



Trabalho de Desenvolvimento WEB



Administrador de Contas

O objetivo do trabalho era fazer um site que organizasse contas de luz, água etc. Pelo seu tipo e por sua data de vencimento

A parte HTML foi quase toda implementada

Bem Vindo De Volta!

Organize suas contas conosco

Por favor faça login com seus dados

LOGAR

Criar Conta

[email](#)[linked](#)[in](#)[facebook](#)

ou use seu email para registro:


Nome


Email


Senha


REGISTRAR-
SE

Os códigos do PHP foram
feitos mas infelizmente não
rodaram


 usuarios


 teste_conexao

 setup


 logout

 login

 index

 estilos

 dp

 dashboard

```

* style.css / .content::before
@import url('https://fonts.googleapis.com/css?family=Open+Sans:300,400,700&display=swap');
*{
    margin: 0;
    padding: 0;
    box-sizing: border-box;
}
body {
    font-family: 'Open Sans', sans-serif;
}
.container {
    display: flex;
    justify-content: center;
    align-items: center;
    height: 100vh;
    background-color: #cccccc;
}
.content {
    background-color: #ffffff;
    border-radius: 15px;
    width: 80%;
    height: 50%;
    display: flex;
    justify-content: space-between;
    align-items: center;
    position: relative;
}
.content::before {
    content: "";
    position: absolute;
    background-color: #800080;
    width: 45%;
    height: 100%;
}
.title {
    font-size: 28px;

```

```

1 <!DOCTYPE html>
2 <html lang="pt-br">
3 <head>
4     <meta charset="UTF-8">
5     <meta name="viewport" content="width=device-width, initial-scale=1.0">
6     <meta http-equiv="X-UA-Compatible" content="ie=edge">
7     <title>Login</title>
8     <link rel="stylesheet" href="css/style.css">
9 </head>
10 <body>
11     <div class="container">
12         <div class="content first-content">
13             <div class="first-column">
14                 <h2 class="title title-primary">bem vindo de volta!</h2>
15                 <p class="description description-primary">Organize suas contas conosco</p>
16                 <p class="description description-primary">Por favor faça login com seus dados</p>
17                 <button class="btn btn-primary">logar</button>
18             </div>
19             <div class="second-column">
20                 <h2 class="title title-second">criar conta</h2>
21                 <div class="social-media">
22                     <ul class="list-social-media">
23                         <li><a href="#">email</a></li>
24                         <li><a href="#">linkedin</a></li>
25                         <li><a href="#">facebook</a></li>
26                     </ul>
27                 </div>
28                 <p class="description description-second">ou use seu email para registro:</p>
29                 <form class="form">
30                     <input type="text" placeholder="Nome">
31                     <input type="email" placeholder="Email">
32                     <input type="password" placeholder="Senha">
33                     <button class="btn">registrar-se</button>
34                 </form>
35             </div>
36         </div>
37         <div class="content second-content">

```