

PLANO DE SAÚDE CONFIDENCIAL

52 Mil

Crescimento

27 Mi

Usuários Ativos

730 Mil

Usuários Novos

679 Mil

Usuários Cancelados

MÊS/ANO

Todos

TIPO DE VÍNCULO

Todos

SEGMENTAÇÃO DO PLANO

Todos

FAIXA ETÁRIA SEM REAJUSTE

Todos

FAIXA ETÁRIA COM REAJUSTE

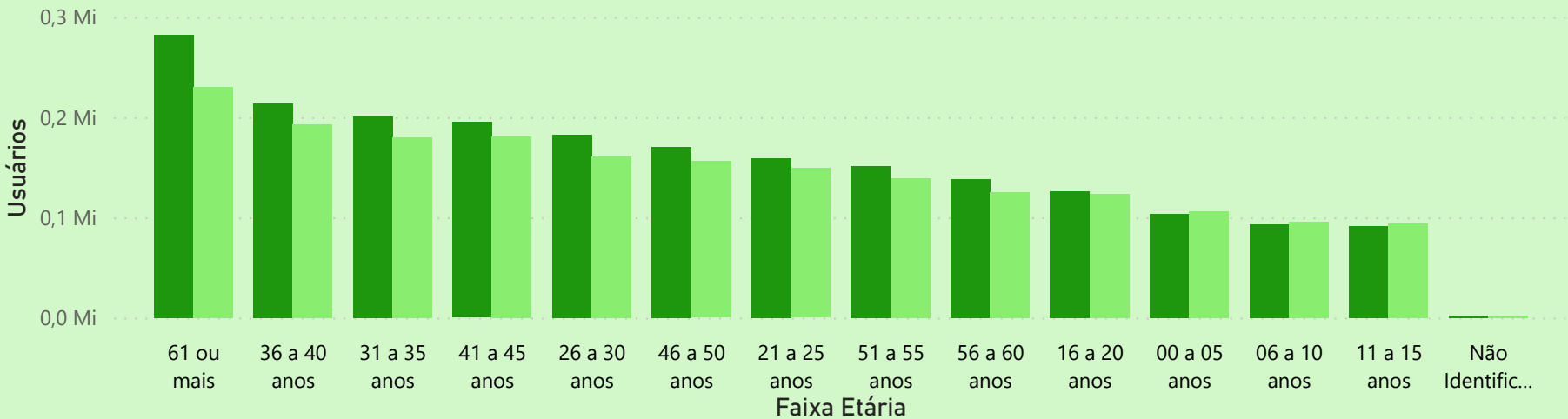
Todos

ABRANGÊNCIA GEOGRÁFICA

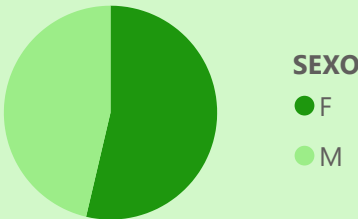
Todos

Usuários por gênero e faixa etária


Gênero ● F ● M



USUÁRIO POR SEXO



Abrangência por Cobertura de Assistência Médica



PLANO DE SAÚDE CONFIDENCIAL

52 Mil

Crescimento

27 Mi

Usuários Ativos

730 Mil

Usuários Novos

679 Mil

Usuários Cancelados

MÊS/ANO

Todos

TIPO DE VÍNCULO

Todos

SEGMENTAÇÃO DO PLANO

Todos

FAIXA ETÁRIA SEM REAJUSTE

Todos

FAIXA ETÁRIA COM REAJUSTE

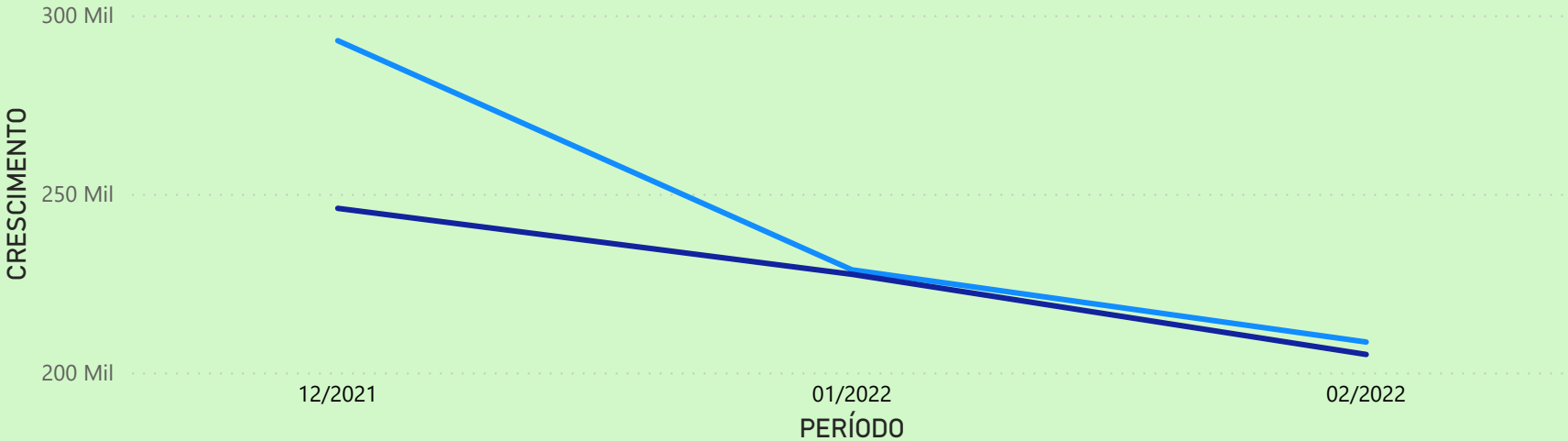
Todos

ABRANGÊNCIA GEOGRÁFICA

Todos

USUÁRIOS NOVOS X CANCELADOS

Gênero ● USUÁRIOS NOVOS ● USUÁRIOS CANCELADOS



ABERTURA POR MUNICÍPIO

MUNICÍPIO	CRESCIMENTO
AREAL	578
ARMACAO DOS BUZIOS	32
ARRAIAL DO CABO	277
BARRA DO PIRAI	-7
BARRA MANSA	-51
BELFORD ROXO	-82
BOM JARDIM	651
BOM JESUS DO ITABAPOANA	711
Total	52670

ABERTURA POR MODELO DE CONTRATAÇÃO

MODELO DE CONTRATAÇÃO	CRESCIMENTO
COLETIVO EMPRESARIAL	54895
COLETIVO EMPRESARIAL COM PATROCÍNIO	0
COLETIVO EMPRESARIAL SEM PATROCÍNIO	0
COLETIVO POR ADESÃO	2092
COLETIVO POR ADESÃO COM PATROCÍNIO	0
COLETIVO POR ADESÃO SEM PATROCÍNIO	0
INDIVIDUAL + COLETIVO EMPRESARIAL + COLETIVO POR ADESÃO	-13
INDIVIDUAL QUE FAMILIAR	1221
Total	52670