

Protótipo de interface de baixa fidelidade

Caso de uso: Gerir livro

Tela de cadastro de livro

Web Page

http://trabalho.fnal.com Search


Cadastro de Livros

Titulo

Descrição

ISBN

Valor



Clicando em imagem podemos escolher a foto do livro;

Após preencher os campos, clicando em Continuar vamos para a tela informações do autor, onde cadastramos os dados do autor do livro.

The screenshot shows a web browser window with the title 'Web Page'. The address bar contains 'http://trabalho final.com' and there is a search bar with the text 'Search'. The main content area is titled 'Informações do Autor' and contains three input fields for 'Nome', 'Email', and 'CPF'. To the right of these fields is a placeholder for a profile picture, represented by a generic person icon. Below the placeholder is a button labeled 'Imagem'. At the bottom right of the form are two buttons: 'Voltar' and 'OK'.

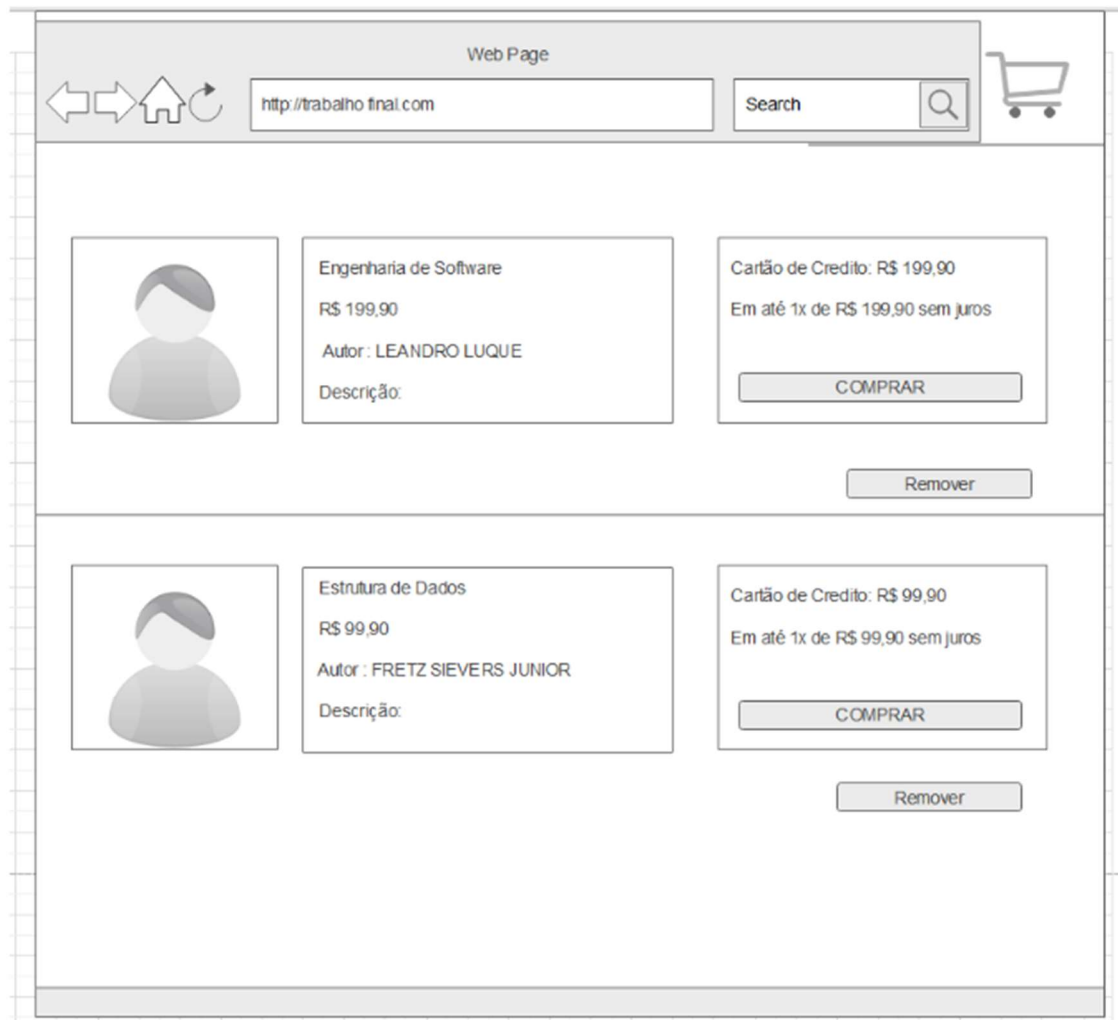
Clicando em imagem podemos escolher a foto do autor;

Clicando em Voltar retornamos para a tela de cadastro de livros;

Após preencher os campos, clicando em OK salvamos os dados do livro no sistema.

Caso de Uso: Carrinho de Compra

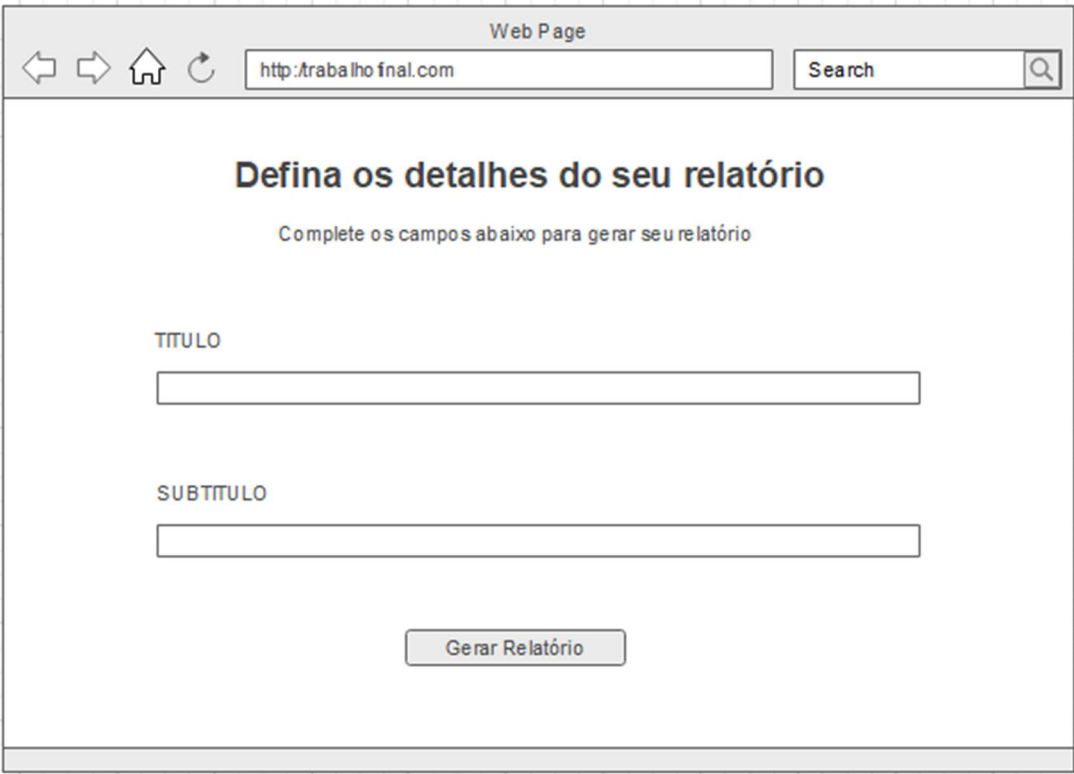
Tela do Carrinho de compra



Nesta tela podemos comprar o livro clicando em **COMPRAR** ou remover o livro do carrinho de compra clicando em **Remover**.

Caso de Uso: Gerar relatório

Tela para Gerar relatório



The image shows a web browser window titled "Web Page". The address bar contains "http://trabalho final.com" and there is a search bar with the text "Search". The main content area has the heading "Defina os detalhes do seu relatório" and the instruction "Complete os campos abaixo para gerar seu relatório". Below this, there are two input fields: "TITULO" and "SUBTITULO". At the bottom, there is a button labeled "Gerar Relatório".

Web Page

http://trabalho final.com Search

Defina os detalhes do seu relatório

Complete os campos abaixo para gerar seu relatório

TITULO

SUBTITULO

Gerar Relatório

Após preencher os campos, clicando em Gerar Relatório o sistema vai gerar o relatório desejado em PDF.