



**“EDUMAN SİSTEMİ”
TƏLƏBƏ KABİNETİ
ÜZRƏ İSTİFADƏÇİ TƏLİMATI**

1. GİRİŞ.....	3
2. DAXİL OL	6
3. ŞİFRƏNİ DƏYİŞ	7
4. ŞİFRƏNİ UNUTDUM	8
5. BİLDİRİŞLƏR VƏ ELANLAR	9
6. DƏRS CƏDVƏLİ.....	10
7. İMTAHAN CƏDVƏLİ.....	11
8. İMTAHAN NƏTİCƏLƏRİ	12
9. ELEKTRON JURNAL.....	13
10. TƏDRİS MATERİALLARI	15
11. MƏMNUNLUQ ANKETİ	17
12. APELLYASIYA	18
13. İMTAHAN TESTLƏRİ	21
14. SƏRBƏST İŞLƏR.....	22
15. DİSTANT TƏHSİL.....	24
16. DİSTANT İMTAHAN	25
17. SERTİFİKATLAŞDIRMA.....	26
18. FAYLLAR	27

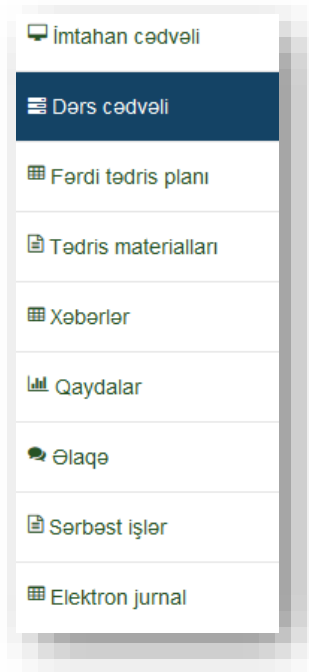
1. GİRİŞ

“Təhsil İdarəetmə Sistemi”nin Tələbələr üçün hazırlanmış Şəxsi kabinetdə tələbənin dərş cədvəli, fərdi tədris planı, universitet daxilində olan qayda, bildiriş və xəbərlər, tədris materialları, sərbəst işləri və imtahan cədvəlləri saxlanılır. Şəxsi kabinet bir neçə moduldan ibarətdir:

- Dərs cədvəli
- İmtahan cədvəli
- İmtahan nəticələri
- Elektron jurnal
- Tədris materialları
- Məmnunluq anketi
- Apellyasiya
- İmtahan testləri
- Sərbəst işlər
- Distant təhsil
- Distant imtahan
- Sertifikatlaşdırma
- Fayllar
- Bir pəncərə xidməti
- Bildiriş və elanlar

Şəxsi kabinet bir neçə hissədən ibarətdir:

- Menyü paneli



- Məlumat pəncərəsi. Burada seçilmiş qeyd haqqında məlumat göstərilir.

Tədris ili

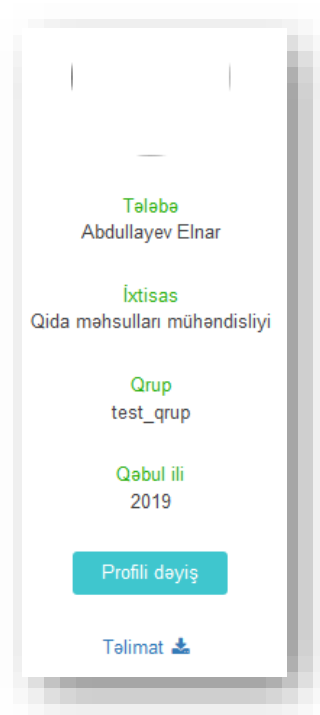
2020 - 2021

Semestr

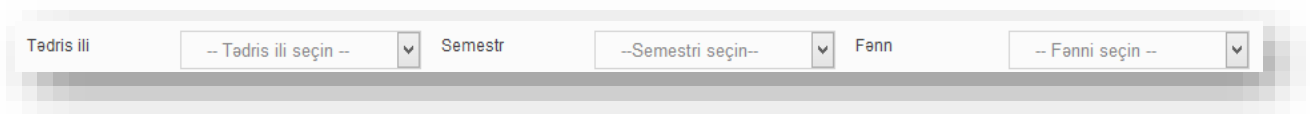
--Semestri seçin

No	Qrupun adı	Yüklə
1	09_20_01_792_00024_Kimya	Fayl boşdur
2	09_20_01_792_00009_Fizika	Fayl boşdur

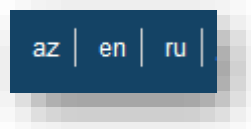
- Məlumat paneli



- Süzgəc sistemi. Tələbə ona lazım olan məlumatı siyahıdan süzgəc vasitəsilə görə bilər.




- Dil seçimi



2. DAXİL OL

“Təhsil İdarəetmə Sistemi”nin Tələbə Şəxsi kabinetinə daxil olmaq üçün brauzerdə <https://kabinet.unec.edu.az> ünvanını daxil etmək lazımdır. Açılmış pəncərədə tələbə müəssisə tərəfindən ona verilmiş xüsusi istifadəçi adı və şifrəsini daxil etməlidir.

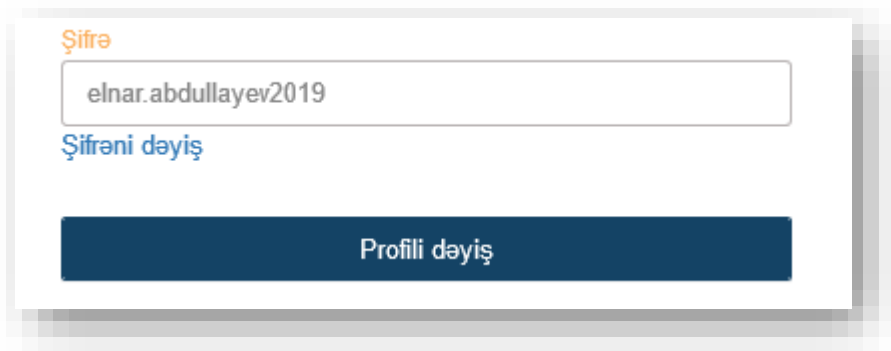


Şəkil 1. Sistemə giriş

Tələbə sistemə daxil olmaq üçün öz istifadəçi adı və şifrəsini daxil etdikdən sonra “Daxil ol” düyməsini basmalıdır.

3. ŞİFRƏNİ DƏYİŞ

Tələbə kabinetə daxil olmaq üçün ona verilmiş şifrəni istənilən zaman dəyişə bilər. Bunun üçün məlumat pəncərəsində olan [Profili dəyiş](#) üzərinə basmaq lazımdır.



Şəkil 2. Şifrəni dəyiş

“Şifrə” sahəsində tələbə əl ilə istənilən şifrəni daxil edə bilər. “Şifrəni dəyiş” üzərinə basaraq tələbə şifrəni avtomatik şəkildə generasiya edə bilər.

Daxil edilmiş şifrəni yadda saxlamaq üçün sonda olan [Profili dəyiş](#) düyməsini basmaq lazımdır.

4. ŞİFRƏNİ UNUTDUM

Tələbə Şəxsi kabinetə daxil olmaq üçün ona verilmiş şifrəni unudubsa, həmin şifrəni bərpa edə bilər. Bunun üçün Giriş səhifəsində **Şifrəni unutmusunuz?** üzərinə basdıqda açılan pəncərədə tələbə öz elektron poçt ünvanını daxil etməlidir.



Şəxsi kabinet

Şifrənizi bərpa etmək üçün qeydiyyatdan keçmiş olduğunuz elektron poçt ünvanını daxil edin və Şifrəni bərpa et düyməsini sıxın. Cari şifrəniz elektron poçt ünvanınıza göndəriləcəkdir.

E-poçt

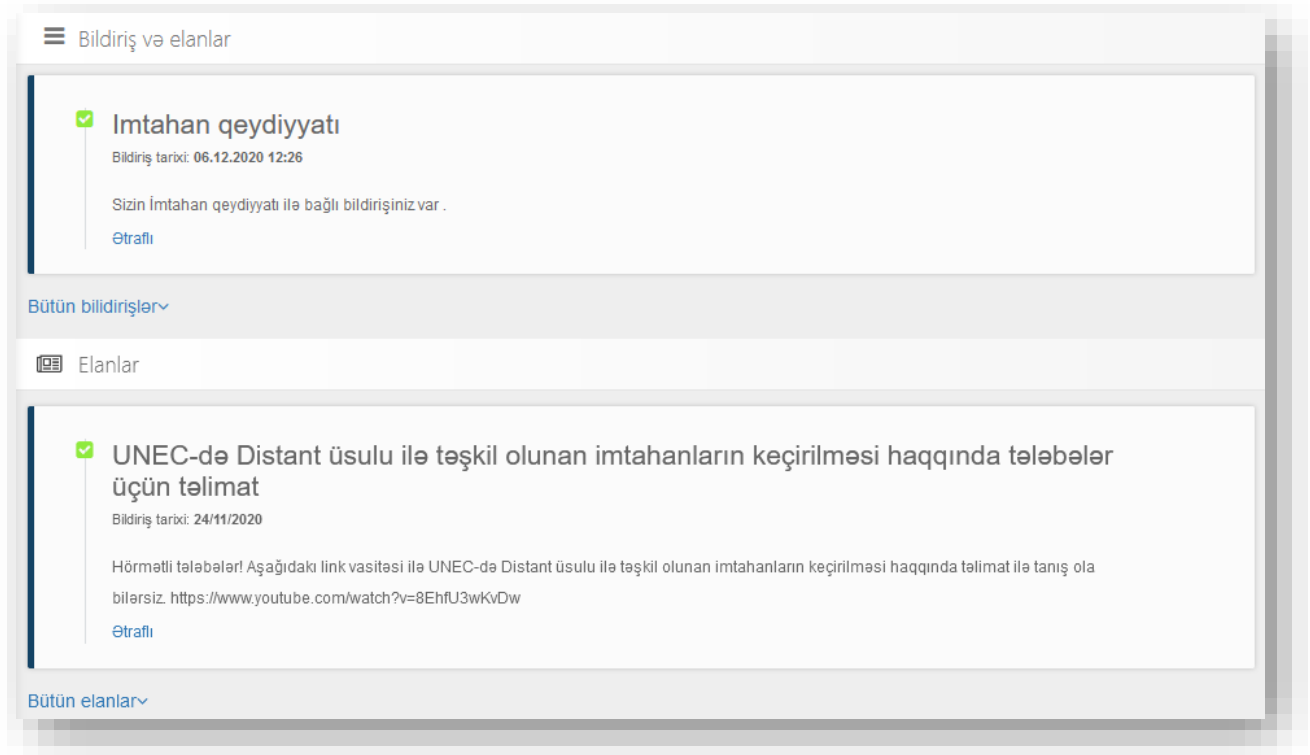
Şifrəni bərpa et

Şəkil 3. Şifrəni unutdum

“Şifrəni bərpa et” düyməsini basmaqla şifrə tələbənin göstərdiyi elektron poçt ünvanına göndəriləcək.

5. BİLDİRİŞLƏR VƏ ELANLAR

Tələbə Şəxsi kabinetə daxil olduqdan sonra ilk gördüyü səhifə **Bildiriş və elanlar** menyusudur.



Şəkil 4. Bildirişlər və Elanlar

“**Ətraflı**” düyməsini basmaqla tələbə bildiriş və ya elanın tam mətni ilə tanış ola bilər.

“**Bütün bildirişlər**” və ya “**Bütün elanlar**” düyməsini basmaqla tələbə bütün bildirişlər və ya bütün elanlar olan səhifəyə keçəcəkdir.

6. DƏRS CƏDVƏLİ

Şəxsi kabinetin “**Dərs cədvəli**” menyusunda tələbə öz dərs cədvəlinə baxa bilər.



Gün Saat	I	II	III	IV	V	VI	VII
14:20-15:20	05_18_01_151_170 8y_İqtisadi hüquq Otaq 314 (I) Normal Həftə Mühazirə Müəllim:..... 14.12.2020 - 01.02.2021	05_18_01_151_210 3y_İqtisadiyyatın tənzimlənməsi Otaq 420 (I) Normal Həftə Mühazirə Müəllim:Q.Kamil 14.12.2020 - 01.02.2021 05_18_01_151_070 5y_Dünya İqtisadiyyatı Otaq 512 (I) Normal Həftə Seminər Müəllim:H.Tofiq 02.11.2020 - 06.12.2020	05_18_01_151_170 8y_İqtisadi hüquq Otaq 417 (II) Normal Həftə Seminər Müəllim:..... 14.12.2020 - 01.02.2021	05_18_01_151_070 5y_Dünya İqtisadiyyatı Otaq 512 (I) Normal Həftə Mühazirə Müəllim:R.Vildan 02.11.2020 - 06.12.2020 05_18_01_151_210 3y_İqtisadiyyatın tənzimlənməsi Otaq 420 (II) Normal Həftə Mühazirə Müəllim:Q.Kamil 14.12.2020 - 01.02.2021	05_18_01_151_220 3y_Maliyyə Otaq 509 (II) Normal Həftə Seminər Müəllim:H.Tofiq 02.11.2020 - 06.12.2020		

Şəkil 5. Dərs cədvəli

Burada əks olunan dərs cədvəlini tələbə ixrac edə bilər. Bunun üçün dərs cədvəlinin yuxarı sağ

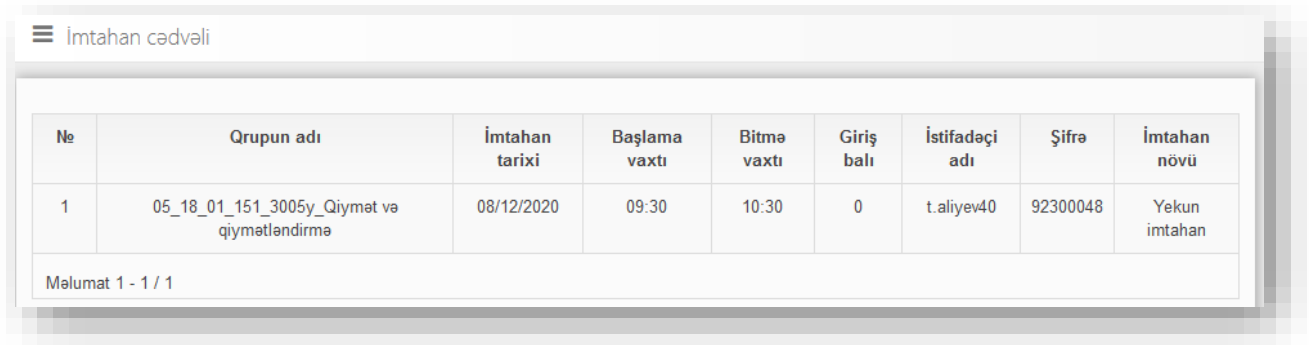
hissəsində olan



düyməsini basmaq lazımdır.

7. İMTAHAN CƏDVƏLİ

Şəxsi kabinetin “İmtahan cədvəli” menyusunda tələbə ona təyin olunmuş imtahanların siyahısına baxa bilər.



İmtahan cədvəli								
No	Qrupun adı	İmtahan tarixi	Başlama vaxtı	Bitmə vaxtı	Giriş balı	İstifadəçi adı	Şifrə	İmtahan növü
1	05_18_01_151_3005y_Qiymət və qiymətləndirmə	08/12/2020	09:30	10:30	0	t.aliyev40	92300048	Yekun imtahan
Məlumat 1 - 1 / 1								

Şəkil 6. İmtahan cədvəli

8. İMTAHAN NƏTİCƏLƏRİ


Şəxsi kabinetin “İmtahan nəticələri” menyusunda tələbə verdiyi imtahanların nəticələrinə baxa bilər.

İmtahan nəticələri

-- Tədris ili seçin --

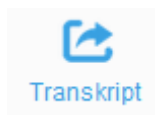
-- Yanmılı seçin --

-- İmtahan növünü seçin --


Transkript

No	Fənn	İmtahan növü	Keçirilmə forması	Tarix	Giriş balı	İmtahan balı	Nəticə
1	3514Y Statistika (qeyri-ixtisas) AA_05_18_01_151_3514y_Statistika	Yekun imtahan	Elektron imtahan	31/01/2020	27	20	47 F (Qeyri-kafi)
2	3104y Xətti cəbr və riyazi analiz AA_05_18_01_151_3104y_Xətti cəbr və riyazi analiz	Yekun imtahan	Elektron imtahan	31/01/2019	28	15	F (Qeyri-kafi)
3	1907y İqtisadiyyata giriş AA_05_18_01_151_1907y_İqtisadiyyata giriş	Kollokvium 1	Yazılı imtahan	30/10/2018		3	

Şəkil 7. İmtahan nəticələri

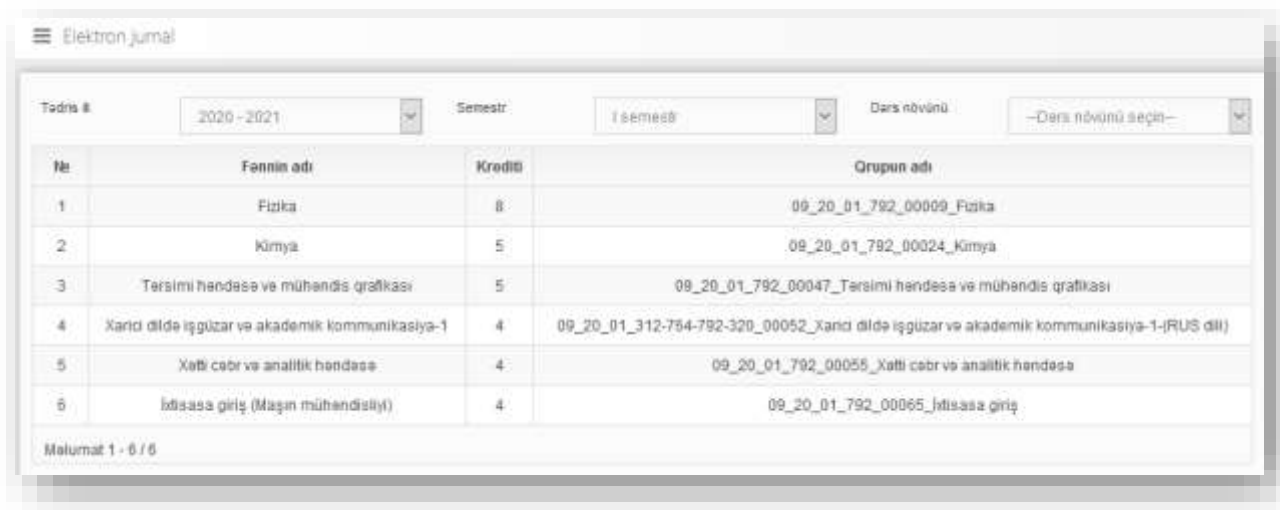


düyməsinə basmaqla tələbə öz transkriptini ixrac edə bilər.

9. ELEKTRON JURNAL

Tələbə kabinetinin **Elektron jurnal** menyusunda tələbə semestr ərzində aldığı qiymət və qabllar, sərbəst iş, kurs işi, kollokviumların nəticələrini və imtahana qədər topladığı balları görə bilər.

- **Tədris ili** – aşağıya açılan siyahıdan tələbə ona lazım olan tədris ilini seçə bilər.
- **Semestr** – aşağıya açılan siyahıdan tələbə ona lazım olan semestrı seçə bilər.
- **Dərs növü** – aşağıya açılan siyahıdan tələbə ona lazım olan dərs növünü seçə bilər.



Elektron jurnal

Tədris il: 2020-2021 Semestr: I semestr Dərs növünü: --Dərs növünü seçin--

No	Fənnin adı	Kredit	Qrupun adı
1	Fizika	8	09_20_01_792_00009_Fizika
2	Kimya	5	09_20_01_792_00024_Kimya
3	Tərsimi həndəsə və mühəndis qrafikası	5	09_20_01_792_00047_Tərsimi həndəsə və mühəndis qrafikası
4	Xarici dilde işgüzar və akademik kommunikasiya-1	4	09_20_01_312-754-792-320_00052_Xarici dilde işgüzar və akademik kommunikasiya-1-(RUS dili)
5	Xətti cəbr və analitik həndəsə	4	09_20_01_792_00055_Xətti cəbr və analitik həndəsə
6	İxtisas giriş (Maşın mühəndisliyi)	4	09_20_01_792_00065_İxtisas giriş

Məlumat 1 - 6 / 6

Şəkil 8. Elektron jurnal

Siyahıda göstərilmiş fənn üzərinə basmaqla tələbə həmin fənn üzrə bütün nəticələrinə (semestr üzrə qiymətləndirmə, kurs işi, sərbəst iş, kollokviumlar, yekun) baxa bilər.



Jurnal

Qiymətləndirmə Kurs işi Sərbəst iş Yekun qiymətləndirmə

No	Tarix	Məvzu	Qiymət

Başla

Cari qiymətləndirmə

Journal

Qiymətləndirmə

Kurs işi

Sərbəst iş

Yekun qiymətləndirmə

No	Tarix	Mövzu	Bal
----	-------	-------	-----

Əlaqə

Kurs işi

Journal

Qiymətləndirmə

Kurs işi

Sərbəst iş

Yekun qiymətləndirmə

Ders nömrəsi	Mövzu	Ad
5	Azərbaycanda siyasi partiyalar və ictimai siyasi təşkilatlar	10

Əlaqə

Sərbəst iş

Journal

Qiymətləndirmə

Kurs işi

Sərbəst iş

Yekun qiymətləndirmə

№	Davamıyyət	Seminar				Sərbəst iş	Laboratoriya işi	Kurs işi	Cari qiymətləndirmə	Qeyd
		Kollokvium 1	Kollokvium 2	Kollokvium orta balı	Seminarın orta balı					
1	6	5	3	8	9	10			35	

Əlaqə

Yekun qiymətləndirmə

10. TƏDRİS MATERIALLARI

Tələbə Kabinetinin bu menyusunda tələbələr keçdiyi fənlərin və müəllim tərəfindən göndərilmiş mühazirə, seminar, təqdimat, test, sillabus və digər materialları əldə edə bilərlər.

- **Tədris ili** – aşağıya açılan siyahıdan tələbə ona lazım olan tədris ilini seçə bilər.
- **Semestr** – aşağıya açılan siyahıdan tələbə ona lazım olan semestrini seçə bilər.
- **Fənn** – aşağıya açılan siyahıdan tələbə ona lazım olan fənni seçə bilər. Burada yalnız seçilmiş tədris ili və semestrə keçilən fənlər göstərilir.
- **Müəllim** – aşağıya açılan siyahıdan müəllim seçilir. Burada seçilmiş fənni tədris edən müəllimlər göstərilir.

Tədris materialları

Tədris ili: 2020 - 2021 | Semestr: I semestr | Fənn: Xətti cəbr və analiz | Müəllim: Şahla Qalandarova

No	Mövzu	Mühazirə	Təqdimat	Test	Seminar	Digər
1	Kompleks ədədlər	●	●	●	●	●
2	Coxhedilər	●	●	●	●	●
3	Matris və determinant anlayışları, determinantın xassələri, Laplas teoremi	●	●	●	●	●
4	Tərs matris. Matrisin rangı	●	●	●	●	●
5	Xətti fəza, Xətti fəzanın bazisi və ölçüsü	●	●	●	●	●
6	Həqiqi Euklid fəzası. Koşi-Bunyakovski bərabərsizliyi	●	●	●	●	●
7	Xətti tənliklər sistemi. Kroneker-Kapelli teoremi. Kramer üsulu	●	●	●	●	●
8	Düz xətt, müstəvi və fəzada koordinat sistemləri. Analitik həndəsənin sadə məsələləri	●	●	●	●	●
9	Vektorlar	●	●	●	●	●

Məlumat 1 - 9 / 15 | 2 | Növbəti

Şəkil 9. Tədris materialları

Tələbə ona lazım olan mövzu adı üzərinə basdıqda açılan pəncərədə bütün materialları özünə yükləyə biləcək.

Tədris materialları

Mühazirə

1656302787106967996.docx

Təqdimat

1610895287058048415.pptx

Test

6941752617392635904.doc

Seminar

9334351985039434395.pptx

Digər

5225906856903108302.docx

İmtinə

Şəkil 10. Materiallar



düyməsi vasitəsilə tələbə faylı açə və ya öz kompüterinə yükləyə bilər.

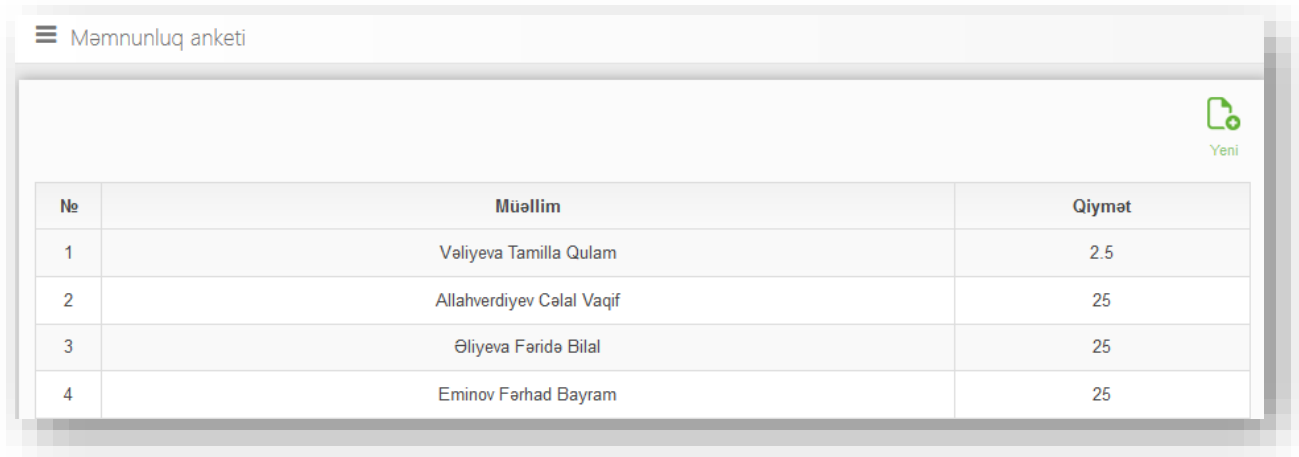
Tələbə fənnin sillabusunu özünə götürmək üçün **Fənn** və **Müəllim** süzgəcində ona lazım olan



fənni və bu fənni tədris edən müəllimi seçdikdən sonra **Sillabus** düyməsi üzərinə basdıqda seçdiyi fənnin sillabusunu yükləyə bilər.

11. MƏMNUNLUQ ANKETİ

Tələbə Kabinetinin **“Məmnunluq anketi”** menyusunda tələbənin qiymətləndirdiyi müəllimlərin siyahısı göstərilir.

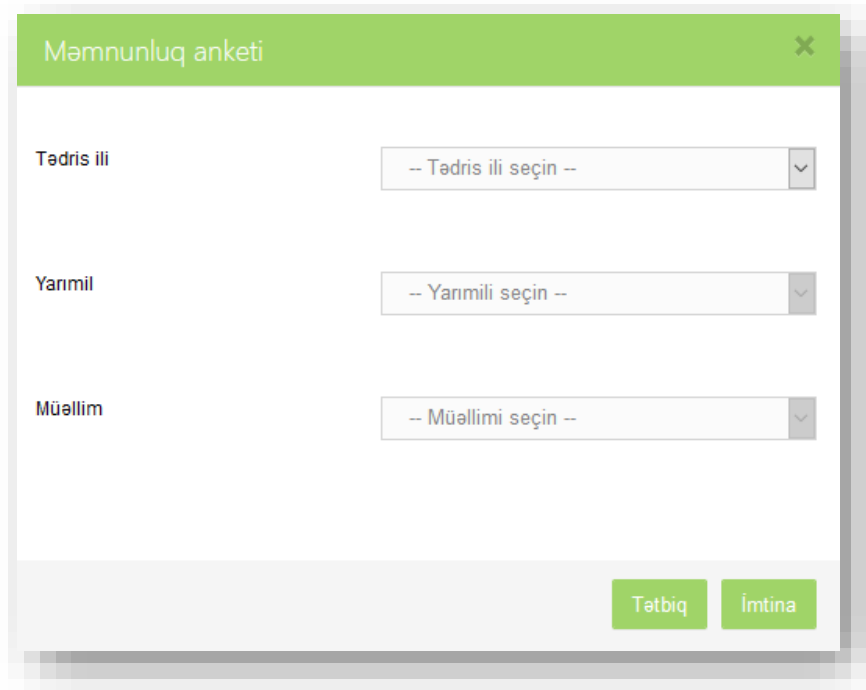


The screenshot shows a web interface titled 'Məmnunluq anketi'. In the top right corner, there is a green icon of a document with a plus sign and the word 'Yeni' below it. Below this is a table with three columns: '№', 'Müəllim', and 'Qiymət'. The table contains four rows of data.

№	Müəllim	Qiymət
1	Vəliyeva Tamilla Qulam	2.5
2	Allahverdiyev Cəlal Vəqif	25
3	Əliyeva Fəridə Bilal	25
4	Eminov Fərhad Bayram	25

Şəkil 11. Məmnunluq anketi

Tələbə  **Yeni** düyməsini basıb açılan pəncərədə seçdiyi müəllimi qiymətləndirə bilər.



The screenshot shows a form titled 'Məmnunluq anketi' with a green header bar. The form contains three dropdown menus: 'Tədris ili' (Teaching year), 'Yarımlı' (Semester), and 'Müəllim' (Teacher). Each dropdown menu has a placeholder text: '-- Tədris ili seçin --', '-- Yarımlı seçin --', and '-- Müəllimi seçin --' respectively. At the bottom right of the form, there are two green buttons: 'Tətbiq' (Apply) and 'İmtina' (Cancel).

Şəkil 12. Məmnunluq anketi

12. APELLYASIYA

Sistemin növbəti menyusu **“Apellyasiya”** menyusudur. Burada tələbə imtahan nəticələri üçün apellyasiya şikayəti verə bilər.


Apellyasiya

Tədris ili: 2019 - 2020
 Semestr: II semestr
 Fənn: --Hamısı--

№	Fənn	Şikayətin tarixi	Şikayətin tipi	Şikayətin alt tipi	Şikayətin statusu	Şikayətin kateqoriyası	Qeyd
1	Riyaziyyat-2	02-SEP-20	İmtahanlar		yekunlaşılıb/əsaslı/ 1 bal artırılıb	sualdan	Baxmaq

Məlumat 1 - 1 / 1

Şəkil 13. Apellyasiya



düyməsini basdıqda tələbə açılan pəncərədəki bütün sahələri dolduraraq universitetin müvafiq komissiyasına apellyasiya müraciətini göndərə bilər. Tələbə heç bir imtahana gəlməyibsə, bu tələbədə ərizə açılmayacaq, **“3 iş günü ərzində heç bir imtahanda iştirak etməmisiniz, bu səbəbdən Siz şikayət ərizəsi yazma bilməzsiniz!!!”** bildirişi ekranda əks olunacaqdır.

Özet

Kİmə

Amir Rəzayev Yığıl

Kimdən

Ali Fatima

Fakultə

Tirol üçün fakultə

Grup

Şikayətin tarixi

04/13/2020

Tədris il

2020 - 2021

Semestr

—Semestr seçin—

Fənn

— Fənni seçin —

Şikayətin tipi

—Şikayətin tipini seçin—

İmtahan növü

—İmtahana növünü seçin—

Kəçirilmə forması

—İmtahana keçirilmə formasını seçin—

Fənn üzrə grup

— Fənn üzrə grupu seçin —

Şikayətin kateqoriyası

—Şikayətin kateqoriyasını seçin—

İmtahan tarixi

İmtahan bəli

Yekun bəli

Təsdiqlə

İmtahana

Şəkil 14. Apellyasiya

- **Kimə** – apellyasiya müraciətinin kimə göndəriləcəyi avtomatik olaraq əks olunur.
- **Kimdən** – tələbənin adı avtomatik olaraq əks olunur.
- **Fakültə** – tələbənin əlaqəli olduğu fakültəsi avtomatik olaraq əks olunur.
- **Qrup** – tələbənin qrupu avtomatik olaraq əks olunur.
- **Şikayətin tarixi** – cari tarix avtomatik olaraq əks olunur.
- **Tədris ili** – aşağıya açılan siyahıdan tələbə ona lazım olan tədris ilini seçə bilər.
- **Semestr** – aşağıya açılan siyahıdan tələbə ona lazım olan semestrı seçə bilər.
- **Fənn** – aşağıya açılan siyahıdan tələbə ona lazım olan fənni seçə bilər. Burada yalnız seçilmiş tədris ili və semestr üçün **İmtahan cədvəli** menyusunda əks olunmuş fənlər göstərilir.
- **Şikayətin tipi** – aşağıya açılan siyahıdan (*İmtahanlar, İmtahana qədər bal*) seçilir.
- **İmtahan növü** – aşağıya açılan siyahıdan seçilir.
- **Keçirilmə forması** – aşağıya açılan siyahıdan (*yazılı, elektron*) seçilir.
- **Fənn üzrə qrup** – aşağıya açılan siyahıdan seçilir. Burada **Fənn** sahəsində seçilmiş fənn ilə əlaqəli olan fənn üzrə qrupların siyahısı göstərilir.
- **Şikayətin kateqoriyası** – aşağıya açılan siyahıdan seçilir.
- **İmtahan tarixi** – seçilmiş imtahanın tarixi avtomatik olaraq göstərilir.
- **İmtahan balı** – tələbənin seçilmiş imtahanda topladığı balı avtomatik olaraq göstərilir.
- **Yekun bal** – tələbənin seçilmiş fənn üzrə yekun balı avtomatik olaraq göstərilir.

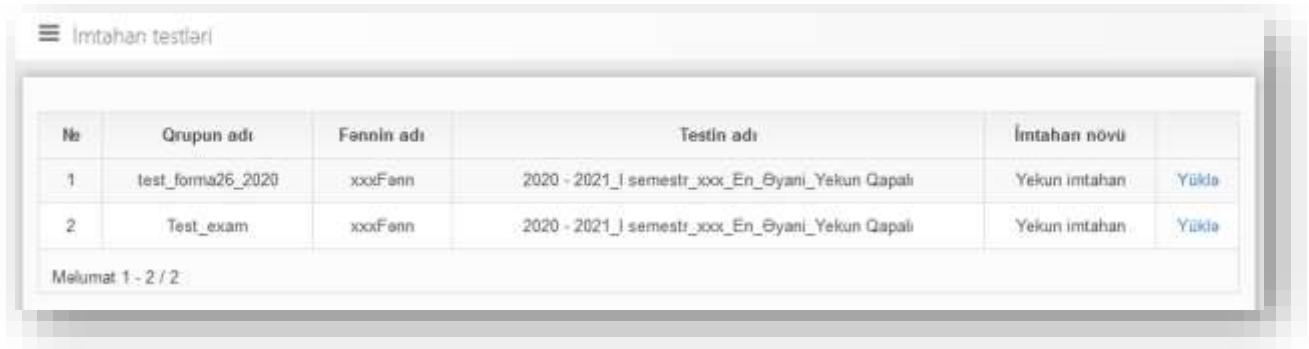
Tələbə **Tətbiq et** düyməsini basaraq apellyasiya müraciətini göndərə bilər. Nəticədə həmin müraciət universitetin müvafiq komissiyasına yönləndirilir və onlar tərəfindən baxılır. Tələbə kabinetin bu menyusunda göndərdiyi müraciəti statuslar ilə izləyə bilər.

- **Müraciət edilib** – müraciət yeni göndərildikdə bu statusda əks olunur.
- **Baxılır** - müraciət baxılma üçün yönləndirildikdə bu statusda əks olunur.
- **İmtina edilib** - müraciət komissiya tərəfindən imtina edildikdə bu statusda əks olunur.
- **Yekunlaşıb** – müraciətə komissiya sədri tərəfindən yekun verildikdə bu statusda əks olunur.

Tələbənin müraciətini komissiya əsaslı və ya əsassız saya bilər. Əsassız olarsa, o halda heç bir dəyişiklik olmayacaq. Əsaslı olarsa, o halda tələbənin balına 1 bal artırılacaq.

13. İMTAHAN TESTLƏRİ

Tələbə kabinetinin bu menyusunda **İmtahan modulunda** təsdiqlənən testlər göstərilir.



İmtahan testləri					
No	Qrupun adı	Fənnin adı	Testin adı	İmtahan növü	
1	test_forma26_2020	xxxFənn	2020 - 2021 I semestr xxx En Əyani Yekun Qapalı	Yekun imtahan	Yüklə
2	Test_exam	xxxFənn	2020 - 2021 I semestr xxx En Əyani Yekun Qapalı	Yekun imtahan	Yüklə
Məlumat 1 - 2 / 2					

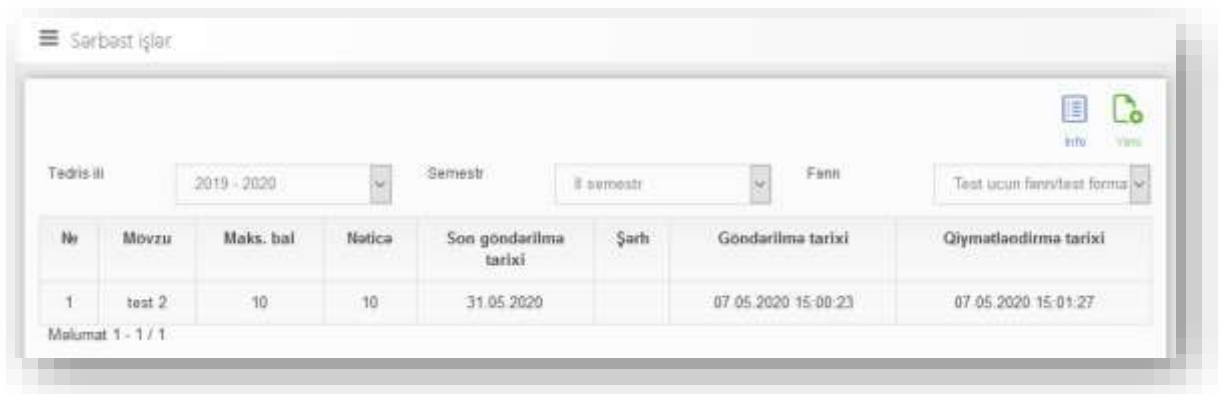
Şəkil 15. İmtahan testləri

Hər bir test qarşısında olan **Yüklə** düyməsini basaraq tələbə imtahan testlərini PDF formatında ixrac edə bilər.


14. SƏRBƏST İŞLƏR

Tələbə kabinetinin **Sərbəst işlər** menyusunda müəllim tərəfindən verilmiş sərbəst işlərin mövzuları göstərilir.

- **Tədris ili** – cari tədris ili avtomatik göstərilir. Tələbə əvvəlki tədris illərinə aid olan mövzuları da görə bilər.
- **Semestr** – cari semestr avtomatik göstərilir. Tələbə əvvəlki semestrlərə aid olan mövzuları da görə bilər.
- **Fənn** – aşağıya açılan siyahıdan tələbə ona lazım olan fənni seçməlidir. Burada yalnız tələbənin keçdiyi fənlər göstərilir.



Şəkil 16. Sərbəst işlər

Fənn seçildikdən sonra tələbə  düyməsini basdıqda müəllim tərəfindən verilmiş sərbəst işləri, maksimal bal, başlama və bitmə tarixlərini görə bilər.

info				
№	Mövzu	Maks. bal	Başlama tarixi	Bitmə tarixi
1	Excel-də sadə vəziyyətlə hesablanan bank depozitlərinin hesablanması(Zeynab, Seyyara, Güncə, Aqş)	30	05.10.2020	02.11.2020
2	Informasiyanın kodlaşdırılması: kodlaşdırma məqsədi(Ə. Fidan, Məryəm, Aytac, A. Fidan)	30	05.10.2020	02.11.2020
3	Windows əməliyyat sisteminin təyinatı, əsas xarakteristikaları(Zümrüd, Məryəm, Nəfəli, Ab. Muzəffər, Elcan)	30	05.10.2020	02.11.2020
4	Informasiya texnologiyalarının idarəetmədə rolu(Miqşiz, Murad, Vəsil, Ağ. Muzəffər, H. Orxan)	30	05.10.2020	02.11.2020
5	Kompüter şəbəkələri, Arcnet, Token Ring və Ethernet texnologiyaları(Nigar, Camalə, Zəhra, Dayanar)	30	05.10.2020	02.11.2020
6	EHM-lərin təsnifatı və müxtəlif meyarlara görə təsnifatı(Kamran, Sadıq, Kamil, R. Orxan)	30	05.10.2020	02.11.2020



Lazım olan Fənn seçildikdən sonra düyməsini basmaqla tələbə sərbəst işi göndərə bilər.

- **Mövzu** – sərbəst işin mövzusu aşağıdan açılan siyahıdan seçilir.
- **Fayl – Seç** düyməsi ilə tələbə cavab faylını yükləyə bilər.

Tətbiq et düyməsini basdıqda tələbənin yüklədiyi fayl birbaşa müəllimə göndərilir.

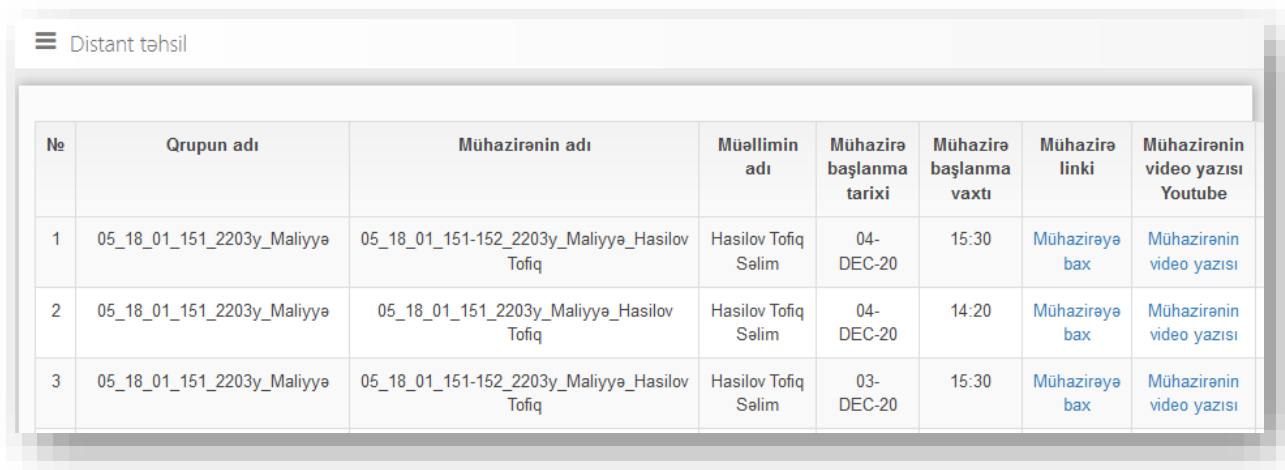
No	Mövzu	Maks. bal	Nəticə	Son göndərilmə tarixi	Şərh	Göndərilmə tarixi	Qiymətləndirmə tarixi
1	Rəsmi üsluba aid 10 test hazırlamaq .	1	1	31.05.2020		18.03.2020 19:41:51	26.03.2020 20:37:03
2	Müasir Azərbaycan dilinin rəsmi işgüzar üslubu barədə material hazırlamaq .	1	1	31.05.2020		10.03.2020 14:10:19	15.03.2020 21:07:43

Şəkil 17. Sərbəst işlər

Nəticədə siyahıda sərbəst işin adı qarşısındakı **Nəticə** sütununda *Göndərilib* statusu göstərilir. Müəllim sərbəst işi yoxlayıb bal daxil etdikdən sonra tələbə həmin balı bu sütunda görəcekdir.

15. DİSTANT TƏHSİL

Tələbə kabinetinin **Distant təhsil** menyusunda tələbəyə distant dərslər üçün göndərilmiş Zoom linkləri və eləcə də keçirilmiş bütün distant dərslərin siyahısı göstərilir.



No	Qrupun adı	Mühazirənin adı	Müəllimin adı	Mühazirə başlanma tarixi	Mühazirə başlanma vaxtı	Mühazirə linki	Mühazirənin video yazısı Youtube
1	05_18_01_151_2203y_Maliyyə	05_18_01_151-152_2203y_Maliyyə_Hasilov Tofiq	Hasilov Tofiq Səlim	04-DEC-20	15:30	Mühazirəyə bax	Mühazirənin video yazısı
2	05_18_01_151_2203y_Maliyyə	05_18_01_151_2203y_Maliyyə_Hasilov Tofiq	Hasilov Tofiq Səlim	04-DEC-20	14:20	Mühazirəyə bax	Mühazirənin video yazısı
3	05_18_01_151_2203y_Maliyyə	05_18_01_151-152_2203y_Maliyyə_Hasilov Tofiq	Hasilov Tofiq Səlim	03-DEC-20	15:30	Mühazirəyə bax	Mühazirənin video yazısı

Şəkil 18. Distant təhsil

Hər distant dərslər qarşısında olan **Mühazirəyə bax** düyməsinə basmaqla tələbə distant dərslərə qoşula bilər.

Hər distant dərslər qarşısında olan **Mühazirənin video yazısı** düyməsinə basmaqla tələbə keçirilmiş dərslərin video yazısına baxa bilər.

16. DİSTANT İMTAHAN

Tələbə kabinetinin **Distant imtahan** menyusunda tələbəyə təyin edilmiş imtahan üçün göndərilmiş Zoom linklərinə siyahısı göstərilir.



The screenshot shows a web interface titled 'Distant imtahan'. It contains a table with the following columns: '№', 'Grupun adı', 'Mühazirə başlanma tarixi', 'Mühazirə başlanma vaxtı', and 'Mühazirə linki'. There is one row of data. Below the table, it says 'Məlumat 1 - 1 / 1'.

№	Grupun adı	Mühazirə başlanma tarixi	Mühazirə başlanma vaxtı	Mühazirə linki
1	05_18_01_151_3005y_Qiymət və qiymətləndirmə	08-DEC-20	08/12/2020 09:00	Mühazirəyə bax

Məlumat 1 - 1 / 1

Şəkil 19. Distant imtahan

Tələbə ona təyin edilmiş imtahan qarşısında olan **Mühazirəyə bax** düyməsinə basmaqla distant imtahana qoşula bilər.

17. SERTİFİKATLAŞDIRMA

Kabinetin **Sertifikatlaşdırma** menyusunda tələbənin aldığı bütün sertifikatları haqqında məlumat əks olunur. Məlumat EDUMAN sisteminə əlavə olunduqdan sonra burada göstərilir.



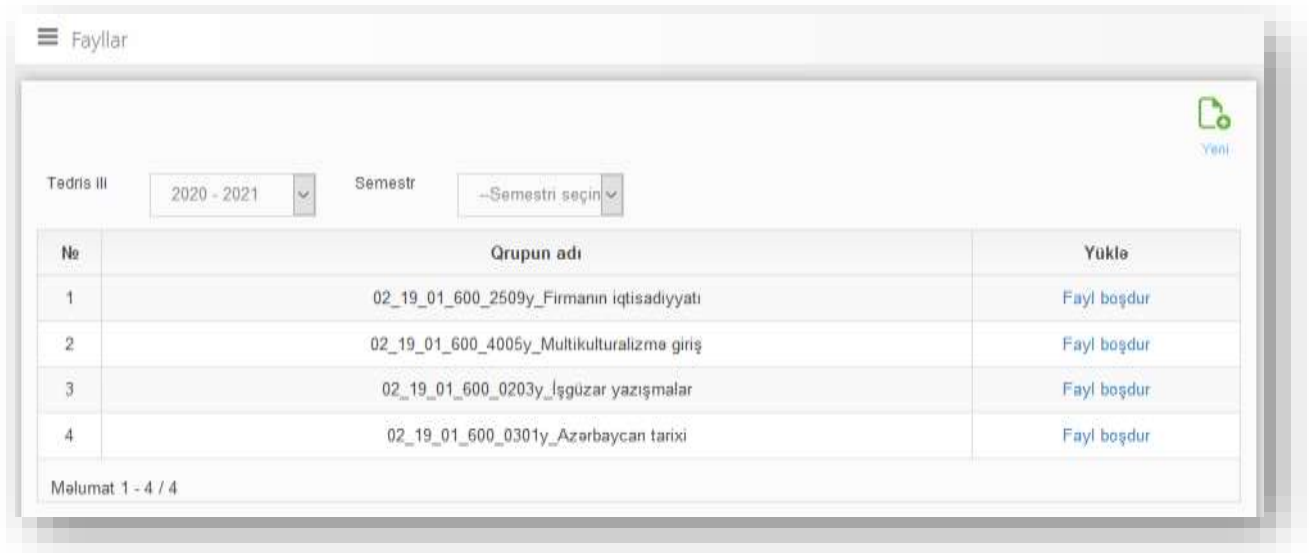
No	Fənnin adı	Tədris ili	Semestr	Sənəd nömrəsi	Kursun adı
1	1908y Mikroiktisadiyyat	2019 - 2020	II semestr		Coursera for Campu
2	1908y Mikroiktisadiyyat	2019 - 2020	II semestr		Coursera for Campu
3	3105y Ehtimal nəzəriyyəsi və riyazi statistika	2019 - 2020	II semestr		Coursera for Campu
4	1610y İqtisadi informatika	2019 - 2020	II semestr		Coursera for Campu

Məlumat 1 - 4 / 4

Şəkil 20. Sertifikatlar

18. FAYLLAR

Tələbə kabinetinin **Fayllar** menyusunda tələbənin cari tədris ili və semestr ərzində dinlədiyi bütün fənlər göstərilir. İmtahan zamanı tələbədən hər hansı bir işi hazırlayıb göndərmək tələb olunarsa, tələbə bu menyudan müvafiq fənni seçib faylı yükləyə bilər.



Şəkil 21. Fayllar



Tələbə siyahıdan lazım olan fənni seçib **Yeni** düyməsini basıb faylı yükləyə bilər.

