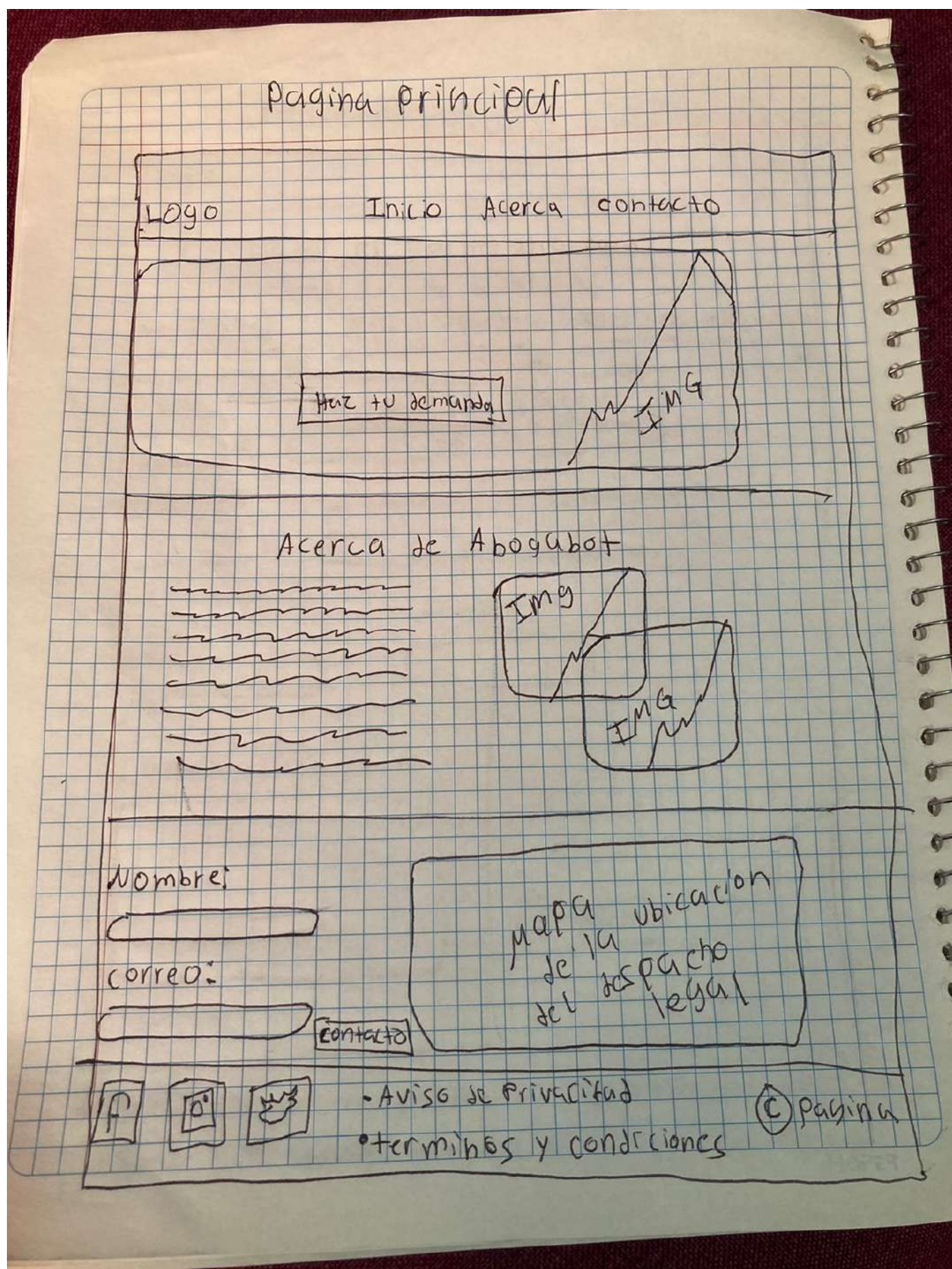


1. Pagina principal



2. Formulario Abogabot

Formulario

Logo

Completa el formulario para
Automatizar tu demanda

Nombre(s):

Apellido paterno

Apellido materno

Edad:

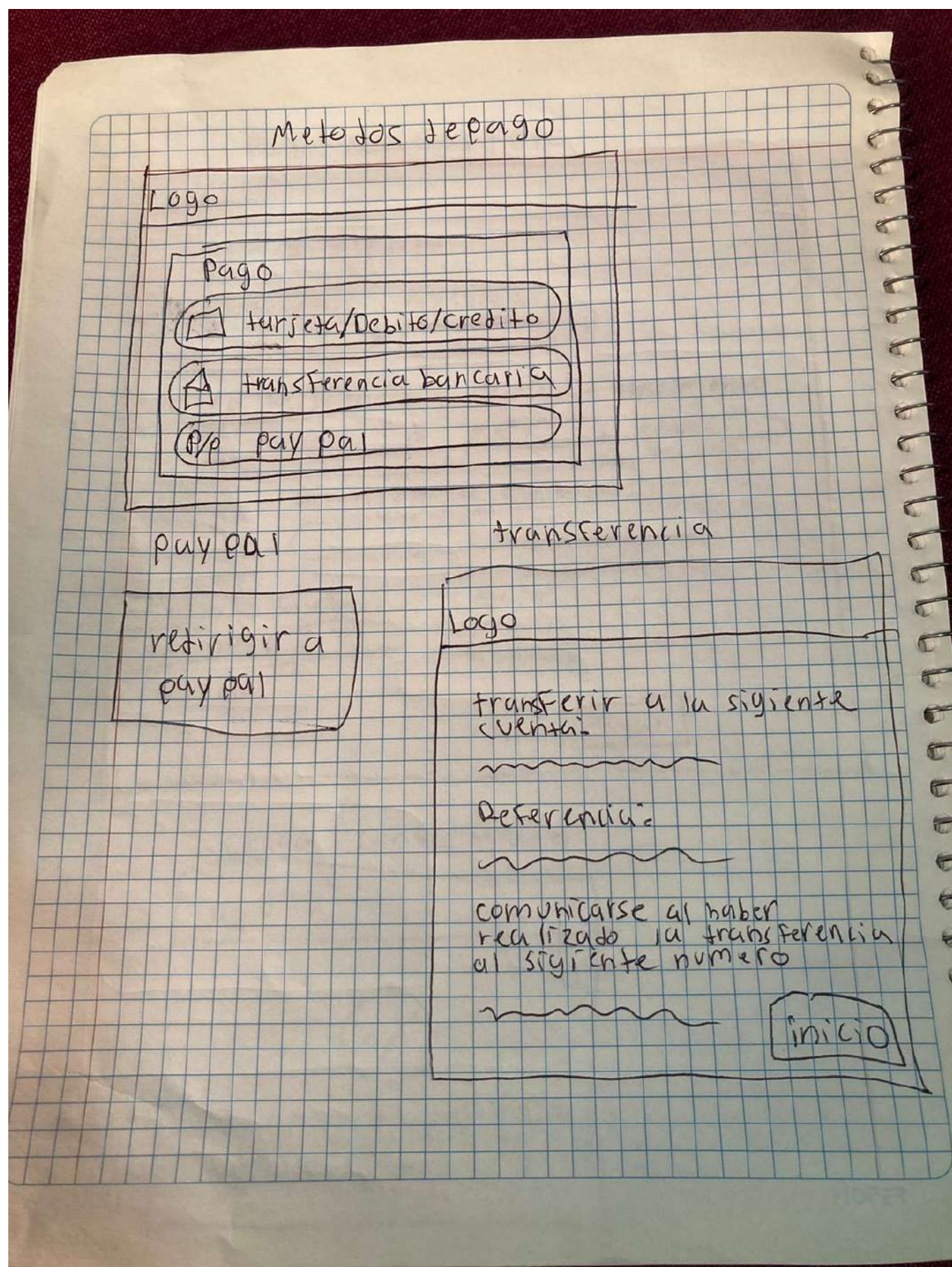
telefono:

correo:

Comentarios:

*Nota los ~~datos~~ pueden ser reemplazados por los
datos que ~~ocupa~~ ocupen el despacho legal

3. Metodos de pago, pago por pay pal y transferencia bancaria



4. Pago con tarjeta y pago realizado

Pago con tarjeta

Logo

Datos tarjeta

Nombre titular: * Apellidos: *

Numero tarjeta: * Fecha de vencimiento MM: AAAA:

CVC Direccion de facturación:

CP: Ciudad: Pais:

pagar

Pago confirmado

Logo

✓

Su pago se realizó correctamente

Su folio es: ~~~~~

5. Crear cuenta cliente y login cliente

crear cuenta

Logo

ingrese el Folio de su demanda: *

crea una contraseña? *

Repite la contraseña *

crear

Login cuenta


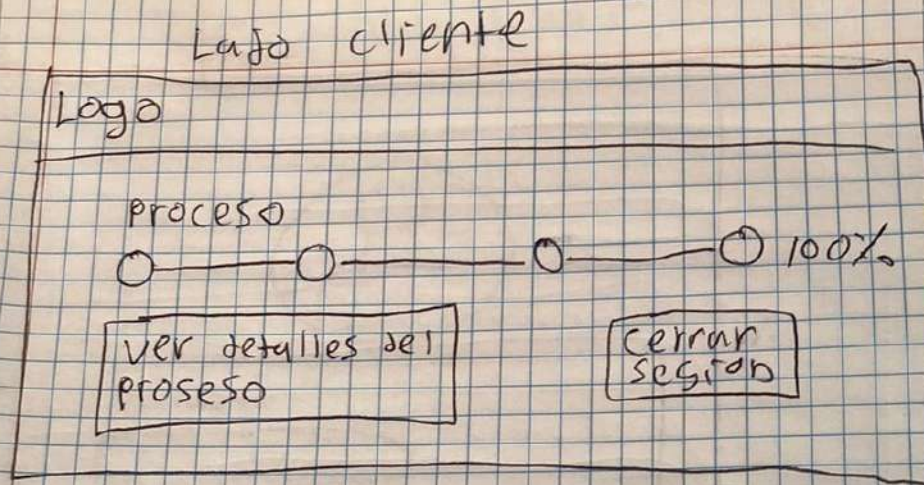
Logo

Folio:

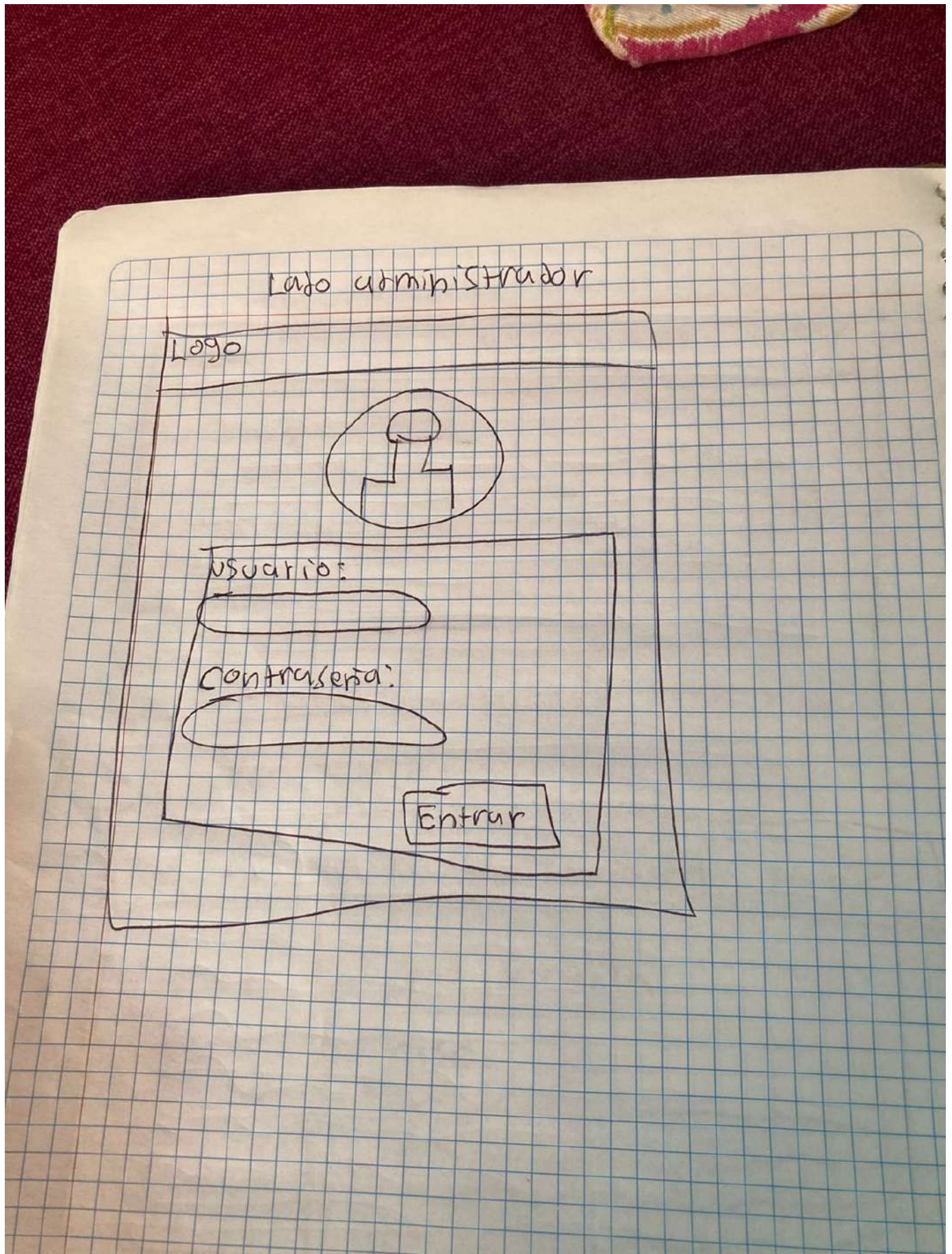
contraseña:

Entrar

6. Lado cliente y detalle del proceso



7. Login administrador



8. Lado administrador

Lado Admin

Logo	Notificaciones	Salir
Demandas ↓ ~~~~~ ~~~~~ ~~~~~ ~~~~~		

Lado Admin

Logo	Notificaciones	Salir
Demandas ↓ ~~~~~ ~~~~~ ~~~~~ ~~~~~	<p>Folio demanda</p> <p>Caso</p> <p>~~~~~ ~~~~~ ~~~~~ ~~~~~</p> <p>Progreso del caso</p> <p>20%</p> <p>Actualizar</p>	

9. Actualizacion del caso

Actualizacion caso

Logo	Notificaciones	Salir
------	----------------	-------

Formulario de Actualizacion de la demanda con el folio: ~~~~

~~~~ ~~~~	~~~~ ~~~~
~~~~ ~~~~	~~~~ ~~~~

comentarios

progreso

~~~~%

actualizar