

Superstore

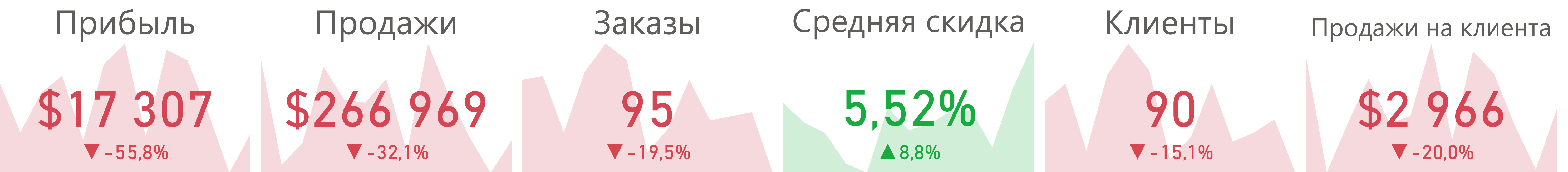
Дашборд позволяет посмотреть, откуда прибыль приходит в компанию и где теряются деньги.

Месяц и год

Апрель 2010

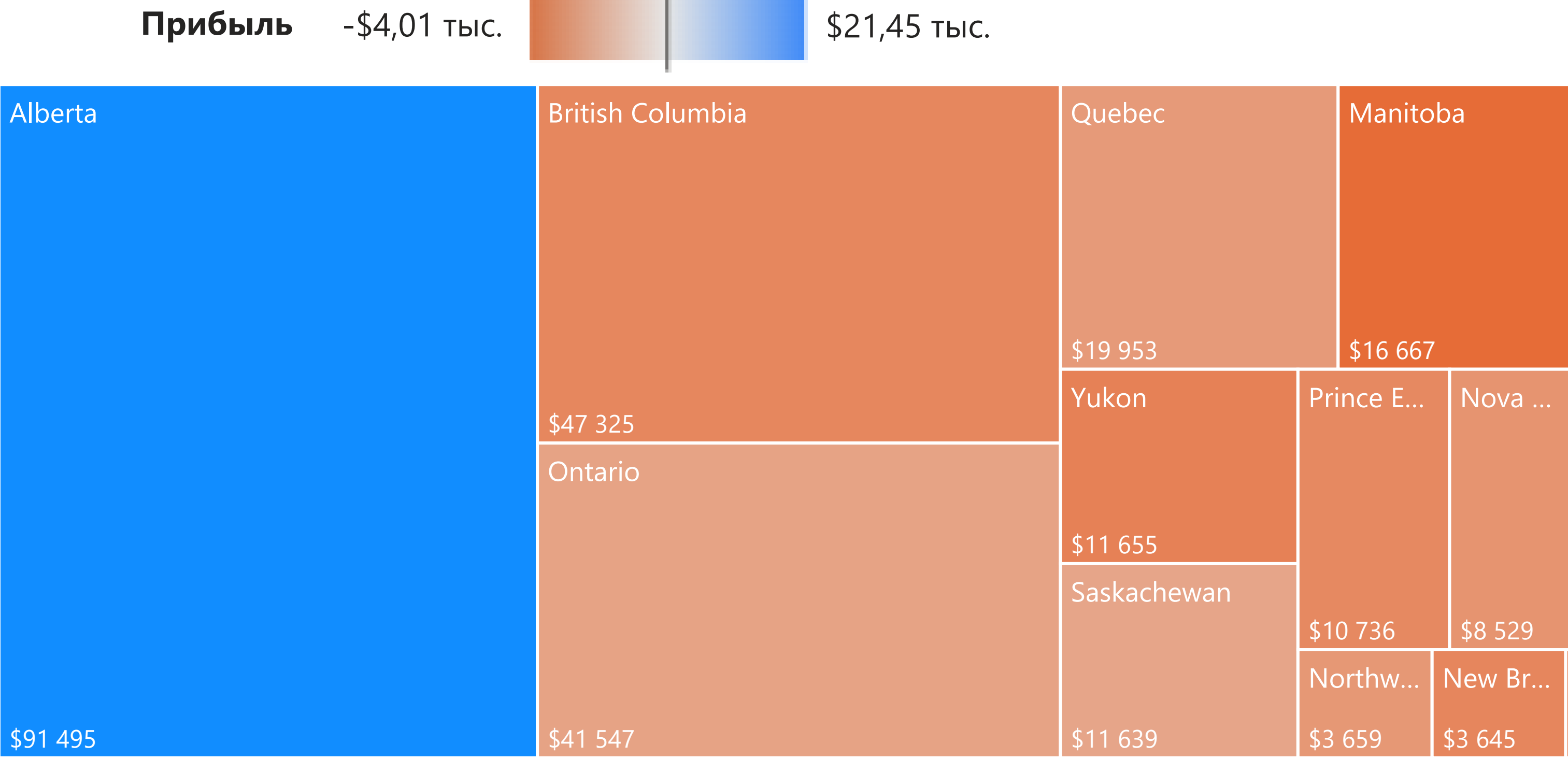
KPI

Изменение ключевых показателей YoY по отношению к аналогичному месяцу прошлого года. На фоне отражена динамика показателя за последний год.



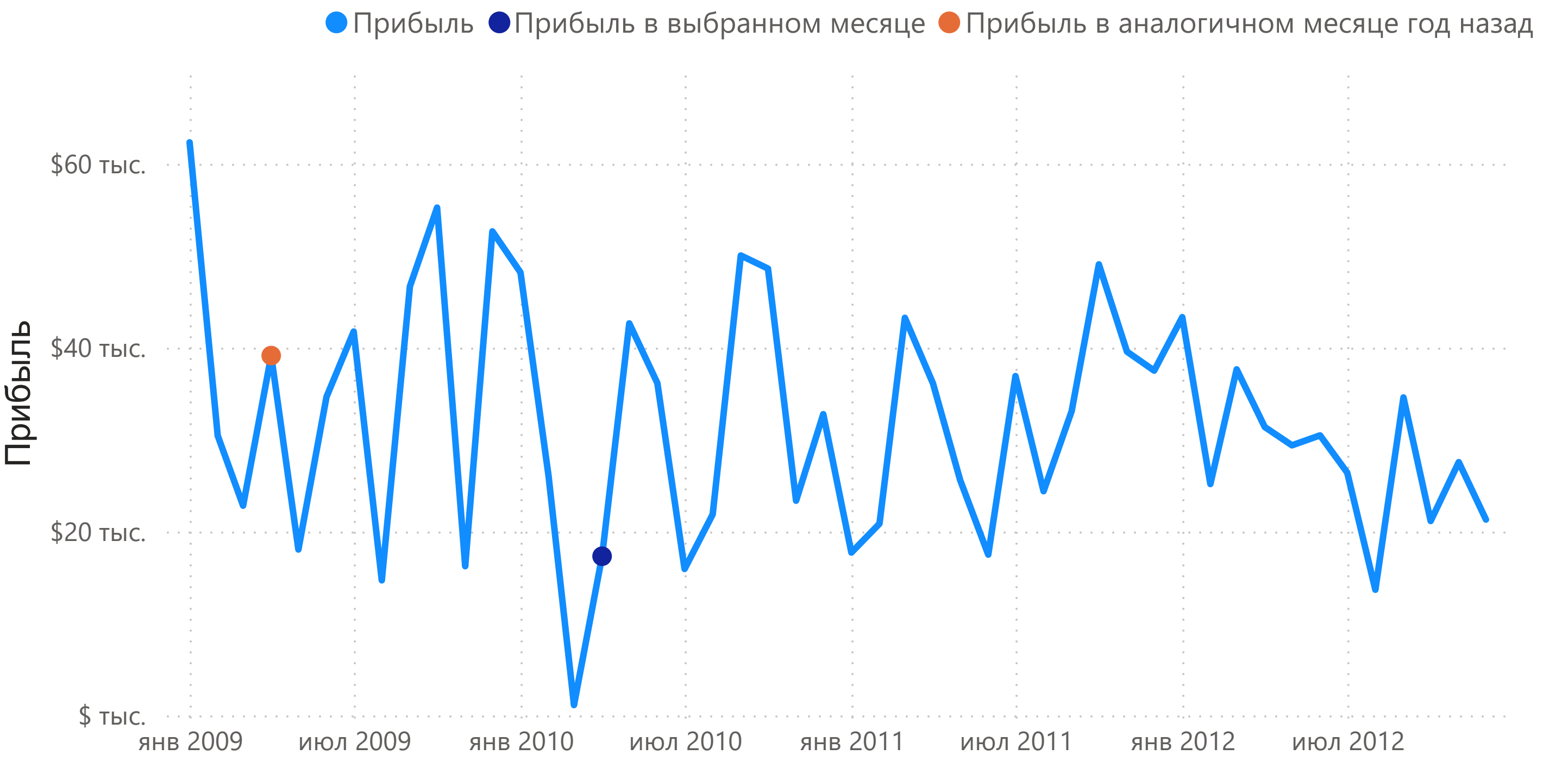
Топ провинций

Размер прямоугольника соответствует объему продаж, а цвет — прибыли. Кликните на прямоугольник для фильтрации.



Динамика продаж и прибыли

Кнопки позволяют переключаться между графиками динамики продаж и динамики прибыли.



Анализ продуктов и клиентов

Обзор наиболее эффективных продуктов и клиентов по продажам и прибыли с группировкой по товарным категориям и клиентским сегментам.

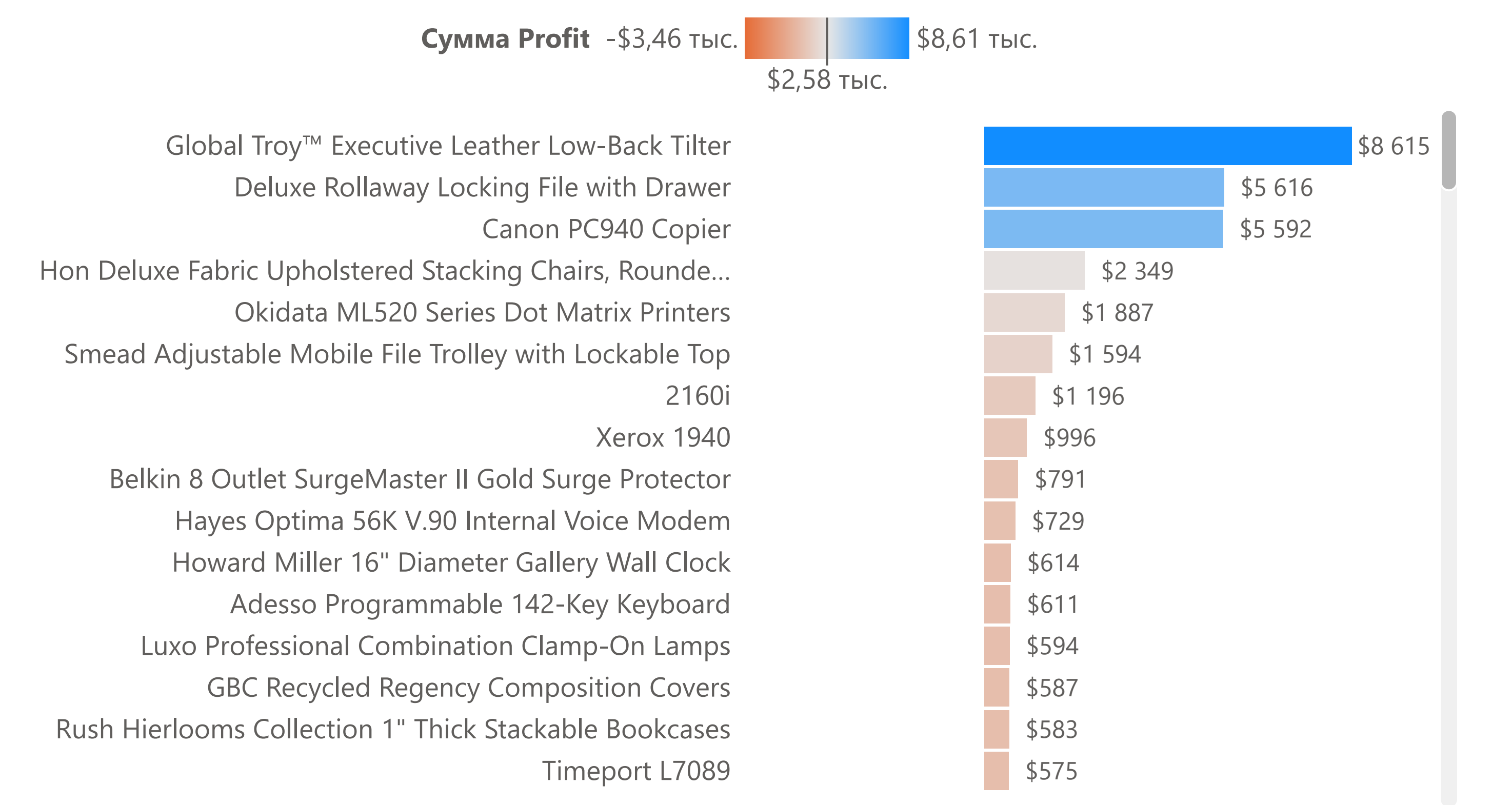
Продажи по категориям

Кликните на категорию или подкатеорию, чтобы отфильтровать топ продуктов по прибыли.

Категория	Подкатегория	Продажи	Прибыль
Furniture	Chairs & Chairmats	\$45 832	\$8 600
	Tables	\$39 504	-\$3 569
	Bookcases	\$25 476	-\$2 385
	Office Furnishings	\$13 549	\$2 585
	Telephones and Communication	\$28 192	\$1 924
Technology	Copiers and Fax	\$27 621	\$5 075
	Computer Peripherals	\$16 020	\$100
	Office Machines	\$10 196	-\$1 893
	Storage & Organization	\$35 018	\$6 304
Office Supplies	Binders and Binder Accessories	\$8 471	\$1 092
	Paper	\$8 231	\$1 611
	Appliances	\$5 412	-\$2 281

Топ продуктов по прибыли

Продукты, отсортированные по прибыли



Топ клиентов по прибыли

Имена клиентов, отсортированные по прибыли. Выберите из списка определенный сегмент, чтобы посмотреть клиентов только по нему.

Клиентский сегмент	Клиент	Продажи	% от всех продаж	Прибыль
Small Business	Mitch Gastineau	\$27 434	10,28%	\$9 162
	Clytie Kelty	\$20 004	7,49%	\$6 882
	Bill Shonely	\$8 738	3,27%	-\$448
	Anthony Rawles	\$6 035	2,26%	-\$517
	Mark Packer	\$5 042	1,89%	\$1 322
	Thais Sissman	\$3 992	1,50%	-\$426
	Matthew Grinstein	\$3 826	1,43%	\$299
	Erica Hackney	\$2 601	0,97%	\$597
	Dianna Wilson	\$1 855	0,69%	-\$560
	Nora Paige	\$1 494	0,56%	-\$249
	Hallie Redmond	\$1 410	0,53%	-\$3 461
	Christopher Martinez	\$931	0,35%	\$215
	Laura Armstrong	\$816	0,31%	-\$354
	Deborah Brumfield	\$625	0,23%	-\$1 111
	Jim Epp	\$469	0,18%	-\$888
	Sonia Sunley	\$366	0,14%	-\$243
	Kean Nguyen	\$102	0,04%	-\$6