
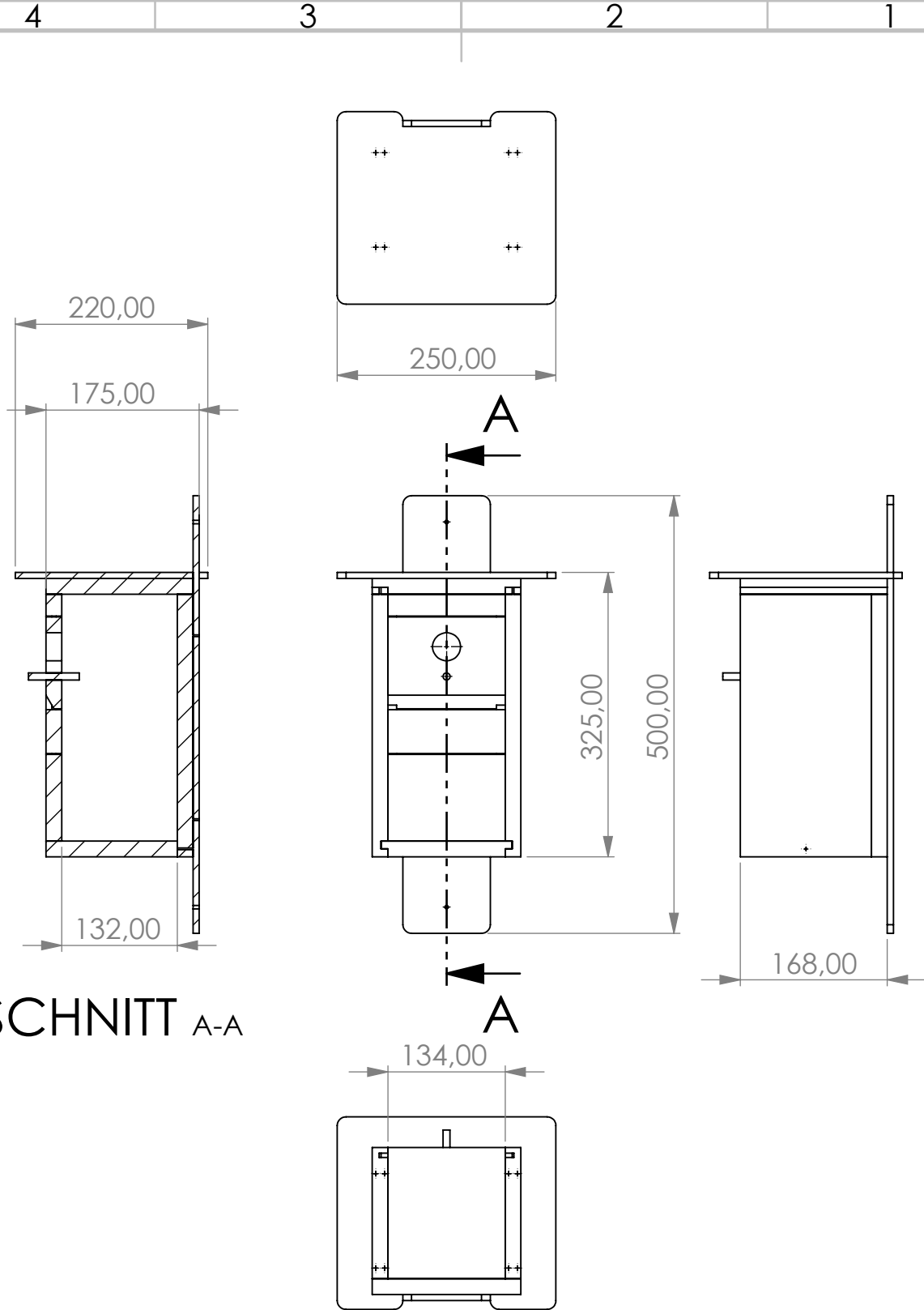


	4	3	2	1			
F						F	
E						E	
D						D	
C						C	
B						B	
A	WENN NICHT ANDERS DEFINIERT: BEMASSUNGEN SIND IN MILLIMETER OBERFLÄCHENBESCHAFFENHEIT: TOLERANZEN: LINEAR: WINKEL:		OBERFLÄCHENGÜTE:		ENTGRATEN UND SCHARFE KANTEN BRECHEN	ZEICHNUNG NICHT SKALIEREN	ÄNDERUNG
	NAME	SIGNATUR	DATUM			BENENNUNG: Vogelhaus_Ivonne Gesamtansicht	
	GEZEICHNET						
	GEPRÜFT						
	GENEHMIGT						
	PRODUKTION						
	QUALITÄT				WERKSTOFF:	ZEICHNUNGSNR.	A4
				GEWICHT:	MASSSTAB:1:5	BLATT 1 VON 1	
	4	3	2	1			



WENN NICHT ANDERS DEFINIERT:
BEMASSUNGEN SIND IN MILLIMETER
OBERFLÄCHENBESCHAFFENHEIT:
TOLERANZEN:
LINEAR:
WINKEL:

OBERFLÄCHENGÜTE:

ENTGRATEN
UND SCHARFE
KANTEN
BRECHEN

ZEICHNUNG NICHT SKALIEREN

ÄNDERUNG

	NAME	SIGNATUR	DATUM		
GEZEICHNET					
GEPRÜFT					
GENEHMIGT					
PRODUKTION					
QUALITÄT					

BENENNUNG:

Vogelhaus_Ivonne
Grundmaße

WERKSTOFF:

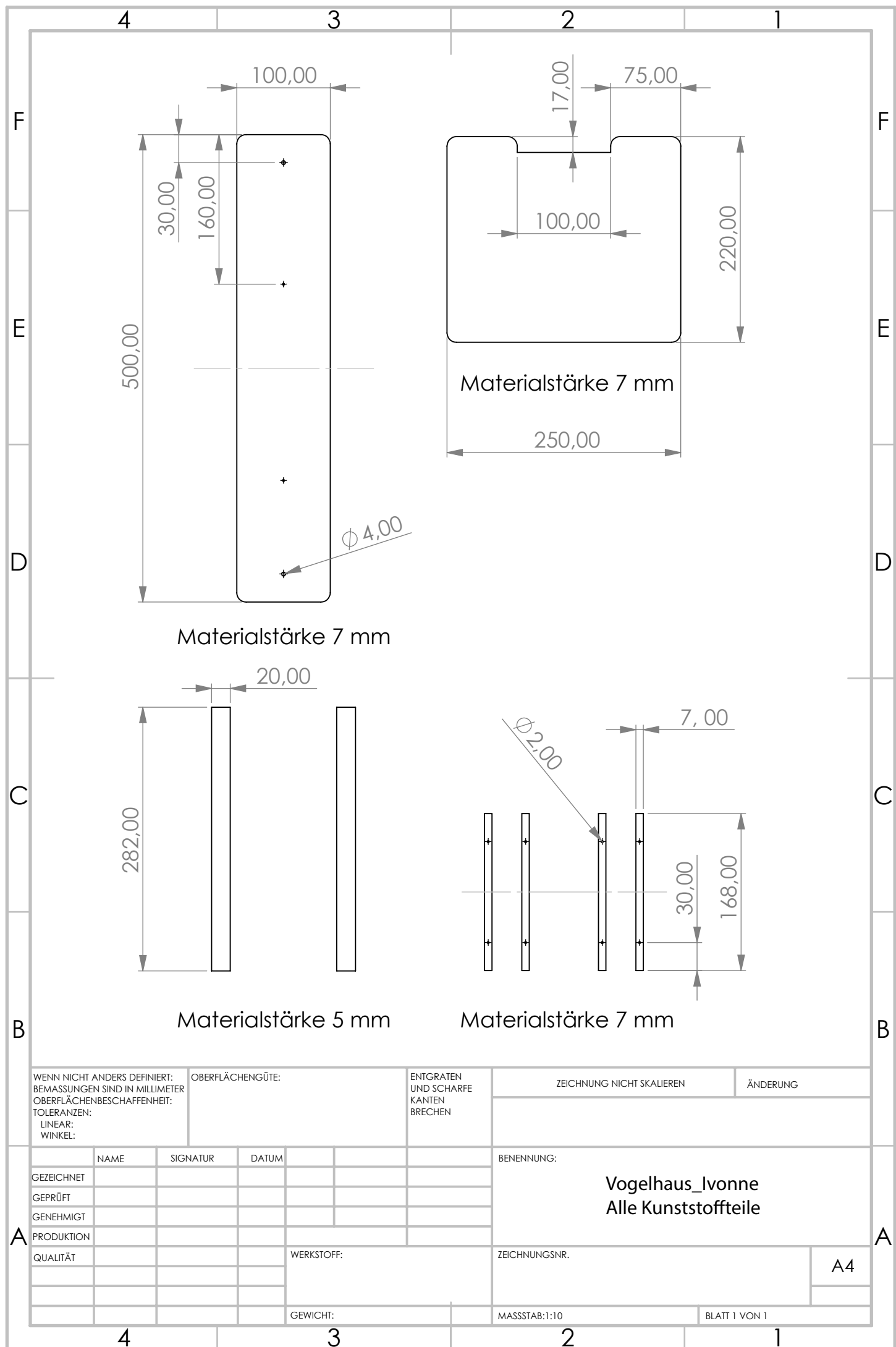
ZEICHNUNGSNR.

A4

GEWICHT:

MASSSTAB:1:5

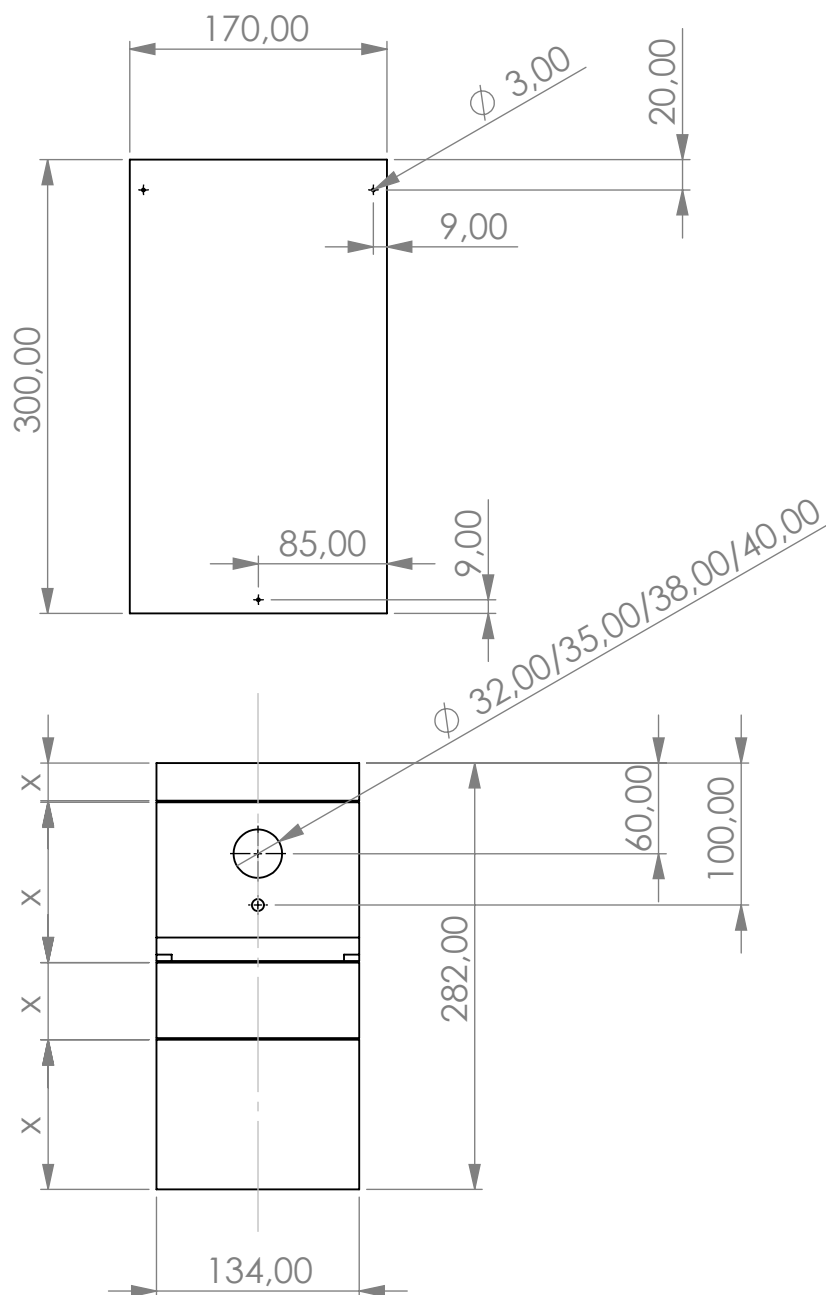
BLATT 1 VON 1



4 3 2 1

Materialstärke 18mm (+- 0,5 mm)

Rückwand



Materialstärke 18mm (+- 0,5 mm)

WENN NICHT ANDERS DEFINIERT:
BEMASSUNGEN SIND IN MILLIMETER
OBERFLÄCHENBESCHAFFENHEIT:
TOLERANZEN:
LINEAR:
WINKEL:

OBERFLÄCHENGÜTE:

ENTGRATEN
UND SCHARFE
KANTEN
BRECHEN

ZEICHNUNG NICHT SKALIEREN

ÄNDERUNG

	NAME	SIGNATUR	DATUM		
GEZEICHNET					
GEPRÜFT					
GENEHMIGT					
PRODUKTION					
QUALITÄT					

BENENNUNG:

Vogelhaus_Ivonne
Front u. Rückseite
Holz

WERKSTOFF:

ZEICHNUNGSNR.

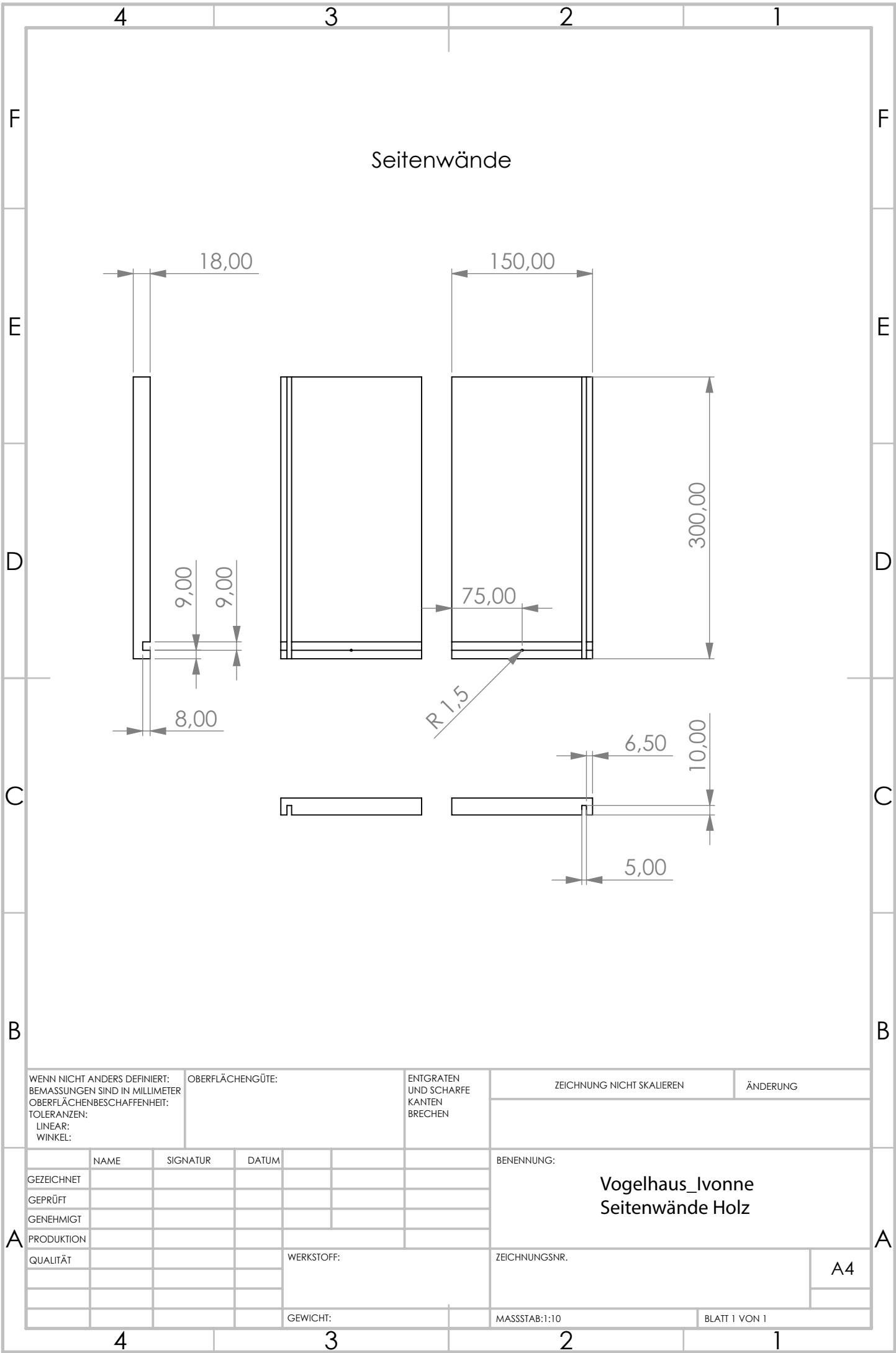
A4

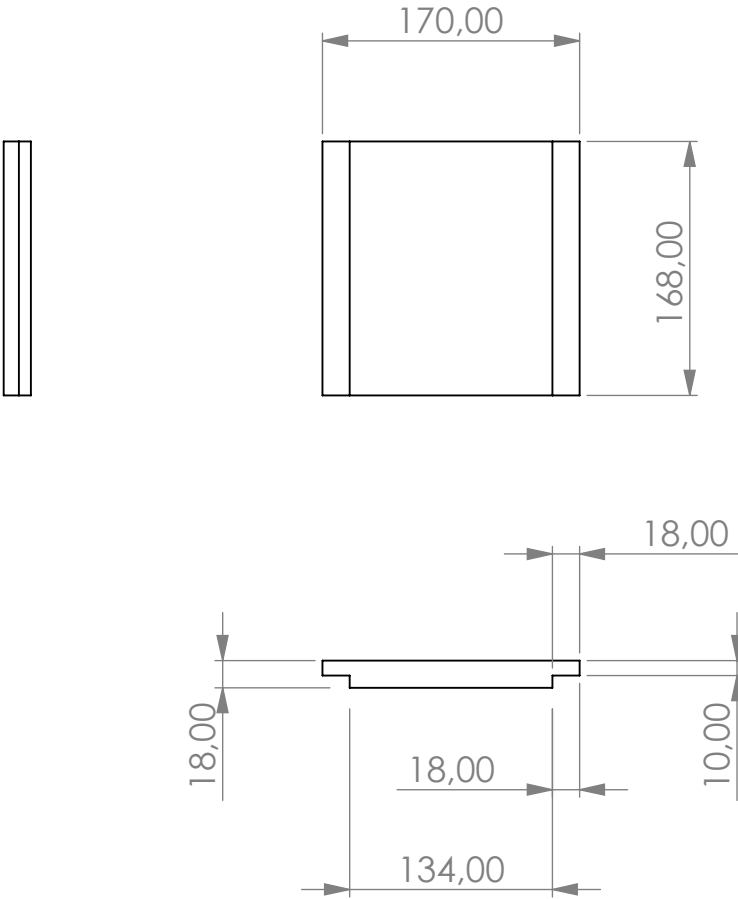
GEWICHT:

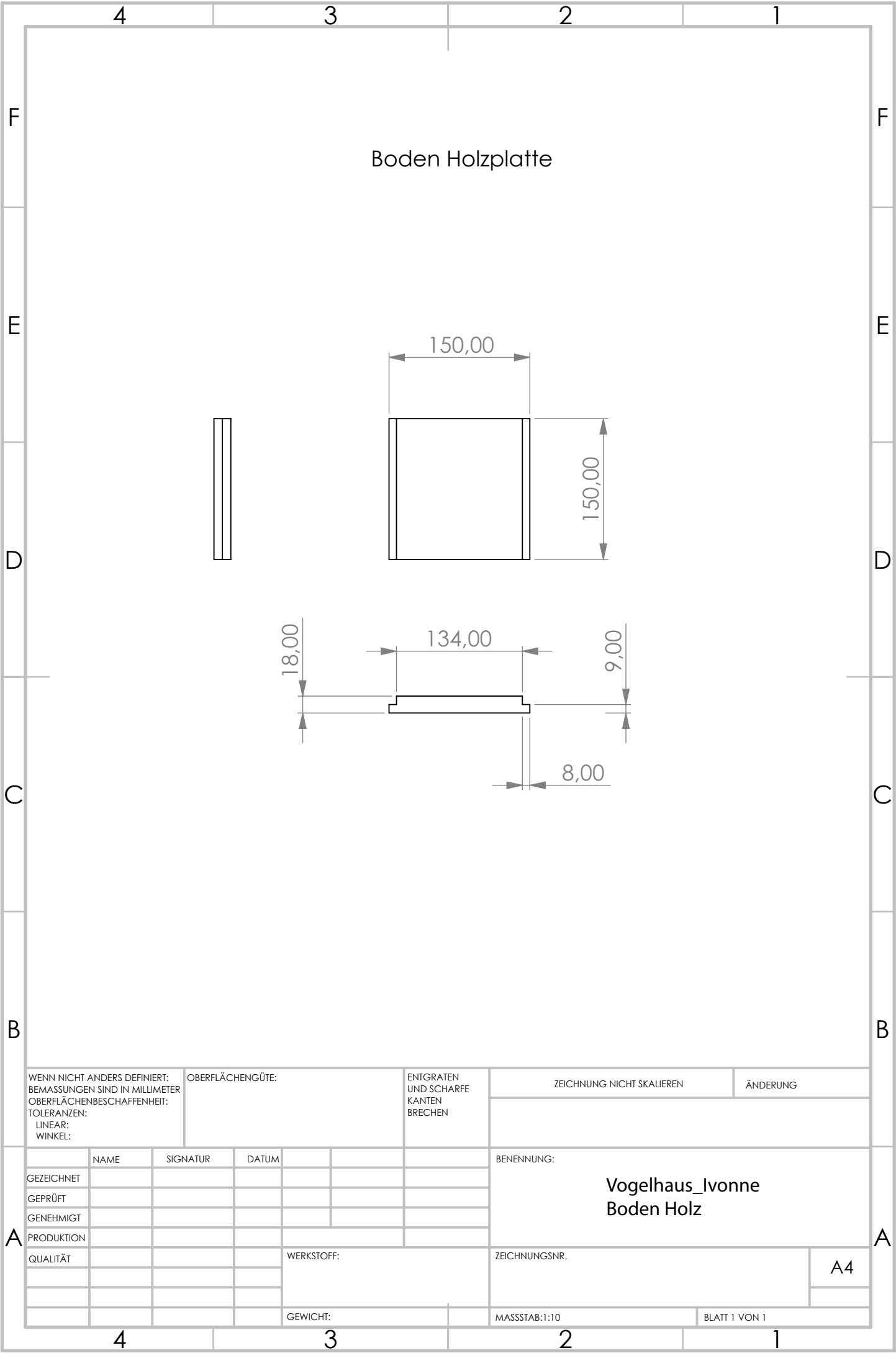
MASSSTAB:1:10

BLATT 1 VON 1

4 3 2 1



	4	3	2	1			
F	Dach Holzplatte					F	
E						E	
D						D	
C						C	
B						B	
A	WENN NICHT ANDERS DEFINIERT: BEMASSUNGEN SIND IN MILLIMETER OBERFLÄCHENBESCHAFFENHEIT: TOLERANZEN: LINEAR: WINKEL:		OBERFLÄCHENGÜTE:		ENTGRATEN UND SCHARFE KANTEN BRECHEN	ZEICHNUNG NICHT SKALIEREN	ÄNDERUNG
	NAME	SIGNATUR	DATUM		BENENNUNG:		
	GEZEICHNET				Vogelhaus_Ivonne Dach Holz		
	GEPRÜFT						
	GENEHMIGT						
	PRODUKTION						
	QUALITÄT			WERKSTOFF:	ZEICHNUNGSNR.		A4
				GEWICHT:	MASSSTAB:1:10		BLATT 1 VON 1
	4	3	2	1			



WENN NICHT ANDERS DEFINIERT: BEMASSUNGEN SIND IN MILLIMETER OBERFLÄCHENBESCHAFFENHEIT: TOLERANZEN: LINEAR: WINKEL:			OBERFLÄCHENGÜTE:			ENTGRATEN UND SCHARFE KANTEN BRECHEN			ZEICHNUNG NICHT SKALIEREN		ÄNDERUNG		
BENENNUNG: Vogelhaus_Ivonne Boden Holz													
GEZEICHNET									ZEICHNUNGSNR.			A4	
GEPRÜFT													
GENEHMIGT													
PRODUKTION													
QUALITÄT													
						WERKSTOFF:							
						GEWICHT:							
									MASSSTAB:1:10		BLATT 1 VON 1		