



201700501201

An das Finanzamt

Eingangsstempel oder -datum

1

2

Steuernummer

3

Fragebogen zur steuerlichen Erfassung

4

☒ Aufnahme einer gewerblichen, selbständigen (freiberuflichen) oder land- und forstwirtschaftlichen Tätigkeit

☐ Beteiligung an einer Personengesellschaft/-gemeinschaft  
– Bitte beantworten Sie nur die Fragen zu Abschnitt 1, Abschnitt 2 – nur Textziffer 2.6, Abschnitt 3 und Abschnitt 8 –

5

1. Allgemeine Angaben

6

1.1 Steuerpflichtige(r)/Beteiligte(r)

7

Name

Vorname

8

ggf. Geburtsname

9

Ausgeübter Beruf

Geburtsdatum

10

Straße

11

Hausnummer

Hausnummerzusatz

Adressergänzung

12

Postleitzahl

Wohnort

13

Postleitzahl

Ort (Postfach)

Postfach

14

Identifikationsnummer

Identifikationsnummer

Religionsschlüssel:  
Evangelisch = EV  
Römisch-Katholisch = RK  
nicht kirchensteuerpflichtig = VD  
weitere siehe Ausfüllhilfe

Religion

15

Stand der Ehe/eingetragenen Lebenspartnerschaft (Datum = TT.MM.JJJJ)

16

Verheiratet/Eingetragen seit dem

Verwitwet seit dem

Geschieden/Aufgehoben seit dem

Dauernd getrennt lebend seit dem

17

1.2 Ehegatte/Ehegattin/eingetragene(r) Lebenspartner(in)

18

Name

Vorname

19

ggf. Geburtsname

20

Ausgeübter Beruf

Geburtsdatum

21

Falls von den Zeilen 8 und 10 abweichend: Straße

22

Hausnummer

Hausnummerzusatz

Adressergänzung

23

Postleitzahl

Wohnort

24

Identifikationsnummer

Identifikationsnummer

Religionsschlüssel:  
Evangelisch = EV  
Römisch-Katholisch = RK  
nicht kirchensteuerpflichtig = VD

Religion

25

1.3 Kommunikationsverbindungen

26

Telefon:

Vorwahl international

Vorwahl national

Rufnummer

27

Vorwahl international

Vorwahl national

Rufnummer

28

E-Mail

29

Internetadresse

30

1.4 Art der Tätigkeit (genaue Bezeichnung des Gewerbebezweiges)

31

32

2017FsEEU011NET

– Mai 2017 – 034250 - 20190110

2017FsEEU011NET

27

28

29

30

31

32

33

34

35

36

37

38

39

40

41

42

43

44


45

46

47

48

|   |   |                                      |                    |
|---|---|--------------------------------------|--------------------|
| Steuernummer  |   |                                      |                    |
| 1.5 Bankverbindung(en) für Steuererstattungen/SEPA-Lastschriftverfahren                             |   |                                      |                    |
| Alle Steuererstattungen sollen an folgende Bankverbindung erfolgen:                                 |   |                                      |                    |
| IBAN (inländisches Geldinstitut)  |   |                                      |                    |
| DE  |   |                                      |                    |
| IBAN (ausländisches Geldinstitut)   |   |                                      |                    |
| BIC zu Zeile 28   |   |                                      |                    |
|   |   |                                      |                    |
| Kontoinhaber(in)  |   | ggf. abweichende(r) Kontoinhaber(in) |                    |
| X   | lt. Zeile 5   |                                      | lt. Zeile 14 oder: |
| Personensteuererstattungen  |   |                                      |                    |
| (z. B. Einkommensteuer) sollen an folgende Bankverbindung erfolgen:                                 |   |                                      |                    |
| IBAN (inländisches Geldinstitut)  |   |                                      |                    |
| DE  |   |                                      |                    |
| IBAN (ausländisches Geldinstitut)   |   |                                      |                    |
| BIC zu Zeile 32   |   |                                      |                    |
|   |   |                                      |                    |
| Kontoinhaber(in)  |   | ggf. abweichende(r) Kontoinhaber(in) |                    |
| X   | lt. Zeile 5   |                                      | lt. Zeile 14 oder: |
| Betriebssteuererstattungen  |   |                                      |                    |
| (z. B. Umsatz-, Lohnsteuer) sollen an folgende Bankverbindung erfolgen:                             |   |                                      |                    |
| IBAN (inländisches Geldinstitut)  |   |                                      |                    |
| DE  |   |                                      |                    |
| IBAN (ausländisches Geldinstitut)   |   |                                      |                    |
| BIC zu Zeile 26   |   |                                      |                    |
|   |   |                                      |                    |
| Kontoinhaber(in)  |   | ggf. abweichende(r) Kontoinhaber(in) |                    |
| X   | lt. Zeile 5   |                                      | lt. Zeile 14 oder: |
| Möchten Sie am SEPA-Lastschriftverfahren, dem für beide Seiten einfachsten Zahlungsweg, teilnehmen? |   |                                      |                    |
|   | Ja. Das ausgefüllte SEPA-Lastschriftmandat ist beigegefügt. |                                      |                    |
| 1.6 Steuerliche Beratung  |   |                                      |                    |
|   | Nein  |                                      | Ja                 |
| Firma   |   |                                      |                    |
| oder  |   |                                      |                    |
| Name  |   | Vorname                              |                    |
| Straße  |   |                                      |                    |
| Hausnummer  |   | Hausnummerzusatz                     | Adressergänzung    |
| Postleitzahl  |   | Ort                                  |                    |
| Postleitzahl  |   | Ort (Postfach)                       | Postfach           |
| Kommunikationsverbindungen  |   |                                      |                    |
| Telefon:  |   |                                      |                    |
| Vorwahl international   |   | Vorwahl national                     | Rufnummer          |
| E-Mail  |   |                                      |                    |



201700501202





49

50

51

52

53

54

55

56

57

58

59

60

61

62

63

64

65

66

67

68

69

70

71

72

73

74

75

76

77

Steuernummer

1.7 Empfangsbevollmächtigte(r) für alle Steuerarten

Die unter Tz. 1.6 angegebene steuerliche Beratung ist empfangsbevollmächtigt.

oder

Firma

oder

Name

Vorname

Straße

Hausnummer

Hausnummerzusatz

Adressergänzung

Postleitzahl

Ort

Postleitzahl

Ort (Postfach)

Postfach

Kommunikationsverbindungen

Telefon:

Vorwahl international

Vorwahl national

Rufnummer

E-Mail

Die gesonderte Vollmacht ist beigelegt.

Die Anzeige der Vollmacht folgt über die Vollmachtsdatenbank (K-VDB).

1.8 Bisherige persönliche Verhältnisse

Zugezogen am (TT.MM.JJJJ)

Falls Sie innerhalb der letzten 12 Monate zugezogen sind:

Straße

Hausnummer

Hausnummerzusatz

Adressergänzung

Postleitzahl

Wohnort

Postleitzahl

Ort (Postfach)

Postfach

Waren Sie (oder ggf. Ihr(e) Ehegatte/Ehegattin/eingetragene(r) Lebenspartner(in)) in den letzten drei Jahren für Zwecke der Einkommensteuer steuerlich erfasst?

Nein

Ja

Finanzamt

Steuernummer

2. Angaben zur gewerblichen, selbständigen (freiberuflichen) oder land- und forstwirtschaftlichen Tätigkeit

2.1 Anschrift des Unternehmens

Bezeichnung

Straße

Hausnummer

Hausnummerzusatz

Adressergänzung

Postleitzahl

Ort

Postleitzahl

Ort (Postfach)

Postfach

ggf. abweichender Ort der Geschäftsleitung

Straße

Hausnummer

Hausnummerzusatz

Adressergänzung

Postleitzahl

Ort

Kommunikationsverbindungen

Telefon:

Vorwahl international

Vorwahl national

Rufnummer


E-Mail

Internetadresse

2017FsEEU013NET

2017FsEEU013NET

|     |   |                 |  |                                   |
|-----|---|-----------------|--|-----------------------------------|
|     | Steuernummer  |                 |  |                                   |
| 78  | 2.2 Beginn der Tätigkeit (inklusive Vorbereitungs-handlungen)                             |                 |  | (TT.MM.JJJJ)                      |
|     | 2.3 Betriebsstätten   |                 |  |                                   |
| 79  | Werden in mehreren Gemeinden Betriebsstätten unterhalten?                                 |                 |  | Nein                              |
| 80  | Ja  | lfd. Nr.<br>001 | Bezeichnung  |                                   |
| 81  | Anschrift, Straße   |                 |  |                                   |
| 82  | Hausnummer  |                 | Hausnummerzusatz   | Adressergänzung                   |
| 83  | Postleitzahl  |                 | Ort  |                                   |
| 84  | Telefon:<br>Vorwahl international   |                 | Vorwahl national   | Rufnummer                         |
| 85  |   | lfd. Nr.<br>002 | Bezeichnung  |                                   |
| 86  | Anschrift, Straße   |                 |  |                                   |
| 87  | Hausnummer  |                 | Hausnummerzusatz   | Adressergänzung                   |
| 88  | Postleitzahl  |                 | Ort  |                                   |
| 89  | Telefon:<br>Vorwahl international   |                 | Vorwahl national   | Rufnummer                         |
| 90  | Bei mehr als zwei Betriebsstätten: Gesonderte Aufstellung ist beige-fügt.                 |                 |  |                                   |
|     | 2.4 Handelsregistereintragung   |                 |  |                                   |
| 91  | Ja, seit  |                 | X Nein   | Eine Eintragung ist beabsichtigt. |
| 92  | Antrag beim Handelsregister gestellt  |                 |  |                                   |
| 93  | am (TT.MM.JJJJ)   |                 |  |                                   |
|     | beim Amtsgericht  |                 |  |                                   |
| 94  | Ort   |                 |  |                                   |
| 95  | Registernummer  |                 |  |                                   |
|     | 2.5 Gründungsform (Bitte ggf. die entsprechenden Verträge beifügen!) (Datum = TT.MM.JJJJ) |                 |  |                                   |
| 96  | Neugründung zum   |                 | Verlegung zum  |                                   |
| 97  | Übernahme (z. B. Kauf, Pacht, Vererbung, Schenkung) zum                                   |                 | Verschmelzung zur Neu-gründung oder sonstiger Gründungsvorgang zum |                                   |
| 98  | Vorheriges Unternehmen: Firma   |                 |  |                                   |
|     | oder  |                 |  |                                   |
| 99  | Name  |                 | Vorname  |                                   |
| 100 | Straße  |                 |  |                                   |
| 101 | Hausnummer  |                 | Hausnummerzusatz   | Adressergänzung                   |
| 102 | Postleitzahl  |                 | Ort  |                                   |
| 103 | Finanzamt   |                 | Steuernummer   |                                   |
| 104 | ggf. Umsatzsteuer-Identifikationsnummer   |                 |  |                                   |





201700501205

Steuernummer

2.6 Bisherige betriebliche Verhältnisse

Ist in den letzten fünf Jahren schon ein Gewerbe, eine selbständige (freiberufliche) oder eine land- und forstwirtschaftliche Tätigkeit ausgeübt worden oder waren Sie an einer Personengesellschaft oder zu mindestens 1 % an einer Kapitalgesellschaft beteiligt?

105

☐ Nein

☐ Ja

Art der Tätigkeit/Beteiligung

Ort

Dauer vom

bis

(TT.MM.JJJJ)

Finanzamt

Steuernummer

ggf. Umsatzsteuer-Identifikationsnummer

3. Angaben zur Festsetzung der Vorauszahlungen (Einkommensteuer, Gewerbesteuer)

| 3.1 Voraussichtliche Einkünfte aus      | im Jahr der Betriebseröffnung |                                       | im Folgejahr               |                                       |
|---|-------------------------------|---------------------------------------|----------------------------|---------------------------------------|
|   | Steuerpflichtige(r)<br>EUR    | Ehegatte(in)/Lebenspartner(in)<br>EUR | Steuerpflichtige(r)<br>EUR | Ehegatte(in)/Lebenspartner(in)<br>EUR |
| 110 Land- und Forstwirtschaft           |                               |                                       |                            |                                       |
| 111 Gewerbebetrieb                      |                               |                                       |                            |                                       |
| 112 Selbständiger Arbeit                |                               |                                       |                            |                                       |
| 113 Nichtselbständiger Arbeit           |                               |                                       |                            |                                       |
| 114 Kapitalvermögen                     |                               |                                       |                            |                                       |
| 115 Vermietung und Verpachtung          |                               |                                       |                            |                                       |
| 116 Sonstigen Einkünften (z. B. Renten) |                               |                                       |                            |                                       |
| 3.2 Voraussichtliche Höhe der           |                               |                                       |                            |                                       |
|   |                               |                                       |                            |                                       |
|   |                               |                                       |                            |                                       |
| 117 Sonderausgaben                      |                               |                                       |                            |                                       |
| 118 Steuerabzugsbeträge                 |                               |                                       |                            |                                       |

4. Angaben zur Gewinnermittlung

119 Gewinnermittlungsart

☒ Einnahmenüberschussrechnung

☐ Vermögensvergleich (Bilanz)

☐ Gewinnermittlung nach Durchschnittssätzen (nur bei Land- und Forstwirtschaft)

☐ Sonstige (z. B. § 5a EStG)

120

**Hinweis:** Die Eröffnungsbilanz ist gemäß § 5b Abs. 1 Satz 5 EStG nach amtlich vorgeschriebenen Datensatz durch Datenfernübertragung zu übermitteln.

121

122

Liegt ein vom Kalenderjahr abweichendes Wirtschaftsjahr vor?

123

☒ Nein

☐ Ja, Beginn

(TT.MM.JJJJ)

5. Freistellungsbescheinigung gemäß § 48b Einkommensteuergesetz (EStG) („Bauabzugsteuer“)

Das Merkblatt zum Steuerabzug bei Bauleistungen steht Ihnen im Internet unter [www.bzst.de](http://www.bzst.de) zum Download zur Verfügung. Sie können es aber auch bei Ihrem Finanzamt erhalten.

124

☐

Ich beantrage die Erteilung einer Bescheinigung zur Freistellung vom Steuerabzug bei Bauleistungen gemäß § 48b EStG.

6. Angaben zur Anmeldung und Abführung der Lohnsteuer

125

Zahl der Arbeitnehmer (einschließlich Aushilfskräfte)

Insgesamt

a) davon Familienangehörige

b) davon geringfügig Beschäftigte

126

Beginn der Lohnzahlungen

(TT.MM.JJJJ)

127

Anmeldungszeitraum (voraussichtliche Lohnsteuer im Kalenderjahr)

☐ monatlich (mehr als 5.000 EUR)

☐ vierteljährlich (mehr als 1.080 EUR)

☐ jährlich (nicht mehr als 1.080 EUR)



128  
129  
130  
131

Steuernummer

Die für die Lohnberechnung maßgebenden Lohnbestandteile werden zusammengefasst im Betrieb/Betriebsteil:

Bezeichnung

Straße

Hausnummer

Hausnummerzusatz

Adressergänzung

Postleitzahl

Ort

133

7. Angaben zur Anmeldung und Abführung der Umsatzsteuer

7.1 Summe der Umsätze  
(geschätzt)

im Jahr der Betriebseröffnung  
EUR

im Folgejahr  
EUR

7.2 Geschäftsveräußerung im Ganzen (§ 1 Abs. 1a Umsatzsteuergesetz (UStG))  
Es wurde ein Unternehmen oder ein in der Gliederung eines Unternehmens gesondert geführter Betrieb erworben:

☒ Nein ☐ Ja (siehe Eintragungen zu Tz. 2.5 Übernahme)

134  
135

7.3 Kleinunternehmer-Regelung

☐ Der auf das Kalenderjahr hochgerechnete Gesamtumsatz wird die Grenze von 17.500 EUR voraussichtlich nicht überschreiten.  
Es wird die Kleinunternehmer-Regelung (§ 19 Abs. 1 UStG) in Anspruch genommen.  
In Rechnungen wird keine Umsatzsteuer gesondert ausgewiesen und es kann kein Vorsteuerabzug geltend gemacht werden.  
**Hinweis:** Angaben zu Tz. 7.8 sind nicht erforderlich; Umsatzsteuer-Voranmeldungen sind grundsätzlich nicht zu übermitteln.

☐ Der auf das Kalenderjahr hochgerechnete Gesamtumsatz wird die Grenze von 17.500 EUR voraussichtlich nicht überschreiten.  
Es wird auf die Anwendung der Kleinunternehmer-Regelung verzichtet.  
Die Besteuerung erfolgt nach den allgemeinen Vorschriften des Umsatzsteuergesetzes **für mindestens fünf Kalenderjahre** (§ 19 Abs. 2 UStG); Umsatzsteuer-Voranmeldungen sind monatlich in elektronischer Form authentifiziert zu übermitteln.

136  
137  
138  
139  
140  
141  
142

7.4 Organschaft (§ 2 Abs. 2 Nr. 2 UStG)

☐ Ich bin Organträger folgender Organgesellschaft:

Firma

Straße

Hausnummer

Hausnummerzusatz

Adressergänzung

Postleitzahl

Ort

Postleitzahl

Ort (Postfach)

Postfach

Rechtsform

Beteiligungsverhältnis (Bruchteil)

/

Finanzamt

Steuernummer

ggf. Umsatzsteuer-Identifikationsnummer

143  
144  
145

Hinweis: Weitere organschaftliche Verbindungen bitte in einer Anlage (formlos) mitteilen.

146

7.5 Steuerbefreiung

Es werden ganz oder teilweise steuerfreie Umsätze gem. § 4 UStG ausgeführt:

☐ Nein ☐ Ja

Art des Umsatzes/der Tätigkeit

(§4Nr. UStG)

147

7.6 Steuersatz

Es werden Umsätze ausgeführt, die ganz oder teilweise dem ermäßigten Steuersatz gem. § 12 Abs. 2 UStG unterliegen:

☐ Nein ☐ Ja

Art des Umsatzes/der Tätigkeit

(§ 12 Abs. 2 Nr. UStG)

148

7.7 Durchschnittssatzbesteuerung

Es werden ganz oder teilweise Umsätze ausgeführt, die der Durchschnittssatzbesteuerung gem. § 24 UStG unterliegen:

☐ Nein ☐ Ja


Art des Umsatzes/der Tätigkeit

(§ 24 Abs. 1 Nr. UStG)



201700501206





Steuernummer

7.8 Soll-/Istversteuerung der Entgelte

149

Ich berechne die Umsatzsteuer nach

vereinbarten Entgelten (**Sollversteuerung**).

150

vereinnahmten Entgelten. Ich beantrage hiermit die **Istversteuerung**, weil

151

der auf das Kalenderjahr hochgerechnete Gesamtumsatz für das Gründungsjahr voraussichtlich nicht mehr als 500.000 EUR betragen wird.

152

ich von der Verpflichtung, Bücher zu führen und auf Grund jährlicher Bestandsaufnahmen regelmäßig Abschlüsse zu machen, nach § 148 Abgabenordnung (AO) befreit bin.

153

ich Umsätze ausführe, für die ich als Angehöriger eines freien Berufs im Sinne von § 18 Abs. 1 Nr. 1 des Einkommensteuergesetzes weder buchführungspflichtig bin noch freiwillig Bücher führe.

7.9 Umsatzsteuer-Identifikationsnummer

154

Ich **benötige** für die Teilnahme am innergemeinschaftlichen Waren- und Dienstleistungsverkehr eine Umsatzsteuer-Identifikationsnummer (USt-IdNr.).

**Hinweis:** Bei Vorliegen einer Organschaft ist die USt-IdNr. der Organgesellschaft vom Organträger zu beantragen.

155

Ich **habe bereits** für eine frühere Tätigkeit folgende USt-IdNr. erhalten:

156

USt-IdNr.

Vergabedatum:

(TT.MM.JJJJ)

7.10 Steuerschuldnerschaft des Leistungsempfängers bei Bau- und/oder Gebäudereinigungsleistungen

157

Es wird die Erteilung eines Nachweises zur Steuerschuldnerschaft des Leistungsempfängers bei Bau- und/oder Gebäudereinigungsleistungen (Vordruck USt 1 TG) beantragt.

158

Der Umfang der ausgeführten**Bauleistungen** i. S. des § 13b Abs. 2 Nr. 4 UStG beträgt voraussichtlich mehr als 10 % des Weltumsatzes (Summe der im Inland steuerbaren und nicht steuerbaren Umsätze).

159

Der Umfang der ausgeführten**Gebäudereinigungsleistungen** i. S. des § 13b Abs. 2 Nr. 8 UStG beträgt voraussichtlich mehr als 10 % des Weltumsatzes (Summe der im Inland steuerbaren und nicht steuerbaren Umsätze).

**Hinweis:** Die Voraussetzungen zur Erteilung der Bescheinigung sind in geeigneter Weise in einer Anlage glaubhaft zu machen.

7.11 Besonderes Besteuerungsverfahren „Mini-one-stop-shop“

Nur bei Ausführung von Telekommunikationsleistungen, Rundfunk- und Fernsehdienstleistungen oder auf elektronischem Weg erbrachten sonstigen Leistungen durch einen in einem anderen EU-Mitgliedstaat ansässigen Unternehmer an einen im Inland ansässigen Nichtunternehmer:

160

Ich nehme das besondere Besteuerungsverfahren („Mini-one-stop-shop“) in Anspruch. Die entsprechenden Umsätze erkläre ich über die zuständige Behörde in meinem Ansässigkeitsstaat.

8. Angaben zur Beteiligung an einer Personengesellschaft/-gemeinschaft

161

Bezeichnung der Gesellschaft / Gemeinschaft

162

Straße

163

Hausnummer

Hausnummerzusatz

Adressergänzung

164

Postleitzahl

Ort

165

Postleitzahl

Ort (Postfach)

Postfach

166

Finanzamt

Steuernummer

(Fügen Sie bitte eine Kopie des Gesellschaftsvertrags bei!)

**Hinweis:** Die mit diesem Fragebogen angeforderten Daten werden aufgrund der §§ 85, 88, 90, 93 und 97 AO erhoben.

167

Ort, Datum

Unterschrift des/der Steuerpflichtigen und ggf. des Ehegatten/der Ehegattin bzw. des/der eingetragenen Lebenspartners/Lebenspartnerin bzw. des/der Vertreter(s) oder Bevollmächtigten

2017FsEEU017NET

2017FsEEU017NET