

# Projet 2 - Page Contact :

Réalisé par :  
Reda Hammada

Encadrement :  
Essarraaj Fouad

Besoin :

- Réalisation d'une page contact

The logo for 'Länder' features a blue chevron pointing upwards, positioned above the letter 'a'. The word 'Länder' is written in a dark blue, bold, sans-serif font.

# Analyse technique :

A -Html:

- sémantique des balises
- structure d'une page web
- formulaire
- validation

B -Css :

- menu position sticky
- position avec flex
- les icônes
- style, list, menu
- pseudo class ; hover

C -maquette : - réalise une exemple en figma



## - distribution des tâches:

- ❖ tâche C : Yassemine.
- ❖ tâche B : Botaina.
- ❖ tâche E : Anas.
- ❖ tâche D : Reda
- ❖ tâche A : Adnane



## - Gestion de temps :

lundi	✓ Démarrage	✓ Analyse technique.	✓ Autoformation.
mardi	✓ Autoformation.	✓ Autoformation.	✓ Autoformation.
mercredi	✓ Réalisation d'un prototype.	✓ Réalisation d'un prototype.	✓ Présentation de prototype.
jeudi	✓ Apprentissage du Prototype.	Réalisation.	Réalisation.
vendredi	Réalisation du projet.	Réalisation du projet.	Présentation du projet.

# Sémantique des balises : 1/3

- Un élément sémantique décrit clairement sa signification pour le navigateur et le développeur.
- Exemples d'éléments non sémantiques : `<div>` et `<span>` Ne dit rien de son contenu.
- Exemples d'éléments sémantiques : `<form>` & `<table>` et `<article>` Définit clairement son contenu.

# Sémantique des balises : 2/3

**<section>** : l'élément définit une section dans un document.

**<article>** : l'élément spécifié un contenu indépendant.

**<header>** : l'élément représente un conteneur pour le contenu d'introduction ou un ensemble de liens de navigation.

**<footer>** : l'élément définit un pied de page pour un document ou une section

**<nav>** : l'élément définit un ensemble de liens de navigation



# Sémantique des balises : 3/3

**Voir Les Reference :** <https://www.github.com/tebbaa-adnane>

**Github :** <https://www.github.com/tebbaa-adnane/HTML>

**Live Coding Demo.**





# CARTE | EMPATHIE

## DIT

- Quel est l'objectif de ce site ?
- Donné les informations du site web.
- Est-ce qu'il y a des sites Web avec des designs que vous aimez?

## Panse

- Les techniques que vous avez utilisés.
- Ils croient que c'est un mauvais vendeur ?

Vendeur

## Fait

- Donnez-lui une maquette du site.
- Demandez ce numéro

## Sent

- Excité de du nouveau client.

# CARTE | EMPATHIE

## DIT

- Je veux une page contact

## Panse

- quelle solution il va me donner

Client

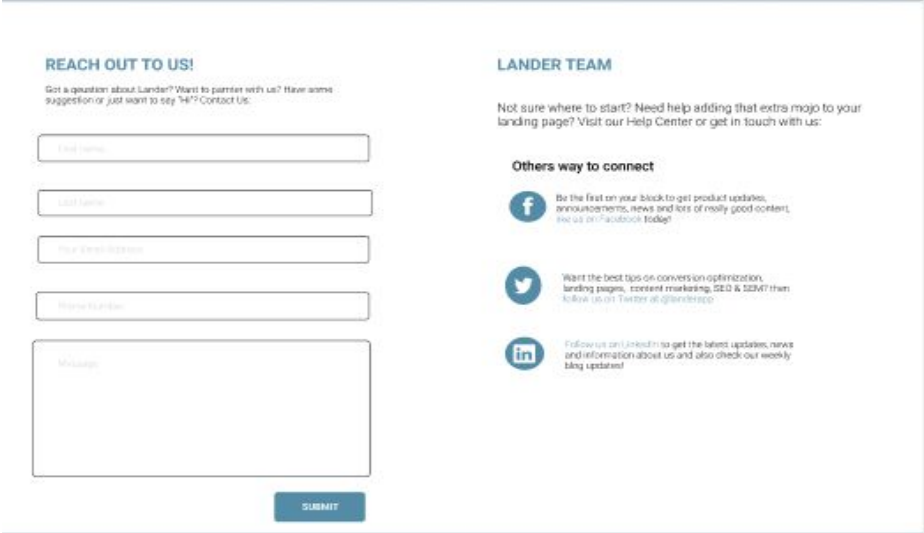
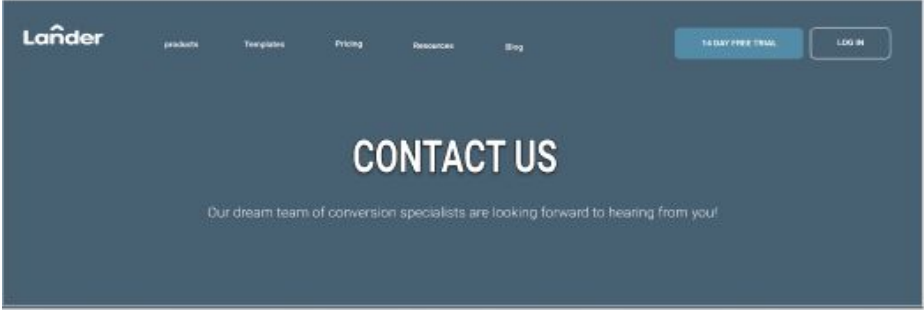
## Fait

- J'ai choisi la conception de la page.
- Donne lui le numéro

## Sent

- Mal confiance

# Reda Hammada Conception :

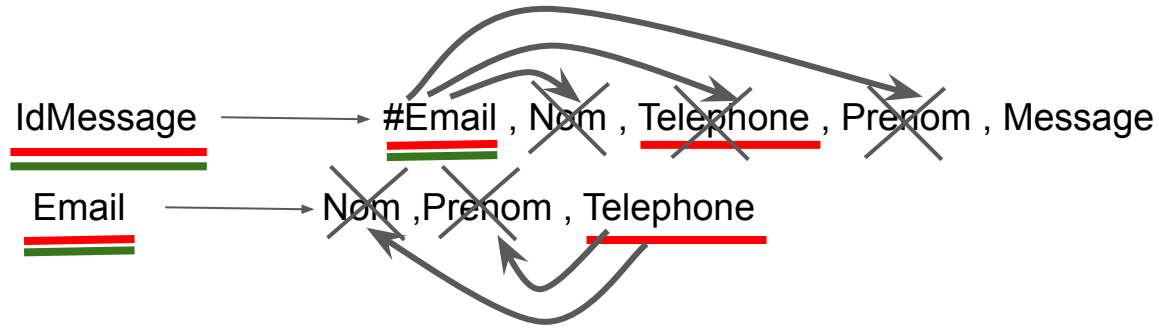


# Dictionnaire de données :

Nombre	Nom
1	Nom
2	Prenom
3	Email
4	Téléphone
5	Message
6	IdMessage



# Dépendance fonctionnel :



**Unique**

**Primary key**

**# foreign key**