



13,1K

Ventes totales

2,3K

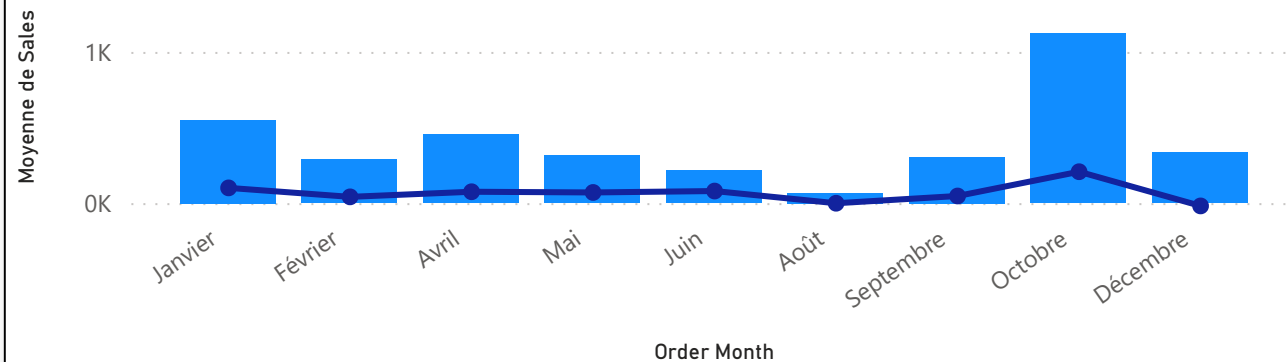
Profits Totaux

Australia

Pays


### Moyenne de ventes et de profits

● Moyenne de Sales ● Moyenne de Profit



Customer Name	Sales	Profit	Marge de profit
Sarah Bern	512,57	193,61	37,77 %
Nathan Gelder	218,03	79,88	36,64 %
Sample Company A	73,63	26,11	35,46 %
Sonia Cooley	136,86	36,36	26,57 %
Dan Lawera	3 067,07	576,89	18,81 %
Craig Reiter	5 615,78	1 038,59	18,49 %
Ken Black	451,82	75,26	16,66 %
Brad Eason	764,78	118,87	15,54 %
CHUCK CHUCK	574,51	82,82	14,43 %
Total	13 145,00	2 267,00	17,25 %

### Profit par Product Name



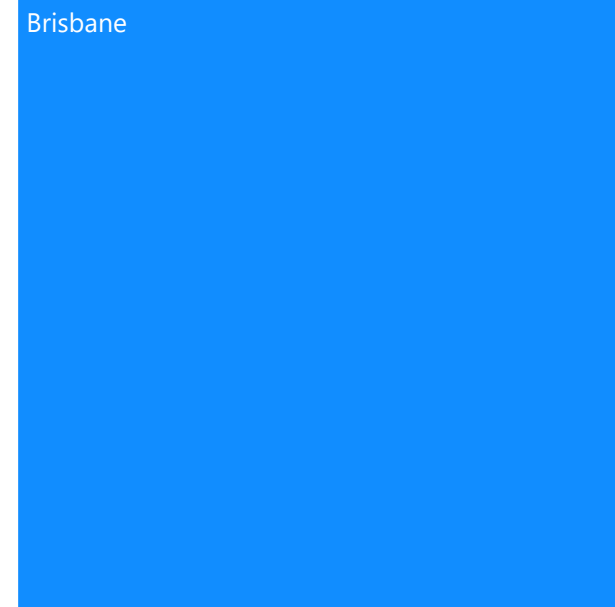
#### Année de commande

- ☒ Sélectionner tout
- ☐ 2012
- ☐ 2013
- ☐ 2014
- ☐ 2015

#### Pays

- ☒ Australia

### Profit par City



#### Top 5 villes

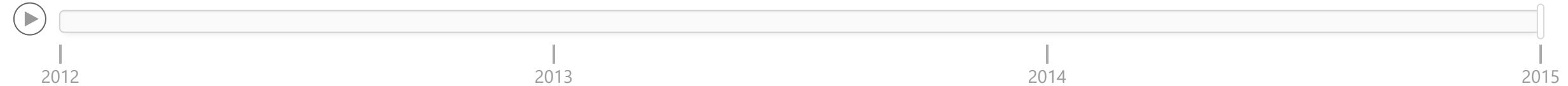
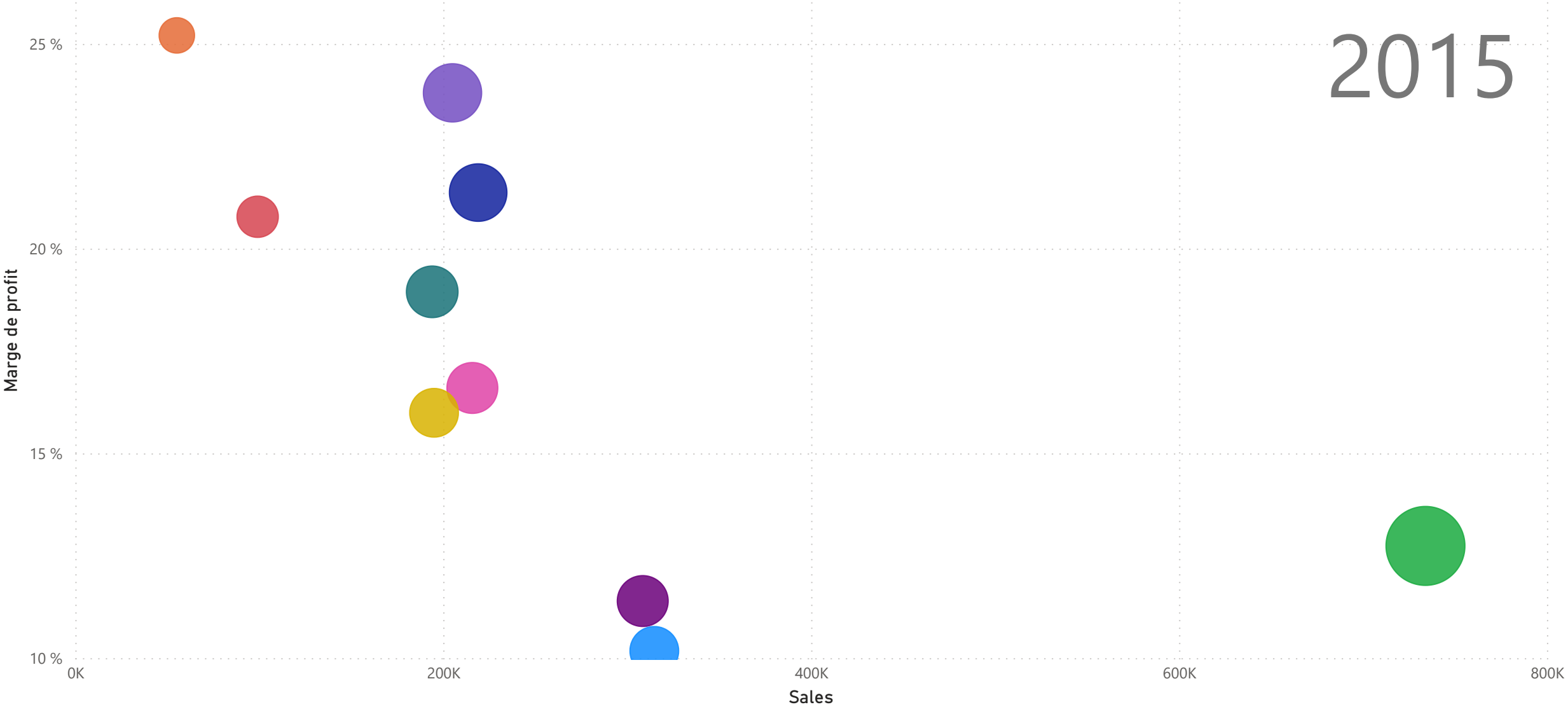
- ☒ Sélectionner tout
- ☒ Brisbane
- ☐ Gold Coast
- ☐ Melbourne
- ☐ Perth
- ☐ Sydney

#### Mode de livraison

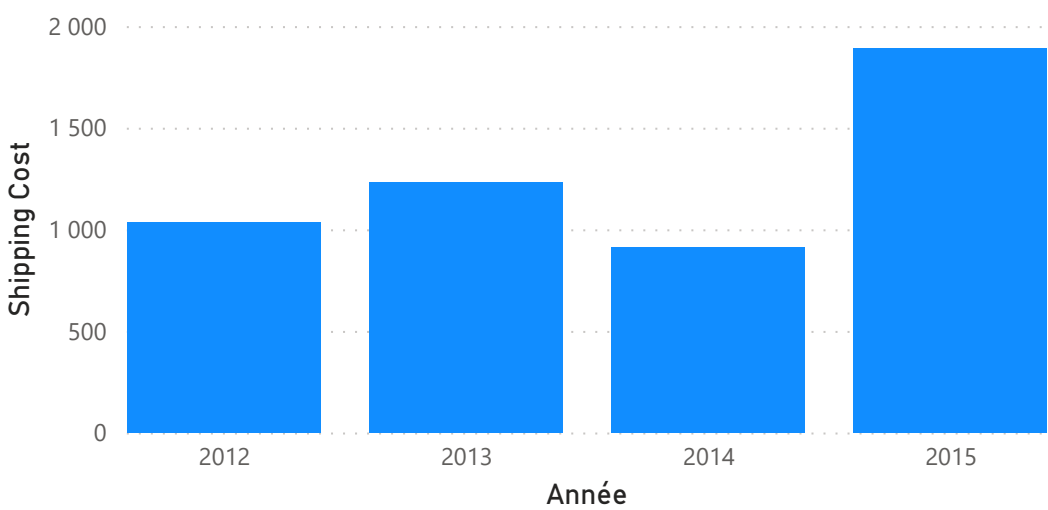
- ☒ Sélectionner tout
- ☒ First Class
- ☐ Same Day
- ☐ Second Class
- ☐ Standard Class

Sales, Marge de profit et Profit par Country et Order Year

Country Australia China El Salvador France Germany India Mexico Spain United Kingdom United States



Shipping Cost par Année



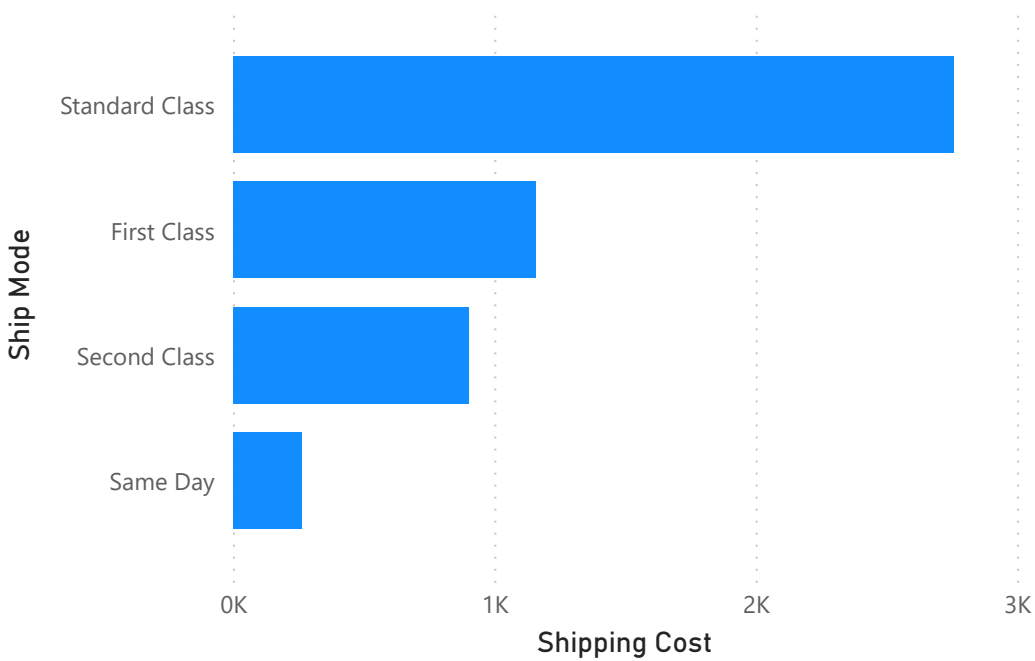
5,08K

Shipping Cost

575

Quantity

Shipping Cost par Ship Mode



Country

- ☐ Afghanistan
- ☐ Albania
- ☐ Algeria
- ☐ Angola
- ☐ Argentina
- ☐ Armenia
- ☐ Australia
- ☐ Austria
- ☐ Azerbaijan
- ☐ Bahrain
- ☐ Bangladesh
- ☐ Barbados
- ☐ Belarus
- ☒ Belgium
- ☐ Belize
- ☐ Benin
- ☐ Bhutan

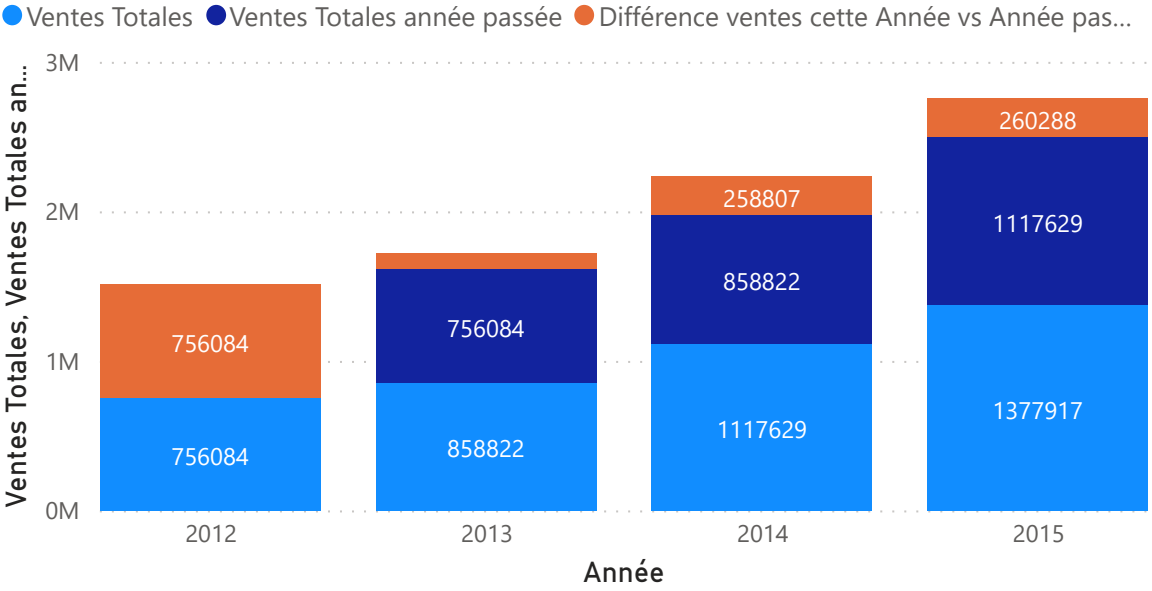
Ship Date

2012-01-03

2016-01-07

Année	Mois	Jour	Ventes Totales année passée	Ventes Totales	Différence ve
2012	janvier	1		113,67	
2012	janvier	3		1 960,82	
2012	janvier	4		1 686,70	
2012	janvier	5		48,78	
2012	janvier	6		324,45	
2012	janvier	7		2 755,61	
2012	janvier	8		3 542,23	
2012	janvier	10		1 331,37	
2012	janvier	11		2 719,63	
2012	janvier	12		851,65	
2012	janvier	14		1 372,17	
2012	janvier	15		1 024,59	
2012	janvier	17		127,10	
2012	janvier	19		226,40	
2012	janvier	20		1 482,14	
2012	janvier	21		4 487,72	
2012	janvier	22		1 406,80	
2012	janvier	23		2 022,48	
2012	janvier	24		495,25	
2012	janvier	25		20,13	
2012	janvier	26		1 778,14	
2012	janvier	27		267,90	
2012	janvier	28		333,00	
2012	janvier	29		862,09	
2012	janvier	30		161,89	
2012	janvier	31		3 061,03	
2012	février	1		600,27	
2012	février	2		3 108,94	
2012	février	4		52,86	
2012	février	5		67,43	
Total			2 732 535,13	4 110 451,90	

Ventes Totales, Ventes Totales année passée et Différence ventes cette Année vs Année passée par Année



Category

Furniture

Country

☐ Afghanistan

☐ Albania

☐ Algeria

☐ Angola

☐ Argentina

☐ Armenia

☐ Australia

☐ Austria

☐ Azerbaijan

☐ Bangladesh

☐ Barbados

☐ Belarus

☐ Belgium

☐ Benin