

Aplikacje WWW

Projekt “Portal MMORPG”

Hubert Pastusiak II rok Informatyka

Spis treści:

| | |
|----------------------------------|----------------|
| I Streszczenie..... | 3 - 4 strona |
| II Konfiguracja Joomla!..... | 5 - 9 strona |
| a) Witryna..... | 5 strona |
| b) System..... | 6 strona |
| c) Serwer..... | 7 - 8 strona |
| d) Filtrowanie tekstu..... | 9 strona |
| e) Uprawnienia..... | 9 strona |
| III Użyte moduły..... | 10 - 17 strona |
| a) Menu..... | 11 strona |
| b) Grafika losowa..... | 12 strona |
| c) Ścieżka powrotu..... | 13 strona |
| d) Nowi użytkownicy..... | 14 strona |
| e) Własny..... | 15 strona |
| f) Logowanie..... | 16 strona |
| g) Statystyka..... | 17 strona |
| IV Opis linków w menu..... | 18 - 19 strona |
| V Dodatki..... | 20 - 21 strona |
| VI Języki użyte w projekcie..... | 22 strona |

I Streszczenie

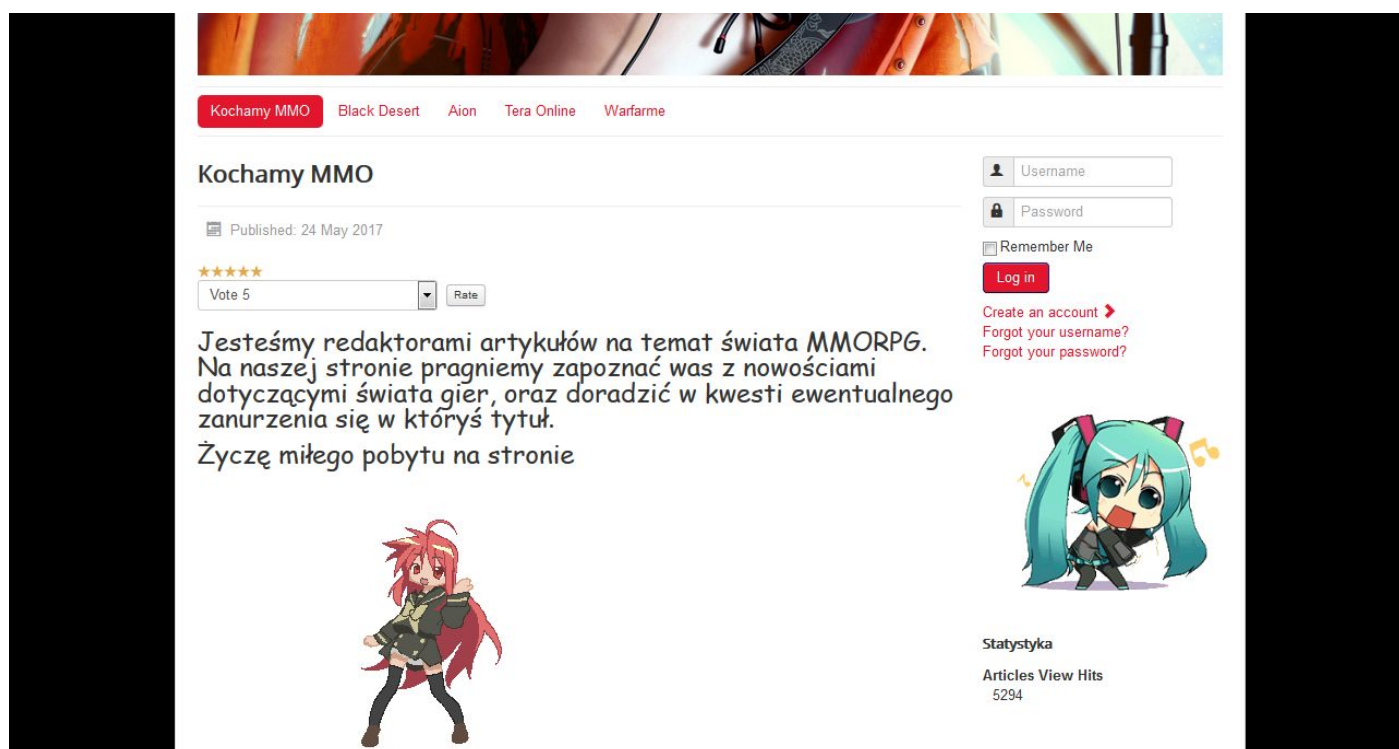
Portal MMORPG to witryna umożliwiająca tworzenie oraz ocenienie (także za pomocą komentarzy) artykułów dotyczących tematyki gier z gatunku MMORPG. Cechą charakterystyczną jest menu osadzone w górnej części, zaraz pod logiem. Ułatwia to poruszanie się i jest bardziej intuicyjnym rozwiązaniem. Dalej mamy wydzieloną przestrzeń do wyświetlania artykułów oraz zdjęć. Po prawej stronie mamy podpięte wszelakie moduły, pozwalające nam na zobaczenie animacji, albo zalogowanie się do systemu. Niżej mamy sekcje komentarzy oraz obrazki, które zmieniają się w sposób losowy po każdym przejściu na podstronę.

Szablon na stronie to “protostar”, lecz na potrzeby zadania został skonfigurowany

| | Szczegóły | Wzbogacone | Przypisz do pozycji menu |
|---------------------------|---|------------|--------------------------|
| Kolor wyróżnień | <div><div></div>#e3162e</div> | | |
| Kolor tła | <div><div></div>#000000</div> | | |
| Logo | <div><div></div>images/sampleddata/parks/singing_faWybierz✕</div> | | |
| Tytuł | <div></div> | | |
| Opis | <div></div> | | |
| Fonty Google w nagłówkach | <div>TakNie</div> | | |
| Nazwa fontów Google | <div>Open+Sans</div> | | |
| Układ płynny | <div>PłynnyStały</div> | | |

Zamysł projektu był inspirowany powszechnymi portalami dostępnymi w sieci, które oferują podobne usługi. Przykładem może być portal “gry-online”.

Słowa kluczowe: MMO, MMORPG, Gry, Black Desert, Aion, Tera Online, Warfarme, Poradnik, Poradnik do gier, Recenzje, Recenzje gier.



II Konfiguracja Joomla!

A) Witryna

Witryna

System

Serwer

Filtrowanie tekstu

Uprawnienia

Ogólne

Optimalizacja dla wyszukiwarek

Nazwa witryny *

joomla

Witryna wyłączona

Tak

Nie

Pokazuj ikonę edycji po wskazaniu myszką

Moduły

Domyślny edytor

Editor - JCE

Domyślna CAPTCHA

- Nie wybrano -

Domyślny poziom dostępu

Public

Pozycji w wykazach

20

Wiadomości w kanałach informacyjnych

10

E-mail w kanałach informacyjnych

Bez e-maila

Proste adresy

Tak

Nie

Zastosuj przepisywanie URL

Tak

Nie

Adresy z przyrostkiem

Tak

Nie

Alias w Unicode

Tak

Nie

Nazwa witryny w tytułach stron

Nie

Ustawienia ciasteczek

Domena ciasteczka sesji

Ścieżka ciasteczka

Metadane

Opis witryny

Słowa kluczowe witryny

Wyszukiwarki

Indeksuj strony i indeksuj ws...

Prawa do treści

Autor w metadanych

Tak

Nie

Pokaż wersję Joomla

Tak

Nie

B) System

Ogólne

Katalog dzienników *

/var/www/webroot/ROOT/logs

Serwer pomocy

English (GB) - Joomla help wiki ▼

Odśwież

Diagnostyka

Analiza systemu

Tak

Nie

Analiza języka

Tak

Nie

Pamięć podręczna

Obsługa pamięci podręcznej

Plik ▼

Ścieżka do folderu pamięci podręcznej

Okres przechowywania *

15



Platforma pamięci podręcznej

Tak

Nie

Pamięć podręczna

Wyłącz pamięć podręczną ▼

Sesja

Obsługa sesji

Baza danych ▼

Czas sesji *

15



Sesje współdzielone

Tak

Nie

C) Serwer

Ogólne

| | |
|---------------------|--|
| Katalog tymczasowy | <input type="text" value="/var/www/webroot/ROOT/tmp"/> |
| Kompresja stron | <input type="button" value="Tak"/> <input checked="" type="button" value="Nie"/> |
| Raportowanie błędów | <input type="text" value="Domyślny systemu"/> ▼ |
| Wymuś HTTPS | <input type="text" value="Brak"/> ▼ |

Lokalizacja

| | |
|----------------|--|
| Strefa czasowa | <input type="text" value="Uniwersalny czas koordynow..."/> ▼ |
|----------------|--|

FTP

| | |
|-----------|--|
| Włącz FTP | <input type="button" value="Tak"/> <input checked="" type="button" value="Nie"/> |
|-----------|--|

Baza danych

| | |
|--------------------------|--|
| Typ bazy danych | <input type="text" value="MySQL"/> ▼ |
| Serwer bazy danych * | <input type="text" value="100.66.13.181"/> |
| Użytkownik bazy danych * | <input type="text" value="joomla"/> |
| Nazwa bazy danych * | <input type="text" value="joomla"/> |
| Przedrostek nazw tabel | <input type="text" value="pby9p_"/> |

Poczta

Wyślij e-mail

Tak

Nie

Wyłącz korespondencję do użytkowników

Tak

Nie

Wysyłaj z adresu

admin@admin.com

Nazwa nadawcy

joomla

Odpowiedź na e-mail

Odpowiedź do

Obsługa poczty

PHP Mail



Wyślij e-mail testowy

D) Filtrowanie tekstu

Filtrowanie tekstu

| Filtr grup | Typ filtra ¹ | Filtruj znaczniki ² | Filtruj atrybuty ³ |
|-----------------|-------------------------|--------------------------------|-------------------------------|
| Public | Bez HTML | | |
| – Guest | Domyślna czarna lista | | |
| – Manager | Domyślna czarna lista | | |
| – Administrator | Nie filtruj | | |
| – Registered | Bez HTML | | |
| – Author | Domyślna czarna lista | | |
| – Editor | Domyślna czarna lista | | |
| – Publisher | Domyślna czarna lista | | |
| – Super Users | Nie filtruj | | |

E) Uprawnienia

Public

– Guest

– Manager

– Administrator

– Registered

– Author

– Editor

– Publisher

– Super Users

| Działanie | Wybierz nowe ustawienia | Wyliczone ustawienia |
|---------------------------------|-------------------------|-------------------------|
| Logowanie do witryny | Nieustawione | Niedozwolone (Domyślne) |
| Logowanie do zaplecza | Nieustawione | Niedozwolone (Domyślne) |
| Dostęp do wyłączonej witryny | Nieustawione | Niedozwolone (Domyślne) |
| Pełna kontrola | Nieustawione | Niedozwolone (Domyślne) |
| Dostęp do komponentu | Nieustawione | Niedozwolone (Domyślne) |
| Tworzenie | Nieustawione | Niedozwolone (Domyślne) |
| Usuwanie | Nieustawione | Niedozwolone (Domyślne) |
| Poprawianie | Nieustawione | Niedozwolone (Domyślne) |
| Zmiana stanu | Nieustawione | Niedozwolone (Domyślne) |
| Poprawianie własnych | Nieustawione | Niedozwolone (Domyślne) |
| Edytuj wartość pola dodatkowego | Nieustawione | Niedozwolone (Domyślne) |

III Użyte moduły

Wszystkie użyte na potrzeby projektu moduły są wymienione poniżej. pod nimi znajduje się szczegółowy opis każdego z nich, wraz z wizualizacją.

| | | Stan | Tytuł | Pozycja ^ | Typ modułu | Strony | Dostęp | Język |
|--|--|------|--------------------|------------|------------------|-----------|--------|-----------|
| | | | Main Menu | position-1 | Menu | Wszystkie | Public | Wszystkie |
| | | | Graficzki | position-2 | Grafika losowa | Wszystkie | Public | Wszystkie |
| | | | Breadcrumbs | position-2 | Ścieżka powrotu | Wszystkie | Public | Wszystkie |
| | | | Lista zalogowanych | position-5 | Nowi użytkownicy | Wszystkie | Public | Wszystkie |
| | | | Cos | position-7 | Własny | Wszystkie | Public | Wszystkie |
| | | | Cos (2) | position-7 | Własny | Wszystkie | Public | Wszystkie |
| | | | Login Form | position-7 | Logowanie | Wszystkie | Public | Wszystkie |
| | | | Statystyka | position-7 | Statystyka | Wszystkie | Public | Wszystkie |

A) Menu (Main Menu)

Moduł Menu witryny [Main Menu] umożliwia wyświetlanie dowolnych menu stworzonych w kreatorze menu - głównego, lokalnego, użytkownika, górnego, dolnego, ogólnodostępnego, dostępnego tylko dla uprawnionych.

Menu

Witryna

Moduł wyświetla menu na stronach witryny.

| | |
|-----------------------|---|
| Wybierz menu | <input type="text" value="Main Menu"/> |
| Pozycja bazowa | <input type="button" value="Wybierz pozycję menu"/> <input type="button" value="Wybierz"/> <input type="button" value="+ Tworzenie"/> |
| Rozpocznij od poziomu | <input type="text" value="1"/> |
| Najniższy poziom | <input type="text" value="Wszystkie"/> |
| Pokaż pozycje podmenu | <input checked="" type="button" value="Tak"/> <input type="button" value="Nie"/> |

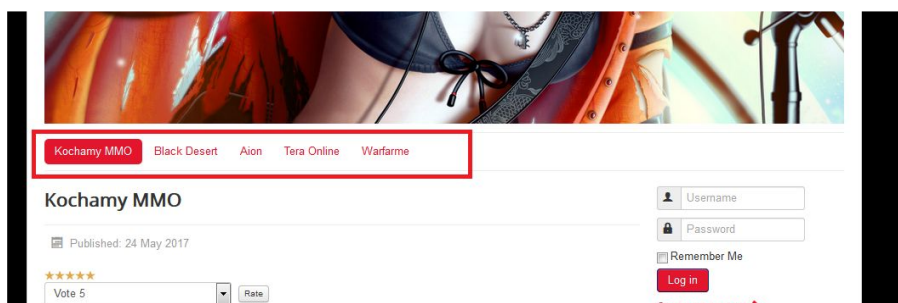
Moduł Menu witryny jest standardowym sposobem wyświetlania każdego menu - oknem wyświetlającym umieszczone w dowolnym menu pozycje.

Pozwala wyświetlać menu w układzie pionowym i poziomym, jednopoziomowe i wielopoziomowe, zwinięte i rozwinięte w przypadku menu wielopoziomowego.

Nowy moduł menu można utworzyć w dwojaki sposób:

- skopiować jeden z istniejących modułów menu, a następnie zmienić jego właściwości.
- utworzyć nowe menu w kreatorze menu - moduł nowego menu zostanie utworzony automatycznie.

Zapoznaj się z instrukcjami przedstawiającymi procedury tworzenia i modyfikacji menu - zobacz Tematy pokrewne.



B) Grafika losowa (Graficzki)

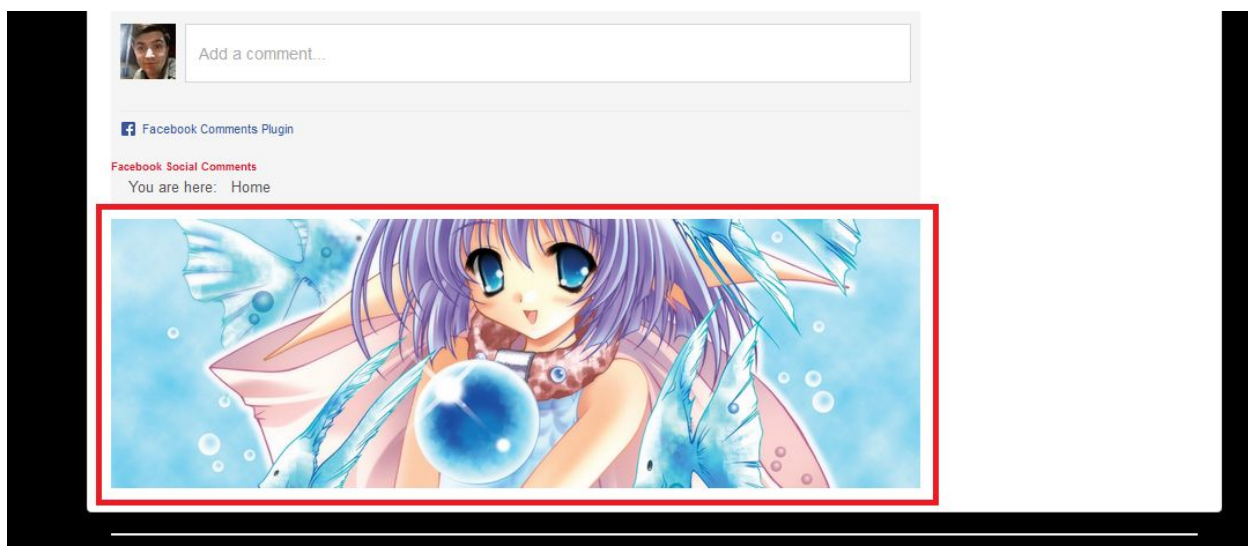
Wyświetla losowo grafiki wybrane spośród umieszczonych w specjalnym katalogu. Moduł jest obsługiwany przez zestaw skryptów umieszczonych w katalogu `mod_random_image`. Nazwa katalogu jest równocześnie nazwą typu modułu. Moduł **Grafika losowa** i wszystkie jego kopie są więc modułami typu **mod_random_image**. Takie określenie widać w kolumnie **Typ** na liście w menedżerze modułów. Filtr **Wybierz typ** pozwala wyselekcjonować oryginał i wszystkie kopie modułu.

Grafika losowa

Witryna

Wyświetla losowo grafiki wybrane spośród umieszczonych w specjalnym katalogu.

| | |
|----------------|---|
| Format grafiki | <input type="text" value="jpg"/> |
| Folder grafik | <input type="text" value="images/banerki"/> |
| Łącze | <input type="text" value="www.google.pl"/> |
| Szerokość | <input type="text" value="100%"/> |
| Wysokość | <input type="text" value="100%"/> |



C) Ścieżka powrotu (Breadcrumbs)

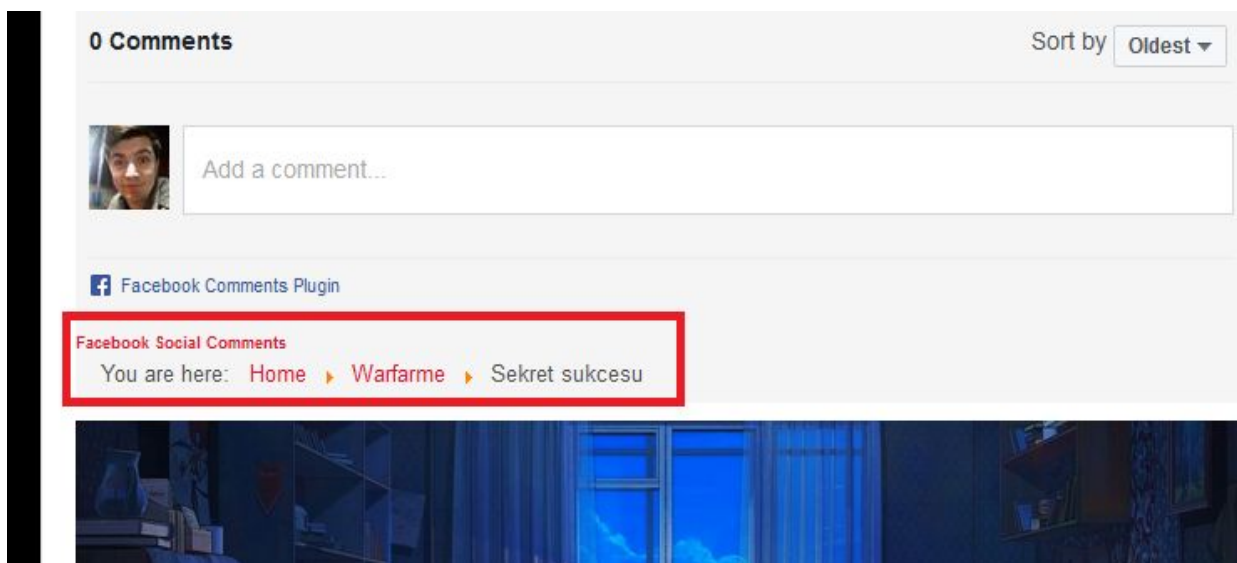
Moduł Ścieżka powrotu wyświetla odnośniki ilustrujące ścieżkę przebytą od strony startowej witryny do aktualnego miejsca, umożliwiającą nawigację wstecz, do wybranych punktów pośrednich. Ścieżkę powrotu umieszcza się zwykle w witrynie na wszystkich stronach tuż nad treścią główną.

Ścieżka powrotu

Witryna

Wskazuje użytkownikom miejsce, w którym aktualnie się znajdują i wyświetla odnośniki umożliwiające nawigację wstecz przez kluczowe strony pośrednie do strony startowej.

| | | |
|---------------------------|---|------------------------------|
| Pokaż „Jesteś tutaj” | <input checked="" type="checkbox"/> Tak | <input type="checkbox"/> Nie |
| Okruszek startowy | <input checked="" type="checkbox"/> Tak | <input type="checkbox"/> Nie |
| Tekst okruszka startowego | <input type="text"/> | |
| Ostatni okruszek | <input checked="" type="checkbox"/> Tak | <input type="checkbox"/> Nie |
| Znak rozdzielający | <input type="text"/> | |



D) Nowi Użytkownicy (Lista zalogowanych)

Moduł zaplecza Zalogowani [Logged-in users] wyświetla listę zalogowanych użytkowników, miejsce zalogowania (witryna, zaplecze), nr identyfikacyjny, datę poprzedniego logowania oraz ikony umożliwiające natychmiastowe wylogowanie. Moduł jest widoczny w kartotece modułów na stronie startowej zaplecza (Witryna > Pulpit) po odsłonięciu karty "aktualnie zalogowani" - karta może nosić różne tytuły.

Nowi użytkownicy

Witryna

Moduł wyświetla ostatnio zarejestrowanych użytkowników.

Liczba użytkowników

5

Filtr grup

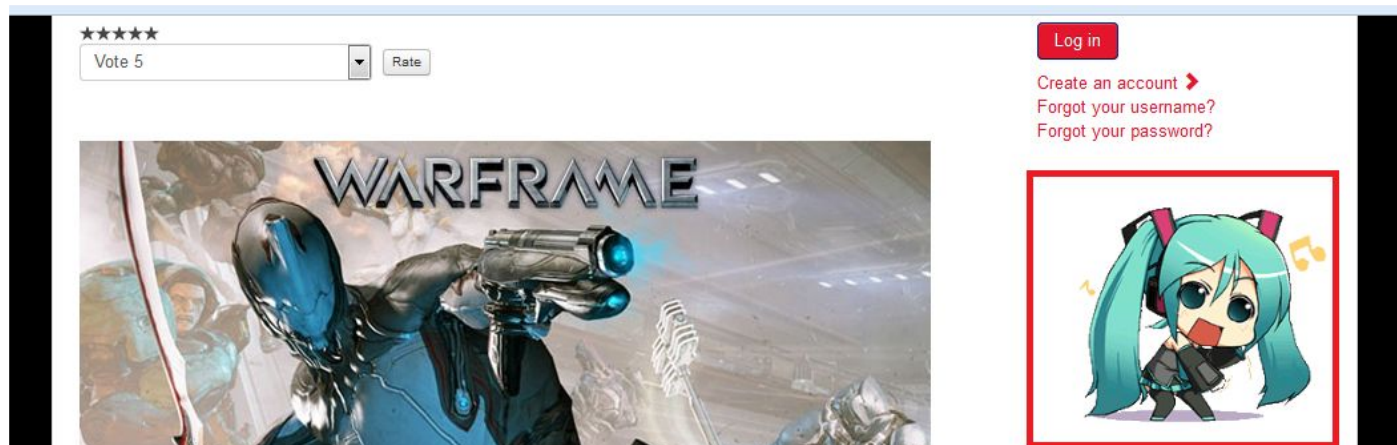
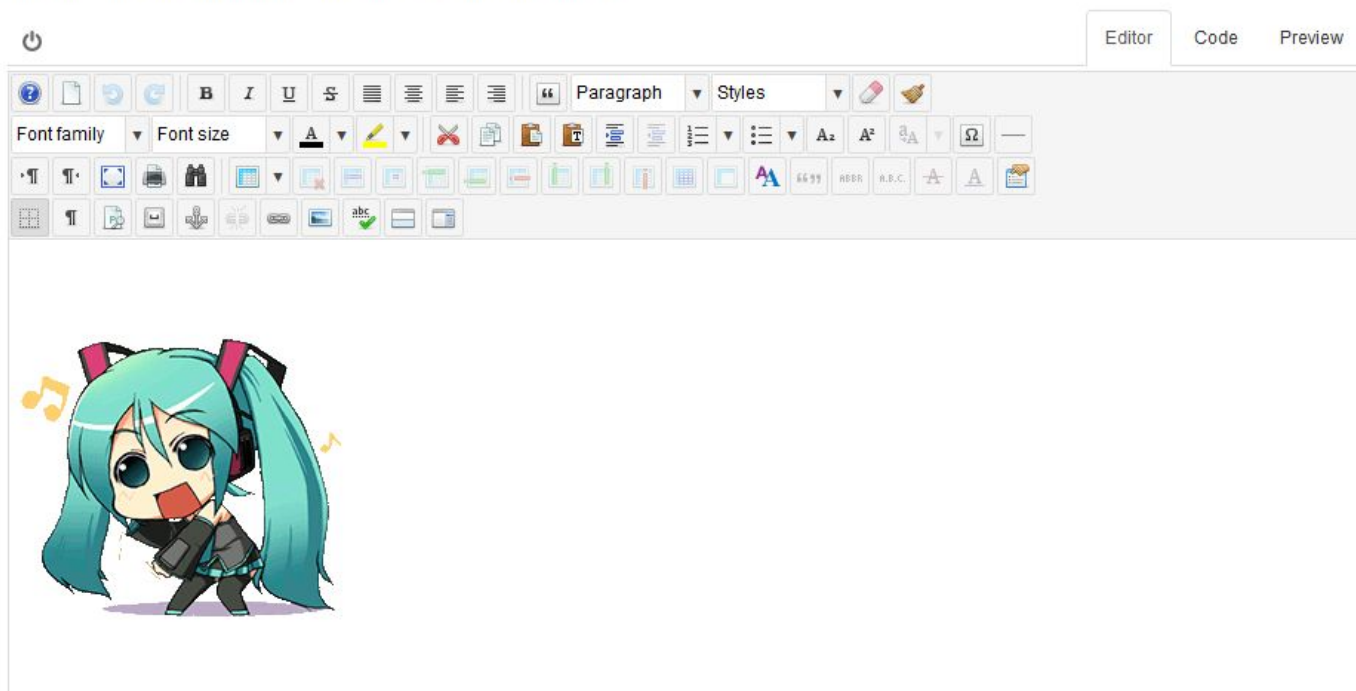
Tak

Nie

E) Własny (Cos)

Moduł Własny HTML umożliwia stworzenie za pomocą edytora wizualnego własnego modułu z dowolną treścią oznaczoną kodem HTML. Moduł zbudowany z kodu HTML może być potrzebny w wielu sytuacjach, np. gdy chcesz umieścić na stronie mapowany obraz albo chcesz skopiować kod z PayPal, Amazon czy innej witryny.

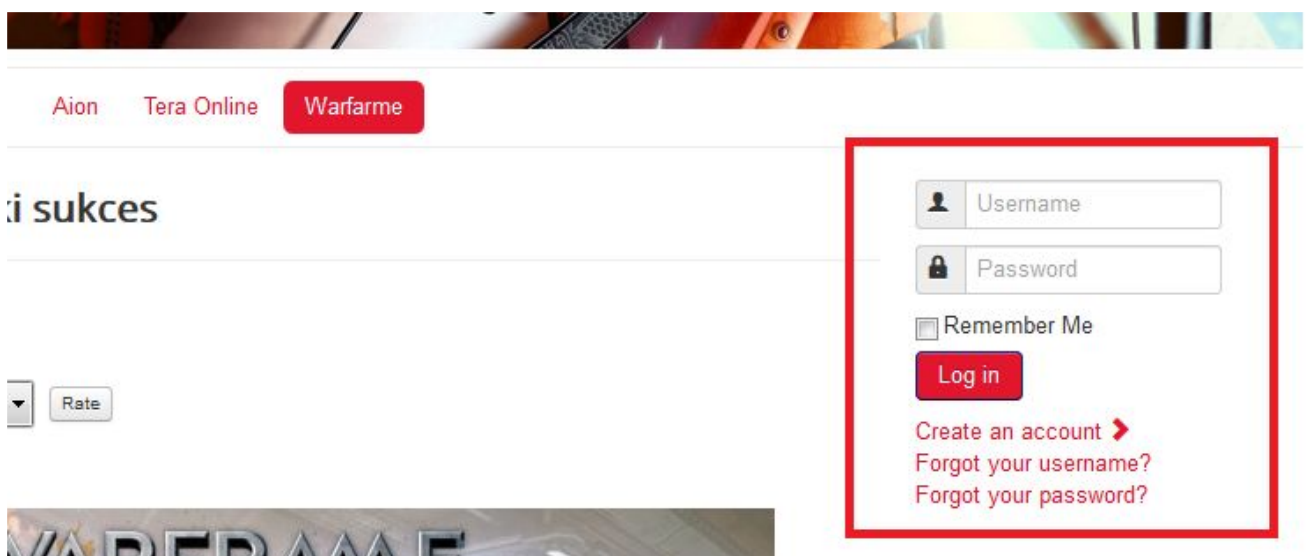
Umożliwia stworzenie własnego modułu. Korzysta z edytora wizualnego.



F) Logowanie (Login Form)

Moduł Logowanie [Login Form] wyświetla formularz logowania oraz łączy do stron: Nie pamiętasz nazwy (Przypomnienie nazwy użytkownika), Nie pamiętasz hasła? (Nowe hasło), Załóż swoje konto (Rejestracja). Przykład modułu przedstawia ilustracja obok.

| | | | |
|---------------------------------------|--|----------------------------------|--|
| Skocz po zalogowaniu do | Wybierz pozycję menu | <input type="checkbox"/> Wybierz | <input type="button" value="+ Tworzenie"/> |
| Skocz po wylogowaniu do | Wybierz pozycję menu | <input type="checkbox"/> Wybierz | <input type="button" value="+ Tworzenie"/> |
| Pozdrowienie | <input checked="" type="checkbox"/> Tak <input type="checkbox"/> Nie | | |
| Pokaż odnośnik do profilu użytkownika | <input type="checkbox"/> Tak <input checked="" type="checkbox"/> Nie | | |
| Pokazuj Pełna nazwa/Użytkownik | <input type="text" value="Pełna nazwa"/> | | |
| Szyfruj formularz | <input type="checkbox"/> Tak <input checked="" type="checkbox"/> Nie | | |
| Wyświetlaj etykiety | <input type="text" value="Ikony"/> | | |



Aion Tera Online Warfarme

Witamy sukces

▼ Rate

WAPERAME

☐ Remember Me

[Create an account >](#)
[Forgot your username?](#)
[Forgot your password?](#)

G) Statystyka (Statystyka)

*Moduł Statystyka wyświetla informacje statystyczne: o serwerze, PHP, MySQL, ilości artykułów, ilości adresów w katalogu stron. Moduł Statystyka korzysta z pracy wykonanej za pomocą innych komponentów, ale nie jest konieczny do prezentacji gromadzonych za ich pomocą danych, jak to się dzieje np. w przypadku modułu Reklama. Moduł Statystyka jest obsługiwany przez zestaw skryptów umieszczonych w katalogu modules/mod_stats. Nazwa podkatalogu katalogu jest systemową nazwą typu modułu (w Joomla 1.6+, inaczej niż w poprzednich wydaniach jest na zapleczu tłumaczona). Moduł Statystyka i wszystkie jego kopie są więc modułami typu **mod_stats**.*

Statystyka

Witryna

Wyświetla informacje statystyczne: o systemie operacyjnym serwera, wersjach PHP i MySQL, liczbie artykułów i zakładkach w katalogu adresów internetowych oraz liczbie zarejestrowanych użytkowników.

Informacje o serwerze

Tak

Nie

Informacje o witrynie

Tak

Nie

Licznik odsłon

Tak

Nie

Licz odsłony od

5000



Statystyka

Articles View Hits

5291

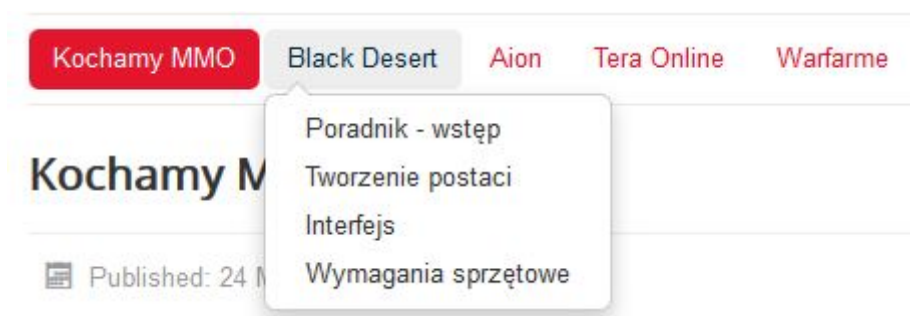


IV Opis linków w menu

Linki w menu są podzielone na kategorie, dzięki czemu użytkownik ma lepszy i bardziej przystępny dostęp do informacji. Menu podzielone jest na 5 różnych sekcji które są interaktywne.



Wybrana aktualnie opcja jest podświetlana, dzięki czemu łatwiej jest się połączyć w kwestii lokalizacji na stronie. Dodatkowo po najechniu na opcje Black desert, Aion, Tera Online lub Warfarme wysunie nam się kolejne mini menu, dzięki czemu będziemy mieli lepszy dostęp do artykułów ze względu na ich kategorię.



Podział artykułów w kategoriach prezentuje się następująco:

a) Black Desert:

Wymagania sprzętowe, Opis interfejsu, Poradnik - tworzenie postaci, Poradnik - wstęp, Coś na początek

| | Stan | Tytuł | Dostęp | Autor | Język | Data utworzenia | Odsłony | Głosy | Oceny | ID |
|--|------|---|--------|------------|-----------|-----------------|---------|-------|-------|----|
| | | Wymagania sprzętowe (Alias: wymagania-sprzetowe) Kategoria: Black Desert | Public | Super User | Wszystkie | 24-05-17 | 6 | 0 | 0 | 5 |
| | | Opis interfejsu (Alias: opis-interfejsu) Kategoria: Black Desert | Public | Super User | Wszystkie | 24-05-17 | 2 | 0 | 0 | 4 |
| | | Poradnik - tworzenie postaci (Alias: poradnik-tworzenie-postaci) Kategoria: Black Desert | Public | Super User | Wszystkie | 22-03-17 | 31 | 0 | 0 | 3 |
| | | Poradnik - wstęp (Alias: poradnik-wstep) Kategoria: Black Desert | Public | Super User | Wszystkie | 22-03-17 | 162 | 1 | 4 | 2 |
| | | Coś na początek (Alias: black-desert) Kategoria: Black Desert | Public | Super User | Wszystkie | 22-03-17 | 51 | 0 | 0 | 1 |

b) Aion:

Recenzja, Coś na start

| | Stan | Tytuł | Dostęp | Autor | Język | Data utworzenia | Odsłony | Głosy | Oceny |
|--|------|---|--------|------------|-----------|-----------------|---------|-------|-------|
| | | Recenzja gry (Alias: recenzja-gry) Kategoria: Aion | Public | Super User | Wszystkie | 24-05-17 | 5 | 1 | 5 |
| | | Coś na start (Alias: cos-na-start) Kategoria: Aion | Public | Super User | Wszystkie | 24-05-17 | 4 | 0 | 0 |

c) Tera Online:

Coś więcej o grze, krótka recenzja, Na początek

| | Stan | Tytuł | Dostęp | Autor | Język | Data utworzenia | Odsłony | Głosy | Oceny | ID |
|--|------|--|--------|------------|-----------|-----------------|---------|-------|-------|----|
| | | Coś więcej o grze (Alias: cos-wiecej-o-grze) Kategoria: Tera Online | Public | Super User | Wszystkie | 24-05-17 | 0 | 0 | 0 | 8 |
| | | Krótką recenzja (Alias: krotka-recenzja) Kategoria: Tera Online | Public | Super User | Wszystkie | 24-05-17 | 3 | 0 | 0 | 7 |
| | | Na początek (Alias: tera-online) Kategoria: Tera Online | Public | Super User | Wszystkie | 24-05-17 | 2 | 0 | 0 | 6 |

d) Warframe:

Recenzja, Ninja z karabinem. Mały rozgłos- wielki sukces, Wstęp

| | | | | | | | | | | |
|--|--|---|--------|------------|-----------|----------|---|---|---|----|
| | | Recenzja (Alias: recenzja) Kategoria: Warframe | Public | Super User | Wszystkie | 24-05-17 | 2 | 0 | 0 | 14 |
| | | Ninja z karabinem (Alias: ninja-z-karabinem) Kategoria: Warframe | Public | Super User | Wszystkie | 24-05-17 | 2 | 0 | 0 | 13 |
| | | Mały rozgłos - wielki sukces (Alias: maly-rozglos-wielki-sukces) Kategoria: Warframe | Public | Super User | Wszystkie | 24-05-17 | 4 | 0 | 0 | 12 |
| | | Wstęp (Alias: wstep) Kategoria: Warframe | Public | Super User | Wszystkie | 24-05-17 | 3 | 0 | 0 | 11 |

V Dodatki

| Szukaj | | | | Narzędzia wyszukiwania | | Wyczyść | | Typ rosnąco | | 20 | |
|--------|------|--|--|------------------------|----------------------|---------|-------|-------------|--|----|--|
| + | Stan | Nazwa dodatku | | Typ | Element | Dostęp | ID | | | | |
| | | Uwierzytelnianie - Joomla | | authentication | joomla | Public | 401 | | | | |
| | | Uwierzytelnianie - Ciasteczko | | authentication | cookie | Public | 449 | | | | |
| | | Uwierzytelnianie - Gmail | | authentication | gmail | Public | 400 | | | | |
| | | Uwierzytelnianie - LDAP | | authentication | ldap | Public | 402 | | | | |
| | | CAPTCHA - reCAPTCHA | | captcha | recaptcha | Public | 439 | | | | |
| | | Artykuły - Wyszukiwarka | | content | finder | Public | 441 | | | | |
| | | Artykuły - Pola dodatkowe | | content | fields | Public | 477 | | | | |
| | | Artykuły - Joomla | | content | joomla | Public | 435 | | | | |
| | | Content - Rich Snippets Vote | | content | richsnippetsvote | Public | 10020 | | | | |
| | | Artykuły - Wpinacz modułów | | content | loadmodule | Public | 406 | | | | |
| | | AL Plugin Facebook Comments for Joomla 2.5/3.0 | | content | al_facebook_comments | Public | 10021 | | | | |
| | | Content - JCE | | content | jce | Public | 10012 | | | | |
| | | Artykuły - Kontakt | | content | contact | Public | 403 | | | | |
| | | Artykuły - Maskuj adresy e-mail | | content | emailmask | Public | 404 | | | | |
| | | Artykuły - Podziel stronę | | content | pagebreak | Public | 407 | | | | |
| | | Artykuły - Nawigacja | | content | pagenavigation | Public | 408 | | | | |
| | | Artykuły - Ocenianie | | content | vote | Public | 409 | | | | |
| | | Editor - JCE | | editors | jce | Public | 10011 | | | | |
| | | Edytor - CodeMirror | | editors | codemirror | Public | 410 | | | | |
| | | Edytor - Prosty | | editors | none | Public | 411 | | | | |
| | | | | | | | | | | | |
| + | Stan | Nazwa dodatku | | Typ | Element | Dostęp | ID | | | | |
| | | Edytor - TinyMCE | | editors | tinymce | Public | 412 | | | | |
| | | Przycisk - Pole dodatkowe | | editors-vtd | fields | Public | 478 | | | | |
| | | Przycisk - Moduł | | editors-vtd | module | Public | 453 | | | | |
| | | Przycisk - kontakt | | editors-vtd | contact | Public | 460 | | | | |
| | | Przycisk - Menu | | editors-vtd | menu | Public | 459 | | | | |
| | | Przycisk edytora - Artykuł | | editors-vtd | article | Public | 413 | | | | |
| | | Przycisk edytora - Grafika | | editors-vtd | image | Public | 414 | | | | |
| | | Przycisk edytora - Podziel stronę | | editors-vtd | pagebreak | Public | 415 | | | | |
| | | Przycisk edytora - Więcej | | editors-vtd | readmore | Public | 416 | | | | |
| | | Extension - JCE | | extension | jce | Public | 10013 | | | | |
| | | Rozszerzenia - Joomla | | extension | joomla | Public | 434 | | | | |
| | | Pole dodatkowe - Kolor | | fields | color | Public | 464 | | | | |
| | | Pole dodatkowe - SQL | | fields | sql | Public | 471 | | | | |
| | | Pole dodatkowe - Grupy użytkowników | | fields | usergrouplist | Public | 476 | | | | |
| | | Pole dodatkowe - Odnośnik URL | | fields | url | Public | 474 | | | | |
| | | Pole dodatkowe - Lista | | fields | list | Public | 468 | | | | |
| | | Pole dodatkowe - Pole tekstowe | | fields | textarea | Public | 473 | | | | |
| | | Pole dodatkowe - liczba całkowita | | fields | integer | Public | 467 | | | | |
| | | Pole dodatkowe - Użytkownik | | fields | user | Public | 475 | | | | |
| | | Pole dodatkowe - Przycisk opcji | | fields | radio | Public | 470 | | | | |

| Nazwa dodatku | Typ | Element | Dostęp | ID |
|---|-----------|------------------|--------|-------|
| Pole dodatkowe - Lista obrazów | fields | imagest | Public | 466 |
| Pole dodatkowe - Media | fields | media | Public | 469 |
| Pole dodatkowe - Kolor | fields | color | Public | 464 |
| Pole dodatkowe - SQL | fields | sql | Public | 471 |
| Pole dodatkowe - Grupy użytkowników | fields | usergroupst | Public | 476 |
| Pole dodatkowe - Odnosnik URL | fields | url | Public | 474 |
| Wyszukiwarka - Tagi | finder | tags | Public | 447 |
| Wyszukiwarka - Kategorie | finder | categories | Public | 442 |
| Wyszukiwarka - Kontakty | finder | contacts | Public | 443 |
| Wyszukiwarka - Artykuły | finder | content | Public | 444 |
| Wyszukiwarka - Donesienia | finder | newsfeeds | Public | 445 |
| Wyszukiwarka - Zakładki | finder | weblinks | Public | 446 |
| Instalator - Instaluj z internetu | installer | webinstaller | Public | 10003 |
| Instalator - JCE | installer | jce | Public | 10014 |
| Instalator - Instalacja z pliku | installer | packageinstaller | Public | 455 |
| Instalator - Instaluj z katalogu | installer | folderinstaller | Public | 456 |
| Instalator - Instalacja z URL | installer | urlinstaller | Public | 457 |
| Kona powiadomienia o aktualizacjach Joomla! | quickicon | joomlaupdate | Public | 437 |
| Quick Icon - JCE File Browser | quickicon | jce | Public | 10015 |
| Quick Icon - Akeeba Backup Notification | quickicon | akeebabackup | Public | 10006 |

| | | | | | |
|---|--|-----------|--------------------|--------|-------|
|   | Ikona powiadomienia o aktualizacjach rozszerzeń Joomla | quickicon | extensionupdate | Public | 438 |
|   | Ikona sprawdzania wersji PHP | quickicon | phpversioncheck | Public | 458 |
|   | Przeszukuj - Donesienia | search | newsfeeds | Public | 420 |
|   | Przeszukuj - Artykuły | search | content | Public | 419 |
|   | Przeszukuj - Zakładki | search | weblinks | Public | 421 |
|   | Przeszukuj - Tagi | search | tags | Public | 451 |
|   | Przeszukuj - Kategorie | search | categories | Public | 417 |
|   | Przeszukuj - Kontakty | search | contacts | Public | 418 |
|   | System - JCE | system | jce | Public | 10016 |
|   | System - Backup on update | system | backuponupdate | Public | 10008 |
|   | System - Akeeba Backup Update Check | system | akeebaupdatecheck | Public | 10007 |
|   | System - Statystyki Joomla | system | stats | Public | 454 |
|   | System - Powiadomienie o aktualizacji Joomla! | system | updatenotification | Public | 452 |
|   | System - Pola dodatkowe | system | fields | Public | 461 |
|   | System - Filtr języków | system | languagefilter | Public | 422 |
|   | System - Polityka P3P | system | p3p | Public | 423 |
|   | System - Wylogowanie | system | logout | Public | 430 |
|   | System - Diagnostyka | system | debug | Public | 425 |
|   | System - Dzienniki | system | log | Public | 426 |
|   | System - Przekierowania | system | redirect | Public | 427 |

| | | | | | |
|---|---|---------------|----------------|--------|-----|
|   | System - Wyróżnianie | system | highlight | Public | 440 |
|   | System - Zapamiętaj mnie | system | remember | Public | 428 |
|   | System - Proste adresy | system | sef | Public | 429 |
|   | System - Pamięć podręczna strony | system | cache | Public | 424 |
|   | System - Kod języka | system | languagecode | Public | 436 |
|   | Weryfikacja dwuetapowa - YubiKey | twofactorauth | yubikey | Public | 450 |
|   | Weryfikacja dwuskładnikowa - Google Authenticator | twofactorauth | totp | Public | 448 |
|   | Użytkownik - Profil | user | profile | Public | 433 |
|   | Użytkownik - Kreator kontaktu | user | contactcreator | Public | 431 |
|   | Użytkownik - Joomla | user | joomla | Public | 432 |

VI Języki użyte w projekcie

JavaScript, JS – skryptowy język programowania, stworzony przez firmę Netscape, najczęściej stosowany na stronach internetowych. Twórcą JavaScriptu jest Brendan Eich.

PHP – interpretowany skryptowy język programowania zaprojektowany do generowania stron internetowych i budowania aplikacji webowych w czasie rzeczywistym.

HTML (ang. HyperText Markup Language) – hipertekstowy język znaczników, wykorzystywany do tworzenia dokumentów hipertekstowych.