

五子棋程序设计大项目

五子棋程序设计大项目

项目简介

对抗规则

比赛规则

排名和评分规则

比赛积分示例

输入输出格式

START [FIELD]

示例

PLACE X Y

示例

TURN

示例

END [FIELD]

示例

调试指令

示例

直接终止判负的情况

在不允许响应的情况下响应

响应内容格式不正确或无效走子

超出时间限制或空间限制

程序自身崩溃

编程注意事项

在线评测平台操作说明

评测环境

参考资料

附录

棋盘

项目简介

该项目是个人项目，学生需要独立完成。学生需要使用C或C++语言实现一个“五子棋”走子程序（以下称为大脑程序），使用 `stdin` 来接收对手落子情况、通过计算后使用 `stdout` 输出自己的落子（见输入输出格式）。算法不限，但有时间和内存上的限制（见比赛规则）。

学生需要将大脑程序的源码递交到指定的在线评测平台。平台会对所有同学的大脑程序两两进行机-机“五子棋”对抗比赛。比赛获胜方可获得积分。学生在该项目中取得的最终成绩取决于在平台上比赛总积分的名字（见排名和评分规则）。

对抗规则

1. 每个大脑程序都会与其他学生的大脑程序各进行一场比赛，每场比赛都有多局。
2. 为了确保公平性，每一场比赛都进行偶数局，对于一方来说，其中一半的局执黑、一半的局执白。

比赛规则

本规则是五子棋的原始规则。

1. 对局在一个12 * 12的方形网格上进行，见“附录-棋盘”。

2. 对局由两名玩家（被称为黑方和白方）进行。黑方先行，然后玩家轮流在空棋位上放置自己的棋子。
3. 对局在一名玩家成功地以自己的颜色形成连续五颗或以上棋子的一条直线时结束，这条直线可以是水平、垂直或对角线上的。
4. 如果棋盘上的所有空棋位都被占据，并且没有玩家达到获胜条件，对局被视为和棋。
5. 轮到己方走子时，大脑程序需要在2秒时间内给出落子方案。
6. 每一局中，己方不能使用超过90秒的总时间（对方走子时不算己方用时）。
7. 大脑程序任何时刻都不能使用超过350MB的内存。
8. 在对方走子时，己方的程序会继续保持运行。

注意：

1. 若某一方首先超出时间限制或空间限制，或程序异常退出，则在该局中判这一方负。
2. 学生递交的代码会在云平台上运行，视平台任务压力不同，助教可能随时调整硬件配置调节压力，因此代码需要能在不同的CPU配置下都不超过时间限制。
3. 大脑程序将绑定在一个CPU核心上运行，因此使用多线程不会带来速度提升。
4. 大脑程序将运行在沙河中，互相隔离，没有文件读写权限。调用被限制的函数可能会导致异常退出。

排名和评分规则

1. 对于每一场比赛，赢得局数较多的一方获得该场比赛胜利，另一方负，否则平。
2. 胜一场比赛获得3积分；平一场比赛获得1积分；负一场比赛不获得积分。
3. 一个同学的总积分是其大脑程序与其他同学最新大脑程序比赛的积分总和。
4. 学生可以递交多次大脑程序，每次递交都会重置总积分，即总积分会按照最新一次递交的程序累计。
5. 为了避免资源被滥用，每个学生有递交频率上限，包括每两次递交代码的最短间隔限制，和今日代码已消耗时间的限制。这些频率上限会随时调整，调整时会在QQ群公告；学生也可以在〔在线评测平台〕〔portal〕的递交界面里看到当前递交频率限制。
6. 学生递交的代码不得超出1MB大小。一般情况下代码不会长到超出这个限制。
7. 学生任何时刻不得抄袭网上现有代码或其他学生代码（包括非最终版代码），一经发现并核实，本门课将直接以作弊处理。

比赛积分示例

例如，设总共有A, B, C, D四个同学递交了大脑程序A1, B1, C1, D1，那么排行榜将来自于以下六场比赛的总积分（双方轮流执黑，则每场比赛有2局，总共有12局）：

A1 vs B1, A1 vs C1, A1 vs D1

B1 vs C1, B1 vs D1

C1 vs D1

后来，A1递交了一个新的大脑程序A2，那么排行榜则会变成来自于以下六场比赛的总积分：

A2 vs B1, A2 vs C1, A2 vs D1

B1 vs C1, B1 vs D1

C1 vs D1

请注意，A同学第一次递交的大脑程序A1已经不在排行榜的计算范围之内了，排行榜总是反映了各同学最新的一份大脑程序的相互对战结果。

输入输出格式

学生的五子棋大脑程序需要从标准输入（`stdin`）接收指令，并相应地做出响应，将响应输出到标准输出（`stdout`）。每一个指令都独占一行。大脑程序的响应也需要独占一行（即跟随一个换行符 `\n`）。以下是大脑程序需要支持的指令：

START [FIELD]

在开始对局前，大脑程序一定会收到该指令，指令表明了己方有关的信息。`FIELD` 代表该己方大脑执子颜色，`FIELD` 为 1 时代表己方执黑棋，`FIELD` 为 2 时代表己方执白棋。

收到该指令后，大脑程序需要在1秒响应OK，否则判负。

示例

平台发送指令：

```
START 1
```

大脑程序回复：

```
OK
```

PLACE X Y

该指令代表一次对手的行棋，`X`、`Y` 是对手要放置棋子的行列坐标（坐标从0开始）。

大脑程序不需要回复该指令。

示例

平台发送指令：

```
PLACE 1 1
```

大脑程序不需要回复。

TURN

该指令代表轮到己方操作。大脑程序收到该指令后，经过计算得出己方走子，并将要放置棋子的行坐标、列坐标作为响应内容。大脑程序需要在指定时限内做出走子响应，否则判负。

该指令可能直接出现在 `START` 指令之后，即己方执黑棋开局；也可能出现在一次 `PLACE` 指令之后，即对手落子完毕轮到己方落子。注意，若对手落子完毕后对局直接结束，则 `PLACE` 指令之后不会跟随有 `TURN` 指令。

示例

平台发送指令：

```
TURN
```

大脑程序回复：

```
1 1
```

END [FIELD]

代表该局比赛结束，其中 `FIELD` 代表获胜方，`FIELD` 为0时是平局，`FIELD` 为1时是己方获胜，为2时是对方获胜。在收到该指令后，大脑程序不需要做任何响应，可以自行决定是否要退出程序（在评测时，无论大脑程序是否主动退出，它最后都会被关闭）。该指令可能在任何时刻出现，例如出现在 `BEGIN` 前的话，可能是对手程序崩溃导致的这场比赛直接结束。

示例

平台发送指令：

```
END 1
```

大脑程序不需要回复。

调试指令

为了方便调试，大脑程序可以在任何时刻输出 `DEBUG [MESSAGE]`（需要独占一行，且不能超出一行）。该内容将会被记录到日志，而不会被平台处理。学生可以在平台上下载到完整的日志从而方便调试bug。大脑程序可以调试输出任意多次，但单条 `MESSAGE` 不能大于16KB（超出部分会被截断）且所有 `MESSAGE` 累计不能超过32KB（超出部分会被忽略），而不会记录到日志。

注意：该输出不能替代其他任何指令的响应。例如收到 `TURN` 指令后，需要响应一个坐标，那么输出 `DEBUG [MESSAGE]` 后，大脑程序仍然需要继续输出坐标。

示例

大脑程序输出：

```
DEBUG Hello world!
```

直接终止判负的情况

以下是一部分可能导致比赛中途终止直接结束并判负的情况。

在不允许响应的情况下响应

例如，己方刚刚响应完 `TURN` 指令，需要等待下一个 `TURN` 之后再走子。若此时己方继续输出内容（调试输出除外），则直接判负。

响应内容格式不正确或无效走子

例如，对于 `TURN` 指令，己方需要响应一对以空格分割的坐标。若响应的内容格式不正确（调试输出除外），则直接判负。若响应的坐标在棋盘以外，或指定的位置不是空棋位，则也判负。

超出时间限制或空间限制

时间限制包括单个指令的时间限制和总时间限制。对于 `START` 指令，需要在1秒内响应；对于 `TURN` 指令，需要在指定的单步走子时间内响应，见比赛规则。总时间限制同样见比赛规则，它的计算从 `START` 开始，到 `END` 结束，期间对方落子时不计时间。

程序自身崩溃

由于各种原因（如访问无效内存地址）程序崩溃了，则该局直接判负。

编程注意事项

1. `scanf` 函数在没有数据可供读取时会阻塞，因此请勿在不该读取指令的时候读取指令。例如轮到你的AI输出了，却执行了一句 `scanf`，那么你的程序就会无限等待下去直到超时。
2. 大多数情况下，`printf` 的输出会被缓存而不会立刻输出，这会导致超时。可以使用 `fflush` 函数解决这个问题：请在 `printf` 后紧跟语句 `fflush(stdout)` 来刷新缓冲区。
3. 若想利用对方走子的时间进行计算，你可能需要使用多线程技术。由于平台环境是Windows，因此建议使用Windows平台下相关API避免出现不兼容情况。
4. 特别提醒：若要使用高级算法，请确保能在答辩时应对关于该算法的提问，否则将被视为抄袭。

在线评测平台操作说明

1. 在电脑上使用较新版本Chrome或Firefox浏览器打开平台地址<http://10.60.43.52:8888/>
2. 点击导航栏右上角“Sign In”按钮登录，用户名和密码都是你的学号（若无法登录，请联系群里的助教）。
3. 若你是第一次登录，会要求你修改到一个新密码，以免账号被别人冒用。另外还会要求你输入一个昵称。这个昵称会显示在首页的记分牌上，所有人都能看得见，且以后也可以随意修改。
4. 导航栏上点击Scoreboard可以看到记分牌，即当前的总积分排名。记分牌十分钟更新一次。
5. 导航栏上点击Submission后，右侧菜单中可以切换界面到你自己的递交记录（MySubmissions）、别人的递交记录（All Submissions）或递交新代码（Submit New Brain）的页面。
6. 递交新代码时，请将你的代码合并到一个单一文件中进行递交，不支持递交多个文件。你还可以选择不同的编译器。

评测环境

















































































































































详见[此处](#)。

参考资料

1. [五子棋比赛规则](#)
2. [五子棋试玩](#)
3. [基于 alpha-beta 剪枝技术的五子棋](#)

附录

棋盘

	0	1	2	3	4	5	6	7	8	9	10	11	
0													0
1													1
2													2
3													3
4													4
5													5
6													6
7													7
8													8
9													9
10													10
11													11
	0	1	2	3	4	5	6	7	8	9	10	11	

棋盘样式如图，其中左下角的坐标为（11,0），右下角的坐标为（11,11），左上角的坐标为（0,0），右上角的坐标为（0,11）。