

รายงาน
วิชา Event-Driven Programing

จัดทำโดย
นาย อมเรศ มะอาจเลิศ 1620707669 section 2632

นำเสนอ
อาจารย์ขวัญฤทัย กุลกิจเจริญ

รายงานนี้จัดเป็นส่วนหนึ่งของวิชา IT317 Event-Driven Programing ภาคเรียนที่ 1
ปีการศึกษา 2562

ชื่อโครงการ : ระบบเพิ่ม-ลดจำนวนสินค้า และการสมัครสมาชิกของลูกค้า

จัดทำโดย : นายอมเรศ มะอาจเลิศ 1620707669 section 2632

คำอธิบาย

ระบบจะสามารถเพิ่มและลดสินค้าที่อยู่ในฐานข้อมูล หรือการลดจำนวนสินค้าจากการชำระเงินของลูกค้าและระบบสมาชิกเก็บข้อมูลของลูกค้า

ที่มาของแหล่งข้อมูล

ใบเสร็จรับเงินนี้ได้รับมาจาก โรงเรียน เปรมฤทัย จากการซื้อขนมเพื่อนำไปขายในโรงเรียนโดยขนมเหล่านี้ซื้อมาจาก makro สาขารังสิต เมื่อวันที่ 06-11-2018

บริษัท สยามแม็คโคร จำกัด (มหาชน) **makro** คู่คิดธุรกิจคุณ

สำนักงานใหญ่ โทร. 0-2067-8999 โทรสาร. 0-2067-9888
เลขประจำตัวผู้เสียภาษี 0 10 7 537 00052 1
หมายเลข 0 10 7 537 00052 1

สาขาที่ 00008 สาขาจังหวัด : 189 ถนนพหลโยธิน
ก. ประชาธิป อ. ชัยบุรี จ. นครราชสีมา 12130
โทร. 02-9921011-21 โทรสาร 02-9922213
POS ID# E04131000204543 โรงเรียน เปรมฤทัย
ใบเสร็จรับเงิน/ใบกำกับภาษี 139/97-98 ม.4
ค. พยอม อ. รังนกย
จ. พระนครศรีอยุธยา 13170

CUSTOMER NAME 001 052 จ. พระนครศรีอยุธยา 13170
ชื่อสมาชิก
CUSTOMER NO 008 15271830 509
เลขที่สมาชิก

TIME 17:00
วันที่ 06-11-2018

RECEIPT NO 008041620067
เลขที่ใบเสร็จ
CASHIER 117 4
พนักงานเก็บเงิน
DATE 06-11-2018
วันที่

QUANTITY OR WEIGHT	ARTICLE NUMBER	ARTICLE DESCRIPTION	UNIT	PACKS	PRICE	VAT CODE	VALUE INCLUDED
จำนวน/น้ำหนัก	รหัสสินค้า	ชื่อสินค้า	หน่วย	แพ็คเกจ	ราคา	รหัสภาษี	รวมภาษีมูลค่าเพิ่ม
6	9556001670212	ดินเผาซ็อคโกลเลต 17 กรัม*48	48 ภา		369.00	2	2214.00 M
6	8886015409333	บิสกิตขมิ้นมะลิ/สตรอว์เบอร์รี่ 25ก.*12	12 ซ		100.00	2	600.00
1	8850157400565	เบนโตะน้ำชาขมิ้นทรงเครื่อง20ก.*12	12 ซ		185.00	2	185.00
2	8852047232416	โยโย่เนตลิ้นจี่ 20 กรัม *12	12 ซ		47.00	2	94.00 M
6	9556001220653	ไมโลนักเก็ต 15/17 กรัม*12	12 ซ		99.00	2	594.00 M
3	8855444000145	ฮาโหลชาไข่นมสดเต็ม 70/100ก.*6	6 ซ		48.00	2	144.00
4	88520008300017	โดเนลล่ามาร์ชชีฟิตโซนิค37ก.*6	6 ซ		102.00	2	408.00 S
2	88520008300048	โดเนลล่ามาร์ชชีฟิตโซนิค47ก.*6	6 ซ		102.00	2	204.00 S
4	8888235991759	กล้วยไม้เนตแบร์รี่กลิ่นหอม40ก.*12	12 ซ		180.00	2	720.00
4	8852047232034	บันเลาตันโยโย่กลิ่นโคลา20ก.*12	12 ซ		47.00	2	188.00 M
3	8858702410335	เค้กกล้วยหอมโรลเคลือบช็อคโกแลต3ก.*12	12 ซ		46.00	2	138.00 S
6	8992760221066	โยโย่โกลด์กันชนวิธ 29.4 กรัม*12	12 ซ		45.00	2	270.00 M
10	8850425000145	โยโย่เนตลิ้นจี่ (90กรัม) 6 กรัม*1	6 ซ		26.00	2	260.00
5	8858702410359	เค้กกล้วยหอมโรลเคลือบช็อคโกแลต3ก.*12	12 ซ		46.00	2	230.00 S
2	8851019930374	คุกกี้เพอร์ช็อคโกแลต 38 กรัม*10	10 ซ		112.00	2	224.00
2	8851019031545	คุกกี้เพอร์ช็อคโกแลต 54กรัม*10	10 ซ		120.00	2	240.00 M
4	8851019011134	คุกกี้เพอร์ช็อคโกแลต 7ก.*10	10 ภา		120.00	2	480.00 M
2	8851019031514	คุกกี้เพอร์ช็อคโกแลต 54กรัม*10	10 ซ		120.00	2	240.00 M
2	8851019031521	คุกกี้เพอร์ช็อคโกแลต 54กรัม*10	10 ซ		120.00	2	240.00 M
2	8851019930183	คุกกี้เพอร์ช็อคโกแลต 36 กรัม*10	10 ซ		112.00	2	224.00
4	8851019011141	คุกกี้เพอร์ช็อคโกแลต 7ก.*10	10 ภา		120.00	2	480.00 M
5	8996001355848	เวเฟอร์เบเกอรี่เนตลิ้นจี่25ก.*24	24 ซ		92.00	2	460.00 M
2	8850157401401	เบนโตะน้ำชาขมิ้นทรงเครื่อง20ก.*12	12 ซ		185.00	2	370.00
2	8850425003504	โยโย่เนตลิ้นจี่ (90กรัม) 6 กรัม*12	12 ซ		50.00	2	100.00

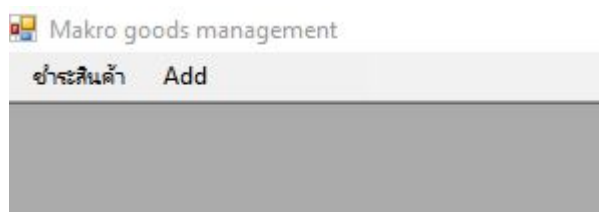
รวมภาษีมูลค่าเพิ่มในใบเสร็จ 2

FORM BA003 VAT

คู่มือการใช้งาน

1. การชำระสินค้า
2. การเพิ่มสินค้า
3. การเพิ่มจำนวนสินค้า
4. การสมัครสมาชิก

1. การชำระสินค้า



1.1 เลือกเมนู ชำระสินค้า

A form with a label 'Serial_no' followed by a text input field. Below the input field are four radio button options: 'x1', 'x2', 'x3', and 'x4'. The 'x1' option is selected.

1.2 กรอก Serial No และเลือกจำนวนสินค้า



1.3 กดเพิ่มสินค้าเพื่อตรวจสอบ Serial No

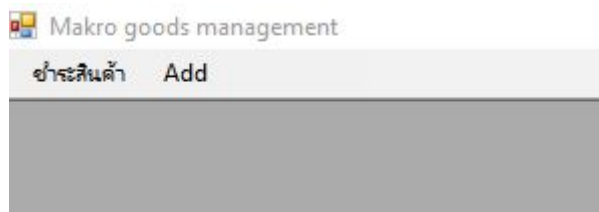
สมาชิก

เบอร์โทรศัพท์/รหัสสมาชิก

ตกลง

2. การเพิ่มสินค้า

2.1 เลือก Add > Goods



2.2 กรอกข้อมูลของสินค้าทั้งหมด

รหัสสินค้า	<input type="text"/>
ชื่อสินค้า	<input type="text"/>
ราคา	<input type="text" value="0"/>
หน่วยบรรจุ	<input type="text" value="0"/> <input type="text"/>
จำนวน	<input type="text"/>
<input type="button" value="เพิ่มสินค้า"/>	

รหัสสินค้า คือ Serial No ของสินค้าชิ้นนั้น

ชื่อสินค้า

ราคา

หน่วยบรรจุ เช่น 12ea

จำนวน คือ จำนวนสินค้าชิ้นนั้นที่จะเพิ่มเข้าระบบ

2.3 กดเพิ่มสินค้า

3. การเพิ่มจำนวนสินค้า

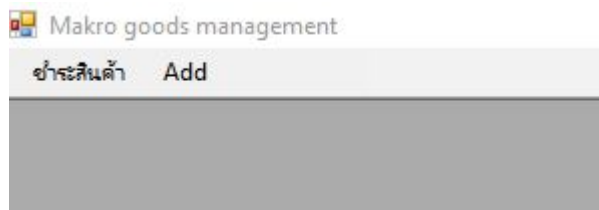
ใช้ฟอร์มเดียวกันกับการเพิ่มสินค้า

3.1 กรอก รหัสสินค้าและจำนวนสินค้าที่ต้องการเพิ่ม

3.2 กดเพิ่มสินค้า

4. การเพิ่มสมาชิก

4.1 เลือก Add > Customers



4.2 กรอกข้อมูลลูกค้าให้ครบ

รหัสลูกค้า	<input type="text"/>
ชื่อ	<input type="text"/>
ที่อยู่	<input type="text"/>
E-mail	<input type="text"/>
เบอร์โทรศัพท์	<input type="text"/>
<input type="button" value="ลงทะเบียน"/>	

4.3 กดลงทะเบียน

ภาพรวมของฟอร์มทั้งหมด

1. การชำระสินค้าและออกไปเสร็จ

Form: ชำระสินค้า

รายการชำระสินค้า

Serial_no:

☒ x1 ☐ x2 ☐ x3 ☐ x4

เพิ่ม

ชำระสินค้า

ตกลง

หมายเหตุ

เบอร์โทรศัพท์/มือถือ:

จำนวน	รหัสสินค้า	รายการสินค้า	หน่วยบรรจุ	ราคา(บาท)	มูลค่าสินค้ารวม VAT(บาท)

2. การเพิ่มสินค้า/เพิ่มจำนวน

Form: เพิ่มสินค้า/เพิ่มจำนวน

เพิ่มสินค้า

รหัสสินค้า:

ชื่อสินค้า:

ราคา:

หน่วยบรรจุ:

จำนวน:

เพิ่มสินค้า

groupBox2

Refresh

Serial_no	g_name	g_price	g_unitnum	g_unit	g_quantity
111111	AABB	60	1	pack	50
162070769333	Sakenu gumi	25	1	ea	17
8886015409333	YumYumChoco 2...	100	12	ea	100
9556001670212	Kiklat 17gram	369	12	ea	100
*					

3. การสมัครสมาชิก

Form: สมัครสมาชิก

สมัครสมาชิก

รหัสลูกค้า:

ชื่อ:

ที่อยู่:

Email:

เบอร์โทรศัพท์:

ลงทะเบียน

สมาชิก

Refresh

c_no	c_name	c_address	c_email	c_phone	c_point
00815271830509	emmaret maartiert	139/97-98 7.4 7....	example@mail.com	0968673088	1025
*					