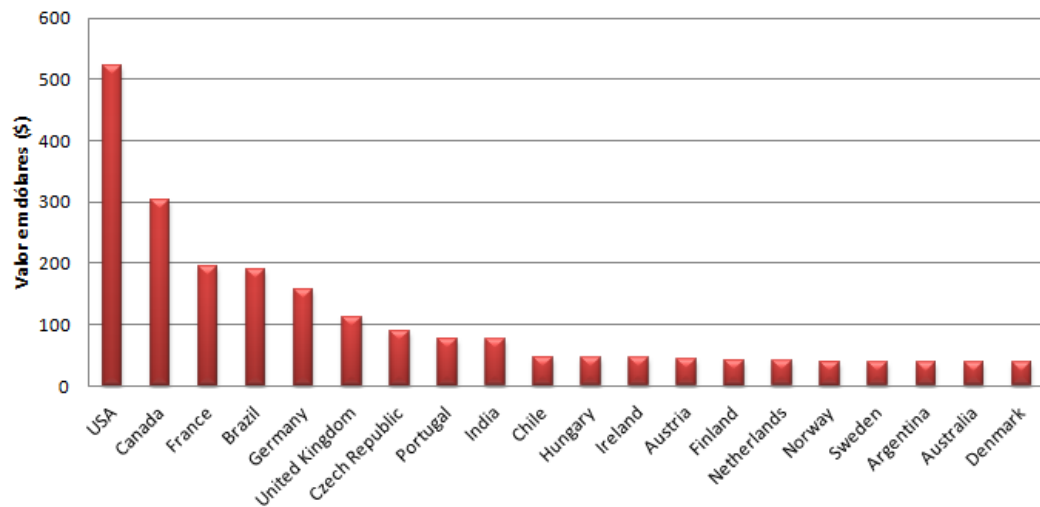


Análise dos 20 Países de Usuários que Mais Gastaram

Top 20: Países que Mais Gastaram com Músicas

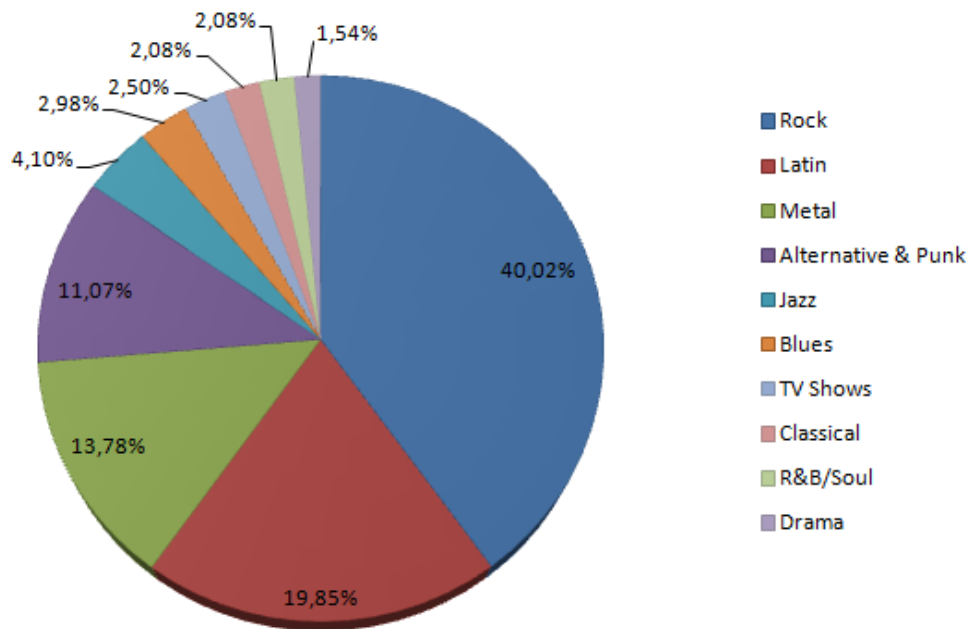


Podemos ver no gráfico ao lado os 20 países dos usuários que mais gastaram com música.

Notamos que os Estados Unidos, Canadá, França, Brasil e Alemanha figuram nos 5 países que possuem usuários que mais gastaram.

Análise dos 10 Gêneros Musicais Mais Consumidos

Top 10: Gêneros dos 20 Países com Maior Consumo

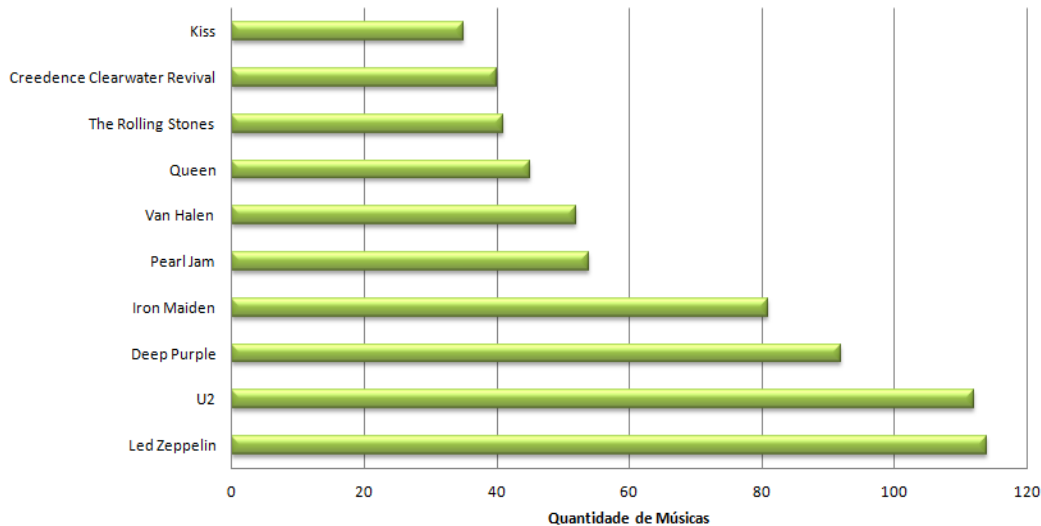


Aqui podemos ver os 10 gêneros mais ouvidos pelos usuários dos 20 países dos usuários que mais gastaram com música.

Podemos notar que os gêneros Rock, Latino, Metal e Alternativo & Punk são os predominantes (somados temos aproximadamente 85%), tendo o Rock com aproximadamente 40% dos gêneros mais ouvidos.

Análise das 10 Bandas de Rock que Mais tem Músicas Consumidas

Top 10: Quem está escrevendo as Músicas de Rock?

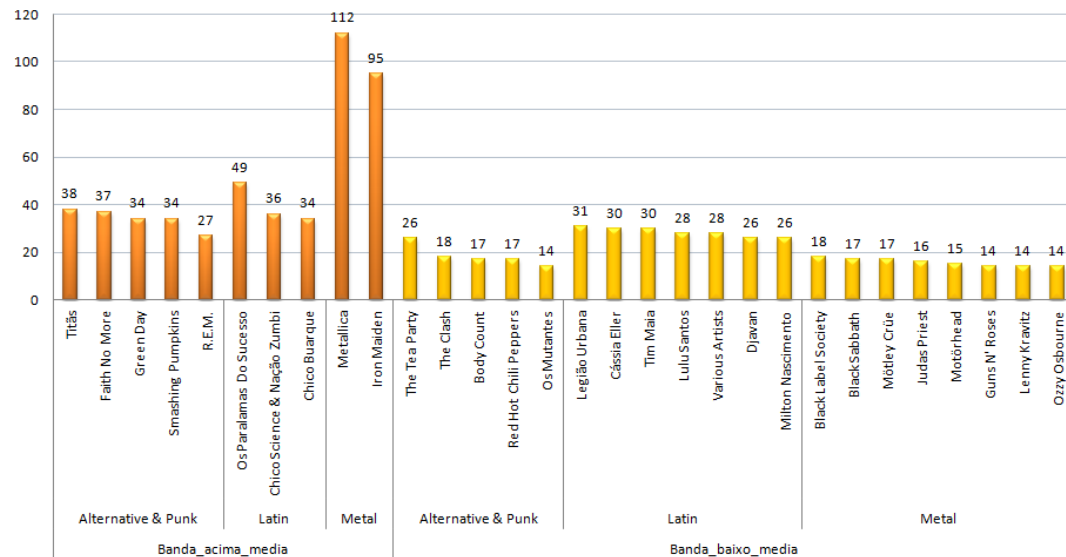


Como na análise dos gêneros vimos que o Rock tem aproximadamente 40% de público, vamos verificar quais bandas mais tem músicas escritas de Rock.

Podemos notar que o Led Zeppelin e U2 figuram nas casas das 100-120 músicas e Deep Purple e Iron Maiden nas casas das 80-100 músicas.

Análise das 30 Bandas dos 3 gêneros com Mais Consumidores (tirando o Rock)

Classificação Conforme Média das 30 bandas dos 3 Maiores Gêneros
(tirando o Rock)



No Gráfico 2, vimos que o Rock é o gênero mais consumido (conforme condições adotadas), porém temos 3 gêneros que somados dão aproximadamente 45%.

Aqui podemos ver as Top 10 bandas de cada estilo (Alternativo & Punk, Latino, Metal), classificadas de acordo com o média de seu gênero (Banda_acima_media e Banda_baixo_media).