

QUEST #1

Nome dos alunos

Preencha com o nome dos alunos que realizaram esta observação



Nome do local observado

Preencha com o nome do local observado e coloque uma fotografia do local no fundo do slide (botão da direita > substituir imagem)



Natureza do espaço
Densidade de pessoas
Circulação

Preencha com o a natureza (público ou privado, aberto ou fechado) do local, quantas pessoas permanecem no local ao mesmo tempo e quantas pessoas circulam por este espaço ao longo do dia. Preencha o fundo com outra imagem do local (botão da direita > substituir imagem)



Contrastes
O que está em excesso?

Preencha com suas observações do que está em excesso neste local. Substitua a imagem de fundo por uma imagem que demonstre isso (botão da direita > substituir imagem)



Preencha com suas observações do que está em falta neste local. Substitua a imagem de fundo por uma imagem que demonstre isso (botão da direita > substituir imagem)



O que você não esperava encontrar
neste espaço?

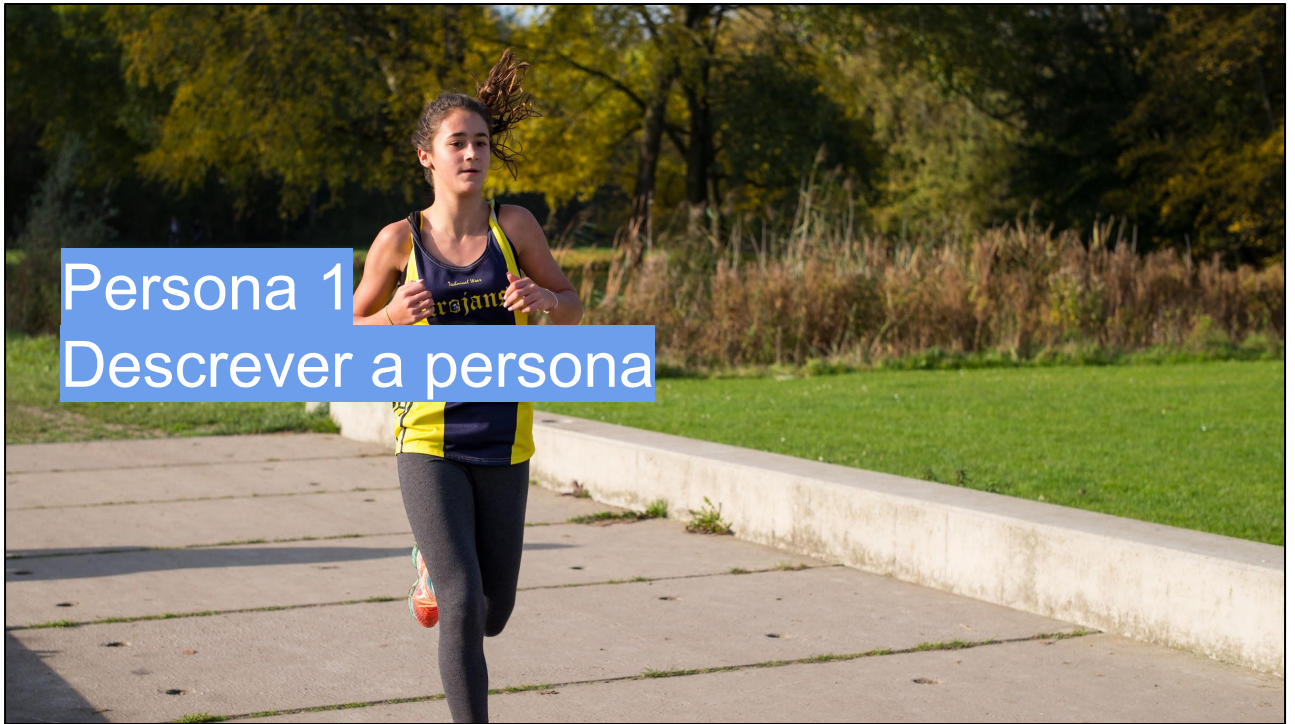
Preencha com aquilo que lhe causou surpresa ou estranhamento... aquilo que você não imaginava que iria encontrar lá, ou aquilo que você não esperava que fosse encontrar da maneira como observou. Substitua a imagem de fundo por uma imagem que ajude a explicar isso (botão da direita > substituir imagem)



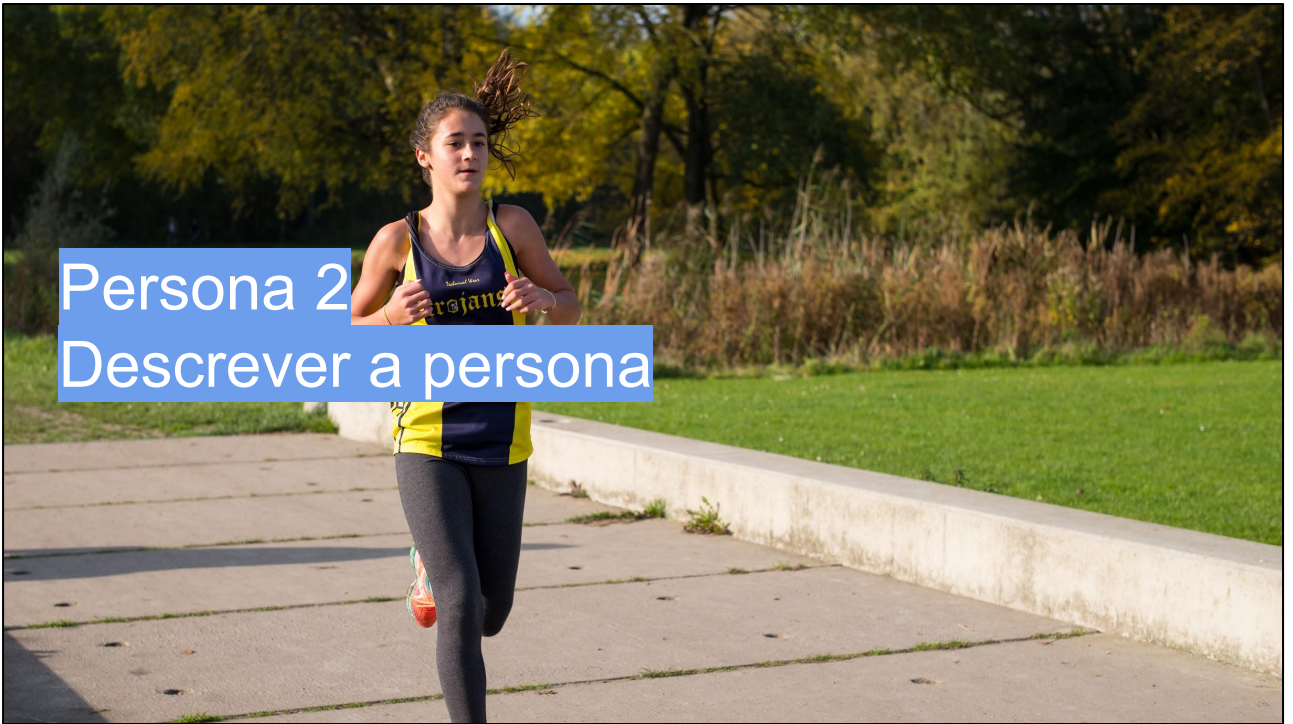
Públicos

Que grupos / públicos freqüentam este espaço?

Preencha com os grupos de pessoas que você observou utilizando este espaço e o que fazem lá. Substitua a imagem de fundo por uma imagem que demonstre isso (botão da direita > substituir imagem)



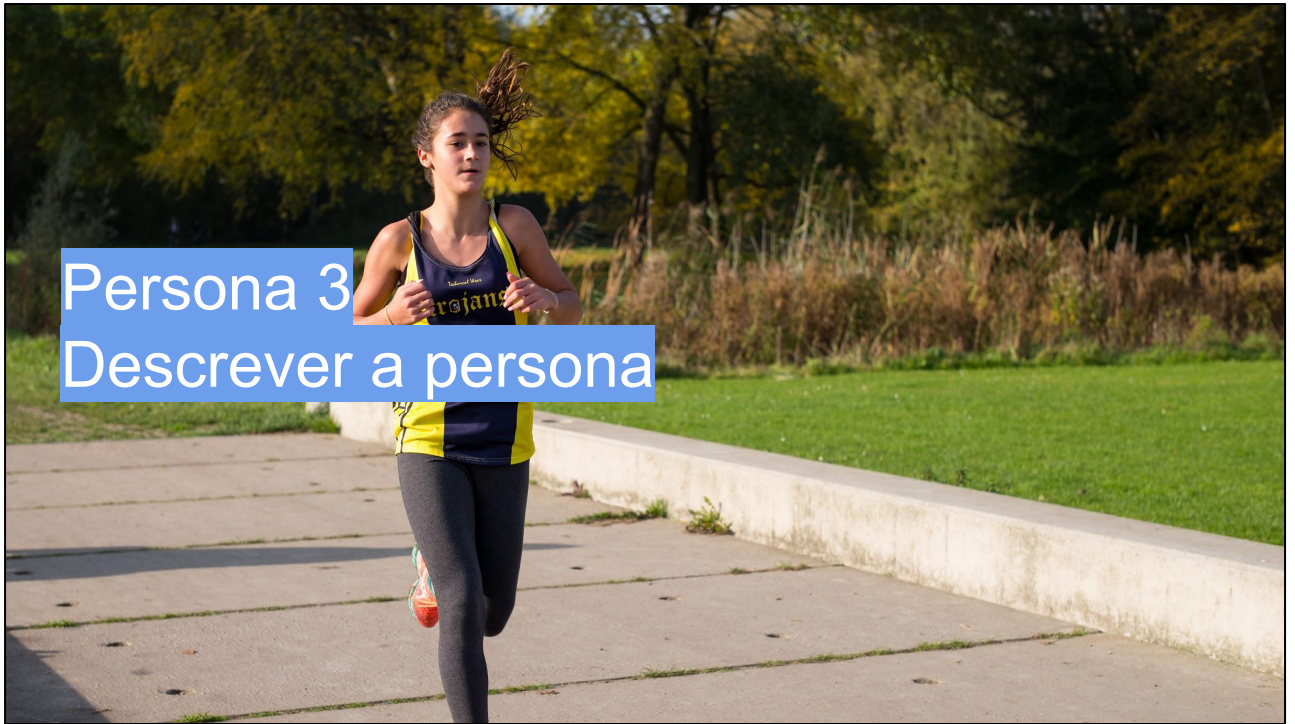
Preencha com a construção de uma persona (um personagem genérico) que representa bem cada grupo observado, descrevendo características demográficas (idade, gênero, profissão, classe social, etc.) e psicográficas (gostos, interesses, valores, etc.). Substitua a imagem de fundo por uma imagem que represente bem esta persona (botão da direita > substituir imagem)



Persona 2

Descrever a persona

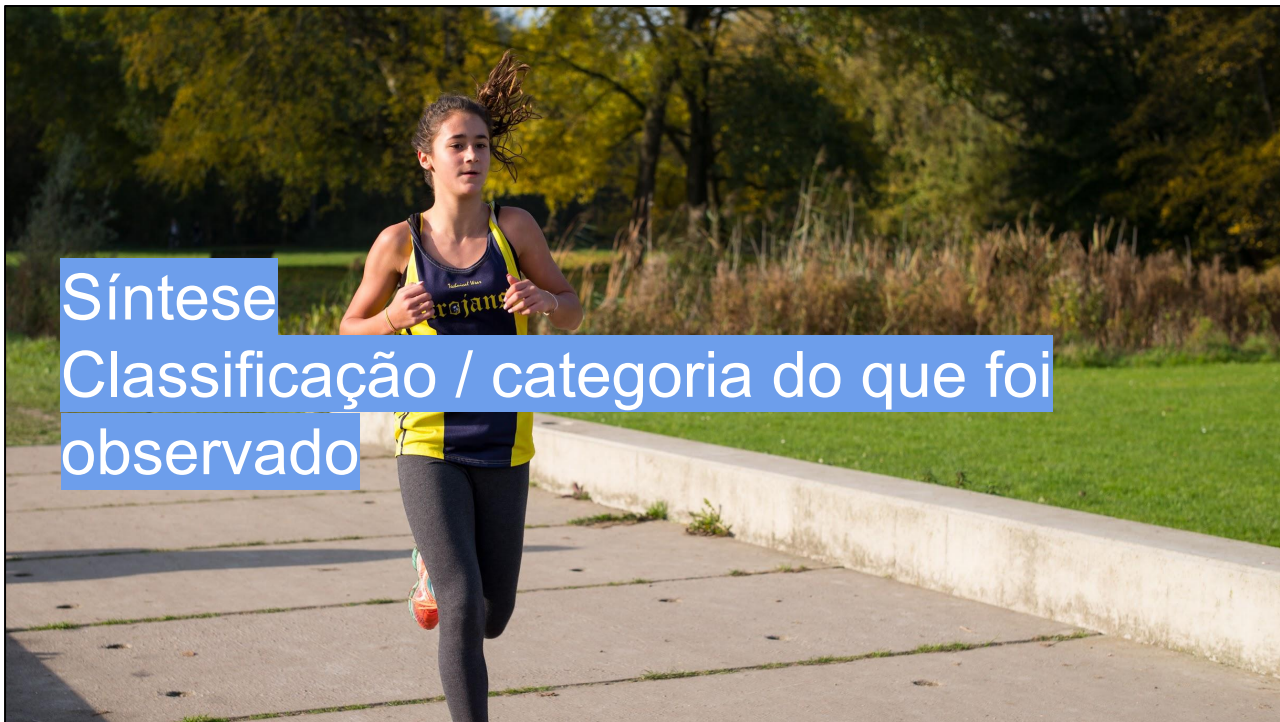
Preencha com a construção de uma persona (um personagem que representa bem cada um destes grupos), descrevendo características demográficas (idade, gênero, profissão, classe social, etc.) e psicográficas (gostos, interesses, valores, etc.). Substitua a imagem de fundo por uma imagem que represente bem esta persona (botão da direita > substituir imagem)



Persona 3

Descrever a persona

Preencha com a construção de uma persona (um personagem que representa bem cada um destes grupos), descrevendo características demográficas (idade, gênero, profissão, classe social, etc.) e psicográficas (gostos, interesses, valores, etc.). Substitua a imagem de fundo por uma imagem que represente bem esta persona (botão da direita > substituir imagem)



De que maneira você enquadraria o que você observou? Que tipo de questões seriam interessantes para serem exploradas neste espaço?

Considerando as imagens utilizadas neste exemplo, a categoria poderia ser:

"Atividades físicas e saúde em espaços abertos". Substitua a imagem de fundo por uma imagem que represente bem esta síntese (botão da direita > substituir imagem)