

ProfielPlus MRS Design document



Gemaakt door:

Mitchel Meskes

Renas Khalil

Sadek Al Mouaswi

Inhoudsopgave

-	Inhoudsopgave	2
-	Product owner	3
-	Plan van Eisen	4
-	Huisstijl	5
-	Wireframe	6
-	Mock up	7

Productowner

De productowners van het ProfielPlus app zijn Jan Zuur en Stephan Hoeksma.
Omdat hun de opdrachtgevers zijn.

Plan van Eisen

De applicatie zal gebruikmaken van object georiënteerd programmeren in PHP om de code te structureren.

De belangrijkste functionaliteiten van de applicatie omvatten inloggen, registreren en het beheren van profielinformatie, inclusief schoolprestaties, werkervaring en hobby's.

Belangrijkste Kenmerken

Inloggen en Registreren

Gebruikers moeten inloggen met hun account of zich kunnen registreren als ze nog geen account hebben. Ook moet er gekeken worden naar accountnaam en wachtwoord vergeten. Graag willen wij in de comments in de code zien hoe jullie hierover nagedacht hebben.

Profielbeheer

Geregistreerde gebruikers kunnen hun persoonlijke profielen aanmaken, bewerken en verwijderen. Deze profielen zullen informatie bevatten over schoolprestaties, werkervaring en hobby's.

Schoolprestatie

Gebruikers moeten in staat zijn om schoolprestaties toe te voegen, bewerken en verwijderen, waaronder informatie over scholen, diploma's en cijfers.

Werkervaring

Gebruikers moeten hun werkervaring kunnen invoeren, bewerken en verwijderen, inclusief details over werkgevers, functietitels en datums.

Hobby's

Gebruikers kunnen hun hobby's en interesses delen, evenals afbeeldingen en beschrijvingen ervan.

Huisstijl

De kleurenpalette voor het ProfielPlus app zal gebruik maken van de 60-30-10 regel voor de kleuren.

De gekozen kleuren:

Hoofdkleur: Wit #FFFFFF

Secondaire kleur: Zwart #000000

Accentkleur: Grijs #151515

Deze combinatie zorgt voor een rustig en netten omgeven voor de applicatie.

De knoppen zullen bestaan uit zwart, blauw, rood. Waarvan de generieke knoppen zwart zijn.

Zwarte buttons: #000000

Rode buttons: #f58787

Blauwe buttons: #add8e6

De knoppen voor het updaten zullen blauw zijn, en het deleten zullen rood zijn.

De footer van de Applicatie bestaat uit een zwart achtergrond met een combinatie van wit en geel text.

De gebruikte kleuren in de footer:

Geel: #ffa500

Wit: #FFFFFF

Zwart: #000000

En voor het font wat wij gebruikt hebben.

Font: sans-serif

Wireframe

De wireframe bestaat uit de volgende paginas:

Header, Laat de Header van de website zien.

Footer, Laat de Footer van de website zien.

Home Page, Laat de homepagina van de website zien.

Profile Page, Laat een overzicht van een individueel student zien.

Students Page, Laat een overzicht van alle studenten zien die een profiel hebben.

Edit Profile, Laat een pagina zien waar de student zijn gegevens kan bewerken.

Login me, Laat een login pagina zien waar de user kan inloggen.

Register, Laat de user een account aanmaken.

Admin, Laat een admin pagina zien waar de admin een overzicht krijgt van alle studenten.

Admin create, Laat een pagina zien waar de admin een student kan creëren.

Admin update, Laat een pagina zien waar de admin de gegevens van een student kan updaten.

Create work experience, Laat de gebruiker een werkervaring creëren.

Edit work experience, Laat de gebruiker zijn werkervaring bewerken.

Create hobby, Laat de gebruiker een hobby creëren.

Edit hobby, Laat de gebruiker zijn hobby bewerken.

Create education, Laat de gebruiker een educatie creëren.

Edit education, Laat de gebruiker zijn educatie bewerken.

Create subjects, Laat de gebruiker een educatie vak creëren.

Edit subjects, Laat de gebruiker zijn vak bewerken.

Header



Hier wordt de Header van de website laten zien met de toebehorende vlakken die telkens terugkomen.

Footer

Footer

Met deze wireframe voegen wij de footer.

Home-page

Website introductie text

Dev Introduction

Op deze pagina staat een welkom tekst en informatie over de makers van de site.

Profile Page

Work Experience

Name:
Functionality:
Colleagues:
From: from: / to:

Hobby

Image:
Hobby:
Interest:
Description:

Education

Name of the education:

Subjects

Name of the subject:
Grade:

Hier wordt informatie over de gebruiker weergegeven op de profiel pagina.

Students Page

All profiles

User name
profile updated at:
[visit user](#)

User name
profile updated at:
[visit user](#)

User name
profile updated at:
[visit user](#)

)

Op deze pagina kun je alle students zien en zorgt voor een link naar hun persoonlijke pagina.

Edit Profile

Edit profile

Experience button

Hobby button

Education button

Subjects button

Hier kun je de profiel info aanpassen.

Login

Form for user to Login

Submit button

Op deze pagina staan een aantal vlakken die je moet invullen om te kunnen inloggen.

Register

Form for user to register

Submit button

Op deze pagina staan een aantal vlakken die je moet invullen om te kunnen registreren en word je vervolgens opgeslagen in de database zodra je op de “submit button” drukt.

Admin



Hier kan de admin gebruikers delete of update.

Admin Create

Form to create user

Submit button

Op deze pagina kan de admin handmatig gebruikers aanmaken .

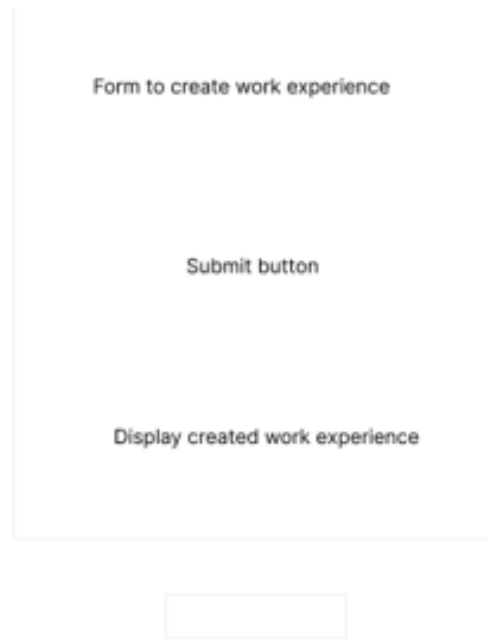
Admin update

Form to update user

Submit button

Op deze pagina kan je als admin een gebruiker update.

Create work experience



The diagram shows a rectangular box representing a form. Inside the box, the text "Form to create work experience" is at the top, "Submit button" is in the middle, and "Display created work experience" is at the bottom. Below the box, there is a small rectangular box representing a button.

Met dit forum kun je een werk ervaring aanmaken en laten zien op je profiel.

Edit work experience

Form to edit work experience

Submit button

Met dit forum kun je een werk ervaring aanpassen.

Create hobby

Form to create hobby

Submit button

Display created hobbies

Met dit forum kun je een hobby aanmaken en laten zien op je profiel.

Edit hobby

Form to edit hobby

Submit button

Met dit forum kun je een hobby aanpassen.

Create education

Form to create education

Submit button

Display created education

Met dit forum kun je een education aanmaken en laten zien op je profiel.

Edit education

Form to edit education

Submit button

Met dit forum kun je een education aanpassen.

Create subjects

Form to create Subjects

Submit button

Display created subjects

Met dit forum kun je een subject aanmaken en laten zien op je profiel.

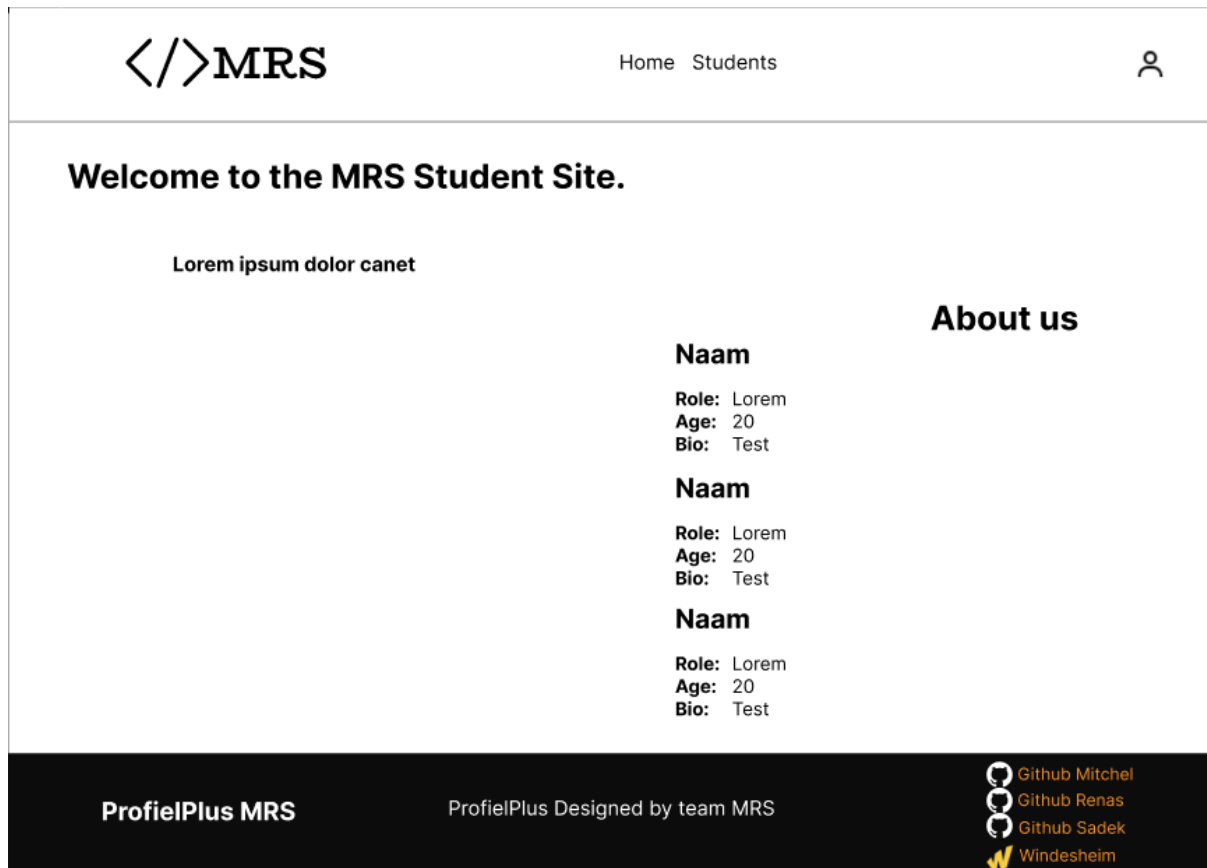
Edit subjects

The diagram illustrates the layout of the 'Edit subjects' form. It consists of a large rectangular container with a light gray border. Inside this container, there are three text labels stacked vertically: 'Form to edit Subjects' at the top, 'Submit button' in the middle, and 'Display created subjects' at the bottom. Below the large container, centered horizontally, is a smaller rectangular box with a light gray border, which likely represents a feedback or status message area.

Met dit forum kun je een subject aanpassen.

Mock up

Home page



All profiles

Jacob

Profile updated at: 2023-01-01 12:00:00

[Visit User](#)

Peter

Profile updated at: 2023-01-01 12:00:00

[Visit User](#)

Gert

Profile updated at: 2023-01-01 12:00:00



[Visit User](#)

Lucas

Profile updated at: 2023-01-01 12:00:00

[Visit User](#)

Login page

 [Home](#) [Students](#) 

You are not logged in

Login





Login

Register



[No account click me to register](#)

ProfielPlus MRS

ProfielPlus Designed by team MRS

 [Github Mitchel](#)
 [Github Renas](#)
 [Github Sadek](#)
 [Windesheim](#)

Login logged in

 [Home](#) [Students](#) [Profile](#) [Edit Profile](#) 





You are logged in as **Sadek2002**

Register
[No account click me to register](#)

Logout
[Logout](#)

ProfielPlus MRS

ProfielPlus Designed by team MRS

 [Github Mitchel](#)
 [Github Renas](#)
 [Github Sadek](#)
 [Windyndesheim](#)

Register



[Home](#) [Students](#)



Register


User details

ProfielPlus MRS


ProfielPlus Designed by team MRS



Profile




Home Students Profile Edit Profile



Workexperience

Field of expertise: Albert Heijn
Colleagues: Renas
Function: Vakken vullen
Experience duration: 2021-08-04 / 2023-10-7

Hobbys



Name of hobby: Voetballen
Description: Voetbal spelen
Interest: Voetbal kijken

Education





Name of education:
Hogeschool Windesheim

Subjects



Name of subject: Nederlands
Grade: 8

ProfielPlus MRS

ProfielPlus Designed by team MRS

 Github Mitchel
 Github Renas
 Github Sadek
 Windesheim

Edit profile


Home Students Profile Edit Profile

Edit Profile

Work experience
Hobby
Education
Subjects

ProfielPlus MRS

ProfielPlus Designed by team MRS



Github Mitchel
Github Renas
Github Sadek
Windesheim

Create work experience

</>MRS

Home Students Profile Edit Profile

Create Work experience

Work experience name

Colleagues

Functionality

mm/dd/yy

mm/dd/yy

Submit


Albert heijn
Colleagues: Renas
Functionality: Vakken vullen
Start Date: 2021-01-01
End Date: 2023-01-01


Edit


Delete


ProfielPlus MRS

ProfielPlus Designed by team MRS

 Github Mitchel

 Github Renas

 Github Sadek

 Windesheim

Edit work experience

Edit selected work experience

Albert Heijn

Renas

Vakken vullen

01/01/2021

01/01/2023

Submit

Create hobby

</>MRS

Home Students Profile Edit Profile

Create Hobby


Hobby

Hobby Description

Interest

Choose File No file chosen

Submit




Hobby: Voetballen
Hobby description: Voetbal spelen
Interest: Voetbal kijken


Edit


Delete


ProfielPlus MRS

ProfielPlus Designed by team MRS

 Github Mitchel

 Github Renas

 Github Sadek

 Windesheim

Edit hobby

Edit selected hobby

Voetbal

Voetbal spelen

Voetbal kijken

Choose File No file chosen

Submit

Create education

</>MRS

Home Students Profile Edit Profile

Create Education

Education name

Submit


Windesheim


Edit


Delete


ProfielPlus MRS

ProfielPlus Designed by team MRS

 Github Mitchel

 Github Renas

 Github Sadek

 Windesheim



Edit education

Edit selected education

Windesheim

Submit

Create subject

 [Home](#) [Students](#) [Profile](#) [Edit Profile](#) 

Create Subject

Submit

Nederlands


8.5

Edit

Delete

ProfielPlus MRS


ProfielPlus Designed by team MRS



Github Mitchel

Github Renas

Github Sadek


 Windesheim

Edit subject

Edit selected subject

Admin page



[Home](#) [Students](#) [Profile](#) [Edit Profile](#) [Admin Page](#) [Create user](#) 



ID	FirstName	LastName	Studentnumber	Telephone	Username	Email	Created_at	Updated_at	operations
1	Sadek	al Mousawi	1192769		Sadek2002	sadek@gmail.com	2023-01-01 12:00:00	2023-11-01 11:21:21	Update Delete
2	Renas	Khalil	1221222	0623922934	Renasking	renas@gmail.com	2023-01-01 12:00:00	2023-11-01 11:21:21	Update Delete

ProfielPlus MRS

ProfielPlus Designed by team MRS



Admin update user

 Home Students 

Firstname

Lastname

Student number

Telephone

Username





Password

E-mail



update

ProfielPlus MRS

ProfielPlus Designed by team MRS

 Github Mitchel
 Github Renas
 Github Sadek
 Windesheim

Admin create user

 Home Students 

Firstname

Lastname

Student number

Telephone

Username


Password

E-mail

Submit

ProfielPlus MRS

ProfielPlus Designed by team MRS



Github Mitchel

Github Renas

Github Sadek

Windsheim