


NetChat

NET CHAT

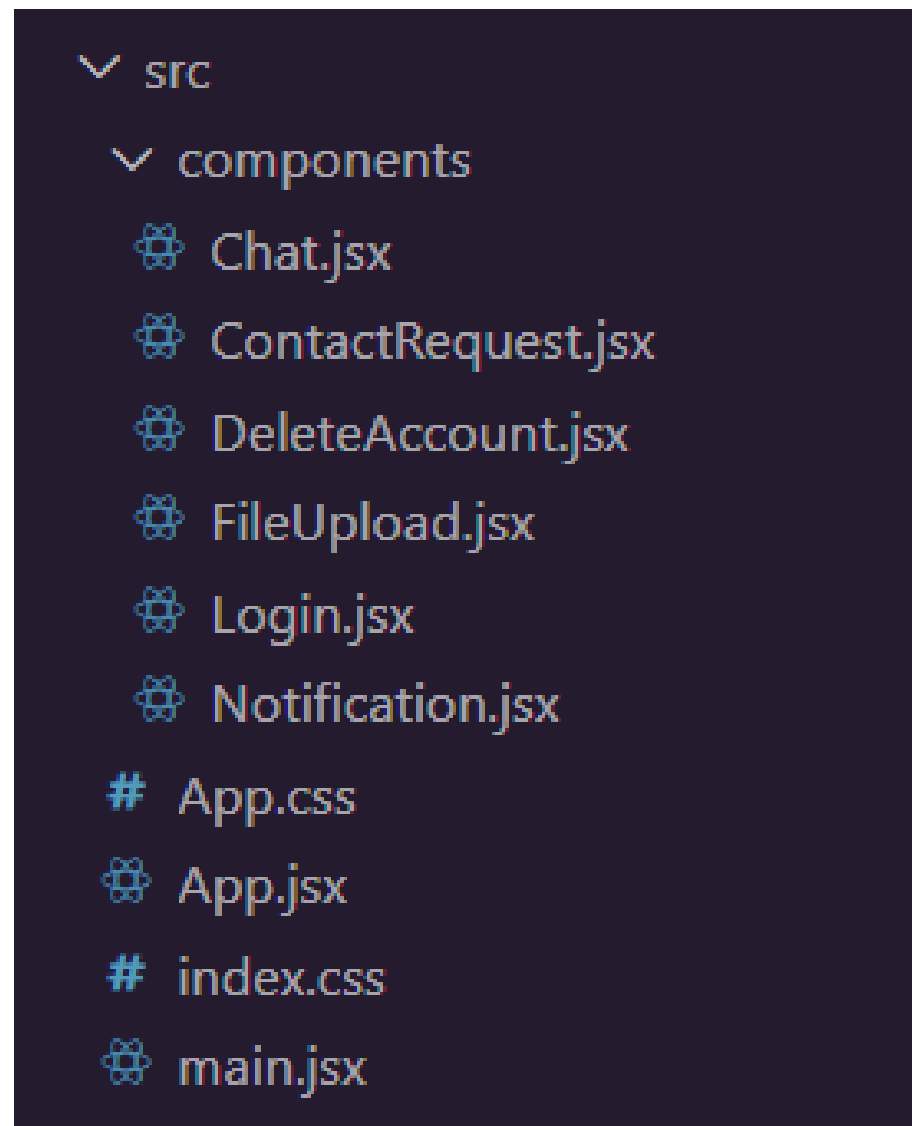


un proyecto por Renatto Guzmán

REDES POR COMPUTADORA

Prof. Jorge Yass

TECNOLOGÍAS USADAS



Vite + React

Strophe JS



Lucide React

FUNCIONALIDADES

LOGIN Y LOGOUT

NetChat 

por Renatto Guzmán

Login

Username

Password

[Log In](#)

[\[→ Logout\]](#)


MANDAR ARCHIVOS

guz21646@alumchat.lol [\(View Details\)](#)

Archivo recibido: ArchivoFINALESTESI(3) (2).txt

Hola amigo

aquí está el archivo que me pediste

 ArchivoFINALESTESI(3)_(2).txt

ELIMINAR CUENTA

Eliminar Cuenta

¿Estás seguro de que quieres eliminar tu cuenta? Esta acción no se puede deshacer.

Cancelar

Eliminar Cuenta




Eliminar Cuenta

GRUPOS



NetChat



 Add Contact

 Ausente





Contacts

  guz21646test

  guz21646

Groups

 grupazo

 ereni

ereni@conference.alumchat.lol [\(View Details\)](#)

guz21646test2: Holaa!

guz21646test: Como estás?

MOSTRAR DETALLES DE CONTACTO

esq21542

JID: esq21542@alumchat.lol

Status: Ocupado




Message: !Hello World!

Close

VER CONTACTOS

● No Disponible 

Contacts

-  esq21542
-  guz21646
-  guz21646test2

AGREGAR CONTACTO

Add New Contact

Contact name

Cancel

Add

NOTIFICACIONES

guz21646test2@al

Nuevo mensaje de guz21646test2

Holaaaaaa

ereni@com

guz21646t4 quiere añadirte como contacto

guz21646tes

Rechazar

Aceptar

guz21646test: Como estás?

MANDAR MENSAJES

guz21646t4@alumchat.lol [\(View Details\)](#)

Esto funciona? Es seguro?

Si!! Si funciona!!

DIFICULTADES

RECIBIR MENSAJES

guz21646test@alumchat.lol

hello

hello

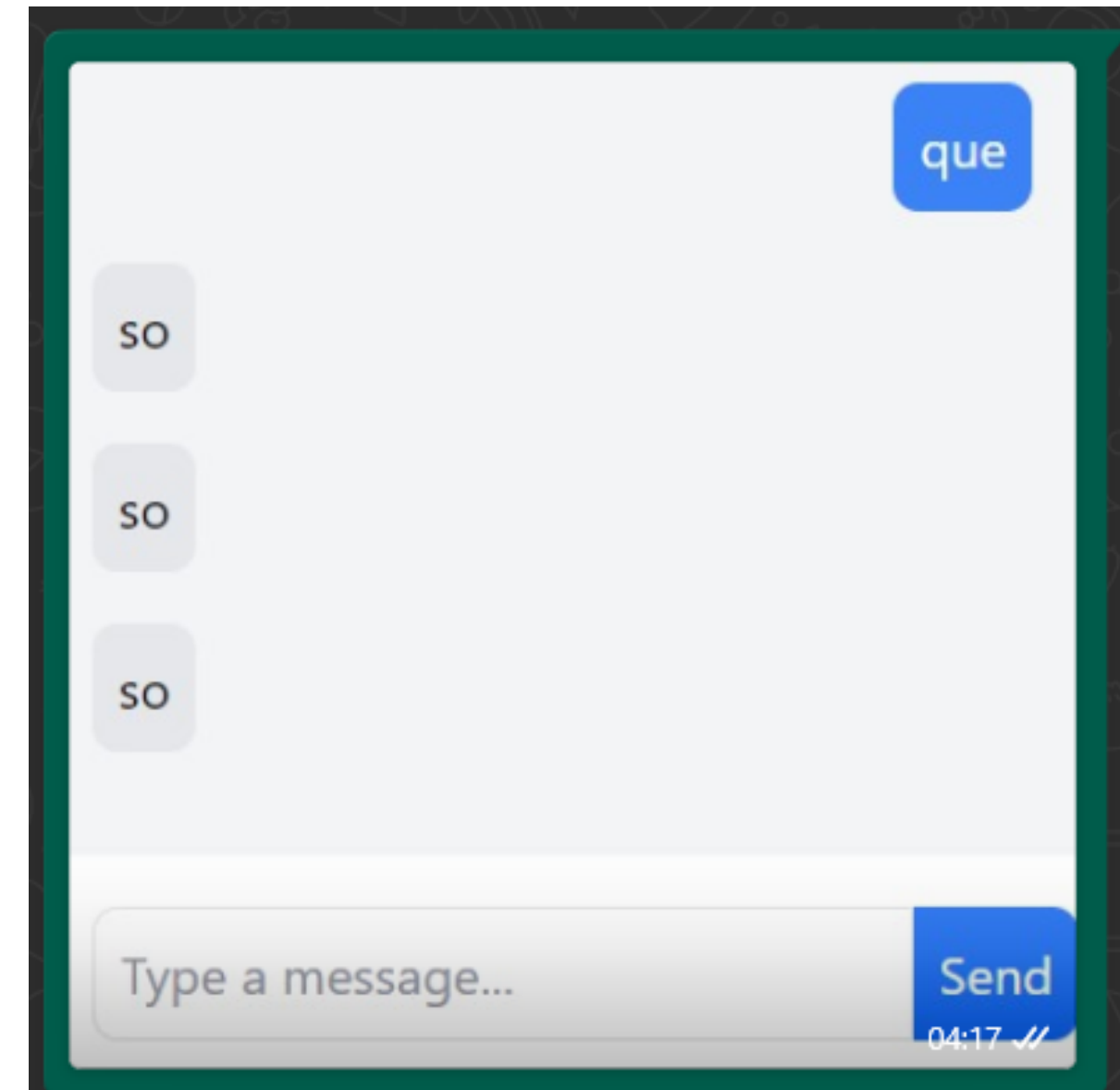
queee

queee

YA FUNCIONAA

YA FUNCIONAA

La parte que más me costó fue la de recibir los mensajes. Intenté de varias formas, y después de más de cinco horas de búsqueda de información y de variados intentos, alcancé un éxito parcial: los mensajes llegaban, pero llegaban repetidos, pues obtenía la información varias veces. Esto lo solucioné utilizando useRefs, que me ayudaron en múltiples ocasiones posteriores.



(mensaje a las 4AM)

LECCIONES APRENDIDAS

- FUNCIONAMIENTO DE XMPP:
MANEJO DE STANZAS
- MANEJO MAS PROFUNDO DE FRAMEWORKS
DE FRONTEND
- MODULARIZACIÓN Y ORGANIZACIÓN DEL
CÓDIGO
- APLICACIÓN RESPONSIVE