

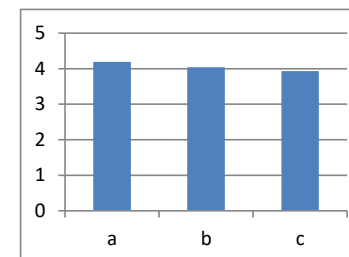
Vprašanje:

27

Fakulteta me podpira pri dodatnem izobraževanju

Odgovor		Skupaj	Delovna doba na fakulteti			Delo, ki ga opravljate			
			<3	3 do 10	>10	admin	ped	raz	teh
Sploh se ne strinjam	1	8 5%	1 3%	1 2%	5 7%	0 0%	3 4%	1 4%	2 9%
Bolj se ne strinjam kot strinjam	2	10 6%	2 6%	5 11%	3 4%	1 4%	6 7%	1 4%	2 9%
Ne morem se odločiti	3	23 14%	3 10%	6 13%	12 16%	5 21%	12 15%	5 18%	1 4%
Bolj se strinjam kot ne strinjam	4	53 33%	9 29%	14 30%	26 35%	8 33%	31 38%	8 29%	6 26%
Povsem se strinjam	5	65 41%	16 52%	21 45%	28 38%	10 42%	30 37%	13 46%	12 52%
		159	31 20%	47 31%	74 49%	24 15%	82 52%	28 18%	23 15%
Povprečje:		3,99	4,19	4,04	3,93	4,13	3,96	4,11	4,04

Povprečna ocena

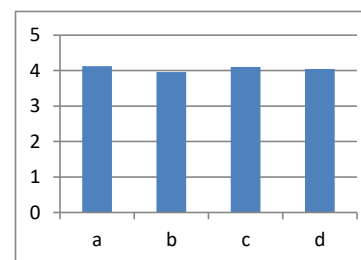


Delovna doba na fakulteti

a – manj kot 3 leta

b – od 3 do 10 let

c – nad 10 let



Delo, ki ga opravljate

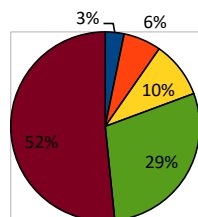
a – administrativni sodelavec/sodelavka

b – pedagoški sodelavec/sodelavka

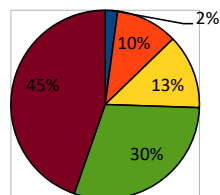
c – raziskovalec/raziskovalka

d – tehnični sodelavec/sodelavka

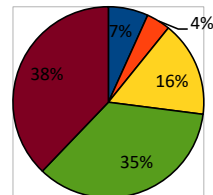
Delovna doba na fakulteti



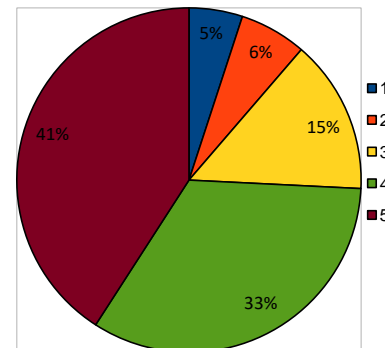
Manj kot 3 leta



Od 3 do 10 let

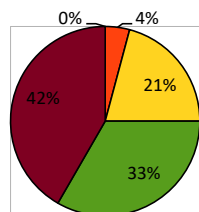


Nad 10 let

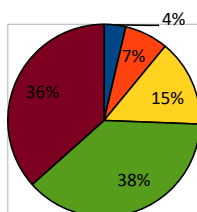


Skupaj

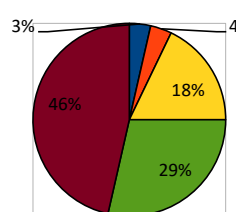
Delo, ki ga opravljate



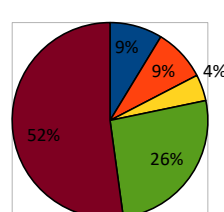
Administrativni sodelavec/sodelavka



Pedagoški sodelavec/sodelavka



Raziskovalec/raziskovalka



Tehnični sodelavec/sodelavka

1 - Sploh se ne strinjam

2 - Bolj se ne strinjam kot strinjam

3 - Ne morem se odločiti

4 - Bolj se strinjam kot ne strinjam

5 - Povsem se strinjam