

목 차

사 업 보 고 서	1
【 대표이사 등의 확인 】	2
I. 회사의 개요	3
1. 회사의 개요	3
2. 회사의 연혁	6
3. 자본금 변동사항	14
4. 주식의 총수 등	15
5. 정관에 관한 사항	15
II. 사업의 내용	17
1. 사업의 개요	17
2. 주요 제품 및 서비스	18
3. 원재료 및 생산설비	20
4. 매출 및 수주상황	20
5. 위험관리 및 파생거래	22
6. 주요계약 및 연구개발활동	25
7. 기타 참고사항	28
III. 재무에 관한 사항	36
1. 요약재무정보	36
2. 연결재무제표	38
3. 연결재무제표 주식	43
4. 재무제표	117
5. 재무제표 주식	122
6. 배당에 관한 사항	205
7. 증권의 발행을 통한 자금조달에 관한 사항	207
7-1. 증권의 발행을 통한 자금조달 실적	207
7-2. 증권의 발행을 통해 조달된 자금의 사용실적	209
8. 기타 재무에 관한 사항	211
IV. 이사의 경영진단 및 분석의견	224
V. 회계감사인의 감사의견 등	234
1. 외부감사에 관한 사항	234
2. 내부통제에 관한 사항	235
VI. 이사회 등 회사의 기관에 관한 사항	237
1. 이사회에 관한 사항	237
2. 감사제도에 관한 사항	245
3. 주주총회 등에 관한 사항	246
VII. 주주에 관한 사항	251
VIII. 임원 및 직원 등에 관한 사항	253
1. 임원 및 직원 등의 현황	253
2. 임원의 보수 등	256
IX. 계열회사 등에 관한 사항	263
X. 대주주 등과의 거래내용	266
XI. 그 밖에 투자자 보호를 위하여 필요한 사항	267
1. 공시내용 진행 및 변경사항	267
2. 우발부채 등에 관한 사항	267
3. 제재 등과 관련된 사항	268

4. 작성기준일 이후 발생한 주요사항 등 기타사항	268
XII. 상세표	277
1. 연결대상 종속회사 현황(상세)	277
2. 계열회사 현황(상세)	278
3. 타법인출자 현황(상세)	280
【 전문가의 확인 】	281
1. 전문가의 확인	281
2. 전문가와의 이해관계	281

사 업 보 고 서

(제 17 기)

사업연도 2021년 01월 01일 부터
 2021년 12월 31일 까지

금융위원회

한국거래소 귀중

2022년 03월 22일

제출대상법인 유형 :

주권상장법인

면제사유발생 :

해당사항 없음

회 사 명 :

주식회사 하이브

대 표 이 사 :

박 지 원

본 점 소 재 지 :

서울특별시 용산구 한강대로 42

(전 화) 02-3444-0105

(홈페이지) <https://www.hybe.co>

작 성 책 임 자 :

(직 책) CFO (성 명) 이 경 준

(전 화) 02-2223-6010

【 대표이사 등의 확인 】

대표이사 등의 확인·서명

확 인 서

우리는 당사의 대표이사 및 신고업무담당임원으로서 이 공시서류의 기재내용에 대해 상당한 주의를 다하여 직접 확인·검토한 결과, 중요한 기재사항의 기재 또는 표시의 누락이나 허위의 기재 또는 표시가 없고, 이 공시서류에 표시된 기재 또는 표시사항을 이용하는 자의 중대한 오해를 유발하는 내용이 기재 또는 표시되지 아니하였음을 확인합니다.

또한 당사는 「주식회사 등의 외부감사에 관한 법률」 제8조의 규정에 따라 내부회계관리제도를 마련하여 운영하고 있음을 확인합니다.

2022. 03. 22.

(주)하이브

대표이사 박 지 원

(서명)

신고업무담당임원 이 경 준

(서명)

I. 회사의 개요

1. 회사의 개요

가. 연결대상 종속회사 개황

(단위 : 사)

구분	연결대상회사수				주요 종속회사수
	기초	증가	감소	기말	
상장	-	-	-	-	-
비상장	15	35	5	45	7
합계	15	35	5	45	7

※상세 현황은 '상세표-1. 연결대상 종속회사 현황(상세)' 참조

1-1. 연결대상회사의 변동내용

구 분	자회사	사 유
신규 연결	BigHit Universal LLC	신규설립
	Ithaca Holdings LLC	지분인수
	SB MUSIC RBMG	지분인수
	Ithaca Label Holdings LLC	지분인수
	Silent Records Ventures LLC	지분인수
	SB Projects LLC	지분인수
	ILH - LE Production Co LLC	지분인수
	Ithaca Management Holdings LLC	지분인수
	Scooter Braun Projects LLC	지분인수
	Ithaca MHM Holdco LLC	지분인수
	Ithaca Sandbox Holdco LLC	지분인수
	Artist Investment Holdings LLC	지분인수
	Ithaca EMG Holdco LLC	지분인수
	Ithaca Publishing Holdings LLC	지분인수
	Atlas Music Publishing LLC	지분인수
	Silent Publishing Ventures LLC	지분인수
	PBB Holdco LLC	지분인수
	Big Machine Label Group LLC	지분인수
	Big Machine Music LLC	지분인수
	The Valory Music Company LLC	지분인수
	Brickfest LLC	지분인수
	Ithaca Content Holdings LLC	지분인수
	Silent Content Ventures LLC	지분인수

	SCV AG Concert Doc Project LLC	지분인수
	SCV JB Concert Doc Project LLC	지분인수
	Silent Content Development LLC	지분인수
	Ithaca Media Ventures LLC	지분인수
	RF Boxing Investment CO LLC	지분인수
	Ithaca Initiatives LLC	지분인수
	Ithaca Specialty Holdings LLC	지분인수
	HYBE LABELS JAPAN Inc.	신규설립
	주식회사 빅히트뮤직	물적분할
	주식회사 하이브인스티튜션	신규설립
	HYBE America Comm. Holdings, LLC	신규설립
	주식회사 어도어	물적분할
연결 제외	HYBE LABELS JAPAN Inc.	소멸법인
	주식회사 하이브쓰리식스티	소멸법인
	주식회사 하이브아이피	소멸법인
	HYBE T&D JAPAN	소멸법인
	주식회사 수퍼브	소멸법인

다. 회사의 법적·상업적 명칭

회사명은 "주식회사 하이브"이고, 영문명은 "HYBE Co., Ltd."입니다.

라. 설립일자

당사는 2005년 2월 1일 '주식회사 더빅히트엔터테인먼트'로 설립되었습니다.

마. 본사의 주소, 전화번호, 홈페이지 주소

- 본사의 주소 : 서울특별시 용산구 한강대로 42
- 전화번호 : (+82) 02-3444-0105
- 홈페이지 주소 : <https://www.hybe.co>

바. 중소기업 등 해당 여부

중소기업 해당 여부		미해당
	벤처기업 해당 여부	미해당
중견기업 해당 여부		해당

사. 주요 사업의 내용

당사는 엔터테인먼트 기업으로서 글로벌 아티스트를 육성하고 최고 품질의 음악 기반 라이프스타일 콘텐츠를 제작 및 서비스하고 있습니다. 당사는 매출을 앨범, 공연, 광고·출연료 및 매니지먼트, MD 및 라이선싱, 콘텐츠, 팬클럽 등으로 구분하여 관리하고 있습니다. 당사의 사업 영역은 아티스트를 양성하고 음악 콘텐츠 제작을 담당하는 레이블(Label) 영역

과 레이블에 비즈니스 솔루션을 제공하고 음악에 기반한 공연, 영상 콘텐츠, IP, 학습, 게임 등 다양한 사업을 전개하는 솔루션(Solution) 영역, 그리고 위버스를 기반으로 하이브의 모든 콘텐츠와 서비스를 연결하고 확장시키는 플랫폼(Platform) 영역으로 구분됩니다. 사업의 상세 내용은 본 보고서 「II. 사업의 내용」을 참고하시기 바랍니다.

아. 신용평가에 관한 사항

보고서 작성기준일 현재 해당사항이 없습니다.

자. 회사의 주권상장(또는 등록·지정)여부 및 특례상장에 관한 사항

주권상장 (또는 등록·지정)여부	주권상장 (또는 등록·지정)일자	특례상장 등 여부	특례상장 등 적용법규
유가증권시장	2020년 10월 15일	-	-

2. 회사의 연혁

가. 회사의 본점소재지 및 그 변경

일시	변경 주소	비고
2005년 02월 04일	서울특별시 서초구 잠원동 8-11, 청하빌딩 2층	설립
2005년 02월 17일	서울특별시 강남구 삼성동 147-2, 3층 307호	변경
2006년 06월 16일	서울특별시 강남구 논현동 9-14, 우진빌딩 4층	변경
2007년 10월 18일	서울특별시 강남구 논현동 10-31, 청구빌딩 2층	변경
2011년 10월 31일	서울특별시 강남구 도산대로16길 13-20, 2층(논현동, 청구빌딩)	도로명 주소
2020년 08월 14일	서울특별시 강남구 테헤란로 108길 42, 2층 (대치동, 엠디엠타워)	변경
2021년 03월 30일	서울특별시 용산구 한강대로 42	변경

나. 경영진의 중요한 변동

변동일자	주총종류	선임		임기만료 또는 해임
		신규	재선임	
2016.03.28	정기주총	이승석 감사 선임	-	강정규 감사 사임
2017.05.17	임시주총	윤석준 사내이사 선임 조재연 감사 선임	-	이승석 감사 사임
2018.05.29	임시주총	-	대표이사 방시혁 재선임	-
2018.06.26	임시주총	김병규 사외이사 선임	-	김태호 사외이사 사임 전필규 사외이사 사임
2019.03.05	-	공동대표이사 선임 - 기존 : 대표이사 방시혁 - 변경 : 공동대표이사 방시혁, 윤석준	-	-
2019.08.23	임시주총	양준석 사외이사 선임 임수현 사외이사 선임 함윤식 사외이사 선임	-	-
2020.04.20	-	공동대표규정 폐지 - 기존 : 공동대표이사 방시혁, 윤석준 - 변경 : 대표이사 방시혁	-	-
2020.04.20	임시주총	조병우 사외이사 선임 이강민 사외이사 선임 박준성 기타비상무이사 선임 김병규 기타비상무이사 선임 채진호 기타비상무이사 선임 양준석 기타비상무이사 선임	윤석준 사내이사 재선임	박준성 사외이사 사임 김병규 사외이사 사임 채진호 사외이사 사임 양준석 사외이사 사임 조재연 감사 사임
2020.10.13	-	-	-	채진호 기타비상무이사 사임 양준석 기타비상무이사 사임

2021.02.16	-	-	-	박준성 기타비상무이사 사임
2021.03.29	-	-	-	조병우 사외이사 사임 이강민 사외이사 사임
2021.03.30	임시주총	박지원 사내이사 선임 박영호 사외이사 선임	대표이사 방시혁 재선임	-
2021.05.14	임시주총	Scott Samuel Braun 사내이사 선임	-	-
2021.06.17	-	-	-	윤석준 사내이사 사임 이진형 사내이사 사임
2021.07.01	-	대표이사 박지원 선임	-	방시혁 대표이사 사임

다. 최대주주의 변동

보고서 작성기준일 현재 당사의 최대주주는 방시혁 사내이사이며, 설립 이후 최대주주의 변동은 존재하지 않았습니다.

라. 상호의 변경

일시	상호명	비고
2005년 02월 04일	주식회사 더빅히트엔터테인먼트	설립
2005년 02월 24일	주식회사 빅히트엔터테인먼트	변경
2021년 03월 30일	주식회사 하이브	변경

마. 회사가 화의, 회사정리절차 그 밖에 이에 준하는 절차를 밟은 적이 있거나 현재 진행중인 경우 그 내용과 절차

보고서 작성기준일 현재 해당사항 없습니다.

바. 회사가 합병등을 한 경우 그 내용

당사는 2021년 4월 1일 이사회에서 사업 전문화를 위해 당사의 레이블 사업부문을 물적분할 하여 (주)빅히트뮤직을 신설하고, 경영 효율성 제고를 위해 당사의 100% 자회사인 (주)하이브아이피와 (주)하이브쓰리식스티를 흡수합병하는 안건을 결의하였습니다. 이후 분할계획서 승인을 위한 주주총회, 합병계약서 승인을 위한 이사회 결의 등을 거쳐 2021년 7월 1일 분할 및 합병 절차를 완료하였습니다. 자세한 사항은 2021년 7월 2일에 공시된 합병등종료보고서(분할), 합병등종료보고서(합병) 공시를 참고하여 주시기 바랍니다.

사. 회사의 업종 또는 주된 사업의 변화

보고서 작성기준일 현재 해당사항 없습니다.

아. 그 밖에 경영활동과 관련된 중요한 사실의 발생

설립 이후 당사의 경영활동과 관련된 중요한 사항의 발생내용은 아래와 같습니다.

일자	연혁
----	----

2017. 11 ~ 12	LOVE MYSELF 캠페인 론칭: 유니세프 #ENDviolence 캠페인 지원, LOVE MYSELF 홈페이지 오픈 2017 엠넷 아시안 뮤직 어워즈: 올해의 가수상 등(BTS) 2017 멜론 뮤직 어워즈: 글로벌 아티스트상, 올해의 베스트송상 등(BTS) 2017 대한민국 콘텐츠 대상 해외진출유공 부문 대통령 표창 수상(방시혁 의장)
2018. 01	제 32회 골든디스크 어워즈: 음반부문 대상 등(BTS) 제 27회 하이원 서울가요대상: 대상 등(BTS) 제 27회 하이원 서울가요대상: 올해의 제작자상(방시혁 의장) 제5회 이대일리 문화대상 프런티어상(방시혁 의장)
2018. 02	2018 Global V Live Top 10: Global Artist Top 10(BTS) 제 07회 가온차트 뮤직 어워즈: 올해의 가수상 음반부문 1분기, 3분기(BTS) 제 15회 한국대중음악상: 올해의 음악인상(BTS)
2018. 04 ~ 05	제 08회 The Asian Awards: Outstanding Achievement in Music(BTS) 2018 Billboard Music Awards: Top Social Artist(BTS) Billboard International Power Players 선정(방시혁 의장)
2018. 06	Billboard 200: 1위(LOVE YOURSELF 轉 'Tear')(BTS) Billboard HOT100: 10위(LOVE YOURSELF 轉 'Tear' 타이틀곡 'FAKE LOVE')(BTS) Variety International Music Leader 선정(방시혁 의장)
2018. 07	주식회사 비엔엑스(플랫폼 서비스 사업 자회사) 물적분할 설립
2018. 09	주식회사 빌리프랩(오디션 및 신규 아이돌그룹 런칭 관련 CJ ENM과의 JV) 설립
2018. 09	Billboard 200: 1위(LOVE YOURSELF 結 'Answer')(BTS) Billboard HOT100: 11위(LOVE YOURSELF 結 'Answer' 타이틀곡 'IDOL (Feat. Nicki Minaj)')(BTS) 유엔(UN) 정기총회 초청 및 연설(BTS)
2018. 08 ~ 10	제 11회 BBC Radio 1's Teen Awards: Best International Group, Best Social Media Star(BTS) 2018 소리바다 베스트 케이뮤직 어워즈: 대상 등(BTS) 제 09회 대한민국 대중문화예술상: 화관문화훈장(BTS) 2018 American Music Awards: Favorite Social Artist(BTS)
2018. 11 ~ 12	2018 아시아 아티스트 어워즈: 대상, 한국관광공사 감사패 등(BTS) 2018 멜론 뮤직 어워즈: 올해의 아티스트, 올해의 앨범 등(BTS) 제 18회 자랑스런 한국인 대상: 국위선양 음악부문(BTS) 2018 엠넷 아시안 뮤직 어워즈: 올해의 가수, 올해의 앨범, 월드와이드 아이콘 오브 더 이어 등(BTS) 제 01회 대한민국 대중음악 시상식: 본상, 앨범상(BTS) Korea VC Awards 2018: 올해의 투자기업(빅히트 엔터테인먼트)
2018. 12	주식회사 비오리진(출판업 전담 자회사) 설립
2019. 01 ~ 02	제 33회 골든디스크 어워즈: 음반부문 대상 등(BTS) 제 28회 하이원 서울가요대상: 대상, 최고앨범상 등(BTS) 제 08회 가온차트 뮤직 어워즈: K-POP 공헌상, 올해의 가수상 음반부문 2분기, 3분기(BTS) 2019 Global V Live Top 10: Artist Top 10 등(BTS) 제 06회 이대일리 문화대상: 콘서트 부문 최우수상, 대상(BTS) 제 16회 한국대중음악상: 올해의 노래, 올해의 음악인 등(BTS) 제 33회 일본 골든디스크 대상: Best Asian Artist, Album of the Year(Asia) 등 (BTS) Billboard Music's New Power Generation: 25 Top Innovators 선정(방시혁 의장)
2019. 02	BeNX Japan Inc.(일본 내 E-Commerce 사업 총괄 자회사) 설립
2019. 03	남성 5인조 TOMORROW X TOGETHER(투모로우바이투게더) 데뷔 데뷔 첫 Billboard 200 진입: 140위
2019. 03	방시혁, 윤석준 공동대표이사 선임
2019. 04	Billboard 200: 1위(MAP OF THE SOUL: PERSONA) Billboard HOT100: 8위(MAP OF THE SOUL: PERSONA 타이틀곡 '작은 것들을 위한 시 (Boy With Luv) (Feat. Halsey)')(BTS)
2019. 04	BeNX America Inc.(미국 내 E-Commerce 사업 총괄 자회사) 설립

2019. 05	2019 Billboard Music Awards: Top Social Artist, Top Duo/Group(BTS) Billboard International Power Players 2년 연속 선정(방시혁 의장) Variety International Music Leader 2년 연속 선정(방시혁 의장)
2019. 06	'The Recording Academy' 회원 선정(방시혁 의장)
2019. 07	2019 올해의 브랜드 대상: 신인 남자 아이돌(TOMORROW X TOGETHER) 국제 우정의 날(7/30) 기념 LOVE MYSELF 캠페인 글로벌 홍보 영상 론칭
2019. 08	주식회사 쏘스뮤직(걸그룹 여자친구 등 소속사) 인수
2019. 08	주식회사 수퍼브(리듬게임 전문회사) 인수
2019. 08	2019 MGMA: 남자 신인상(TOMORROW X TOGETHER) 2019 소리바다 베스트 케이뮤직 어워즈: 루키상(TOMORROW X TOGETHER)
2019. 10	주식회사 빅히트쓰리식스티(공연 및 이벤트 대행 등 수행 자회사) 물적분할 설립
2019. 10	주식회사 빅히트아이피(영상물 제작, 라이선스업 등 수행 자회사) 물적분할 설립
2019. 11 ~ 12	2019 VLIVE AWARDS V HEARTBEAT: 글로벌 루키상(TOMORROW X TOGETHER) 2019 아시아 아티스트 어워즈 인 베트남: 신인상(TOMORROW X TOGETHER) 2019 멜론 뮤직 어워드: 올해의 신인 남자(TOMORROW X TOGETHER) 2019 엠넷 아시아 뮤직 어워드: 남자 신인상, 월드와이드 팬스 초이스(TOMORROW X TOGETHER) 2019 VLIVE AWARDS V HEARTBEAT: 더 모스트 러브드 아티스트, 브이라이브 글로벌 아티스트 톱 12(BTS) 2019 MTV European Music Awards: Best Group, Best Live 등(BTS) 2019 American Music Awards: Tour of the Year, Favorite Pop/Rock Duo or Group 등(BTS) 2019 멜론 뮤직 어워드: 올해의 레코드, 올해의 앨범, 올해의 아티스트 등(BTS) 2019 엠넷 아시아 뮤직 어워드: 올해의 앨범, Worldwide Icon of the Year, 올해의 노래, 올해의 가수 등(BTS) 2019 엠넷 아시아 뮤직 어워드: 베스트 제작자 상(방시혁 의장) 제 18회 대한민국 퍼스트브랜드 대상: 남자 아이돌 부문(BTS)
2019. 12	TNDJ INC. (일본 내 연습생 교육 및 마케팅 대행 자회사) 설립
2020. 01 ~ 03	제 34회 골든디스크 어워즈: 신인상(TOMORROW X TOGETHER) 제 34회 골든디스크 어워즈: 제작자상(방시혁 의장) 제 09회 가온차트 뮤직 어워드: 피지컬 앨범 부문 올해의 신인상(TOMORROW X TOGETHER) 제 29회 하이원 서울가요대상: 신인상(TOMORROW X TOGETHER) 2019 더팩트 뮤직 어워드: 벅스트 리더(TOMORROW X TOGETHER) 제 34회 골든디스크 어워즈: 음반부문 대상, 디지털 음원부문 대상 등(BTS) 제 29회 하이원 서울가요대상: 앨범 대상 등(BTS) 제 09회 가온차트 뮤직 어워드: 올해의 가수상 음반부문 2분기 등(BTS) 제 34회 일본 골든디스크 대상: Best asian artist, Best music videos 등(BTS) Billboard 200: 1위(MAP OF THE SOUL: 7)(BTS) Billboard HOT100: 4위(MAP OF THE SOUL: 7 타이틀곡 'ON')(BTS) Billboard Power List 선정(방시혁 의장)
2020. 04	BeNX Japan Inc. 사명 변경(BeNX Japan Inc. → Big Hit Solutions Japan Inc.) BeNX America Inc. 사명 변경(BeNX America Inc. → Big Hit America Inc.) 주식회사 비오리진 사명 변경(주식회사 비오리진 → 주식회사 빅히트에듀)
2020. 05	Billboard Social 50: 5월 9일자 차트 기준 147주 연속, 177번째 1위(BTS) 빅히트 엔터테인먼트 최고 경영진 개편(방시혁 의장, 윤석준 Global CEO, 박지원 HQ CEO) 한국거래소 유가증권시장 상장을 위한 상장예비심사신청서 제출
2020. 06	주식회사 플레디스엔터테인먼트(보이그룹 세븐틴 등 소속사) 지분인수를 통한 연결편입 오리콘 차트 : 1위 (Heng:garae)(SEVENTEEN)

2020. 08	<p>Billboard HOT100: 1위('Dynamite')(BTS)</p> <p>유튜브 최단기간 1억뷰 돌파('Dynamite' M/V)(BTS)</p> <p>Spotify 글로벌 톱 50 차트 1위('Dynamite')(BTS)</p> <p>2019 MTV VMA : Best Pop, Best K-pop, Best group, Best Choreography (BTS)</p>
2020.09	<p>오리콘 차트 : 1위 (24H)(SEVENTEEN)</p>
2020.10	<p>한국거래소 유가증권시장 상장</p> <p>BTS (MAP OF THE SOUL ON:E) 온라인 콘서트 성료 (전체 공연의 시청자수 99만명 달성)</p> <p>오리콘 차트: 1위 (; [Semicolon])(SEVENTEEN)</p> <p>대한민국 대중문화예술상: 국무총리 표창(SEVENTEEN)</p>
2020.11	<p>BTS 미국 실물 앨범 판매 Top 1 (MAP OF THE SOUL) 및 Top 5위 (BE) 기록</p> <p>2020 MTV European Music Awards : Best Group, Best Live, Biggest 등(BTS)</p> <p>오리콘 차트 : 1위 (MINISODE1 : Blue Hour)(TOMORROW X TOGETHER)</p> <p>Billboard 200: 25위(MINISODE1 : Blue Hour)(TOMORROW X TOGETHER)</p> <p>남성 7인조 ENHYPEN (엔하이픈) 데뷔</p> <p>Billboard HOT100 : 1위 ('Life Goes On')(BTS)</p> <p>주식회사 케이오지엔터테인먼트 (지코, 다운 등 소속사) 인수를 통한 연결 편입</p>
2020.12	<p>美 타임지 '올해의 연예인 (Entertainer of the Year)' BTS 선정</p> <p>한국거래소 유가증권시장 200지수 편입</p> <p>'버라이어티 500' 선정(방시혁 의장)</p> <p>빅히트 레이블즈 온라인 스트리밍 콘서트 개최 (2021 NEW YEAR'S EVE LIVE)</p> <p>2020 더팩트 뮤직 어워즈: 대상 등(BTS)</p> <p>2020 더팩트 뮤직 어워즈: 베스트 퍼포머(TOMORROW X TOGETHER)</p> <p>2020 더팩트 뮤직 어워즈: 베스트 리더(ENHYPEN)</p> <p>2020 더팩트 뮤직 어워즈: 올해의 아티스트(NU'EST)</p> <p>2020 더팩트 뮤직 어워즈: 월드와이드 아이콘 등(SEVENTEEN)</p> <p>제62회 일본 레코드대상: 특별국제음악상(BTS)</p> <p>2020 엠넷 아시아 뮤직 어워즈: 월드와이드 팬스 초이스 등(SEVENTEEN)</p> <p>QQ Music Boom Boom Award: Asian Pioneer Idol Group of The Year(SEVENTEEN)</p> <p>2020 KBS 연기대상: 미니시리즈 부문 우수상 등(나나)</p>

2021.01	<p>네이버, 비엔엑스에 지분 투자</p> <p>비엔엑스, 네이버 브이라이브 사업부 양수결정</p> <p>빅히트 엔터테인먼트와 비엔엑스, YG PLUS에 지분 투자</p> <p>주식회사 비엔엑스 사명 변경(주식회사 비엔엑스→ 주식회사 위버스컴퍼니)</p> <p>제 35회 골든디스크 어워즈: 대상 등(BTS)</p> <p>제 35회 골든디스크 어워즈: 음반 부문 본상(TOMORROW X TOGETHER)</p> <p>제 35회 골든디스크 어워즈: 신인상(ENHYPEN)</p> <p>제 35회 골든디스크 어워즈: 골든 초이스(NU'EST)</p> <p>제 35회 골든디스크 어워즈: 음반 부문 본상(SEVENTEEN)</p> <p>제 35회 골든디스크 어워즈: 디지털 음원 본상 등(ZICO)</p> <p>제 10회 가온차트 뮤직 어워드: 올해의 가수상 피지컬 앨범 부문 1분기 등(BTS)</p> <p>제 10회 가온차트 뮤직 어워드: 올해의 신인상(ENHYPEN)</p> <p>제 10회 가온차트 뮤직 어워드: 올해의 가수상 피지컬 앨범 부문 3분기(SEVENTEEN)</p> <p>제 10회 가온차트 뮤직 어워드: 올해의 가수상 디지털 음원 부문 1분기 등(ZICO)</p> <p>제 30회 하이원 서울가요대상: 대상 등(BTS)</p> <p>제 30회 하이원 서울가요대상: 본상(TOMORROW X TOGETHER)</p> <p>제 30회 하이원 서울가요대상: 신인상(ENHYPEN)</p> <p>제 30회 하이원 서울가요대상: 본상(NU'EST)</p> <p>제 30회 하이원 서울가요대상: 본상(SEVENTEEN)</p> <p>오리콘 차트 : 1위 (STILL DREAMING)(TOMORROW X TOGETHER)</p>
2021.02	<p>빅히트 엔터테인먼트, AI 오디오 전문 기업 수퍼톤에 지분 투자</p> <p>빅히트 엔터테인먼트·유니버설뮤직그룹, 전략적 파트너십 발표</p> <p>제18회 한국대중음악상 : 올해의 노래, 최우수 팝-노래(BTS)</p>
2021.03	<p>주식회사 빅히트엔터테인먼트 사명 변경(주식회사 빅히트엔터테인먼트→ 주식회사 하이브)</p> <p>주식회사 빅히트쓰리식스티 사명 변경(주식회사 빅히트쓰리식스티→ 주식회사 하이브쓰리식스티)</p> <p>주식회사 빅히트아이피 사명 변경(주식회사 빅히트아이피→ 주식회사 하이브아이피)</p> <p>주식회사 빅히트예듀 사명 변경(주식회사 빅히트예듀→ 주식회사 하이브예듀)</p> <p>일본 골든디스크 대상: 베스트 아시안 아티스트 등(BTS)</p> <p>일본 골든디스크 대상: 뉴 아티스트 오브 더 이어, 베스트 3 뉴 아티스트(TOMORROW X TOGETHER)</p> <p>일본 골든디스크 대상: 베스트 3 앨범(SEVENTEEN)</p> <p>미국 그라미 어워드 단독 무대(BTS)</p> <p>미국 레코드산업협회(RIAA): 더블 플래티넘 싱글 인증(BTS)</p> <p>국제음반산업협회(IFPI) 선정 '글로벌 아티스트'·'글로벌 앨범 올 포맷'·'글로벌 앨범 세일즈' 1위(BTS)</p> <p>미국 빌보드 선정 '1981~2020년 연도별 최고의 팝스타'(BTS)</p>
2021.04	<p>하이브, 미국 종합 미디어 기업 이타카 홀딩스(Ithaca Holdings) 인수 발표</p> <p>미국 시사주간지'타임(TIME)'이 발표한 '세계에서 가장 영향력 있는 100대 기업(TIME100 Most Influential Companies)' 선정(하이브)</p> <p>빌보드 인터내셔널 파워 플레이어스 선정(방시혁 의장, 윤석준 Global CEO)</p> <p>오리콘 차트: 1위 (ひとりじゃない)(SEVENTEEN)</p>

2021.05	<p>하이브 유지엄 '하이브 인사이트(HYBE INSIGHT)' 개관</p> <p>방탄소년단, 美 대표 음악잡지 롤링스톤 6월호 표지 장식</p> <p>방탄소년단, 'Butter' 101개 국가/지역 아이튠즈 1위</p> <p>방탄소년단, 'Butter' MV, 유튜브 뮤직비디오 사상 프리미엄 최다 동시 접속자 수 신기록, 24시간 최다 조회수 신기록</p> <p>방탄소년단, 'Butter', 스포티파이 일일 최다 글로벌 스트리밍 신기록</p> <p>방탄소년단, '2021 BBMA' 4관왕</p> <p>세븐틴, 미국 2021 빌보드 뮤직어워드 Top Social Artist 노미네이션</p> <p>ENHYPEN, Billboard 200 18위(BORDER : CARNIVAL)</p> <p>ENHYPEN, Billboard Artist 100 18위 (BORDER : CARNIVAL)</p> <p>ENHYPEN, 오리콘 차트 1위(BORDER : CARNIVAL)</p>
2021.06	<p>방탄소년단, 'Butter'로 Billboard HOT100 1위</p> <p>방탄소년단, 'Butter' 로 오리콘, 주간 스트리밍 랭킹 1위, 주간 재생수 역대 1위 신기록</p> <p>방탄소년단, 팬미팅 'BTS 2021 MUSTER 소우주' 성료 (이틀 195개 국가/지역, 총 133만 여명 시청)</p> <p>방탄소년단, 일본 베스트 앨범 'BTS, THE BEST' 로 오리콘 주간 앨범 차트 1위, 첫 주 최고 판매량 신기록</p> <p>세븐틴, 'Your Choice' Billboard 200 15위(Your Choice)</p> <p>세븐틴, '퀵드러플 밀리언 셀러' 달성</p> <p>세븐틴, Billboard Artist 100 17위</p> <p>세븐틴, 'Your Choice' 오리콘 차트 1위(Your Choice)</p> <p>투모로우바이투게더, '혼돈의 장: FREEZE'로 Billboard 200 5위</p> <p>투모로우바이투게더, '혼돈의 장: FREEZE'로 오리콘 주간 앨범 차트 1위</p>
2021.07	<p>주식회사 빅히트뮤직 분할</p> <p>주식회사 하이브쓰리식스티, 주식회사 하이브아이피 합병</p> <p>방탄소년단, 'Butter'로 일본 오리콘 주간 스트리밍 7주 연속 1위</p> <p>방탄소년단, 일본 베스트 앨범 'BTS, THE BEST'로 일본 레코드협회 '밀리언'(출하량 100만 장 이상) 인증 획득</p> <p>방탄소년단, 'Permission to Dance'로 아이튠즈 92개 국가/지역 1위</p> <p>방탄소년단, 상반기 미국서 가장 많이 다운로드된 곡 1·2위 석권('Butter'/'Dynamite')</p> <p>방탄소년단, 'Permission to Dance'로 미국 빌보드 '핫 100' 1위</p> <p>방탄소년단, 'Butter'로 미국 빌보드 '핫 100' 9주 연속 1위</p> <p>방탄소년단, 일본 레코드협회서 5곡 플래티넘(작은 것들을 위한 시)·골드('IDOL', 'Film out', 'Butter')·실버('I NEED U') 인증 획득</p> <p>세븐틴, 일본 레코드 협회서 미니8집 Your Choice 골드디스크 '플래티넘' 인증 획득</p> <p>세븐틴, 온라인 콘서트 "IN-COMPLETE" 일본 오리콘 주간 DVD 랭킹, 주간 뮤직 DVD·블루레이(Blu-ray) 랭킹 1위</p>
2021.08	<p>방탄소년단, 'Butter'로 미국 빌보드 '핫 100' 10주 연속 1위</p> <p>방탄소년단, 싱글 CD 'Butter'로 일본 레코드협회 '플래티넘'(누적 출하량 25만 장 이상) 인증 획득</p> <p>방탄소년단, 'Butter'/'Permission to Dance'로 일본 오리콘 '주간 스트리밍 랭킹' 6주 연속 1·2위 석권</p> <p>방탄소년단, 'Dynamite'로 영국 음반산업협회 '플래티넘'(60만 이상) 인증 획득</p> <p>방탄소년단, 'Butter'로 일본 레코드협회 '플래티넘'(재생수 1억 회 이상) 인증 획득</p> <p>세븐틴, 美 "MTV VMA" "베스트 K팝" 부문 첫 노미네이트</p> <p>세븐틴, 온라인 스트리밍 팬미팅 "2021 SVT 5TH FAN MEETING" SEVENTEEN in CARAT LAND 성료</p> <p>세븐틴, 온라인 콘서트 "IN-COMPLETE" 일본 오리콘 주간 블루레이(Blu-ray) 랭킹 1위</p> <p>세븐틴, JTBC 리얼리티 예능 "인더썬 세븐틴 편"(In the SOOP SEVENTEEN ver.) 방영</p>

2021.09	<p>방탄소년단, 영국 기네스 월드 레코드 명예의 전당 입성(2021년까지 총 23개 기네스 월드 기록 인증)</p> <p>방탄소년단, 'Butter'로 미국 빌보드 '핫 100' 1위 재탈환</p> <p>방탄소년단, 'Permission to Dance'로 일본 오리콘 주간 스트리밍 차트 1위(누적 재생수 1억 회 돌파)</p> <p>방탄소년단, 'Butter'로 미국 빌보드 '2021 송 오브 더 서머' 등극</p> <p>방탄소년단, 미래세대와 문화를 위한 대통령 특별사절 임명</p> <p>방탄소년단, 미국 '2021 MTV VMA' 3관왕 영예(올해 7개 부문으로 자체 최다 노미네이트 기록)</p> <p>방탄소년단, 제76차 유엔총회에서 연설 및 퍼포먼스</p> <p>방탄소년단, 'Butter'로 미국 레코드산업협회 '더블 플래티넘' 인증 획득</p> <p>세븐틴 미니 9집 'Attacca' 예약 판매 하루 만에 선주문량 141만 장 돌파</p>
2021.10	<p>방탄소년단, 콜드플레이와의 협업곡 'My Universe'로 미국 빌보드 '핫 100' 1위</p> <p>방탄소년단, 콜드플레이와의 협업곡 'My Universe'로 영국 '오피셜 싱글 차트' 3위</p> <p>방탄소년단, 미국 빌보드 '디지털 송 세일즈' 차트서 통산 45번째 1위로 차트 역사상 최다 1위 기록</p> <p>방탄소년단 새 투어 시리즈 'BTS PERMISSION TO DANCE ON STAGE' 개최, 전 세계 197개 국가/지역에서 관람</p> <p>방탄소년단, 'Permission to Dance'와 'DNA'로 일본 레코드협회서 '플래티넘' 인증 획득</p> <p>방탄소년단, 미국 '아메리칸 뮤직 어워드' 3개 부문 수상 후보</p> <p>방탄소년단, 일본 'MTV VMA'서 베스트 그룹 비디오·베스트 콜라베이션 비디오상 수상</p> <p>세븐틴, 미니 9집 'Attacca' 일본 오리콘 데일리 앨범/주간 앨범/주간 합산 앨범 1위</p> <p>2021 더팩트 뮤직 어워드 : 올해의 아티스트, 월드 베스트 퍼포머(세븐틴)</p> <p>투모로우바이투게더, 美 '피플스 초이스 어워드'서 '올해의 새 아티스트' 부문 수상 후보</p> <p>2021 더팩트 뮤직 어워드 : 올해의 아티스트(TOMORROW X TOGETHER)</p> <p>ENHYPEN, 정규 1집 'DIMENSION : DILEMMA' 일본 오리콘 데일리 앨범/주간 앨범/주간 합산 앨범 랭킹 1위</p> <p>ENHYPEN, 정규 1집 'DIMENSION : DILEMMA'로 '영국 오피셜 차트 톱 100' 81위</p> <p>2021 더팩트 뮤직 어워드 : 올해의 아티스트(ENHYPEN)</p>
2021.11	<p>방탄소년단, 'Dynamite'로 美 레코드산업협회 '트리플 플래티넘' 인증 획득!</p> <p>방탄소년단, 일본 오리콘 주간 영상 랭킹 3개 부문 동시 1위</p> <p>방탄소년단, '2021 MTV EMA'서 4관왕으로 올해 최다관왕 기록</p> <p>방탄소년단, 'Butter'로 美 버라이어티 히트메이커서 '올해의 음반' 선정</p> <p>방탄소년단, 미국 '2021 아메리칸 뮤직 어워드'서 대상격 '올해의 아티스트' 수상 포함 3관왕 (수상 후보 오른 전 부문 석권)</p> <p>방탄소년단, 2년 연속 미국 최고 권위 대중음악상 '그래미 어워드' 수상 후보</p> <p>방탄소년단, 2년 만의 대면 공연 'BTS PERMISSION TO DANCE ON STAGE - LA' 개최</p> <p>세븐틴, 미니 9집 'Attacca' 미국 빌보드 '빌보드 200' 13위</p> <p>세븐틴, 미니 9집 'Attacca' 일본 레코드 협회서 플래티넘 인증</p> <p>세븐틴, 미니 9집 'Attacca' 미국 빌보드 '빌보드 200' 151위, 2주 연속 차트인</p> <p>투모로우바이투게더, 'Chaotic Wonderland'로 미국 오리콘 '주간 앨범 차트' 및 '주간 합산 앨범 랭킹' 1위</p> <p>ENHYPEN, 정규 1집 'DIMENSION : DILEMMA' 밀리언셀러 달성 (데뷔 1년도 안돼 10월 가온차트 기준 1,139,099장 집계)</p> <p>ENHYPEN, 정규 1집 'DIMENSION : DILEMMA' 미국 '빌보드 200' 11위로 자체 신기록</p> <p>ENHYPEN, 정규 1집 'DIMENSION : DILEMMA' 일본 골드 디스크 '골드' 인증</p>

2021.12	방탄소년단, 미국 빌보드 연말 결산 차트서 총 9개 부문 1위
	방탄소년단, 'BTS PERMISSION TO DANCE ON STAGE - LA' 성료 (대면 공연 4회, LIVE PLAY, 온라인 스트리밍 총 81만 3천명 관람)
	방탄소년단, 미국 버라이어티 선정 '올해의 음반' 수상
	방탄소년단, 'Butter'로 미국 매체 컨시퀀스오브사운드 선정 '올해의 노래' 1위
	방탄소년단, 미국 '피플스 초이스 어워즈' 3관왕
	방탄소년단, 미국 빌보드 '디지털 송 세일즈' 차트 통산 46번째 정상으로 차트 역사상 최다 1위 신기록
	방탄소년단, 'BTS PERMISSION TO DANCE ON STAGE - LA'로 미국 공연 전문 매거진 폴스타 선정 'LIVE75' 1위
	방탄소년단, 영국 최고 권위 '브릿 어워드(The BRIT Awards)' 2년 연속 '인터내셔널 그룹' 수상 후보
	방탄소년단, 'Butter'로 일본 레코드협회 다운로드 부문 '플래티넘' 인증
	방탄소년단, 일본 오리콘 연간 랭킹 '앨범 부문' 1위 (해외 아티스트로는 마이클 잭슨 이후 37년 만의 기록)
	방탄소년단, 일본 오리콘 연간 랭킹 '아티스트별 토털 세일즈' 1위 (해외 아티스트 최초)
	방탄소년단, 'Dynamite'로 누적 재생수 5억 회 돌파 (일본 오리콘 역사상 남성 아티스트 최초)
	방탄소년단, 제63회 일본 레코드대상서 2년 연속 '특별국제음악상' 수상
	세븐틴, 미국 'MTV PUSH' 캠페인 12월의 아티스트 선정
	세븐틴, 제 6회 아시아 아티스트 어워즈 '페블러스', '올해의 가수 부문 대상'
	세븐틴, 일본 스페셜 싱글 '아이노치카라' 오리콘 데일리 싱글/주간 싱글/주간 합산 싱글 1위
	2021 엠넷 아시안 뮤직 어워드: 월드와이드 팬스 초이스(세븐틴)
	세븐틴, 미국 컨시퀀스 오브 사운드 선정 '2021년을 점령한 K팝 아티스트 10'
	세븐틴 미니 9집 타이틀곡 'Rock with you', 미국 타임지 선정 '2021 베스트 K팝 노래'
	투모로우바이투게더, 'Chaotic Wonderland' 日 레코드협회 골드 디스크 '플래티넘' 인증 획득
	투모로우바이투게더, 미국 빌보드 연말 결산 차트서 총 7개 부문 랭크
	투모로우바이투게더 '혼돈의 장: FIGHT OR ESCAPE', 美 롤링스톤 '올해의 베스트 앨범' 선정 (유일 K-팝 아티스트 앨범)
	투모로우바이투게더 '혼돈의 장: FREEZE', 英 음악 매거진 NME '올해의 베스트 앨범' 선정 (유일 K-팝 아티스트 앨범)
	투모로우바이투게더 '혼돈의 장: FIGHT OR ESCAPE', 美 TIME '2021 베스트 K-팝 앨범' 선정
	투모로우바이투게더 '0X1=LOVESONG (I Know I Love You) feat. Seori', 美 빌보드 선정 '올해의 베스트 K-팝 노래' 1위
	멜론 뮤직 어워드 2021 : 올해의 뮤직비디오(TOMORROW X TOGETHER)
	2021 엠넷 아시안 뮤직 어워드: 월드와이드 팬스 초이스(TOMORROW X TOGETHER)
	멜론 뮤직 어워드 2021 : 글로벌 라이징 아티스트(ENHYPEN)
	2021 엠넷 아시안 뮤직 어워드 : 월드와이드 팬스 초이스, 남자 신인상(ENHYPEN)
	ENHYPEN, 美 컨시퀀스 오브 사운드(Consequence of Sound) 선정 '2021년을 점령한 K-팝 아티스트'선정
	ENHYPEN 미니 2집 'BORDER : CARNIVAL' 수록곡 'FEVER', 美 TIME'2021 베스트 K-팝 노래' 선정
	ENHYPEN 성훈, 'KBS 연예대상' 베스트 커플상 수상

3. 자본금 변동사항

(단위 : 원, 주)

종류	구분	제17기 (2021년말)	제16기 (2020년말)	제15기 (2019년말)
보통주	발행주식총수	41,353,387	35,623,760	1,669,762
	액면금액	500	500	500
	자본금	20,676,693,500	17,811,880,000	834,881,000
우선주	발행주식총수	-	-	111,098

	액면금액	-	-	500
	자본금	-	-	55,549,000
기타	발행주식총수	-	-	-
	액면금액	-	-	-
	자본금	-	-	-
합계	자본금	20,676,693,500	17,811,880,000	890,430,000

4. 주식의 총수 등

가. 주식의 총수 현황

(기준일 : 2021년 12월 31일)

(단위 : 주)

구 분	주식의 종류			비고
	보통주	종류주식	합계	
I. 발행할 주식의 총수	500,000,000	100,000,000	500,000,000	(주1)
II. 현재까지 발행한 주식의 총수	41,353,387	2,402,149	43,755,536	-
III. 현재까지 감소한 주식의 총수	-	2,402,149	2,402,149	-
1. 감자	-	-	-	-
	-	-	-	-
	-	-	-	-
	-	2,402,149	2,402,149	보통주 전환
IV. 발행주식의 총수 (II-III)	41,353,387	-	41,353,387	-
V. 자기주식수	-	-	-	-
VI. 유통주식수 (IV-V)	41,353,387	-	41,353,387	-

나. 자기주식

보고서 작성기준일 현재 해당사항 없습니다.

다. 다양한 종류의 주식

보고서 작성기준일 현재 기 발행된 상환전환우선주식 2,402,149주는 전부 보통주로 전환 완료되었습니다.

5. 정관에 관한 사항

본 분기보고서에 첨부된 정관의 최근 개정일은 2021년 12월 16일입니다.

※ 정관 변경 이력

정관변경일	해당주총명	주요변경사항	변경이유
-------	-------	--------	------

2018년 03월 21일	제14기 정기주주총회	사업 목적 추가	15. 전자상거래 및 관련 유통업 16. 부가통신사업
2019년 03월 19일	제15기 정기주주총회	회사 직제체계 변경	'대표이사(사장)'에서 '레이블부문 대표이사(CEO)'로 직함 변경
2019년 08월 23일	제15기 임시주주총회	제39조의2(위원회) 조항 추가	이사회 내 위원회 관련 규정 신설
2020년 04월 20일	제16기 임시주주총회	사업 목적 추가, 공동대표 규정 폐지에 따른 회사 직제 체계 변경	18. 예술학원, 직업훈련기관, 기술 및 직업훈련학원 운영업 '레이블부문 대표이사(CEO)'에서 '대표이사'로 직함 변경
2021년 03월 30일	제16기 정기주주총회	상호 변경, 사업 목적 일부 변경, 상장회사 특례조항에 따른 주식매수 선택권 부여 한도 확대	'주식회사 빅히트엔터테인먼트'에서 '주식회사 하이브'로 사명 변경, 15. 각호에 관련된 전자상거래 및 관련 유통업 20. 부동산임대업 '발행주식총수의 100분의 10 범위 내'에서 '발행주식총수의 100분의 15 범위 내'로 주식매수선택권 부여 한도 확대
2021년 12월 16일	2021년 제2차 임시주주총회	사업 목적 추가 상법 등 법규 개정에 따른 일부 변경 사채발행한도 변경	수퍼브, 하이브아이피, 하이브쓰리식스티 합병에 따른 사업목적 추가 상법 등 법규개정에 따른 변경 사채발행한도 상향

II. 사업의 내용

1. 사업의 개요

하이브(HYBE)는 "We believe in music"이라는 미션 아래 음악 산업의 비즈니스 모델을 혁신하는 기업이며, 음악에 기반한 세계 최고의 엔터테인먼트 라이프스타일 플랫폼 기업을 지향합니다. 글로벌 트렌드를 이끄는 '콘텐츠'와 당사의 주 고객인 '팬'을 최우선 가치로 두고, 높은 기준과 끊임없는 개선으로 고객을 만족시키도록 노력하고 있습니다.

당사는 아티스트를 양성하고 음악 콘텐츠 제작을 담당하는 레이블(Label) 영역과 레이블에 비즈니스 솔루션을 제공하고 음악에 기반한 공연, 영상 콘텐츠, IP, 학습, 게임 등 다양한 사업을 전개하는 솔루션(Solution) 영역, 그리고 위버스를 기반으로 하이브의 모든 콘텐츠와 서비스를 연결하고 확장시키는 플랫폼(Platform) 영역으로 사업을 구분하고 있습니다.

당사의 연결실체는 다양한 아티스트 및 음악 IP 창출을 담당하는 복수의 레이블을 바탕으로 콘텐츠를 활용한 사업모델을 발굴하여 시장 부가가치를 창출하는 솔루션 영역, 콘텐츠를 집결하여 팬에게 직접 전달하는 플랫폼 영역 등 음악 관련 가치사슬의 전 영역을 포괄하고 있습니다.

당사는 매출을 앨범, 공연, 광고·출연료 및 매니지먼트, MD 및 라이선싱, 콘텐츠, 팬클럽 등으로 구분하여 관리하고 있습니다. 각 부문의 매출 비중은 앨범 발매 여부, 공연 개최 여부 등에 따라서 매 분기 상이합니다.

당사 연결실체의 주요 사업 개요는 다음과 같습니다.

가. 레이블(Label) 영역

회사명	소재국	사업 개요
(주)빅히트뮤직	대한민국	아티스트 육성 및 음악 제작 (주요 아티스트: 방탄소년단, 투모로우바이투게더)
(주)플레디스엔터테인먼트	대한민국	아티스트 육성 및 음악 제작 (주요 아티스트: 세븐틴, 프로미스나인)
(주)쏘스뮤직	대한민국	아티스트 육성 및 음악 제작
(주)케이오지엔터테인먼트	대한민국	아티스트 육성 및 음악 제작 (주요 아티스트: 지코)
(주)어도어	대한민국	아티스트 육성 및 음악 제작
HYBE Labels America Inc.	미국	미국 내 아티스트 발굴 및 현지 주요 레이블과의 협업을 통한 신규 아티스트 발굴 및 사업화
Ithaca Holdings LLC	미국	아티스트 매니지먼트 (주요 아티스트 : Justin Bieber, Ariana Grande) 음악 제작 (주요 아티스트: Thomas Rhett, Florida Georgia Line)
HYBE Labels JAPAN Inc.	일본	일본 내 아티스트 발굴 및 현지 주요 레이블과의 협업을 통한 신규 아티스트 발굴 및 사업화

나. 솔루션(Solution) 영역

회사명	소재국	사업개요
(주)하이브	대한민국	경영 필수 기능 부문 및 기타 신규 사업부문 공연 기획 및 대행, 음반/음원유통, 영상콘텐츠 제작 및 유통, 광고대행 등(360 본부) MD 등 아티스트 기반 2차 콘텐츠 개발 및 유통(IPX 본부) 웹툰, 웹소설 창작 및 런칭 등 Original Story Business(스토리사업 본부) 신규 게임 런칭, 게임 퍼블리싱 및 AI 기반 기술 개발(IM 본부)
(주)하이브에듀	대한민국	아티스트 IP 기반 출판사업 및 교육콘텐츠 개발

HYBE America Inc.	미국	북미 지역 내 음반/음원, 콘텐츠, MD, 공연, 팬클럽 등 사업 총괄
HYBE JAPAN Inc.	일본	일본 지역 내 음반/음원, 콘텐츠, MD, 공연, 팬클럽 등 사업 총괄

다. 플랫폼(Platform) 영역

회사명	소재국	사업개요
(주)위버스컴퍼니	대한민국	팬 커뮤니티 플랫폼(Weverse) 및 팬 커머스 플랫폼(Weverse shop) 개발 및 운영

2. 주요 제품 및 서비스

가. 주요 제품 및 서비스의 현황

(단위: 백만원)

구분	품목	2021년		2020년		2019년	
		매출액	비중	매출액	비중	매출액	비중
앨범	음반, 음원 등	376,877	30.01%	320,618	40.26%	108,327	18.45%
공연	콘서트, 팬미팅 등	45,284	3.61%	3,422	0.43%	191,087	32.54%
광고, 출연료, 매니지먼트	광고수익, 출연료 수익 등	100,737	8.02%	46,798	5.88%	20,071	3.42%
MD 및 라이선싱	공식 상품(MD), IP라이선싱 등	317,019	25.24%	259,032	32.53%	168,238	28.65%
콘텐츠	영상콘텐츠, 영상출판물 등	370,380	29.49%	133,467	16.76%	78,044	13.29%
팬클럽 등 기타	팬클럽 등	45,629	3.63%	32,946	4.14%	21,457	3.65%
합계		1,255,926	100.00%	796,283	100.00%	587,224	100.00%

주) 연결재무제표 기준

(1) 앨범

국내외 아이돌 시장의 경우 팬들이 실물음반을 음악청취의 수단이 아닌 소유의 대상으로 여기는 문화가 확산되면서 오히려 실물음반 시장이 성장하고 있으며 이에 따라 앨범 판매량은 팬덤의 규모를 가늠할 수 있는 가장 중요한 척도로 여겨지고 있는 추세입니다. 당사는 검증 받은 실력의 내부 프로듀서진을 바탕으로 한 수준 높은 음악과 강력한 팬덤을 바탕으로 지속적으로 높은 앨범 판매량을 기록하는 한편, 음원 스트리밍 측면에서도 높은 성과를 보이고 있습니다.

(2) 공연

당사는 수많은 월드투어의 진행 경험을 바탕으로 공연의 기획부터 실행까지 전 과정에서 국내외 최고 수준의 역량을 보유하고 있는 하이브쓰리식스티 본부를 통해 월드투어를 기획, 연출 및 실행하고 있습니다. 동시에 가능한 많은 팬들과 함께 이벤트를 공유하고 기존 공연산업에 존재하였던 불편함을 혁신하기 위해 공연 형태의 다변화를 시도하고 있습니다.

이러한 시도 중에 하나인 라이브 뷰잉(LIVE VIEWING)은 공연이 실시되고 있는 시간에 영화관, 다른 스포츠 경기장 등에서 공연을 실시간으로 관람하는 것으로, 당사는 라이브 뷰잉을

통해 기존의 단일 공연장소가 가진 물리적 한계를 탈피하여 많은 팬들에게 공연을 관람할 수 있는 기회를 제공하고 있습니다.

(3) MD 및 라이선싱

당사는 오리지널 IP를 통해 다양한 2차 저작물을 생산하는 IP사업의 중요성을 인지하고 이에 대한 사업을 적극적으로 전개하고 있습니다. IPX 본부는 국내외 음악 및 아티스트에 기반한 공식 상품(MD), 오프라인 공간사업(팝업 스토어) 등 다양한 2차 저작물사업을 진행하고 있습니다.

라이선싱 사업의 경우 라이선시와의 일회성 혹은 장기계약에 따라 당사 아티스트, 캐릭터 및 음악 관련 저작권의 사용권한을 부여하고 고정 수수료 또는 로열티를 지급받고 있습니다.

(4) 영상콘텐츠 및 온라인콘서트

당사는 전문인력에 기반한 콘텐츠 기획력과 자체 보유하고 있는 프로덕션 스튜디오를 통해 공연실황, 다큐, 예능, 영화 등 다양한 온오프라인 콘텐츠를 기획/제작하고 있습니다.

한편 당사는 COVID-19로 인한 월드투어 취소에 대응하고 장기적인 비대면 시대의 새로운 공연문화에 대비하기 위해 온라인 스트리밍 콘서트 등 다양한 시도를 계속하고 있습니다. 이러한 온라인/모바일 공연문화의 확산 및 정착을 위하여 관련 플랫폼 고도화 등 기술개발을 지속할 예정이며, 온라인 공연과 오프라인 공연을 결합한 형태의 콘서트 등 공연방식의 다변화도 계속 추진할 예정입니다.

(5) 플랫폼

(주)위버스컴퍼니는 2018년 7월 신규 설립되었으며, 2019년 6월 이후 글로벌 팬 커머스 플랫폼 위버스샵(Weverse Shop)과 글로벌 팬 커뮤니티 플랫폼 위버스(Weverse)를 론칭하였습니다. 이후 2021년 네이버의 브이라이브(V-Live) 사업부를 양수하며 라이브 스트리밍 서비스를 추가하여 더 풍부한 팬 경험을 만들기 위해 노력하고 있습니다.

위버스는 최초 론칭 시부터 글로벌 팬 커뮤니티 플랫폼을 지향하여 기획/개발되었으며, 팬덤을 결집시키고 공고화하는 기능뿐 아니라 활발한 아티스트와의 소통, 팬들간의 커뮤니티 활동을 통해 팬덤의 지속력을 확대하는 긍정적인 기능도 수행합니다. 또한, 위버스는 팬덤을 결집하는 정성적 기능뿐 아니라 MD 매출, 콘텐츠 매출 등 직접적인 매출창출 기능을 수행하고 있습니다.

나. 주요 제품 가격변동추이

당사의 음반 매출은 아티스트 및 음반의 볼륨(정규, 미니, 싱글 등)에 따라 출고가격이 상이하며, 공연매출의 경우 공연지역, 공연규모 등에 따라 단가가 다르게 결정됩니다. 또한 음원 및 콘텐츠 매출은 다운로드 수, 스트리밍 수, 정액제 등 다양한 서비스의 형태에 따라 소비자가 지불하는 가격이 다르기 때문에 정확한 단가의 산정이 어려우며 공식 상품(MD) 매출의 경우 판매품목이 수시로 변동되므로 평균단가 산정이 유의미하지 않습니다.

공시대상 기간 중 당사 사업에 중요한 영향을 미치는 제품 또는 서비스의 판매가격 변동은 존재하지 않았습니다.

3. 원재료 및 생산설비

당사는 음악콘텐츠 제작을 주사업으로 하고 있으며, 당사의 주요 설비는 연습실, 작업실 등 시설장치와 업무용 PC 등의 집기비품 등으로 구성되어 있습니다. 보고서 제출일 현재 당사가 자가소유하는 부동산(토지 및 건물)은 없으며, 당사의 본사 사옥, 아티스트 숙소, 연습실 등 주요 자산은 임차계약에 따라 재무제표상 사용권 자산 및 리스 부채로 계상되어 있습니다.

4. 매출 및 수주상황

가. 매출 실적

(단위: 백만원)

구분	품목	2021년		2020년		2019년	
		매출액	비중	매출액	비중	매출액	비중
앨범	음반, 음원 등	376,877	30.01%	320,618	40.26%	108,327	18.45%
공연	콘서트, 팬미팅 등	45,284	3.61%	3,422	0.43%	191,087	32.54%
광고, 출연료, 매니지먼트	광고수익, 출연료 수익 등	100,737	8.02%	46,798	5.88%	20,071	3.42%
MD 및 라이선싱	공식 상품(MD), IP라이선싱 등	317,019	25.24%	259,032	32.53%	168,238	28.65%
콘텐츠	영상콘텐츠, 영상출판물 등	370,380	29.49%	133,467	16.76%	78,044	13.29%
팬클럽 등 기타	팬클럽 등	45,629	3.63%	32,946	4.14%	21,457	3.65%
합계		1,255,926	100.00%	796,283	100.00%	587,224	100.00%

주) 연결재무제표 기준

나. 판매경로 등

(1) 판매경로

매출구분	판매경로	내용
앨범매출	외부 판매상	당사 레이블 → 음반/원 유통사(YG플러스 등) → 외부 판매상(오픈마켓 등) → 소비자
	당사 플랫폼(Weverse Shop)	당사 레이블 → 음반/원 유통사(YG플러스 등) → ㈜위버스컴퍼니 → 소비자
공연매출	국내외 공연	당사 레이블 → 공연제작사(쓰리식스티 본부 등) → 소비자
MD 및 라이선싱 매출	공식 상품(MD)	당사 레이블 → MD기획/제작사(IPX 본부 등) → 소비자(또는 ㈜위버스컴퍼니 → 소비자)
	라이선싱	당사 레이블 → 기획/IP관리(IPX 본부 등) → 라이선싱시(LINE 등) → 소비자
콘텐츠 매출	외부 플랫폼	당사 레이블 → 콘텐츠제작사(쓰리식스티 본부 등) → 외부 플랫폼사(구글, 네이버 등) → 소비자
	당사 플랫폼(Weverse)	당사 레이블 → 콘텐츠제작사(쓰리식스티 본부 등) → ㈜위버스컴퍼니 → 소비자
	로열티	당사 레이블 → 콘텐츠제작사(쓰리식스티 본부 등) → 외부 유통사(트라팔가, CGV, JTBC 등) → 소비자

(2) 지역별 매출액

(단위: 백만원, 연결재무제표 기준)

구분	매출지역	2021년 제17기 (당기)		2020년 제16기 (전기)		2019년 제15기 (전전기)	
		매출액	비중	매출액	비중	매출액	비중
고객과의 계약에서 생기는 수익	국내	214,292	17.06%	215,301	27.04%	148,067	25.21%
	아시아	376,399	29.97%	192,101	24.12%	128,244	21.84%
	북미	265,515	21.14%	137,911	17.32%	170,864	29.10%
	기타국가	39,078	3.11%	7,862	0.99%	67,451	11.49%
	온라인	360,278	28.69%	242,992	30.52%	72,565	12.36%
	소계	1,255,562	99.97%	796,167	99.99%	587,191	99.99%
전대 임대료 수익	국내	365	0.03%	116	0.01%	33	0.01%
	소계	365	0.03%	116	0.01%	33	0.01%
합계		1,255,926	100.00%	796,283	100.00%	587,224	100.00%

주) 온라인 매출은 미국과 일본 등 매출의 지역구분이 명확한 온라인 매출은 제외된 글로벌 온라인 매출 금액입니다.

(3) 판매전략

① 음악산업 Value Chain의 통합 및 고도화

음악산업에는 아티스트와 매니지먼트, 퍼블리셔, 음반제작자, 음반유통, 에이전시, 공연기획자, 방송 및 광고 제작자 등 다양한 참여자가 존재합니다. 당사는 이러한 복잡한 산업구조 속에서 상당 부분이 유통마진으로 유출되는 산업특성을 개선하기 위해 음악산업 Value Chain을 통합하여 고도화하는 전략을 실행하고 있습니다. 이러한 전략에 따라 당사는 높은 역량을 가진 전문인력으로 구성된 연결실체를 기반으로 레이블, 솔루션, 플랫폼으로 사업 영

역을 구분하여 운영하고 있습니다.

② 스토리텔링 마케팅 전략

당사는 아티스트와 음악을 확장성을 가진 강력한 IP로 만들기 위해 각 아티스트의 캐릭터와 컨셉에 맞는 스토리를 부여하고 있습니다. 각 앨범이 별개의 컨셉으로 기획되고 제작되는 것이 아니라 해당 아티스트의 전체적 스토리 내에서 구성되고 있으며 이러한 스토리텔링을 소설, 웹툰, 영화, 게임과 같은 다른 콘텐츠에 적극 활용하고 있습니다. 이러한 전략은 음악을 다양한 콘텐츠로 확장하여 수익을 다각화할 수 있는 기반이 될 뿐 아니라 당사의 소비자로서 하여금 스토리에 대한 깊이 있는 이해와 공감을 통해 더 강력한 팬덤(Fandom)을 형성할 수 있도록 하고 있습니다.

③ 플랫폼 확대 전략

당사는 종속기업인 (주)위버스컴퍼니를 통해 글로벌 팬 커뮤니티 플랫폼인 위버스와 팬 커머스 플랫폼인 위버스 샵을 운영하고 있습니다. 당사의 주 소비층인 팬들은 위버스를 통해 서로 소통하고 정보를 공유하고 있으며 위버스 샵을 통해 아티스트 관련 상품을 손쉽게 편리하게 구매하고 있습니다. 이러한 플랫폼 구축은 당사의 소비자인 팬들에게 구매 과정의 불편함을 개선하고 '팬 경험'을 확장시킴으로써 구매를 촉진하는 긍정적인 결과를 보이고 있습니다. 당사는 당사의 레이블 소속 아티스트 이외에도 많은 외부 아티스트들이 당사의 플랫폼을 이용할 수 있도록 지속적으로 플랫폼을 강화할 예정입니다.

5. 위험관리 및 파생거래

가. 시장 위험

시장위험은 시장가격의 변동으로 인하여 금융상품의 공정가치나 미래현금흐름이 변동할 위험입니다. 시장위험은 외환위험, 가격위험 및 이자율위험의 세 가지 유형으로 구성됩니다.

(1) 이자율위험

이자율위험은 시장이자율의 변동으로 인하여 금융상품의 공정가치가 변동할 위험입니다. 당사는 변동이자부 차입금이 없으므로 이자율위험에 노출되어 있지 않습니다.

(2) 환율변동위험

환율변동위험은 환율의 변동으로 인하여 금융상품의 미래현금흐름에 대한 공정가치가 변동할 위험입니다. 당사는 기업의 영업활동(수익이나 비용이 당사의 기능통화와 다른 통화로 발생할 때)과 해외 종속기업에 대한 순투자로 인하여 환율변동위험에 노출되어 있습니다.

(3) 가격위험

가격위험은 이자율위험이나 환위험 이외의 시장가격의 변동으로 인하여 금융상품의 공정가치나 미래현금흐름이 변동할 위험입니다. 당사는 공정가치 측정 금융자산에 대한 투자로 인한 가격위험을 관리하기 위해 당사가 정한 한도 내에서 투자를 하고 있습니다.

나. 신용위험

신용위험은 거래상대방이 의무를 이행하지 않아 채무손실이 발생할 위험입니다. 당사는 영업 활동(주로 매출채권)과 단기대여금, 보증금 등으로 구성된 기타금융자산으로부터 신용 위험에 노출되어 있습니다.

당사는 신용위험을 관리하기 위하여 신용도가 일정 수준 이상인 거래처와 거래하고 있으며, 금융자산의 신용보강을 위한 정책과 절차를 마련하여 운영하고 있습니다. 당사는 신규 거래처와 계약시 공개된 재무정보와 신용평가기관에 의하여 제공된 정보 등을 이용하여 거래처의 신용도를 평가하고 이를 근거로 신용거래한도를 결정하고 있으며, 담보 또는 지급보증을 제공받고 있습니다. 당사는 주기적으로 거래처의 신용도를 재평가하여 신용거래한도를 재검토하고 담보수준을 재조정하고 있습니다. 회수가 지연되는 금융자산에 대하여는 분기 단위로 회수지연 현황 및 회수대책이 보고되고 있으며 지연사유에 따라 적절한 조치를 취하고 있습니다.

당사의 매출채권 및 기타금융자산은 다수의 거래처에 분산되어 있어 신용위험 집중은 없습니다. 또한 금융기관에 현금및현금성자산 등을 예치하고 있으며, 신용등급이 우수한 금융기관과 거래하고 있으므로 금융기관으로부터의 신용위험은 제한적입니다.

당기 및 전기 보고기간종료일 현재 당사의 금융자산 장부금액은 손상차손 차감 후 금액으로 당사의 신용위험 최대노출액을 나타내고 있습니다.

다. 유동성위험

유동성위험은 만기까지 모든 금융계약상의 약정사항들을 이행할 수 있는 자금을 조달하지 못할 위험입니다.

당사는 유동성 전략 및 계획을 통하여 자금부족에 따른 위험을 관리하고 있습니다. 당사는 금융자산 및 금융부채의 만기와 영업현금흐름의 추정치를 고려하여 금융자산과 금융부채의 만기를 대응시키고 있습니다.

라. 자본위험관리

자본관리의 주 목적은 당사의 영업활동을 유지하고 주주가치를 극대화하기 위하여 높은 신용등급과 건전한 자본비율을 유지하기 위한 것입니다.

당사는 자본구조를 경제환경의 변화에 따라 수정하고 있으며, 이를 위하여 배당정책을 수정하거나 자본감소 혹은 신주발행을 검토하도록 하고 있습니다. 한편, 당기중 자본관리의 목적, 정책 및 절차에 대한 어떠한 사항도 변경되지 않았습니다.

당사는 부채총계를 자본총계로 나눈 부채비율을 사용하여 감독하고 있습니다.

마. 파생상품 및 풋백옵션 등 거래 현황

(1) 당사는 일부 종속회사, 관계회사 및 지분투자자와 관련하여 사전에 합의한 요건에 해당할 경우 회사가 보유하는 지분 전부 또는 일부에 대해 우선매수청구권과 발행회사가 납입일 이후 주식 등을 발행하는 경우 투자자의 지분을 희석화 방지를 위한우선인수권을 보유하고 있

습니다. 또한 일부 종속회사, 관계회사 및 지분투자와 관련하여 동반매도청구권 및 공동매각청구권 등을 약정하고 있습니다.

(2) 당사는 종속기업인 주식회사 플레디스엔터테인먼트의 지분투자와 관련하여 비지배지분 10% 전부 또는 일부에 대해 풋옵션을 부여하는 주주간 약정을 체결하고 있습니다. 또한 당사는 주식회사 플레디스엔터테인먼트의 지분투자와 관련하여 해당 비지배지분 10%에 대해 주주간 약정에 따라 우선매수청구권 및 공동매도청구권을 보유하고 있으며, 동시에 동반매각청구권을 부여하고 있습니다.

(3) 당사는 종속기업인 주식회사 케이오지엔터테인먼트의 지분투자와 관련하여 비지배지분 33.3% 전부 또는 일부에 대해 풋옵션을 부여하는 주주간 약정을 체결하고 있습니다. 또한 당사는 주식회사 케이오지엔터테인먼트의 지분투자와 관련하여 해당 비지배지분 33.3%에 대해 주주간 약정에 따라 우선매수청구권 및 공동매도청구권을 보유하고 있으며, 동시에 동반매각청구권을 부여하고 있습니다.

(4) 당사는 종속회사의 임직원에게 부여한 주식매수선택권과 관련하여 주식선택권 행사로 인하여 취득된 종속회사 발행주식 전부에 대해 풋옵션을 부여하는 주주간 약정을 체결하고 있습니다.

(5) 당사가 당기 취득한 주식회사 두나무 주식에 대해서 거래 종결일로부터 3년간 주식양도 제한 조건이 있습니다.

(6) 당사의 종속기업인 Ithaca Label Holdings, LLC는 관계기업 ILH Production Co, LLC의 지분투자와 관련하여 타 투자자와 주주간 약정을 체결하고 있습니다. 해당 약정에는 회사가 타 투자자가 보유한 주식을 인수할 수 있는 콜옵션이 발생할 수 있는 조항이 포함되어 있습니다.

(7) 당사의 종속기업인 Ithaca Content Holdings는 관계기업 Good Story Entertainment의 지분투자와 관련하여 타 투자자와 주주간 약정을 체결하고 있습니다. 해당 약정에는 타 투자자가 보유하고 있는 주식을 회사에 처분할 수 있는 풋옵션 및 당사가 보유하고 있는 주식을 타 주주에게 처분해야 하는 콜옵션이 발생할 수 있는 조항이 포함되어 있습니다.

(8) 당사의 종속기업인 Ithaca Content Holdings는 관계기업 Mythos Studios 의 지분투자와 관련하여 타 투자자와 주주간 약정을 체결하고 있습니다. 해당 약정에는 타 투자자가 보유한 주식을 회사가 인수할 수 있는 콜옵션이 발생할 수 있는 조항이 포함되어 있습니다.

(9) 당사의 종속기업인 Ithaca Media Ventures, LLC는 관계기업 AGRB, LLC 의 지분투자와 관련하여 타 투자자와 주주간 약정을 체결하고 있습니다. 해당 약정에는 회사가 보유하고 있는 주식을 타 주주에게 처분해야 하는 콜옵션이 발생할 수 있는 조항이 포함되어 있습니다.

(10) 당사의 종속기업인 Ithaca Media Ventures는 공동기업 Void Music, LLC의 지분투자와 관련하여 타 투자자와 주주간 약정을 체결하고 있습니다. 해당 약정에는 당사가 보유하고 있는 주식을 타 주주가 매입할 수 있는 콜옵션 및 연결회사가 보유하고 있는 주식을 타 주주가 매입하도록 할 수 있는 풋옵션이 발생할 수 있는 조항이 포함되어 있습니다.

6. 주요계약 및 연구개발활동

가. (주)와이지플러스 지분 인수 계약

구분	세부 내용
계약상대방	(주)와이지플러스
계약의 목적	(주)와이지플러스 주식 취득 및 (주)와이지플러스 및 그 계열회사와의 사업 협력
계약 내용	당사와 종속회사인 (주)위버스컴퍼니는 2021년 1월 27일에 (주)와이지플러스의 최대주주인 (주)와이지엔터테인먼트 및 그 특수관계인인 양현석, 양민석이 보유하는 (주)와이지플러스 주식 일부를 취득하는 계약과 (주)와이지플러스 발행 보통주식을 인수하는 계약을 체결하였습니다. 당사와 (주)위버스컴퍼니는 (주)와이지플러스 발행 신주 취득을 포함하여 총 700억원을 투자하였으며, 각 회사의 (주)와이지플러스 지분율은 당사 7.68%, (주)위버스컴퍼니 10.24%입니다. 당사와 계열회사는 2021. 1. 27. 부터 향후 5년간 (주)와이지플러스 및 그 계열회사와 음반/음원 유통, MD 상업 등에서 협업할 계획입니다.
계약체결 시기	2021. 1. 27.
계약금액 및 대금수수 방법	당사 및 (주)위버스컴퍼니는 와이지플러스의 신주 취득을 포함하여 총 700억원을 투자하였으며, 전액 현금으로 지급하였습니다.

나. (주)수퍼톤 지분 인수 계약

구분	세부 내용
계약상대방	(주)수퍼톤
계약의 목적	AI 오디오 전문 벤처기업인 (주)수퍼톤에 대한 투자 및 업무 협력
계약 내용	당사는 (주)수퍼톤 발행 보통주식 44,445주(거래종결 시점 기준 지분율 약 18%)를 취득하였으며, 콘텐츠 개발 등을 위해 AI 오디오 기술을 보유하고 있는 상대회사와 협력할 예정입니다.
계약체결 시기	2021. 2. 23.
계약금액 및 대금 수수 방법	약 40억원

다. 네이버(주) 지분 인수 계약

구분	세부 내용
계약상대방	네이버(주)
계약의 목적	(주)위버스컴퍼니의 네이버(주)의 V-Live 사업부 영업양수 및 네이버(주)에 대한 신주 발행

계약 내용	당사의 종속회사인 (주)위버스컴퍼니는 2021년 1월 27일에 네이버 (주)와 영업양수도계약을 체결하여 (주)네이버의 팬 커뮤니티 서비스 플랫폼 사업인 V-Live 사업부를 금199,999,533,288원에 양수하기로 하는 내용의 영업양수도계약을 체결하였습니다. 또한, 같은 날 (주)네이버와 신주인수계약을 체결하여 총 3,485,801주를 3,548억원(1차 신주발행 1,548억원, 2차 신주발행 2,000억원)에 (주)네이버에 발행할 예정입니다. 영업양수도 및 신주발행 거래종결일자는 관계 당국의 심사 일정, 통합플랫폼 개발 일정 등에 따라 변동될 수 있습니다. (주)위버스컴퍼니는 본건 거래를 통해 엔터 플랫폼 시장에서의 글로벌 성장을 가속화할 예정입니다.
계약체결 시기	2021. 1. 27.
계약금액 및 대금 수수 방법	(주)위버스컴퍼니는 (주)네이버에 영업양수도 대금 약 2,000억원을 전액 현금으로 지급할 예정입니다.

라. Ithaca Holdings, LLC 인수 계약

구분	세부 내용
계약상대방	Ithaca Holdings, LLC 등
계약의 목적	종속회사인 Big Hit America Inc. 를 통해 저스틴 비버, 아리아나 그란데 등을 매니지하는 Ithaca Holdings, LLC를 100% 인수 및 향후 글로벌 시장에서의 사업 협력 진행
계약 내용	당사의 종속회사인 Big Hit America Inc.은 2021. 4. 2. 동 회사의 100% 자회사인 BH Odyssey Merger Sub LLC가 Ithaca Holdings, LLC 와 합병하고, 합병대가로 Big Hit America Inc.가 Ithaca Holdings LLC의 기존주주 및 채권자에게 현금을 지급하는 내용의 Merger Agreement를 체결하였습니다.
계약체결 시기	2021. 4. 2.
계약금액 및 대금 수수 방법	Big Hit America Inc.은 2021. 5. 경 한화 기준 약 12,075억원의 인수대금을 지급 완료하였습니다.

마.SHOWROOM 주식회사 지분 인수 계약

구분	세부 내용
계약상대방	SHOWROOM 주식회사
계약의 목적	일본 회사인 SHOWROOM(주)가 발생하는 보통주 신주 417주를 주당 1,201,000 JPY에 인수
계약 내용	당사는 일본 회사인 SHOWROOM(주)와 2021. 5. 7. 신주인수계약을 체결하여 SHOWROOM(주)가 발생하는 보통주 신주 417주를 주당 1,201,000 JPY에 2021. 5. 14. 인수하였습니다. SHOWROOM(주)는 Live Streaming Platform(Showroom) 및 Vertical Video Theater(smash.)를 운영하는 회사로, 향후 일본 내 비디오 스트리밍 시장에서 다양한 협업을 진행하고자 합니다.
계약체결 시기	2021. 5. 7.

계약금액 및 대금 수수 방법	당사는 SHOWROOM(주)에 총 인수대금 500,817,000 JPY를 전액 현금으로 납입완료하였습니다.
-----------------	---

바. 두나무 주식회사 지분 인수 계약

구분	세부 내용
계약상대방	두나무 주식회사
계약의 목적	두나무 주식회사가 발행하는 보통주 신주 861,004주를 약 5,000억 원에 인수
계약 내용	당사는 두나무 주식회사와 장기적 파트너십을 구축하고자 두나무 주식회사와 2021. 11. 3. 신주인수계약을 체결하여 두나무 주식회사가 발행하는 보통주 신주 861,004주를 총 약 5,000억원에 인수하였습니다. 두나무 주식회사는 블록체인 기반 암호화 자산 매매 및 중개업을 영위하는 회사로 디지털 자산 거래소인 업비트를 운영하고 있으며, 당사는 두나무 주식회사와 NFT 등 블록체인 기반 신사업 영역에서 다양한 협업을 진행할 예정입니다.
계약체결 시기	2021. 11. 3.
계약금액 및 대금수수 방법	당사는 두나무 주식회사에 총 인수대금 약 5,000억원을 전액 현금으로 납입완료하였습니다.

사. 주요 아티스트 전속계약

회사명	그룹/활동명	아티스트
(주)빅히트뮤직	방탄소년단	김남준
		김석진
		민윤기
		정호석
		박지민
		김태형
		전정국
	투모로우바이투게더	최수빈
		최연준
		최범규
		강태현
		휴닝카이
(주)플레디스엔터테인먼트	세븐틴	최승철
		윤정한
		홍지수
		문준휘
		권순영

		전원우
		이지훈
		서명호
		김민규
		이석민
		부승관
		최한솔
		이찬
	뉴이스트	김종현
		곽아론
		강동호
		황민현
		최민기
	프로미스나인	이새롬
		송하영
		장규리
		박지원
		노지선
		이서연
		이채영
		이나경
		백지현
(주)케이오지엔터테인먼트	지코	우지호
(주)쏘스뮤직	미정	김채원
	미정	미야와키 사쿠라

7. 기타 참고사항

가. 지적재산권 현황

당사와 종속회사는 영위하는 사업과 관련하여 국내 및 해외에 총 2,482건의 상표권, 특허권, 디자인권 등 지적재산권을 보유하고 있으며, 총 1,999건이 출원되어 현재 심사 중에 있습니다. (출원 1,999건, 등록 2,482건)

당사는 「상표법」 제89조에 따라 보유 상표에 대한 독점적 사용권을 가지고 있으며, 디자인 보호법 제 92조에 의거 디자인에 대한 독점적 실시권을 보유합니다. 그리고 「특허법」 제 94조에 의거하여 당사는 보유 특허에 대한 독점적 실시권을 가집니다.

당사는 방탄소년단, 투모로우바이투게더, 세븐틴, 뉴이스트 등 아티스트 IP 기반 MD, 콘텐츠

등 사업을 광범위하게 영위하고 있는 바, 상품군별 상표권 취득 및 주요 제품군에 대한 디자인권 등 국내 및 해외에서의 지적재산권 등록 및 관리를 위해 노력하고 있으며, 다각적으로 지적재산권 보호 방안을 강구하고 있습니다.

[당사 지적재산권 현황]

(단위: 건)

구 분		상표권		디자인권		특허권	
		출원	등록	출원	등록	출원	등록
국내	대한민국	367	827	1	8	10	4
해외	미국, 일본 등 14개국	1,603	1634	4	8	14	1
합 계		1,970	2,461	5	16	24	5

나. 규제사항 등

당사 영업에 영향을 미칠 수 있는 주요 관련 법령은 다음과 같습니다.

법령	내용	주무부처
저작권법	- 음반제작자의 (i) 저작권, 그 밖에 복제권, 배포권, 대여권, 전송권, 디지털음성송신권 등 법에 따라 보호되는 재산적 권리를 복제, 공연, 공중 송신, 전시, 배포, 대여, 2차적저작물(원 저작물을 번역, 편곡, 변형, 각색, 영상제작 그 밖의 방법으로 작성한 창작물)작성의 방법으로 침해하는 경우, (ii) 저작권을 허가받지 않고 사용하는 경우 등에 대해 각 유형별 벌칙(그 중요도에 따라 형사처벌/벌금/과태료 등)이 부과됨	문화체육관광부
대중문화예술산업발전법	- 대중문화예술사업자는 그 지위를 이용하여 계약상대방에게 불공정한 계약의 체결을 강요하거나 부당한 이익을 취득할 수 없음 - 대중문화예술기획업자는 소속 대중문화예술인에게 제공한 대중문화예술기획업무의 대가 및 비용을 해당 대중문화예술인별로 분리하여 관리하고 회계장부를 따로 작성·비치하여야 함. 또한, 대중문화예술기획업자는 대중문화예술용역 제공의 대가를 수령한 경우 수령일로부터 45일 이내에 해당 소속 대중문화예술인에게 계약에 따른 보수를 지급하여야 함	문화체육관광부
청소년보호법	- 청소년에게 유해한 매체물과 악물 등이 청소년에게 유통되는 것 등에 대한 보호, 구제에 관한 법률 - 청소년유해매체물의 결정 및 유통 등에 관한 내용 규정	여성가족부
문화산업진흥기본법	- 문화산업과 관련된 다양한 용어들에 대해 정의함 - 문화산업 분야의 창업과 제작 및 유통에 대한 내용을 규정함 - 문화산업 기반에 관한 규정 및 문화산업전문회사에 대한 법률을 포함	문화체육관광부
음악산업진흥에 관한 법률	- 음악산업에 관련된 용어들에 대해 정의함 - 음악산업진흥종합계획의 수립과 시행 내용 등을 기재함 - 음악산업의 진흥을 위한 법률을 둠 - 음악산업과 관련된 영업 및 유통과 행정조치에 대한 내용을 규정함	문화체육관광부

공연법	- 공연기획자 또는 제작자는 공연정보를 고의적인 누락이나 조작 없이 공연예술통합전산망에 전송하여야 함	문화체육관광부
콘텐츠산업 진흥법	- 콘텐츠사업자는 거래이용자를 보호하기 위하여 과오금의 환불, 콘텐츠 이용계약의 해제 및 해지권, 콘텐츠 결함으로 인한 이용자 피해보상 등의 내용이 포함된 약관을 마련하여 이용자에게 알려야 함	문화체육관광부

다. 업계의 현황

(1) 산업의 특성

당사가 속한 음악산업은 음악의 창작, 음반 및 음원의 제작, 유통 및 판매뿐만 아니라 공연, 출판, 매니지먼트, 공식 상품(MD) 등 아티스트와 음원을 활용하여 가치를 창출하는 모든 산업을 포괄하고 있습니다. 음악산업은 2000년대 이전까지 오랜 시간 동안 유형 음반의 기획, 제작, 유통, 판매를 중심으로 구성되었지만 기술의 발달과 함께 디지털 음원 중심으로 산업구조가 급속히 개편되었고, 현재에는 다양한 매체의 등장과 음악 소비문화 변화로 공연, 방송, 영상, 공식 상품(MD)과 같은 부가 산업의 비중이 점차 높아지는 추세입니다.

음악 콘텐츠의 생산(Producing) 단계는 창작, 녹음 및 녹음 매체로의 임가공(Manufacturing) 단계를 포함합니다. 창작 단계에서는 제작사가 실력 있는 아티스트를 발굴, 교육하고 이에 적절한 프로듀서, 작곡가, 연주자 등과 곡을 창작합니다. 이후 음악을 녹음하고 유형 음반, 디지털 음원 등으로 변환하여 음반사, 유통사를 통하여 소비자에게 도달하는 과정을 거치는데 이는 가장 기본적인 음악 산업의 가치사슬 구조입니다.

그러나 최근 IT 기술을 토대로 미디어가 발전하고 전 세계적으로 모바일 기기 보급률이 증가하면서, 음악산업은 기존의 전통적인 영역을 넘어 음악 콘텐츠와 유기적으로 연결이 가능한 영상 콘텐츠(영화/광고 등), 공식 상품(MD) 등 여타 산업으로 빠르게 확장되는 추세이며, 글로벌 전역으로 확산되고 있는 K-POP 열풍을 필두로 문화적/정서적 요소가 결합된 파생 콘텐츠가 기하급수적으로 증가하고 있습니다.

(2) 산업의 성장성

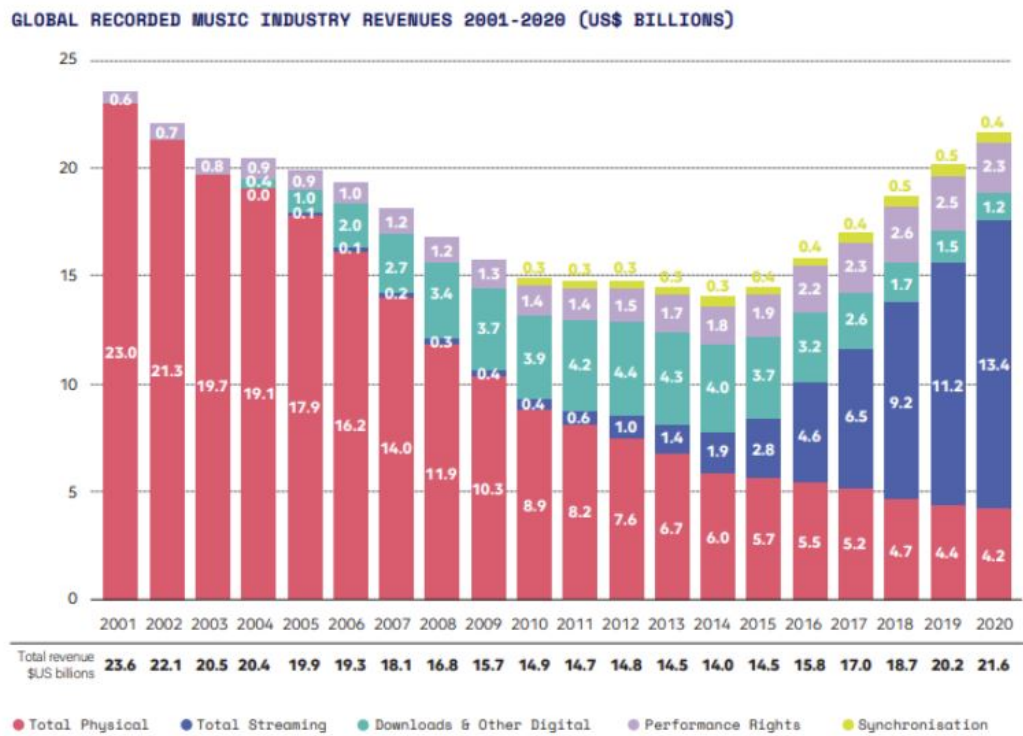
① 세계 음악시장

국제음반산업협회(International Federation of the Phonographic Industry, 이하 IFPI)가 발표한 「Global Music Report 2021」에 따르면, 2020년 세계 음악시장 규모는 전년동기 대비 7.4% 성장한 약 216억 달러로 추산됩니다.

세계 음악산업은 2000년대 초반 음악 소비 방식이 실물 음반에서 MP3와 같은 디지털 음원으로 옮겨가는 과정에서 음원 불법 복제 및 유통으로 인해 약 10여 년간 시장규모가 하락세를 보였으나 2015년부터 유료 스트리밍 서비스의 확대를 기반으로 성장 전환했습니다.

온라인/모바일 스트리밍 시장은 Spotify 등 유력 플랫폼의 등장으로 인해 2010년대 중반 이후 급격한 성장을 보이고 있습니다. IFPI에 따르면 2017년 기준 스트리밍 시장 규모는 65억 달러 규모 수준으로 최초로 실물 음반 시장 규모를 넘어섰으며, 2019년 기준 114억 달러 규모 수준으로 전체 레코드 음악 시장에서 차지하는 비중이 최초로 50%를 초과하였습니다. 빠

른 속도로 성장하는 스트리밍 시장이 세계 전체 음악시장의 성장을 견인하고 있다고 볼 수 있습니다.



출처: IFPI(2021), 「Global Music Report 2021」

② 국내 음악시장

IFPI가 발표한 「Global Music Report 2021」에 따르면 한국의 음악 산업 규모는 2020년 기준 미국, 일본, 영국 등에 이어 6위를 차지하고 있으며, 방탄소년단을 필두로 한 K-POP의 글로벌 확산에 따라 지속적으로 성장하고 있습니다. 한국콘텐츠진흥원이 발간한 「2020년 하반기 및 연간 콘텐츠산업 동향분석 보고서」에 따르면 2020년 국내 음악산업의 매출액은 6조 1,567억원 규모로 추산되며, 국내 음악산업 수출액은 6,889억원 규모로 추산됩니다.

[국내 음악산업 매출액 규모]

(단위: 백만원)

연도	2018년	2019년	2020년
음악산업 매출액	6,097,913	6,811,818	6,156,654

출처: 한국콘텐츠진흥원, 「2020년 하반기 및 연간 콘텐츠산업 동향분석 보고서」

[국내 음악산업 수출액 규모]

(단위: 천달러)

연도	2018년	2019년	2020년
음악산업 수출액	564,236	756,198	688,916

출처: 한국콘텐츠진흥원, 「2020년 하반기 및 연간 콘텐츠산업 동향분석 보고서」

[국내 음악산업 종사자 수 규모]

(단위: 명)

연도	2018년	2019년	2020년
음악산업 종사자 수	76,954	77,149	69,068

출처: 한국콘텐츠진흥원, 「2020년 하반기 및 연간 콘텐츠산업 동향분석 보고서」

(3) 경기변동의 특성 및 계절성

과거 음악산업은 기초 생활을 유지하기 위한 필수재가 아닌 생활의 질을 향상시키는 기호재로 인식되어 수요자의 소득 상황에 따른 수요 변동이 크고 이에 따라 경기변동에 대한 시장 반응도 민감하게 나타나는 특성을 보였습니다. 그러나 ICT 생태계의 발달로 인한 음원 스트리밍 서비스의 대중화와 팬덤 문화의 확산 등으로 인해 현재는 경기변동에 대한 민감도가 높지 않은 편입니다.

한편, 음악산업은 경기변동에 따른 민감도는 작은 편이나 시대의 유행이나 흐름에 따라 상품의 주기가 매우 짧고 분야별 흥망이 거듭되고 있습니다. 음악의 장르에 따라 라이프 사이클이 다르지만 일반적으로 대중가요의 경우 음반 발매 후 3~4개월 동안 대량의 구매 수요가 발생한 후 급격히 감소하는 경향을 보이나, 차별화된 기획력 등으로 흥행에 성공할 경우 수익 창출효과는 타산업보다 고부가가치를 가진다는 특성을 가지고 있습니다. 또한 강력한 팬덤을 보유할 경우 음반 발매 후 구매수요가 장기간 지속되는 특성을 보입니다.

한편 음악산업의 매출은 앨범 발매시기, 공연시기 등과 밀접한 연관이 있으며, 특별한 계절성을 보이지 않습니다.

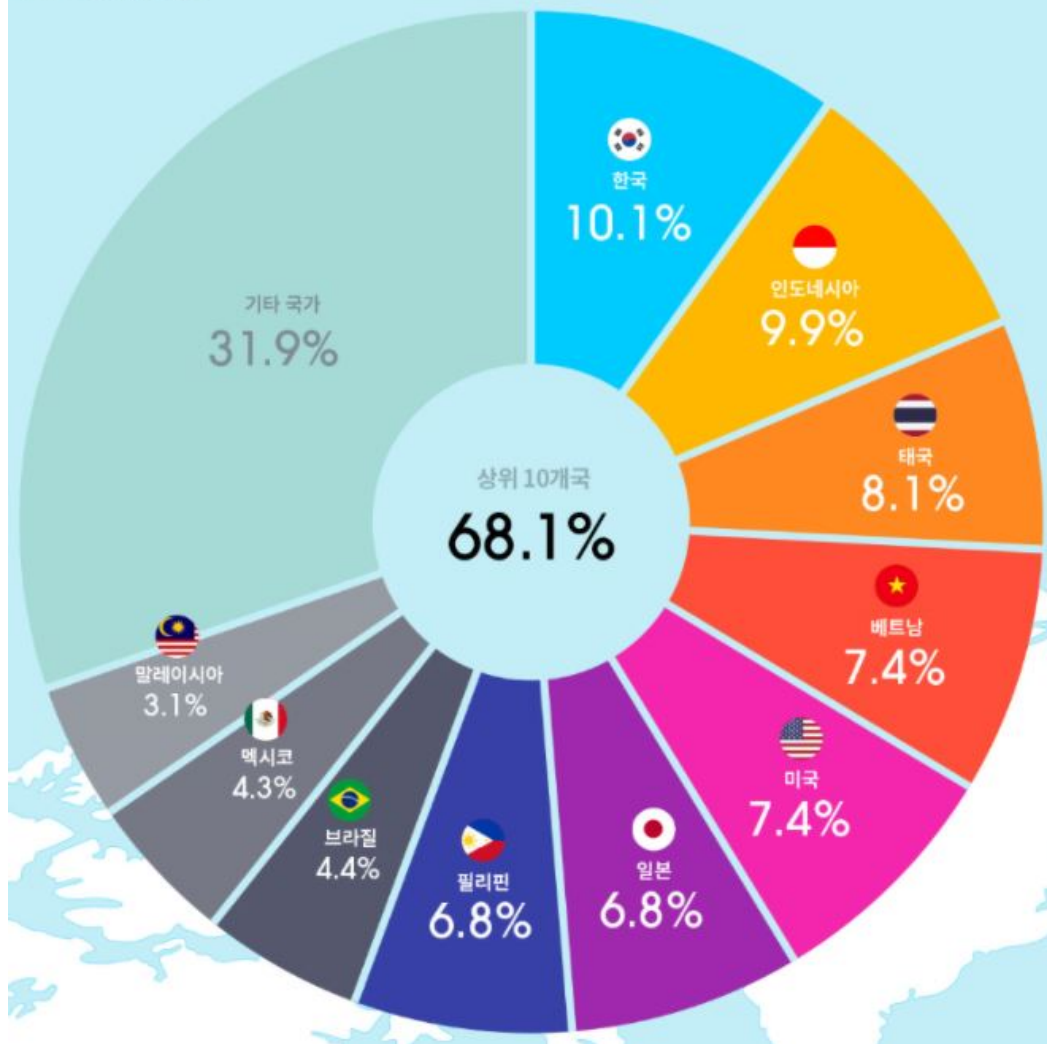
(4) 국내외 시장여건

① K-POP문화의 글로벌 확산

K-POP으로 표현되는 한국 대중음악산업은 충성도 높은 팬덤을 구축하고, 이렇게 구축된 팬덤을 중심으로 집중적이고 연속적인 음악공연 및 매니지먼트 활동을 수행하는 선진적인 비즈니스 모델을 구축하였습니다. 이러한 팬덤 중심의 K-POP 문화는 SNS 및 유튜브 등의 글로벌 신규 미디어 플랫폼의 활용을 통해 아시아, 미국, 유럽 등 해외 시장에 크게 확산되고 있습니다. 팬덤 연구소 블립이 공개한 「2019 GLOBAL K-POP MAP」의 국가별 K-POP 소비 현황(2018.07~2019.06)에 따르면, 전 세계에서 발생한 K-POP 유튜브 영상 조회 수 가운데 해외의 비중이 약 90%를 차지했습니다.

한눈에 보는 국가별 K-POP 소비 현황

유튜브 조회 수 기준



출처: 팬덤 연구소 블립, 「2019 GLOBAL K-POP MAP」

② 음악 소비방식의 변화

스마트 기기의 보급과 통신 기술의 향상으로 인하여 음악 소비자들은 디지털 음원 스트리밍 서비스를 이용하여 다양한 음악을 저렴한 비용으로 편리하게 소비하게 되었습니다. 유료 스트리밍 서비스의 매출 증가는 침체되어 있던 음악산업의 성장을 견인하였으며 다양한 국적과 장르의 음악을 쉽게 소비할 수 있는 환경을 제공하였습니다. 또한 빅데이터를 이용한 소비패턴 분석과 인공지능 프로그램을 통한 음악 추천 프로그램, 즉 큐레이션 기술이 발달되고 이것이 스트리밍 서비스에 접목되면서 음악 소비 환경이 개선되었습니다.

③ 음악산업의 탈국경화

유튜브와 같은 글로벌 미디어 플랫폼과 페이스북, 인스타그램과 같은 글로벌 SNS의 등장으로 콘텐츠 소비에 있어 국가간 경계가 허물어지고 콘텐츠가 향유되는 지역적 범위가 넓어지는 경향이 두드러지고 있습니다. K-POP, 라틴팝과 같이 비주류로 분류되던 장르가 글로벌 플랫폼을 통해 공유되면서 전 세계적인 인기를 끌고 인지도를 높이는 것이 대표적인 현상입니다. 이와 같은 변화는 세계 음악산업의 생태에 큰 영향을 주고 있으며 다양한 국가와 장르의 아티스트들에게 기회가 되고 있습니다.

(5) 시장점유율

당사는 검증받은 실력의 내부 프로듀서진을 바탕으로 한 수준높은 음악과 강력한 팬덤을 바탕으로 지속적으로 높은 앨범 판매량을 기록하고 있습니다. 가온차트에 따르면 2021년 기준 Top 100 앨범 판매량 중 당사 연결실체 소속 아티스트의 앨범판매량이 약 34%에 달했습니다.

[당사 소속 아티스트의 앨범 판매 점유율 합계 추이]

(단위: 장, %)

구 분	2018년	2019년	2020년	2021년
당사 연결실체소속 아티스트 앨범판매량 합계 (A)	5,150,410	6,799,765	12,839,329	15,231,390
Top 100 앨범 판매량 합계 (B)	19,328,835	21,051,180	34,913,554	45,468,887
당사 아티스트 합산 점유율(A/B)	26.7%	32.3%	36.8%	33.5%

출처: 가온차트

(6) 시장의 특성

음악산업은 비교적 적은 자본으로 아티스트 육성 및 음원 발매 등이 가능하므로 형식적 진입 장벽은 낮은 것으로 볼 수 있습니다. 그러나 극소수의 스타만이 성공하는 현실과 해외 진출 등에 필요한 인프라 및 자본력을 고려할 때 실질적인 시장 진입 장벽은 매우 높다고 할 수 있습니다.

음악은 경험재적인 특성을 보유하는 재화입니다. 이는 소비자가 경험을 해보기 전에는 그 가치에 대한 정확한 판단이 어렵기 때문에 과거에 소비한 경험을 보유하고 있거나 성공적인 가치를 제공해 준 회사에 대한 신뢰도를 기반으로 소비가 지속되는 경향을 의미합니다. 즉, 시장 안착에 성공한 아티스트 및 회사는 후속 음반 또는 후속 아티스트에 대해서도 소비자들의 구매결정을 손쉽게 이끌어 낼 수 있는 특성이 있습니다. 이러한 산업특성은 성공적인 아티스

트를 배출한 경험이 있는 회사에 대한 브랜드 경쟁우위로 작용하게 되는 한편 신규 회사가 시장에 참여하기 어려운 진입장벽으로 작용하게 됩니다.

라. 신규사업 등의 내용 및 전망

당사는 미래의 성장동력이 될 신규 사업에 대한 투자를 이어가고 있습니다.

2021년 11월 두나무(주)와 사업 협약을 맺고, NFT 사업 진출을 본격화하였습니다. 합작법인을 만들어 아티스트 지식재산권(IP)과 NFT를 결합한 팬덤 기반의 신규 사업을 공동으로 추진할 예정이며, 음악 산업과 새로운 기술을 접목시켜 팬들에게 새로운 경험을 제공할 계획을 가지고 있습니다.

또한, 하이브는 오리지널 스토리 사업을 통해 고유의 스토리 IP를 직접 기획, 개발하고 이를 기반으로 하는 콘텐츠들을 선보이고자 합니다. 오리지널 스토리에 하이브의 아티스트들을 캐스팅하는 개념으로, 스토리와 아티스트, 음악 등 다양한 콘텐츠 간의 조합을 만들어 낼 예정입니다.

아티스트와 음악을 더 다양한 형태로 즐길 수 있는 경험을 제공하기 위해서, 게임 사업도 더욱 확대시켜 나갈 예정이며, 2021년 상반기 출시를 목표로 방탄소년단(BTS)의 게임을 개발 중에 있습니다.

III. 재무에 관한 사항

1. 요약재무정보

가. 요약 연결재무정보

(단위 : 천원)

구분	2021년 (제17기)	2020년 (제16기)	2019년 (제15기)
회계처리기준	K-IFRS 연결	K-IFRS 연결	K-IFRS 연결
<요약 연결재무상태표>	2021년 12월 말	2020년 12월 말	2019년 12월 말
유동자산	2,003,133,142	1,389,256,653	294,652,316
당좌자산	1,919,948,327	1,327,295,640	281,680,726
재고자산	83,184,815	61,961,013	12,971,590
비유동자산	2,725,782,161	535,185,985	68,337,520
투자자산	845,244,984	10,933,588	3,899,801
유형자산	86,867,157	48,409,167	8,184,913
무형자산	1,330,038,427	288,374,913	25,743,454
기타비유동자산	463,631,593,	187,468,317	30,509,352
[자산총계]	4,728,915,303	1,924,442,638	362,989,836
유동부채	586,618,859	296,242,203	174,561,335
비유동부채	1,255,711,401	429,261,025	14,905,580
[부채총계]	1,842,330,260	725,503,228	189,466,915
지배주주지분	2,811,931,447	1,195,334,846	174,183,579
자본금	20,676,694	17,811,880	834,881
주식발행초과금	2,469,874,650	1,147,514,940	211,100,917
기타자본	79,846,702	(13,520,499)	4,025,286
기타포괄손익누계액	60,730,679	(472,708)	(57,982)
이익잉여금(결손금)	180,802,722	44,001,233	(41,719,523)
비지배지분	74,653,596	3,604,564	(660,658)
[자본총계]	2,886,585,043	1,198,939,410	173,522,921
<요약 연결손익계산서>	(2021.1.1~2021.12.31)	(2020.1.1~2020.12.31)	(2019.1.1~2019.12.31)
매출액	1,255,926,483	796,283,397	587,224,478
매출원가	632,927,367	421,538,126	385,686,888
매출총이익	622,999,116	374,745,271	201,537,590
판매비와 관리비	432,751,459	229,229,622	102,795,121
영업이익	190,247,657	145,515,649	98,742,469
법인세비용차감전순이익	210,483,731	126,246,523	98,492,423

연결당기순이익	140,834,607	87,061,118	72,424,095
비지배지분순이익	4,033,118	1,340,362	(1,398,968)
기타포괄손익	61,650,402	(375,624)	11,384
총포괄이익	202,485,009	86,685,494	72,435,479
비지배지분포괄이익	4,480,133	1,379,464	(1,397,490)
기본주당손익(원)	3,625	2,986	2,951
연결에 포함된 회사 수	45	15	10

주1) 연결에 포함된 회사수는 지배회사 제외 기준입니다.

주2) 제17기(당기)는 주주총회 승인 전 연결재무제표입니다. 향후 정기주주총회에서 재무제표 승인 관련 안건이 부결되거나 수정이 발생한 경우 정정보고서를 통해 그 내용 및 사유 등을 반영할 예정입니다.

나. 요약 별도재무정보

(단위 : 천원)

구분	2021년 (제17기)	2020년 (제16기)	2019년 (제15기)
회계처리기준	K-IFRS 별도	K-IFRS 별도	K-IFRS 별도
<요약 별도재무상태표>	2021년 12월 말	2020년 12월 말	2019년 12월 말
유동자산	1,394,664,156	1,177,102,408	196,394,478
당좌자산	1,368,692,084	1,168,976,874	190,430,223
재고자산	25,972,072	8,125,534	5,964,255
비유동자산	2,595,698,915	535,843,979	76,913,444
투자자산	2,084,693,740	262,626,311	41,953,715
유형자산	79,659,568	42,634,189	6,718,324
무형자산	21,194,276	58,974,833	6,728,990
기타비유동자산	410,151,331	171,608,646	21,512,415
[자산총계]	3,990,363,071	1,712,946,387	273,307,922
유동부채	309,002,483	163,353,911	104,321,277
비유동부채	1,026,318,171	345,750,019	12,332,213
[부채총계]	1,335,320,654	509,103,930	116,653,490
자본금	20,676,694	17,811,880	834,881
주식발행초과금	2,469,874,650	1,147,514,940	211,100,917
기타자본	151,649,603	41,752,653	3,653,318
기타포괄손익누계액	4,573,130	(277,019)	(468,347)
이익잉여금(결손금)	8,268,340	(2,959,997)	(58,466,337)
[자본총계]	2,655,042,417	1,203,842,457	156,654,432

종속·관계·공동기업 투자주식의 평가방법	원가법	원가법	원가법
<요약 별도손익계산서>	(2021.1.1~2021.12.31)	(2020.1.1~2020.12.31)	(2019.1.1~2019.12.31)
매출액	536,640,323	453,369,548	416,662,609
매출원가	354,562,621	281,495,088	278,758,907
매출총이익	182,077,702	171,874,460	137,903,702
판매비와 관리비	152,159,841	84,924,817	52,053,351
영업이익	29,917,861	86,949,643	85,850,351
법인세비용차감전순이익	38,835,141	77,043,328	87,426,759
당기순이익	11,228,337	55,506,340	63,867,596
기본주당손익(원)	298	1,934	2,553

주) 제17기(당기)는 주주총회 승인 전 연결재무제표입니다. 향후 정기주주총회에서 재무제표 승인 관련 안건이 부결되거나 수정이 발생한 경우 정정보고서를 통해 그 내용 및 사유 등을 반영할 예정입니다.

2. 연결재무제표

연결 재무상태표

제 17 기	2021.12.31 현재
제 16 기	2020.12.31 현재
제 15 기	2019.12.31 현재

(단위 : 천원)

	제 17 기	제 16 기	제 15 기
자산			
유동자산	2,003,133,142	1,389,256,653	294,652,316
현금및현금성자산	677,679,348	380,243,932	160,780,830
당기손익-공정가치 측정 금융자산	651,060,825	64,993,637	
매출채권	168,191,932	112,304,729	94,607,697
금융리스채권	169,500	34,793	
기타유동금융자산	339,629,776	722,368,425	5,750,441
기타유동자산	83,216,946	47,350,124	20,541,758
재고자산	83,184,815	61,961,013	12,971,590
비유동자산	2,725,782,161	535,185,985	68,337,520
당기손익-공정가치 측정 금융자산	77,810,437	9,590,711	1,572,021
비유동 기타포괄손익-공정가치 측정 금융자산	504,000,000		
비유동금융리스채권	866,596	63,013	
기타비유동금융자산	277,977,121	22,799,512	10,757,572
공동기업투자 및 관계기업투자	263,434,547	1,342,877	2,327,780

유형자산	86,867,157	48,409,167	8,184,913
사용권자산	150,780,961	149,756,883	8,654,524
무형자산	1,330,038,427	288,374,913	25,743,454
이연법인세자산	32,194,571	13,683,709	8,523,282
기타비유동자산	1,812,344	1,165,200	2,573,974
자산총계	4,728,915,303	1,924,442,638	362,989,836
부채			
유동부채	586,618,859	296,242,203	174,561,335
매입채무	29,972,662	34,563,790	25,342,680
전환상환우선주부채			5,143,282
단기차입금	150,000,000		
리스부채	22,971,006	19,721,559	5,289,457
기타유동금융부채	143,534,300	82,672,008	36,931,276
당기법인세부채	47,719,361	30,964,502	15,946,850
기타유동부채	177,550,012	126,914,048	84,828,925
유동성장기부채	14,818,750	868,427	1,010,397
충당부채	52,768	537,869	68,468
비유동부채	1,255,711,401	429,261,025	14,905,580
리스부채	116,155,476	122,421,323	2,841,429
장기차입금	589,731,250	200,116,550	209,790
전환사채	332,269,222		
기타비유동금융부채	120,966,174	66,288,000	3,000
순확정급여부채	3,866,241	5,051,552	4,285,728
이연법인세부채	68,086,417	21,625,085	73,294
기타비유동부채	6,445,123	3,741,338	5,772,378
충당부채	18,191,498	10,017,177	1,719,961
부채총계	1,842,330,260	725,503,228	189,466,915
자본			
지배기업의 소유지분	2,811,931,447	1,195,334,846	174,183,579
자본금	20,676,694	17,811,880	834,881
주식발행초과금	2,469,874,650	1,147,514,940	211,100,917
기타자본	79,846,702	(13,520,499)	4,025,286
기타포괄손익누계액	60,730,679	(472,708)	(57,982)
이익잉여금(결손금)	180,802,722	44,001,233	(41,719,523)
비지배지분	74,653,596	3,604,564	(660,658)
자본총계	2,886,585,043	1,198,939,410	173,522,921
자본과부채총계	4,728,915,303	1,924,442,638	362,989,836

주) 제17기(당기)는 주주총회 승인 전 연결재무제표입니다. 향후 정기주주총회에서 재무제

표 승인 관련 안건이 부결되거나 수정이 발생한 경우 정정보고서를 통해 그 내용 및 사유 등을 반영할 예정입니다.

연결 포괄손익계산서

제 17 기 2021.01.01 부터 2021.12.31 까지

제 16 기 2020.01.01 부터 2020.12.31 까지

제 15 기 2019.01.01 부터 2019.12.31 까지

(단위 : 천원)

	제 17 기	제 16 기	제 15 기
매출액	1,255,926,483	796,283,397	587,224,478
매출원가	632,927,367	421,538,126	385,686,888
매출총이익	622,999,116	374,745,271	201,537,590
판매비와관리비	432,751,459	229,229,622	102,795,121
영업이익	190,247,657	145,515,649	98,742,469
기타수익	1,419,950	492,796	154,231
기타비용	3,242,625	4,294,638	510,638
지분법이익	16,684,530		
지분법손실	746,420	1,605,603	907,839
금융수익	44,652,005	6,542,650	7,490,975
금융비용	38,531,366	20,404,331	6,476,775
법인세비용차감전순이익	210,483,731	126,246,523	98,492,423
법인세비용(수익)	69,649,124	39,185,405	26,068,328
당기순이익(손실)	140,834,607	87,061,118	72,424,095
지배기업의 소유주 귀속 분기순이익	136,801,489	85,720,756	73,823,063
비지배지분 귀속 분기순이익	4,033,118	1,340,362	(1,398,968)
법인세비용차감후기타포괄손익	61,650,402	(375,624)	11,384
당기손익으로 재분류되는 항목	55,221,904	(768,369)	319,572
해외사업환산차이	55,221,904	(768,369)	319,572
후속적으로 당기손익으로 재분류되지 않는 항목	6,428,498	392,745	(308,188)
순환정급여부채의 재측정요소	2,425,522	364,663	(308,188)
기타포괄손익-공정가치 측정 비유동금융자산 평가이익	3,032,258		
지분법자본변동	970,718	28,082	
총포괄이익(손실)	202,485,009	86,685,494	72,435,479
지배기업의 소유주 귀속 총포괄손익	198,004,876	85,306,030	73,832,969
비지배지분 귀속 총포괄손익	4,480,133	1,379,464	(1,397,490)
주당순이익			
기본주당순이익(단위:원) (단위 : 원)	3,625	2,986	2,951
희석주당순이익(단위:원) (단위 : 원)	3,608	2,825	2,636

주) 제17기(당기)는 주주총회 승인 전 연결재무제표입니다. 향후 정기주주총회에서 재무제

표 승인 관련 안건이 부결되거나 수정이 발생한 경우 정정보고서를 통해 그 내용 및 사유 등을 반영할 예정입니다.

연결 자본변동표

제 17 기 2021.01.01 부터 2021.12.31 까지

제 16 기 2020.01.01 부터 2020.12.31 까지

제 15 기 2019.01.01 부터 2019.12.31 까지

(단위 : 천원)

		자본						
		지배기업 소유주 귀속분					비지배지분	자본 합계
		자본금	주식발행초과금	기타자본	기타포괄손익누계액	이익잉여금(결손금)		
2019.01.01 (기초자본)		772,917	198,574,802	3,522,288	(67,888)	(115,542,585)	87,259,534	87,259,534
총포괄손익	당기순이익					73,823,062	73,823,062	(1,398,968)
	순확정급여부채 재측정요소				(309,666)		(309,666)	1,478
	지분법자본변동							
	해외사업환산차이				319,572		319,572	319,572
	기타포괄손익-공정가치측정금융자산 평가손익							
소유주와의 거래	무상증자							
	유상증자							
	우선주 전환	56,964	11,561,855				11,618,819	11,618,819
	지배력을 상실하지 않는 종속기업의 소유지분 변동			371,968			371,968	1,628,031
	사업결합으로 인한 비지배지분 변동						(892,116)	(892,116)
	주식기준보상			3,251			3,251	917
	주식선택권 행사	5,000	964,260	127,779			1,097,039	1,097,039
	전환사채의 발행							
	사업결합							
2019.12.31 (기말자본)		834,881	211,100,917	4,025,286	(57,982)	(41,719,523)	174,183,579	(660,658)
2020.01.01 (기초자본)		834,881	211,100,917	4,025,286	(57,982)	(41,719,523)	174,183,579	(660,658)
총포괄손익	당기순이익					85,720,756	85,720,756	1,340,362
	순확정급여부채 재측정요소				302,804		302,804	61,859
	지분법자본변동				28,082		28,082	28,082
	해외사업환산차이				(745,612)		(745,612)	(22,757)
	기타포괄손익-공정가치측정금융자산 평가손익							
소유주와의 거래	무상증자	12,523,215	(12,523,215)					
	유상증자	3,565,000	944,311,339				947,876,339	947,876,339
	우선주 전환	888,784	4,625,899				5,514,683	5,514,683
	지배력을 상실하지 않는 종속기업의 소유지분 변동							(673,720)
	사업결합으로 인한 비지배지분 변동			(55,645,120)			(55,645,120)	3,543,505
	주식기준보상			38,099,335			38,099,335	15,973
	주식선택권 행사							
	전환사채의 발행							
	사업결합							
2020.12.31 (기말자본)		17,811,880	1,147,514,940	(13,520,499)	(472,708)	44,001,233	1,195,334,846	3,604,564
2021.01.01 (기초자본)		17,811,880	1,147,514,940	(13,520,499)	(472,708)	44,001,233	1,195,334,846	3,604,564
총포괄손익	당기순이익					136,801,489	136,801,489	4,033,118
	순확정급여부채 재측정요소				2,286,386		2,286,386	139,136
	지분법자본변동				842,881		842,881	127,837
	해외사업환산차이				55,041,862		55,041,862	180,042
								55,221,904

	기타포괄손익-공정가치측정금융자산 평가손익				3,032,258		3,032,258		3,032,258
소유주와의 거래	무상증자								
	유상증자	2,696,814	1,320,492,432				1,323,189,246		1,323,189,246
	무선주 전환								
	지배력을 상실하지 않는 종속기업의 소유지분 변동			23,142,731			23,142,731	63,282,175	86,424,906
	사업결합으로 인한 비지배지분 변동							1,725,315	1,725,315
	주식기준보상			5,348,944			5,348,944	1,561,409	6,910,353
	주식선택권 행사	168,000	1,867,278	(1,678,446)			356,832		356,832
	전환사채의 발행			66,553,972			66,553,972		66,553,972
	사업결합								
2021.12.31 (기말자본)		20,676,694	2,469,874,650	79,846,702	60,730,679	180,802,722	2,811,931,447	74,653,596	2,886,585,043

주) 제17기(당기)는 주주총회 승인 전 연결재무제표입니다. 향후 정기주주총회에서 재무제표 승인 관련 안건이 부결되거나 수정이 발생한 경우 정정보고서를 통해 그 내용 및 사유 등을 반영할 예정입니다.

연결 현금흐름표

제 17 기 2021.01.01 부터 2021.12.31 까지

제 16 기 2020.01.01 부터 2020.12.31 까지

제 15 기 2019.01.01 부터 2019.12.31 까지

(단위 : 천원)

	제 17 기	제 16 기	제 15 기
영업활동으로 인한 현금흐름	177,258,248	116,677,031	91,713,636
영업으로부터 창출된 현금흐름	237,266,121	161,739,709	121,917,870
이자의 수취	8,697,702	351,480	175,611
이자의 지급	(20,073,650)	(3,250,299)	(12,979)
법인세의 납부	(48,770,715)	(42,163,859)	(30,366,866)
배당의 수취	138,790		
투자활동으로 인한 현금흐름	(2,110,184,115)	(1,022,430,146)	12,180,077
기타금융자산의 감소	1,534,363,086	4,792,411	108,939,949
기타금융자산의 증가	(1,335,975,711)	(2,817,039)	(65,568,271)
기타비유동금융자산의 감소	1,556,930	589,535	400,019
기타비유동금융자산의 증가	(21,144,568)	(18,302,071)	(8,031,418)
금융리스채권의 감소	167,112		
공동기업투자 및 관계기업투자주식의 취득	(74,525,086)	(592,619)	
공동기업투자 및 관계기업투자주식의 처분	18,849,384		
공정가치측정금융자산의 증가	(1,188,049,442)	(885,712,781)	
공정가치측정금융자산의 감소	66,412,541	119,476,629	
유형자산의 처분	339,179		27,891
유형자산의 취득	(54,027,336)	(39,482,073)	(4,836,016)

무형자산의 취득	(40,571,064)	(12,744,773)	(1,638,699)
종속기업 취득에 따른 순현금흐름	(1,017,579,140)	(187,637,365)	(15,202,551)
기타비유동자산의 증가			(1,910,827)
재무활동으로 인한 현금흐름	2,226,296,897	1,133,408,657	(1,436,486)
차입금의 상환	(128,301,702)	(335,210)	(190,786)
차입금의 차입	550,442,000	200,100,000	800
전환사채의 발행	399,999,380		
기타금융부채의 증가	192,269	1,067,573	
기타금융부채의 감소	(38,502)	(992,162)	
리스부채의 상환	(20,321,534)	(14,307,884)	(3,416,500)
연결자본거래로 인한 현금유입	161,140,580		
연결자본거래로 인한 현금유출	(60,361,671)		
유상증자	1,323,189,245	947,876,340	
주식선택권의 행사	356,832		170,000
비지배지분의 증가			2,000,000
현금및현금성자산의 증감	297,435,416	219,463,102	102,716,092
외화표시 현금및현금성자산의 환율변동효과	4,064,386	(8,192,440)	258,865
기초 현금및현금성자산	380,243,932	160,780,830	58,064,738
분기말 현금및현금성자산	677,679,348	380,243,932	160,780,830

주) 제17기(당기)는 주주총회 승인 전 연결재무제표입니다. 향후 정기주주총회에서 재무제표 승인 관련 안건이 부결되거나 수정이 발생한 경우 정정보고서를 통해 그 내용 및 사유 등을 반영할 예정입니다.

3. 연결재무제표 주석

제17기 2021년 1월 1일부터 2021년 12월 31일까지

제16기 2020년 1월 1일부터 2020년 12월 31일까지

주식회사 하이브(구, 주식회사 빅히트엔터테인먼트)와 그 종속기업

1. 연결회사의 개요

주식회사 하이브(이하 '당사')는 음악제작 및 연예인매니지먼트 대행업을 목적으로 2005년 2월 1일에 설립되었으며, 본사는 서울특별시 용산구 한강대로 42에 소재하고 있습니다. 당사는 2021년 4월 1일자 이사회에서 레이블 사업부문을 물적분할 방식으로 분할하여 주식회사 빅히트뮤직을 설립하고, 공연기획업 등을 영위하는 주식회사 하이브 쓰리식스티 및 도소매, 라이선스업 등을 영위하는 하이브 아이피를 합병하기로 결의하였습니다.

또한 당사는 2020년 10월 15일에 한국거래소 유가증권시장에 상장하였으며, 당기말현재 당사의 자본금은 20,677백만원입니다. 한편, 2021년 3월 30일 주주총회에서 당사의 상호를 주식회사 빅히트엔터테인먼트에서 주식회사 하이브로 변경하였습니다.

기업회계기준서 제1110호 '연결재무제표'에 의한 지배기업인 당사는 주식회사 빅히트 뮤직 등 45개의 종속기업(주석 1. (2) 참조) (이하 당사와 종속기업을 합하여 "연결회사")를 연결 대상으로 하여 연결재무제표를 작성하였습니다.

(1) 주요 주주현황

① 보통주

주주명	당기말		전기말	
	보통주식수(주)	지분율(%)	보통주식수(주)	지분율(%)
방시혁	13,151,394	31.8	12,377,337	34.7
넷마블 주식회사	7,530,813	18.2	7,087,569	19.9
두나무 주식회사	2,302,570	5.6	-	-
스틱스페셜시츄에이션사모투자 합자회사	-	-	2,866,703	8.0
국민연금공단	3,128,554	7.6	1,497,057	4.2
기타주주	15,240,056	36.8	11,795,094	33.2
합 계	41,353,387	100.0	35,623,760	100.0

(2) 종속기업의 현황

회사명	소재지	결산월	주요업종	소유지분율(%)	
				당기말	전기말
주식회사 빅히트뮤직(주1)	대한민국	12월	매니지먼트 대행업	100%	-
주식회사 위버스컴퍼니(주2)	대한민국	12월	전자상거래업	66.10%	71%
주식회사 플레디스엔터테인먼트	대한민국	12월	매니지먼트대행업	85%	85%
주식회사 쏘스뮤직	대한민국	12월	매니지먼트대행업	80%	80%
주식회사 케이오지엔터테인먼트	대한민국	12월	매니지먼트대행업	66.70%	66.70%
주식회사 어도어(주3)	대한민국	12월	매니지먼트 대행업	100%	-
주식회사 하이브에듀 (구, 주식회사 빅히트에듀)	대한민국	12월	출판업	100%	100%
주식회사 하이브인스티튜션(주4)	대한민국	12월	교육서비스업	100%	-
주식회사 하이브쓰리식스티(주1) (구, 주식회사 빅히트쓰리식스티)	대한민국	12월	공연제작업	-	100%
주식회사 하이브아이피(주1) (구, 주식회사 빅히트아이피)	대한민국	12월	라이선스업	-	100%
주식회사 수퍼브(주1)	대한민국	12월	게임소프트웨어 개발업	-	51%
HYBE LABELS JAPAN Inc.(주5) (구, Big Hit Entertainment Japan Inc.)	일본	12월	매니지먼트대행업	-	100%
HYBE JAPAN Inc.(주5) (구, Big Hit Solutions Japan Inc.)	일본	12월	전자상거래업	100%	100%
HYBE T&D JAPAN(주5) (구, TNDJ INC.)	일본	12월	일본매니지먼트업	-	100%
HYBE LABELS JAPAN Inc.(주5)	일본	12월	매니지먼트대행업	100%	-
PLEDIS JAPAN CO., LTD(주6)	일본	12월	매니지먼트대행업	85%	85%
PLEDIS HONG KONG LIMITED (주6)	중국	12월	매니지먼트대행업	85%	85%
XING CAN SHENG SHI (주6)	중국	12월	매니지먼트대행업	85%	85%
HYBE America Inc. (구, Big Hit America Inc.)	미국	12월	전자상거래업	100%	100%

Ithaca Holdings LLC(주7)	미국	12월	지주회사	100%	-
Ithaca Label Holdings LLC(주8)	미국	12월	레코드 레이블업	100%	-
Silent Records Ventures LLC(주8)	미국	12월	레코드 레이블업	100%	-
SB Projects LLC(주8)	미국	12월	매니지먼트대행업	100%	-
ILH - LE Production Co LLC(주8)	미국	12월	매니지먼트대행업	100%	-
Ithaca Management Holdings LLC(주8)	미국	12월	매니지먼트대행업	100%	-
Scooter Braun Projects LLC(주8)	미국	12월	매니지먼트대행업	100%	-
Ithaca MHM Holdco LLC(주8)	미국	12월	매니지먼트대행업	100%	-
Ithaca Sandbox Holdco LLC(주8)	미국	12월	매니지먼트대행업	100%	-
Artist Investment Holdings LLC(주8)	미국	12월	매니지먼트대행업	80%	-
Ithaca EMG Holdco LLC(주8)	미국	12월	매니지먼트대행업	100%	-
Ithaca Publishing Holdings LLC(주8)	미국	12월	레코드 레이블업	100%	-
Atlas Music Publishing LLC(주8)	미국	12월	레코드 레이블업	100%	-
Silent Publishing Ventures LLC(주8)	미국	12월	레코드 레이블업	100%	-
PBB Holdco LLC(주8)	미국	12월	레코드 레이블업	100%	-
Big Machine Label Group LLC(주8)	미국	12월	레코드 레이블업	100%	-
Big Machine Music LLC(주8)	미국	12월	레코드 레이블업	100%	-
The Valory Music Company LLC(주8)	미국	12월	레코드 레이블업	100%	-
Brickfest LLC(주8)	미국	12월	공연제작업	100%	-
Ithaca Content Holdings LLC(주8)	미국	12월	콘텐츠사업	100%	-
Silent Content Ventures LLC(주8)	미국	12월	콘텐츠사업	100%	-
SCV AG Concert Doc Project LLC(주8)	미국	12월	콘텐츠사업	100%	-
SCV JB Concert Doc Project LLC(주8)	미국	12월	콘텐츠사업	100%	-
Silent Content Development LLC(주8)	미국	12월	콘텐츠사업	100%	-
Ithaca Media Ventures LLC(주8)	미국	12월	지주회사	100%	-
RF Boxing Investment CO LLC(주8)	미국	12월	소비재사업	100%	-
Ithaca Initiatives LLC(주8)	미국	12월	지주회사	100%	-
Ithaca Specialty Holdings LLC(주8)	미국	12월	지주회사	100%	-
SB MUSIC RBMG(주8)(주9)	미국	12월	매니지먼트 대행업	49%	-
HYBE America Comm. Holdings, LLC(주10)	미국	12월	상품 판매업	100%	-
Bighit Universal LLC(주4)	미국	12월	매니지먼트 대행업	51%	-

(주1) 당기 중 주식회사 하이브쓰리식스티, 주식회사 하이브아이피 및 주식회사 수퍼브를 흡수합병하였으며, 주식회사 빅히트뮤직을 물적분할하였습니다.

(주2) 당기 중 지분을 추가로 취득하였으나 제3자배정 유상증자로 인하여 지분율이 감소하였습니다.

(주3) 당기 중 주식회사 쏘스뮤직에서 물적분할 되어 설립되었으며, 당기 중 추가출자 하였습니다.

(주4) 당기 중 신규설립하였습니다.

(주5) 당기 중 HYBE LABELS JAPAN Inc.과 HYBE T&D JAPAN은 HYBE JAPAN Inc. 으 로 흡수합병되었으며, 합병법인은 HYBE LABELS JAPAN Inc.을 물적분할하였습니다.

(주6) 주식회사 플레디스엔터테인먼트의 종속회사입니다.

(주7) 주식회사 HYBE America Inc.의 종속회사입니다.

(주8) Ithaca Holdings LLC의 종속회사입니다.

(주9) 연결회사의 소유지분율이 50%에 미달하지만, 연결회사의 특수관계자가 보유한 지분을 합산할 경우 피투자기업의 실질적인 지배력을 행사할 수 있는 것으로 판단하였습니다.

(주10) 당기 중 신규설립되었으나 당기말 현재 출자금이 납입되지 않았습니다.

(3) 종속기업의 요약 재무정보

① 당기말

(단위:천원)					
회사명	자산총액	부채총액	매출액	당기순손익	총포괄손익
HYBE America Inc. (주1) (구, Big Hit America Inc.)	1,353,169,777	231,765,010	120,352,212	(7,957,110)	55,829,771
주식회사 빅히트뮤직 (주2)	352,882,993	140,821,408	309,677,286	85,131,263	85,113,394
주식회사 위버스컴퍼니	238,104,397	50,492,959	239,401,074	8,024,339	17,524,878
HYBE JAPAN Inc. (주3) (구, Big Hit Solutions Japan Inc.)	202,123,575	156,752,197	275,983,878	17,614,825	17,385,815
주식회사 플레디스엔터테인먼트(주4)	100,045,995	56,624,724	99,733,731	9,337,489	9,518,894
Bighit Universal LLC (주5)	12,870,609	83,057	-	(252,256)	(86,847)
주식회사 쏘스뮤직	11,538,641	14,022,458	3,676,599	(1,646,194)	(1,411,543)
주식회사 어도어 (주6)	10,621,502	1,783,671	-	(1,307,540)	(1,307,540)
주식회사 하이브에듀 (구, 주식회사 빅히트에듀)	3,882,255	1,493,168	6,956,188	340,320	340,320
주식회사 케이오지엔터테인먼트	2,193,511	1,118,765	1,116,529	(1,409,782)	(1,564,852)
주식회사 하이브인스티튜션 (주5)	84,958	38,191	-	(53,233)	(53,233)
주식회사 슈퍼브 (주7)	-	-	7,321,850	443,343	379,973
HYBE LABELS JAPAN Inc. (주8) (구, Big Hit Entertainment Japan Inc.)	-	-	13,233,277	(819,171)	(1,088,924)
주식회사 하이브쓰리식스티 (주9) (구, 주식회사 빅히트쓰리식스티)	-	-	102,557,908	12,377,179	12,428,125
주식회사 하이브아이피 (주9) (구, 주식회사 빅히트아이피)	-	-	52,567,465	2,990,650	3,137,360
HYBE T&D JAPAN (주8) (구,TNDJ INC.)	-	-	363,062	(23,218)	(8,767)

(주1) Ithaca Holdings LLC 및 그 종속기업을 포함한 연결기준으로 작성되었으며, Ithaca Holdings LLC 및 그 종속기업의 손익계산서 항목은 사업결합일로부터 보고기간종료일까지의 손익이 반영되어 있습니다.

(주2) 주식회사 빅히트 뮤직은 2021년 7월 2일을 기일로 하여 주식회사 하이브로부터 물적분할되었습니다. 표시된 재무정보는 분할기일로부터 보고기간종료일까지의 손익이 반영되어 있습니다.

(주3) HYBE LABELS JAPAN Inc.을 포함한 연결기준으로 작성되었으며, HYBE LABELS JAPAN Inc.의 손익계산서 항목은 물적분할일로부터 보고기간종료일까지의 손익이 반영되어 있습니다.

(주4) PLEDIS JAPAN CO., LTD, PLEDIS HONG KONG LIMITED 및 XING CAN SHENG SHI를 포함한 연결기준으로 작성되었습니다.

(주5) 당기 중 설립되었으며, 표시된 재무정보는 설립일로부터 보고기간 종료일까지의 손익이 반영되어 있습니다.

(주6) 주식회사 어도어는 2021년 11월 1일을 기일로 하여 주식회사 쏘스뮤직으로부터 물적 분할되었습니다. 표시된 재무정보는 분할기일로부터 보고기간 종료일까지의 손익이 반영되어 있습니다.

(주7) 주식회사 수퍼브는 2021년 11월 2일을 기일로 하여 주식회사 하이브와의 흡수합병으로 소멸되었습니다. 표시된 재무정보는 합병기일 이전까지의 재무정보입니다.

(주8) HYBE LABELS JAPAN Inc.와 HYBE T&D JAPAN은 2021년 7월 2일을 기일로 하여 HYBE JAPAN Inc.과의 합병으로 소멸되었습니다. 표시된 재무정보는 합병기일 이전까지의 재무정보입니다.

(주9) 주식회사 하이브쓰리식스티와 주식회사 하이브아이피는 2021년 7월 2일을 기일로 하여 주식회사 하이브와의 흡수합병으로 소멸되었습니다. 표시된 재무정보는 합병기일 이전까지의 재무정보입니다.

② 전기말

(단위:천원)					
회사명	자산총액	부채총액	매출액	당기순손익	총포괄손익
주식회사 위버스컴퍼니 (구, 주식회사 비엔엑스)	92,271,659	78,561,742	219,117,105	8,160,643	8,254,488
Big Hit Solutions Japan Inc. (구, beNX Japan Inc.)	92,040,237	82,222,604	108,985,041	8,577,711	8,171,387
주식회사 빅히트아이피	88,393,089	70,822,820	124,093,426	10,494,418	10,580,009
주식회사 빅히트쓰리식스티	64,954,788	42,783,598	101,038,006	19,121,676	19,006,380
주식회사 플레디스엔터테인먼트(주1,2)	63,561,713	29,659,336	69,615,798	11,529,080	11,226,401
Big Hit Entertainment Japan Inc.	28,734,342	9,727,929	24,245,216	968,601	773,185
Big Hit America Inc. (구, beNX America Inc.)	23,111,482	22,746,799	29,715,063	(575,350)	(587,898)
주식회사 쏘스뮤직	11,765,394	12,910,739	8,075,291	(2,349,544)	(2,107,192)
주식회사 케이오지엔터테인먼트(주2)	4,616,109	1,976,512	19,303	(346,027)	(346,027)
주식회사 빅히트에듀 (구, 주식회사 비오리진)	3,400,562	1,351,795	6,442,428	1,078,379	1,078,379
주식회사 수퍼브	1,340,244	9,731,155	292,884	(3,434,897)	(3,417,090)
TNDJ INC.	652,707	177,471	356,514	(48,558)	(50,927)

(주1) PLEDIS JAPAN CO., LTD, PLEDIS HONG KONG LIMITED 및 XING CAN SHENG SHI를 포함한 연결기준으로 작성되었습니다.

(주2) 손익계산서 항목은 사업결합일로부터 보고기간 종료일까지의 손익이 반영되어 있습니다.

(4) 연결대상범위의 변동

① 당기 중 신규로 연결재무제표의 작성대상회사에 포함된 종속기업의 현황

회사명	사 유
BigHit Universal LLC	신규설립
Ithaca Holdings LLC	지분인수

Ithaca Label Holdings LLC	지분인수
Silent Records Ventures LLC	지분인수
SB Projects LLC	지분인수
ILH – LE Production Co LLC	지분인수
Ithaca Management Holdings LLC	지분인수
Scooter Braun Projects LLC	지분인수
Ithaca MHM Holdco LLC	지분인수
Ithaca Sandbox Holdco LLC	지분인수
Artist Investment Holdings LLC	지분인수
Ithaca EMG Holdco LLC	지분인수
Ithaca Publishing Holdings LLC	지분인수
Atlas Music Publishing LLC	지분인수
Silent Publishing Ventures LLC	지분인수
PBB Holdco LLC	지분인수
Big Machine Label Group LLC	지분인수
Big Machine Music LLC	지분인수
The Valory Music Company LLC	지분인수
Brickfest LLC	지분인수
Ithaca Content Holdings LLC	지분인수
Silent Content Ventures LLC	지분인수
SCV AG Concert Doc Project LLC	지분인수
SCV JB Concert Doc Project LLC	지분인수
Silent Content Development LLC	지분인수
Ithaca Media Ventures LLC	지분인수
RF Boxing Investment CO LLC	지분인수
Ithaca Initiatives LLC	지분인수
Ithaca Specialty Holdings LLC	지분인수
SB MUSIC RBMG	지분인수
HYBE LABELS JAPAN Inc.	물적분할
주식회사 빅히트뮤직	물적분할
주식회사 하이브인스티튜션	신규설립
주식회사 어도어	물적분할
HYBE America Comm. Holdings, LLC	신규설립

② 당기 중 연결재무제표의 작성대상회사에 제외된 종속기업의 현황

회사명	사 유
HYBE LABELS JAPAN Inc.	소멸법인
주식회사 하이브쓰리식스티	소멸법인

주식회사 하이브아이피	소멸법인
HYBE T&D JAPAN	소멸법인
주식회사 수퍼브	소멸법인

2. 재무제표 작성기준 및 중요한 회계정책

2.1 재무제표 작성기준

연결회사의 재무제표는 한국채택국제회계기준(이하 기업회계기준)에 따라 작성되었습니다. 한국채택국제회계기준은 국제회계기준위원회("IASB")가 발표한 기준서와 해석서 중 대한민국이 채택한 내용을 의미합니다.

재무제표는 다음을 제외하고는 역사적 원가에 기초하여 작성하였습니다.

- 특정 금융자산과 금융부채(파생상품 포함)
- 확정급여제도와 공정가치로 측정하는 사외적립자산

본 재무제표는 원화로 표시되어 있으며 다른 언급이 있는 경우를 제외하고는 천원 단위로 표시되어 있습니다.

한국채택국제회계기준은 재무제표 작성 시 중요한 회계추정의 사용을 허용하고 있으며, 회계정책을 적용함에 있어 경영진의 판단을 요구하고 있습니다. 보다 복잡하고 높은 수준의 판단이 필요한 부분이나 중요한 가정 및 추정이 필요한 부분은 주석 3에서 설명하고 있습니다.

2.1.1 회사가 채택한 제·개정 기준서 및 해석서

연결회사는 2021년 1월 1일로 개시하는 회계기간부터 다음의 제·개정 기준서 및 해석서를 신규로 적용하였습니다.

- 이자율지표 개혁의 최초 적용에 따른 영향

연결실체는 당기에 '이자율지표개혁 2단계 - 기업회계기준서 제1109호, 제1039호, 제1104호, 제1107호 및 제1116호(개정)'를 도입하였습니다. 연결실체는 동 개정사항을 도입하여 재무제표의 정보이용자에게 유용한 정보를 제공하지 못할 회계적 영향을 발생시키지 않으면서, 은행간대출금리(IBOR)에서 대체지표이자율(무위험이자율 또는 RFR)로의 전환을 반영할 수 있습니다.

동 개정사항은 이자율지표개혁이 시행될 것으로 예상되는 2021년 이후까지 연장되는 다음 유형의 위험회피관계 및 연결실체의 금융상품과 관련이 있습니다.

- 고정금리부 채무상품의 LIBOR 위험요소와 관련하여 LIBOR연계 파생상품을 공정가치위험회피로 지정한 경우 공정가치 위험회피
- IBOR연계 파생상품이 IBOR연계 은행차입금의 현금흐름위험회피로 지정된 경우 현금흐름위험회피

- LIBOR를 참조하고 이자율지표개혁의 대상이 되는 어음 또는 환어음 및 리스부채

해당 기준서의 개정이 재무제표에 미치는 중요한 영향은 없습니다.

2.1.2 회사가 적용하지 않은 제·개정 기준서 및 해석서

제정 또는 공표되었으나 시행일이 도래하지 않아 적용하지 아니한 제개정 기준서 및 해석서는 다음과 같습니다.

- 기업회계기준서 제1117호 '보험계약'(제정)

기업회계기준서 제1117호는 보험계약의 인식, 측정, 표시 및 공시에 대한 원칙을 설정하고, 기업회계기준서 제1104호 보험계약을 대체합니다.

기업회계기준서 제1117호는 직접참가특성이 있는 보험계약에 대해 변동수수료접근법을 적용하는 수정된 일반모형을 설명합니다. 특정 요건을 충족하는 경우 보험료배분접근법을 이용하여 잔여보장부채를 측정함으로써 일반모형은 단순화됩니다.

일반모형은 미래현금흐름의 금액, 시기 및 불확실성을 추정하기 위해 현행의 가정을 이용하며, 그러한 불확실성에 대한 원가를 명시적으로 측정합니다. 시장이자율과 보험계약자의 옵션 및 보증의 영향을 고려합니다.

기업회계기준서 제1117호는 실무적으로 불가능하여 수정소급법이나 공정가치법이 적용되는 경우가 아니라면 소급적으로 적용되어야 합니다.

경과규정의 목적상 최초 적용일은 동 기준서를 최초로 적용하는 회계연도의 개시일이며, 전환일은 최초 적용일의 직전 기간의 기초시점입니다.

- 기업회계기준서 제1001호 '재무제표 표시' - 유동부채와 비유동부채의 분류(개정)

동 개정사항은 재무상태표에서 유동부채와 비유동부채의 표시에만 영향을 미치며, 자산, 부채 및 손익의 금액이나 인식시점 또는 해당 항목들에 대한 공시정보에 영향을 미치지 않습니다.

동 개정사항은 유동부채와 비유동부채의 분류는 보고기간말에 존재하는 기업의 권리에 근거한다는 점을 명확히 하고 기업이 부채의 결제를 연기할 수 있는 권리를 행사할지 여부에 대한 기대와는 무관하다는 점을 강조합니다. 그리고 보고기간말에 차입약정을 준수하고 있다면 해당 권리가 존재한다고 설명하고 결제는 현금, 지분상품, 그 밖의 자산 또는 용역을 거래 상대방에게 이전하는 것으로 그 정의를 명확히 합니다.

동 개정사항은 2023년 1월 1일 이후 최초로 시작하는 회계연도의 개시일 이후 소급적으로 적용되며 조기적용이 허용됩니다.

- 기업회계기준서 제1103호 '사업결합'- 개념체계에 대한 참조(개정)

동 개정사항은 기업회계기준서 제1103호에서 종전의 개념체계('개념체계'(2007)) 대신 '개념체계'(2018)를 참조하도록 하는 내용을 포함하고 있습니다. 또한 동 개정사항은 기업회계

기준서 제1037호의 적용범위에 포함되는 충당부채나 우발부채의 경우취득자는 취득일에 과거사건의 결과로 현재의무가 존재하는지를 판단하기 위해 기업회계기준서 제1037호를 적용한다는 요구사항을 추가합니다. 기업회계기준해석서 제2121호의 적용범위에 해당하는 부담금의 경우 취득자는 부담금을 납부할 부채를 생기게 하는 의무발생사건이 취득일까지 일어났는지를 판단하기 위해 기업회계기준해석서 제2121호를 적용합니다.

동 개정사항은 취득자는 사업결합에서 우발자산을 인식하지 않는다는 명시적인 문구를 추가합니다.

동 개정사항은 취득일이 2022년 1월 1일 이후 최초로 시작되는 회계연도의 개시일 이후인 사업결합에 적용합니다. 동 개정사항과 함께 공표된 '한국채택국제회계기준에서 개념체계 참조에 대한 개정'에 따른 모든 개정사항을 동 개정사항 보다 먼저 적용하거나 동 개정사항과 동시에 적용하는 경우에만 동 개정사항의 조기적용이 허용됩니다.

- 기업회계기준서 제1016호 '유형자산' - 의도한 방식으로 사용하기 전에 생산된 재화의 매각금액과 관련 원가(개정)

동 개정사항은 유형자산을 경영진이 의도하는 방식으로 가동하는 데 필요한 장소와 상태에 이르게 하는 과정에서 생산된 재화의 매각금액을 유형자산의 원가에서 차감하는 것을 금지합니다. 따라서 그러한 매각금액과 관련 원가를 당기손익으로 인식하며, 해당 원가는 기업회계기준서 제1002호에 따라 측정합니다.

생산된 재화가 기업의 통상적인 활동의 산출물이 아니어서 당기손익에 포함한 매각금액과 원가를 포괄손익계산서에 별도로 표시하지 않는다면 그러한 매각금액과 원가의 크기, 그리고 매각금액과 원가가 포함되어 있는 포괄손익계산서의 계정을 공시하여야 합니다.

동 개정사항은 이 개정내용을 처음 적용하는 재무제표에 표시된 가장 이른 기간의 개시일 이후에 경영진이 의도한 방식으로 가동할 수 있는 장소와 상태에 이른 유형자산에 대해서만 소급 적용합니다. 동 개정사항의 최초 적용 누적효과는 표시되는 가장 이른 기간의 시작일에 이익잉여금(또는 적절하다면 자본의 다른 구성요소)의 기초잔액을 조정하여 인식합니다. 동 개정사항은 2022년 1월 1일 이후 최초로 시작되는 회계연도부터 적용되며 조기적용이 허용됩니다.

- 기업회계기준서 제1037호 '충당부채, 우발부채, 우발자산' - 손실부담계약-계약이행원가(개정)

동 개정사항은 계약이행원가는 계약에 직접관련되는 원가로 구성된다는 것을 명확히합니다. 계약과 직접관련된 원가는 계약을 이행하기 위한 증분원가(예: 직접노무원가, 직접재료원가)와 계약을 이행하기 위한 직접 관련된 그 밖의 원가배분액(예: 계약의 이행에 사용된 유형자산의 감가상각비)으로 구성됩니다.

동 개정사항은 이 개정사항을 최초로 적용하는 회계연도의 개시일에 모든 의무의 이행이 완료되지 않는 계약에 적용합니다. 비교재무제표는 재작성 하지 않고, 그 대신 개정내용을 최초로 적용함에 따른 누적효과를 최초적용일의 기초이익잉여금 또는적절한 경우 다른 자본요소로 인식합니다.

동 개정사항은 2022년 1월 1일 이후 최초로 시작되는 회계연도부터 적용되며 조기적용이 허용됩니다.

- 2021년 6월 30일 후에도 제공되는 코로나 19 관련 임차료 할인 - 기업회계기준서 제 1116호 '리스'(개정)

동 실무적 간편법은 리스이용자에게 코로나19 관련 임차료 할인 등이 리스변경에 해당하는지 여부를 평가하지 않는 선택을 할 수 있도록 허용합니다. 이러한 선택을 한 리스이용자는 코로나19 관련 임차료 할인 등으로 인한 리스료 변동을 그러한 변동이 리스변경이 아닐 경우에 리스이용자가 회계처리하는 방식과 일관되게 회계처리 합니다.

동 실무적 간편법은 코로나19의 직접적인 결과로 발생한 임차료 할인 등에만 적용되며 아래의 조건을 모두 충족하는 경우에 적용합니다.

- 리스료의 변동으로 수정된 리스대가가 변경 전 리스대가와 실질적으로 동일하거나 그보다 작음
- 리스료 감면이 2022년 6월 30일 이전에 지급하여야 할 리스료에만 영향을 미침(예를 들어 임차료 할인 등이 2022년 6월 30일 이전에 지급하여야 할 리스료를 감소시키고 2022년 6월 30일 후에 리스료를 증가시키는 경우 이러한 조건을 충족함).
- 그 밖의 리스기간과 조건은 실질적으로 변경되지 않음

- 한국채택국제회계기준 2018-2020 연차개선

동 연차개선은 기업회계기준서 제1101호 '한국채택국제회계기준의 최초채택', 기업회계기준서 제1109호 '금융상품', 기업회계기준서 제1116호 '리스', 기업회계기준서 제1041호 '농림어업'에 대한 일부 개정사항을 포함하고 있습니다.

① 기업회계기준서 제1101호 '한국채택국제회계기준의 최초채택'

동 개정사항은 지배기업보다 늦게 최초채택기업이 되는 종속기업의 누적환산차이의 회계처리와 관련하여 추가적인 면제를 제공합니다. 기업회계기준서 제1101호 문단 D16(1)의 면제규정을 적용하는 종속기업은 지배기업의 한국채택국제회계기준 전환일에 기초하여 지배기업의 연결재무제표에 포함될 장부금액으로 모든 해외사업장의 누적환산차이를 측정하는 것을 선택할 수 있습니다. 다만 지배기업이 종속기업을 취득하는 사업결합의 효과와 연결절차에 따른 조정사항은 제외합니다. 관계기업이나 공동기업이 기업회계기준 제1101호 문단 D16(1)의 면제규정을 적용하는 경우에도 비슷한 선택을 할 수 있습니다.

동 개정사항은 2022년 1월 1일 이후 최초로 시작되는 회계연도부터 적용되며 조기적용이 허용됩니다.

② 기업회계기준서 제1109호 '금융상품'

동 개정사항은 금융부채의 제거 여부를 평가하기 위해 '10%' 테스트를 적용할 때, 기업(차입자)과 대여자 간에 수취하거나 지급하는 수수료만을 포함하며, 여기에는 기업이나 대여자가 다른 당사자를 대신하여 지급하거나 수취하는 수수료를 포함한다는 점을 명확히 하고 있습니다. 동 개정사항은 최초 적용일 이후 발생한 변경 및 교환에 대하여 전진적으로 적용됩니다.

다. 동 개정사항은 2022년 1월 1일 이후 최초로 시작되는 회계연도부터 시행되며 조기적용이 허용됩니다.

③ 기업회계기준서 제1116호 '리스'

동 개정사항은 기업회계기준서 제1116호 사례13에서 리스개량 변제액에 대한 내용을 삭제 하였습니다. 동 개정사항은 적용사례에만 관련되므로, 시행일은 별도로 규정되지 않았습니다.

④ 기업회계기준서 제1041호 '농림어업'

동 개정사항은 생물자산의 공정가치를 측정할 때 세금 관련 현금흐름을 제외하는 요구사항을 삭제하였습니다. 이는 기업회계기준서 제1041호의 공정가치측정이 내부적으로 일관된 현금흐름과 할인율을 사용하도록 하는 기업회계기준서 제1113호의 요구사항과 일관되도록 하며, 기업은 가장 적절한 공정가치 측정을 위해 세전 또는 세후 현금흐름 및 할인율을 사용할지 선택할 수 있습니다.

동 개정사항은 2022년 1월 1일 이후 최초로 시작되는 회계연도부터 시행되며 조기적용이 허용됩니다.

- 기업회계기준서 제1001호 '재무제표 표시' 및 국제회계기준 실무서2 '중요성에 대한 판단'(개정) - 회계정책 공시

동 개정사항은 회계정책의 공시에 대한 기업회계기준서 제1001호의 요구사항을 변경하며, '유의적인 회계정책'이라는 모든 용어를 '중요한 회계정책 정보'로 대체합니다.

기업회계기준서 제1001호 관련 문단도 중요하지 않는 거래, 그 밖의 사건 또는 상황과 관련되는 회계정책 정보는 중요하지 않으며 공시될 필요가 없다는 점을 명확히 하기 위해 개정합니다. 회계정책 정보는 금액이 중요하지 않을지라도 관련되는 거래, 그 밖의 사건 또는 상황의 성격 때문에 중요할 수 있습니다. 그러나 중요한 거래, 그 밖의 사건 또는 상황과 관련되는 모든 회계정책 정보가 그 자체로 중요한 것은 아닙니다.

또한 국제회계기준 실무서2에서 기술한 '중요성 과정의 4단계'의 적용을 설명하고 적용하기 위한 지침과 사례가 개발되었습니다.

동 개정사항은 2023년 1월 1일 이후 최초로 시작되는 회계연도부터 전진적으로 적용되며, 조기적용이 허용됩니다. 국제회계기준 실무서2에 대한 개정사항은 시행일이나 경과규정을 포함하지 않습니다.

- 기업회계기준서 제1008호 '회계정책, 회계추정치의 변경과 오류'(개정) - 회계추정치의 정의

동 개정사항은 회계추정의 변경에 대한 정의를 회계추정치의 정의로 대체합니다. 새로운 정의에 따르면 회계추정치는 "측정불확실성의 영향을 받는 재무제표상 화폐금액"입니다.

동 개정사항은 2023년 1월 1일 이후 최초로 시작되는 회계연도부터 적용하되 조기적용이 허

용됩니다 이 개정내용을 처음 적용하는 회계연도 시작일 이후에 발생하는 회계추정치 변경과 회계정책 변경에 적용합니다.

- 기업회계기준서 제1012호 '법인세' - 단일 거래에서 생기는 자산과 부채에 관련되는 이연법인세

동 개정사항은 최초인식 예외규정의 적용범위를 축소합니다. 동 개정사항에 따르면 동일한 금액으로 가산할 일시적차이와 차감할 일시적차이를 생기게 하는 거래에는 최초인식 예외규정을 적용하지 않습니다.

적용가능한 세법에 따라 사업결합이 아니고 회계이익과 과세소득에 영향을 미치지 않는 거래에서 자산이나 부채를 최초로 인식할 때 같은 금액의 가산할 일시적차이와 차감할 일시적 차이가 생길 수 있습니다. 예를 들어 이러한 상황은 리스개시일에 기업회계기준서 제1116호를 적용하여 리스부채와 이에 대응하는 사용권자산을 인식할 때 발생할 수 있습니다.

기업회계기준서 제1012호의 개정에 따라 관련된 이연법인세자산과 이연법인세부채를 인식해야 하며, 이연법인세자산의 인식은 기업회계기준서 제1012호의 회수가능성 요건을 따르게 됩니다.

동 개정사항은 2023년 1월 1일 이후 최초로 시작되는 회계연도부터 적용되며 조기적용이 허용됩니다.

연결회사는 상기에 열거된 제·개정사항이 재무제표에 미치는 영향이 중요하지 않을 것으로 판단하고 있습니다.

(1) 종속기업

종속기업은 지배기업이 지배하고 있는 모든 기업입니다. 당사가 투자한 기업에 관여해서 변동이익에 노출되거나 변동이익에 대한 권리가 있고, 투자한 기업에 대해 자신의 힘으로 그러한 이익에 영향을 미칠 능력이 있는 경우, 해당 기업을 지배한다고 판단합니다. 종속기업은 당사가 지배하게 되는 시점부터 연결재무제표에 포함되며, 지배력을 상실하는 시점부터 연결재무제표에서 제외됩니다.

연결회사의 사업결합은 취득법으로 회계처리 됩니다. 이전대가는 취득일의 공정가치로 측정하고, 사업결합으로 취득한 식별가능한 자산·부채 및 우발부채는 취득일의 공정가치로 최초 측정하고 있습니다. 연결회사는 청산 시 순자산의 비례적 몫을 제공하는 비지배지분을 사업결합 건별로 판단하여 피취득자의 순자산 중 비례적 지분 또는 공정가치로 측정합니다. 그 밖의 비지배지분은 다른 기준서의 요구사항이 없다면 공정가치로 측정합니다. 취득관련 원가는 발생 시 당기비용으로 인식됩니다.

영업권은 이전대가, 피취득자에 대한 비지배지분의 금액과 취득자가 이전에 보유하고 있던 피취득자에 대한 지분의 취득일의 공정가치 합계액이 취득한 식별가능한 순자산을 초과하는 금액으로 인식됩니다. 이전대가 등이 취득한 종속기업 순자산의 공정가액보다 작다면, 그 차액은 당기손익으로 인식됩니다.

연결회사 내의 기업간에 발생하는 거래로 인한 채권, 채무의 잔액, 수익과 비용 및 미실현이

익 등은 제거됩니다. 또한 종속기업의 회계정책은 연결회사에서 채택한 회계정책을 일관성 있게 적용하기 위해 차이가 나는 경우 수정됩니다.

지배력의 상실을 발생시키지 않는 비지배지분과의 거래는 비지배지분의 조정금액과 지급 또는 수취한 대가의 공정가치의 차이를 지배기업의 소유주에게 귀속되는 자본으로 직접 인식합니다.

연결회사가 종속기업에 대해 지배력을 상실하는 경우, 보유하고 있는 해당 기업의 잔여 지분은 동 시점에 공정가치로 재측정되며, 관련 차액은 당기손익으로 인식됩니다.

(2) 공동기업 및 관계기업에 대한 투자

둘 이상의 당사자들이 공동지배력을 보유하는 공동약정은 공동영업 또는 공동기업으로 분류됩니다. 공동영업자는 공동영업의 자산과 부채에 대한 권리와 의무를 보유하며, 공동영업의 자산과 부채, 수익과 비용 중 자신의 몫을 인식합니다. 공동기업 참여자는 공동기업의 순자산에 대한 권리를 가집니다. 관계기업의 경우 연결회사가 유의적인 영향력을 보유하며, 종속기업이나 공동기업이 아닌 기업을 말합니다. 유의적인 영향력이란 피투자회사의 재무정책과 영업정책에 관한 의사결정에 참여할 수 있는 능력으로 그러한 정책에 대한 지배력이나 공동지배력은 아닌 것을 말합니다. 한편, 공동기업 및 관계기업 모두 지분법을 적용합니다.

2.2 외화환산

(1) 기능통화와 표시통화

연결회사는 연결회사 내 개별기업의 재무제표에 포함되는 항목들을 각각의 영업활동이 이뤄지는 주된 경제 환경에서의 통화("기능통화")를 적용하여 측정하고 있습니다. 지배기업의 기능통화는 대한민국 원화이며, 연결재무제표는 대한민국 원화로 표시돼 있습니다.

(2) 외화거래와 보고기간말의 환산

외화거래는 거래일의 환율 또는 재측정되는 항목인 경우 평가일의 환율을 적용한 기능통화로 인식됩니다. 외화거래의 결제나 화폐성 외화 자산·부채의 환산에서 발생하는 외환차이는 당기손익으로 인식됩니다. 다만, 조건을 충족하는 현금흐름위험회피나 순투자의 위험회피의 효과적인 부분과 관련되거나 보고기업의 해외사업장에 대한 순투자의 일부인 화폐성항목에서 생기는 손익은 기타포괄손익으로 인식합니다.

외환차이는 금융수익 또는 금융비용에 표시됩니다.

비화폐성 금융자산·부채로부터 발생하는 외환차이는 공정가치 변동손익의 일부로 보아 당기손익-공정가치 측정 지분상품으로부터 발생하는 외환차이는 당기손익으로, 기타포괄손익-공정가치 측정 지분상품의 외환차이는 기타포괄손익에 포함하여 인식됩니다.

2.3 금융자산

(1) 분류

연결회사는 다음의 측정 범주로 금융자산을 분류합니다.

- 당기손익-공정가치 측정 금융자산
- 기타포괄손익-공정가치 측정 금융자산
- 상각후원가 측정 금융자산

금융자산은 금융자산의 관리를 위한 사업모형과 금융자산의 계약상 현금흐름 특성에 근거하여 분류합니다.

공정가치로 측정하는 금융자산의 손익은 당기손익 또는 기타포괄손익으로 인식합니다. 채무상품에 대한 투자는 해당 자산을 보유하는 사업모형에 따라 그 평가손익을 당기손익 또는 기타포괄손익으로 인식합니다. 연결회사는 금융자산을 관리하는 사업모형을 변경하는 경우에만 채무상품을 재분류합니다.

단기매매항목이 아닌 지분상품에 대한 투자는 최초 인식시점에 후속적인 공정가치 변동을 기타포괄손익으로 표시할 것을 지정하는 취소불가능한 선택을 할 수 있습니다. 지정되지 않은 지분상품에 대한 투자의 공정가치 변동은 당기손익으로 인식합니다.

(2) 측정

연결회사는 최초 인식시점에 금융자산을 공정가치로 측정하며, 당기손익-공정가치 측정 금융자산이 아닌 경우에 해당 금융자산의 취득과 직접 관련되는 거래원가는 공정가치에 가산합니다. 당기손익-공정가치 측정 금융자산의 거래원가는 당기손익으로 비용처리합니다.

다만, 연결회사가 초기 사업단계의 기업의 채무상품 및 지분상품에 투자하는 경우, 최초투자일로부터 2년이 경과하지 않았거나 피투자기업이 설립된 지 5년이 경과하지 않는 등 일정 조건을 만족하는 공정가치 측정 금융자산에 대해서는 취득원가를 공정가치의 적절한 추정치로 보고 취득원가로 측정하고 있습니다.

내재파생상품을 포함하는 복합계약은 계약상 현금흐름이 원금과 이자로만 구성되어 있는지를 결정할 때 해당 복합계약 전체를 고려합니다.

① 채무상품

금융자산의 후속적인 측정은 금융자산의 계약상 현금흐름 특성과 그 금융자산을 관리하는 사업모형에 근거합니다. 연결회사는 채무상품을 다음의 세 범주로 분류합니다.

(가) 상각후원가

계약상 현금흐름을 수취하기 위해 보유하는 것이 목적인 사업모형 하에서 금융자산을 보유하고, 계약상 현금흐름이 원리금만으로 구성되어 있는 자산은 상각후원가로 측정합니다. 상각후원가로 측정하는 금융자산으로서 위험회피관계의 적용 대상이 아닌 금융자산의 손익은 해당 금융자산을 제거하거나 손상할 때 당기손익으로 인식합니다. 유효이자율법에 따라 인식하는 금융자산의 이자수익은 '금융수익'에 포함됩니다.

(나) 기타포괄손익-공정가치 측정 금융자산

계약상 현금흐름의 수취와 금융자산의 매도 둘 다를 통해 목적을 이루는 사업모형 하에서 금융자산을 보유하고, 계약상 현금흐름이 원리금만으로 구성되어 있는 금융자산은 기타포괄손익-공정가치로 측정합니다. 손상차손(환입)과 이자수익 및 외환손익을 제외하고는, 공정가치로 측정하는 금융자산의 평가손익은 기타포괄손익으로 인식합니다. 금융자산을 제거할 때에는 인식한 기타포괄손익누계액을 자본에서 당기손익으로 재분류합니다. 유효이자율법에 따라 인식하는 금융자산의 이자수익은 '금융수익'에 포함됩니다. 외환손익은 '금융수익 또는 금융비용'으로 표시하고 손상차손은 '기타 비용'으로 표시합니다.

(다) 당기손익-공정가치 측정 금융자산

상각후원가 측정이나 기타포괄손익-공정가치 측정 금융자산이 아닌 채무상품은 당기손익-공정가치로 측정됩니다. 위험회피관계가 적용되지 않는 당기손익-공정가치 측정 채무상품의 손익은 당기손익으로 인식하고 발생한 기간에 포괄손익계산서에 '금융수익 또는 금융비용'으로 표시합니다.

② 지분상품

연결회사는 모든 지분상품에 대한 투자를 후속적으로 공정가치로 측정합니다. 공정가치 변동을 기타포괄손익으로 표시할 것을 선택한 장기적 투자목적 또는 전략적 투자목적의 지분상품에 대해 기타포괄손익으로 인식한 금액은 해당 지분상품을 제거할때에도 당기손익으로 재분류하지 않습니다. 이러한 지분상품에 대한 배당수익은 연결회사가 배당을 받을 권리가 확정된 때 '금융수익'으로 당기손익으로 인식합니다.

당기손익-공정가치로 측정하는 금융자산의 공정가치 변동은 포괄손익계산서에 '금융수익 또는 금융비용'으로 표시합니다. 기타포괄손익-공정가치로 측정하는 지분상품에 대한 손상차손(환입)은 별도로 구분하여 인식하지 않습니다.

(3) 손상

연결회사는 미래전망정보에 근거하여 상각후원가로 측정하거나 기타포괄손익-공정가치로 측정하는 채무상품에 대한 기대신용손실을 평가합니다. 손상 방식은 신용위험의 유의적인 증가 여부에 따라 결정됩니다. 단, 매출채권 및 리스채권에 대해 연결회사는 채권의 최초 인식시점부터 전체기간 기대신용손실을 인식하는 간편법을 적용합니다.

(4) 인식과 제거

금융자산의 정형화된 매입 또는 매도는 매매일에 인식하거나 제거합니다. 금융자산은 현금흐름에 대한 계약상 권리가 소멸하거나 금융자산을 양도하고 소유에 따른 위험과 보상의 대부분을 이전한 경우에 제거됩니다.

연결회사가 금융자산을 양도한 경우라도 채무자의 채무불이행시의 소구권 등으로 양도한 금융자산의 소유에 따른 위험과 보상의 대부분을 연결회사가 보유하는 경우에는 이를 제거하지 않고 그 양도자산 전체를 계속하여 인식하되, 수취한 대가를 금융부채로 인식합니다.

(5) 금융상품의 상계

금융자산과 부채는 인식한 자산과 부채에 대해 법적으로 집행가능한 상계권리를 현재 보유하고 있고, 순액으로 결제하거나 자산을 실현하는 동시에 부채를 결제할 의도를 가지고 있을 때 상계하여 연결재무상태표에 순액으로 표시합니다. 법적으로 집행가능한 상계권리는 미래 사건에 좌우되지 않으며, 정상적인 사업과정의 경우와 채무불이행의 경우 및 지급불능이나 파산의 경우에도 집행가능한 것을 의미합니다.

2.4 매출채권

매출채권은 공정가치로 인식할 때에 유의적인 금융요소를 포함하지 않는 경우에는 무조건적인 대가의 금액으로 최초 인식합니다. 매출채권은 후속적으로 유효이자율법을 적용한 상각 후원가에 손실충당금을 차감하여 측정됩니다.

2.5 재고자산

재고자산은 원가와 순실현가능가치 중 작은 금액으로 표시되고, 재고자산의 원가는 이동평균법에 따라 결정됩니다.

2.6 유형자산

유형자산은 원가에서 감가상각누계액과 손상차손누계액을 차감하여 표시됩니다. 역사적 원가는 자산의 취득에 직접적으로 관련된 지출을 포함합니다.

미술품을 제외한 유형자산은 취득원가에서 잔존가치를 제외하고, 다음의 추정 경제적 내용연수에 걸쳐 정액법으로 상각됩니다.

과 목	추정 내용연수
건물	10년
시설장치	5년~10년
차량운반구	5년
비품	5년

유형자산의 감가상각방법과 잔존가치 및 경제적 내용연수는 매 회계연도 말에 재검토 되고 필요한 경우 추정의 변경으로 조정됩니다.

2.7 무형자산

영업권은 주식 2.1(1)에서 설명한 방식으로 측정되며, 원가에서 손상차손누계액을 차감한 금액으로 표시되고 있습니다.

영업권을 제외한 무형자산은 역사적 원가로 최초 인식되고, 원가에서 상각누계액과 손상차손누계액을 차감한 금액으로 표시됩니다.

한정된 내용연수를 가지는 다음의 무형자산은 추정내용연수동안 정액법으로 상각됩니다.

과 목	추정 내용연수
산업재산권	5년
소프트웨어	5년
기타의 무형자산	5년, 계약기간, 비한정
영업권	비한정

2.8 비금융자산의 손상

영업권이나 내용연수가 비한정인 무형자산에 대하여는 매년, 상각대상 자산에 대하여는 자산손상을 시사하는 징후가 있을 때 손상검사를 수행하고 있습니다. 손상차손은 회수가능액(사용가치 또는 처분부대원가를 차감한 공정가치 중 높은 금액)을 초과하는 장부금액만큼 인식되고 영업권 이외의 비금융자산에 대한 손상차손은 매 보고기간말에 환입가능성이 검토됩니다.

2.9 매입채무와 기타채무

매입채무와 기타 채무는 연결회사가 보고기간말 전에 재화나 용역을 제공받았으나 지급되지 않은 부채입니다. 매입채무와 기타 채무는 지급기일이 보고기간 후 12개월후가 아니라면 유동부채로 표시되었습니다. 해당 채무들은 최초에 공정가치로 인식되고 후속적으로 유효이자율법을 적용한 상각후원가로 측정됩니다.

2.10 금융부채

(1) 분류 및 측정

연결회사의 당기손익-공정가치 측정 금융부채는 단기매매목적의 금융상품입니다. 주로 단기간 내에 재매입할 목적으로 부담하는 금융부채는 단기매매금융부채로 분류됩니다. 또한, 위험회피회계의 수단으로 지정되지 않은 파생상품이나 금융상품으로부터 분리된 내재파생상품도 단기매매금융부채로 분류됩니다.

당기손익-공정가치 측정 금융부채, 금융보증계약, 금융자산의 양도가 제거조건을 충족하지 못하는 경우에 발생하는 금융부채를 제외한 모든 비파생금융부채는 상각후원가로 측정하는 금융부채로 분류되고 있으며, 채무상태표 상 '매입채무' 및 '기타금융부채' 등으로 표시됩니다.

특정일에 의무적으로 상환해야 하는 전환상환우선주는 부채로 분류됩니다. 이러한 전환상환우선주에 대한 유효이자율법에 따른 이자비용은 다른 금융부채에서 인식한 이자비용과 함께 포괄손익계산서 상 '금융비용'으로 인식됩니다.

(2) 제거

금융부채는 계약상 의무가 이행, 취소 또는 만료되어 소멸되거나 기존 금융부채의 조건이 실

질적으로 변경된 경우에 재무상태표에서 제거됩니다. 소멸하거나 제3자에게 양도한 금융부채의 장부금액과 지급한 대가(양도한 비현금자산이나 부담한 부채를 포함)의 차액은 당기손익으로 인식합니다.

2.11 복합금융상품

연결회사가 발행한 복합금융상품은 보유자의 선택에 의해 지분상품으로 전환될 수 있는 전환사채입니다.

동 복합금융상품의 부채 요소는 최초에 동일한 조건의 전환권이 없는 금융부채의 공정가치로 인식되며, 자본 요소는 복합금융상품 전체의 공정가치와 부채 요소의 공정가치의 차이로 최초 인식됩니다. 복합금융상품의 발행과 직접적으로 관련된 거래원가는 부채 요소와 자본 요소의 최초 인식 금액에 비례하여 배분됩니다.

연결회사는 발행한 복합금융상품(전환사채)을 계약의 실질 및 금융부채와 지분상품의 정의에 따라 금융부채와 자본으로 각각 분류하고 있습니다. 확정수량의 자기지분상품에 대하여 확정금액의 현금 등 금융자산의 교환을 통해 결제될 전환권옵션은 지분상품입니다.

부채요소의 공정가치는 발행일 현재 조건이 유사한 일반사채에 적용하는 시장이자율을 이용하여 추정하고 있습니다. 이 금액은 전환으로 인하여 소멸될 때까지 또는 금융상품의 만기까지 유효이자율법을 적용한 상각후원가 기준으로 부채로 기록하고 있습니다.

자본요소는 전체 복합금융상품의 공정가치에서 부채요소를 차감한 금액으로 결정되며, 법인세효과를 차감한 금액으로 자본항목으로 인식되고 후속적으로 재측정되지 않습니다. 또한 자본으로 분류된 전환권옵션(전환권대가)은 전환권옵션이 행사될 때까지 자본에 남아있으며, 전환권옵션이 행사되는 경우 자본으로 인식한 금액은 주식발행초과금으로 대체하고 있습니다. 전환사채의 만기까지 전환권옵션이 행사되지 않는 경우 자본으로 인식한 금액은 기타 불입자본으로 대체하고 있습니다. 전환사채가 지분상품으로 전환되거나 전환권이 소멸되는 때에 당기손익으로 인식될 손익은 없습니다.

전환사채의 발행과 관련된 거래원가는 배분된 총 발행금액에 비례하여 부채요소와 자본요소에 배분하고 있습니다. 자본요소와 관련된 거래원가는 자본에서 직접 인식하고, 부채요소와 관련된 거래원가는 부채요소의 장부금액에 포함하여 전환사채의 존속기간 동안 유효이자율법에 따라 상각하고 있습니다.

2.12 파생상품

파생상품은 최초 인식시 계약일의 공정가치로 측정하고 있으며, 후속적으로 매 보고기간 말의 공정가치로 재측정하고 있습니다. 파생상품을 위험회피수단으로 지정하지 않거나 위험회피에 효과적이지 않다면 파생상품의 공정가치변동으로 인한 평가손익은 즉시 당기손익으로 인식하고 있습니다.

2.13 충당부채

과거사건의 결과로 현재의 법적의무나 의제의무가 존재하고, 그 의무를 이행하기 위한 자원의 유출가능성이 높으며, 당해 금액의 신뢰성 있는 추정이 가능한 경우 충당부채를 인식하고

있습니다. 충당부채는 의무를 이행하기 위하여 예상되는 지출액의 현재가치로 측정되며, 시간경과로 인한 충당부채의 증가는 이자비용으로 인식됩니다.

2.14 당기법인세 및 이연법인세

법인세비용은 당기법인세와 이연법인세로 구성됩니다. 법인세는 기타포괄손익이나 자본에 직접 인식된 항목과 관련된 금액은 해당 항목에서 직접 인식하며, 이를 제외하고는 당기손익으로 인식됩니다.

당기법인세비용은 보고기간말 현재 제정되었거나 실질적으로 제정된 세법에 근거하여 측정합니다. 경영진은 적용 가능한 세법 규정이 해석에 따라 달라질 수 있는 상황에 대하여 연결회사가 세무신고 시 적용한 세무정책에 대하여 주기적으로 평가하고 있습니다. 연결회사는 세무당국에 납부할 것으로 예상되는 금액에 기초하여 당기법인세비용을 인식합니다.

이연법인세는 자산과 부채의 장부금액과 세무기준액의 차이로 발생하는 일시적 차이에 대하여 장부금액을 회수하거나 결제할 때의 예상 법인세효과로 인식됩니다. 다만, 사업결합 이외의 거래에서 자산·부채를 최초로 인식할 때 발생하는 이연법인세자산과 부채는 그 거래가 회계이익이나 과세소득에 영향을 미치지 않는다면 인식되지 않습니다.

이연법인세자산은 차감할 일시적 차이가 사용될 수 있는 미래 과세소득의 발생가능성이 높은 경우에 인식됩니다.

종속기업, 관계기업 및 공동기업 투자지분과 관련된 가산할 일시적 차이에 대해 소멸시점을 통제할 수 있고 예측가능한 미래에 일시적 차이가 소멸하지 않을 가능성이 높은 경우를 제외하고 이연법인세부채를 인식하고 있습니다. 또한 이러한 자산으로부터 발생하는 차감할 일시적 차이에 대하여 일시적 차이가 예측가능한 미래에 소멸할 가능성이 높고 일시적 차이가 사용될 수 있는 과세소득이 발생할 가능성이 높은 경우에만 이연법인세자산을 인식하고 있습니다.

이연법인세자산과 부채는 법적으로 당기법인세자산과 당기법인세부채를 상계할 수 있는 권리를 연결회사가 보유하고 있고, 이연법인세자산과 부채가 동일한 과세당국에 의해서 부과되는 법인세와 관련된 경우에 상계합니다. 당기법인세 자산과 부채는 법적으로 상계할 수 있는 권리를 연결회사가 보유하고 있고, 순액으로 결제할 의도가 있거나 자산을 실현하는 동시에 부채를 결제하려는 의도가 있는 경우에 상계합니다.

2.15 종업원급여

(1) 단기종업원급여

종업원이 관련 근무용역을 제공한 보고기간말부터 12개월 이내에 결제될 단기종업원급여는 근무용역과 교환하여 지급이 예상되는 금액을 근무용역이 제공된 때에 당기손익으로 인식하고 있습니다. 단기종업원급여는 할인하지 않은 금액으로 측정하고 있습니다.

(2) 퇴직급여: 확정급여제도

보고기간말 현재 확정급여제도와 관련된 순확정급여부채는 확정급여채무의 현재가치에서

사외적립자산의 공정가치를 차감하여 인식하고 있습니다. 확정급여부채는 매년 독립적인 계리사에 의해 예측단위적립방식으로 계산되고 있습니다. 확정급여채무의 현재가치에서 사외적립자산의 공정가치를 차감하여 산출된 순액이 자산일 경우, 제도로부터 환급받거나 제도에 대한 미래기여금이 절감되는 방식으로 이용가능한 경제적 효익의 현재가치를 한도로 자산을 인식하고 있습니다.

순확정급여부채의 재측정요소는 보험수리적손익, 순확정급여부채의 순이자에 포함된 금액을 제외한 사외적립자산의 수익 및 순확정급여부채의 순이자에 포함된 금액을 제외한 자산 인식상한효과의 변동으로 구성되어 있으며, 즉시 기타포괄손익으로 인식됩니다.

연결회사는 순확정급여부채의 순이자를 순확정급여부채에 연차보고기간 초에 결정된 할인율을 곱하여 결정되며 보고기간 동안 기여금 납부와 급여지급으로 인한 순확정급여부채의 변동을 고려하여 결정하고 있습니다. 확정급여제도와 관련된 순이자비용과 기타비용은 당기손익으로 인식됩니다.

제도의 개정이나 축소가 발생하는 경우, 과거근무에 대한 효익의 변동이나 축소에 따른 손익은 즉시 당기손익으로 인식하고 있습니다. 연결회사는 확정급여제도의 정산이 일어나는 때에 정산으로 인한 손익을 인식하고 있습니다.

(3) 퇴직급여: 확정기여제도

확정기여제도와 관련하여 일정기간 종업원이 근무용역을 제공하였을 때에는 그 근무용역과 교환하여 확정기여제도에 납부해야 할 기여금에 대하여 자산의 원가에 포함되는 경우를 제외하고는 당기손익으로 인식하고 있습니다.

(4) 주식기준보상

종업원에게 부여한 주식결제형 주식기준보상은 부여일에 지분상품의 공정가치로 측정되며, 가득기간에 걸쳐 종업원 급여비용으로 인식됩니다. 가득될 것으로 예상되는 지분상품의 수량은 매 보고기간말에 비시장성과조건을 고려하여 재측정되며, 당초 추정치로부터의 변동액은 당기손익과 자본으로 인식됩니다.

주식선택권의 행사시점에 신주를 발행할 때 직접적으로 관련되는 거래비용을 제외한순유입액은 자본금(명목가액)과 주식발행초과금으로 인식됩니다.

연결회사는 종업원으로부터 용역을 제공받은 대가로, 주식선택권의 시가와 행사가격의 차이를 보상하는 현금결제형 주식기준보상제도를 운영하고 있습니다. 가득기간 동안 비용으로 인식될 총 금액은 용역제공조건을 고려하여 부여한 주식선택권의 공정가치에 기초하여 결정됩니다. 또한, 부채가 결제될 때까지 매 보고기간말과 결제일에 부채의 공정가치는 재측정되고, 공정가치의 변동액은 당기손익으로 인식됩니다.

2.16 수익인식

(1) 재화의 판매

연결회사는 국내외 유통사 및 자사의 플랫폼 등을 통해 재화를 판매합니다. 제품의 판매로 인한 수익은 고객에게 재화가 인도되는 시점에 인식합니다. 연결회사의 판매정책에 따르면

고객은 구매한 재화를 일정 기한 내에 반품할 권리가 있습니다. 따라서 반품할 것으로 예상되는 제품에 대하여 환불부채(기타유동금융부채)와 회수할 재화에 대한 권리(기타유동자산)을 인식하였습니다. 매 보고기간 말 이러한 가정과 예상되는 반품금액이 타당한지 재평가합니다.

(2) 용역의 제공

연결회사는 소속 아티스트의 공연을 제작하고 이를 관람할 수 있는 권리(티켓)을 판매하거나, 제3자가 제작하는 공연 또는 방송에 출연하고 대가를 수취합니다. 회사는 티켓을 구매한 고객 또는 출연을 약속한 고객에게 예정된 일정에 맞춰 공연을 제공할 의무가 있으며, 공연이 종료된 시점에 일시에 수익을 인식합니다.

(3) 라이선스

연결회사는 고객에게 음원, 영상저작물, 초상, 캐릭터 등의 지적재산권에 대한 라이선스를 제공하고 있습니다. 계약상 라이선스 제공 의무 외에 다른 의무가 존재하는 경우 라이선스가 지배적인 요소로 판단될 때 결합된 단일의 수행의무로 보아 라이선스 지침을 적용합니다.

연결회사는 라이선스 제공 대가를 일시에 수취하거나 판매기준 로열티를 수취합니다. 대가를 일시에 수취하는 경우 고객에게 라이선스를 부여하는 약속의 성격이 라이선스 기간 전체에 걸쳐 존재하는 기업의 지적재산에 접근할 권리인지 라이선스를 부여하는 시점에 존재하는 기업의 지적자산을 사용할 권리인지에 따라 라이선스 기간 전체에 걸쳐 안분하여 수익을 인식하거나, 부여 시점에 일시에 수익을 인식합니다. 판매기준 로열티를 수취하는 경우 후속 판매 또는 판매기준 로열티의 일부나 전부가 배분된 수행의무의 이행 중 나중의 사건이 일어나는 때 수익을 인식합니다.

2.17 리스

연결회사가 리스제공자인 경우 운용리스에서 생기는 리스수익은 리스기간에 걸쳐 정액기준으로 인식합니다. 운용리스 체결 과정에서 부담하는 리스개설직접원가를 기초자산의 장부금액에 더하고 리스료 수익과 같은 기준으로 리스기간에 걸쳐 비용으로 인식합니다. 각 리스된 자산은 연결재무상태표에서 그 특성에 기초하여 표시하였습니다.

연결회사는 다양한 사무실, 창고, 장비, 자동차 등을 리스하고 있습니다. 리스계약은 일반적으로 1 ~ 5년의 고정기간으로 체결되지만 연장선택권이 있을 수 있습니다.

연결회사는 리스된 자산을 사용할 수 있는 리스개시일에 사용권자산과 이에 대응하는 부채를 인식합니다.

리스에서 생기는 자산과 부채는 최초에 현재가치기준으로 측정합니다. 리스부채는 다음 리스료의 순현재가치를 포함합니다.

- 받을 리스 인센티브를 차감한 고정리스료(실질적인 고정리스료 포함)
- 개시일 현재 지수나 요율을 사용하여 최초 측정한, 지수나 요율(이율)에 따라 달라지는 변동리스료
- 잔존가치보증에 따라 연결회사(리스이용자)가 지급할 것으로 예상되는 금액

- 연결회사(리스이용자)가 매수선택권을 행사할 것이 상당히 확실한 경우에 그 매수선택권의 행사가격
- 리스기간이 연결회사(리스이용자)의 종료선택권 행사를 반영하는 경우에 그 리스를 종료하기 위하여 부담하는 금액

또한 리스부채의 측정에는 상당히 확실한(reasonably certain) 연장선택권에 따라 지급될 리스료를 포함합니다.

리스의 내재이자율을 쉽게 산정할 수 있는 경우 그 이자율로 리스료를 할인합니다. 내재이자율을 쉽게 산정할 수 없는 경우에는 리스이용자가 비슷한 경제적 환경에서 비슷한 기간에 걸쳐 비슷한 담보로 사용권자산과 가치가 비슷한 자산을 획득하는 데 필요한 자금을 차입한다면 지급해야 할 이자율인 리스이용자의 증분차입이자율을 사용합니다.

각 리스료는 리스부채의 상환과 금융원가로 배분합니다. 금융원가는 각 기간의 리스부채 잔액에 대하여 일정한 기간 이자율이 산출되도록 계산된 금액을 리스기간에 걸쳐 당기손익으로 인식합니다.

사용권자산은 다음 항목들로 구성된 원가로 측정합니다.

- 리스부채의 최초 측정금액
- 받은 리스 인센티브를 차감한 리스개시일이나 그 전에 지급한 리스료
- 리스이용자가 부담하는 리스개설직접원가
- 복구원가의 추정치

사용권자산은 리스개시일부터 사용권자산의 내용연수 종료일과 리스기간 종료일 중 이른 날까지의 기간동안 감가상각합니다. 연결회사가 매수선택권을 행사할 것이 상당히 확실한(reasonably certain) 경우 사용권자산은 기초자산의 내용연수에 걸쳐 감가상각합니다.

장비 및 차량운반구의 단기리스와 모든 소액자산 리스와 관련된 리스료는 정액 기준에 따라 당기손익으로 인식합니다. 단기리스는 리스기간이 12개월 이하인 리스이며,소액리스자산은 IT기기와 소액의 사무실 가구로 구성되어 있습니다.

연결회사 전체에 걸쳐 다수의 부동산 및 시설장치 리스계약에 연장선택권 및 종료선택권을 포함하고 있습니다. 이러한 조건들은 계약 관리 측면에서 운영상의 유연성을 극대화하기 위해 사용됩니다. 보유하고 있는 대부분의 연장선택권 및 종료선택권은 해당 리스제공자가 아니라 연결회사가 행사할 수 있습니다.

2.18 영업부문

영업부문별 정보는 최고영업의사결정자에게 내부적으로 보고되는 방식에 기초하여 공시됩니다. 최고영업의사결정자는 영업부문에 배부될 자원과 영업부문의 성과를 평가하는데 책임이 있으며, 연결회사는 전략적 의사결정을 수행하는 이사회를 최고의사결정자로 보고 있습니다.

2.19 현금및현금성자산

현금및현금성자산은 보유중인 현금, 요구불예금 및 취득일 현재 확정된 금액의 현금으로 전환이 용이하고, 가치변동의 위험이 경미한 매우 유동적인 단기 투자자산으로 구성되어 있습니다.

2.20 재무제표 승인

회사의 재무제표는 2022년 3월 10일자로 이사회에서 승인되었으며, 정기주주총회에서 수정 승인 될 수 있습니다.

3. 중요한 회계추정 및 가정

연결재무제표 작성에는 미래에 대한 가정 및 추정이 요구되며 경영진은 연결회사의 회계정책을 적용하기 위해 판단이 요구됩니다. 추정 및 가정은 지속적으로 평가되며, 과거 경험과 현재의 상황에 비추어 합리적으로 예측가능한 미래의 사건을 고려하여 이루어집니다. 회계추정의 결과가 실제 결과와 동일한 경우는 드물 것이므로 중요한 조정을 유발할 수 있는 유의적인 위험을 내포하고 있습니다.

다음 회계연도에 자산 및 부채 장부금액의 조정에 영향을 미칠 수 있는 경영진 판단과 유의적 위험에 대한 추정 및 가정은 다음과 같습니다. 일부 항목에 대한 유의적인 판단 및 추정에 대한 추가적인 정보는 개별 주석에 포함되어 있습니다.

(1) 영업권의 손상차손

사업결합으로 취득한 영업권은 사업결합으로 인한 시너지효과의 혜택을 받게 될 것으로 기대되는 각 현금창출단위에 배분합니다. 현금창출단위에 대한 손상차손은 우선 현금창출단위에 배분된 영업권의 장부금액을 감소시키고, 그 다음 현금창출단위에 속하는 다른 자산 각각의 장부금액에 비례하여 자산의 장부금액을 감소시키고 있습니다. 영업권에 대해 인식한 손상차손은 후속기간에 환입할 수 없습니다. 매 보고기간말에 영업권을 제외한 자산에 대해 과거기간에 인식한 손상차손이 더 이상 존재하지 않거나 감소된 것을 시사하는 징후가 있는지를 검토하고 직전 손상차손의 인식시점 이후 회수가능액을 결정하는 데 사용된 추정치에 변화가 있는 경우에만 환입합니다. 손상차손환입으로 증가된 장부금액은 과거에 손상차손을 인식하기 전 장부금액의 감가상각 또는 상각 후 잔액을 초과할 수 없습니다.

(2) 법인세

연결회사의 과세소득에 대한 법인세는 다양한 국가의 세법 및 과세당국의 결정을 적용하여 산정되므로 최종 세효과를 산정하는 데에는 불확실성이 존재합니다.

연결회사는 특정 기간동안 과세소득의 일정 금액을 투자, 임금증가 등에 사용하지 않았을 때 세법에서 정하는 방법에 따라 산정된 법인세를 추가로 부담합니다. 따라서, 해당 기간의 당기 법인세와 이연법인세를 측정할 때 이에 따른 세효과를 반영하여야 하고, 이로 인해 연결회사가 부담할 법인세는 각 연도의 투자, 임금증가 등의 수준에 따라 달라지므로 최종 세효과를 산정하는 데에는 불확실성이 존재합니다.

(3) 금융상품의 공정가치

활성시장에서 거래되지 않는 금융상품의 공정가치는 원칙적으로 평가기법을 사용하여 결정됩니다. 연결회사는 보고기간말 현재 중요한 시장상황에 기초하여 다양한 평가기법의 선택 및 가정에 대한 판단을 하고 있습니다.

(4) 순확정급여부채

순확정급여부채의 현재가치는 보험수리적방식에 의해 결정되는 다양한 요소들 특히 할인율의 변동에 영향을 받습니다.

(5) 리스

연결회사는 계약이 집행가능한 기간 내에서 해지불능기간에 리스이용자가 연장선택권을 행사할 것이 상당히 확실한 경우의 그 대상기간과 종료선택권을 행사하지 않을 것이 상당히 확실한 경우의 그 대상기간을 포함하여 리스기간을 산정합니다. 연결회사는 리스이용자와 리스제공자가 각각 다른 당사자의 동의 없이 종료할 수 있는 권리가 있는 경우 계약을 종료할 때 부담할 경제적 불이익을 고려하여 집행가능한 기간을 산정합니다.

① 연장선택권 및 종료선택권

연결회사 전체에 걸쳐 다수의 부동산 리스계약에 연장선택권 및 종료선택권을 포함하고 있습니다. 이러한 조건들은 계약 관리 측면에서 운영상의 유연성을 극대화하기 위해 사용됩니다. 보유하고 있는 대부분의 연장선택권 및 종료선택권은 해당 리스제공자가 아니라 회사가 행사할 수 있습니다.

(6) 금융자산의 손상

기대신용손실을 측정할 때 연결회사는 합리적이고 뒷받침할 수 있는 미래전망정보를이용하며, 그러한 정보는 서로 다른 경제적 변수의 미래 변동 및 그러한 변수들이 상호 어떻게 영향을 미치는지에 대한 가정에 기초합니다.

채무불이행시 손실률은 채무불이행이 발생했을 때의 손실액에 대한 추정치입니다. 이는 계약상 현금흐름과 채권자가 수취할 것으로 예상하는 현금흐름의 차이에 기초하며, 담보와 신용보장에 따른 현금흐름을 고려합니다.

채무불이행 발생확률은 기대신용손실을 측정하기 위한 주요 투입변수를 구성합니다.채무불이행 발생확률은 대상기간에 걸친 채무불이행의 발생가능성에 대한 추정치이며, 과거정보 및 미래상황에 대한 가정과 기대를 포함합니다.

4. 공정가치 측정 금융자산

(1) 당기손익-공정가치 측정 금융자산

(단위: 천원)				
구 분	당기말		전기말	
	유동	비유동	유동	비유동

상장주식	-	9,198,250	-	1,389,485
채무상품	651,060,825	-	64,993,637	-
기타	-	68,612,187	-	8,201,226
합 계	651,060,825	77,810,437	64,993,637	9,590,711

(2) 기타포괄손익-공정가치 측정 금융자산

(단위: 천원)		
구 분	당기말	전기말
	비유동	비유동
비상장주식	504,000,000	-
합 계	504,000,000	-

5. 매출채권

(1) 매출채권의 내역

(단위: 천원)		
구 분	당기말	전기말
매출채권	169,976,825	112,969,411
차감 : 손실충당금	(1,784,893)	(664,682)
매출채권(순액)	168,191,932	112,304,729

(2) 매출채권 손실충당금의 내역

① 당기말

(단위: 천원)						
구 분	3개월 이하	3개월 초과~ 6개월 이하	6개월 초과~ 9개월 이하	9개월 초과~ 12개월 이하	1년 초과 및 대 손 확정	합계
총장부금액	162,335,591	2,947,300	2,451,428	706,792	1,535,714	169,976,825
기대손실률	0.1%	3.8%	4.9%	26.9%	82.3%	
손실충당금	97,959	112,571	120,239	189,935	1,264,189	1,784,893

② 전기말

(단위: 천원)						
구 분	3개월 이하	3개월 초과~ 6개월 이하	6개월 초과~ 9개월 이하	9개월 초과~ 12개월 이하	1년 초과 및 대 손 확정	합계
총장부금액	107,680,939	3,864,768	380,822	647,334	395,548	112,969,411
기대손실률	0.1%	1.2%	4.9%	13.5%	100.0%	

손실충당금	118,353	44,966	18,532	87,283	395,548	664,682
-------	---------	--------	--------	--------	---------	---------

(3) 매출채권의 손실충당금 변동내역

(단위: 천원)		
구 분	당기	전기
기초금액	664,682	35,791
사업결합	483,460	20,067
손실충당금전입	601,727	647,156
기타	35,024	(38,332)
기말금액	1,784,893	664,682

6. 금융리스채권

(1) 금융리스채권의 내역

(단위: 천원)				
구 분	당기말		전기말	
	할인되지 않은 리스료	리스순투자	할인되지 않은 리스료	리스순투자
유동자산	170,638	169,500	34,956	34,793
비유동자산	926,765	866,596	64,086	63,013
합 계	1,097,403	1,036,096	99,042	97,806

(2) 금융리스채권의 만기정보

(단위: 천원)		
구 분	당기말	전기말
1년 이내	170,638	34,956
1년 초과 2년 이내	149,415	34,956
2년 초과 3년 이내	123,894	29,130
3년 초과 4년 이내	125,108	—
4년 초과 5년 이내	125,108	—
5년 초과	403,240	—
소계: 할인되지 않은 리스료	1,097,403	99,042
차감: 미실현이자수익	(61,307)	(1,236)
리스순투자	1,036,096	97,806

7. 기타금융자산

(1) 기타금융자산의 내역

(단위: 천원)				
구 분	당기말		전기말	
	유동	비유동	유동	비유동
금융기관 예·적금(주1)	310,000,000	200,229,330	705,837,690	-
대여금	3,552,127	1,197,036	256,815	556,395
차감: 손실충당금	(72,424)	(13,041)	(81,386)	-
미수수익	1,238,582	-	1,336,731	-
미수금	16,660,650	-	3,492,986	-
차감: 손실충당금	(1,081,729)	-	(478,569)	-
보증금	9,332,570	38,788,349	12,004,158	22,243,117
파생상품자산	-	37,775,447	-	-
합 계	339,629,776	277,977,121	722,368,425	22,799,512

(주1) 금융기관 예·적금 중 200,000백만원을 산업은행 차입금에 대한 담보로 제공하고 있습니다.

(2) 기타금융자산의 손실충당금 변동내역

(단위: 천원)		
구 분	당기	전기
기초금액	559,955	-
사업결합	-	686,759
손실충당금전입(환입)	607,239	(126,804)
기말금액	1,167,194	559,955

기타금융자산은 모두 신용위험이 낮은 것으로 판단되며, 따라서 손실충당금은 12개월 기대 신용손실로 인식하였습니다. 당기말 현재 12개월 기대신용손실충당금은 유의적인 수준이 아니므로 대손이 확정되어 전액 대손을 설정한 금융자산을 제외한 금융자산은 손실충당금을 인식하지 않았습니다.

8. 기타자산

(단위: 천원)				
구 분	당기말		전기말	
	유동	비유동	유동	비유동
선금금	56,843,928	291,532	22,130,618	-
선금비용	19,041,052	1,520,812	7,588,103	1,165,200

부가세대급금	3,592,296	-	6,486,875	-
환불자산	1,753,700	-	3,753,479	-
당기법인세자산	1,985,970	-	7,391,049	-
합 계	83,216,946	1,812,344	47,350,124	1,165,200

9. 재고자산

(1) 재고자산 내역

(단위: 천원)						
구 분	당기말			전기말		
	취득원가	평가손실총당금	장부금액	취득원가	평가손실총당금	장부금액
상품	78,003,990	(3,514,105)	74,489,885	59,554,929	(4,740,910)	54,814,019
제품	10,358,382	(1,663,452)	8,694,930	7,146,994	-	7,146,994
합 계	88,362,372	(5,177,557)	83,184,815	66,701,923	(4,740,910)	61,961,013

(2) 재고자산과 관련하여 인식한 재고자산평가손실은 437백만원(전기:3,496백만원)입니다.

(3) 비용으로 인식되어 '매출원가'에 포함된 재고자산의 원가는 214,185백만원(전기:140,118백만원)입니다.

10. 공동기업 및 관계기업 투자

(1) 공동기업 및 관계기업 투자의 내역

(단위: 천원)								
구분	소재지	주요업종	당기말			전기말		
			지분율	취득원가	장부금액	지분율	취득원가	장부금액
주식회사 빌리프랩(주1)	대한민국	매니지먼트 대행업	47.5%	3,360,000	3,720,320	47.5%	3,360,000	697,625
KBYK Live Inc.(주2)	미국	응용소프트웨어 개발 및 공급업	52.3%	855,619	1,710,569	59.1%	592,619	645,252
주식회사 수퍼톤(주3)(주4)	대한민국	응용소프트웨어 개발 및 공급업	18.2%	4,000,050	3,987,980	-	-	-
주식회사 와이지플러스(주3)(주4)	대한민국	광고대행업	17.9%	70,046,634	74,392,074	-	-	-
Constellar LLC(주5) (구, DO YOU KNOW ME ASIA LLC)	미국	게임사업	35%	-	-	35%	-	-
SRV LabelCo, LLC(주6)	미국	레코드 레이블업	50.00%	-	-	-	-	-
ILH Production Co, LLC(주6)	미국	레코드 레이블업	20.00%	-	451,870	-	-	-
Sandbox Entertainment Group, LLC(주6)	미국	매니지먼트대행업	25.00%	1,771,225	4,628,737	-	-	-
BeatBuds Media, LLC(주6)	미국	매니지먼트대행업	50.00%	543,013	524,453	-	-	-
Good Story Entertainment, LLC(주6)	미국	콘텐츠사업	25.00%	4,837,029	4,129,238	-	-	-
Mythos Studios, LLC(주6)	미국	콘텐츠사업	37.85%	7,015,961	7,098,977	-	-	-

NSN Apparel CO, LLC(주6)	미국	소비재사업	40.00%	118,389,343	125,073,214	-	-	-
AGRB, LLC(주6)	미국	소비재사업	25.00%	36,538,789	36,512,712	-	-	-
Void Music, LLC(주6)	미국	콘텐츠사업	50.00%	-	-	-	-	-
The 740 Project, LLC(주6)	미국	소비재사업	20.00%	826,745	1,027,610	-	-	-
Whalers, LLC(주6)	미국	지주회사	40.00%	118,550	118,550	-	-	-
DLGIH, LLC(주6)	미국	소비재사업	50.00%	64,389	58,243	-	-	-
합 계				248,367,347	263,434,547		3,952,619	1,342,877

(주1) 전기 중 제3자의 주식선택권 행사로 인하여 지분율이 변동되었으며, 공동기업으로 분류하였습니다.

(주2) 전기 중 신규 설립하였으며, 당기 중 추가 출자하였습니다. 지분율이 50%를 초과하나 주주간 약정에 따라 실질적인 지배력을 행사할 수 없어 공동기업으로 분류하였습니다.

(주3) 당기 중 신규 취득하였습니다.

(주4) 당기 중 보통주 취득, 전환상환우선주의 전환 및 유상증자를 통해 신규 취득하였습니다. 연결회사의 소유지분율이 20%에 미달하지만, 피투자기업의 이사회 참여 등 유의적인 영향력을 행사할 수 있는 것으로 판단하여 관계기업으로 분류하였습니다.

(주5) HYBE America의 관계기업입니다.

(주6) Ithaca Holdings LLC의 공동기업 및 관계기업입니다.

(2) 공동기업 및 관계기업 투자의 변동내역

① 당기

(단위: 천원)								
구 분	기초	취득	사업결합	지분법손익	배당	지분법 자본변동	기타	당기말
주식회사 빌리프랩	697,625	-	-	3,029,139	-	(6,444)	-	3,720,320
KBYK Live Inc.	645,252	263,001	-	437,287	-	365,029	-	1,710,569
주식회사 수퍼톤	-	4,000,050	-	(12,070)	-	-	-	3,987,980
주식회사 와이지플러스	-	70,046,634	-	3,733,307	-	612,133	-	74,392,074
Constellar LLC (구, DO YOU KNOW ME ASIA LLC)	-	-	-	-	-	-	-	-
SRV LabelCo, LLC	-	-	-	-	-	-	-	-
ILH Production Co, LLC(주1)	-	-	16,098,856	(2,064)	-	-	(15,644,922)	451,870
Sandbox Entertainment Group, LLC	-	-	4,050,830	2,758,493	-	-	(2,180,586)	4,628,737
BeatBuds Media, LLC	-	-	512,691	(17,917)	-	-	29,679	524,453
Good Story Entertainment, LLC	-	-	4,566,922	(683,264)	-	-	245,580	4,129,238
Mythos Studios, LLC	-	-	6,624,180	80,140	-	-	394,657	7,098,977
NSN Apparel CO, LLC	-	-	111,783,127	6,452,261	(4,921)	-	6,842,747	125,073,214
AGRB, LLC	-	822	34,497,606	(25,173)	-	-	2,039,457	36,512,712
Void Music, LLC	-	-	-	-	-	-	-	-
The 740 Project, LLC	-	214,579	701,641	193,905	(106,128)	-	23,613	1,027,610
Whalers, LLC	-	-	111,930	-	-	-	6,620	118,550
DLGIH, LLC	-	-	-	(5,934)	-	-	64,177	58,243
합 계	1,342,877	74,525,086	178,947,783	15,938,110	(111,049)	970,718	(8,178,978)	263,434,547

(주1) 투자금액 16,015백만원을 회수한 금액이 포함되어 있습니다.

② 전기

(단위: 천원)					
구 분	기초	취득	지분법손익	지분법자본변동	전기말
주식회사 빌리프랩	2,327,780	-	(1,648,167)	18,012	697,625
KBYK Live Inc.	-	592,619	42,564	10,069	645,252
합계	2,327,780	592,619	(1,605,603)	28,081	1,342,877

(3) 공동기업 및 관계기업 투자의 재무정보

① 당기말

(단위: 천원)							
구 분	유동자산	비유동자산	유동부채	비유동부채	매출액	영업손익	당기순손익
주식회사 빌리프랩	18,808,609	4,955,936	13,870,232	2,065,358	34,350,375	6,749,506	6,240,603
KBYK Live Inc.	4,122,407	176,154	1,028,923	-	5,045,735	827,111	835,843
주식회사 수퍼톤	3,222,969	875,888	82,225	-	646,578	(171,354)	(66,376)
주식회사 와이지플러스	110,872,473	112,245,357	58,046,238	19,354,750	154,302,564	25,571,451	22,615,863
Constellar LLC (구, DO YOU KNOW ME ASIA LLC)	-	-	-	-	-	-	-
SRV LabelCo, LLC	250,739	-	1,071,618	6,194,560	2,604,725	2,244,655	2,244,655
ILH Production Co, LLC	73,182	-	36,643	-	-	(24,065)	(10,320)
Sandbox Entertainment Group, LLC	5,689,967	4,792,564	1,721,568	-	15,126,885	11,036,611	10,989,913
BeatBuds Media, LLC	135,875	536,439	34,588	-	294,858	4,856	4,856
Good Story Entertainment, LLC	1,201,300	508,829	966,535	-	9,411,396	(2,733,057)	(2,733,057)
Mythos Studios, LLC	54,714	18,955,551	42,473	-	336,987	211,730	211,730
NSN Apparel CO, LLC	27,909,638	507,283	8,928,728	275	27,993,926	16,135,016	16,132,981
AGRB, LLC	46,080	-	-	-	-	(100,691)	(100,691)
Void Music, LLC	-	-	-	-	-	-	-
The 740 Project, LLC	75,849	(986)	34,933	-	5,954,477	969,524	969,524
Whalers, LLC	-	-	-	-	-	-	-
DLGIH, LLC	76,619	-	-	-	-	(11,867)	(11,867)

② 전기말

(단위: 천원)							
구 분	유동자산	비유동자산	유동부채	비유동부채	매출액	영업손익	당기순손익
주식회사 빌리프랩	5,422,266	1,805,795	5,561,048	198,947	5,745,188	(4,268,480)	(3,439,078)
KBYK Live Inc.	2,015,307	201,692	1,125,202	-	52,769	(322,132)	144,518

(4) 공동기업 및 관계기업 투자의 재무정보금액을 공동기업에 대한 지분의 장부금액으로 조정한 내역

① 당기

(단위: 천원)					
구 분	기말 순자산 (a)	연결실체 지분율 (b)	순자산 지분금액 (a×b)	기타	장부금액
주식회사 빌리프랩	7,828,954	47.52%	3,720,319	-	3,720,319
KBYK Live Inc.	3,269,638	52.32%	1,710,569	-	1,710,569
수퍼톤	4,016,632	18.18%	730,224	3,257,758	3,987,982
와이지플러스	145,716,842	17.89%	26,075,930	48,316,143	74,392,073
Constellar LLC (구, DO YOU KNOW ME ASIA LLC)	-	35%	-	-	-
SRV LabelCo	(7,015,439)	50.00%	(3,507,720)	3,507,720	-
ILH Production Co	36,539	20.00%	7,308	444,562	451,870
Sandbox Entertainment Group	8,760,963	25.00%	2,190,241	2,438,496	4,628,737
BeatBuds Media	637,726	50.00%	318,863	205,590	524,453
Good Story Entertainment	743,593	25.00%	185,898	3,943,340	4,129,238
Mythos Studios	18,967,792	37.85%	7,179,309	(80,332)	7,098,977
NSN Apparel (Drewhouse)	19,487,919	40.00%	7,795,168	117,278,046	125,073,214
AGRB (REM Beauty)	46,080	25.00%	11,520	36,501,192	36,512,712
Void Music	-	50.00%	-	-	-
The 740 Project	39,930	20.00%	7,986	1,019,624	1,027,610
Whalers	-	40.00%	-	118,550	118,550
DLGIH	76,619	50.00%	38,310	19,933	58,243

② 전기

(단위: 천원)				
구 분	기말 순자산 (a)	연결실체 지분율 (b)	순자산 지분금액 (a×b)	장부금액
주식회사 빌리프랩	1,468,066	47.5%	697,625	697,625
KBYK Live Inc.	1,091,797	59.1%	645,252	645,252

11. 유형자산

(1) 유형자산의 내역

(단위:천원)					
구 분	당기말			전기말	

	취득원가	상각누계액	장부금액	취득원가	상각누계액	장부금액
토지	756,223	-	756,223	-	-	-
건물	1,611,073	(79,541)	1,531,532	-	-	-
차량운반구	151,194	(134,763)	16,431	163,514	(118,838)	44,676
비품	27,169,566	(5,752,523)	21,417,043	6,143,315	(1,771,608)	4,371,707
시설장치	72,044,460	(12,325,173)	59,719,287	12,378,658	(6,060,513)	6,318,145
미술품	1,271,090	-	1,271,090	1,271,090	-	1,271,090
건설중인자산	2,155,551	-	2,155,551	36,403,549	-	36,403,549
합 계	105,159,157	(18,292,000)	86,867,157	56,360,126	(7,950,959)	48,409,167

(2) 유형자산의 변동 내역

① 당기

(단위: 천원)								
구 분	토지	건물	차량운반구	비 품	시설장치	미술품	건설중인자산	합 계
기초 순장부금액	-	-	44,676	4,371,707	6,318,145	1,271,090	36,403,549	48,409,167
취득	756,223	1,318,973	-	8,085,841	10,929,598	-	29,643,055	50,733,690
처분/폐기	-	-	(2,875)	(430,873)	(603,656)	-	-	(1,037,404)
사업결합	-	-	-	233,467	655,022	-	-	888,489
대체	-	292,100	-	13,622,945	49,967,705	-	(63,882,750)	-
감가상각비	-	(79,541)	(25,370)	(4,332,207)	(7,546,841)	-	-	(11,983,959)
기타증감액	-	-	-	(133,837)	(686)	-	(8,303)	(142,826)
기말 순장부금액	756,223	1,531,532	16,431	21,417,043	59,719,287	1,271,090	2,155,551	86,867,157

② 전기

(단위: 천원)						
구 분	차량운반구	비 품	시설장치	미술품	건설중인자산	합 계
기초 순장부금액	32,860	3,264,123	4,887,930	-	-	8,184,913
취득	66,186	2,845,016	3,241,381	1,271,090	36,403,549	43,827,222
처분/폐기	-	(621,960)	(53,467)	-	-	(675,427)
사업결합	15,563	103,121	415,475	-	-	534,159
감가상각비	(69,933)	(1,192,292)	(2,041,243)	-	-	(3,303,468)
기타증감액	-	(26,301)	(131,931)	-	-	(158,232)
기말 순장부금액	44,676	4,371,707	6,318,145	1,271,090	36,403,549	48,409,167

(3) 감가상각비는 매출원가 1,641백만원, 판매비와관리비에 10,342백만원(전기 : 3,303 백만원) 계상되어 있습니다.

12. 사용권자산 및 리스부채

(1) 재무상태표에 인식된 금액

(단위: 천원)

구 분	당기말	전기말
사용권자산		
부동산	149,023,179	147,820,429
차량운반구	1,757,782	1,936,454
합 계	150,780,961	149,756,883
리스부채		
유동	22,971,006	19,721,559
비유동	116,155,476	122,421,323
합 계	139,126,482	142,142,882

(2) 손익계산서에 인식된 금액

(단위: 천원)		
구 분	당기	전기
사용권자산의 감가상각비	24,153,962	18,122,463
전대리스로 인한 수익	189,802	-
리스부채에 대한 이자비용(금융비용에 포함)	2,204,611	1,637,896
단기리스료(매출원가 및 판매비와관리비에 포함)	2,727,245	768,879
단기리스가 아닌 소액자산 리스료(판매비와관리비에 포함)	329,404	1,279

당기 중 리스의 총 현금유출은 25,582백만원(전기 : 16,716백만원)입니다.

(3) 사용권자산의 변동내역

① 당기

(단위: 천원)			
구 분	부동산	차량운반구	합 계
기초 순장부금액	147,820,429	1,936,454	149,756,883
증가	14,586,478	953,984	15,540,462
리스계약변경	6,178,373	(98,093)	6,080,280
사업결합으로 인한 취득	4,938,248	-	4,938,248
감가상각	(23,088,530)	(1,065,432)	(24,153,962)
대체(주1)	(1,676,244)	-	(1,676,244)
기타	264,425	30,869	295,294
기말 순장부금액	149,023,179	1,757,782	150,780,961

(주1) 전대리스 제공으로 인한 사용권자산 변동금액 입니다.

② 전기

(단위: 천원)

구 분	부동산	차량운반구	합 계
기초 순장부금액	7,978,005	676,519	8,654,524
증가	150,837,585	1,290,319	152,127,904
감소	(78,912)	-	(78,912)
사업결합으로 인한 취득	1,436,804	556,031	1,992,835
감가상각	(17,606,800)	(515,664)	(18,122,464)
외환차이	(156,651)	(26,000)	(182,651)
기타	5,410,398	(44,751)	5,365,647
기말 순장부금액	147,820,429	1,936,454	149,756,883

(4) 리스부채의 변동내역

(단위: 천원)		
구 분	당기	전기
기초 순장부금액	142,142,882	8,130,887
감소	(22,524,957)	(15,945,755)
상각	2,204,611	1,637,896
리스계약 변경	(439,019)	5,300,087
신규	12,477,459	141,643,508
사업결합	4,938,248	1,537,884
기타	327,258	(161,625)
기말 순장부금액	139,126,482	142,142,882

13. 무형자산

(1) 무형자산의 내역

(단위: 천원)						
구 분	당기말			전기말		
	취득원가	상각누계액 (주1)	장부금액	취득원가	상각누계액 (주1)	장부금액
산업재산권	3,243,545	(644,122)	2,599,423	2,471,110	(673,360)	1,797,750
소프트웨어	14,763,843	(3,236,459)	11,527,384	5,393,123	(772,623)	4,620,500
기타의무형자산	291,453,529	(45,749,301)	245,704,228	129,743,285	(17,240,916)	112,502,369
건설중인무형자산	4,945,821	-	4,945,821	4,519,541	-	4,519,541
영업권	1,065,261,571	-	1,065,261,571	164,934,753	-	164,934,753
합 계	1,379,668,309	(49,629,882)	1,330,038,427	307,061,812	(18,686,899)	288,374,913

(주1) 손상차손누계액을 합산한 금액입니다.

(2) 무형자산 변동 내역

① 당기

(단위: 천원)						
구 분	산업재산권	소프트웨어	기타의무형자산	건설중인무형자산	영업권	합 계
기초 순장부금액	1,797,750	4,620,500	112,502,369	4,519,541	164,934,753	288,374,913
취득	8,653	1,439,780	29,894,093	9,879,420	-	41,221,946
처분/폐기	(1,155)	-	(19,016)	-	-	(20,171)
사업결합	-	140,992	139,673,911	-	850,051,292	989,866,195
상각비	(652,697)	(2,629,836)	(43,874,292)	-	-	(47,156,825)
대체	1,446,872	7,953,126	-	(9,399,998)	-	-
기타(주1)	-	2,822	7,527,163	(53,142)	50,275,526	57,752,369
기말 순장부금액	2,599,423	11,527,384	245,704,228	4,945,821	1,065,261,571	1,330,038,427

② 전기

(단위: 천원)						
구 분	산업재산권	소프트웨어	기타의무형자산	건설중인무형자산	영업권	합 계
기초 순장부금액	205,107	1,744,781	5,060,581	-	18,732,985	25,743,454
취득	2,150,441	3,501,179	944,704	4,519,541	-	11,115,865
처분/폐기	-	(4,853)	-	-	-	(4,853)
사업결합	22,182	38,642	68,546,156	-	146,201,767	214,808,747
상각비	(579,979)	(655,435)	(12,285,850)	-	-	(13,521,264)
기타(주1)	-	(3,813)	50,236,777	-	-	50,232,964
기말 순장부금액	1,797,751	4,620,501	112,502,368	4,519,541	164,934,752	288,374,913

(주1) 연결회사는 아티스트와의 계약관계에 따른 주식기준보상 제공내역을 무형자산으로 인식하였습니다.

(3) 무형자산상각비는 매출원가 16,735백만원(전기 : 7,518백만원), 판매비와관리비에 30,422백만원(전기 : 6,003백만원) 계상되어 있습니다.

(4) 연결회사가 비용으로 인식한 연구와 개발 지출의 총액은 2,774백만원(전기: 1,654백만원)입니다.

(5) 영업권의 손상평가

현금창출단위별로 배부된 주요 영업권의 상세 내역

(단위:천원)		
구 분	당기말	전기말
(주)쏘스뮤직에 대한 영업권	7,090,750	11,978,314
(주)수퍼브에 대한 영업권	6,754,671	6,754,671
(주)플레디스엔터테인먼트에 대한 영업권	139,760,405	139,760,405
(주)케이오지엔터테인먼트에 대한 영업권	6,441,363	6,441,363
HYBE America Inc.	900,326,818	-

(주)어도어에 대한 영업권	4,887,564	-
합 계	1,065,261,571	164,934,753

모든 현금창출단위의 회수가능액은 사용가치에 근거했으며, 사용가치 계산 시 5년 예산을 기초로 추정된 현금흐름을 사용했습니다. 5년 후의 현금흐름은 아래에서 설명하는 바와 같이 추정된 장기성장률을 사용했습니다.

영업권이 배부된 현금창출단위에 대한 주요 가정, 사용가치 계산에 사용된 장기성장률, 할인율은 다음과 같습니다.

(단위 : %)				
구 분	매출성장률	영업이익률	영구성장률	할인율
(주)쏘스뮤직에 대한 영업권	70.92%	0.00%	0.00%	16.80%
(주)수퍼브에 대한 영업권	28.22%	15.26%	0.00%	16.20%
(주)플레디스엔터테인먼트에 대한 영업권	20.52%	20.74%	1.00%	15.80%
(주)케이오지엔터테인먼트에 대한 영업권	131.20%	-4.62%	1.00%	16.90%
(주)어도어에 대한 영업권	106.30%	-21.12%	0.00%	16.90%

이러한 가정은 영업 부문 내에 각 현금흐름 창출 단위에 대해 사용됐습니다. 매출성장률은 향후 5년의 예측 기간에 대한 연평균 증가율입니다. 이는 과거 실적과 시장 개발에 대한 경영진의 기대에 기초합니다. 영업이익률은 향후 5년간의 수익에 대한 평균이익률입니다. 영구성장률은 예측기간을 초과하는 기간의 현금흐름을 추정하는데 사용되는 가중평균 성장률로 산업보고서의 예상 성장률을 초과하지 않습니다. 할인율은 해당 현금창출단위(집단)의 특수한 위험을 반영하는 할인율입니다.

(6) 영구성장률 및 할인율 변동시 예상되는 종속기업에 대한 영업권 손상차손 금액은 다음과 같습니다.

(단위 : 천원)					
구분	플레디스	쏘스뮤직	어도어	케이오지	수퍼브
영구성장률 1.0%pt 감소	-	-	-	-	-
할인율 1.0%pt 증가	6,924,115	-	-	-	-

14. 기타금융부채

(단위: 천원)				
구 분	당기말		전기말	
	유동	비유동	유동	비유동
미지급금	91,836,526	80,301,206	2,564,763	65,185,000

미지급비용	46,995,956	40,363	71,979,887	-
환불부채	3,532,005	-	8,018,856	-
파생상품부채	-	31,459,862	-	-
임대보증금	1,169,813	9,164,743	108,502	1,103,000
합 계	143,534,300	120,966,174	82,672,008	66,288,000

15. 기타부채

(단위: 천원)				
구 분	당기말		전기말	
	유동	비유동	유동	비유동
기타미지급비용	47,426,268	-	21,425,189	-
예수금	3,480,007	-	2,139,418	-
계약부채	113,971,901	6,445,123	93,092,511	3,741,338
기타미지급금	-	-	458,531	-
부가세예수금	12,584,390	-	8,681,543	-
기타	87,446	-	1,116,856	-
합 계	177,550,012	6,445,123	126,914,048	3,741,338

16. 차입금 및 전환사채

(1) 차입금

(단위: 천원)						
구 분		차입처	최장만기일	연이자율(%)	당기말	전기말
단기차입금	원화대출(주1)	KDB산업은행	2022.03.31	1.31	30,000,000	-
	원화대출(주1)	KDB산업은행	2022.08.23	1.23~1.58	120,000,000	-
단기차입금 합계					150,000,000	-
장기차입금	원화대출(주1)	KDB산업은행	2023.05.20	1.33	94,452,289	94,452,289
	원화대출(주1)	KDB산업은행	2023.05.20	1.50	105,547,711	105,547,711
	원화대출(주1)	KDB산업은행	2024.04.23	1.67	56,000,000	-
	원화대출	KDB산업은행	2024.04.28	1.71	230,000,000	-
	원화대출	중소기업진흥공단	2023.03.09	-	-	74,790
	원화대출	종속기업대표이사	2021.12.31	-	-	275,187
	원화대출	우리은행	2021.03.19	-	-	500,000
	원화대출	우리은행	2023.03.20	-	-	135,000
	외화대출	KEB하나은행(뉴욕지점)	2023.05.04	1.79	29,637,500	-
	외화대출	KEB하나은행(뉴욕지점)	2024.05.04	2.01	88,912,500	-
소 계					604,550,000	200,984,977
유동성 대체					(14,818,750)	(868,427)

장기차입금 합계	589,731,250	200,116,550
----------	-------------	-------------

(주1) 상기 차입약정과 관련하여 당사의 종속기업인 주식회사 플레디스엔터테인먼트종속기업투자주식과 임차보증금, 산업은행의 정기예금을 담보로 제공하고 있습니다.

(2) 전환사채

(단위: 천원)					
구 분	발행일	만기일	연이자율(%)	당기말	전기말
제3회 무기명식 무이권부 무보증 사모 전환사채	2021.11.05	2026.11.05	0.0%	332,269,222	-

연결회사가 2021년 11월 05일에 발행한 제3회 무기명식 무이권부 무보증 사모 전환사채의 발행내역은 다음과 같습니다.

구 분	내 용
사채의 명칭	제3회 무기명식 무이권부 무보증 사모 전환사채
액면금액	400,000백만원
발행가액	400,000백만원
이자지급조건	액면이자율 연 0.0%, 만기보장수익률 연 0.0%
상환방법	만기까지 보유하고 있는 사채의 원금에 대하여는 2026년 11월 05일에 액면금액의 100.00%에 해당하는 금액을 일시 상환
전환시 발행할 주식의 종류 및 주식수	기명식 보통주 1,037,613주
전환청구기간	2022년 11월 05일 ~ 2026년 10월 05일
전환가격	385,500원
조기상환권	발행일로부터 3년이 되는 2024년 11월 05일 및 이후 매 6개월에 해당되는 날에 만기 전 조기상환을 청구할 수 있음.
매도청구권	발행일로부터 12개월에 해당하는 2022년 11월 05일부터 발행 후 54개월이 경과한 날인 2026년 05월 05일까지 사채발행금액의 33%에서 사전에 정한 바에 따른 조정된 금액을 한도로 매월의 말일 마다 매도하여 줄 것을 청구할 수 있음. 동 매도청구권에 대한 상환 수익율은 연 1%임.

17. 총당부채

(단위: 천원)				
구 분	당 기		전 기	
	유동	비유동	유동	비유동
기초금액	537,869	10,017,177	68,468	1,719,961
증가	-	8,259,620	-	8,699,809

사업결합	-	-	48,927	98,292
대체	(197,258)	197,258	392,984	(392,984)
환입	(154,844)	(494,638)	(73,990)	(21,637)
상각	4,693	224,030	8,636	115,847
기타	(137,692)	(11,949)	92,844	(202,111)
기말금액	52,768	18,191,498	537,869	10,017,177

연결회사는 원상복구의무가 있는 사용권자산 부동산의 반환 시 발생할 수 있는 복구비용과 관련하여 과거 경험율을 기초로 장래에 지출될 것이 예상되는 금액의 현재가치를 추정하여 복구충당부채로 계상하였습니다.

18. 퇴직급여제도

연결회사는 종업원을 위한 퇴직급여제도로 확정기여형 퇴직급여제도와 확정급여형 퇴직급여제도를 운영하고 있으며, 확정급여채무의 보험수리적평가는 예측단위적립방식을 사용하여 적격성이 있는 독립적인 보험계리인에 의해서 수행되었습니다. 연금의 수준은 종업원의 근무기간 및 최종 임금에 근거하여 산출되며, 연금의 대부분은 기금에 적립되어 외부 전문 신탁사에 의해 운영되나, 일부 연금은 기금에 적립돼 있지 않습니다. 한편, 기금을 운영하는 외부 전문 신탁사는 해당 국가의 규제를 받습니다.

(1) 순확정급여부채의 내역

(단위: 천원)		
구 분	당기말	전기말
확정급여채무의 현재가치	19,110,205	15,249,930
사외적립자산의 공정가치	(15,243,964)	(10,198,378)
재무상대표상 순확정급여부채	3,866,241	5,051,552

(2) 확정급여채무의 현재가치 변동내역

(단위: 천원)		
구 분	당기	전기
기초금액	15,249,930	8,714,147
당기근무원가	10,188,789	6,361,997
이자원가	485,088	328,698
관계회사 전입액(전출액)	(23,572)	-
과거근무원가 및 정산손익	-	(687,990)
재측정요소		
- 인구통계적가정의 변동으로 인한 보험수리적손익	-	584,987
- 재무적가정의 변동으로 인한 보험수리적손익	(1,443,777)	(177,725)
- 경험조정	(1,887,238)	(857,488)
퇴직급여지급액	(3,442,365)	(1,599,071)

사업결합으로 인수한 부채	-	2,328,210
외환차이 등	(16,650)	254,165
기말금액	19,110,205	15,249,930

(3) 사외적립자산의 변동내역

(단위: 천원)		
구 분	당기	전기
기초금액	10,198,378	4,428,419
이자수익	340,980	146,583
관계회사 전입액(전출액)	(46,592)	
재측정요소:		
- 사외적립자산의 수익(이자수익에 포함된 금액 제외)	(176,107)	(50,067)
기여금:		
- 기업에서 납부한 기여금	7,177,849	6,511,161
제도에서 지급한 금액:		
- 급여의 지급	(2,250,544)	(851,390)
사업결합으로 인수한 자산	-	13,672
기말금액	15,243,964	10,198,378

(4) 사외적립자산의 구성 내역

(단위: 천원)				
구 분	당기말		전기말	
	합 계	구성비(%)	합 계	구성비(%)
이율보증형 보험	4,188,164	27	1,865,750	18
채무상품	10,968,120	72	8,242,435	81
현금 및 현금성자산	87,680	1	90,186	1
합 계	15,243,964	100	10,198,371	100

(5) 주요 보험수리적 가정

구 분	당기말	전기말
할인율	3.00%~4.28%	3.05% ~3.78%
미래임금상승율	3%~6%	6.00%

연결회사는 확정급여채무의 현재가치 계산을 위하여 당기말 현재 확정급여채무의 통화 및 예상지급시기와 일관성이 있는 우량회사채(AA- 등급)의 시장수익율을 참조하여 할인율을 결정하였습니다.

(6) 주요 보험수리적 가정 변동에 따른 확정급여채무의 민감도분석

(단위:천원)		
보험수리적가정	1% 증가	1% 감소
할인율	(2,461,824)	2,990,819
미래임금상승율	2,905,104	(2,445,018)

민감도분석은 보고기간말 현재 주요 보험수리적가정이 발생가능한 합리적인 범위내에서 변동한다면 확정급여채무에 미치게 될 영향을 추정한 방법에 기초한 것입니다.

(7) 미래현금흐름에 대한 확정급여제도의 영향

연결회사는 기금의 적립수준을 매년 검토하고, 기금에 결손이 발생하는 경우 이를 보전하는 정책을 보유하고 있습니다.

당기말 현재 확정급여채무의 가중평균만기는 10.1~15년(전기말:7.9~15년)입니다. 당기말 현재 할인되지 않은 연금 급여지급액의 만기 분석은 아래와 같습니다.

(단위:천원)						
구 분	1년 미만	1~2년 미만	2~5년 미만	5년~10년 미만	10년 초과	합 계
급여지급액	1,006,178	1,315,995	5,690,309	16,818,061	301,389,258	326,219,801

19. 법인세비용 및 이연법인세

(1) 법인세비용 내역

(단위:천원)		
구 분	당기	전기
당기법인세		
당기손익에 대한 당기법인세	60,125,313	39,771,752
전기법인세의 조정사항	3,334,077	1,156,268
직접외국납부세액	11,436,598	9,395,226
총당기법인세	74,895,988	50,323,246
이연법인세		
일시적차이의 증감	(5,246,864)	(11,137,841)
총이연법인세	(5,246,864)	(11,137,841)
법인세비용	69,649,124	39,185,405

(2) 법인세비용차감전순이익에 대한 법인세비용

(단위:천원)

구 분	당기	전기
법인세비용차감전순손익	210,483,731	126,246,523
법인세율로 계산된 법인세비용	54,119,371	37,633,013
법인세 효과:		
- 세무상 과세되지 않는 수익	2,763,334	432,968
- 미인식 이연법인세증감	14,665,799	452,382
- 세액공제 및 감면으로 인한 효과	(9,159,424)	(8,661,840)
- 직접외국납부세액	11,436,598	9,395,226
- 기타	(4,176,553)	(66,344)
법인세비용	69,649,125	39,185,405

연결회사의 평균유효세율은 33.09%(전기: 31.04%)입니다.

(3) 기타포괄손익의 각 구성 항목과 관련된 법인세 효과

(단위:천원)						
구 분	당기			전기		
	반영 전	법인세효과	반영 후	반영 전	법인세효과	반영 후
기타포괄손익-공정가치 측정 금융자산 평가손익	4,000,340	(968,082)	3,032,258	-	-	-
재측정요소	3,154,908	(729,387)	2,425,521	400,159	(35,496)	364,663
해외사업장환산	62,861,461	(7,639,557)	55,221,904	(768,369)	-	(768,369)

(4) 자본에 직접 반영된 법인세 효과

(단위:천원)		
구 분	당기	전기
자본잉여금	21,504,187	12,163,640

(5) 이연법인세자산과 부채의 회수 및 결제 시기

(단위: 천원)		
구 분	당기	전기
이연법인세자산		
12개월 후에 회수될 이연법인세자산	59,067,960	44,755,694
12개월 이내에 회수될 이연법인세자산	29,782,410	12,159,970
소 계	88,850,370	56,915,664
이연법인세부채		
12개월 후에 결제될 이연법인세부채	(113,730,428)	(64,857,040)
12개월 이내에 결제될 이연법인세부채	(11,011,788)	-
소 계	(124,742,216)	(64,857,040)

이연법인세자산(부채) 순액	(35,891,846)	(7,941,376)
----------------	--------------	-------------

(6) 상계하기 이전의 이연법인세자산(부채) 변동

① 당기

(단위: 천원)							
구 분	당기초	당기손익	기타포괄손익	자본	종속기업 취득	외화환산차이	당기말
퇴직연금운용자산	(2,085,106)	(1,146,849)	1,476	-	(1,476)	-	(3,231,955)
당기손익-공정가치 측정 비유동금융자산	(641,307)	(4,157,744)	-	-	-	-	(4,799,051)
기타포괄손익-공정가치 측정 비유동금융자산	-	-	(968,082)	-	-	-	(968,082)
사용권자산	(35,511,107)	1,123,476	-	-	-	(8,723)	(34,396,354)
복구충당부채	2,484,511	1,867,444	-	-	-	-	4,351,955
환불자산	(782,498)	552,076	-	-	-	-	(230,422)
미지급비용	4,476,563	4,713,216	-	-	-	251,306	9,441,085
유형자산	489,745	862,212	-	-	59,598	10,319	1,421,874
확정급여부채	3,304,042	1,280,015	(730,863)	-	1,476	(15,174)	3,839,496
환불부채	1,715,200	(1,258,871)	-	-	-	-	456,329
임차보증금	593,358	162,411	-	-	-	(1)	755,768
리스부채	33,707,785	638,601	-	-	-	9,831	34,356,217
무형자산	(25,626,305)	16,118,991	-	-	(3,812,119)	(596,903)	(13,916,336)
주식기준보상	-	1,492,597	-	(256,086)	-	-	1,236,511
파생상품부채	967,790	6,645,496	-	-	-	-	7,613,286
파생상품자산	-	(9,141,658)	-	-	-	-	(9,141,658)
재고자산	6,197,322	2,789,207	-	-	878,191	6,329	9,871,049
전환사채	-	4,857,254	-	(21,248,101)	-	-	(16,390,847)
금융리스채권	-	(3,023,670)	-	-	-	-	(3,023,670)
압축기장충당금	-	(23,611,012)	-	-	-	-	(23,611,012)
기타	1,868,573	5,383,730	(7,639,558)	-	1,255,222	(393,996)	473,971
이월결손금	629,121	(629,121)	-	-	-	-	-
세액공제	270,937	(270,937)	-	-	-	-	-
순액	(7,941,376)	5,246,864	(9,337,027)	(21,504,187)	(1,619,108)	(737,012)	(35,891,846)

② 전기

(단위: 천원)							
구 분	전기초	전기손익	기타포괄손익	자본	종속기업 취득	외화환산차이	전기말
퇴직연금운용자산	(1,055,645)	(1,029,461)	-	-	-	-	(2,085,106)
당기손익-공정가치 측정 비유동금융자산	(501,059)	(106,944)	-	-	(33,304)	-	(641,307)
사용권자산	(2,356,811)	(32,624,648)	-	-	(528,633)	(1,015)	(35,511,107)
복구충당부채	(9,407)	2,467,830	-	-	26,088	-	2,484,511
환불자산	(147,534)	(611,357)	-	-	(23,607)	-	(782,498)
미지급비용	3,616,211	361,511	-	-	1,058,690	(14,200)	5,022,212
유형자산	317,324	244,141	-	-	(23,501)	(5,377)	532,587
확정급여부채	2,040,424	788,091	(35,496)	-	536,261	(23,778)	3,305,502

환불부채	244,089	1,398,408	-	-	72,703	-	1,715,200
임차보증금	89,142	464,671	-	-	39,540	5	593,358
리스부채	2,194,448	31,007,419	-	-	505,148	770	33,707,785
무형자산	258,333	(9,690,102)	-	-	(16,019,824)	-	(25,451,593)
주식기준보상	-	12,163,640	-	(12,163,640)	-	-	-
파생상품부채	-	967,790	-	-	-	-	967,790
재고자산	-	5,933,531	-	-	-	-	5,933,531
기타	2,958,883	(695,146)	-	-	(948,207)	51,583	1,367,113
이월결손금	343,684	285,437	-	-	-	-	629,121
세액공제	457,907	(186,970)	-	-	-	588	271,525
순액	8,449,989	11,137,841	(35,496)	(12,163,640)	(15,338,646)	8,576	(7,941,376)

20. 자본금과 주식발행초과금

(1) 자본금의 내역

구 분	당기말	전기말
수권주식수	500,000,000주	500,000,000주
발행주식수	41,353,387주	35,623,760주
주당금액	500원	500원
보통주자본금	20,676,694천원	17,811,880천원

(2) 납입자본금 변동내역

(단위: 천원)				
구 분	주식수(주)	자본금	주식발행초과금	합 계
전기초	1,669,762	834,881	211,100,917	211,935,798
무상증자(주1)	25,046,430	12,523,215	(12,523,215)	-
유상증자(주2)	7,130,000	3,565,000	944,311,339	947,876,339
우선주 전환	1,777,568	888,784	4,625,899	5,514,683
전기말	35,623,760	17,811,880	1,147,514,940	1,165,326,820
당기초	35,623,760	17,811,880	1,147,514,940	1,165,326,820
유상증자(주3)	5,393,627	2,696,814	1,320,492,432	1,323,189,246
주식선택권 행사	336,000	168,000	1,867,278	2,035,278
당기말	41,353,387	20,676,694	2,469,874,650	2,490,551,344

(주1) 지배회사는 2020년 4월 6일 이사회 결의에 따라 보통주 25,046,430주를 무상증자 하였습니다.

(주2) 지배회사는 2020년 8월 31일 이사회 결의에 따라 보통주 7,130,000주를 주당 133천원의 발행가액으로 유상증자 하였습니다.

(주3) 지배회사는 당기 중 2021년 4월 2일 이사회 결의에 따라 보통주 2,227,848주를 주당 200천원의 발행가액, 2021년 4월 2일 이사회 결의에 따라 보통주 863,209주를 주당 211천원의 발행가액, 2021년 11월 3일 이사회 결의에 따라 보통주 2,302,570주를 주당 304천원

의 발행가액으로 유상증자 하였습니다.

21. 기타자본항목

(1) 기타자본항목의 내역

(단위: 천원)		
구 분	당기말	전기말
기타자본잉여금	7,960,676	(15,198,945)
주식선택권	5,332,054	1,678,446
전환권대가	66,553,972	-
합 계	79,846,702	(13,520,499)

(2) 기타포괄손익누계액의 내역

(단위: 천원)		
구 분	당기말	전기말
순확정급여부채의 재측정요소	2,076,277	(210,109)
해외사업환산차이	54,751,181	(290,681)
기타포괄손익-공정가치측정금융자산	3,032,258	-
지분법자본변동	870,963	28,082
합 계	60,730,679	(472,708)

22. 주식기준보상

(1) 주식선택권에 대한 내역

회사명	차수	주식선택권으로 발행한 주식의 종류	부여방법	가득조건 및 행사가능시점(주3)
주식회사 하이브	1차	기명식 보통주식	신주교부	부여일 이후 2년 1개월 이상 당사의 임직원으로 재직할 자에 한 해 행사가능하며 2년 경과 시점부터 5년 이내
	2차	기명식 보통주식	신주교부, 자기주식 교부, 차액지급 중 당사가 선택(주2)	A형 : 부여일 이후 2년 이상 당사의 임직원으로 재직할 경우, 행 사 가능일 중 연속된 10거래일 동안 각 종가가 모두 100% 이상 상승한 경우 행사 가능하며 행사기간은 2년 경과 시점부터 3년 이내 B형 : 부여일 이후 당사의 임직원으로 2년 이상 재직할 경우에 만 행사 가능하며 행사기간은 2년 경과 시점부터 3년 이내
	3차	기명식 보통주식	신주교부, 자기주식 교부, 차액지급 중 당사가 선택(주2)	A형 : 부여일 이후 2년 이상 당사의 임직원으로 재직할 경우, 행 사 가능일 중 연속된 10거래일 동안 각 종가가 모두 100% 이상 상승한 경우 행사 가능하며 행사기간은 2년 경과 시점부터 3년 이내 B형 : 부여일 이후 당사의 임직원으로 2년 이상 재직할 경우에만 행사 가능하며 행사기간은 2년 경과 시점부터 3년 이내

	4차	기명식 보통주식	신주교부, 자기주식 교부, 차액지급 중 당사가 선택(주2)	A형 : 부여일 이후 2년 이상 당사의 임직원으로 재직한 경우, 행 사 가능하며 행사기간은 2년 경과 시점부터 3년 이내 B형 : 부여일 이후 당사의 임직원으로 2년 이상 재직한 경우에만 행사 가능하며 행사기간은 2년 경과 시점부터 3년 이내
	5차	기명식 보통주식	신주교부, 자기주식 교부, 차액지급 중 당사가 선택(주2)	A형 : 부여일 이후 2년 이상 당사의 임직원으로 재직한 경우, 행 사 가능하며 행사기간은 2년 경과 시점부터 3년 이내 B형 : 부여일 이후 당사의 임직원으로 2년 이상 재직한 경우에만 행사 가능하며 행사기간은 2년 경과 시점부터 3년 이내
주식회사 플레디스	1차	기명식 보통주식	차액지급형(주1)	C형 : 부여일 이후 당사의 임직원으로 2년 이상 재직한 경우에만 행사 가능하며 행사기간은 2년 경과 시점부터 3년 이내
	2차	기명식 보통주식	차액지급형(주1)	C형 : 부여일 이후 당사의 임직원으로 2년 이상 재직한 경우에만 행사 가능하며 행사기간은 2년 경과 시점부터 3년 이내
주식회사 쏘스뮤직	1차	기명식 보통주식	차액지급형(주1)	C형 : 부여일 이후 당사의 임직원으로 2년 이상 재직한 경우에만 행사 가능하며 행사기간은 2년 경과 시점부터 3년 이내
주식회사 빅히트뮤직	1차	기명식 보통주식	차액지급형(주1)	C형 : 부여일 이후 당사의 임직원으로 2년 이상 재직한 경우에만 행사 가능하며 행사기간은 2년 경과 시점부터 3년 이내
주식회사 위버스컴퍼니	1차	기명식 보통주식	신주교부, 자기주식 교부, 차액지급 중 당사가 선택(주2)	당사의 임직원으로 재직중인 자에 한해 행사 가능하며, 행사기 간 개시일에 부여 주식의 30%, 이후 3년간 70%를 월간 균등으 로 누적하여 행사 가능
	2차	기명식 보통주식	신주교부, 자기주식 교부, 차액지급 중 당사가 선택(주2)	부여일 이후 당사의 임직원으로 2년 이상 재직한 경우에만 행사 가능하며 행사기간은 2년 경과 시점부터 3년 이내
	3차	기명식 보통주식	신주교부, 자기주식 교부, 차액지급 중 당사가 선택(주2)	부여일 이후 당사의 임직원으로 2년 이상 재직한 경우에만 행사 가능하며 행사기간은 2년 경과 시점부터 3년 이내
	4차	기명식 보통주식	신주교부, 자기주식 교부, 차액지급 중 당사가 선택(주2)	부여일 이후 당사의 임직원으로 2년 이상 재직한 경우에만 행사 가능하며 행사기간은 2년 경과 시점부터 3년 이내
	5차	기명식 보통주식	신주교부, 자기주식 교부, 차액지급 중 당사가 선택(주2)	부여일 이후 당사의 임직원으로 2년 이상 재직한 경우에만 행사 가능하며 행사기간은 2년 경과 시점부터 3년 이내
	6차	기명식 보통주식	신주교부, 자기주식 교부, 차액지급 중 당사가 선택(주2)	부여일 이후 당사의 임직원으로 2년 이상 재직한 경우에만 행사 가능하며 행사기간은 2년 경과 시점부터 3년 이내
	7차	기명식 보통주식	차액지급형(주1)	C형 : 부여일 이후 당사의 임직원으로 2년 이상 재직한 경우에만 행사 가능하며 행사기간은 2년 경과 시점부터 3년 이내
주식회사 어도어	1차	기명식 보통주식	신주교부, 자기주식 교부, 차액지급 중 당사가 선택(주2)	1차 : 부여일 이후 2년 이상 당사의 임직원으로 2년 이상 재직 한 경우에만 행사 가능하며 행사기간은 2년 경과시점부터 5년 이내 2차 : 부여일 이후 3년 이상 당사의 임직원으로 3년 이상 재직 한 경우에만 행사 가능하며 행사기간은 2년 경과시점부터 4년 이내 3차 : 부여일 이후 4년 이상 당사의 임직원으로 4년 이상 재직 한 경우에만 행사 가능하며 행사기간은 2년 경과시점부터 3년 이내

- (주1) 종속기업의 경영진과 종업원에게 부여한 차액지급형 주식선택권은 지배기업인 하이브의 주가에 연동하여 소속된 법인에서 현금으로 보상하는 방식입니다.
- (주2) 연결회사는 결제방법을 선택할 수 있는 조건이 포함된 주식기준보상 거래에 대하여 주식결제형 주식기준보상으로 회계처리하고 있습니다.
- (주3) 세부적인 행사기간에 대해서는 동 주석 (3)의 행사기간에 기재되어 있습니다

(2) 보고기간종료일 현재 유효한 주식선택권의 차수별 부여 수량, 만기, 행사가격 및 주식선택권 현황

(단위: 주)										
회사명	차수	부여일	만기일	주당 행사가격	부여수량	가득수량	미행사 기초수량	당기 행사수량	미행사 기말수량	행사가능 기말수량
주식회사 하이브	1차(주1)	2016-11-30	2023-12-31	1,063원	336,000	336,000	336,000	336,000	-	-
	2차 A형	2021-03-10	2026-03-09	211,708원	15,000	-	-	-	-	-
	2차 B형	2021-03-10	2026-03-09	211,708원	76,500	-	-	-	-	-
	3차 A형	2021-03-30	2026-03-29	225,353원	15,000	-	-	-	-	-
	3차 B형	2021-03-30	2026-03-29	225,353원	7,500	-	-	-	-	-
	4차 A형	2021-11-03	2026-11-02	322,862원	121,500	-	-	-	-	-
	4차 B형	2021-11-03	2026-11-02	322,862원	43,170	-	-	-	-	-
	5차 A형	2021-12-16	2026-12-15	357,052원	19,500	-	-	-	-	-
	5차 B형	2021-12-16	2026-12-15	357,052원	21,048	-	-	-	-	-
주식회사 플레디스	1차	2021-03-10	2026-03-09	211,708원	5,000	-	-	-	-	-
	2차	2021-11-03	2026-11-02	322,862원	8,000	-	-	-	-	-
주식회사 쏘스뮤직	1차	2021-11-03	2026-11-02	322,862원	3,500	-	-	-	-	-
주식회사 빅히트뮤직	1차	2021-11-03	2026-11-02	322,862원	20,500	-	-	-	-	-
주식회사 위버스	1차	2019-12-27	2025-12-26	1,900원	19,040	-	-	-	-	-
	2차	2020-12-31	2025-12-30	94,528원	68,657	-	-	-	-	-
	3차	2021-02-23	2026-02-22	94,528원	7,000	-	-	-	-	-
	4차	2021-03-30	2026-03-29	94,528원	-	-	-	-	-	-
	5차	2021-04-27	2026-04-26	94,528원	14,000	-	-	-	-	-
	6차	2021-07-29	2026-07-28	94,528원	15,000	-	-	-	-	-
	7차	2021-11-03	2026-11-02	322,862원	7,000	-	-	-	-	-
주식회사 어도어	1차	2021-11-18	2028-11-17	7,426원	171,700	-	-	-	-	-
합 계					994,615	336,000	336,000	336,000	-	-

(주1) 당기 중 행사된 주식선택권의 행사일 현재 주가의 가중평균은 306,643원 입니다.

(3) 연결회사는 부여된 주식선택권의 보상원가를 이항모형 및 몬테카를로 모형을 이용한 공정가치접근법을 적용하여 산정하였으며, 보상원가를 산정하기 위한 제반 가정 및 변수는 다음과 같습니다.

구 분	1차	2차 A형	2차 B형	3차 A형	3차 B형	4차 A형	4차 B형	5차 A형	5차 B형
회사명	주식회사 하이브								
부여일의 주가	5,687원	193,000원	193,000원	242,500원	242,500원	348,000원	348,000원	332,500원	332,500원
행사기간	2019년 1월 1일 ~ 2023년 12월 31일	2023년 3월 10일 ~ 2024년 3월 9일 67% 행사가능 2024년 3월 10일 ~ 2026년 3월 9일 100% 행사가능	2023년 3월 10일 ~ 2024년 3월 9일 67% 행사가능 2024년 3월 10일 ~ 2026년 3월 9일 100% 행사가능	2023년 3월 30일 ~ 2024년 3월 29일 67% 행사가능 2024년 3월 30일 ~ 2026년 3월 29일 100% 행사가능	2023년 3월 30일 ~ 2024년 3월 29일 67% 행사가능 2024년 3월 30일 ~ 2026년 3월 29일 100% 행사가능	2023년 11월 3일 ~ 2024년 11월 2일 67% 행사 가능 2024년 11월 3일 ~ 2026년 11월 2일 100% 행사 가능	2023년 11월 3일 ~ 2026년 11월 2일 67% 행사 가능 2024년 12월 15일 2024년 12월 16일 ~ 2026년 12월 15일 100% 행사 가능	2023년 12월 16일 ~ 2023년 12월 16일 ~ 2026년 12월 15일	
주가변동성(주 1)	63.97%	53.21%	52.65%~53.21%	52.59%	51.92%~52.59%	50.88%~51.04%	51.04%	51.30%~51.77%	51.77%
잔여만기	2년	4.25년	4.25년	4.25년	4.25년	4.5년	4.5년	4.9년	4.9년
무위험수익률	2.07%	1.50% ~ 1.52%	1.52% ~ 1.55%	1.52% ~ 1.55%	1.54% ~ 1.59%	2.35%~2.37%	2.35%	1.96%~1.97%	1.96%

구 분	1차	2차	3차	4차	5차	6차	7차(주2)
회사명	주식회사 위버스컴퍼니						
부여일의 주가	1,692원	94,528원	94,528원	94,528원	94,528원	94,528원	348,000원
행사기간	2022년 12월 28일~ 2025년 12월 27일 30% 행사가능 2022 12월 28일~ 2025년 12월 27일 70% 월간 균등으로 누적하여 행사가능	2023년 1월 1일~ 2024년 12월 31일 67% 행사가능 2024년 1월 1일~ 2025년 12월 31일 100% 행사가능	2023년 2월 24일~ 2024년 2월 23일 67% 행사가능 2024년 2월 24일~ 2026년 2월 23일 100% 행사가능	2023년 3월 31일~ 2024년 3월 30일 67% 행사가능 2024년 3월 31일~ 2026년 3월 30일 100% 행사가능	2023년 4월 28일~ 2024년 4월 27일 67% 행사가능 2024년 4월 28일~ 2026년 4월 27일 100% 행사가능	2023년 7월 30일~ 2024년 7월 29일 67% 행사가능 2024년 7월 30일~ 2026년 7월 29일 100% 행사가능	2023년 11월 3일 ~ 2024년 11월 2일 67% 행사 가능 2024년 11월 3일 ~ 2026년 11월 2일 100% 행사 가능
주가변동성(주 1)	6.39%	7.04%	7.04%	7.04%	7.04%	7.04%	50.65%~50.98%
잔여만기	4.25년	4.25년	4.40년	4.50년	4.50년	4.75년	4.5년
무위험수익률	1.55%	1.34%	1.34%	1.34%	1.34%	1.34%	1.97%~1.99%

구 분	1차(주2)	2차(주2)	1차(주2)	1차(주2)	1차
회사명	주식회사 플레디스		주식회사 쏘스뮤직	주식회사 빅히트뮤직	주식회사 어도어
부여일의 주가	193,000원	348,000원	348,000원	348,000원	3,894원

행사기간	2023년 3월 10일 ~ 2024년 3월 9일 67% 행사가능 2024년 3월 10일 ~ 2026년 3월 9일 100% 행사가능	2023년 11월 3일 ~ 2024년 11월 2일 67% 행사 가능 2024년 11월 3일 ~ 2026년 11월 2일 100% 행사 가능	2023년 11월 3일 ~ 2024년 11월 2일 67% 행사 가능 2024년 11월 3일 ~ 2026년 11월 2일 100% 행사 가능	2023년 11월 3일 ~ 2024년 11월 2일 67% 행사 가능 2024년 11월 3일 ~ 2026년 11월 2일 100% 행사 가능	2023년 11월 19일 ~ 2028년 11월 18일 33% 행사 가능 2024년 11월 19일 ~ 2028년 11월 18일 33% 행사 가능 2025년 11월 19일 ~ 2028년 11월 18일 33% 행사 가능
주가변동성(주1)	50.41%~50.99%	50.65%~50.98%	50.65%~50.98%	50.65%~50.98%	44.40%
잔여만기	4.25년	4.5년	4.5년	4.5년	4.75년
무위험수익률	1.97%~1.99%	1.97%~1.99%	1.97%~1.99%	1.97%~1.99%	2.27%

(주1) 주가변동성은 부여일 직전 동종 유사 상장기업들의 기대 만기 기간동안의 연간주가분 석에 기초하여 산출한 주식의 연속복리 투자수익률의 표준편차입니다.
(주2) 종속기업의 경영진과 종업원에게 부여한 차액지급형 주식선택권은 지배기업인 하이브 의 주가에 연동하여 소속된 법인에서 현금으로 보상하는 방식입니다.

(4) 당기 중 비용으로 인식한 주식기준보상비용은 7,440백만원입니다.

(5) 주식기준보상과 관련하여 인식한 부채의 장부금액 및 내재가치는 다음과 같습니다.

구 분	단위 : 천원				
	7차	1차	2차	1차	1차
회사명	주식회사 위버스컴 퍼니	주식회사 플레디스		주식회사 쏘스뮤직	주식회사 빅히트뮤직
부채 장부금액	80,727	352,807	92,259	40,363	236,414
내재가치	26,138원/주	137,292원/주	26,138원/주	26,138원/주	26,138원/주

(6) 최대주주는 전속계약에 따라 소속 아티스트들에게 본인이 소유하고 있던 연결회사의 주 식 총 478,695주를 전기 중 증여하였습니다. 동 증여는 증여일의 연결회사 주식의 공정가치 를 최근일의 거래가격으로 측정하여 주식기준보상으로 인식하였습니다.

23. 고객과의 계약에서 생기는 수익

(1) 수익으로 인식한 금액

구 분	당기	전기
고객과의 계약에서 생기는 수익	1,255,561,590	796,167,210
기타 원천으로부터의 수익: 전대 임대료 수익	364,893	116,187
총 수익	1,255,926,483	796,283,397

(2) 고객과의 계약에서 생기는 수익

① 당기

(단위:천원)				
당 기	레이블	플랫폼	솔루션	합 계
외부고객으로부터의 수익				
부문 수익	515,909,059	271,091,847	978,080,966	1,765,081,872
부문간 수익	(199,204,998)	(31,416,685)	(278,898,599)	(509,520,282)
합 계	316,704,061	239,675,162	699,182,367	1,255,561,590
재화 또는 용역의 유형				
재화매출	86,054,773	179,691,935	195,820,551	461,567,259
용역매출	230,649,288	59,983,227	503,361,816	793,994,331
합 계	316,704,061	239,675,162	699,182,367	1,255,561,590
지리				
내수	46,286,399	850,011	167,156,083	214,292,493
북미	175,111,639	-	90,402,916	265,514,555
아시아	67,633,322	24,997,393	283,768,146	376,398,861
그 외 지역	15,239,551	-	23,838,478	39,078,029
온라인(주1)	12,433,150	213,827,758	134,016,744	360,277,652
합 계	316,704,061	239,675,162	699,182,367	1,255,561,590
재화나 용역의 이전 시기				
한 시점에 이전	270,258,364	232,521,380	597,491,847	1,100,271,591
기간에 걸쳐 이전	46,445,697	7,153,782	101,690,520	155,289,999
합 계	316,704,061	239,675,162	699,182,367	1,255,561,590

② 전기

(단위:천원)				
전 기	레이블	플랫폼	솔루션	합 계
외부고객으로부터의 수익				
부문 수익	552,781,542	248,832,168	341,227,602	1,142,841,312
부문간 수익	(181,489,910)	(16,665,749)	(148,518,443)	(346,674,102)
합 계	371,291,632	232,166,419	192,709,159	796,167,210
재화 또는 용역의 유형				
재화매출	187,207,750	184,569,705	105,613,934	477,391,389
용역매출	184,083,882	47,596,714	87,095,225	318,775,821
합 계	371,291,632	232,166,419	192,709,159	796,167,210
지리				
내수	191,350,991	2,101,845	21,847,814	215,300,650
아시아	55,416,733	23,408,973	113,275,627	192,101,333
북미	106,906,079	29,559,753	1,445,532	137,911,364

그 외 지역	5,408,246	-	2,453,391	7,861,637
온라인(주1)	12,209,583	177,095,848	53,686,795	242,992,226
합 계	371,291,632	232,166,419	192,709,159	796,167,210
재화나 용역의 이전 시기				
한 시점에 이전	295,380,335	232,158,590	186,373,387	713,912,312
기간에 걸쳐 이전	75,911,297	7,829	6,335,772	82,254,898
합 계	371,291,632	232,166,419	192,709,159	796,167,210

(주1) 어플리케이션을 활용한 VOD 수익, MD 수익, 글로벌 팬클럽 수익 등이 포함되어 있습니다.

(3) 연결회사 매출액의 10% 이상을 차지하는 외부 고객은 없습니다.

(4) 고객과의 계약과 관련된 자산과 부채

① 계약부채 내역

(단위: 천원)		
구 분	당기말	전기말
이연수익(계약부채)	120,417,024	96,833,847
합 계	120,417,024	96,833,847

② 계약부채와 관련하여 인식한 수익

인식한 수익 중 전기에서 이월된 계약부채와 과거 보고기간에 부분적으로 이행한 수행의무와 관련하여 인식한 수익은 당기 93,093백만원(전기: 60,678백만원)입니다.

③ 나머지 수행의무(이행되지 않거나 부분적으로 미이행된)에 배분된 거래가격

(단위: 천원)		
구 분	당기말	전기말
1년 이내	113,971,901	93,092,511
1년 초과~2년 이내	6,445,123	3,741,336
합 계	120,417,024	96,833,847

(5) 환불부채

환불부채는 고객이 반품할 것으로 추정되는 금액이며, 동 환불부채에 상응하여 수익인식금액이 조정됩니다.

(단위: 천원)		
구 분	당기말	전기말
환불부채(기타금융부채)	3,532,005	8,018,856
합 계	3,532,005	8,018,856

24. 판매비와관리비

(단위: 천원)		
구 분	당기	전기
급여	142,592,870	75,621,757
퇴직급여	11,942,320	5,856,122
복리후생비	5,698,044	2,960,889
여비교통비	4,863,301	1,187,257
접대비	683,056	384,504
세금과공과금	10,343,144	6,675,654
유형자산상각비	10,342,701	3,303,467
사용권자산상각비	23,676,805	17,779,867
무형자산상각비	30,421,898	6,003,016
지급임차료	1,421,738	1,238,358
경상연구개발비	2,773,818	1,654,168
소모품비	1,284,679	853,217
지급수수료	80,064,449	43,097,528
건물관리비	8,784,634	6,581,404
주식보상비용	7,439,947	15,973
대손상각비	601,727	647,156
운반비	72,216,043	49,049,525
광고선전비	7,438,787	-
기타	10,161,498	6,319,760
합 계	432,751,459	229,229,622

25. 비용의 성격별 분류

(단위: 천원)		
구 분	당기	전기
재고자산의 변동 등	214,185,326	140,117,976
종업원급여	155,818,790	82,197,133
유형자산상각비	11,983,959	3,303,467
사용권자산상각비	24,153,962	18,122,463
무형자산상각비	47,156,826	13,521,264
외주가공비 등	62,188,280	52,336,031
세금과공과금	10,517,224	8,186,083
지급수수료	218,782,098	40,584,990
운반비	80,519,237	63,906,967

지급임차료	2,400,861	2,897,975
소모품비	2,303,336	1,782,080
여비교통비	6,154,812	2,735,082
주식보상비용	7,439,947	15,973
대손상각비	601,727	647,156
기타비용	221,472,442	220,413,108
매출원가 및 판매비와 관리비 합계	1,065,678,827	650,767,748

26. 기타수익 및 기타비용

(1) 기타수익

(단위: 천원)		
구 분	당기	전기
유형자산처분이익	1,125	-
사용권자산처분이익	6,645	41,117
리스부채상환이익	4,011	-
잡이익	1,408,169	451,679
합 계	1,419,950	492,796

(2) 기타비용

(단위: 천원)		
구 분	당기	전기
기부금	1,425,557	2,658,444
유형자산처분손실	580,050	57,594
무형자산처분손실	1,155	-
유형자산폐기손실	119,300	621,960
무형자산폐기손실	19,016	4,853
사용권자산처분손실	15,431	7,047
잡손실	1,082,116	944,740
합 계	3,242,625	4,294,638

27. 금융수익 및 금융비용

(1) 금융수익의 내역

(단위: 천원)		
구 분	당기	전기

이자수익	9,326,806	2,057,652
외환차익	5,065,184	3,647,361
외화환산이익	4,328,726	136,760
당기손익-공정가치 측정 금융자산평가이익	23,895,108	574,073
당기손익-공정가치 측정 금융부채평가이익	2,011,453	-
당기손익-공정가치 측정 금융자산처분이익	24,728	-
기타의대손충당금환입	-	126,804
합 계	44,652,005	6,542,650

(2) 금융비용의 내역

(단위: 천원)		
구 분	당기	전기
이자비용	13,235,234	3,886,518
외환차손	4,512,583	3,680,358
외화환산손실	2,171,818	12,508,150
기타대손상각비	606,787	-
당기손익-공정가치 측정 금융자산평가손실	17,865,944	329,305
당기손익-공정가치 측정 금융부채평가손실	139,000	-
합 계	38,531,366	20,404,331

28. 주당순이익

기본주당이익은 연결회사의 보통주당기순이익을 당기의 가중평균 유통보통주식수로 나누어 산정했습니다.

(1) 보통주당기순이익

(단위: 천원)		
구 분	당기	전기
지배주주 보통주당기순이익	136,801,489	85,720,756
가중평균 유통보통주식수	37,737,472 주	28,707,074 주
기본주당순이익	3,625 원	2,986 원

(2) 희석주당순이익

희석주당이익은 모든 희석성 잠재적보통주가 보통주로 전환된다고 가정하여 조정한 가중평균 유통보통주식수를 적용하여 산정하고 있습니다. 연결회사의 희석성 잠재적보통주로는 전환사채와 주식선택권이 있습니다. 전환사채는 보통주로 전환된 것으로 보며, 주식선택권으로 인한 주식수는 주식선택권에 부가된 권리 행사의 금전적 가치에 기초하여 공정가치(회계기

간의 평균시장가격)로 취득했을 때 얻게 될 주식수를 계산하고 동 주식수와 주식선택권이 행사된 것으로 가정할 경우 발행될 주식수를 비교하여 산정했습니다.

(단위: 천원)		
구 분	당기	전기
희석주당이익 산정을 위한 당기순이익		
지배주주 보통주당기순이익	136,801,489	85,720,756
조정	-	281,522
합 계	136,801,489	86,002,278
희석주당이익 산정을 위한 가중평균유통보통주식수		
발행된 가중평균유통보통주식수	37,737,472 주	28,707,074 주
전환상환우선주	-	1,403,599 주
주식선택권	174,076 주	336,000 주
전환사채	-	-
합 계	37,911,548 주	30,446,673 주
희석주당이익	3,608 원	2,825 원

29. 영업으로부터 창출된 현금흐름

(1) 영업으로부터 창출된 현금

(단위: 천원)		
구 분	당기	전기
법인세비용차감전순이익	210,483,731	126,246,522
조정항목:		
이자수익	(9,326,806)	(2,057,652)
이자비용	13,235,234	3,886,518
외화환산손실	2,171,818	12,508,150
외화환산이익	(4,328,726)	(136,760)
퇴직급여	10,332,897	5,856,122
주식보상비용	7,439,947	15,973
재고평가손실	436,647	3,495,976
유형자산상각비	11,983,959	3,303,467
사용권자산상각비	24,153,962	18,122,463
무형자산상각비	47,156,826	13,521,264
유형자산폐기손실	119,300	621,960
무형자산폐기손실	19,016	4,853
대손상각비	601,727	647,156

기타대손상각비	606,787	-
기타대손상각비환입	-	-
지분법이익	(16,684,530)	-
지분법손실	746,420	1,605,603
유형자산처분이익	(1,125)	-
유형자산처분손실	580,050	57,594
무형자산처분손실	1,155	-
사용권자산처분이익	(6,645)	(41,117)
사용권자산처분손실	15,431	7,047
리스부채상환이익	(4,011)	-
당기손익-공정가치 측정 금융자산평가손실	17,865,945	329,305
당기손익-공정가치 측정 금융자산평가이익	(23,895,108)	(574,073)
당기손익-공정가치 측정 금융부채평가이익	(2,011,453)	-
당기손익-공정가치 측정 금융부채평가손실	139,000	-
당기손익-공정가치 측정 금융자산처분이익	(24,728)	-
기타	(464,943)	96,235
운전자본의 변동		
매출채권	(22,842,636)	(19,773,194)
재고자산	(20,383,789)	(53,586,906)
기타금융자산	27,514,081	(1,833,190)
기타자산	(31,880,353)	(10,897,821)
매입채무	(4,654,186)	8,607,456
기타금융부채	(2,576,318)	29,559,854
기타부채	9,370,834	28,997,960
총당부채	(74,861)	(283,107)
순확정급여부채	(8,548,428)	(6,567,949)
영업으로부터 창출된 현금	237,266,121	161,739,709

(2) 현금의 유입·유출이 없는 거래 중 중요한 사항

(단위: 천원)		
구 분	당기	전기
임차보증금 유동성 대체	2,381,960	5,112,885
전환상환우선주의 보통주 전환	-	5,514,683
주식선택권의 행사	1,678,446	-
사용권자산 인식	24,069,474	160,485,100
사용권자산의 리스채권 대체	1,676,244	103,485
기타의 무형자산 증가	-	50,262,975
비지배지분에 대한 기타금융부채	-	66,477,145

유무형자산 취득관련 미지급금	(2,642,764)	4,479,881
전대리스 관련 미수금 대체	9,500,000	-
보증금 관련 미지급금 대체	5,371,816	-
장기차입금 유동성 대체	14,305,250	-

30. 우발채무와 약정사항

(1) 금융기관과의 여신한도 약정사항

(단위: 천원)					
금융기관	구분	당기말		전기말	
		약정(한도)금액	사용액	약정(한도)금액	사용액
우리은행	운전자금대출	-	-	950,000	635,000
중소기업진흥공단	창업기업지원자금	-	-	100,000	74,790
KDB 산업은행(주1)	산업운영자금한도대출	200,000,000	200,000,000	200,000,000	200,000,000
KDB 산업은행(주1)	산업운영자금한도대출	120,000,000	120,000,000	120,000,000	-
KDB 산업은행(주1)	산업시설자금대출	56,000,000	56,000,000	70,000,000	-
KDB 산업은행(주1)	산업운영자금대출	30,000,000	30,000,000	30,000,000	-
KDB 산업은행	산업시설자금대출	230,000,000	230,000,000	-	-
KEB하나은행(뉴욕지점)	시설자금대출	118,550,000	118,550,000	-	-
합 계		754,550,000	754,550,000	421,050,000	200,709,790

(주1) 해당 차입약정과 관련하여 연결회사의 종속기업투자주식과 임차보증금, 산업은행 정기예금이 담보로 제공되었습니다.

(단위: 천원)					
제공기관명	담보제공자산	장부금액	채권최고액	관련계정과목	금액
KDB산업은행	임차보증금	17,144,874	21,000,000	장단기차입금	406,000,000
KDB산업은행	종속기업투자주식	200,471,758	504,000,000		
KDB산업은행	정기예금	200,000,000	240,000,000		

(2) 보증보험 가입현황

(단위: 천원)			
대 상	보증보험금액		목적
	당기말	전기말	
기술보증기금	-	785,000	차입보증
서울보증보험	27,100	-	이행보증
합 계	27,100	785,000	

(3) 연결회사가 피고인으로 계류 중인 소송사건은 5건으로서 소송가액은 222,000백만원이

며, 원고로 계류 중인 소송사건은 4건입니다. 연결회사는 상기 소송의 결과에 대한 합리적인 예측이 불가능하고 자원의 유출금액 및 시기가 불확실하며, 연결회사의 당기재무제표에 미치는 영향은 중요하지 아니할 것으로 추정하고 있습니다.

(4) 연결회사는 일부 종속회사, 관계회사 및 지분투자와 관련하여 사전에 합의한 요건에 해당할 경우 회사가 보유하는 지분 전부 또는 일부에 대해 우선매수청구권과 발행회사가 납입 일 이후 주식 등을 발행하는 경우 투자자의 지분을 희석화 방지를 위한 우선인수권을 보유하고 있습니다. 또한 일부 종속회사, 관계회사 및 지분투자와 관련하여 동반매도청구권 및 공동매각청구권 등을 약정하고 있습니다.

(5) 연결회사는 종속기업인 주식회사 플레디스엔터테인먼트의 지분투자와 관련하여 비지배지분 10% 전부 또는 일부에 대해 풋옵션을 부여하는 주주간 약정을 체결하고 있습니다. 또한 연결회사는 주식회사 플레디스엔터테인먼트의 지분투자와 관련하여 해당 비지배지분 10%에 대해 주주간 약정에 따라 우선매수청구권 및 공동매도청구권을 보유하고 있으며, 동시에 동반매각청구권을 부여하고 있습니다.

(6) 연결회사는 종속기업인 주식회사 케이오지엔터테인먼트의 지분투자와 관련하여 비지배지분 33.3% 전부 또는 일부에 대해 풋옵션을 부여하는 주주간 약정을 체결하고 있습니다. 또한 연결회사는 주식회사 케이오지엔터테인먼트의 지분투자와 관련하여 해당 비지배지분 33.3%에 대해 주주간 약정에 따라 우선매수청구권 및 공동매도청구권을 보유하고 있으며, 동시에 동반매각청구권을 부여하고 있습니다.

(7) 연결회사는 종속회사의 임직원에게 부여한 주식매수선택권과 관련하여 주식선택권 행사로 인하여 취득된 종속회사 발행주식 전부에 대해 풋옵션을 부여하는 주주간 약정을 체결하고 있습니다.

(8) 연결회사가 당기 취득한 주식회사 두나무 주식에 대해서 거래 종결일로부터 3년간 주식양도제한 조건이 있습니다.

(9) 연결회사의 종속기업인 Ithaca Label Holdings, LLC는 관계기업 ILH Production Co, LLC의 지분투자자와 관련하여 타 투자자와 주주간 약정을 체결하고 있습니다. 해당 약정에는 회사가 타 투자자가 보유한 주식을 인수할 수 있는 콜옵션이 발생할 수 있는 조항이 포함되어 있습니다.

(10) 연결회사의 종속기업인 Ithaca Content Holdings는 관계기업 Good Story Entertainment의 지분투자자와 관련하여 타 투자자와 주주간 약정을 체결하고 있습니다. 해당 약정에는 타 투자자가 보유하고 있는 주식을 회사에 처분할 수 있는 풋옵션 및 연결회사가 보유하고 있는 주식을 타 주주에게 처분해야 하는 콜옵션이 발생할 수 있는 조항이 포함되어 있습니다.

(11) 연결회사의 종속기업인 Ithaca Content Holdings는 관계기업 Mythos Studios의 지분투자자와 관련하여 타 투자자와 주주간 약정을 체결하고 있습니다. 해당 약정에는 타 투자자가 보유한 주식을 회사가 인수할 수 있는 콜옵션이 발생할 수 있는 조항이 포함되어 있습니다.

(12) 연결회사의 종속기업인 Ithaca Media Ventures, LLC는 관계기업 AGRB, LLC의 지분투자자와 관련하여 타 투자자와 주주간 약정을 체결하고 있습니다. 해당 약정에는 회사가 보유하고 있는 주식을 타 주주에게 처분해야 하는 콜옵션이 발생할 수 있는 조항이 포함되어 있습니다.

(13) 연결회사의 종속기업인 Ithaca Media Ventures는 공동기업 Void Music, LLC의 지분투자자와 관련하여 타 투자자와 주주간 약정을 체결하고 있습니다. 해당 약정에는 연결회사가 보유하고 있는 주식을 타 주주가 매입할 수 있는 콜옵션 및 연결회사가 보유하고 있는 주식을 타 주주가 매입하도록 할 수 있는 풋옵션이 발생할 수 있는 조항이 포함되어 있습니다.

31. 특수관계자와의 거래

(1) 특수관계자 현황

구 분	특수관계자명
당사에 유의적인 영향력을 행사하는 기업	넷마블 주식회사, 두나무 주식회사

공동기업 및 관계기업	주식회사 빌리프랩, 주식회사 수퍼톤, 주식회사 와이지플러스 및 그 종속기업, KBYK Live Inc., 및 그 종속기업, Constellar LLC(구, DO YOU KNOW ME ASIA LLC) 및 그 종속기업, SRV LabelCo, LLC, ILH Production Co, LLC, Sandbox Entertainment Group, LLC, BeatBuds Media, LLC, Good Story Entertainment, LLC 및 그 종속기업, Mythos Studios, LLC, NSN Apparel CO, LLC, AGRB, LLC, Void Music, LLC, The 740 Project, LLC, Whalers, LLC, DLGIH, LLC
기타특수관계자	넷마블 주식회사의 종속기업, 두나무 주식회사의 종속기업, 주요 경영진

(2) 특수관계자와의 주요 거래 내역

① 당기

(단위: 천원)				
구 분	회사명	당기		
		매출 등	비유동자산 처분 (주1)	매입 등
유의적인 영향력을 행사하는 기업	넷마블 주식회사	1,162,422	-	10,087
공동기업 및 관계기업	주식회사 빌리프랩	5,676,621	1,132,372	6,006,549
	주식회사 수퍼톤	-	-	115,000
	주식회사 와이지플러스	12,672,171	-	4,562,313
	주식회사 베뉴라이브(주2)	5,015	-	5,330,384
	The 740 Project, LLC	52,472	-	-
기타특수관계자	넷마블네오(주)(주3)	40,000	-	-
합 계		19,608,701	1,132,372	16,024,333

(주1) 연결회사가 중간리스제공자로서 리스한 건물 및 차량을 특수관계자에게 전대리스로 제공한 금액입니다.

(주2) KBYK Live Inc.의 100% 종속회사입니다.

(주3) 넷마블 주식회사의 78.56% 종속회사입니다.

② 전기

(단위: 천원)				
구 분	회사명	당기		
		매출 등	비유동자산 처분 (주1)	매입 등
유의적인 영향력을 행사하는 기업	넷마블 주식회사	17,515	-	-
공동기업 및 관계기업	주식회사 빌리프랩	505,732	103,485	-
	주식회사 베뉴라이브(주2)	-	-	1,471,870

기타특수관계자	Well Blink Limited	-	-	236,305
합 계		523,247	103,485	1,708,175

(주1) 연결회사가 중간리스제공자로서 리스한 건물 및 차량을 특수관계자에게 전대리스로 제공한 금액입니다.

(주2) KBYK Live Inc.의 100% 종속회사입니다.

(3) 특수관계자에 대한 채권·채무내역

(단위: 천원)					
구 분	회사명	당기말		전기말	
		채권 등	채무 등	채권 등	채무 등
유의적인 영향력을 행사하는 기업	넷마블 주식회사	-	1,750,000	-	-
공동기업 및 관계기업	주식회사 빌리프랩	8,024,663	5,000,986	1,761,662	1,208,502
	주식회사 와이지플러스	8,152,360	807,357	-	-
	주식회사 베뉴라이브(주1)	-	1,794,098	-	1,471,870
	NSN Apparel Co, LLC	12,266	-	-	-
합 계		16,189,289	9,352,441	1,761,662	2,680,372

(주1) KBYK Live Inc.의 100% 종속회사입니다.

(4) 특수관계자와의 자금거래 내역

① 당기

(단위: 천원)					
구 분	회사명	현금출자	리스료 대여(주1)	리스료 회수(주1)	대여금 지급
공동기업 및 관계기업	KBYK Live Inc.	263,001	-	-	-
	주식회사 와이지플러스	19,999,993	-	-	-
	주식회사 빌리프랩	-	1,178,964	180,603	3,360,000
합 계		20,262,994	1,178,964	180,603	3,360,000

(주1) 당기 중 리스계약으로 발생한 금액이며 할인전 금액입니다.

② 전기

(단위: 천원)				
구 분	회사명	현금출자	리스료 대여(주1)	리스료 회수(주1)
공동기업 및 관계기업	KBYK Live Inc.	592,617	-	-
	주식회사 빌리프랩	-	104,868	5,826
합 계		592,617	104,868	5,826

(주1) 전기 중 리스계약으로 발생한 금액이며 할인전 금액입니다.

(5) 연결회사는 주요 경영진으로부터 주식회사 위버스컴퍼니의 지분 일부를 59,372백만원에 취득하였습니다.

(6) 주요 경영진에 대한 보상

(단위: 천원)		
구 분	당기	전기
단기종업원급여	7,137,889	3,857,019
퇴직급여	372,810	404,728
주식기준보상	1,366,316	-
합 계	8,877,015	4,261,747

연결회사의 주요경영진은 회사 활동의 계획, 운영, 통제에 대한 중요한 권한과 책임을 가진 등기 임원 등으로 구성되어 있습니다.

32. 재무위험관리

연결회사의 주요 금융부채는 매입채무, 기타지급채무 및 기타금융부채로 구성되어 있으며, 이러한 금융부채는 영업활동을 위한 자금을 조달하기 위하여 발생하였습니다. 또한, 연결회사는 영업활동에서 발생하는 매출채권, 현금및현금성자산 및 기타금융자산 등과 같은 다양한 금융자산도 보유하고 있습니다.

연결회사의 금융자산 및 금융부채에서 발생할 수 있는 주요 위험은 시장위험, 신용위험 및 유동성위험입니다. 연결회사의 주요 경영진은 아래에서 설명하는 바와 같이, 각 위험별 관리 절차를 검토하고 정책에 부합하는지 검토하고 있습니다. 또한 연결회사는 투기 목적의 파생상품거래를 실행하지 않는 것이 기본적인 정책입니다.

(1) 시장위험

시장위험은 시장가격의 변동으로 인하여 금융상품의 공정가치나 미래현금흐름이 변동할 위험입니다. 시장위험은 이자율위험, 환율위험 및 기타 가격위험의 세 가지 유형으로 구성됩니다.

① 이자율위험

이자율위험은 시장이자율의 변동으로 인하여 금융상품의 공정가치가 변동할 위험입니다. 연결회사는 변동이자부 차입금이 없으므로 이자율위험에 노출되어 있지 않습니다.

② 환율변동위험

환율변동위험은 환율의 변동으로 인하여 금융상품의 미래현금흐름에 대한 공정가치가 변동할 위험입니다. 연결회사는 기업의 영업활동(수익이나 비용이 연결회사의 기능통화와 다른 통화로 발생할 때)과 해외 종속기업에 대한 순투자로 인하여 환율변동위험에 노출되어 있습니다.

연결회사는 내부적으로 원화 환율 변동에 대한 환율변동위험을 정기적으로 측정하고 있습니다. 보고기간종료일 현재 주요 외화에 대한 기능통화의 환율 10% 변동 시 환율변동이 세후

이익 및 자본에 미치는 영향은 다음과 같습니다.

(단위: 천원)					
구 분		세후 이익에 대한 영향		자본에 대한 영향	
		당기	전기	당기	전기
JPY	10% 상승시	11,687,442	7,884,109	11,687,442	7,884,109
	10% 하락시	(11,687,442)	(7,884,109)	(11,687,442)	(7,884,109)
USD	10% 상승시	(5,596,838)	6,089,579	(5,596,838)	6,089,579
	10% 하락시	5,596,838	(6,089,579)	5,596,838	(6,089,579)

상기 민감도 분석은 보고기간종료일 현재 기능통화 이외의 외화로 표시된 주요 화폐성 자산 및 부채를 대상으로 하였습니다.

③ 가격위험

가격위험은 이차율위험이나 환위험 이외의 시장가격의 변동으로 인하여 금융상품의 공정가치나 미래현금흐름이 변동할 위험입니다. 연결회사는 공정가치 측정 금융자산에 대한 투자로 인한 가격위험을 관리하기 위해 연결회사가 정한 한도 내에서 투자를 하고 있습니다.

연결회사가 보유하고 있는 상장주식은 공개시장에서 거래되고 있으며, KOSDAQ 주가지수에 속해 있습니다.

보고기간말 현재 다른 모든 변수가 일정하고 주가지수의 변동 시 연결회사의 세후 이익 및 자본에 미치는 영향은 아래 표와 같습니다.

(단위: 천원)					
지수		세후 이익에 대한 영향		자본에 대한 영향	
		당기	전기	당기	전기
KOSDAQ	5% 상승시	371,000	69,474	371,000	69,474
	5% 하락시	(371,000)	(69,474)	(371,000)	(69,474)

당기손익-공정가치 측정 지분증권의 손익은 당기손익에 영향을 미칩니다.

연결회사의 투자 금융상품이 당기손익 및 기타포괄손익에 미치는 영향은 주석 33에서 설명하고 있습니다.

(2) 신용위험

신용위험은 거래상대방이 의무를 이행하지 않아 채무손실이 발생할 위험입니다. 연결회사는 영업활동(주로 매출채권)과 단기대여금, 보증금 등으로 구성된 기타금융자산으로부터 신용위험에 노출되어 있습니다.

연결회사는 신용위험을 관리하기 위하여 신용도가 일정 수준 이상인 거래처와 거래하고 있으며, 금융자산의 신용보강을 위한 정책과 절차를 마련하여 운영하고 있습니다. 연결회사는

신규 거래처와 계약시 공개된 재무정보와 신용평가기관에 의하여 제공된 정보 등을 이용하여 거래처의 신용도를 평가하고 이를 근거로 신용거래한도를 결정하고 있으며, 담보 또는 지급보증을 제공받고 있습니다. 연결회사는 주기적으로 거래처의 신용도를 재평가하여 신용거래한도를 재검토하고 담보수준을 재조정하고 있습니다. 회수가 지연되는 금융자산에 대하여는 분기 단위로 회수지연 현황 및 회수대책이 보고되고 있으며 지연사유에 따라 적절한 조치를 취하고 있습니다.

연결회사의 매출채권 및 기타금융자산은 다수의 거래처에 분산되어 있어 신용위험 집중은 없습니다. 또한 금융기관에 현금및현금성자산 등을 예치하고 있으며, 신용등급이 우수한 금융기관과 거래하고 있으므로 금융기관으로부터의 신용위험은 제한적입니다.

당기 및 전기 보고기간종료일 현재 연결회사의 금융자산 장부금액은 손상차손 차감 후 금액으로 연결회사의 신용위험 최대노출액을 나타내고 있습니다.

(3) 유동성위험

유동성위험은 만기까지 모든 금융계약상의 약정사항들을 이행할 수 있는 자금을 조달하지 못할 위험입니다.

연결회사는 유동성 전략 및 계획을 통하여 자금부족에 따른 위험을 관리하고 있습니다. 연결회사는 금융자산 및 금융부채의 만기와 영업현금흐름의 추정치를 고려하여 금융자산과 금융부채의 만기를 대응시키고 있습니다.

① 금융부채별 상환계획으로서 할인되지 않은 계약상의 금액의 내역

(단위: 천원)				
구 분	3개월 이내	3개월~1년	1년 초과	합 계
당기말				
매입채무	29,972,661	-	-	29,972,661
리스부채	6,859,336	15,354,816	127,734,463	149,948,615
차입금	152,783,698	53,755,643	600,027,816	806,567,157
전환사채	-	-	400,000,000	400,000,000
기타금융부채	143,534,300	-	120,966,174	264,500,474
합 계	333,149,995	69,110,459	1,248,728,453	1,650,988,907
전기말				
매입채무	34,563,790	-	-	34,563,790
리스부채	6,543,029	13,616,763	132,353,268	152,513,060
차입금	1,414,252	2,880,502	204,948,890	209,243,644
기타금융부채	82,672,008	-	66,288,000	148,960,008
합 계	125,193,079	16,497,265	403,590,158	545,280,502

(4) 자본위험관리

자본관리의 주 목적은 연결회사의 영업활동을 유지하고 주주가치를 극대화하기 위하여 높은 신용등급과 건전한 자본비율을 유지하기 위한 것입니다.

연결회사는 자본구조를 경제환경의 변화에 따라 수정하고 있으며, 이를 위하여 배당정책을 수정하거나 자본감소 혹은 신주발행을 검토하도록 하고 있습니다. 한편, 당기중 자본관리의 목적, 정책 및 절차에 대한 어떠한 사항도 변경되지 않았습니다.

연결회사는 부채총계를 자본총계로 나눈 부채비율을 사용하여 감독하고 있습니다. 보고기간 종료일 현재 부채비율은 다음과 같습니다.

(단위: 천원)		
구 분	당기말	전기말
부채	1,842,330,260	725,503,228
자본	2,886,585,043	1,198,939,410
부채비율	63.82%	61%

(5) 재무활동에서 생기는 부채의 변동

(단위: 천원)							
구분	기초	재무활동 현금흐름	상각	대체(주1)	사업결합	기타	당기말
당기							
리스부채(주2)	142,142,882	(20,321,534)	2,204,611	-	4,938,248	10,162,274	139,126,481
차입금(주3)	200,984,977	422,140,298	-	-	124,522,125	6,902,600	754,550,000
전환사채	-	399,999,380	1,944,760	-	-	(69,674,918)	332,269,222
기타금융부채(주4)	1,211,502	153,767	41,292	-	-	8,927,995	10,334,556
전기							
전환상환우선주부채	5,143,282	-	371,401	(5,514,683)	-	-	-
리스부채(주2)	8,130,887	(14,307,884)	1,637,896	-	1,537,884	145,144,099	142,142,882
차입금	1,220,187	199,764,790	-	-	-	-	200,984,977
기타금융부채(주4)	36,091	75,411	-	-	-	1,100,000	1,211,502

(주1) 우선주의 보통주 전환으로 인하여 자본으로 대체된 금액입니다.

(주2) 리스부채의 기타금액은 당기 중 신규로 인식한 리스부채 증가액을 포함합니다.

(주3) 차입금의 기타금액은 종속회사가 사업결합으로 취득한 증가액을 포함합니다.

(주4) 기타금융부채의 기타금액은 비현금거래로 인한 증가입니다.

33. 공정가치 측정

(1) 금융상품 종류별 공정가치

연결회사의 금융상품 중 상각후원가로 측정하는 금융자산 및 금융부채는 장부금액과공정가치의 차이가 유의적이지 않으며, 기타 금융상품은 장부금액과 공정가치가 일치합니다.

(2) 공정가치 서열체계

공정가치로 측정되는 금융상품은 공정가치 서열체계에 따라 구분되며 정의된 수준들은 다음과 같습니다.

- 측정일에 동일한 자산이나 부채에 대해 접근할 수 있는 활성시장의 (조정하지 않은) 공시가격 (수준 1)
- 수준 1의 공시가격 외에 자산이나 부채에 대해 직접적으로나 간접적으로 관측할 수 있는 투입 변수를 활용한 공정가치 (수준 2)
- 자산이나 부채에 대한 관측할 수 없는 투입변수를 활용한 공정가치 (수준 3)

① 당기말

(단위: 천원)				
구분	수준1	수준2	수준3	합계
금융자산				
당기손익-공정가치 측정 금융자산	9,198,250	651,061,825	68,611,187	728,871,262
기타포괄손익-공정가치 측정 금융자산	-	-	504,000,000	504,000,000
기타금융자산(파생금융자산)	-	-	37,775,447	37,775,447
금융부채				
기타금융부채(파생금융부채)	-	-	31,459,862	31,459,862

② 전기말

(단위: 천원)				
구분	수준1	수준2	수준3	합계
금융자산				
당기손익-공정가치 측정 금융자산	1,389,485	64,994,637	8,200,226	74,584,348

금융상품의 공정가치를 측정하는 데에 사용되는 평가기법에는 다음이 포함됩니다.

- 유사한 상품의 공시시장가격 또는 딜러가격
- 이자율스왑의 공정가치는 관측가능한 수익율곡선에 따른 미래 추정 현금흐름의 현재 가치로 계산
- 선물환의 공정가치는 보고기간 말 현재의 선도환율을 사용하여 해당 금액을 현재 가치로 할인하여 측정
- 나머지 금융상품에 대해서는 현금흐름의 할인기법 등의 기타 기법 사용

(3) 가치평가기법 및 투입변수

보고기간종료일 현재 취득원가로 측정한 금융상품을 제외한 반복적으로 공정가치로 측정하는 금융상품 중 공정가치 서열체계에서 수준 3으로 분류되는 항목의 가치평가기법과 투입변수는 다음과 같습니다.

① 당기말

(단위: 천원)				
구 분	공정가치	가치평가기법	투입변수	수준3 투입변수 범위
당기손익-공정가치 측정 금융자산				
상환전환우선주	35,488,582	Tsiveriotis- Fernandes 모형	할인율	9.09%
			주가변동성	32.68%
파생금융자산	37,775,447	이항모형	할인율	3.61%
			변동성	42.02%
기타포괄손익-공정가치 측정 금융자산				
비상장주식	504,000,000	현금흐름할인법	영구성장률	1%
			할인율	16%
당기손익-공정가치 측정 금융부채				
파생금융부채	31,459,862	Black Derman Toy 모형	할인율	8.24%
			변동성	28.56%

(4) 반복적인 측정치의 수준 3의 변동 내역

(단위: 천원)				
구 분	당기			전기
	비상장주식	파생상품자산	파생금융부채	비상장주식
기초	8,200,226	-	-	-
취득	537,588,633	51,598,470	33,637,179	8,200,226
감소	(474,200)	-	-	-
대체	-	-	-	-
총손익				
당기손익인식액	23,296,188	(13,823,023)	(2,177,317)	-
기타포괄손익인식액	4,000,340	-	-	-
기말	572,611,187	37,775,447	31,459,861	-

34. 범주별 금융상품

(1) 금융상품의 범주별 분류

① 당기말

(단위: 천원)					
금융자산	상각후원가측정 금융자산	당기손익- 공정가치 측정 금융자산	기타포괄손익- 공정가치측정금 유자산	기타	합 계

현금및현금성자산	677,679,348	-	-	-	677,679,348
매출채권	168,191,932	-	-	-	168,191,932
금융리스채권	-	-	-	169,500	169,500
비유동금융리스채권	-	-	-	866,596	866,596
당기손익-공정가치 측정 유동금융자산	-	651,060,825	-	-	651,060,825
당기손익-공정가치 측정 비유동금융자산	-	77,810,437	-	-	77,810,437
기타포괄손익-공정가치 측정 비유동금융자산	-	-	504,000,000	-	504,000,000
기타유동금융자산	339,629,776	-	-	-	339,629,776
기타비유동금융자산	240,201,674	37,775,447	-	-	277,977,121
합 계	1,425,702,730	766,646,709	504,000,000	1,036,096	2,697,385,535

(단위: 천원)				
금융부채	당기손익- 공정가치 측정 금융부채	상각후원가측정 금융부채	기타	합 계
매입채무	-	29,972,662	-	29,972,662
유동리스부채	-	-	22,971,005	22,971,005
비유동리스부채	-	-	116,155,476	116,155,476
차입금(유동)	-	164,818,751	-	164,818,751
차입금(비유동)	-	589,731,250	-	589,731,250
전환사채	-	332,269,222	-	332,269,222
기타유동금융부채	-	143,534,300	-	143,534,300
기타비유동금융부채	31,459,862	89,506,312	-	120,966,174
합 계	31,459,862	1,349,832,497	139,126,481	1,520,418,840

② 전기말

(단위: 천원)				
금융자산	상각후원가측정 금융자산	당기손익- 공정가치 측정 금융자산	기타	합 계
현금및현금성자산	380,243,932	-	-	380,243,932
매출채권	112,304,729	-	-	112,304,729
금융리스채권	-	-	34,793	34,793
비유동금융리스채권	-	-	63,013	63,013
당기손익-공정가치 측정 유동금융자산	-	64,993,637	-	64,993,637
당기손익-공정가치 측정 비유동금융자산	-	9,590,711	-	9,590,711
기타유동금융자산	722,368,425	-	-	722,368,425
기타비유동금융자산	22,799,512	-	-	22,799,512
합 계	1,237,716,598	74,584,348	97,806	1,312,398,752

(단위: 천원)			
금융부채	상각후원가측정 금융부채	기타	합 계
매입채무	34,563,790	-	34,563,790
유동리스부채	-	19,721,559	19,721,559
비유동리스부채	-	122,421,323	122,421,323
차입금(유동)	868,427		868,427
차입금(비유동)	200,116,550		200,116,550
기타유동금융부채	82,672,008		82,672,008
기타비유동금융부채	66,288,000		66,288,000
합 계	384,508,775	142,142,882	526,651,657

(2) 금융상품 범주별 순손익의 내역

① 당기

(단위: 천원)						
구 분	상각후원가측정 금융자산	당기손익- 공정가치 측정 금융자산	당기손익- 공정가치 측정 금융부채	상각후원가측정 금융부채	기타	합 계
이자수익	9,313,315	-	-	-	13,491	9,326,806
외환차익	5,065,185	-	-	-	-	5,065,185
외화환산이익	4,328,726	-	-	-	-	4,328,726
대손상각비	(601,727)	-	-	-	-	(601,727)
기타대손상각비	(606,787)	-	-	-	-	(606,787)
이자비용	-	-	-	(10,801,900)	(2,204,611)	(13,006,511)
외환차손	(4,512,583)	-	-	-	-	(4,512,583)
외화환산손실	(2,171,818)	-	-	-	-	(2,171,818)
당기손익-공정가치 측정 금융자산평가이익	-	23,895,108	-	-	-	23,895,108
당기손익-공정가치 측정 금융자산평가손실	-	(17,865,945)	-	-	-	(17,865,945)
당기손익-공정가치 측정 금융부채평가이익	-	-	2,011,453	-	-	2,011,453
당기손익-공정가치 측정 금융부채평가손실	-	-	(139,000)	-	-	(139,000)
당기손익-공정가치 측정 금융자산처분이익	-	24,728	-	-	-	24,728

② 전기

(단위: 천원)						
구 분	상각후원가측정 금융자산	당기손익- 공정가치 측정 금융자산	당기손익- 공정가치 측정 금융부채	상각후원가측정 금융부채	기타	합 계
이자수익	2,057,505	-	-	-	147	2,057,652
외환차익	3,647,361	-	-	-	-	3,647,361
외화환산이익	136,760	-	-	-	-	136,760
대손상각비	(647,156)	-	-	-	-	(647,156)
기타대손상각비환입	126,804	-	-	-	-	126,804
이자비용	-	-	-	(2,124,139)	(1,637,896)	(3,762,035)

외환차손	(3,680,359)	-	-	-	-	(3,680,359)
외화환산손실	(12,508,150)	-	-	-	-	(12,508,150)
당기손익-공정가치 측정 금융자산평가이익	-	574,073	-	-	-	574,073
당기손익-공정가치 측정 금융자산평가손실	-	(329,305)	-	-	-	(329,305)

35. 영영업부문 정보

(1) 연결회사의 보고부문 구분에 대한 주요 내용은 다음과 같습니다.

경영진은 자원배분과 성과평가를 수행하는 이사회에서 검토 및 보고한 정보에 기초하여 영
업부문을 결정하고 있습니다.

연결회사는 영업부문의 성과를 영업손익에 근거해서 평가하고 있으며, 이는 부문간 내부거
래를 제외하고는 손익계산서에 보고된 내용과 차이가 없습니다.

(2) 당기와 전기 중 부문별 손익은 다음과 같습니다.

가. 수익 및 부문별 손익

(단위: 천원)								
구 분	당 기				전 기			
	총부문 수익	부문간 수익 (주1)	외부고객으로 부터의 수익	영업이익	총부문 수익	부문간 수익 (주1)	외부고객으로 부터의 수익	영업이익
레이블	515,909,059	(199,204,999)	316,704,060	118,229,510	552,781,542	(181,489,910)	371,291,632	106,125,695
플랫폼	271,091,847	(31,416,684)	239,675,163	1,922,516	248,832,168	(16,665,749)	232,166,419	17,410,109
솔루션	982,580,476	(283,033,216)	699,547,260	79,913,467	343,751,913	(150,926,567)	192,825,346	51,812,973
내부거래	(513,654,899)	513,654,899	-	(9,817,836)	(349,082,226)	349,082,226	-	(29,833,128)
합 계	1,255,926,483	-	1,255,926,483	190,247,657	796,283,397	-	796,283,397	145,515,649

(주1) 연결회사는 부문간 매출거래를 독립된 당사자 간의 거래조건에 따라 이루어진 것처럼 회계
처리합니다. 동 매출의 측정방식은 손익계산서상의 측정방식과 동일합니다.

나. 부문별 감가상각비와 상각비 및 기타 손익 정보

(단위: 천원)				
구 분	당기		전기	
	감가상각비 /상각비	지분법손익	감가상각비 /상각비	지분법손익
레이블	36,291,969	8,750,448	33,246,846	(1,605,603)
플랫폼	1,473,344	-	332,084	-
솔루션	37,827,701	7,187,662	2,122,153	-
소 계	75,593,014	15,938,110	35,701,083	(1,605,603)
내부거래	7,701,731	-	(753,889)	-
합 계	83,294,745	15,938,110	34,947,194	(1,605,603)

(3) 부문 자산 및 부채

① 당기

(단위: 천원)				
구 분	보고부문자산 (주1)	관계기업 투자자산	비유동자산의 증가액(주2)	보고부문부채 (주1)
레이블	1,841,043,219	179,623,605	840,638,127	288,015,986
플랫폼	231,278,673	42,509,751	3,255,270	208,696,065
솔루션	2,671,102,465	41,301,191	238,572,799	1,572,907,786
소 계	4,743,424,357	263,434,547	1,082,466,196	2,069,619,837
내부거래	(277,943,602)	-	(673,469)	(227,289,579)
합 계	4,465,480,755	263,434,547	1,081,792,727	1,842,330,258

② 전기

(단위: 천원)				
구 분	보고부문자산 (주1)	관계기업 투자자산	비유동자산의 증가액(주2)	보고부문부채 (주1)
레이블	1,800,308,321	1,342,877	439,450,724	622,116,044
플랫폼	64,954,788		2,348,249	101,308,540
솔루션	88,393,089		1,487,059	209,065,955
소 계	1,953,656,198	1,342,877	443,286,032	932,490,539
내부거래	(30,556,438)		(736,735)	(206,987,313)
합 계	1,923,099,760	1,342,877	442,549,297	725,503,226

(주1) 이사회에 보고된 보고부문 자산 및 보고부문 부채는 재무제표상 자산과 부채와 동일한 방식으로 산출됐으며, 부문별 영업에 근거하여 배부됐습니다.

(주2) 유형자산, 무형자산, 사용권자산, 기타비유동자산의 증가금액입니다.

(4) 조정영업이익

연결포괄손익계산서상 영업이익에 포함되지는 않지만 연결실체의 고유 영업환경을 반영하는 그 밖의 수익 또는 비용 항목을 반영하여 조정한 연결실체 자체의 영업성과측정치는 다음과 같습니다.

(단위: 천원)		
구 분	당기	전기
영업이익	190,247,657	145,515,649
지분법이익	16,684,530	-
지분법손실	(746,420)	(1,605,603)
조정영업이익	206,185,767	143,910,046

36. 사업결합

(1) 연결회사의 종속회사인 HYBE America Inc.은 2021년 5월 6일 미국의 레이블사인 Ithaca Holdings LLC의 지분 100%를 10,515억원에 취득하고 지배력을 획득하였습니다.

(2) 인수에서 발생한 8,500억원의 영업권은 연결회사와 Ithaca Holdings LLC의 영업을 결합하여 발생하는 규모의 경제효과와 인수한 사업기반에 따른 것입니다.

(3) Ithaca Holdings LLC에 대하여 지불한 이전대가와 취득일의 인수한 자산, 부채의가액 및 Ithaca Holdings LLC에 대한 취득일 현재 피취득자의 순자산 중 비례적지분으로 측정한 비지배지분의 가액은 다음과 같습니다.

(단위: 천원)	
구분	금액
이전대가	
현금	1,051,471,234
이전대가 합계	1,051,471,234
취득한 자산과 인수한 부채의 계상액	
현금 및 현금성자산	33,892,094
매출채권	36,353,830
기타금융자산	37,875,586
기타자산	9,675,394
재고자산	537,877
당기손익-공정가치 측정 금융자산	12,638,469
관계기업과공동기업투자	178,947,783
유형자산	888,489
사용권자산	4,938,248
무형자산	139,814,902
자산총계	455,562,672
리스부채	4,938,248
기타금융부채	69,929,524
기타부채	51,408,412
이연법인세부채	1,619,108
차입금	124,522,125
부채총계	252,417,417
식별가능 순자산의 공정가치	203,145,255
비지배지분	(1,725,315)
영업권	850,051,292
합 계	1,051,471,232

연결회사는 Ithaca Holdings LLC에 대해 취득법을 적용하면서 식별가능한 자산과 부채를 인식하고 공정가치 등을 추정하는 절차를 당기말 현재 완료하지 못하였습니다. 따라서, 상기 순자산과 영업권의 가액은 현재까지 입수 가능한 정보에 따라 잠정적으로 결정된 금액이며, 향후 변동될 수 있습니다. 또한, 연결회사는 상기 잠정적으로 결정된 영업권에 대하여 당기말까지 현금창출단위(집단)에 배분을 완료할 수 없었으므로, 영업권의 손상검사를 수행하지 못하였으며, 이는 영업권 가액이 확정된 후 다음 회계연도 말까지 수행될 예정입니다.

(4) 연결손익계산서에 반영된 취득일 이후 Ithaca Holdings LLC의 매출 및 순이익은 각각 886억원 및 4억원입니다. 한편, 연결회사는 Ithaca Holdings LLC에 대해 연결회사의 회계기준에 따라 적절하게 작성된 당기 취득일 전까지의 세부 손익정보를 입수하는 것이 실무적으로 가능하지 않았으므로, Ithaca Holdings LLC가 당기 기초시점부터 연결되었다면 연결포괄손익계산서에 인식되었을 연결회사의 매출과 순이익은 공시하지 않았습니다.

37. 보고기간 후 사건

(1) 연결회사는 2022년 1월 25일 이사회에서 사업 다각화에 따른 전문성 강화를 위하여 해외 자회사 설립을 결의하였습니다.

(2) 연결회사는 2022년 1월 25일 이사회에서 타법인의 전환우선주 100,000주를 10,000백만원에 취득하기로 결의하였습니다. 취득 예정일자는 인수인과의 협의 등 제반사정에 따라 변경될 수 있습니다.

(3) 연결회사는 2022년 3월 2일을 기일로 제3자 배정 방식의 유상증자 및 네이버(주)의 V-live사업부를 영업양수 하였습니다. 연결회사는 금번 유상증자로 조달한 납입자금은 신사업 진출 및 기존사업 안정화, 고도화를 위한 운영자금으로 사용할 예정이며, 네이버의 V-live 사업부 양수로 인해 콘텐츠 스트리밍 서비스역량이 강화되고 통합플랫폼이 구축, 강화될 예정입니다.

(4) 연결회사는 2022년 2월 22일 이사회에서 회사가 수행하는 게임개발 및 퍼블리싱사업부문을 설립예정인 자회사에 사업양도하기로 결의하였습니다. 거래금액은 외부기관의 가치평가를 통하여 공정가격으로 진행될 예정입니다.

(5) 연결회사는 회사의 경영, 기술혁신 등에 기여하였거나 기여할 능력을 갖춘 임직원의 장기 retention 확보 및 인센티브 지급을 목적으로 2022년 3월 10일 이사회 결의에 의거 주식선택권을 부여 하였으며, 2022년 3월 30일 주주총회에서 최종 승인될 예정입니다.

38. 코로나 19 의 영향의 불확실성

코로나 19 의 확산을 차단하기 위하여 전 세계적으로 이동 제한을 포함한 다양한 예방및 통제가 시행되고 있으며, 그 결과 전 세계 경제가 광범위한 영향을 받고 있습니다. 또한, 코로나 19 에 대처하기 위한 다양한 형태의 정부지원정책이 발표되고 있습니다. 연결회사는 코로나 19 가 연결회사에 미치는 영향을 합리적으로 추정하여 재무제표를 작성하였습니다. 그러나, 미래 코로나 19 의 확산 또는 종식으로 연결회사의 추정 및 가정에 영향이 있을 수 있으나 현재 그 영향은 합리적으로 추정할 수 없습니다.

4. 재무제표

재무상태표

제 17 기	2021.12.31 현재
제 16 기	2020.12.31 현재
제 15 기	2019.12.31 현재

(단위 : 천원)

	제 17 기	제 16 기	제 15 기
자산			
유동자산	1,394,664,156	1,177,102,408	196,394,478
현금및현금성자산	280,252,146	239,642,544	83,920,931
당기손익-공정가치 측정 금융자산	601,288,736	59,657,226	
매출채권	117,616,909	129,506,592	75,336,882
금융리스채권	2,061,640	34,793	
기타유동금융자산	322,877,527	723,962,519	11,537,574
기타유동자산	44,595,126	16,173,200	19,634,836
재고자산	25,972,072	8,125,534	5,964,255
비유동자산	2,595,698,915	535,843,979	76,913,444
당기손익-공정가치 측정 금융자산	58,407,877	15,973,711	6,370,491
비유동 기타포괄손익-공정가치 측정 금융자산	504,000,000		
비유동금융리스채권	10,432,863	63,013	
기타비유동금융자산	266,170,321	26,488,789	9,419,260
종속기업투자	1,484,050,203	242,699,981	32,223,224
공동기업투자 및 관계기업투자	38,235,660	3,952,619	3,360,000
유형자산	79,659,568	42,634,189	6,718,324
사용권자산	131,157,747	145,038,101	7,618,670
무형자산	21,194,276	58,974,833	6,728,990
이연법인세자산			2,109,249
기타비유동자산	2,390,400	18,743	2,365,236
자산총계	3,990,363,071	1,712,946,387	273,307,922
부채			
유동부채	309,002,483	163,353,911	104,321,277
매입채무	1,824,337	2,804,159	4,452,209
전환상환우선주부채			5,143,282
단기차입금	150,000,000		
리스부채	17,150,044	17,098,943	4,361,994
기타유동금융부채	112,401,072	80,047,242	35,876,605
당기법인세부채	1,336,008	10,585,354	11,444,998
기타유동부채	26,291,022	52,743,494	42,996,414

총당부채		74,719	45,775
비유동부채	1,026,318,171	345,750,019	12,332,213
장기차입금	486,000,000	200,000,000	
전환사채	332,269,222		
리스부채	113,683,287	120,476,754	2,588,724
기타비유동금융부채	36,159,539	5,570,892	
기타비유동부채	1,017,500	2,515,809	5,772,378
순확정급여부채	210,778	1,820,948	2,251,150
이연법인세부채	39,042,530	5,407,005	
총당부채	17,935,315	9,958,611	1,719,961
부채총계	1,335,320,654	509,103,930	116,653,490
자본			
자본금	20,676,694	17,811,880	834,881
주식발행초과금	2,469,874,650	1,147,514,940	211,100,917
기타자본	151,649,603	41,752,653	3,653,318
기타포괄손익누계액	4,573,130	(277,019)	(468,347)
이익잉여금(결손금)	8,268,340	(2,959,997)	(58,466,337)
자본총계	2,655,042,417	1,203,842,457	156,654,432
자본과부채총계	3,990,363,071	1,712,946,387	273,307,922

주) 제17기(당기)는 주주총회 승인 전 연결재무제표입니다. 향후 정기주주총회에서 재무제표 승인 관련 안건이 부결되거나 수정이 발생한 경우 정정보고서를 통해 그 내용 및 사유 등을 반영할 예정입니다.

포괄손익계산서

제 17 기 2021.01.01 부터 2021.12.31 까지

제 16 기 2020.01.01 부터 2020.12.31 까지

제 15 기 2019.01.01 부터 2019.12.31 까지

(단위 : 천원)

	제 17 기	제 16 기	제 15 기
매출액	536,640,323	453,369,548	416,662,609
매출원가	354,562,621	281,495,088	278,758,907
매출총이익	182,077,702	171,874,460	137,903,702
판매비와관리비	152,159,841	84,924,817	52,053,351
영업이익	29,917,861	86,949,643	85,850,351
기타수익	505,590	238,552	134,948
기타비용	4,138,223	1,333,111	474,902
금융수익	44,770,881	5,184,213	8,078,304
금융비용	32,220,968	13,995,969	6,161,942

법인세비용차감전순손익	38,835,141	77,043,328	87,426,759
법인세비용(수익)	27,606,804	21,536,988	23,559,163
당기순이익(손실)	11,228,337	55,506,340	63,867,596
법인세비용차감후기타포괄손익	4,711,085	191,328	(265,099)
후속적으로 당기손익으로 재분류되지 않는 항목	4,711,085	191,328	(265,099)
순확정급여부채의 재측정요소	1,678,827	191,328	(265,099)
기타포괄손익측정금융자산 평가이익	3,032,258		
총포괄이익(손실)	15,939,422	55,697,668	63,602,497
주당순이익			
기본주당순손익(단위:원) (단위 : 원)	298	1,934	2,553
희석주당순손익(단위:원) (단위 : 원)	296	1,832	2,290

주) 제17기(당기)는 주주총회 승인 전 연결재무제표입니다. 향후 정기주주총회에서 재무제표 승인 관련 안건이 부결되거나 수정이 발생한 경우 정정보고서를 통해 그 내용 및 사유 등을 반영할 예정입니다.

자본변동표

제 17 기 2021.01.01 부터 2021.12.31 까지

제 16 기 2020.01.01 부터 2020.12.31 까지

제 15 기 2019.01.01 부터 2019.12.31 까지

(단위 : 천원)

		자본					
		자본금	주식발행초과금	기타자본	기타포괄손익누계액	이익잉여금(결손금)	자본 합계
2019.01.01 (기초자본)		772,917	198,574,802	3,522,287	(203,247)	(122,333,933)	80,332,826
총포괄손익	당기순이익					63,867,596	63,867,596
	순확정급여부채의 재측정요소					(265,100)	(265,100)
	기타포괄손익-공정가치측정금융자산 평가손익						
소유주와의 거래	주식기준보상			3,252			3,252
	무상증자						
	주식선택권 행사	5,000	964,260	127,779			1,097,039
	유상증자						
	우선주 전환	56,964	11,561,855				11,618,819
	전환사채의 발행						
	동일지배하의 사업결합						
2019.12.31 (기말자본)		834,881	211,100,917	3,653,318	(468,347)	(58,466,337)	156,654,432
2020.01.01 (기초자본)		834,881	211,100,917	3,653,318	(468,347)	(58,466,337)	156,654,432
총포괄손익	당기순이익					55,506,340	55,506,340
	순확정급여부채의 재측정요소				191,328		191,328
	기타포괄손익-공정가치측정금융자산 평가손익						
소유주와의 거래	주식기준보상			38,099,335			38,099,335
	무상증자	12,523,215	(12,523,215)				
	주식선택권 행사						
	유상증자	3,565,000	944,311,339				947,876,339
	우선주 전환	888,784	4,625,899				5,514,683
	전환사채의 발행						
	동일지배하의 사업결합						
2020.12.31 (기말자본)		17,811,880	1,147,514,940	41,752,653	(277,019)	(2,959,997)	1,203,842,457

2021.01.01 (기초자본)		17,811,880	1,147,514,940	41,752,653	(277,019)	(2,959,997)	1,203,842,457
총포괄손익	당기순이익					11,228,337	11,228,337
	순확정급여부채의 재측정요소				1,678,827		1,678,827
	기타포괄손익-공정가치측정금융자산 평가손익				3,032,258		3,032,258
소유주와의 거래	주식기준보상			5,337,439			5,337,439
	무상증자						
	주식선택권 행사	168,000	1,867,278	(1,678,446)			356,832
	유상증자	2,696,814	1,320,492,432				1,323,189,246
	우선주 전환						
	전환사채의 발행			66,553,972			66,553,972
	동일지배하의 사업결합			39,683,985	139,064		39,823,049
2021.12.31 (기말자본)		20,676,694	2,469,874,650	151,649,603	4,573,130	8,268,340	2,655,042,417

주) 제17기(당기)는 주주총회 승인 전 연결재무제표입니다. 향후 정기주주총회에서 재무제표 승인 관련 안건이 부결되거나 수정이 발생한 경우 정정보고서를 통해 그 내용 및 사유 등을 반영할 예정입니다.

현금흐름표

제 17 기 2021.01.01 부터 2021.12.31 까지

제 16 기 2020.01.01 부터 2020.12.31 까지

제 15 기 2019.01.01 부터 2019.12.31 까지

(단위 : 천원)

	제 17 기	제 16 기	제 15 기
영업활동으로 인한 현금흐름	24,607,079	76,085,853	55,023,815
영업으로부터 창출된 현금흐름	55,212,313	105,756,549	77,587,605
이자의 수취	8,665,388	517,667	161,696
이자의 지급	(11,381,506)	(3,083,263)	
법인세의 납부	(27,889,116)	(27,105,100)	(22,725,486)
투자활동으로 인한 현금흐름	(2,133,300,053)	(1,053,265,141)	(2,423,084)
기타금융자산의 증가	(1,325,755,070)	(708,117,501)	(62,434,577)
기타금융자산의 감소	1,528,859,096	3,589,618	106,479,949
공정가치측정금융자산의 증가	(1,131,822,485)	(193,556,028)	
공정가치측정금융자산의 감소	61,071,439	124,855,802	
종속기업투자주식의 취득	(1,144,356,335)	(210,005,000)	(29,070,539)
공동기업 및 관계기업투자주식의 취득	(34,283,041)	(592,619)	
사업결합으로 인한 현금유입	25,434,385		
물적분할로 인한 현금유출	(50,000,000)		
유형자산의 처분	1		27,891
유형자산의 취득	(49,826,956)	(34,150,185)	(4,187,498)
무형자산의 취득	(8,537,417)	(10,540,776)	(1,427,322)
금융리스채권의 감소	1,303,877	147	
기타비유동금융자산의 감소	841,089		258,457
기타비유동금융자산의 증가	(6,228,636)	(24,748,599)	(10,158,618)

기타비유동자산의 증가			(1,910,827)
재무활동으로 인한 현금흐름	2,147,941,620	1,136,893,833	(2,762,225)
유상증자	1,323,189,245	947,876,339	
차입금의 증가	436,000,000	200,000,000	
전환사채의 발행	399,999,380		
리스부채의 상환	(15,101,007)	(11,681,630)	(2,932,225)
기타금융부채의 증가	4,748,118	1,067,574	
기타금융부채의 감소	(1,250,948)	(368,450)	
주식선택권의 행사	356,832		170,000
현금및현금성자산의 증감	40,609,602	155,721,613	49,147,792
외화표시 현금및현금성자산의 환율변동효과	1,360,956	(3,992,932)	(690,714)
기초 현금및현금성자산	239,642,544	83,920,931	34,773,139
분기말 현금및현금성자산	280,252,146	239,642,544	83,920,931

주) 제17기(당기)는 주주총회 승인 전 연결재무제표입니다. 향후 정기주주총회에서 재무제표 승인 관련 안건이 부결되거나 수정이 발생한 경우 정정보고서를 통해 그 내용 및 사유 등을 반영할 예정입니다.

5. 재무제표 주석

제17기 2021년 1월 1일부터 2021년 12월 31일까지

제16기 2020년 1월 1일부터 2020년 12월 31일까지

주식회사 하이브(구, 주식회사 빅히트엔터테인먼트)

1. 당사의 개요

주식회사 하이브(이하 '당사')는 음악제작 및 연예인매니지먼트 대행업을 목적으로 2005년 2월 1일에 설립되었으며, 본사는 서울특별시 용산구 한강대로 42에 소재하고 있습니다. 당사는 2021년 4월 1일자 이사회에서 레이블 사업부문을 물적분할 방식으로 분할하여 주식회사 빅히트뮤직을 설립하고, 공연기획업 등을 영위하는 주식회사 하이브 쓰리식스티 및 도소매, 라이선스업 등을 영위하는 하이브 아이피를 합병하기로 결의하였습니다.

또한 당사는 2020년 10월 15일에 한국거래소 유가증권시장에 상장하였으며, 당기말현재 당사의 자본금은 20,677백만원입니다. 한편, 2021년 3월 30일 주주총회에서 당사의 상호를 주식회사 빅히트엔터테인먼트에서 주식회사 하이브로 변경하였습니다.

(1) 주요 주주현황

① 보통주

주주명	당기말		전기말	

	보통주식수(주)	지분율(%)	보통주식수(주)	지분율(%)
방시혁	13,151,394	31.8	12,377,337	34.7
넷마블 주식회사	7,530,813	18.2	7,087,569	19.9
두나무 주식회사	2,302,570	5.6	-	-
스틱스페셜시츄에이션사모투자 합자회사	-	-	2,866,703	8.0
국민연금공단	3,128,554	7.6	1,497,057	4.2
기타주주	15,240,056	36.8	11,795,094	33.2
합 계	41,353,387	100.0	35,623,760	100.0

2. 재무제표 작성기준 및 중요한 회계정책

2.1 재무제표 작성기준

당사의 재무제표는 한국채택국제회계기준(이하 기업회계기준)에 따라 작성되었습니다. 한국채택국제회계기준은 국제회계기준위원회("IASB")가 발표한 기준서와 해석서 중 대한민국이 채택한 내용을 의미합니다.

재무제표는 다음을 제외하고는 역사적 원가에 기초하여 작성하였습니다.

- 특정 금융자산과 금융부채(파생상품 포함)
- 확정급여제도와 공정가치로 측정하는 사외적립자산

본 재무제표는 원화로 표시되어 있으며 다른 언급이 있는 경우를 제외하고는 천원 단위로 표시되어 있습니다.

한국채택국제회계기준은 재무제표 작성 시 중요한 회계추정의 사용을 허용하고 있으며, 회계정책을 적용함에 있어 경영진의 판단을 요구하고 있습니다. 보다 복잡하고 높은 수준의 판단이 필요한 부분이나 중요한 가정 및 추정이 필요한 부분은 주석 3에서 설명하고 있습니다.

2.1.1 회사가 채택한 제·개정 기준서 및 해석서

당사는 2021년 1월 1일로 개시하는 회계기간부터 다음의 제·개정 기준서 및 해석서를 신규로 적용하였습니다.

- 이자율지표 개혁의 최초 적용에 따른 영향

당사는 당기에 '이자율지표개혁 2단계 - 기업회계기준서 제1109호, 제1039호, 제1104호, 제1107호 및 제1116호(개정)'를 도입하였습니다. 당사는 동 개정사항을 도입하여 재무제표의 정보이용자에게 유용한 정보를 제공하지 못할 회계적 영향을 발생시키지 않으면서, 은행간대출금리(IBOR)에서 대체지표이자율(무위험이자율 또는 RFR)로의 전환을 반영할 수 있습니다.

동 개정사항은 이자율지표개혁이 시행될 것으로 예상되는 2021년 이후까지 연장되는 다음 유형의 위험회피관계 및 당사의 금융상품과 관련이 있습니다.

- 고정금리부 채무상품의 LIBOR 위험요소와 관련하여 LIBOR연계 파생상품을 공정가치위험회피로 지정한 경우 공정가치 위험회피
- IBOR연계 파생상품이 IBOR연계 은행차입금의 현금흐름위험회피로 지정된 경우 현금흐름위험회피
- LIBOR를 참조하고 이자율지표개혁의 대상이 되는 어음 또는 환어음 및 리스부채

해당 기준서의 개정이 재무제표에 미치는 중요한 영향은 없습니다.

2.1.2 회사가 적용하지 않은 제·개정 기준서 및 해석서

제정 또는 공표되었으나 시행일이 도래하지 않아 적용하지 아니한 제개정 기준서 및 해석서는 다음과 같습니다.

- 기업회계기준서 제1117호 '보험계약'(제정)

기업회계기준서 제1117호는 보험계약의 인식, 측정, 표시 및 공시에 대한 원칙을 설정하고, 기업회계기준서 제1104호 보험계약을 대체합니다.

기업회계기준서 제1117호는 직접참가특성이 있는 보험계약에 대해 변동수수료접근법을 적용하는 수정된 일반모형을 설명합니다. 특정 요건을 충족하는 경우 보험료배분접근법을 이용하여 잔여보장부채를 측정함으로써 일반모형은 단순화됩니다.

일반모형은 미래현금흐름의 금액, 시기 및 불확실성을 추정하기 위해 현행의 가정을 이용하며, 그러한 불확실성에 대한 원가를 명시적으로 측정합니다. 시장이자율과 보험계약자의 옵션 및 보증의 영향을 고려합니다.

기업회계기준서 제1117호는 실무적으로 불가능하여 수정소급법이나 공정가치법이 적용되는 경우가 아니라면 소급적으로 적용되어야 합니다.

경과규정의 목적상 최초 적용일은 동 기준서를 최초로 적용하는 회계연도의 개시일이며, 전환일은 최초 적용일의 직전 기간의 기초시점입니다.

- 기업회계기준서 제1001호 '재무제표 표시' - 유동부채와 비유동부채의 분류(개정)

동 개정사항은 재무상태표에서 유동부채와 비유동부채의 표시에만 영향을 미치며, 자산, 부채 및 손익의 금액이나 인식시점 또는 해당 항목들에 대한 공시정보에 영향을 미치지 않습니다.

동 개정사항은 유동부채와 비유동부채의 분류는 보고기간말에 존재하는 기업의 권리에 근거한다는 점을 명확히 하고 기업이 부채의 결제를 연기할 수 있는 권리를 행사할지 여부에 대한 기대와는 무관하다는 점을 강조합니다. 그리고 보고기간말에 차입약정을 준수하고 있다면 해당 권리가 존재한다고 설명하고 결제는 현금, 지분상품, 그 밖의 자산 또는 용역을 거래 상대방에게 이전하는 것으로 그 정의를 명확히 합니다

동 개정사항은 2023 년 1 월 1 일 이후 최초로 시작하는 회계연도의 개시일 이후 소급적으로 적용되며 조기적용이 허용됩니다.

- 기업회계기준서 제1103호 '사업결합'- 개념체계에 대한 참조(개정)

동 개정사항은 기업회계기준서 제1103호에서 종전의 개념체계('개념체계'(2007)) 대신 '개념체계'(2018)를 참조하도록 하는 내용을 포함하고 있습니다. 또한 동 개정사항은 기업회계기준서 제1037호의 적용범위에 포함되는 충당부채나 우발부채의 경우취득자는 취득일에 과거사건의 결과로 현재의무가 존재하는지를 판단하기 위해 기업회계기준서 제1037호를 적용한다는 요구사항을 추가합니다. 기업회계기준해석서 제2121호의 적용범위에 해당하는 부담금의 경우 취득자는 부담금을 납부할 부채를 생기게 하는 의무발생사건이 취득일까지 일어났는지를 판단하기 위해 기업회계기준해석서 제2121호를 적용합니다.

동 개정사항은 취득자는 사업결합에서 우발자산을 인식하지 않는다는 명시적인 문구를 추가합니다.

동 개정사항은 취득일이 2022년 1월 1일 이후 최초로 시작되는 회계연도의 개시일 이후인 사업결합에 적용합니다. 동 개정사항과 함께 공표된 '한국채택국제회계기준에서 개념체계 참조에 대한 개정'에 따른 모든 개정사항을 동 개정사항 보다 먼저 적용하거나 동 개정사항과 동시에 적용하는 경우에만 동 개정사항의 조기적용이 허용됩니다.

- 기업회계기준서 제1016호 '유형자산' - 의도한 방식으로 사용하기 전에 생산된 재화의 매각금액과 관련 원가(개정)

동 개정사항은 유형자산을 경영진이 의도하는 방식으로 가동하는 데 필요한 장소와 상태에 이르게 하는 과정에서 생산된 재화의 매각금액을 유형자산의 원가에서 차감하는 것을 금지합니다. 따라서 그러한 매각금액과 관련 원가를 당기손익으로 인식하며, 해당 원가는 기업회계기준서 제1002호에 따라 측정합니다.

생산된 재화가 기업의 통상적인 활동의 산출물이 아니어서 당기손익에 포함한 매각금액과 원가를 포괄손익계산서에 별도로 표시하지 않는다면 그러한 매각금액과 원가의 크기, 그리고 매각금액과 원가가 포함되어 있는 포괄손익계산서의 계정을 공시하여야 합니다.

동 개정사항은 이 개정내용을 처음 적용하는 재무제표에 표시된 가장 이른 기간의 개시일 이후에 경영진이 의도한 방식으로 가동할 수 있는 장소와 상태에 이른 유형자산에 대해서만 소급 적용합니다. 동 개정사항의 최초 적용 누적효과는 표시되는 가장 이른 기간의 시작일에 이익잉여금(또는 적절하다면 자본의 다른 구성요소)의 기초잔액을 조정하여 인식합니다. 동 개정사항은 2022년 1월 1일 이후 최초로 시작되는 회계연도부터 적용되며 조기적용이 허용됩니다.

- 기업회계기준서 제1037호 '충당부채, 우발부채, 우발자산' - 손실부담계약-계약이행원가(개정)

동 개정사항은 계약이행원가는 계약에 직접관련되는 원가로 구성된다는 것을 명확히합니다. 계약과 직접관련된 원가는 계약을 이행하기 위한 증분원가(예: 직접노무원가, 직접재료원가)와 계약을 이행하기 위한 직접 관련된 그 밖의 원가배분액(예: 계약의 이행에 사용된 유형자산의 감가상각비)으로 구성됩니다.

동 개정사항은 이 개정사항을 최초로 적용하는 회계연도의 개시일에 모든 의무의 이행이 완료되지 않는 계약에 적용합니다. 비교재무제표는 재작성 하지 않고, 그 대신 개정내용을 최초로 적용함에 따른 누적효과를 최초적용일의 기초이익잉여금 또는적절한 경우 다른 자본요소로 인식합니다.

동 개정사항은 2022년 1월 1일 이후 최초로 시작되는 회계연도부터 적용되며 조기적용이 허용됩니다.

- 2021년 6월 30일 후에도 제공되는 코로나 19 관련 임차료 할인 - 기업회계기준서 제1116호 '리스'(개정)

동 실무적 간편법은 리스이용자에게 코로나19 관련 임차료 할인 등이 리스변경에 해당하는지 여부를 평가하지 않는 선택을 할 수 있도록 허용합니다. 이러한 선택을 한 리스이용자는 코로나19 관련 임차료 할인 등으로 인한 리스료 변동을 그러한 변동이 리스변경이 아닐 경우에 리스이용자가 회계처리하는 방식과 일관되게 회계처리 합니다.

동 실무적 간편법은 코로나19의 직접적인 결과로 발생한 임차료 할인 등에만 적용되며 아래의 조건을 모두 충족하는 경우에 적용합니다.

- 리스료의 변동으로 수정된 리스대가가 변경 전 리스대가와 실질적으로 동일하거나 그보다 작음
- 리스료 감면이 2022년 6월 30일 이전에 지급하여야 할 리스료에만 영향을 미침(예를 들어 임차료 할인 등이 2022년 6월 30일 이전에 지급하여야 할 리스료를 감소시키고 2022년 6월 30일 후에 리스료를 증가시키는 경우 이러한 조건을 충족함).
- 그 밖의 리스기간과 조건은 실질적으로 변경되지 않음

- 한국채택국제회계기준 2018-2020 연차개선

동 연차개선은 기업회계기준서 제1101호 '한국채택국제회계기준의 최초채택', 기업회계기준서 제1109호 '금융상품', 기업회계기준서 제1116호 '리스', 기업회계기준서 제1041호 '농림어업'에 대한 일부 개정사항을 포함하고 있습니다.

① 기업회계기준서 제1101호 '한국채택국제회계기준의 최초채택'

동 개정사항은 지배기업보다 늦게 최초채택기업이 되는 종속기업의 누적환산차이의 회계처리와 관련하여 추가적인 면제를 제공합니다. 기업회계기준서 제1101호 문단 D16(1)의 면제규정을 적용하는 종속기업은 지배기업의 한국채택국제회계기준 전환일에 기초하여 지배기업의 연결재무제표에 포함될 장부금액으로 모든 해외사업장의 누적환산차이를 측정하는 것을 선택할 수 있습니다. 다만 지배기업이 종속기업을 취득하는 사업결합의 효과와 연결절차에 따른 조정사항은 제외합니다. 관계기업이나 공동기업이 기업회계기준 제1101호 문단 D16(1)의 면제규정을 적용하는 경우에도 비슷한 선택을 할 수 있습니다.

동 개정사항은 2022년 1월 1일 이후 최초로 시작되는 회계연도부터 적용되며 조기적용이 허용됩니다.

② 기업회계기준서 제1109호 '금융상품'

동 개정사항은 금융부채의 제거 여부를 평가하기 위해 '10%' 테스트를 적용할 때, 기업(차입자)과 대여자 간에 수취하거나 지급하는 수수료만을 포함하며, 여기에는 기업이나 대여자가 다른 당사자를 대신하여 지급하거나 수취하는 수수료를 포함한다는 점을 명확히 하고 있습니다. 동 개정사항은 최초 적용일 이후 발생한 변경 및 교환에 대하여 전진적으로 적용됩니다. 동 개정사항은 2022년 1월 1일 이후 최초로 시작되는 회계연도부터 시행되며 조기적용이 허용됩니다.

③ 기업회계기준서 제1116호 '리스'

동 개정사항은 기업회계기준서 제1116호 사례13에서 리스개량 변제액에 대한 내용을 삭제

하였습니다. 동 개정사항은 적용사례에만 관련되므로, 시행일은 별도로 규정되지 않았습니다

④ 기업회계기준서 제1041호 '농림어업'

동 개정사항은 생물자산의 공정가치를 측정할 때 세금 관련 현금흐름을 제외하는 요구사항을 삭제하였습니다. 이는 기업회계기준서 제1041호의 공정가치측정이 내부적으로 일관된 현금흐름과 할인율을 사용하도록 하는 기업회계기준서 제1113호의 요구사항과 일관되도록 하며, 기업은 가장 적절한 공정가치 측정을 위해 세전 또는 세후 현금흐름 및 할인율을 사용할지 선택할 수 있습니다.

동 개정사항은 2022년 1월 1일 이후 최초로 시작되는 회계연도부터 시행되며 조기적용이 허용됩니다.

- 기업회계기준서 제1001호 '재무제표 표시' 및 국제회계기준 실무서2 '중요성에 대한 판단'(개정) - 회계정책 공시

동 개정사항은 회계정책의 공시에 대한 기업회계기준서 제1001호의 요구사항을 변경하며, '유의적인 회계정책'이라는 모든 용어를 '중요한 회계정책 정보'로 대체합니다.

기업회계기준서 제1001호 관련 문단도 중요하지 않는 거래, 그 밖의 사건 또는 상황과 관련되는 회계정책 정보는 중요하지 않으며 공시될 필요가 없다는 점을 명확히 하기 위해 개정합니다. 회계정책 정보는 금액이 중요하지 않을지라도 관련되는 거래, 그 밖의 사건 또는 상황의 성격 때문에 중요할 수 있습니다. 그러나 중요한 거래, 그 밖의 사건 또는 상황과 관련되는 모든 회계정책 정보가 그 자체로 중요한 것은 아닙니다.

또한 국제회계기준 실무서2에서 기술한 '중요성 과정의 4단계'의 적용을 설명하고 적용하기 위한 지침과 사례가 개발되었습니다.

동 개정사항은 2023년 1월 1일 이후 최초로 시작되는 회계연도부터 전진적으로 적용되며, 조기적용이 허용됩니다. 국제회계기준 실무서2에 대한 개정사항은 시행일이나 경과규정을 포함하지 않습니다.

- 기업회계기준서 제1008호 '회계정책, 회계추정치의 변경과 오류'(개정) - 회계추정치의 정의

동 개정사항은 회계추정의 변경에 대한 정의를 회계추정치의 정의로 대체합니다. 새로운 정의에 따르면 회계추정치는 "측정불확실성의 영향을 받는 재무제표상 화폐금액"입니다.

동 개정사항은 2023년 1월 1일 이후 최초로 시작되는 회계연도부터 적용되며 조기적용이 허용됩니다. 이 개정내용을 처음 적용하는 회계연도 시작일 이후에 발생하는 회계추정치 변경과 회계정책 변경에 적용합니다.

- 기업회계기준서 제1012호 '법인세' - 단일 거래에서 생기는 자산과 부채에 관련되는 이연법인세

동 개정사항은 최초인식 예외규정의 적용범위를 축소합니다. 동 개정사항에 따르면 동일한 금액으로 가산할 일시적차이와 차감할 일시적차이를 생기게 하는 거래에는 최초인식 예외규정을 적용하지 않습니다.

적용가능한 세법에 따라 사업결합이 아니고 회계이익과 과세소득에 영향을 미치지 않는 거래에서 자산이나 부채를 최초로 인식할 때 같은 금액의 가산할 일시적차이와 차감할 일시적차이가 생길 수 있습니다. 예를 들어 이러한 상황은 리스개시일에 기업회계기준서 제1116호를 적용하여 리스부채와 이에 대응하는 사용권자산을 인식할 때 발생할 수 있습니다.

기업회계기준서 제1012호의 개정예에 따라 관련된 이연법인세자산과 이연법인세부채를 인식해야 하며, 이연법인세자산의 인식은 기업회계기준서 제1012호의 회수가능성 요건을 따르게 됩니다.

동 개정사항은 2023년 1월 1일 이후 최초로 시작되는 회계연도부터 적용되며 조기적용이 허용됩니다.

당사는 상기에 열거된 제·개정사항이 재무제표에 미치는 영향이 중요하지 않을 것으로 판단하고 있습니다.

2.2 종속기업, 공동기업 및 관계기업

당사의 재무제표는 한국채택국제회계기준 제 1027호 '별도재무제표'에 따른 별도재무제표입니다. 종속기업, 공동기업 및 관계기업투자는 직접적인 지분투자에 근거하여 원가로 측정하고 있습니다. 또한, 종속기업, 공동기업 및 관계기업으로부터 수취하는 배당금은 배당에 대한 권리가 확정되는 시점에 당기손익으로 인식하고 있습니다.

2.3 외화환산

(1) 기능통화와 표시통화

당사는 재무제표에 포함되는 항목들을 영업활동이 이뤄지는 주된 경제 환경에서의 통화("기능통화")를 적용하여 측정하고 있습니다. 당사의 기능통화는 대한민국 원화이며, 재무제표는 대한민국 원화로 표시하고 있습니다.

(2) 외화거래와 보고기간말의 환산

외화거래는 거래일의 환율 또는 재측정되는 항목인 경우 평가일의 환율을 적용한 기능통화로 인식됩니다. 외화거래의 결제나 화폐성 외화 자산·부채의 환산에서 발생하는 외환차이는 당기손익으로 인식됩니다. 다만, 조건을 충족하는 현금흐름위험회피나 순투자의 위험회피의 효과적인 부분과 관련되거나 보고기업의 해외사업장에 대한 순투자의 일부인 화폐성항목에서 생기는 손익은 기타포괄손익으로 인식합니다.

외환차이는 금융수익 또는 금융비용에 표시됩니다.

비화폐성 금융자산·부채로부터 발생하는 외환차이는 공정가치 변동손익의 일부로 보아 당기손익-공정가치 측정 지분상품으로부터 발생하는 외환차이는 당기손익으로 인식되고, 기타

포괄손익-공정가치 측정 지분상품의 외환차이는 기타포괄손익에 포함하여 인식됩니다.

2.4 금융자산

(1) 분류

당사는 다음의 측정 범주로 금융자산을 분류합니다.

- 당기손익-공정가치 측정 금융자산
- 기타포괄손익-공정가치 측정 금융자산
- 상각후원가 측정 금융자산

금융자산은 금융자산의 관리를 위한 사업모형과 금융자산의 계약상 현금흐름 특성에 근거하여 분류합니다.

공정가치로 측정하는 금융자산의 손익은 당기손익 또는 기타포괄손익으로 인식합니다. 채무상품에 대한 투자는 해당 자산을 보유하는 사업모형에 따라 그 평가손익을 당기손익 또는 기타포괄손익으로 인식합니다. 당사는 금융자산을 관리하는 사업모형을 변경하는 경우에만 채무상품을 재분류합니다.

단기매매항목이 아닌 지분상품에 대한 투자는 최초 인식시점에 후속적인 공정가치 변동을 기타포괄손익으로 표시할 것을 지정하는 취소불가능한 선택을 할 수 있습니다. 지정되지 않은 지분상품에 대한 투자의 공정가치 변동은 당기손익으로 인식합니다.

(2) 측정

당사는 최초 인식시점에 금융자산을 공정가치로 측정하며, 당기손익-공정가치 측정 금융자산이 아닌 경우에 해당 금융자산의 취득과 직접 관련되는 거래원가는 공정가치에 가산합니다. 당기손익-공정가치 측정 금융자산의 거래원가는 당기손익으로 비용처리합니다.

다만, 당사가 초기 사업단계의 기업의 채무상품 및 지분상품에 투자하는 경우, 최초투자일로부터 2년이 경과하지 않았거나 피투자기업이 설립된 지 5년이 경과하지 않는 등 일정 조건을 만족하는 공정가치 측정 금융자산에 대해서는 취득원가를 공정가치의 적절한 추정치로 보고 취득원가로 측정하고 있습니다.

내재파생상품을 포함하는 복합계약은 계약상 현금흐름이 원금과 이자로만 구성되어 있는지를 결정할 때 해당 복합계약 전체를 고려합니다.

① 채무상품

금융자산의 후속적인 측정은 금융자산의 계약상 현금흐름 특성과 그 금융자산을 관리하는 사업모형에 근거합니다. 당사는 채무상품을 다음의 세 범주로 분류합니다.

(가) 상각후원가

계약상 현금흐름을 수취하기 위해 보유하는 것이 목적인 사업모형 하에서 금융자산을 보유하고, 계약상 현금흐름이 원리금만으로 구성되어 있는 자산은 상각후원가로 측정합니다. 상각후원가로 측정하는 금융자산으로서 위험회피관계의 적용 대상이 아닌 금융자산의 손익은 해당 금융자산을 제거하거나 손상할 때 당기손익으로 인식합니다. 유효이자율법에 따라 인식하는 금융자산의 이자수익은 '금융수익'에 포함됩니다.

(나) 기타포괄손익-공정가치 측정 금융자산

계약상 현금흐름의 수취와 금융자산의 매도 둘 다를 통해 목적을 이루는 사업모형 하에서 금융자산을 보유하고, 계약상 현금흐름이 원리금만으로 구성되어 있는 금융자산은 기타포괄손익-공정가치로 측정합니다. 손상차손(환입)과 이자수익 및 외환손익을 제외하고는, 공정가치로 측정하는 금융자산의 평가손익은 기타포괄손익으로 인식합니다. 금융자산을 제거할 때에는 인식한 기타포괄손익누계액을 자본에서 당기손익으로 재분류합니다. 유효이자율법에 따라 인식하는 금융자산의 이자수익은 '금융수익'에 포함됩니다. 외환손익은 '금융수익 또는 금융비용'으로 표시하고 손상차손은 '기타비용'으로 표시합니다.

(다) 당기손익-공정가치 측정 금융자산

상각후원가 측정이나 기타포괄손익-공정가치 측정 금융자산이 아닌 채무상품은 당기손익-공정가치로 측정됩니다. 위험회피관계가 적용되지 않는 당기손익-공정가치 측정 채무상품의 손익은 당기손익으로 인식하고 발생한 기간에 포괄손익계산서에 '금융수익 또는 금융비용'으로 표시합니다.

② 지분상품

당사는 모든 지분상품에 대한 투자를 후속적으로 공정가치로 측정합니다. 공정가치 변동을 기타포괄손익으로 표시할 것을 선택한 장기적 투자목적 또는 전략적 투자목적의 지분상품에 대해 기타포괄손익으로 인식한 금액은 해당 지분상품을 제거할때에도 당기손익으로 재분류하지 않습니다. 이러한 지분상품에 대한 배당수익은 당사가 배당을 받을 권리가 확정된 때 '금융수익'으로 당기손익으로 인식합니다.

당기손익-공정가치로 측정하는 금융자산의 공정가치 변동은 포괄손익계산서에 '금융수익 또는 금융비용'으로 표시합니다. 기타포괄손익-공정가치로 측정하는 지분상품에 대한 손상차손(환입)은 별도로 구분하여 인식하지 않습니다.

(3) 손상

당사는 미래전망정보에 근거하여 상각후원가로 측정하거나 기타포괄손익-공정가치로 측정하는 채무상품에 대한 기대신용손실을 평가합니다. 손상 방식은 신용위험의 유의적인 증가 여부에 따라 결정됩니다. 단, 매출채권 및 리스채권에 대해 당사는 채권의 최초 인식시점부터 전체기간 기대신용손실을 인식하는 간편법을 적용합니다.

(4) 인식과 제거

금융자산의 정형화된 매입 또는 매도는 매매일에 인식하거나 제거합니다. 금융자산은 현금

흐름에 대한 계약상 권리가 소멸하거나 금융자산을 양도하고 소유에 따른 위험과 보상의 대부분을 이전한 경우에 제거됩니다.

당사가 금융자산을 양도한 경우라도 채무자의 채무불이행시의 소구권 등으로 양도한금융자산의 소유에 따른 위험과 보상의 대부분을 당사가 보유하는 경우에는 이를 제거하지 않고 그 양도자산 전체를 계속하여 인식하되, 수취한 대가를 금융부채로 인식합니다.

(5) 금융상품의 상계

금융자산과 부채는 인식한 자산과 부채에 대해 법적으로 집행가능한 상계권리를 현재 보유하고 있고, 순액으로 결제하거나 자산을 실현하는 동시에 부채를 결제할 의도를 가지고 있을 때 상계하여 재무상태표에 순액으로 표시합니다. 법적으로 집행가능한 상계권리는 미래사건에 좌우되지 않으며, 정상적인 사업과정의 경우와 채무불이행의 경우 및 지급불능이나 파산의 경우에도 집행가능한 것을 의미합니다.

2.5 매출채권

매출채권은 공정가치로 인식할 때에 유의적인 금융요소를 포함하는 않는 경우에는 무조건적인 대가의 금액으로 최초 인식합니다. 매출채권은 후속적으로 유효이자율법을 적용한 상각후원가에 손실충당금을 차감하여 측정됩니다.

2.6 재고자산

재고자산은 원가와 순실현가능가치 중 작은 금액으로 표시되고, 재고자산의 원가는 이동평균법에 따라 결정됩니다.

2.7 유형자산

유형자산은 원가에서 감가상각누계액과 손상차손누계액을 차감하여 표시됩니다. 역사적 원가는 자산의 취득에 직접적으로 관련된 지출을 포함합니다.

미술품을 제외한 유형자산은 취득원가에서 잔존가치를 제외하고, 다음의 추정 경제적 내용연수에 걸쳐 정액법으로 상각됩니다.

과 목	추정 내용연수
건물	10년
시설장치	5년~10년
차량운반구	5년
비품	5년

유형자산의 감가상각방법과 잔존가치 및 경제적 내용연수는 매 회계연도 말에 재검토 되고 필요한 경우 추정의 변경으로 조정됩니다.

2.8 무형자산

무형자산은 역사적 원가로 최초 인식되고, 원가에서 상각누계액과 손상차손누계액을 차감한 금액으로 표시됩니다.

한정된 내용연수를 가지는 다음의 무형자산은 추정내용연수동안 정액법으로 상각됩니다.

과 목	추정 내용연수
산업재산권	5년
소프트웨어	5년
기타의 무형자산	5년, 계약기간, 비한정
영업권	비한정

2.9 비금융자산의 손상

영업권이나 내용연수가 비한정인 무형자산에 대하여는 매년, 상각대상 자산에 대하여는 자산손상을 시사하는 징후가 있을 때 손상검사를 수행하고 있습니다. 손상차손은 회수가가능액(사용가치 또는 처분부대원가를 차감한 공정가치 중 높은 금액)을 초과하는 장부금액만큼 인식되고 영업권 이외의 비금융자산에 대한 손상차손은 매 보고기간말에 환입가능성이 검토됩니다.

2.10 매입채무와 기타채무

매입채무와 기타채무는 당사가 보고기간말 전에 재화나 용역을 제공받았으나 지급되지 않은 부채입니다. 매입채무와 기타 채무는 지급기일이 보고기간 후 12개월 후가 아니라면 유동부채로 표시되었습니다. 해당 채무들은 최초에 공정가치로 인식되고 후속적으로 유효이자율법을 적용한 상각후원가로 측정됩니다.

2.11 금융부채

(1) 분류 및 측정

당사의 당기손익-공정가치 측정 금융부채는 단기매매목적의 금융상품입니다. 주로 단기간 내에 재매입할 목적으로 부담하는 금융부채는 단기매매금융부채로 분류됩니다. 또한, 위험회피회계의 수단으로 지정되지 않은 파생상품이나 금융상품으로부터 분리된 내재파생상품도 단기매매금융부채로 분류됩니다.

당기손익-공정가치 측정 금융부채, 금융보증계약, 금융자산의 양도가 제거조건을 충족하지 못하는 경우에 발생하는 금융부채를 제외한 모든 비파생금융부채는 상각후원가로 측정하는 금융부채로 분류되고 있으며, 채무상태표 상 '매입채무' 및 '기타금융부채' 등으로 표시됩니다.

특정일에 의무적으로 상환해야 하는 전환상환우선주는 부채로 분류됩니다. 이러한 전환상환우선주에 대한 유효이자율법에 따른 이자비용은 다른 금융부채에서 인식한 이자비용과 함께 포괄손익계산서 상 '금융비용'으로 인식됩니다.

(2) 제거

금융부채는 계약상 의무가 이행, 취소 또는 만료되어 소멸되거나 기존 금융부채의 조건이 실질적으로 변경된 경우에 채무상태표에서 제거됩니다. 소멸하거나 제3자에게 양도한 금융부채의 장부금액과 지급한 대가(양도한 비현금자산이나 부담한 부채를 포함)의 차액은 당기손익으로 인식합니다.

2.12 복합금융상품

당사가 발행한 복합금융상품은 보유자의 선택에 의해 지분상품으로 전환될 수 있는 전환사채입니다.

동 복합금융상품의 부채 요소는 최초에 동일한 조건의 전환권이 없는 금융부채의 공정가치로 인식되며, 자본 요소는 복합금융상품 전체의 공정가치와 부채 요소의 공정가치의 차이로 최초 인식됩니다. 복합금융상품의 발행과 직접적으로 관련된 거래원가는 부채 요소와 자본 요소의 최초 인식 금액에 비례하여 배분됩니다.

당사는 발행한 복합금융상품(전환사채)을 계약의 실질 및 금융부채와 지분상품의 정의에 따라 금융부채와 자본으로 각각 분류하고 있습니다. 확정수량의 자기지분상품에 대하여 확정금액의 현금 등 금융자산의 교환을 통해 결제될 전환권옵션은 지분상품입니다.

부채요소의 공정가치는 발행일 현재 조건이 유사한 일반사채에 적용하는 시장이자율을 이용하여 추정하고 있습니다. 이 금액은 전환으로 인하여 소멸될 때까지 또는 금융상품의 만기까지 유효이자율법을 적용한 상각후원가 기준으로 부채로 기록하고 있습니다.

자본요소는 전체 복합금융상품의 공정가치에서 부채요소를 차감한 금액으로 결정되며, 법인세효과를 차감한 금액으로 자본항목으로 인식되고 후속적으로 재측정되지 않습니다. 또한 자본으로 분류된 전환권옵션(전환권대가)은 전환권옵션이 행사될 때까지 자본에 남아있으며, 전환권옵션이 행사되는 경우 자본으로 인식한 금액은 주식발행초과금으로 대체하고 있습니다. 전환사채의 만기까지 전환권옵션이 행사되지 않는 경우 자본으로 인식한 금액은 기타 불입자본으로 대체하고 있습니다. 전환사채가 지분상품으로 전환되거나 전환권이 소멸되는 때에 당기손익으로 인식될 손익은 없습니다.

전환사채의 발행과 관련된 거래원가는 배분된 총 발행금액에 비례하여 부채요소와 자본요소에 배분하고 있습니다. 자본요소와 관련된 거래원가는 자본에서 직접 인식하고, 부채요소와 관련된 거래원가는 부채요소의 장부금액에 포함하여 전환사채의 존속기간 동안 유효이자율법에 따라 상각하고 있습니다.

2.13 금융보증부채

금융보증계약은 채무상품의 최초 계약조건이나 변경된 계약조건에 따라 지급기일에 특정 채무자가 지급하지 못하여 보유자가 입은 손실을 보상하기 위해 발행자가 특정금액을 지급하여야 하는 계약입니다.

금융보증부채는 공정가치로 최초 측정하며, 당기손익인식항목으로 지정되거나 자산의 양도

로 인해 발생한 것이 아니라면 다음 중 큰 금액으로 후속측정하여야 합니다.

- 기업회계기준서 제1109호에 따라 산정한 손실충당금(상기 ‘금융자산’ 참고)
- 최초 인식금액에서 기업회계기준서 제1115호에 따라 인식한 이익누계액을 차감한 금액

2.14 파생상품

파생상품은 최초 인식시 계약일의 공정가치로 측정하고 있으며, 후속적으로 매 보고기간 말의 공정가치로 재측정하고 있습니다. 파생상품을 위험회피수단으로 지정하지않거나 위험회피에 효과적이지 않다면 파생상품의 공정가치변동으로 인한 평가손익은 즉시 당기손익으로 인식하고 있습니다.

2.15 충당부채

과거사건의 결과로 현재의 법적의무나 의제의무가 존재하고, 그 의무를 이행하기 위한 자원의 유출가능성이 높으며, 당해 금액을 신뢰성 있게 추정 가능한 경우 충당부채를 인식하고 있습니다. 충당부채는 의무를 이행하기 위하여 예상되는 지출액의 현재가치로 측정되며, 시간경과로 인한 충당부채의 증가는 이자비용으로 인식됩니다.

2.16 당기법인세 및 이연법인세

법인세비용은 당기법인세와 이연법인세로 구성됩니다. 법인세는 기타포괄손익이나 자본에 직접 인식된 항목과 관련된 금액은 해당 항목에서 직접 인식하며, 이를 제외하고는 당기손익으로 인식됩니다.

당기법인세비용은 보고기간말 현재 제정되었거나 실질적으로 제정된 세법에 근거하여 측정합니다. 경영진은 적용 가능한 세법 규정이 해석에 따라 달라질 수 있는 상황에 대하여 당사가 세무신고 시 적용한 세무정책에 대하여 주기적으로 평가하고 있습니다. 당사는 세무당국에 납부할 것으로 예상되는 금액에 기초하여 당기법인세비용을 인식합니다.

이연법인세는 자산과 부채의 장부금액과 세무기준액의 차이로 발생하는 일시적 차이에 대하여 장부금액을 회수하거나 결제할 때의 예상 법인세효과로 인식됩니다. 다만,사업결합 이외의 거래에서 자산·부채를 최초로 인식할 때 발생하는 이연법인세자산과 부채는 그 거래가 회계이익이나 과세소득에 영향을 미치지 않는다면 인식되지 않습니다.

이연법인세자산은 차감할 일시적 차이가 사용될 수 있는 미래 과세소득의 발생가능성이 높은 경우에 인식됩니다.

종속기업, 관계기업 및 공동기업 투자지분과 관련된 가산할 일시적 차이에 대해 소멸시점을 통제할 수 있고 예측가능한 미래에 일시적 차이가 소멸하지 않을 가능성이 높은 경우를 제외하고 이연법인세부채를 인식하고 있습니다. 또한 이러한 자산으로부터 발생하는 차감할 일시적 차이에 대하여 일시적 차이가 예측가능한 미래에 소멸할 가능성이 높고 일시적 차이가 사용될 수 있는 과세소득이 발생할 가능성이 높은 경우에만 이연법인세자산을 인식하고 있습니다.

이연법인세자산과 부채는 법적으로 당기법인세자산과 당기법인세부채를 상계할 수 있는 권리를 당사가 보유하고 있고, 이연법인세 자산과 부채가 동일한 과세당국에 의해서 부과되는 법인세와 관련된 경우에 상계합니다. 당기법인세자산과 부채는 법적으로 상계할 수 있는 권리를 당사가 보유하고 있고, 순액으로 결제할 의도가 있거나 자산을 실현하는 동시에 부채를 결제하려는 의도가 있는 경우에 상계합니다.

2.17 종업원급여

(1) 단기종업원급여

종업원이 관련 근무용역을 제공한 보고기간말부터 12개월 이내에 결제될 단기종업원급여는 근무용역과 교환하여 지급이 예상되는 금액을 근무용역이 제공된 때에 당기손익으로 인식하고 있습니다. 단기종업원급여는 할인하지 않은 금액으로 측정하고 있습니다.

(2) 퇴직급여: 확정급여제도

보고기간말 현재 확정급여제도와 관련된 순확정급여부채는 확정급여채무의 현재가치에서 사외적립자산의 공정가치를 차감하여 인식하고 있습니다. 확정급여부채는 매년 독립적인 계리사에 의해 예측단위적립방식으로 계산되고 있습니다. 확정급여채무의 현재가치에서 사외적립자산의 공정가치를 차감하여 산출된 순액이 자산일 경우, 제도로부터 환급받거나 제도에 대한 미래기여금이 절감되는 방식으로 이용가능한 경제적 효익의 현재가치를 한도로 자산을 인식하고 있습니다.

순확정급여부채의 재측정요소는 보험수리적손익, 순확정급여부채의 순이자에 포함된 금액을 제외한 사외적립자산의 수익 및 순확정급여부채의 순이자에 포함된 금액을 제외한 자산 인식상한효과의 변동으로 구성되어 있으며, 즉시 기타포괄손익으로 인식됩니다.

당사는 순확정급여부채의 순이자를 순확정급여부채에 연차보고기간 초에 결정된 할인율을 곱하여 결정되며 보고기간 동안 기여금 납부와 급여지급으로 인한 순확정급여부채의 변동을 고려하여 결정하고 있습니다. 확정급여제도와 관련된 순이자비용과기타비용은 당기손익으로 인식됩니다.

제도의 개정이나 축소가 발생하는 경우, 과거근무에 대한 효익의 변동이나 축소에 따른 손익은 즉시 당기손익으로 인식하고 있습니다. 당사는 확정급여제도의 정산이 일어나는 때에 정산으로 인한 손익을 인식하고 있습니다.

(3) 퇴직급여: 확정기여제도

확정기여제도와 관련하여 일정기간 종업원이 근무용역을 제공하였을 때에는 그 근무용역과 교환하여 확정기여제도에 납부해야 할 기여금에 대하여 자산의 원가에 포함되는 경우를 제외하고는 당기손익으로 인식하고 있습니다.

(4) 주식기준보상

종업원에게 부여한 주식결제형 주식기준보상은 부여일에 지분상품의 공정가치로 측정되며, 가득기간에 걸쳐 종업원 급여비용으로 인식됩니다. 가득될 것으로 예상되는 지분상품의 수량은 매 보고기간말에 비시장성조건을 고려하여 재측정되며, 당초 추정치로부터의 변동액은 당기손익과 자본으로 인식됩니다.

주식선택권의 행사시점에 신주를 발행할 때 직접적으로 관련되는 거래비용을 제외한순유입액은 자본금(명목가액)과 주식발행초과금으로 인식됩니다.

2.18 수익인식

당사의 수익은 재화의 판매, 용역의 제공으로 구성되어 있습니다. 수익은 재화의 판매, 용역의 제공 등에 대하여 받았거나 받을 대가의 공정가치로 측정하고 매출에누리와 할인 및 환입은 수익에서 차감하고 있습니다.

한편, 재화의 판매로 인한 수익은 재화의 소유에 따른 위험과 보상이 구매자에게 이전되고, 판매한 재화에 대하여 소유권이 있을 때 통상적으로 행사하는 정도의 관리나효과적인 통제를 할 수 없으며, 수익금액 및 거래와 관련하여 발생했거나 발생할 거래원가와 관련 비용을 신뢰성 있게 측정할 수 있고, 경제적 효익의 유입가능성이 매우 높을 때 수익을 인식하고 있습니다.

당사는 모든 유형의 계약에 5단계 수익인식모형(① 계약 식별 → ② 수행의무 식별 → ③ 거래가격 산정 → ④ 거래가격을 수행의무에 배분 → ⑤ 수행의무 이행 시 수익 인식)을 적용하여 수익을 인식합니다.

2.19 리스

당사가 리스제공자인 경우 운용리스에서 생기는 리스수익은 리스기간에 걸쳐 정액기준으로 인식합니다. 운용리스 체결 과정에서 부담하는 리스개설직접원가를 기초자산의 장부금액에 더하고 리스료 수익과 같은 기준으로 리스기간에 걸쳐 비용으로 인식합니다. 각 리스된 자산은 재무상태표에서 그 특성에 기초하여 표시하였습니다.

당사가 중간리스제공자인 경우 당사는 상위리스와 전대리스를 두 개의 별도 계약으로 회계 처리하고 있습니다. 당사는 기초자산이 아닌 상위리스에서 생기는 사용권자산에 따라 전대리스를 금융리스 또는 운용리스로 분류합니다.

당사는 다양한 사무실, 창고, 장비, 자동차 등을 리스하고 있습니다. 리스계약은 일반적으로 1 ~ 5년의 고정기간으로 체결되지만 연장선택권이 있을 수 있습니다.

당사는 리스된 자산을 사용할 수 있는 리스개시일에 사용권자산과 이에 대응하는 부채를 인식합니다.

리스에서 생기는 자산과 부채는 최초에 현재가치기준으로 측정합니다. 리스부채는 다음 리스료의 순현재가치를 포함합니다.

- 받을 리스 인센티브를 차감한 고정리스료(실질적인 고정리스료 포함)
- 개시일 현재 지수나 요율을 사용하여 최초 측정한, 지수나 요율(이율)에 따라 달라지는 변동리스료
- 잔존가치보증에 따라 당사(리스이용자)가 지급할 것으로 예상되는 금액
- 당사(리스이용자)가 매수선택권을 행사할 것이 상당히 확실한 경우에 그 매수선택권의 행사가격
- 리스기간이 당사(리스이용자)의 종료선택권 행사를 반영하는 경우에 그 리스를 종료하기 위하여 부담하는 금액

또한 리스부채의 측정에는 상당히 확실한(reasonably certain) 연장선택권에 따라 지급될 리스료를 포함합니다.

리스의 내재이자율을 쉽게 산정할 수 있는 경우 그 이자율로 리스료를 할인합니다. 내재이자율을 쉽게 산정할 수 없는 경우에는 리스이용자가 비슷한 경제적 환경에서 비슷한 기간에 걸쳐 비슷한 담보로 사용권자산과 가치가 비슷한 자산을 획득하는 데 필요한 자금을 차입한다면 지급해야 할 이자율인 리스이용자의 증분차입이자율을 사용합니다.

각 리스료는 리스부채의 상환과 금융원가로 배분합니다. 금융원가는 각 기간의 리스부채 잔액에 대하여 일정한 기간 이자율이 산출되도록 계산된 금액을 리스기간에 걸쳐 당기손익으로 인식합니다.

사용권자산은 다음 항목들로 구성된 원가로 측정합니다.

- 리스부채의 최초 측정금액
- 받은 리스 인센티브를 차감한 리스개시일이나 그 전에 지급한 리스료

- 리스이용자가 부담하는 리스개설직접원가
- 복구원가의 추정치

사용권자산은 리스개시일부터 사용권자산의 내용연수 종료일과 리스기간 종료일 중 이른 날까지의 기간동안 감가상각합니다. 당사가 매수선택권을 행사할 것이 상당히 확실한 (reasonably certain) 경우 사용권자산은 기초자산의 내용연수에 걸쳐 감가상각합니다.

장비 및 차량운반구의 단기리스와 모든 소액자산 리스와 관련된 리스료는 정액 기준에 따라 당기손익으로 인식합니다. 단기리스는 리스기간이 12개월 이하인 리스이며, 소액리스자산은 IT기기와 소액의 사무실 가구로 구성되어 있습니다.

당사 전체에 걸쳐 다수의 부동산 및 시설장치 리스계약에 연장선택권 및 종료선택권을 포함하고 있습니다. 이러한 조건들은 계약 관리 측면에서 운영상의 유연성을 극대화하기 위해 사용됩니다. 보유하고 있는 대부분의 연장선택권 및 종료선택권은 해당 리스제공자가 아니라 당사가 행사할 수 있습니다.

2.20 영업부문

당사는 기업회계기준 제1108호에 따라 영업부문과 관련된 공시사항을 연결재무제표에 공시하고 있으며, 동 재무제표에는 별도로 공시하지 않습니다.

2.21 동일지배 하의 사업결합

동일지배 하에 있는 기업간 사업결합은 장부금액법으로 회계처리 됩니다. 사업결합으로 이전받는 자산과 부채는 지배기업의 연결재무제표에 포함된 장부금액으로 측정하고 있습니다. 또한, 이전받는 자산과 부채의 장부금액의 합계액과 이전대가의 차이는 자본잉여금으로 반영하고 있습니다.

2.22 현금및현금성자산

현금및현금성자산은 보유중인 현금, 요구불예금 및 취득일 현재 확정된 금액의 현금으로 전환이 용이하고, 가치변동의 위험이 경미한 매우 유동적인 단기 투자자산으로 구성되어 있습니다.

2.23 재무제표 승인

당사의 재무제표는 2022년 3월 10일자로 이사회에서 승인됐으며, 정기주주총회에서수정승인 될 수 있습니다.

3. 중요한 회계추정 및 가정

재무제표 작성에는 미래에 대한 가정 및 추정이 요구되며 경영진은 당사의 회계정책을 적용하기 위해 판단이 요구됩니다. 추정 및 가정은 지속적으로 평가되며, 과거 경험과 현재의 상황에 비추어 합리적으로 예측가능한 미래의 사건을 고려하여 이루어집니다. 회계추정의 결과가 실제 결과와 동일한 경우는 드물 것이므로 중요한 조정을유발할 수 있는 유의적인 위험을 내포하고 있습니다.

다음 회계연도에 자산 및 부채 장부금액의 조정에 영향을 미칠 수 있는 경영진 판단과 유의적 위험에 대한 추정 및 가정은 다음과 같습니다. 일부 항목에 대한 유의적인 판단 및 추정에 대한 추가적인 정보는 개별 주석에 포함되어 있습니다.

(1) 법인세

당사의 과세소득에 대한 법인세는 세법 및 과세당국의 결정을 적용하여 산정되므로 최종 세효과를 산정하는 데에는 불확실성이 존재합니다.

당사는 특정 기간동안 과세소득의 일정 금액을 투자, 임금증가 등에 사용하지 않았을때 세법에서 정하는 방법에 따라 산정된 법인세를 추가로 부담합니다. 따라서, 해당 기간의 당기법인세와 이연법인세를 측정할 때 이에 따른 세효과를 반영하여야 하고, 이로 인해 당사가 부담할 법인세는 각 연도의 투자, 임금증가 등의 수준에 따라 달라지므로 최종 세효과를 산정하는 데에는 불확실성이 존재합니다.

(2) 금융상품의 공정가치

활성시장에서 거래되지 않는 금융상품의 공정가치는 원칙적으로 평가기법을 사용하여 결정됩니다. 당사는 보고기간말 현재 중요한 시장상황에 기초하여 다양한 평가기법의 선택 및 가정에 대한 판단을 하고 있습니다.

(3) 순확정급여부채

순확정급여부채의 현재가치는 보험수리적방식에 의해 결정되는 다양한 요소들 특히 할인율의 변동에 영향을 받습니다.

(4) 리스

당사는 계약이 집행가능한 기간 내에서 해지불능기간에 리스이용자가 연장선택권을 행사할 것이 상당히 확실한 경우의 그 대상기간과 종료선택권을 행사하지 않을 것이 상당히 확실한 경우의 그 대상기간을 포함하여 리스기간을 산정합니다. 당사는 리스이용자와 리스제공자가 각각 다른 당사자의 동의 없이 종료할 수 있는 권리가 있는 경우 계약을 종료할 때 부담할 경제적 불이익을 고려하여 집행가능한 기간을 산정합니다.

① 연장선택권 및 종료선택권

당사 전체에 걸쳐 다수의 부동산 리스계약에 연장선택권 및 종료선택권을 포함하고 있습니다. 이러한 조건들은 계약 관리 측면에서 운영상의 유연성을 극대화하기 위해 사용됩니다. 보유하고 있는 대부분의 연장선택권 및 종료선택권은 해당 리스제공자가 아니라 회사가 행사할 수 있습니다.

(5) 금융자산의 손상

기대신용손실을 측정할 때 당사는 합리적이고 뒷받침할 수 있는 미래전망정보를이용하며, 그러한 정보는 서로 다른 경제적 변수의 미래 변동 및 그러한 변수들이 상호 어떻게 영향을 미치는지에 대한 가정에 기초합니다.

채무불이행시 손실률은 채무불이행이 발생했을 때의 손실액에 대한 추정치입니다. 이는 계약상 현금흐름과 채권자가 수취할 것으로 예상하는 현금흐름의 차이에 기초하며, 담보와 신용보장에 따른 현금흐름을 고려합니다.

채무불이행 발생확률은 기대신용손실을 측정하기 위한 주요 투입변수를 구성합니다.채무불이행 발생확률은 대상기간에 걸친 채무불이행의 발생가능성에 대한 추정치이며, 과거정보 및 미래상황에 대한 가정과 기대를 포함합니다.

(6) 종속기업투자주식의 손상

종속기업투자에 대하여는 매 보고기간말마다 자산손상을 시사하는 징후가 있는지를 검토하며, 만약 그러한 징후가 있다면 당해 자산의 회수가능액을 추정하고 있습니다.

회수가능액은 개별 자산별로 추정하고 있습니다. 회수가능액은 사용가치와 순공정가치 중 큰 금액으로 결정하고 있습니다. 사용가치는 자산이나 현금창출단위에서 창출될 것으로 기대되는 미래현금흐름을 화폐의 시간가치 및 미래현금흐름을 추정할 때 조정되지 아니한 자산의 특유위험에 대한 현행 시장의 평가를 반영한 적절한 할인율로 할인하여 추정합니다.

자산이나 현금창출단위의 회수가능액이 장부금액에 미달하는 경우 자산의 장부금액을 감소시키며 즉시 당기손익으로 인식하고 있습니다.

(7) 영업권의 손상

사업결합으로 취득한 영업권은 사업결합으로 인한 시너지효과의 혜택을 받게 될 것으로 기대되는 각 현금창출단위에 배분합니다. 현금창출단위에 대한 손상차손은 우선 현금창출단위에 배분된 영업권의 장부금액을 감소시키고, 그 다음 현금창출단위에 속하는 다른 자산 각각의 장부금액에 비례하여 자산의 장부금액을 감소시키고 있습니다. 영업권에 대해 인식한 손상차손은 후속기간에 환입할 수 없습니다. 매 보고기간말에 영업권을 제외한 자산에 대해 과거기간에 인식한 손상차손이 더 이상 존재하지 않거나 감소된 것을 시사하는 징후가 있는지를 검토하고 직전 손상차손의 인식시점 이후 회수가능액을 결정하는 데 사용된 추정치에 변화가 있는 경우에만 환입합니다. 손상차손환입으로 증가된 장부금액은 과거에 손상차손을 인식하기 전 장부금액의 감가상각 또는 상각 후 잔액을 초과할 수 없습니다.

4. 공정가치 측정 금융자산

(1) 당기손익-공정가치 측정 금융자산

(단위: 천원)				
구 분	당기말		전기말	
	유동	비유동	유동	비유동
상장주식	-	7,420,000	-	1,389,485
프로젝트 투자	-	-	-	6,384,000
채무증권	601,288,736	-	59,657,226	-
비상장주식	-	50,987,877	-	8,200,226
합 계	601,288,736	58,407,877	59,657,226	15,973,711

(2) 기타포괄손익-공정가치 측정 금융자산

(단위: 천원)		
구 분	당기말	전기말
	비유동	비유동
비상장주식	504,000,000	-
합 계	504,000,000	-

5. 매출채권

(1) 매출채권의 내역

(단위: 천원)		
구 분	당기말	전기말
매출채권	118,448,466	130,037,593
차감 : 손실충당금	(831,556)	(531,001)
매출채권(순액)	117,616,910	129,506,592

(2) 매출채권 손실충당금의 내역

① 당기말

(단위: 천원)						
구 분	3개월 이하	3개월 초과~ 6개월 이하	6개월 초과~ 9개월 이하	9개월 초과~ 12개월 이하	1년 초과 및 대 손 확정	합 계
총장부금액	109,079,352	4,564,636	2,804,354	1,230,124	770,000	118,448,466
기대손실률	0.07%	0.86%	2.93%	25.00%	100.00%	
손실충당금(주1)	40,292	14,789	6,475	-	770,000	831,556

(주1) 당사는 특수관계자 매출채권에 대해서는 회수가능성의 불확실성이 존재하지 않으므로 기대손실을 '0'으로 보아 손실충당금을 인식하지 않고 있습니다.

② 전기말

(단위: 천원)						
구 분	3개월 이하	3개월 초과~ 6개월 이하	6개월 초과~ 9개월 이하	9개월 초과~ 12개월 이하	1년 초과 및 대 손 확정	합 계
총장부금액	86,993,170	25,669,042	10,994,714	4,870,133	1,510,534	130,037,593
기대손실률	0.24%	1.41%	5.00%	14.98%	100.0%	
손실충당금	112,702	16,732	16,184	86,000	299,383	531,001

(3) 매출채권의 손실충당금 변동내역

(단위: 천원)		
구 분	당기	전기
기초금액	531,001	35,791
사업결합	110,389	-
물적분할	(222,928)	-
대손상각비	413,094	495,210
기말금액	831,556	531,001

6. 금융리스채권

(1) 금융리스채권의 내역

(단위: 천원)				
구 분	당기말		전기말	
	할인되지 않은 리스료	리스순투자	할인되지 않은 리스료	리스순투자
유동자산	2,074,747	2,061,640	34,956	34,793
비유동자산	11,141,343	10,432,863	64,086	63,013
합 계	13,216,090	12,494,503	99,042	97,806

(2) 금융리스채권의 만기정보

(단위: 천원)		
구 분	당기말	전기말
1년 이내	2,074,747	34,956
1년 초과 2년 이내	2,037,925	34,956
2년 초과 3년 이내	1,441,303	29,130
3년 초과 4년 이내	1,455,434	—
4년 초과 5년 이내	1,455,434	—
5년 초과	4,751,247	—
소계: 할인되지 않은 리스료	13,216,090	99,042
차감: 미실현이자수익	(721,587)	(1,236)
리스순투자	12,494,503	97,806

7. 기타금융자산

(단위: 천원)				
구 분	당기말		전기말	
	유동	비유동	유동	비유동
금융기관 예·적금(주1)	270,000,000	200,036,869	705,440,000	-
대여금	33,360,000	7,800,000	5,836,242	7,500,000
미수수익	1,781,117	-	1,372,305	-
미수금	16,294,820	-	2,469,794	-
보증금	1,441,590	20,558,005	8,844,178	18,988,789
파생상품자산	-	37,775,447	-	-
합 계	322,877,527	266,170,321	723,962,519	26,488,789

(주1) 금융기관 예·적금 중 200,000백만원을 산업은행 차입금에 대한 담보로 제공하고 있습니다.

기타금융자산은 모두 신용위험이 낮은 것으로 판단되며, 따라서 손실충당금은 12개월 기대 신용손실로 인식하였습니다. 당기말 현재 12개월 기대신용손실충당금은 유의적인 수준이 아니므로 대손이 확정되어 전액 대손을 설정한 금융자산을 제외한 금융자산은 손실충당금을 인식하지 않았습니다.

8. 기타자산

(단위: 천원)				
구 분	당기말		전기말	
	유동	비유동	유동	비유동
선금금	34,331,080	-	4,987,792	-
선금비용	5,528,524	2,390,400	9,802,436	18,743
부가세대금금	3,309,136	-		
기타	1,426,386	-	1,382,972	-
합 계	44,595,126	2,390,400	16,173,200	18,743

9. 재고자산

(1) 재고자산 내역

(단위: 천원)						
구 분	당기말			전기말		
	취득원가	평가손실총당금	장부금액	취득원가	평가손실총당금	장부금액
상품	27,563,209	(1,591,137)	25,972,072	1,277,624	-	1,277,624
제품	-	-	-	6,847,910	-	6,847,910
합 계	27,563,209	(1,591,137)	25,972,072	8,125,534	-	8,125,534

(2) 비용으로 인식되어 '매출원가'에 포함된 재고자산의 원가는 52,531백만원(전기: 80,723백만원) 입니다.

10. 종속기업, 공동기업 및 관계기업투자

(1) 종속기업, 공동기업 및 관계기업투자의 내역

(단위: 천원)							
구 분	소재지	당기말			전기말		
		지분율	취득원가	장부금액	지분율	취득원가	장부금액
종속기업:							
HYBE LABELS JAPAN Inc. (주1) (구, Big Hit Entertainment Japan Inc.)	일본	-	-	-	100%	99,821	99,821
주식회사 위버스컴퍼니 (주2)	대한민국	66.1%	64,427,179	64,427,179	71%	5,055,499	5,055,499
주식회사 하이브에듀 (구, 주식회사 빅히트에듀)	대한민국	100%	50,000	50,000	100%	50,000	50,000
HYBE JAPAN Inc. (주1) (구, Big Hit Solutions Japan Inc.)	일본	100%	1,098,633	1,098,633	100%	101,299	101,299
HYBE America Inc.(주3) (구, Big Hit America Inc.)	미국	100%	1,063,820,095	1,063,820,095	100%	335,098	335,098
주식회사 쏘스뮤직	대한민국	80%	12,873,071	10,517,671	80%	12,800,000	12,800,000
주식회사 수퍼브 (주4)	대한민국	-	-	-	51%	5,611,880	5,611,880
주식회사 하이브쓰리식스티 (주4) (구, 주식회사 빅히트쓰리식스티)	대한민국	-	-	-	100%	3,024,781	3,024,781
주식회사 하이브아이피 (주4) (구, 주식회사 빅히트아이피)	대한민국	-	-	-	100%	4,600,976	4,600,976
HYBE T&D JAPAN (주1) (구, TNDJ INC.)	일본	-	-	-	100%	543,870	543,870
주식회사 플레디스엔터테인먼트 (주5)	대한민국	85%	200,471,758	200,471,758	85%	200,471,758	200,471,758
주식회사 케이오지엔터테인먼트 (주6)	대한민국	66.7%	10,005,000	10,005,000	66.7%	10,005,000	10,005,000
주식회사 빅히트뮤직 (주4)	대한민국	100.0%	111,571,204	111,571,204	-	-	-
주식회사 하이브인스티튜션(주7)	대한민국	100.0%	100,000	100,000	-	-	-
Bighit Universal LLC (주7)	미국	51.0%	6,565,944	6,565,944	-	-	-
주식회사 어도어 (주8)	대한민국	100.0%	15,422,719	15,422,719	-	-	-
소 계			1,486,405,603	1,484,050,203		242,699,982	242,699,982
공동기업 및 관계기업투자:							

주식회사 빌리프랩	대한민국	47.5%	3,360,000	3,360,000	47.5%	3,360,000	3,360,000
KBYK Live Inc. (주9)	미국	52.3%	855,620	855,620	59.1%	592,619	592,619
주식회사 와이지플러스 (주10)	대한민국	7.7%	30,019,990	30,019,990	-	-	-
주식회사 수퍼톤 (주10)	대한민국	18.2%	4,000,050	4,000,050	-	-	-
소 계			38,235,660	38,235,660		3,952,619	3,952,619
합 계			1,524,641,263	1,522,285,863		246,652,600	246,652,600

(주1) 당기 중 HYBE LABELS JAPAN Inc.과 HYBE T&D JAPAN은 HYBE JAPAN Inc. 으
로 흡수합병되었으며, 합병법인은 HYBE LABELS JAPAN Inc.을 분할하였습니다.

(주2) 당기 중 추가로 지분을 취득하였습니다.

(주3) 당기 중 추가 출자하였습니다.

(주4) 당기 중 주식회사 하이브쓰리식스티, 주식회사 하이브아이피 및 주식회사 수퍼브를 흡
수합병 하였으며, 주식회사 빅히트뮤직을 물적분할하였습니다.

(주5) 전기 중 지분 85%를 신규 취득하였습니다. 당사는 종속기업투자주식을 산업은행 차입
금에 대한 담보로 제공하고 있습니다.

(주6) 전기 중 지분 66.7%를 신규 취득하였습니다.

(주7) 당기 중 신규 설립하였습니다.

(주8) 당기 중 주식회사 쏘스뮤직에서 물적분할 되어 설립되었으며, 당사는 당기 중 신규취
득 및 추가출자 하였습니다.

(주9) 전기 중 신규 설립하였으며, 당기 중 추가 출자하였습니다. 지분율이 50%를 초과하나
주주간 약정에 따라 실질적인 지배력을 행사할 수 없어 공동기업 및 관계기업으로 분류하였
습니다.

(주10) 당기중 보통주 취득, 전환상환우선주의 전환 및 유상증자를 통해 신규 취득하였습니
다. 당사의 소유지분율이 20%에 미달하지만, 피투자기업의 이사회 참여 등 유의적인 영향력
을 행사할 수 있는 것으로 판단하여 관계기업으로 분류하였습니다.

(2) 종속기업, 공동기업 및 관계기업투자의 변동 내역

(단위: 천원)		
구 분	당기	전기
기초금액	246,652,600	35,583,224
종속기업 취득	1,146,602,137	210,476,757
공동기업 및 관계기업 취득	34,283,042	592,619
동일지배하의 사업결합	(14,227,628)	-
물적분할	111,331,112	-
손상차손	(2,355,400)	-
기말금액	1,522,285,863	246,652,600

당기 중 주식회사 쏘스뮤직의 투자지분에 대하여 손상평가를 수행한 결과, 회수가능금액이 투자주식 장부금액에 미달하여 2,335백만원의 손상차손을 인식하였습니다.

(3) 종속기업, 공동기업 및 관계기업투자의 손상차손

종속기업, 공동기업 및 관계기업투자의 회수가능액은 사용가치에 근거했으며, 사용가치 계산 시 5년 예산을 기초로 추정된 현금흐름을 사용했습니다. 5년 후의 현금흐름은 아래에서 설명하는 바와 같이 추정된 장기성장률을 사용했습니다. 이 성장률은 관련 산업보고서의 예상 장기평균성장률을 초과하지 않습니다.

종속기업, 공동기업 및 관계기업투자에 대한 주요 가정, 사용가치 계산에 사용된 장기성장률, 할인율은 다음과 같습니다.

(단위 : %)				
구 분	매출성장률	영업이익률	영구성장률	할인율
주식회사 쏘스뮤직	70.92%	0.0%	0.0%	16.8%

이러한 가정은 종속기업, 공동기업 및 관계기업투자에 대해 사용되었습니다. 매출성장률은 향후 5년의 예측 기간에 대한 연평균 증가율입니다. 이는 과거 실적과 시장 개발에 대한 경영진의 기대에 기초합니다. 영업이익률은 향후 5년간의 수익에 대한 평균이익률입니다. 영구성장률은 예측기간을 초과하는 기간의 현금흐름을 추정하는데 사용되는 가중평균 성장률로 산업 보고서의 예상 성장률을 초과하지 않습니다. 할인율은 해당 현금창출단위(집단)가 속한 부문 및 국가와 관련된 특정위험을 반영하는 할인율입니다.

(4) 영구성장률 및 할인율 변동시 예상되는 종속기업투자주식 손상차손 금액은 다음과 같습니다.

(단위 : 천원)					
구분	플레디스	쏘스뮤직	어도어	케이오지	수퍼브
영구성장률 1.0%pt 감소	-	3,157,447	-	-	-

할인율 1.0%pt 증가	-	3,657,854	-	118,988	-
---------------	---	-----------	---	---------	---

11. 유형자산

(1) 유형자산의 내역

(단위:천원)						
구 분	당기말			전기말		
	취득원가	상각누계액	장부금액	취득원가	상각누계액	장부금액
토지	756,223	-	756,223	-	-	-
건물	1,611,073	(79,541)	1,531,532	-	-	-
비품	23,331,740	(4,474,842)	18,856,898	2,438,201	(823,431)	1,614,770
시설장치	64,647,893	(9,305,012)	55,342,881	8,002,164	(4,649,081)	3,353,083
미술품	1,271,090	-	1,271,090	1,271,090	-	1,271,090
건설중인자산	1,900,944	-	1,900,944	36,395,246	-	36,395,246
합 계	93,518,963	(13,859,395)	79,659,568	48,106,701	(5,472,512)	42,634,189

(2) 유형자산의 변동 내역

① 당기

(단위: 천원)							
구 분	토 지	건 물	비 품	시설장치	미술품	건설중인자산	합 계
기초 순장부금액	-	-	1,614,770	3,353,083	1,271,090	36,395,246	42,634,189
취득	756,223	1,318,973	5,895,090	9,125,532	-	29,388,448	46,484,266
처분/폐기	-	-	(115,050)	(914,472)	-	-	(1,029,522)
사업결합	-	-	1,420,104	27,099	-	-	1,447,203
물적분할	-	-	(162,911)	-	-	-	(162,911)
감가상각비	-	(79,541)	(3,418,050)	(6,216,066)	-	-	(9,713,657)
대체	-	292,100	13,622,945	49,967,705	-	(63,882,750)	-
기말 순장부금액	756,223	1,531,532	18,856,898	55,342,881	1,271,090	1,900,944	79,659,568

② 전기

(단위: 천원)					
구 분	비 품	시설장치	미술품	건설중인자산	합 계
기초 순장부금액	2,127,260	4,591,064	-	-	6,718,324
취득	689,971	-	1,271,090	36,395,246	38,356,307
처분/폐기	(551,836)	-	-	-	(551,836)
감가상각비	(650,625)	(1,237,981)	-	-	(1,888,606)
기말 순장부금액	1,614,770	3,353,083	1,271,090	36,395,246	42,634,189

(3) 감가상각비는 매출원가 1,642백만원, 판매비와관리비에 8,072백만원 (전기:1,889백만원) 계상되어 있습니다.

12. 사용권자산 및 리스부채

(1) 재무상태표에 인식된 금액

(단위: 천원)		
구 분	당기말	전기말
사용권자산		
부동산	130,804,414	144,246,685
차량운반구	353,333	791,416
합 계	131,157,747	145,038,101
리스부채		
유동	17,150,044	17,098,943
비유동	113,683,287	120,476,754
합 계	130,833,331	137,575,697

(2) 손익계산서에 인식된 금액

(단위: 천원)		
구 분	당기	전기
사용권자산의 감가상각비	16,808,718	15,199,699
전대리스로 인한 수익	1,322,393	2,048,301
리스부채에 대한 이자비용(금융비용에 포함)	1,941,865	1,470,301
단기리스료(매출원가 및 판매비와관리비에 포함)	309,571	135,708
단기리스가 아닌 소액자산 리스료(판매비와관리비에 포함)	134,387	21,600

당기 중 리스의 총 현금유출은 17,487백만원(전기 : 13,309백만원)입니다.

(3) 사용권자산의 변동내역

① 당기

(단위: 천원)			
구 분	부동산	차량운반구	합 계
기초 순장부금액	144,246,685	791,416	145,038,101
증가	12,398,858	127,849	12,526,707
리스계약변경	4,644,093	(99,834)	4,544,259
사업결합	-	102,556	102,556
물적분할	(78,009)	(259,291)	(337,300)
감가상각	(16,499,355)	(309,363)	(16,808,718)
대체(주1)	(13,907,858)	-	(13,907,858)
기말 순장부금액	130,804,414	353,333	131,157,747

(주1) 전대리스 제공으로 인한 사용권자산 변동금액 입니다.

② 전기

(단위: 천원)			
구 분	부동산	차량운반구	합 계
기초 순장부금액	7,091,618	527,052	7,618,670
증가	146,743,964	557,193	147,301,157
조정	5,338,691	(20,718)	5,317,973
감가상각	(14,927,588)	(272,111)	(15,199,699)
기말 순장부금액	144,246,685	791,416	145,038,101

(4) 리스부채의 변동내역

(단위: 천원)		
구 분	당기	전기
기초 순장부금액	137,575,698	6,950,718
감소	(17,042,872)	(13,151,931)
상각	1,941,865	1,470,301
리스계약변경	(2,045,294)	5,683,724
사업결합	98,397	-
물적분할	(286,528)	-
신규	10,592,041	136,604,990
기타	24	17,896
기말 순장부금액	130,833,331	137,575,698

13. 무형자산

(1) 무형자산의 내역

(단위: 천원)						
구 분	당기말			전기말		
	취득원가	상각누계액 (주1)	장부금액	취득원가	상각누계액 (주1)	장부금액
영업권	6,754,671	-	6,754,671	-	-	-
산업재산권	1,049,191	(349,954)	699,237	2,413,089	(650,212)	1,762,877
소프트웨어	13,707,132	(3,070,325)	10,636,807	4,536,893	(655,464)	3,881,429
기타의무형자산	1,454,100	(198,333)	1,255,767	58,880,055	(9,849,283)	49,030,772
건설중인무형자산	1,847,794	-	1,847,794	4,299,755	-	4,299,755
합 계	24,812,888	(3,618,612)	21,194,276	70,129,792	(11,154,959)	58,974,833

(주1) 손상차손누계액을 합산한 금액입니다.

(2) 무형자산 변동 내역

① 당기

(단위: 천원)						
구 분	영업권	산업재산권	소프트웨어	기타의무형자산	건설중인무형자산	합 계
기초 순장부금액	-	1,762,877	3,881,429	49,030,772	4,299,755	58,974,833
취득	-	-	1,431,907	450,000	7,051,987	8,933,894
처분	-	-	-	-	-	-
사업결합	6,754,671	2,959	224,297	-	-	6,981,927
물적분할	-	(1,607,371)	-	(42,135,629)	(1,079,242)	(44,822,242)
상각비	-	(380,808)	(2,403,952)	(6,089,376)	-	(8,874,136)
대체	-	921,580	7,503,126	-	(8,424,706)	-
기말 순장부금액	6,754,671	699,237	10,636,807	1,255,767	1,847,794	21,194,276

② 전기

(단위: 천원)					
구 분	산업재산권	소프트웨어	기타의무형자산	건설중인무형자산	합 계
기초 순장부금액	183,980	1,484,436	5,060,574	-	6,728,990
취득	2,148,257	2,934,338	1,244,100	4,299,755	10,626,450
상각비	(569,360)	(537,345)	(7,536,877)	-	(8,643,582)
기타(주1)	-	-	50,262,975	-	50,262,975
기말 순장부금액	1,762,877	3,881,429	49,030,772	4,299,755	58,974,833

(주1) 당사는 아티스트와의 계약관계에 따른 주식기준보상 제공내역을 무형자산으로 인식하였습니다.

(3) 무형자산상각비는 매출원가 6,281백만원(전기 : 7,518백만원), 판매비와관리비에 2,593백만원(전기 : 1,125백만원) 계상되어 있습니다.

(4) 당사가 당기 비용으로 인식한 연구와 개발 지출은 매출원가 953백만원, 판매비와 관리비 894백만원(전기: 1,103백만원)입니다.

(5) 영업권의 손상평가

영업권은 영업부문별로 식별된 당사의 현금창출단위에 배부하고 있습니다. 보고기간말 현재 각 현금창출단위에 배부된 영업권의 장부금액은 다음과 같습니다

현금창출단위별로 배부된 주요 영업권의 상세 내역

(단위:천원)		
구 분	당기말	전기말
(주)수퍼브에 대한 영업권	6,754,671	-

현금창출단위의 회수가능액은 사용가치에 근거했으며, 사용가치 계산 시 5년 예산을기초로 추정된 현금흐름을 사용했습니다. 5년 후의 현금흐름은 아래에서 설명하는 바와 같이 추정된 장기성장률을 사용했습니다.

영업권이 배부된 현금창출단위에 대한 주요 가정, 사용가치 계산에 사용된 장기성장률, 할인율은 다음과 같습니다.

(단위 : %)				
구 분	매출성장률	영업이익률	영구성장률	할인율
(주)수퍼브에 대한 영업권	28.2	15.3	0.0	16.2

이러한 가정은 영업권이 배분된 영업 부문 내의 각 현금흐름 창출 단위에 대해 사용되었습니다. 매출성장률은 향후 5년의 예측 기간에 대한 연평균 증가율입니다. 이는 과거 실적과 시장 개발에 대한 경영진의 기대에 기초합니다. 영업이익률은 향후 5년간의 수익에 대한 평균이익률입니다. 영구성장률은 예측기간을 초과하는 기간의 현금흐름을 추정하는데 사용되는 가중 평균 성장률로 산업보고서의 예상 성장률을 초과하지 않습니다. 할인율은 해당 현금창출단위(집단)의 특수한 위험을 반영하는 할인율입니다.

14. 기타금융부채

(단위: 천원)				
구 분	당기말		전기말	
	유동	비유동	유동	비유동
미지급금	48,290,499	-	802,974	-
미지급비용	62,819,649	-	74,954,277	-
환불부채	121,111	-	2,969,043	-
파생금융부채	-	31,695,287	-	4,470,892
임대보증금	1,169,813	2,601,452	1,320,948	1,100,000
금융보증부채	-	1,862,800		
합 계	112,401,072	36,159,539	80,047,242	5,570,892

15. 기타부채

(단위: 천원)				
구 분	당기말		전기말	
	유동	비유동	유동	비유동
기타미지급비용	16,619,278	-	10,008,111	-
예수금	10,389	-	930,957	-
계약부채	9,659,035	1,017,500	35,808,322	2,515,809
부가세예수금	-	-	5,307,558	-
기타	2,320	-	688,546	-
합 계	26,291,022	1,017,500	52,743,494	2,515,809

16. 차입금 및 전환사채

(1) 차입금

(단위: 천원)						
구 분		차입처	최장만기일	연이자율(%)	당기말	전기말
단기차입금	원화대출(주1)	KDB산업은행	2022.03.31	1.31	30,000,000	-
	원화대출(주1)	KDB산업은행	2022.08.23	1.23~1.58	120,000,000	-
소 계					150,000,000	-
장기차입금	원화대출(주1)	KDB산업은행	2023.05.20	1.33	94,452,289	94,452,289
	원화대출(주1)	KDB산업은행	2023.05.20	1.50	105,547,711	105,547,711
	원화대출(주1)	KDB산업은행	2024.04.23	1.67	56,000,000	-
	원화대출	KDB산업은행	2024.04.28	1.71	230,000,000	-
소 계					486,000,000	200,000,000
합 계					636,000,000	200,000,000

(주1) 상기 차입약정과 관련하여 당사의 종속기업인 주식회사 플레디스엔터테인먼트 종속기업투자주식과 임차보증금, 산업은행 정기예금을 담보로 제공하고 있습니다.

(2) 전환사채

(단위: 천원)					
구 분	발행일	만기일	연이자율(%)	당기말	전기말
제3회 무기명식 무이권부 무보증 사모 전환사채	2021.11.05	2026.11.05	0.0%	332,269,222	-

당사가 2021년 11월 05일에 발행한 제3회 무기명식 무이권부 무보증 사모 전환사채의 발행 내역은 다음과 같습니다.

구 분	내 용
사채의 명칭	제3회 무기명식 무이권부 무보증 사모 전환사채
액면금액	400,000백만원
발행가액	400,000백만원
이자지급조건	액면이자율 연 0.0%, 만기보장수익률 연 0.0%
상환방법	만기까지 보유하고 있는 사채의 원금에 대하여는 2026년 11월 05일에 액면금액의 100.00%에 해당하는 금액을 일시 상환
전환시 발행할 주식의 종류 및 주식수	기명식 보통주 1,037,613주
전환청구기간	2022년 11월 05일 ~ 2026년 10월 05일
전환가격	385,500원
조기상환권	발행일로부터 3년이 되는 2024년 11월 05일 및 이후 매 6개월에 해당되는 날에 만기 전 조기상환을 청구할 수 있음.
매도청구권	발행일로부터 12개월에 해당하는 2022년 11월 05일부터 발행 후 54개월이 경과한 날인 2026년 05월 05일까지 사채발행금액의 33%에서 사전에 정한바에 따른 조정된 금액을 한도로 매월의 말일마다 매도하여 줄 것을 청구할 수 있음. 동 매도청구권에 대한 상환 수익율은 연 1%임.

17. 충당부채

(단위: 천원)				
구 분	당 기		전 기	
	유동	비유동	유동	비유동
기초금액	74,719	9,958,611	45,775	1,719,961
증가	-	8,254,636	-	8,406,252
대체	-	-	41,821	(41,821)
환입	-	(494,640)	-	-
상각	142	216,706	2,911	111,661
기타	(74,861)	2	(15,788)	(237,442)
기말금액	-	17,935,315	74,719	9,958,611

당사는 원상복구의무가 있는 사용권자산부동산의 반환 시 발생할 수 있는 복구비용과 관련하여 과거 경험율을 기초로 장래에 지출될 것이 예상되는 금액의 현재가치를 추정하여 복구충당부채로 계상하였습니다.

18. 퇴직급여제도

당사는 종업원을 위한 퇴직급여제도로 확정기여형 퇴직급여제도와 확정급여형 퇴직급여제도를 운영하고 있으며, 퇴직급여부채의 보험수리적평가는 예측단위적립방식을 사용하여 적격성이 있는 독립적인 보험계리인에 의해서 수행되었습니다. 연금의 수준은 종업원의 근무기간 및 최종 임금에 근거하여 산출되며, 연금의 대부분은 기금에 적립되어 외부 전문 신탁사에 의해 운영되나 일부 연금은 기금에 적립되어 있지 않습니다. 한편, 기금을 운영하는 외부 전문 신탁사는 해당 국가의 규제를 받습니다.

(1) 순확정급여부채의 내역

(단위: 천원)		
구 분	당기말	전기말
확정급여채무의 현재가치	10,554,747	7,658,367
사외적립자산의 공정가치	(10,343,969)	(5,837,419)
재무상태표상 순확정급여부채	210,778	1,820,948

(2) 확정급여채무의 현재가치 변동내역

(단위: 천원)		
구 분	당기	전기
기초금액	7,658,367	5,950,831
당기근무원가	5,466,250	2,958,191
이자원가	346,068	197,912

계열사 전입액(전출액)	(292,247)	195,045
과거근무원가 및 정산손익	-	(639,731)
재측정요소		
- 인구통계적가정의 변동으로 인한 보험수리적손익	-	584,987
- 재무적가정의 변동으로 인한 보험수리적손익	(552,996)	(249,845)
- 경험조정	(1,776,326)	(630,296)
퇴직급여지급액	(1,712,156)	(708,727)
사업결합 및 물적분할	1,417,788	-
기말금액	10,554,748	7,658,367

(3) 사외적립자산의 변동내역

(단위: 천원)		
구 분	당기	전기
기초금액	5,837,419	3,699,681
이자수익	224,312	123,043
재측정요소:		
- 사외적립자산의 수익 (위의 이자에 포함된 금액 제외)	(114,511)	(42,742)
기여금:		
- 기업에서 납부한 기여금	5,000,000	2,700,000
제도에서 지급한 금액	(1,525,652)	(650,129)
관계사로부터 인수한 자산	30,897	7,566
사업결합 및 물적분할	891,504	-
기말금액	10,343,969	5,837,419

(4) 사외적립자산의 구성 내역

(단위: 천원)				
구 분	당기말		전기말	
	합계	구성비(%)	합계	구성비(%)
이율보증형 보험	2,912,066	28.2	1,602,912	27.0
채무상품	7,353,178	71.1	4,234,498	73.0
현금성자산	78,725	0.7	9	0.0
합 계	10,343,969	100.0	5,837,419	100.0

(5) 주요 보험수리적 가정

구 분	당기말	전기말
할인율	4.14%~4.3%	3.78%
미래임금상승율	6.00%	6.00%

당사는 확정급여채무의 현재가치 계산을 위하여 당기말 현재 확정급여채무의 통화 및 예상 지급시기와 일관성이 있는 우량회사채(AA- 등급)의 시장수익율을 참조하여 할인율을 결정 하였습니다.

(6) 주요 보험수리적 가정 변동에 따른 확정급여채무의 민감도분석

(단위:천원)		
보험수리적가정	1% 증가	1% 감소
할인율	(1,394,825)	1,707,014
미래임금상승율	1,660,703	(1,387,230)

민감도분석은 보고기간말 현재 주요 보험수리적가정이 발생가능한 합리적인 범위내에서 변동한다면 확정급여채무에 미치게 될 영향을 추정한 방법에 기초한 것입니다.

(7) 미래현금흐름에 대한 확정급여제도의 영향

당사는 기금의 적립수준을 매년 검토하고, 기금에 결손이 발생하는 경우 이를 보전하는 정책을 보유하고 있습니다.

당기말 현재 확정급여채무의 가중평균만기는 15.20년(전기: 15.02년)입니다. 당기말현재 할인되지 않은 연금 급여지급액의 만기 분석은 아래와 같습니다.

(단위:천원)						
구 분	1년 미만	1~2년 미만	2~5년 미만	5년~10년 미만	10년 초과	합계
급여지급액	379,633	525,793	2,552,143	9,084,366	218,983,974	231,525,909

19. 법인세비용 및 이연법인세

(1) 법인세비용 내역

(단위:천원)		
구 분	당기	전기
당기법인세		
당기손익에 대한 당기법인세	8,425,777	17,070,744
직접외국납부세액	3,708,475	8,013,128
법인세추납액	3,327,021	1,161,585
총당기법인세	15,461,273	26,245,457
이연법인세		
일시적차이의 증감	12,145,531	(4,708,469)
총이연법인세	12,145,531	(4,708,469)
법인세비용	27,606,804	21,536,988

(2) 법인세비용차감전순손익에 대한 법인세비용간의 관계

(단위: 천원)		
구 분	당기	전기
법인세비용차감전순손익	38,835,141	77,043,328
법인세율로 계산된 법인세비용	9,398,104	18,182,485
법인세 효과:		
- 비과세수익 및 비공제비용	93,078	473,543
- 세액공제 및 감면으로 인한 효과	(2,964,967)	(5,853,159)
- 법인세추납액	3,327,021	1,161,585
- 미인식이연법인세의변동	13,535,848	-
- 외국납부세액 납부액	3,708,475	8,013,128
- 기타	509,245	(440,594)

법인세비용	27,606,804	21,536,988
-------	------------	------------

당사의 평균유효세율은 71.09%(전기: 27.95%)입니다.

(3) 기타포괄손익의 각 구성 항목과 관련된 법인세 효과

(단위:천원)						
구 분	당기			전기		
	반영 전	법인세효과	반영 후	반영 전	법인세효과	반영 후
재측정요소	2,214,811	(535,984)	1,678,827	252,411	(61,083)	191,328
기타포괄손익-공정가치측정금융자산평가 손익	4,000,340	(968,082)	3,032,258	-	-	-

(4) 자본에 직접 반영된 법인세 효과

(단위:천원)		
구 분	당기	전기
자본잉여금	21,504,187	12,163,640

(5) 이연법인세자산과 부채의 회수 및 결제 시기

(단위:천원)		
구 분	당기	전기
이연법인세자산		
12개월 후에 회수될 이연법인세자산	50,486,738	39,620,264
12개월 이내에 회수될 이연법인세자산	4,404,503	3,140,471
소 계	54,891,241	42,760,735
이연법인세부채		
12개월 후에 결제될 이연법인세부채	(93,454,106)	(47,175,576)
12개월 이내에 결제될 이연법인세부채	(479,665)	(992,164)
소 계	(93,933,771)	(48,167,740)
이연법인세자산(부채) 순액	(39,042,530)	(5,407,005)

(6) 상계하기 이전의 이연법인세자산(부채) 변동

① 당기

(단위:천원)							
구 분	당기초	당기손익	기타포괄손익	자본	사업결합	물적분할	당기말
퇴직연금운용자산	(1,412,656)	(915,080)	-	-	(402,392)	226,887	(2,503,241)
당기손익-공정가치 측정 비유동금융자산	(636,632)	(4,162,419)	-	-	-	-	(4,799,051)
기타포괄손익-공정가치 측정 금융자산	-	-	(968,082)				(968,082)
사용권자산	(35,099,220)	3,381,607	-	-	(22,562)	-	(31,740,175)
복구충당부채	2,428,066	1,912,280	-	-	-	-	4,340,346
환불자산	(125,740)	117,804	-	-	(1,405)	-	(9,341)
미지급비용	2,421,963	1,126,933	-	-	441,243	-	3,990,139
유형자산	346,843	(61,728)	-	-	47,326	-	332,441
확정급여부채	1,820,305	1,122,790	(535,985)	-	512,147	(365,008)	2,554,249
환불부채	718,508	(693,912)	-	-	4,713	-	29,309
임차보증금	572,034	(7,323)	-	-	1,721	-	566,432
리스부채	33,293,319	(1,653,300)	-	-	21,647	-	31,661,666
무형자산	(10,548,263)	10,548,307	-	-	15	-	59
주식기준보상	-	1,394,683	-	(256,086)	-	-	1,138,597
파생상품부채	967,790	6,645,497	-	-	-	-	7,613,287
파생상품자산	-	(9,141,658)	-	-	-	-	(9,141,658)
재고자산	-	(493,136)	-	-	878,191	-	385,055
전환사채	-	4,857,253	-	(21,248,101)	-	-	(16,390,848)
금융리스채권		(3,023,670)	-	-	-	-	(3,023,670)
압축기장충당금		(23,611,012)	-	-	-	-	(23,611,012)
기타	(153,322)	510,553	-	-	175,737	-	532,968
순액	(5,407,005)	(12,145,531)	(1,504,067)	(21,504,187)	1,656,381	(138,121)	(39,042,530)

② 전기

(단위:천원)

구 분	전기초	전기손익	기타포괄손익	기타	전기말
퇴직연금운용자산	(895,323)	(517,333)	-	-	(1,412,656)
당기손익-공정가치 측정 비유동금융자 산	(501,059)	(135,573)	-	-	(636,632)
사용권자산	(1,843,718)	(33,255,502)	-	-	(35,099,220)
복구충당부채	(9,407)	2,437,473	-	-	2,428,066
환불자산	(9,928)	(115,812)	-	-	(125,740)
미지급비용	1,837,447	584,516	-	-	2,421,963
유형자산	324,128	22,715	-	-	346,843
확정급여부채	1,440,101	441,287	(61,083)		1,820,305
환불부채	45,074	673,434	-	-	718,508
임차보증금	76,725	495,309	-	-	572,034
리스부채	1,682,074	31,611,245	-	-	33,293,319
무형자산	16,153	(10,564,416)	-	-	(10,548,263)
주식기준보상	-	12,163,640	-	(12,163,640)	-
파생상품부채	-	967,790	-	-	967,790
기타	(53,018)	(100,304)	-	-	(153,322)
순액	2,109,249	4,708,469	(61,083)	(12,163,640)	(5,407,005)

(7) 이연법인세자산 또는 이연법인세부채로 인식되지 않은 일시적차이의 내역

(단위:천원)		
구 분	당기말	전기말
종속기업투자주식	66,873,655	2,963,611
파생상품부채	235,425	-
영업권	(6,754,671)	-
지급보증대가	386,971	-

20. 자본금과 주식발행초과금

(1) 자본금의 내역

구 분	당기말	전기말
수권주식수	500,000,000주	500,000,000주
발행주식수	41,353,387주	35,623,760주
주당금액	500원	500원
보통주자본금	20,676,694천원	17,811,880천원

(2) 납입자본금 변동내역

(단위: 천원)				
구 분	주식수(주)	자본금	주식발행초과금	합 계
전기초	1,669,762	834,881	211,100,916	211,935,797
무상증자(주1)	25,046,430	12,523,215	(12,523,215)	-
유상증자(주2)	7,130,000	3,565,000	944,311,340	947,876,340
우선주 전환	1,777,568	888,784	4,625,899	5,514,683
전기말	35,623,760	17,811,880	1,147,514,940	1,165,326,820
당기초	35,623,760	17,811,880	1,147,514,940	1,165,326,820
유상증자(주3)	5,393,627	2,696,814	1,320,492,432	1,323,189,246
주식선택권 행사	336,000	168,000	1,867,278	2,035,278
당기말	41,353,387	20,676,694	2,469,874,650	2,490,551,344

(주1) 당사는 2020년 4월 6일 이사회 결의에 따라 보통주 25,046,430주를 무상증자 하였습니다.

(주2) 당사는 2020년 8월 31일 이사회 결의에 따라 보통주 7,130,000주를 주당 133천원의 발행가액으로 유상증자 하였습니다.

(주3) 당사는 당기 중 2021년 4월 2일 이사회 결의에 따라 보통주 2,227,848주를 주당 200천원의 발행가액, 2021년 4월 2일 이사회 결의에 따라 보통주 863,209주를 주당 211천원의 발행가액, 2021년 11월 3일 이사회 결의에 따라 보통주 2,302,570주를 주당 304천원의 발행가액으로 유상증자 하였습니다.

21. 기타자본항목

(1) 기타자본항목의 내역

(단위: 천원)		
구 분	당기말	전기말
기타자본잉여금	79,758,192	40,074,207
주식선택권	5,337,439	1,678,446
전환권대가	66,553,972	-
합 계	151,649,603	41,752,653

(2) 기타포괄손익누계액의 내역

(단위: 천원)		
구 분	당기말	전기말
순확정급여부채의 재측정요소	1,540,872	(277,019)
기타포괄손익-공정가치 측정 금융자산	3,032,258	-

22. 주식기준보상

(1) 주식선택권에 대한 내역

차수	주식선택권으로 발행한 주식의 종류	부여방법	가득조건 및 행사가능시점(주2)
1차	기명식 보통주식	신주교부	부여일 이후 2년 1개월 이상 당사의 임직원으로 재직한 자에 한해 행사가능하며 2년 경과 시점부터 5년 이내
2차	기명식 보통주식	신주교부, 자기주식교 부, 차액보상 중 당사 가 선택(주1)	A형 : 부여일 이후 2년 이상 당사의 임직원으로 재직할 경우 ,행사 가능일 중 연속된 10거래일 동안 각 종가가 모두 100% 이상 상승한 경우 행사 가능하며 행사기간은 2년 경과 시점부 터 3년 이내 B형 : 부여일이후 당사의 임직원으로 2년 이상 재직할 경우에 만 행사 가능하며 행사기간은 2년 경과 시점부터 3년 이내
3차	기명식 보통주식	신주교부, 자기주식교 부, 차액보상 중 당사 가 선택(주1)	A형 : 부여일 이후 2년 이상 당사의 임직원으로 재직할 경우 ,행사 가능일 중 연속된 10거래일 동안 각 종가가 모두 100% 이상 상승한 경우 행사 가능하며 행사기간은 2년 경과 시점부 터 3년 이내 B형 : 부여일이후 당사의 임직원으로 2년 이상 재직할 경우에 만 행사 가능하며 행사기간은 2년 경과 시점부터 3년 이내
4차	기명식 보통주식	신주교부, 자기주식교 부, 차액보상 중 당사 가 선택(주1)	A형 : 부여일 이후 2년 이상 당사의 임직원으로 재직할 경우 ,행사 가능하며 행사기간은 2년 경과 시점부터 3년 이내 B형 : 부여일이후 당사의 임직원으로 2년 이상 재직할 경우에 만 행사 가능하며 행사기간은 2년 경과 시점부터 3년 이내
5차	기명식 보통주식	신주교부, 자기주식교 부, 차액보상 중 당사 가 선택(주1)	A형 : 부여일 이후 2년 이상 당사의 임직원으로 재직할 경우 ,행사 가능하며 행사기간은 2년 경과 시점부터 3년 이내 B형 : 부여일이후 당사의 임직원으로 2년 이상 재직할 경우에 만 행사 가능하며 행사기간은 2년 경과 시점부터 3년 이내

(주1) 회사는 결제방법을 선택할 수 있는 조건이 포함된 주식기준보상 거래에 대하여 주식결
제형 주식기준보상으로 회계처리하고 있습니다.

(주2) 세부적인 행사기간에 대해서는 동 주식 (3)의 행사기간에 기재되어 있습니다

(2) 보고기간종료일 현재 유효한 주식결제형 주식선택권의 차수별 부여 수량, 만기, 행사가격 및 주식선택권 현황

(단위: 주)									
차수	부여일	만기일	주당 행사가격	부여수량	가득수량	미행사 기초수량	당기 행사수량	미행사 기말수량	행사가능 기말수량
1차(주1)	2016-11-30	2023-12-31	1,063원	336,000	336,000	336,000	336,000	-	-
2차 A형	2021-03-10	2026-03-09	211,708원	15,000	-	-	-	-	-
2차 B형	2021-03-10	2026-03-09	211,708원	76,500	-	-	-	-	-
3차 A형	2021-03-30	2026-03-29	225,353원	15,000	-	-	-	-	-
3차 B형	2021-03-30	2026-03-29	225,353원	7,500	-	-	-	-	-
4차 A형	2021-11-03	2026-11-02	322,862원	121,500	-	-	-	-	-
4차 B형	2021-11-03	2026-11-02	322,862원	43,170	-	-	-	-	-
5차 A형	2021-12-16	2026-12-15	357,052원	19,500	-	-	-	-	-
5차 B형	2021-12-16	2026-12-15	357,052원	21,048	-	-	-	-	-
합 계				655,218	336,000	336,000	336,000	-	-

(주1) 당기 중 행사된 주식선택권의 행사일 현재 주가의 가중평균은 306,643원 입니다.

(3) 당사는 부여된 주식결제형 주식선택권의 보상원가를 이항모형 및 몬테카를로모형을 이용한 공정가치접근법을 적용하여 산정하였으며, 보상원가를 산정하기 위한 제반 가정 및 변수는 다음과 같습니다.

구 분	1차	2차 A형	2차 B형	3차 A형	3차 B형
기초자산의 공정가치	5,687원	193,000원	193,000원	242,500원	242,500원
행사기간	2019년 1월 1일 ~ 2023년 12월 31일	2023년 3월 10일 ~ 2024년 3월 9일 67% 행사가능 2024년 3월 10일 ~ 2026년 3월 9일 100% 행사가능	2023년 3월 10일 ~ 2024년 3월 9일 67% 행사가능 2024년 3월 10일 ~ 2026년 3월 9일 100% 행사가능	2023년 3월 30일 ~ 2024년 3월 29일 67% 행사가능 2024년 3월 30일 ~ 2026년 3월 29일 100% 행사가능	2023년 3월 30일 ~ 2024년 3월 29일 67% 행사가능 2024년 3월 30일 ~ 2026년 3월 29일 100% 행사가능
주가변동성(주1)	63.97%	53.21%	52.65%~53.21%	52.59%	51.92%~52.59%
잔여만기	2년	4.25년	4.25년	4.25년	4.25년
무위험수익률	2.07%	1.50% ~ 1.52%	1.52% ~ 1.55%	1.52% ~ 1.55%	1.54% ~ 1.59%

구 분	4차 A형	4차 B형	5차 A형	5차 B형
기초자산의 공정가치	348,000원	348,000원	332,500원	332,500원
행사기간	2023년 11월 3일 ~ 2024년 11월 2일 67% 행사 가능 2024년 11월 3일 ~ 2026년 11월 2일 100% 행사 가능	2023년 11월 3일 ~ 2026년 11월 2일	2023년 12월 16일 ~ 2024년 12월 15일 67% 행사 가능 2024년 12월 16일 ~ 2026년 12월 15일 100% 행사 가능	2023년 12월 16일 ~ 2026년 12월 15일
주가변동성(주1)	50.88%~51.04%	51.04%	51.30%~51.77%	51.77%
잔여만기	4.5년	4.5년	4.9년	4.9년
무위험수익률	2.35%~2.37%	2.35%	1.96%~1.97%	1.96%

(주1) 주가변동성은 부여일 직전 동종 유사 상장기업들의 기대 만기 기간동안의 연간주가분 석에 기초하여 산출한 주식의 연속복리 투자수익률의 표준편차입니다.

(4) 당기 중 비용으로 인식한 주식기준보상비용은 3,236백만원입니다.

(5) 최대주주는 전속계약에 따라 소속 아티스트들에게 본인이 소유하고 있던 당사의 주식 총 478,695주를 전기 중 증여하였습니다. 동 증여는 증여일의 당사 주식의 공정가치를 최근일 의 거래가격으로 측정하여 주식기준보상으로 인식하였습니다.

23. 이익잉여금(결손금)

(1) 이익잉여금(결손금)의 구성내역

(단위: 천원)		
구 분	당기말	전기말
이익잉여금(결손금)	8,268,340	(2,959,997)

(2) 이익잉여금(결손금)처리계산서(안)

당기의 이익잉여금(결손금)처리계산서(안)은 2022년 3월 30일 주주총회에서 처리될 예정입니다(전기처리 확정일: 2021년 3월 30일).

(단위: 천원)				
과 목	당기		전기	
이익잉여금(미처리결손금)		8,268,340		(2,959,997)
전기이월미처리결손금	(2,959,997)		(58,466,337)	
당기순이익	11,228,337		55,506,340	
결손금 처리액		-		-
차기이월 이익잉여금(미처리결손금)		8,268,340		(2,959,997)

24. 고객과의 계약에서 생기는 수익

(1) 수익으로 인식한 금액

(단위:천원)		
구 분	당기	전기
고객과의 계약에서 생기는 수익	532,330,615	450,845,238
기타 원천으로부터의 수익: 임대료 수익	4,309,708	2,524,310
총 수익	536,640,323	453,369,548

(2) 고객과의 계약에서 생기는 수익

(단위:천원)		
구 분	당기	전기
재화 또는 용역의 유형		
재화매출	151,666,492	184,602,481
용역매출	380,664,123	266,242,757
합 계	532,330,615	450,845,238
지리		
내수	246,755,968	279,542,351
북미	95,725,733	106,681,915
아시아	77,176,983	33,233,026
그 외 지역	21,806,209	5,468,707
온라인(주1)	90,865,722	25,919,239
합 계	532,330,615	450,845,238
재화나 용역의 이전 시기		
한 시점에 이전	436,810,067	385,393,718
기간에 걸쳐 이전	95,520,548	65,451,520
합 계	532,330,615	450,845,238

(주1) 어플리케이션을 활용한 VOD 수익, MD 수익, 글로벌 팬클럽 수익 등이 포함되어 있습니다.

(3) 당사 매출액의 10% 이상을 차지하는 외부 고객은 없습니다.

(4) 고객과의 계약과 관련된 자산과 부채

① 계약부채 내역

(단위: 천원)		
구 분	당기말	전기말
이연수익(계약부채)	10,676,535	38,324,131
합 계	10,676,535	38,324,131

② 계약부채와 관련하여 인식한 수익

인식한 수익 중 전기에서 이월된 계약부채와 과거 보고기간에 부분적으로 이행한 수행의무와 관련하여 인식한 수익은 27,897백만원(전기: 32,742백만원)입니다.

③ 나머지 수행의무(이행되지 않거나 부분적으로 미이행된)에 배분된 거래가격

(단위: 천원)		
구 분	당기말	전기말

1년 이내	9,659,035	35,808,322
1년 초과~2년 이내	1,017,500	2,515,809
합 계	10,676,535	38,324,131

(5) 환불부채

환불부채는 고객이 반품할 것으로 추정되는 금액이며, 동 환불부채에 상응하여 수익인식금액이 조정됩니다.

(단위: 천원)		
구 분	당기말	전기말
환불부채(기타금융부채)	121,111	2,969,043
합 계	121,111	2,969,043

25. 판매비와관리비

(단위: 천원)		
구 분	당기	전기
급여	54,791,910	33,675,514
퇴직급여	6,790,169	2,393,329
복리후생비	1,977,519	1,377,172
여비교통비	1,116,256	471,273
접대비	314,612	210,717
세금과공과	5,014,517	2,937,369
사용권자산상각비	16,725,922	15,050,426
감가상각비	8,072,399	1,888,606
무형자산상각비	2,592,712	1,125,334
지급임차료	691,782	570,693
경상연구개발비	894,169	1,103,387
소모품비	974,614	312,603
지급수수료	37,834,662	15,893,157
건물관리비	8,438,994	6,496,180
주식보상비용	3,236,840	—
대손상각비	413,094	495,211
기타	2,279,670	923,846
합 계	152,159,841	84,924,817

26. 비용의 성격별 분류

(단위: 천원)		
구 분	당기	전기
재고자산의 변동 등	52,530,844	80,722,742
종업원급여	61,883,686	36,772,347
감가상각비	9,713,657	1,888,606
사용권자산상각비	16,808,718	15,199,699
무형자산상각비	8,874,136	8,643,582
외주가공비 등	26,402,540	23,878,260
세금과공과금	5,017,915	3,028,503
지급수수료	227,924,110	40,151,693
운반비	2,540,916	13,295,913
지급임차료	1,638,081	993,984
소모품비	1,499,995	757,908
여비교통비	1,736,666	1,863,420
주식보상비용	3,236,840	-
대손상각비	413,094	495,211
기타비용	86,501,264	138,728,036
매출원가 및 판매비와 관리비 합계	506,722,462	366,419,904

27. 기타수익 및 기타비용

(1) 기타수익

(단위: 천원)		
구 분	당기	전기
사용권자산처분이익	96,142	-
리스부채상환이익	2,141	-
잡이익	407,307	238,552
합 계	505,590	238,552

(2) 기타비용

(단위: 천원)		
구 분	당기	전기
기부금	568,658	291,681
유형자산처분손실	931,194	-
유형자산폐기손실	98,327	551,836
사용권자산처분손실	28,503	-
종속기업투자주식손상차손	2,355,400	-
잡손실	156,141	489,595
합 계	4,138,223	1,333,111

28. 금융수익 및 금융비용

(1) 금융수익

(단위: 천원)		
구 분	당기	전기
이자수익	9,642,789	2,108,101
외환차익	1,760,553	2,247,025
외화환산이익	2,293,949	87,331
당기손익-공정가치 측정 금융자산평가이익	23,809,353	741,756
당기손익-공정가치 측정 금융부채평가이익	6,648,209	-
당기손익-공정가치 측정 금융자산처분이익	24,728	-
금융보증수수료수익	591,300	-
합 계	44,770,881	5,184,213

(2) 금융비용

(단위: 천원)		
구 분	당기	전기
이자비용	11,708,335	3,667,482
외환차손	1,704,081	1,282,581
외화환산손실	988,738	4,865,236
당기손익-공정가치 측정 금융자산평가손실	17,819,814	181,536
당기손익-공정가치 측정 금융부채평가손실	-	3,999,134
합 계	32,220,968	13,995,969

29. 주당순이익

기본주당이익은 당사의 보통주당기순이익을 당기의 가중평균 유통보통주식수로 나누어 산정했습니다.

(1) 보통주당기순이익

(단위: 천원)		
구 분	당기	전기
보통주당기순이익	11,228,337	55,506,340
가중평균 유통보통주식수	37,737,472 주	28,707,074 주
기본주당순이익	298 원	1,934 원

(2) 희석주당순이익

희석주당이익은 모든 희석성 잠재적보통주가 보통주로 전환된다고 가정하여 조정한 가중평균 유통보통주식수를 적용하여 산정하고 있습니다. 당사의 희석성 잠재적보통주로는 전환사채와 주식선택권이 있습니다. 전환사채는 보통주로 전환된 것으로 보며, 주식선택권으로 인한 주식수는 주식선택권에 부가된 권리 행사의 금전적 가치에 기초하여 공정가치(회계기간의 평균시장가격)로 취득했을 때 얻게 될 주식수를 계산하고 동 주식수와 주식선택권이 행사된 것으로 가정할 경우 발행될 주식수를 비교하여 산정했습니다.

(단위 : 천원)		
구 분	당기	전기
희석주당이익 산정을 위한 당기순이익		
보통주당기순이익	11,228,337	55,506,340
조정	-	281,522
희석주당이익	11,228,337	55,787,862
희석주당이익 산정을 위한 가중평균유통보통주식수		
발행된 가중평균유통보통주식수	37,737,472 주	28,707,074 주
전환상환우선주	-	1,403,599 주
주식선택권	174,076 주	336,000 주
전환사채	-	-
합 계	37,911,548 주	30,446,673 주
희석주당이익	296 원	1,832 원

30. 영업으로부터 창출된 현금흐름

(1) 영업으로부터 창출된 현금

(단위: 천원)		
구 분	당기	전기
법인세비용차감전순이익	38,835,141	77,043,328

조정항목:		
이자수익	(9,642,789)	(2,108,101)
이자비용	11,708,335	3,667,482
외화환산손실	988,738	4,865,236
외화환산이익	(2,293,949)	(87,331)
퇴직급여	5,588,006	2,393,329
주식보상비용	3,236,840	-
재고자산평가손실	1,624,213	-
감가상각비	9,713,657	1,888,606
사용권자산상각비	16,808,718	15,199,699
무형자산상각비	8,874,135	8,643,582
유형자산처분손실	931,194	-
유형자산폐기손실	98,327	551,836
사용권자산처분이익	(96,142)	-
사용권자산처분손실	28,503	-
리스부채상환이익	(2,141)	-
종속기업투자주식손상차손	2,355,400	
대손상각비	413,094	495,211
복구충당부채전입액(환입액)	(494,638)	-
당기손익-공정가치 측정 금융자산평가손실	17,819,814	181,536
당기손익-공정가치 측정 금융자산평가이익	(23,809,353)	(741,756)
당기손익-공정가치 측정 금융부채평가손실	-	3,999,134
당기손익-공정가치 측정 금융부채평가이익	(6,648,209)	-
당기손익-공정가치 측정 금융자산처분이익	(24,728)	-
기타	25,116	116,949
운전자본의 변동		
매출채권	16,442,311	(55,107,221)
재고자산	(19,400,529)	(2,161,278)
기타금융자산	(7,369,940)	(317,082)
기타자산	(33,608,591)	5,777,690
매입채무	(37,963,303)	(1,648,049)
기타금융부채	71,318,808	39,184,359
기타부채	(4,659,215)	6,490,510
기타충당부채	(74,861)	-
순확정급여부채	(5,509,649)	(2,571,120)
영업으로부터 창출된 현금	55,212,313	105,756,549

(2) 현금의 유입 · 유출이 없는 거래 중 중요한 사항

(단위: 천원)		
구 분	당기	전기

임차보증금 유동성 대체	1,179,989	5,647,876
사용권자산 인식	19,355,137	152,987,855
사용권자산의 리스채권 대체	13,907,858	103,485
전환상환우선주의 보통주 전환	-	5,514,683
주식선택권의 행사	1,678,446	-
기타의 무형자산 증가	-	50,262,975
유무형자산 취득관련 미지급금	(2,946,214)	4,291,796

31. 우발채무와 약정사항

(1) 당사가 피고인으로 계류 중인 소송사건은 2건이며, 원고로 계류 중인 소송사건은 4건입니다. 당사는 상기 소송의 결과에 대한 합리적인 예측이 불가능하고 자원의 유출금액 및 시기가 불확실하며, 당사의 당기 재무제표에 미치는 영향은 중요하지 아니할 것으로 추정하고 있습니다.

(2) 당사는 분할 신설된 주식회사 위버스컴퍼니, 주식회사 빅히트뮤직과 함께 분할되는 당사의 분할 전의 채무에 관하여 연대하여 변제할 책임이 있습니다.

(3) 당기말 현재 당사의 금융기관 차입약정 내역은 다음과 같습니다.

(단위 : 천원)			
금융기관	구분	약정(한도)금액	사용액
KDB 산업은행(주1)	산업운영자금한도대출	200,000,000	200,000,000
KDB 산업은행(주1)	산업운영자금한도대출	120,000,000	120,000,000
KDB 산업은행(주1)	산업시설자금대출	56,000,000	56,000,000
KDB 산업은행(주1)	산업운영자금대출	30,000,000	30,000,000
KDB 산업은행	산업시설자금대출	230,000,000	230,000,000
합 계		636,000,000	636,000,000

(주1) 해당 차입약정과 관련하여 당사의 종속기업인 주식회사 플레디스엔터테인먼트 종속기업투자주식과 임차보증금, 산업은행 정기예금이 담보로 제공되었습니다.

(단위: 천원)					
제공기관명	담보제공자산	장부금액	채권최고액	관련계정과목	금액
KDB산업은행	임차보증금	17,144,874	21,000,000	장단기차입금	406,000,000
KDB산업은행	종속기업투자주식	200,471,758	504,000,000		
KDB산업은행	정기예금	100,000,000	120,000,000		
KDB산업은행	정기예금	100,000,000	120,000,000		

(4) 보증보험 가입현황

(단위: 천원)			
대 상	보증보험금액		목 적
	당기말	전기말	
서울보증보험	27,100	-	이행보증

(5) 당사는 일부 종속회사, 관계회사 및 지분투자와 관련하여 사전에 합의한 요건에 해당할 경우 회사가 보유하는 지분 전부 또는 일부에 대해 우선매수청구권과 발행회사가 납입일 이후 주식 등을 발행하는 경우 투자자의 지분을 희석화 방지를 위한우선인수권을 보유하고 있습니다. 또한 일부 종속회사, 관계회사 및 지분투자와 관련하여 동반매도청구권 및 공동매각청구권 등을 약정하고 있습니다.

(6) 당사는 종속기업인 주식회사 플레디스엔터테인먼트의 지분투자와 관련하여 비지배지분 10% 전부 또는 일부에 대해 풋옵션을 부여하는 주주간 약정을 체결하고 있습니다. 또한 당사는 주식회사 플레디스엔터테인먼트의 지분투자와 관련하여 해당 비지배지분 10%에 대해 주주간 약정에 따라 우선매수청구권 및 공동매도청구권을 보유하고 있으며, 동시에 동반매각청구권을 부여하고 있습니다.

(7) 당사는 종속기업인 주식회사 케이오지엔터테인먼트의 지분투자와 관련하여 비지배지분 33.3% 전부 또는 일부에 대해 풋옵션을 부여하는 주주간 약정을 체결하고 있습니다. 또한 당

사는 주식회사 케이오지엔터테인먼트의 지분투자와 관련하여 해당 비지배지분 33.3%에 대해 주주간 약정에 따라 우선매수청구권 및 공동매도청구권을 보유하고 있으며, 동시에 동반 매각청구권을 부여하고 있습니다.

(8) 당사는 종속회사의 임직원에게 부여한 주식매수선택권과 관련하여 주식선택권 행사로 인하여 취득된 종속회사 발행주식 전부에 대해 풋옵션을 부여하는 주주간 약정을 체결하고 있습니다.

(9) 당사가 당기 취득한 주식회사 두나무 주식에 대해서 거래 종결일로부터 3년간 주식양도 제한 조건이 있습니다.

32. 특수관계자와의 거래

(1) 특수관계자 현황

구 분	특수관계자명
당사에 유의적인 영향력을 행사하는 기업	넷마블 주식회사, 두나무 주식회사
종속기업	주식회사 위버스컴퍼니, 주식회사 하이브에듀, HYBE JAPAN Inc., HYBE America Inc., Hybe America Comm. Holdings. LLC, 주식회사 쏘스뮤직, 주식회사 플레디스엔터테인먼트, PLEDIS JAPAN CO., LTD, PLEDIS HONG KONG LIMITED, XING CAN SHENG SHI, 주식회사 케이오지엔터테인먼트, Ithaca Holdings LLC 등, 주식회사 빅히트뮤직, 주식회사 하이브인스티튜션, BigHit Universal LLC, (신)HYBE LABELS JAPAN Inc., 주식회사 어도어,
공동기업 및 관계기업	주식회사 빌리프랩, 주식회사 수퍼톤, 주식회사 와이지플러스 및 종속기업, KBYK Live Inc. 및 종속기업
기타특수관계자	넷마블 주식회사의 종속기업, 두나무 주식회사의 종속기업, Ithaca Holdings LLC의 관계기업, HYBE America Inc.의 관계기업, 주요 경영진

(2) 특수관계자와의 주요 거래 내역

① 당기

(단위: 천원)				
구 분	회사명	매출 등	비유동자산 처분(주1)	매입 등
유의적인 영향력을 행사하는 기업	넷마블 주식회사	904,398	-	10,087
종속기업	(구)HYBE LABELS JAPAN Inc.(주3)	7,921,373	-	272,876
	주식회사 위버스컴퍼니	38,182,615	3,853,194	12,901,342
	주식회사 하이브에듀 (구, 주식회사 빅히트에듀)	779,175	281,723	13,090
	HYBE JAPAN Inc. (구, Big Hit Solutions Japan Inc.)	65,303,020	-	-
	HYBE America Inc. (구, Big Hit America Inc.)	10,819,840	-	1,159,880
	주식회사 수퍼브(주3)	1,898,020	-	-
	주식회사 하이브쓰리식스티(주3) (구, 주식회사 빅히트쓰리식스티)	47,688,448	-	8,332,554
	주식회사 하이브아이피(주3) (구, 주식회사 빅히트아이피)	12,310,778	-	5,403,646
	주식회사 플레디스엔터테인먼트	9,277,314	2,746,798	9,208,328
	주식회사 쏘스뮤직	2,578,202	1,197,322	448,945
	주식회사 케이오지엔터테인먼트	193,821	281,723	5,000
	주식회사 빅히트뮤직	21,960,010	3,631,024	115,629,864
	(신)HYBE LABELS JAPAN Inc.	936,342	-	2,000
	주식회사 어도어	128,667	783,702	-
공동기업 및 관계기업	주식회사 빌리프랩	4,063,963	1,132,372	2,755,489
	주식회사 수퍼톤	-	-	115,000
	주식회사 와이지플러스	3,333,985	-	1,284,382
	주식회사 베뉴라이브(주2)	-	-	2,563,870
기타특수관계자	넷마블 주식회사의 종속기업	40,000	-	-
합 계		228,319,971	13,907,858	160,106,353

(주1) 당사가 중간리스제공자로서 리스한 건물 및 차량을 특수관계자에게 전대리스로 제공한 금액입니다.

(주2) KBYK Live Inc.의 100% 종속회사입니다.

(주3) 종속기업에서 제외되기 전까지의 거래내역입니다.

② 전기

(단위: 천원)					
구 분	회사명	매출 등	비유동자산 처분(주1)	매입 등	비유동자산 취득
유의적인 영향력을 행사하는 기업	넷마블 주식회사	17,515	-	-	-
종속기업	(구)HYBE LABELS JAPAN Inc.	11,180,162	-	-	-
	주식회사 위버스컴퍼니	53,838,315	-	2,826,088	-
	주식회사 하이브에듀 (구, 주식회사 빅히트에듀)	526,507	-	-	-
	HYBE JAPAN Inc. (구, Big Hit Solutions Japan Inc.)	9,552,219	-	-	-
	HYBE America Inc. (구, Big Hit America Inc.)	2,235,813	-	123,365	-
	주식회사 수퍼브	51,578	-	-	-
	주식회사 하이브쓰리식스티 (구, 주식회사 빅히트쓰리식스티)	28,638,195	-	23,220,553	-
	주식회사 하이브아이피 (구, 주식회사 빅히트아이피)	37,889,699	-	4,086,095	-
	주식회사 플레디스엔터테인먼트	1,085,200	-	-	1,144,100
	주식회사 쏘스뮤직	1,059,675	-	-	-
공동기업 및 관계기업	주식회사 빌리프랩	505,732	103,485	-	-
기타특수관계자	Well Blink Limited	-	-	-	236,305
합 계		146,580,610	103,485	30,256,101	1,380,405

(주1) 당사가 중간리스제공자로서 리스한 건물 및 차량을 특수관계자에게 전대리스로 제공한 금액입니다.

(3) 특수관계자에 대한 채권·채무내역

(단위: 천원)					
구 분	회사명	당기말		전기말	
		채권 등	채무 등	채권 등	채무 등
유의적인 영향력을 행사하는 기업	넷마블 주식회사	-	1,400,000	-	-
종속기업	(구)HYBE LABELS JAPAN Inc.(주2)	-	-	3,159,528	173,787
	주식회사 위버스컴퍼니	11,782,724	2,571,926	11,426,483	2,206,625
	주식회사 하이브에듀 (구, 주식회사 빅히트에듀)	309,902	51,272	27,866	6,396
	HYBE JAPAN Inc. (구, Big Hit Solutions Japan Inc.)	28,733,539	76,074	8,097,789	3,503,631
	HYBE America Inc. (구, Big Hit America Inc.)	11,584,414	2,122,056	2,827,297	263,201
	주식회사 쏘스뮤직	9,583,866	234,665	7,994,999	69,729
	주식회사 슈퍼브(주2)	-	-	8,427,615	-
	주식회사 하이브쓰리식스티(주2) (구, 주식회사 빅히트쓰리식스티)	-	-	21,231,997	23,238,155
	주식회사 하이브아이피(주2) (구, 주식회사 빅히트아이피)	-	-	44,361,672	10,129,255
	주식회사 플레디스엔터테인먼트	38,526,758	4,962,791	797,168	-
	주식회사 케이오지엔터테인먼트	304,980	56,332	-	-
	주식회사 빅히트뮤직	22,121,139	76,070,875	-	-
	(신)HYBE LABELS JAPAN Inc.	594,489	2,000	-	-
	주식회사 어도어	1,010,068	223,374	-	-
공동기업 및 관계기업	주식회사 빌리프랩	7,143,955	3,636,403	1,761,662	1,208,502
	주식회사 와이지플러스	20,319	214,649	-	-
	주식회사 베뉴라이브(주1)	-	1,794,098	-	-
합 계		131,716,153	93,416,515	110,114,076	40,799,281

(주1) KBYK Live Inc.의 100% 종속회사입니다.

(주2) 종속기업에서 제외되기 전까지의 거래내역입니다.

(4) 특수관계자와의 자금거래 내역

① 당기

(단위: 천원)						
구 분	회사명	현금출자	주식 취득	리스료 대여(주 1)	리스료 회수(주 1)	대여금 지급
종속기업	HYBE America Inc.	1,062,328,720	-	-	-	-
	주식회사 하이브에듀	-	-	294,200	23,717	-
	주식회사 케이오지엔터테인먼트	-	-	294,200	23,717	-
	주식회사 플레디스엔터테인먼트	-	-	2,868,793	231,265	30,000,000
	주식회사 쏘스뮤직	-	5,000,000	1,250,464	100,805	-
	주식회사 위버스컴퍼니	-	-	3,952,119	651,488	-
	주식회사 빅히트뮤직(주1)	-	-	3,871,496	204,180	-
	주식회사 하이브인스티튜션	100,000	-	-	-	-
	주식회사 어도어	10,000,000	-	837,853	15,266	-
	BigHit Universal LLC	6,565,944	-	-	-	-
공동기업 및 관계기업	KBYK Live Inc.	263,001	-	-	-	-
	주식회사 와이지플러스	8,571,429	-	-	-	-
	주식회사 빌리프랩	-	-	1,178,964	180,603	3,360,000
합 계		1,087,829,094	5,000,000	14,548,088	1,431,041	33,360,000

(주1) 당기 중 리스계약으로 발생한 금액이며 할인전 금액입니다.

② 전기

(단위: 천원)						
구 분	회사명	현금출자	리스료 대여(주 1)	리스료 회수(주 1)	대여금 지급	대여금 회수
종속기업	주식회사 쏘스뮤직	-	-	-	7,500,000	-
	주식회사 슈퍼브	-	-	-	2,100,000	1,100,000
	주식회사 케이오지엔터테인먼트	4,000,000	-	-	-	-
공동기업 및 관계기업	KBYK Live Inc.	592,617	-	-	-	-
	주식회사 빌리프랩	-	104,868	5,826	-	-
합 계		4,592,617	104,868	5,826	9,600,000	1,100,000

(주1) 전기 중 리스계약으로 발생한 금액이며 할인전 금액입니다.

한편, 위 자금대여 거래내역에는 포함되어 있지 않는 사항으로, 전기 중 주식회사 슈퍼브와 관련한 프로젝트 투자에 1,000,000천원의 투자금액이 발생하였습니다.

(5) 당사는 주요 경영진으로부터 주식회사 위버스컴퍼니의 지분 일부를 59,372백만원에 취득하였습니다.

(6) 특수관계자를 위하여 제공하고 있는 지급보증

종속기업명	종류	채권자	지급보증금액	채무금액	보증기간
HYBE America	시설자금	KEB Hana Bank NEW YORK AGENCY	USD 30,000,000	USD 25,000,000	2021.05.04~2023.05.04

HYBE America	시설자금	KEB Hana Bank NEW YORK AGENCY	USD 90,000,000	USD 75,000,000	2021.05.04~2024.05.04
--------------	------	-------------------------------	----------------	----------------	-----------------------

(7) 주요 경영진에 대한 보상

(단위: 천원)		
구 분	당기	전기
단기종업원급여	3,372,302	3,857,019
퇴직급여	372,810	404,728
주식기준보상	1,366,316	-
합 계	1,742,498	4,261,747

당사의 주요경영진은 당사 활동의 계획, 운영, 통제에 대한 중요한 권한과 책임을 가진 등기 임원 등으로 구성되어 있습니다.

33. 재무위험관리

당사의 주요 금융부채는 매입채무, 기타지급채무 및 기타금융부채로 구성되어 있으며, 이러한 금융부채는 영업활동을 위한 자금을 조달하기 위하여 발생하였습니다. 또한, 당사는 영업활동에서 발생하는 매출채권, 현금및현금성자산 및 기타금융자산 등과 같은 다양한 금융자산도 보유하고 있습니다.

당사의 금융자산 및 금융부채에서 발생할 수 있는 주요 위험은 시장위험, 신용위험 및 유동성위험입니다. 당사의 주요 경영진은 아래에서 설명하는 바와 같이, 각 위험별 관리절차를 검토하고 정책에 부합하는지 검토하고 있습니다. 또한 당사는 투기 목적인 파생상품거래를 실행하지 않는 것이 기본적인 정책입니다.

(1) 시장위험

시장위험은 시장가격의 변동으로 인하여 금융상품의 공정가치나 미래현금흐름이 변동할 위험입니다. 시장위험은 이자율위험, 환율위험 및 기타 가격위험의 세 가지 유형으로 구성됩니다.

① 이자율위험

이자율위험은 시장이자율의 변동으로 인하여 금융상품의 공정가치가 변동할 위험입니다. 당사는 변동이자부 차입금이 없으므로 이자율위험에 노출되어 있지 않습니다.

② 환율변동위험

환율변동위험은 환율의 변동으로 인하여 금융상품의 미래현금흐름에 대한 공정가치가 변동할 위험입니다. 당사는 기업의 영업활동(수익이나 비용이 당사의 기능통화와 다른 통화로 발생할 때)과 해외 종속기업에 대한 순투자로서 인하여 환율변동위험에 노출되어 있습니다.

당사는 내부적으로 원화 환율 변동에 대한 환율변동위험을 정기적으로 측정하고 있습니다. 보고기간종료일 현재 주요 외화에 대한 기능통화의 환율 10% 변동 시 환율변동이 세후이익 및 자본에 미치는 영향은 다음과 같습니다.

(단위: 천원)					
구 분		세후 이익에 대한 영향		자본에 대한 영향	
		당기	전기	당기	전기
USD	10% 상승시	10,799,928	5,110,136	10,799,928	5,110,136
	10% 하락시	(10,799,928)	(5,110,136)	(10,799,928)	(5,110,136)
JPY	10% 상승시	2,296,205	2,049,852	2,296,205	2,049,852
	10% 하락시	(2,296,205)	(2,049,852)	(2,296,205)	(2,049,852)

상기 민감도 분석은 보고기간종료일 현재 기능통화 이외의 외화로 표시된 주요 화폐성 자산 및 부채를 대상으로 하였습니다.

③ 가격위험

가격위험은 이자율위험이나 환위험 이외의 시장가격의 변동으로 인하여 금융상품의 공정가치나 미래현금흐름이 변동할 위험입니다. 당사는 공정가치 측정 금융자산에 대한 투자로 인한 가격위험을 관리하기 위해 당사가 정한 한도 내에서 투자를 하고 있습니다.

당사가 보유하고 있는 상장주식은 공개시장에서 거래되고 있으며, KOSDAQ 주가지수에 속해 있습니다.

보고기간말 현재 다른 모든 변수가 일정하고 주가지수의 변동 시 회사의 세후 이익 및 자본에 미치는 영향은 아래 표와 같습니다.

(단위: 천원)					
지수		세후 이익에 대한 영향		자본에 대한 영향	
		당기	전기	당기	전기
KOSDAQ	5% 상승시	371,000	69,474	371,000	69,474
	5% 하락시	(371,000)	(69,474)	(371,000)	(69,474)

당기손익-공정가치 측정 지분증권의 손익은 당기손익에 영향을 미칩니다.

(2) 신용위험

신용위험은 거래상대방이 의무를 이행하지 않아 재무손실이 발생할 위험입니다. 당사는 영업활동(주로 매출채권)과 단기대여금, 보증금 등으로 구성된 기타금융자산으로부터 신용 위험에 노출되어 있습니다.

당사는 신용위험을 관리하기 위하여 신용도가 일정 수준 이상인 거래처와 거래하고 있으며, 금융자산의 신용보강을 위한 정책과 절차를 마련하여 운영하고 있습니다. 당사는 신규 거래처와 계약시 공개된 재무정보와 신용평가기관에 의하여 제공된 정보 등을 이용하여 거래처의 신용도를 평가하고 이를 근거로 신용거래한도를 결정하고 있으며, 담보 또는 지급보증을 제공받고 있습니다. 당사는 주기적으로 거래처의 신용도를 재평가하여 신용거래한도를 재검토하고 담보수준을 재조정하고 있습니다. 회수가 지연되는 금융자산에 대하여는 분기 단위로 회수지연 현황 및 회수대책이 보고되고 있으며 지연사유에 따라 적절한 조치를 취하고 있습니다.

당사의 매출채권 및 기타금융자산은 다수의 거래처에 분산되어 있어 신용위험의 집중은 없습니다. 또한 KB국민은행 등 금융기관에 현금및현금성자산 등을 예치하고 있으며, 신용등급이 우수한 금융기관과 거래하고 있으므로 금융기관으로부터의 신용위험은 제한적입니다.

당기 및 전기 보고기간종료일 현재 당사의 금융자산 장부금액은 손상차손 차감 후 금액으로 당사의 신용위험 최대노출액을 나타내고 있습니다.

(3) 유동성위험

유동성위험은 만기까지 모든 금융계약상의 약정사항들을 이행할 수 있는 자금을 조달하지

못할 위험입니다.

당사는 유동성 전략 및 계획을 통하여 자금부족에 따른 위험을 관리하고 있습니다. 당사는 금융자산 및 금융부채의 만기와 영업현금흐름의 추정치를 고려하여 금융자산과 금융부채의 만기를 대응시키고 있습니다.

① 금융부채별 상환계획으로서 할인되지 않은 계약상의 금액의 내역

(단위: 천원)				
구 분	3개월 이내	3개월~1년	1년 초과	합 계
당기말				
매입채무	1,824,336	-	-	1,824,336
리스부채	5,089,245	12,201,045	122,678,857	139,969,147
차입금	152,191,409	5,799,340	493,692,051	651,682,800
전환사채	-	-	400,000,000	400,000,000
기타금융부채	111,301,072	1,100,000	36,159,539	148,560,611
합 계	270,406,062	19,100,385	1,052,530,447	1,342,036,894
전기말				
매입채무	2,804,159	-	-	2,804,159
리스부채	5,632,222	11,566,369	129,879,080	147,077,671
차입금	730,697	2,192,091	204,140,616	207,063,404
기타금융부채	80,047,242	-	5,570,892	85,618,134
합 계	89,214,320	13,758,460	339,590,588	442,563,368

(4) 자본위험관리

자본관리의 주 목적은 당사의 영업활동을 유지하고 주주가치를 극대화하기 위하여 높은 신용등급과 건전한 자본비율을 유지하기 위한 것입니다.

당사는 자본구조를 경제환경의 변화에 따라 수정하고 있으며, 이를 위하여 배당정책을 수정하거나 자본감소 혹은 신주발행을 검토하도록 하고 있습니다. 한편, 당기 중 자본관리의 목적, 정책 및 절차에 대한 어떠한 사항도 변경되지 않았습니다.

당사는 부채총계를 자본총계로 나눈 부채비율을 사용하여 감독하고 있습니다. 보고기간 종료일 현재 부채비율은 다음과 같습니다.

(단위: 천원)		
구 분	당기말	전기말
부채	1,335,320,654	509,103,930
자본	2,655,042,417	1,203,842,457
부채비율	50%	42%

(5) 재무활동에서 생기는 부채의 변동

(단위: 천원)						
구분	기초	재무활동 현금흐름	상각	대체(주1)	기타	기말
당기						
차입금	200,000,000	436,000,000	-	-	-	636,000,000
전환사채	-	399,999,380	1,944,760	-	(69,674,918)	332,269,222
리스부채(주2)	137,575,697	(15,101,007)	1,941,865	-	6,416,776	130,833,331
기타금융부채(주3)	2,420,948	3,497,170	23,849	-	(2,170,702)	3,771,265
전기						
전환상환우선주부채 (주1)	5,143,282	-	371,401	(5,514,683)	-	-
차입금	-	200,000,000	-	-	-	200,000,000
리스부채(주2)	6,950,718	(11,681,630)	1,470,301	-	140,836,308	137,575,697
기타금융부채(주3)	621,825	699,123	-	-	1,100,000	2,420,948

(주1) 보통주로 전환됨에 따라 자본으로 대체된 금액입니다.

(주2) 리스부채의 기타금액은 당기 중 신규로 인식한 리스부채 증가액을 포함합니다.

(주3) 기타금융부채의 기타금액은 비현금거래로 인한 증가입니다.

34. 공정가치 측정

(1) 금융상품 종류별 공정가치

당사의 금융상품 중 상각후원가로 측정하는 금융자산 및 금융부채는 장부금액과 공정가치의 차이가 유의적이지 않으며, 기타 금융상품은 장부금액과 공정가치가 일치합니다.

(2) 공정가치 서열체계

공정가치로 측정되는 금융상품은 공정가치 서열체계에 따라 구분되며 정의된 수준들은 다음과 같습니다.

- 측정일에 동일한 자산이나 부채에 대해 접근할 수 있는 활성시장의 (조정하지 않은) 공시가격 (수준 1)
- 수준 1의 공시가격 외에 자산이나 부채에 대해 직접적으로나 간접적으로 관측할 수 있는 투입 변수를 활용한 공정가치 (수준 2)
- 자산이나 부채에 대한 관측할 수 없는 투입변수를 활용한 공정가치 (수준 3)

① 당기말

(단위: 천원)				
구분	수준1	수준2	수준3	합계
금융자산				
당기손익-공정가치 측정 금융자산	7,420,000	601,288,736	50,987,877	659,696,613

기타포괄손익-공정가치 측정 금융자산	-	-	504,000,000	504,000,000
파생금융자산	-	-	37,775,447	37,775,447
금융부채				
파생상품부채	-	-	31,695,287	31,695,287

② 전기말

(단위: 천원)				
구 분	수준1	수준2	수준3	합계
금융자산				
당기손익-공정가치 측정 금융자산	1,389,485	59,657,226	14,584,226	75,630,937
금융부채				
파생상품부채	-	-	4,470,892	4,470,892

금융상품의 공정가치를 측정하는 데에 사용되는 평가기법에는 다음이 포함됩니다.

- 유사한 상품의 공시시장가격 또는 딜러가격
- 이자율스왑의 공정가치는 관측가능한 수익율곡선에 따른 미래 추정 현금흐름의 현재 가치로 계산
- 선물환의 공정가치는 보고기간 말 현재의 선도환율을 사용하여 해당 금액을 현재 가치로 할인하여 측정
- 나머지 금융상품에 대해서는 현금흐름의 할인기법 등의 기타 기법 사용

(3) 가치평가기법 및 투입변수

보고기간종료일 현재 취득원가로 측정한 금융상품을 제외한 반복적으로 공정가치로 측정하는 금융상품 중 공정가치 서열체계에서 수준 3으로 분류되는 항목의 가치평가기법과 투입변수는 다음과 같습니다.

① 당기말

(단위: 천원)				
구 분	공정가치	가치평가기법	투입변수	수준3 투입변수 범위
당기손익-공정가치 측정 금융자산				
상환전환우선주	35,488,582	Tsiveriotis- Fernandes 모형	할인율	9.09%
			주가변동성	32.68%
파생금융자산	37,775,447	이항모형	할인율	3.61%
			변동성	42.02%
기타포괄손익-공정가치 측정 금융자산				
비상장주식	504,000,000	현금흐름할인법	영구성장률	1%
			할인율	15.4%~16.4%
당기손익-공정가치 측정 금융부채				
파생금융부채	31,695,287	Black Derman Toy 모형	할인율	8.24%
			변동성	28.56%

② 전기말

(단위: 천원)				
구 분	공정가치	가치평가기법	투입변수	수준3 투입변수 범위
당기손익-공정가치 측정 금융자산				
프로젝트 투자	6,384,000	현금흐름할인법	수익 성장률	-8.04%~3.92%
			가중평균자본비용	17.50%
당기손익-공정가치 측정 금융부채				
파생금융부채	4,470,892	이항모형, 후방귀납법 등	변동성	58.35%
			할인율	2.32%

(4) 반복적인 측정치의 수준 3의 변동 내역

(단위: 천원)							
구분	당기				전기		
	프로젝트 투자	비상장주식	파생상품자산	파생금융부채	프로젝트 투자	비상장주식	파생금융부채
기초	6,384,000	8,200,226	-	4,470,892	4,799,470	-	-
증가	-	519,491,123	51,598,470	33,872,604	1,000,000	8,200,226	471,758
감소	(6,384,000)	-	-	-	-	-	-
대체	-	-	-	-	-	-	-
총손익							
당기손익인식액	-	23,296,188	(13,823,023)	(6,648,209)	584,530	-	3,999,134
기타포괄손익인식액	-	4,000,340	-	-	-	-	-
기말	-	554,987,877	37,775,447	31,695,287	6,384,000	8,200,226	4,470,892

35. 범주별 금융상품

(1) 금융상품의 범주별 분류

① 당기말

(단위: 천원)					
금융자산	상각후원가측정 금융자산	당기손익- 공정가치 측정 금융자산	기타포괄손익- 공정가치측정금 용자산	기타	합 계
현금및현금성자산	280,252,146	-	-	-	280,252,146
매출채권	117,616,909	-	-	-	117,616,909
금융리스채권	-	-	-	2,061,640	2,061,640
비유동금융리스채권	-	-	-	10,432,863	10,432,863
당기손익-공정가치 측정 유동금융자산	-	601,288,736	-	-	601,288,736
당기손익-공정가치 측정 비유동금융자산	-	58,407,877	-	-	58,407,877
기타포괄손익-공정가치 측정 비유동금융자산	-	-	504,000,000	-	504,000,000
기타유동금융자산	322,877,527	-	-	-	322,877,527
기타비유동금융자산	228,394,874	37,775,447	-	-	266,170,321
합 계	949,141,456	697,472,060	504,000,000	12,494,503	2,163,108,019

(단위: 천원)				
금융부채	당기손익- 공정가치 측정 금융부채	상각후원가측정 금융부채	기타	합 계
매입채무	-	1,824,336	-	1,824,336
유동리스부채	-	-	17,150,044	17,150,044
비유동리스부채	-	-	113,683,287	113,683,287
기타유동금융부채	-	112,401,072	-	112,401,072
기타비유동금융부채	31,695,287	4,464,252	-	36,159,539
단기차입금	-	150,000,000	-	150,000,000
장기차입금	-	486,000,000	-	486,000,000
전환사채	-	332,269,222	-	332,269,222
합 계	31,695,287	1,086,958,882	130,833,331	1,249,487,500

② 전기말

(단위: 천원)				
금융자산	상각후원가측정 금융자산	당기손익- 공정가치 측정 금융자산	기타	합 계
현금및현금성자산	239,642,544	-	-	239,642,544
매출채권	129,506,592	-	-	129,506,592
금융리스채권	-	-	34,793	34,793
비유동금융리스채권	-	-	63,013	63,013
당기손익-공정가치 측정 유동금융자산	-	59,657,226	-	59,657,226
당기손익-공정가치 측정 비유동금융자산	-	15,973,711	-	15,973,711
기타유동금융자산	723,962,520	-	-	723,962,520
기타비유동금융자산	26,488,790	-	-	26,488,790
합 계	1,119,600,446	75,630,937	97,806	1,195,329,189

(단위: 천원)				
금융부채	당기손익- 공정가치 측정 금융부채	상각후원가측정 금융부채	기타	합 계
매입채무	-	2,804,159	-	2,804,159
유동리스부채	-	-	17,098,943	17,098,943
비유동리스부채	-	-	120,476,754	120,476,754
기타유동금융부채	-	80,047,242	-	80,047,242
기타비유동금융부채	4,470,892	1,100,000	-	5,570,892
장기차입금	-	200,000,000	-	200,000,000
합 계	4,470,892	283,951,401	137,575,697	425,997,990

(2) 금융상품 범주별 순손익의 내역

① 당기

(단위: 천원)						
구 분	상각후원가측정 금융자산	당기손익- 공정가치 측정 금융자산	당기손익- 공정가치 측정 금융부채	상각후원가측정 금융부채	기타	합 계
이자수익	9,515,626	-	-	-	127,163	9,642,789
대손상각비	(413,094)	-	-	-	-	(413,094)
이자비용	-	-	-	(9,549,622)	(1,941,865)	(11,491,487)
외환차익	1,760,553	-	-	-	-	1,760,553
외환차손	(1,704,081)	-	-	-	-	(1,704,081)
외화환산이익	2,293,949	-	-	-	-	2,293,949
외화환산손실	(988,738)	-	-	-	-	(988,738)
당기손익-공정가치 측정 금융자산평가이익	-	23,809,353	-	-	-	23,809,353
당기손익-공정가치 측정 금융자산평가손실	-	(17,819,814)	-	-	-	(17,819,814)
당기손익-공정가치 측정 금융부채평가이익	-	-	6,648,209	-	-	6,648,209
당기손익-공정가치 측정 금융자산처분이익	-	24,728	-	-	-	24,728
금융보증수수료수익	591,299	-	-	-	-	591,299

② 전기

(단위: 천원)						
구 분	상각후원가측정 금융자산	당기손익- 공정가치 측정 금융자산	당기손익- 공정가치 측정 금융부채	상각후원가측정 금융부채	기타	합 계
이자수익	2,108,101	-	-	-	-	2,108,101
대손상각비	(495,211)	-	-	-	-	(495,211)
이자비용	-	-	-	(2,082,609)	(1,470,301)	(3,667,482)
외환차익	2,247,025	-	-	-	-	2,247,025
외환차손	(1,282,582)	-	-	-	-	(1,282,582)
외화환산이익	87,331	-	-	-	-	87,331
외화환산손실	(4,865,236)	-	-	-	-	(4,865,236)
당기손익-공정가치 측정 금융자산평가이익	-	741,756	-	-	-	741,756
당기손익-공정가치 측정 금융자산평가손실	-	(181,536)	-	-	-	(181,536)
당기손익-공정가치 측정 금융부채평가손실	-	-	(3,999,134)	-	-	(3,999,134)

36. 동일지배하의 사업결합

(1) 당사는 경영 효율성 제고 및 사업경쟁력 강화를 위하여 2021년 7월 2일을 기준으로 주식회사 하이브아이피 및 주식회사 하이브쓰리식스티를, 2021년 11월 3일 기준으로 주식회사 수퍼브를 흡수합병하였습니다.

동 합병은 동일지배 하의 사업결합에 해당하므로 합병으로 취득한 자산과 부채는 지배기업인 주식회사 하이브의 연결재무제표 상 계상된 합병시점의 장부금액으로 인식되었습니다.

구 분	내 용
합병방법	무증자합병
합병회사	주식회사 하이브(합병존속회사)
	주식회사 하이브아이피(합병소멸회사)
	주식회사 하이브쓰리식스티(합병소멸회사)
합병일정	합병기일 2021년 7월 1일(등기일 2021년 7월 2일)

구 분	내 용
합병방법	무증자합병
합병회사	주식회사 하이브(합병존속회사)
	주식회사 수퍼브(합병소멸회사)
합병일정	합병기일 2021년 11월 2일(등기일 2021년 11월 3일)

(2) 사업결합으로 인하여 인수된 주식회사 하이브아이피, 주식회사 하이브쓰리식스티 및 주식회사 수퍼브의 주요 자산과 부채의 장부금액은 다음과 같습니다.

(단위: 천원)			
과 목	주식회사 하이브쓰리식스티	주식회사 하이브아이피	주식회사 수퍼브
종속기업투자주식	3,024,781	4,600,976	6,601,870
이전대가 합계	3,024,781	4,600,976	6,601,870
취득한 자산과 인수한 부채의 계상액			
자산			
유동자산	100,149,347	58,010,150	1,497,021
현금및현금성자산	22,770,341	1,841,588	822,456
매출채권	56,307,678	31,929,770	531,936
기타금융자산	6,872,104	1,214,628	259
기타자산	14,076,277	5,170,685	142,370
재고자산	122,947	17,853,479	-
비유동자산	1,483,375	2,988,073	7,205,557
기타비유동금융자산	21,565	19,658	402,471
유형자산	924,326	502,251	20,626
사용권자산	53,593	48,963	-
무형자산	17,681	200,904	6,763,342
이연법인세자산	466,210	1,171,053	19,118
기타비유동자산	-	1,045,244	-
자산 총계	101,632,722	60,998,223	8,702,578
부채			
유동부채	66,264,888	36,166,576	3,210,170
매입채무	41,929,751	4,324,952	-
단기차입금	-	3,678,392	-
유동성장기부채	-	-	2,100,000
리스부채	22,012	20,189	-
기타유동금융부채	17,022,814	8,788,421	1,060,706
당기법인세부채	2,754,450	926,469	10,749
기타유동부채	4,535,861	18,428,153	38,715
비유동부채	768,519	4,124,019	6,748,675
리스부채	28,552	27,645	-
기타비유동부채	261,111	3,703,875	-
퇴직급여부채	478,856	392,499	225,675
당기손익-공정가치 측정 금융부채	-	-	6,523,000
이연법인세부채	-	-	-
부채 총계	67,033,407	40,290,595	9,958,845
식별가능 순자산의 장부가치	34,599,315	20,707,628	(1,256,267)
이전대가와 취득한 순자산 장부금액의 차이	31,574,534	16,106,652	(7,858,137)

37. 물적분할

(1) 당사는 사업경쟁력 강화 및 전문화된 사업부문의 역량을 집중하기 위하여 2021년 7월 2일을 기준으로 당사의 레이블 사업부문을 물적분할 방식으로 분할하여 주식회사 빅히트뮤직을 설립하였습니다.

동 분할은 동일지배 하의 물적분할에 해당하므로 분할대상 레이블 사업부문의 자산과 부채는 장부금액으로 이전하였습니다.

구 분	내 용
분할방법	물적분할
분할회사	주식회사 하이브(분할존속회사)
	주식회사 빅히트뮤직(분할신설회사)
분할일정	분할기일 2021년 7월 1일(등기일 2021년 7월 2일)

(2) 물적분할로 인하여 주식회사 빅히트뮤직으로 분배된 자산과 부채의 장부금액은 다음과 같습니다.

(단위: 천원)	
과 목	금 액
자산	
유동자산	180,116,586
현금및현금성자산	50,000,000
매출채권	80,212,902
기타금융자산	7,041,087
기타자산	24,956,394
재고자산	17,906,203
비유동자산	63,071,709
기타비유동금융자산	2,226,594
유형자산	162,911
사용권자산	337,300
무형자산	44,822,242
이연법인세자산	15,515,107
기타비유동자산	7,555
자산 총계	243,188,295
부채	
유동부채	114,350,646
매입채무	9,059,262
리스부채	172,709
기타유동금융부채	56,304,425
기타유동부채	48,814,250
비유동부채	2,129,550

리스부채	113,819
기타비유동부채	1,444,985
퇴직급여부채	570,746
부채 총계	116,480,196
자본	
자본금	5,791,445
주식발행초과금	120,916,654
자본 총계	126,708,099
부채와 자본 총계	243,188,295

38. 보고기간 후 사건

- (1) 당사는 2022년 1월 25일 이사회에서 사업 다각화에 따른 전문성 강화를 위하여 해외 자회사 설립을 결의하였습니다.
- (2) 당사는 2022년 1월 25일 이사회에서 타법인의 전환우선주 100,000주를 10,000 백만원에 취득하기로 결의하였습니다. 취득 예정일자는 인수인과의 협의 등 제반사정에 따라 변경될 수 있습니다.
- (3) 당사는 2022년 2월 22일 이사회에서 회사가 수행하는 게임개발 및 퍼블리싱 사업부문을 설립예정인 자회사에 사업양도하기로 결의하였습니다. 거래금액은 외부기관의 가치평가를 통하여 공정가격으로 진행될 예정입니다.
- (4) 당사는 2022년 2월 22일 이사회에서 JV설립자금조달을 목적으로 종속회사인 HYBE America Inc.에 대한 유상증자를 결의하였습니다. 증자를 통하여 조달될 금액은 USD 15백만이며, 2022년 2월 24일 기존주주배정으로 100% 지분을 보유하고 있는 당사가 증자를 실행하였습니다.
- (5) 당사는 회사의 경영, 기술혁신 등에 기여하였거나 기여할 능력을 갖춘 임직원의 장기간 retention 확보 및 인센티브 지급을 목적으로 2022년 3월 10일 이사회 결의에 의거 주식선택권을 부여 하였으며, 2022년 3월 30일 주주총회에서 최종 승인될 예정입니다.

6. 배당에 관한 사항

당사는 단기적인 이익의 배당보다는 핵심 주력사업에 대한 재투자를 통해 장기적인 주주 가치의 극대화를 위해 노력하고 있습니다. 향후 사업이 안정기에 접어들고 필요한 투자 등을 위한 유보현금 이상의 재원이 발생하는 시점에서 주주환원 정책 운영을 진행해 나갈 예정입니다.

가. 배당정책, 배당제한에 관한 사항

당사의 정관 상 배당에 관한 사항은 다음과 같습니다.

제53조 이익금의 처분

회사는 매 사업연도의 처분전이익잉여금을 다음 각호와 같이 처분한다.

1. 이익준비금
2. 기타 법정적립금
3. 배당금
4. 임의적립금
5. 기타의 이익잉여금 처분액

제54조 이익배당

- ① 이익의 배당은 금전과 주식 및 기타의 재산으로 할 수 있다.
- ② 1항의 배당은 매 결산기말 현재의 주주명부에 기재된 주주 또는 등록된 질권자에게 지급한다.

제55조 중간배당

- ① 회사는 영업연도 중 1회에 한하여 이사회 결의로 일정한 날(이하 “기준일”을 정하여 그 날의 주주에게 상법 제462조의3에 의한 중간배당을 할 수 있다. 중간배당은 금전으로 한다.
- ② 중간배당은 직전결산기의 대차대조표의 순 재산액에서 다음 각 호의 금액을 공제한 액을 한도로 한다.

1. 직전결산기의 자본금의 액
2. 직전결산기까지 적립된 자본준비금과 이익준비금의 합계액
3. 상법시행령에서 정하는 미실현이익
4. 직전결산기의 정기주주총회에서 이익배당하기로 정한 금액
5. 직전결산기까지 정관의 규정 또는 주주총회의 결의에 의하여 특정목적에 위해 적립한 임의준비금
6. 중간배당에 따라 당해 결산기에 적립하여야 할 이익준비금

제56조 배당금지급청구권의 소멸시효

1. 배당금의 지급청구권은 5년간 이를 행사하지 아니하면 소멸시효가 완성한다.
2. 제1항의 시효의 완성으로 인한 배당금은 이 회사에 귀속한다.

나. 최근사업연도 배당 내역

구 분	주식의 종류	당기	전기	전전기
		제17기	제16기	제15기
주당액면가액(원)		500	500	500
(연결)당기순이익(백만원)		140,835	85,721	73,823
(별도)당기순이익(백만원)		11,228	55,506	63,868
(연결)주당순이익(원)		3,625	2,986	2,951
현금배당금총액(백만원)		-	-	-
주식배당금총액(백만원)		-	-	-
(연결)현금배당성향(%)		-	-	-
현금배당수익률(%)	-	-	-	-
	-	-	-	-
주식배당수익률(%)	-	-	-	-
	-	-	-	-

주당 현금배당금(원)	-	-	-	-
	-	-	-	-
주당 주식배당(주)	-	-	-	-
	-	-	-	-

다. 과거 배당 이력

보고서 작성기준일 현재 해당사항 없습니다.

7. 증권의 발행을 통한 자금조달에 관한 사항

7-1. 증권의 발행을 통한 자금조달 실적

[지분증권의 발행 등과 관련된 사항]

가. 지분증권의 발행 등에 관한 사항

(기준일 : 2021년 12월 31일)

(단위 : 원, 주)

주식발행 (감소)일자	발행(감소) 형태	발행(감소)한 주식의 내용				
		종류	수량	주당 액면가액	주당발행 (감소)가액	비고
2016년 03월 11일	전환권행사	보통주	100,000	500	-	전환우선주의 보통주 전환청구(주1)
2016년 05월 26일	유상증자(제3자배정)	우선주	221,357	500	33,882	제3자배정(증자비율 16.25%)
2016년 05월 28일	유상증자(제3자배정)	우선주	73,786	500	33,882	제3자배정(증자비율 4.66%)
2017년 08월 16일	전환권행사	보통주	39,344	500	-	전환우선주의 보통주 전환청구(주1)
2017년 12월 07일	전환권행사	보통주	17,708	500	-	전환우선주의 보통주 전환청구(주1)
2018년 04월 10일	전환권행사	보통주	180,254	500	-	전환우선주의 보통주 전환청구(주1)
2018년 04월 19일	전환권행사	보통주	41,259	500	-	전환우선주의 보통주 전환청구(주1)
2018년 05월 31일	전환권행사	보통주	97,183	500	-	전환우선주의 보통주 전환청구(주1)
2018년 10월 15일	전환권행사	보통주	177,086	500	-	전환우선주의 보통주 전환청구(주1)
2019년 06월 17일	주식매수선택권행사	보통주	10,000	500	17,000	-
2019년 11월 22일	전환권행사	보통주	113,928	500	-	전환우선주의 보통주 전환청구(주1)
2020년 04월 29일	무상증자	우선주	1,666,470	500	500	(주2)
2020년 04월 29일	무상증자	보통주	25,046,430	500	500	(주2)
2020년 10월 09일	유상증자(일반공모)	보통주	7,130,000	500	135,000	유가증권시장 상장공모
2020년 10월 15일	전환권행사	보통주	1,777,568	500	-	전환우선주의 보통주 전환청구
2021년 06월 10일	유상증자(주주배정)	보통주	2,227,848	500	200,000	주주배정 유상증자
2021년 06월 18일	유상증자(제3자배정)	보통주	863,209	500	210,608	제3자배정 유상증자
2021년 06월 18일	주식매수선택권행사	보통주	216,000	500	1,062	-
2021년 06월 24일	주식매수선택권행사	보통주	72,000	500	1,062	-
2021년 07월 14일	주식매수선택권행사	보통주	48,000	500	1,062	-
2021년 11월 25일	유상증자(제3자배정)	보통주	2,302,570	500	304,008	제3자배정 유상증자

주1) 우선주의 전환가격 조정(Refixing)으로 인해 우선주 감소수량과 보통주 증가수량이 일치하지 아니합니다.

주2) 주식수 확충을 목적으로 주식발행초과금(390백만원)을 재원으로 한 무상증자(증자비율 1,500%)를 실시하였습니다.

나. 미상환 전환사채 발행 현황

(기준일 : 2021년 12월 31일)

(단위 : 백만원, 주)

종류\구분	회차	발행일	만기일	권면(전자등록)총액	전환대상 주식의 종류	전환청구가능기간	전환조건		미상환사채		비고
							전환비율 (%)	전환가액	권면(전자등록)총액	전환가능주식수	
무기명식 무이권부 무보증 사모 전환사 채	3	2021.11.05	2026.11.05	400,000	기명식 보통주	2022. 11. 05~ 2026. 10. 05	100	385,500	400,000	1,037,613	-
합 계	-	-	-	400,000	-	-	-	-	400,000	1,037,613	-

(주) 상기 전환가액의 단위는 '원'입니다.

다. 미상환 신주인수권부사채(신주인수권이 표시된 증서 포함) 발행 현황

보고서 작성기준일 현재 미상환된 신주인수권부전환사채(신주인수권이 표시된 증서 포함)가 없습니다.

라. 미상환 전환형 조건부자본증권 발행 현황

보고서 작성기준일 현재 미상환 전환형 조건부자본증권이 없습니다.

바. 채무증권 발행실적 등

(1) 채무증권 발행실적

[채무증권의 발행 등과 관련된 사항]

(기준일 : 2021년 12월 31일)

(단위 : 백만원, %)

발행회사	증권종류	발행방법	발행일자	권면(전자등록)총액	이자율	평가등급 (평가기관)	만기일	상환 여부	주관회사
㈜하이프	회사채	사모	2021.11.05	400,000	0.0	-	2026.11.05	미상환	미래에셋증권
합 계	-	-	-	400,000	-	-	-	-	-

(2) 사채관리계약 주요내용 및 충족여부 등
보고서 작성기준일 현재 해당사항 없습니다.

(3) 기업어음증권 미상환 잔액

(기준일 : 2021년 12월 31일)

(단위 : 백만원)

잔여만기		10일 이하	10일초과 30일이하	30일초과 90일이하	90일초과 180일이하	180일초과 1년이하	1년초과 2년이하	2년초과 3년이하	3년 초과	합 계
미상환 잔액	공모	-	-	-	-	-	-	-	-	-
	사모	-	-	-	-	-	-	-	-	-
	합계	-	-	-	-	-	-	-	-	-

(4) 단기사채 미상환 잔액

(기준일 : 2021년 12월 31일)

(단위 : 백만원)

잔여만기		10일 이하	10일초과 30일이하	30일초과 90일이하	90일초과 180일이하	180일초과 1년이하	합 계	발행 한도	잔여 한도
미상환 잔액	공모	-	-	-	-	-	-	-	-
	사모	-	-	-	-	-	-	-	-
	합계	-	-	-	-	-	-	-	-

(5) 회사채 미상환 잔액

(기준일 : 2021년 12월 31일)

(단위 : 백만원)

잔여만기		1년 이하	1년초과 2년이하	2년초과 3년이하	3년초과 4년이하	4년초과 5년이하	5년초과 10년이하	10년초과	합 계
미상환 잔액	공모	-	-	-	-	-	-	-	-
	사모	-	-	-	-	400,000	-	-	400,000
	합계	-	-	-	-	400,000	-	-	400,000

(6) 신종자본증권 미상환 잔액

(기준일 : 2021년 12월 31일)

(단위 : 백만원)

잔여만기		1년 이하	1년초과 5년이하	5년초과 10년이하	10년초과 15년이하	15년초과 20년이하	20년초과 30년이하	30년초과	합 계
미상환 잔액	공모	-	-	-	-	-	-	-	-
	사모	-	-	-	-	-	-	-	-
	합계	-	-	-	-	-	-	-	-

(7) 조건부자본증권 미상환 잔액

(기준일 : 2021년 12월 31일)

(단위 : 백만원)

잔여만기		1년 이하	1년초과 2년이하	2년초과 3년이하	3년초과 4년이하	4년초과 5년이하	5년초과 10년이하	10년초과 20년이하	20년초과 30년이하	30년초과	합 계
미상환 잔액	공모	-	-	-	-	-	-	-	-	-	-
	사모	-	-	-	-	-	-	-	-	-	-
	합계	-	-	-	-	-	-	-	-	-	-

7-2. 증권의 발행을 통해 조달된 자금의 사용실적

(1) 공모자금의 사용내역

(기준일 : 2021년 12월 31일)

(단위 : 백만원)

구 분	회 차	납입일	증권신고서 등의 자금사용 계획		실제 자금사용 내역		차이발생 사유 등
			사용용도	조달금액	내용	금액	
유가증권시장 신규상 장	-	2020년 10월 08일	운영자금, 채무상환자금, 타법인증권 취득자금, 기 타	962,550	타법인증권취득자금, 시설자금 등	762,550	별도기재(주1)
주주배정 유상증자	-	2021년 06월 09일	운영자금, 채무상환자금	445,570	운영자금 등	195,570	별도기재(주2)

(주1)

(단위 : 백만원)

항목	증권발행실적보고서 기재 내용(2020.10.12)	실제 자금사용 내역	차이발생 사유
시설자금	53,500	53,500	-
영업양수 자금	-	-	-
운영자금	194,960	194,960	-
채무상환 자금	200,000	-	중도상환수수료 발생으로 인해 만기상환하기로 결정 함
타법인증권취득자금	505,000	505,000	-
기타(발행제비용)	9,090	9,090	-
계	962,550	762,550	-

주) 잔여 자금은 실제 자금 사용일까지 은행 예금 등 안정적인 금융상품을 통해 운용할 예정입니다.

(주2)

(단위 : 백만원)

항목	증권발행실적보고서 기재 내용(2020.10.12)	실제 자금사용 내역	차이발생 사유
시설자금	-	-	-
영업양수 자금	-	-	-
운영자금	195,570	195,570	-
채무상환 자금	250,000	-	대출 만기일에 맞춰 상환 예정
타법인증권취득자금	-	-	-
기타(발행제비용)	-	-	-
계	445,570	195,570	-

주) 잔여 자금은 실제 자금 사용일까지 은행 예금 등 안정적인 금융상품을 통해 운용할 예정입니다.

(2) 사모자금의 사용내역

(기준일 : 2021년 12월 31일)

(단위 : 백만원)

구분	회사	납입일	주요사항보고서의 자금사용 계획		실제 자금사용 내역		차이발생 사유 등
			사용용도	조달금액	내용	금액	
제3자배정 유상증자	-	2021년 06월 17일	운영자금	181,799	운영자금	181,799	-
사모 전환사채	-	2021년 11월 05일	타법인 증권 취득자금	400,000	타법인 증권 취득	400,000	-
제3자배정 유상증자	-	2021년 11월 24일	운영자금, 채무상환자금, 타 법인증권취득자금	700,000	운영자금	19,231	2022년 영업상황에 따라 운영자금, 타법인주식취득자금으로 사용 예정 , 금리인상 상황을 반영하여 차입금 상환도 고려 중

(3) 미사용자금의 사용내역
보고서 작성기준일 현재 해당사항 없습니다.
(특례상장기업에 해당하지 않음.)

8. 기타 재무에 관한 사항

가. 재무제표 재작성 등 유의사항

(1) (주)하이프쓰리식스티(구. (주)빅히트쓰리식스티)와 (주)하이프아이피(구. (주)빅히트아이피)의 분할

당사는 2019년 10월 01일 (주)하이프(구. (주)빅히트엔터테인먼트)의 공연기획업 부문을 물적 분할하여 종속회사 (주)하이프쓰리식스티(구. (주)빅히트쓰리식스티)를 설립하였으며, IP 기반 콘텐츠 개발 및 유통업 부문을 물적분할하여 종속회사 (주)하이프아이피(구. (주)빅히트아이피)를 설립하였습니다. 본 분할은 상법 제530조의2 내지 제530조의12의 규정이 정하는 바에 따라 단순·물적분할의 방법에 해당합니다.

- 분할 사업부문

구분	회사명	사업부문
분할되는 회사 (존속회사)	(주)하이프(구. (주)빅히트엔터테인먼트)	분할대상 사업부문을 제외한 나머지 사업부문
분할신설회사1	(주)하이프쓰리식스티(구. (주)빅히트쓰리식스티)	분할회사 조직 중 360본부가 영위하는 사업 부문(다만 광고, 음반/음원, 공연, 전시회 관련하여 본건 분할의 분할기일 현재 계속 진행 중에 있거나 종료된 개별 사업은 제외함)
분할신설회사2	(주)하이프아이피(구. (주)빅히트아이피)	분할회사 조직 중 IP사업실이 영위하는 사업 부문

- 분할 주요일정

구분	일자
----	----

이사회 결의	2019년 09월 19일
주요사항보고서 제출	-
분할 주주총회를 위한 주주확정일	2019년 09월 19일
분할계획서 승인을 위한 주주총회일	2019년 09월 30일
분할기일	2019년 10월 01일
분할보고총회일 또는 창립총회일	2019년 10월 01일

주1) 상기 분할 당시 당사는 비상장사로, 주요사항보고서는 제출하지 않았습니다.

주2) 상기 내용 중 분할보고총회는 이사회 결의에 의한 공고로 갈음하였습니다.

- 분할 전 · 후의 재무상태표

[분할재무상태표]

(단위 : 천원)

과 목	분할 전	분할 후		
		존속회사	분할신설회사1	분할신설회사2
자산				
유동자산	144,330,569	109,617,105	5,882,385	28,831,079
비유동자산	36,768,988	63,089,029	126,467	154,279
자산총계	181,099,557	172,706,133	6,008,853	28,985,357
부채				
유동부채	59,404,479	51,480,433	124,019	7,800,027
비유동부채	4,105,544	3,636,166	422,266	47,111
부채총계	63,510,023	55,116,599	546,285	7,847,139
자본				
자본금	888,985	888,985	1,000,000	1,000,000
주식발행초과금	14,942,364	14,942,364	4,462,568	20,138,219
자본조정	1,498,934	1,498,934	-	-
기타포괄손익누계액	378,967	378,967	-	-
이익잉여금	99,880,284	99,880,284	-	-
자본총계	117,589,534	117,589,534	5,462,568	21,138,219
부채및자본총계	181,099,557	172,706,133	6,008,853	28,985,357

주1) 상기 금액은 2019년 06월 30일 기준으로 작성되었으며, 2019년 06월 30일 이후 발생한 유상증자, 차입금 등 재무활동 및 영업활동으로 인한 자산 및 부채의 변동은 포함하고 있지 않습니다.

주2) 상기 분할 후 (주)하이프, (주)하이프프리식스티, (주)하이프아이피의 재무상태표는 외부감사인의 감사를 받지 아니하였습니다.

※ 합병등 전후의 재무사항 비교표를 위 재무상태표로 갈음합니다.

(2) (주)하이프프리식스티와 (주)하이프아이피의 합병

당사는 2021년 07월 01일 (주)하이프쓰리식스티 및 (주)하이프아이피를 흡수합병하였습니다. 본 분할은 상법 제527조의3의 규정에 의한 소규모합병의 방법에 해당합니다.

- 합병의 목적

합병 후 존속회사인 (주)하이프는 합병을 통해 경영 효율성을 제고하고, 사업의 시너지 효과를 극대화하여 경쟁력을 강화하고자 합니다.

- 합병의 상대방

합병 후 존속회사	회사명	(주)하이프
	본점소재지	서울특별시 용산구 한강대로 42
	대표이사	박지원
	상장 여부	유가증권시장 주권상장법인

합병 후 소멸회사	회사명	(주)하이프아이피
	본점소재지	서울특별시 용산구 한강대로 42
	대표이사	이승석
	상장 여부	주권비상장법인

합병 후 소멸회사	회사명	(주)하이프쓰리식스티
	본점소재지	서울특별시 용산구 한강대로 42
	대표이사	김동준
	상장 여부	주권비상장법인

- 합병 주요일정

구분		(주)하이프 (존속회사)	(주)하이프아이피 (소멸회사)	(주)하이프쓰리식스티 (소멸회사)
합병 이사회 결의일		2021년 04월 01일	2021년 04월 01일	2021년 04월 01일
주요사항보고서 제출		2021년 04월 01일	-	-
주주확정기준일 지정 및 주주명부 폐쇄 공고		2021년 04월 02일	-	-
합병 계약일		2021년 04월 06일	2021년 04월 06일	2021년 04월 06일
주주확정기준일		2021년 04월 19일	-	-
소규모합병 공고		2021년 04월 19일	-	-
주주명부 폐쇄기간		-	-	-
합병반대의사 통지 접수기간	시작일	2021년 04월 19일	-	-
	종료일	2021년 05월 03일	-	-
합병계약승인을 위한 주총갈음 이사회 승인		2021년 05월 14일	2021년 05월 14일	2021년 05월 14일
채권자 이의제출 공고		2021년 05월 17일	2021년 05월 17일	2021년 05월 17일
채권자 이의제출 기간	시작일	2021년 05월 18일	2021년 05월 18일	2021년 05월 18일

	종료일	2021년 06월 17일	2021년 06월 17일	2021년 06월 17일
구주권 제출 공고		-	2021년 05월 17일	2021년 05월 17일
구주권 제출 기간	시작일	-	2021년 05월 18일	2021년 05월 18일
	종료일	-	2021년 06월 17일	2021년 06월 17일
합병기일		2021년 07월 01일	2021년 07월 01일	2021년 07월 01일
합병 종료보고 이사회		2021년 07월 01일	-	-
합병 종료보고 공고		2021년 07월 01일	-	-
합병 및 해산 등기		2021년 07월 02일	2021년 07월 02일	2021년 07월 02일

- 합병 전 · 후의 재무상태표

[합병 후 재무상태표]

(단위: 원)

구분	합병 전			합병 후
	(주)하이브	(주)하이브아이피	(주)하이브쓰리식스티	(주)하이브
유동자산	1,177,102,408,122	84,430,124,430	63,676,150,309	1,226,242,879,254
비유동자산	535,843,979,665	3,962,964,520	1,278,637,899	533,406,183,788
자산총계	1,712,946,387,787	88,393,088,950	64,954,788,208	1,759,649,063,042
유동부채	163,353,912,129	66,764,268,210	42,585,343,509	176,321,460,006
비유동부채	345,750,019,139	4,058,551,793	198,254,323	347,360,101,466
부채총계	509,103,931,268	70,822,820,003	42,783,597,832	523,681,561,472
자본금	17,811,880,000	1,000,000,000	1,000,000,000	17,811,880,000
주식발행초과금	1,147,514,940,280	3,845,113,167	2,211,131,657	1,147,514,940,280
기타자본	41,752,653,321	-	-	41,752,653,321
기타포괄손익누계액	(277,019,240)	90,647,727	(86,987,496)	(273,359,009)
이익잉여금	(2,959,997,842)	12,634,508,053	19,047,046,215	29,161,386,978
자본총계	1,203,842,456,519	17,570,268,947	22,171,190,376	1,235,967,501,570
부채와 자본총계	1,712,946,387,787	88,393,088,950	64,954,788,208	1,759,649,063,042

주1) 상기 재무상태표는 (주)하이브, (주)하이브아이피, (주)하이브쓰리식스티의 2020년 12월 31일 현재의 별도 재무상태표를 기준으로 작성한 것으로 실제 합병기일(2021년 07월 01일) 기준으로 작성될 재무상태표와는 차이가 발생할 수 있습니다.

주2) 상기 합병 후 (주)하이브의 재무상태표는 외부감사인의 감사를 받지 아니하였습니다.

※ 합병등 전후의 재무사항 비교표를 위 재무상태표로 갈음하며, 그 외 본 합병에 관한 상세한 내용은 2021년 04월 01일 제출한 주요사항보고서와 2021년 07월 02일 제출한 합병등종료보고서를 참고해 주시기 바랍니다.

(3) (주)빅히트뮤직의 분할

당사는 2021년 07월 01일 (주)하이브의 레이블 사업부문을 물적분할하여 종속회사 (주)빅히트

뮤직을 설립하였습니다. 본 분할은 상법 제530조의2 내지 제530조의12의 규정이 정하는 바에 따라 단순·물적분할의 방법에 해당합니다.

- 분할 사업부문

구분	회사명	사업부문
분할되는 회사 (존속회사)	(주)하이프	분할신설회사에 이전되는 레이블 사업을 제외한 모든 기존 사업
분할신설회사	(주)빅히트뮤직	레이블 사업 및 기타 이와 관련된 일체의 사업부문

- 분할 당사회사의 개요

분할되는 회사 (존속회사)	상호	(주)하이프
	소재지	서울특별시 용산구 한강대로 42
	대표이사	박지원
	법인구분	유가증권시장 상장법인

분할신설회사	상호	(주)빅히트뮤직
	소재지	서울특별시 용산구 한강대로 42
	대표이사	신영재
	법인구분	비상장법인

- 분할 주요일정

구 분		일 자
이사회 결의일		2021년 04월 01일
주요사항보고서 제출일		2021년 04월 01일
분할 주주총회를 위한 주주확정일 (기준일)		2021년 04월 19일
분할계획서 승인을 위한 주주총회일		2021년 05월 14일
분할기일		2021년 07월 01일
분할보고총회일 및 창립총회일		2021년 07월 01일
분할등기일		2021년 07월 02일
기타 일정	주주확정 기준일 공고	2021년 04월 02일
	주주총회 소집통지서 발송 및 소집공고	2021년 04월 27일
	채권자 이의제출 기간	2021년 05월 18일 ~ 2021년 06월 17일

※ 상기 내용 중 분할보고총회는 이사회 결의에 의한 공고로 갈음하였으며, 해당 내용은

2021년 07월 01일 자로 당사 홈페이지(<https://www.hybe.co>)에 공고되었습니다.

- 분할 전 · 후의 재무상태표

[분할 후 재무상태표]

(단위: 원)

구분	분할전	분할후	
	주식회사 하이브	주식회사 하이브 (존속회사)	주식회사 빅히트뮤직 (분할신설회사)
자산			
유동자산	1,177,102,408,122	998,143,359,425	178,959,048,697
현금및현금성자산	239,642,543,616	213,342,543,616	26,300,000,000
당기손익-공정가치 측정 금융자산	59,657,225,846	59,657,225,846	-
매출채권	129,506,591,977	5,056,651,910	124,449,940,067
금융리스채권	34,793,079	34,793,079	-
기타유동금융자산	723,962,520,222	715,410,643,348	8,551,876,874
기타유동자산	16,173,199,772	4,641,501,626	11,531,698,146
재고자산	8,125,533,610	-	8,125,533,610
비유동자산	535,843,979,665	601,130,568,683	50,628,211,903
당기손익-공정가치 측정 금융자산	15,973,711,085	15,973,711,085	-
비유동금융리스채권	63,012,648	63,012,648	-
기타비유동금융자산	26,488,789,702	26,375,063,558	113,726,144
종속기업투자	242,699,982,139	358,528,915,741	-
공동기업 및 관계기업투자	3,952,618,673	3,952,618,673	-
유형자산	42,634,188,708	42,416,562,915	217,625,793
사용권자산	145,038,100,715	144,956,135,444	81,965,271
무형자산	58,974,832,783	8,845,805,407	50,129,027,376
이연법인세자산	-	-	85,867,319
기타비유동자산	18,743,212	18,743,212	-
자산총계	1,712,946,387,787	1,599,273,928,108	229,587,260,600
부채			
유동부채	163,353,912,129	52,616,945,619	110,736,966,510
매입채무	2,804,159,424	-	2,804,159,424
리스부채	17,098,943,360	16,903,946,312	194,997,048
기타유동금융부채	80,047,242,291	10,370,413,784	69,676,828,507
당기법인세부채	10,585,354,081	10,585,354,081	-
기타유동부채	52,743,494,154	14,682,512,623	38,060,981,531
충당부채	74,718,819	74,718,819	-
비유동부채	345,750,019,139	342,814,525,970	3,021,360,488

차입금	200,000,000,000	200,000,000,000	-
리스부채	120,476,754,253	120,354,767,180	121,987,073
기타비유동금융부채	5,570,892,199	5,570,892,199	-
기타비유동부채	2,515,808,718	-	2,515,808,718
순확정급여부채	1,820,948,133	1,437,383,436	383,564,697
이연법인세부채	5,407,005,271	5,492,872,590	-
총당부채	9,958,610,565	9,958,610,565	-
부채총계	509,103,931,268	395,431,471,589	113,758,326,998
자본			
자본금	17,811,880,000	17,811,880,000	5,791,445,000
자본잉여금	1,147,514,940,280	1,147,514,940,280	110,037,488,602
기타자본	41,752,653,321	41,752,653,321	-
기타포괄손익누계액	(277,019,240)	(277,019,240)	-
이익잉여금	(2,959,997,842)	(2,959,997,842)	-
자본총계	1,203,842,456,519	1,203,842,456,519	115,828,933,602
자본및부채 총계	1,712,946,387,787	1,599,273,928,108	229,587,260,600

주1) 상기 금액은 2020년 12월 31일 기준으로 작성되었으며, 2020년 12월 31일 이후 발생한 유상증자, 차입금 등 재무활동 및 영업활동으로 인한 자산 및 부채의 변동은 포함하고 있지 않습니다.

주2) 상기 분할 후 (주)하이브와 (주)빅히트뮤직의 재무상태표는 외부감사인의 감사를 받지 아니하였습니다.

※ 합병등 전후의 재무사항 비교표를 위 재무상태표로 갈음하며, 그 외 본 분할에 관한 상세한 내용은 2021년 04월 01일 제출한 주요사항보고서와 2021년 07월 02일 제출한 합병등종료보고서를 참고해 주시기 바랍니다.

(4) (주)수퍼브의 합병

당사는 2021년 11월 03일 (주)수퍼브를 흡수합병하였습니다. 본 분할은 상법 제527조의3의 규정에 의한 소규모합병의 방법에 해당합니다.

- 합병의 목적

합병 후 존속회사인 (주)하이브는 합병을 통해 경영 효율성을 제고하고, 사업의 시너지 효과를 극대화하여 경쟁력을 강화하고자 합니다.

- 합병의 상대방

합병 후 존속회사	회사명	(주)하이브
	본점소재지	서울특별시 용산구 한강대로 42
	대표이사	박지원
	상장 여부	유가증권시장 주권상장법인

합병 후 소멸회사	회사명	(주)수퍼브
	본점소재지	서울특별시 용산구 한강대로 42
	대표이사	정우용
	상장 여부	주권비상장법인

- 합병 주요일정

구분		날짜	비고
합병 이사회 결의일		2021. 8. 31.	-
주요사항보고서 제출		2021. 8. 31.	-
주주확정기준일 공고		2021. 8. 31.	-
합병 계약 체결일		2021. 9. 1.	-
주주확정기준일		2021. 9. 14.	-
소규모합병 공고		2021. 9. 14.	-
주주명부 폐쇄기간		-	-
합병반대의사 통지 접수기간	시작일	2021. 9. 14.	-
	종료일	2021. 9. 28.	
합병승인 이사회		2021. 9. 29.	주주총회 같음
채권자 이의제출 공고		2021. 9. 29.	-
채권자 이의제출 기간	시작일	2021. 9. 29.	-
	종료일	2021. 10. 29.	
합병기일		2021. 11. 2.	-
합병 종료보고 이사회		2021. 11. 2.	주주총회 같음
합병 종료보고 공고		2021. 11. 2.	-
합병 등기 (예정)		2021. 11. 3.	-

- 합병 전 · 후의 재무상태표

[합병 후 재무상태표]

(단위: 원)

구분	합병 전		합병 후
	(주)하이브	(주)수퍼브	(주)하이브
유동자산	864,417,080,265	2,264,416,056	865,593,246,007
비유동자산	1,920,710,378,616	4,562,084,286	1,917,528,784,155
자산총계	2,785,127,458,881	6,826,500,342	2,783,122,030,162
유동부채	306,820,630,683	4,464,596,866	308,971,704,631
비유동부채	627,530,223,817	10,527,038,985	630,396,064,406
부채총계	934,350,854,500	14,991,635,851	939,367,769,037

자본금	19,501,408,500	509,820,000	19,501,408,500
주식발행초과금	1,770,822,810,452	1,777,490,508	1,770,822,810,452
기타자본	41,511,242,205	-	37,400,454,590
기타포괄손익누계액	-297,593,267	(77,418,349)	-366,543,791
이익잉여금	19,238,736,491	(10,375,027,668)	16,396,131,374
자본총계	1,850,776,604,381	(8,165,135,509)	1,843,754,261,125
부채와 자본총계	2,785,127,458,881	6,826,500,342	2,783,122,030,162

주1) 상기 재무상태표는 (주)하이브, (주)수퍼브의 2021년 06월 30일 현재의 별도 재무상태표를 기준으로 작성한 것으로 실제 합병기일(2021년 11월 02일) 기준으로 작성될 재무상태표와는 차이가 발생할 수 있습니다.

주2) 상기 합병 후 (주)하이브의 재무상태표는 외부감사인의 감사를 받지 아니하였습니다.

※ 합병등 전후의 재무사항 비교표를 위 재무상태표로 갈음하며, 그 외 본 합병에 관한 상세한 내용은 2021년 8 31일 제출한 주요사항보고서와 2021년 11월 03일 제출한 합병등종료보고서를 참고해 주시기 바랍니다.

나. 대손충당금 설정 현황

(1) 계정과목별 대손충당금 설정 내용

(단위 : 천원)

구분	2021년 (제17기)	2020년 (제16기)	2019년 (제15기)
매출채권	169,976,825	112,969,411	94,643,488
차감 : 대손충당금	(1,784,893)	(664,682)	(35,791)
매출채권(순액)	168,191,932	112,304,729	94,607,697
대손충당금 설정률	1.05%	0.59%	0.04%

(2) 대손충당금 변동 현황

(단위 : 천원)

구분	2021년 (제17기)	2020년 (제16기)	2019년 (제15기)
1. 기초 대손충당금 잔액합계	664,682	35,791	26,260
2. 순대손처리액(①-②±③)	518,484	(18,265)	-
① 대손처리액(상각채권액)	-	-	-
② 상각채권회수액	-	-	-
③ 기타증감액(사업 결함)	518,484	(18,265)	-
3. 대손상각비 계상(환입)액	601,727	647,156	9,531
4. 기말 대손충당금 잔액합계	1,784,893	664,682	35,791

(3) 매출채권 관련 대손충당금 설정방침

당사는 기대손실모형에 따른 합리적 추정에 따라 매출채권 대손충당금을 계상하고 있으며, 2021년말 현재 연령 1년 초과 또는 대손확정으로 인해 장부상 계상된 대손충당금은 1,785백만원 수준으로 전체 채권 대비 1.05%입니다. 당사의 매출채권 관리는 효율적으로 이루어지고 있다고 판단됩니다.

(4) 매출채권 손실충당금의 내역

① 당기말

(단위: 천원)						
구 분	채권발생일로부터 3개월 이하	3개월 초과~ 6개월 이하	6개월 초과~ 9개월 이하	9개월 초과~ 12개월 이하	1년 초과 및 대손 확정	합계
총장부금액	162,335,591	2,947,300	2,451,428	706,792	1,535,714	169,976,825
기대손실률	0.1%	3.8%	4.9%	26.9%	82.3%	-
손실충당금	97,959	112,571	120,239	189,935	1,264,189	1,784,893

② 전기말

(단위: 천원)						
구 분	채권발생일로부터 3개월 이하	3개월 초과~ 6개월 이하	6개월 초과~ 9개월 이하	9개월 초과~ 12개월 이하	1년 초과 및 대손 확정	합계
총장부금액	107,680,939	3,864,768	380,822	647,334	395,548	112,969,411
기대손실률	0.1%	1.2%	4.9%	13.5%	100.0%	-
손실충당금	118,353	44,966	18,532	87,283	395,548	664,682

다. 재고자산 현황 등

(1) 재고자산의 사업부문별 보유현황

(단위 : 천원)

사업부문	계정과목	2021년 (제17기)	2020년 (제16기)	2019년 (제15기)	비고
음악사업부문	상품	74,489,885	54,814,019	7,901,494	-
음악사업부문	제품	8,694,930	7,146,994	5,070,096	-
합 계	합 계	83,184,815	61,961,013	12,971,590	-
총자산대비 재고자산 구성비율(%) [재고자산합계÷기말자산총계×100]		1.76%	3.22%	3.57%	-
재고자산회전율(회수) [연환산 매출원가÷{(기초재고+기말재고)÷2}]		8.72	11.25	41.30	-

(2) 재고자산의 실사 내용

- 제 17기 : 2022.01.03 재고자산 실사 입회
- 제 16기 : 2021.01.04 재고자산 실사 입회
- 제 15기 : 2020.01.03 재고자산 실사 입회

라. 수주계약 현황

보고서 작성기준일 현재 해당사항 없습니다.

마. 공정가치평가 내역

(1) 금융상품 종류별 공정가치

연결회사의 금융상품 중 상각후원가로 측정하는 금융자산 및 금융부채는 장부금액과 공정가치의 차이가 유의적이지 않으며, 기타 금융상품은 장부금액과 공정가치가 일치합니다.

(2) 공정가치 서열체계

공정가치로 측정되는 금융상품은 공정가치 서열체계에 따라 구분되며 정의된 수준들은 다음과 같습니다.

- 측정일에 동일한 자산이나 부채에 대해 접근할 수 있는 활성시장의 (조정하지 않은) 공시가격 (수준 1)
- 수준 1의 공시가격 외에 자산이나 부채에 대해 직접적으로나 간접적으로 관측할 수 있는 투입 변수를 활용한 공정가치 (수준 2)
- 자산이나 부채에 대한 관측할 수 없는 투입변수를 활용한 공정가치 (수준 3)

① 당기말

(단위: 천원)				
구분	수준1	수준2	수준3	합계
금융자산				
당기손익-공정가치 측정 금융자산	9,198,250	651,061,825	68,611,187	728,871,262
기타포괄손익-공정가치 측정 금융자산	-	-	504,000,000	504,000,000
기타금융자산(파생금융자산)	-	-	37,775,447	37,775,447
금융부채				
기타금융부채(파생금융부채)	-	-	31,459,862	31,459,862

② 전기말

(단위: 천원)				
구분	수준1	수준2	수준3	합계
금융자산				
당기손익-공정가치 측정 금융자산	1,389,485	64,994,637	8,200,226	74,584,348

금융상품의 공정가치를 측정하는 데에 사용되는 평가기법에는 다음이 포함됩니다.

- 유사한 상품의 공시시장가격 또는 딜러가격
- 이자율스왑의 공정가치는 관측가능한 수익율곡선에 따른 미래 추정 현금흐름의 현재 가치로 계산
- 선물환의 공정가치는 보고기간 말 현재의 선도환율을 사용하여 해당 금액을 현재 가치로 할인하여 측정
- 나머지 금융상품에 대해서는 현금흐름의 할인기법 등의 기타 기법 사용

(3) 가치평가기법 및 투입변수

보고기간종료일 현재 취득원가로 측정한 금융상품을 제외한 반복적으로 공정가치로 측정하는 금융상품 중 공정가치 서열체계에서 수준 3으로 분류되는 항목의 가치평가기법과 투입변수는 다음과 같습니다.

① 당기말

(단위: 천원)				
구 분	공정가치	가치평가기법	투입변수	수준3 투입변수 범위
당기손익-공정가치 측정 금융자산				
상환전환우선주	35,488,582	Tsiveriotis- Fernandes 모형	할인율	9.09%
			주가변동성	32.68%
파생금융자산	37,775,447	이항모형	할인율	3.61%
			변동성	42.02%
기타포괄손익-공정가치 측정 금융자산				
비상장주식	504,000,000	현금흐름할인법	영구성장률	1%
			할인율	16%
당기손익-공정가치 측정 금융부채				
파생금융부채	31,459,862	Black Derman Toy 모형	할인율	8.24%
			변동성	28.56%

(4) 반복적인 측정치의 수준 3의 변동 내역

(단위: 천원)				
구 분	당기			전기
	비상장주식	파생상품자산	파생금융부채	비상장주식
기초	8,200,226	-	-	-
취득	537,588,633	51,598,470	33,637,179	8,200,226
감소	(474,200)	-	-	-
대체	-	-	-	-
총손익				
당기손익인식액	23,296,188	(13,823,023)	(2,177,317)	-

기타포괄손익인식액	4,000,340	-	-	-
기말	572,611,187	37,775,447	31,459,861	-

IV. 이사의 경영진단 및 분석의견

1. 예측정보에 대한 주의문구

당사가 동 사업보고서에서 미래에 발생할 것으로 예상, 예측한 활동, 사건 또는 현상은, 당해 공시서류 작성시점의 사건 및 재무성과에 대하여 회사의 견해를 반영한 것입니다. 동 예측정보는 미래 사업환경과 관련된 다양한 가정에 기초하고 있으며, 동 가정들은 결과적으로 부정확한 것으로 판명될 수도 있습니다. 또한, 이러한 가정들에는 예측정보에서 기재한 예상치와 실제 결과 간에 중요한 차이를 초래할 수 있는 위험, 불확실성 및 기타 요인을 포함하고 있습니다. 이러한 중요한 차이를 초래할 수 있는 요인에는 회사 내부경영과 관련된 요인과 외부 환경에 관한 요인이 포함되어 있으며, 이에 한하지 않습니다.

당사는 동 예측정보 작성시점 이후에 발생하는 위험 또는 불확실성을 반영하기 위하여 예측정보에 기재한 사항을 수정하는 정정보고서를 공시할 의무는 없습니다.

결론적으로, 동 사업보고서 상 회사가 예상한 결과 또는 사항이 실현되거나 회사가 당초에 예상한 영향이 발생한다는 확신을 제공할 수 없습니다. 동 보고서에 기재된 예측정보는 동 보고서 작성시점을 기준으로 작성한 것이며, 회사가 이러한 위험요인이나 예측정보를 업데이트할 예정이 없음을 유의하시기 바랍니다.

2. 개요

당사는 아티스트 육성 및 음악 콘텐츠 제작을 통해 글로벌 시장에서 음악 관련 사업을 영위하고 있는 엔터테인먼트 콘텐츠 기업입니다. 2005년 2월 1일 "주식회사 더빅히트엔터테인먼트"로 설립되었으며, 2020년 10월 15일자로 유가증권시장(KOSPI)에 주식을 상장하였습니다. 2021년 3월 30일 당사의 상호를 "주식회사 하이브"로 변경하였습니다.

당사는 설립 초기 발라드 가수를 중심으로 아티스트 라인업을 형성하였으나, 2013년 방탄소년단 데뷔 이후 아이돌 그룹을 중심으로 아티스트 라인업을 개편하였습니다. 이후 2019년 (주)쏘스뮤직, 2020년 (주)플레디스엔터테인먼트, 2021년 Ithaca Holdings LLC 등의 지분인수 및 신규 레이블 설립을 통해 여러 아이돌 아티스트들을 포트폴리오에 추가함에 따라 본격적인 멀티레이블(Multi Label) 체제를 구축하였습니다.

또한 IP를 활용하여 다양한 2차 콘텐츠 사업을 추진할 수 있는 여러 솔루션 사업 인프라를 보유하고 있으며, 이러한 콘텐츠의 판매와 및 커뮤니티 활성화를 위한 플랫폼을 개발하는 등 사업의 수익성 및 성장성을 제고하기 위한 다양한 전략을 추진하고 있습니다.

2021년 당사의 연결기준 매출액은 1조 2,559억원으로 전년 대비 58% 성장하였으며, 연결기준 영업이익은 1,902억원으로 전년 대비 31% 성장하였습니다. 소속 아티스트 앨범 매출의 증가 및 신규 레이블 인수 아티스트의 확대에 따라 앨범 매출이 전년 대비 18% 증가했습니다. 코로나 19의 영향에 따른 오프라인 공연을 못했던 전기 대비 4분기 LA에서 오프라인 콘서트가 재개됨에 따라 공연 매출이 발생하였으며, 오프라인 콘서트의 공백 기간동안 그 자리를 대체했던 온라인 콘서트가 오프라인 콘서트와 함께 하이브리드 형식으로 개최됨에 따라 콘텐츠 매출은 전년 대비 174% 증가하였습니다. 또한, 다양한 기업과의 콜라보레이션과 오

프라임 콘서트 재개에 따른 관련 MD상품에 대한 수요가 증가함에 따라 MD 및 라이선싱 매출은 전년 대비 22% 성장했습니다.

당사는 2022년에도 새로운 아티스트를 발굴·육성하여 아티스트 라인업을 공고히 하고, 이를 바탕으로 앨범, 공연 등 아티스트 직접참여형 매출은 물론 MD 및 라이선싱, 콘텐츠 등 간접참여형 매출을 포함한 다양한 사업 부문에서 성장을 보여드릴 수 있도록 노력할 것이며 게임, NFT 등의 신사업에서도 좋은 성과를 낼 수 있도록 최선을 다 할 것입니다.

본 이사의 경영진단 및 분석의견에 기재되어 있는 회계 기준은 K-IFRS상의 연결재무제표 기준이며, (주)하이브 이외 45개의 종속회사를 포함하고 있습니다. 기업공시작성 기준에 따른 주요종속회사(최근사업연도말 자산총액이 지배회사 자산총액의 10% 이상 또는 750억원 이상인 종속회사)는 총 7개 입니다.

[종속회사 현황]

구분	회사수	회사명
----	-----	-----

비상장사	45개사	<p> 주식회사 위버스컴퍼니 주식회사 하이브에듀 HYBE America INC. 주식회사 쏘스뮤직 주식회사 플레디스엔터테인먼트 PLEDIS JAPAN CO, LTD PLEDIS HONG KONG LIMITED XING CAN SHENG SHI 주식회사 케이오지엔터테인먼트 주식회사 어도어 BigHit Universal LLC Ithaca Holdings LLC Ithaca Label Holdings LLC Silent Records Ventures LLC SB Projects LLC ILH – LE Production Co LLC Ithaca Management Holdings LLC Scooter Braun Projects LLC Ithaca MHM Holdco LLC Ithaca Sandbox Holdco LLC Artist Investment Holdings LLC Ithaca EMG Holdco LLC Ithaca Publishing Holdings LLC Atlas Music Publishing LLC Silent Publishing Ventures LLC PBB Holdco LLC Big Machine Label Group LLC Big Machine Music LLC The Valory Music Company LLC Brickfest LLC Ithaca Content Holdings LLC Silent Content Ventures LLC SCV AG Concert Doc Project LLC SCV JB Concert Doc Project LLC Silent Content Development LLC Ithaca Media Ventures LLC RF Boxing Investment CO LLC Ithaca Initiatives LLC Ithaca Specialty Holdings LLC 주식회사 빅히트뮤직 주식회사 하이브인스티튜션 HYBE LABELS JAPAN Inc. HYBE JAPAN Inc. SB MUSIC RBMG HYBE America Comm. Holdings, LLC </p>
------	------	--

3. 재무상태 및 영업실적(연결기준)

가. 재무상태

당사의 2021년 기말 연결기준 자산총계는 전년 대비 146% 증가한 4조 7,289억원을 기록하였습니다. 유동자산은 2조 31억원으로 전년 대비 44% 증가하였고, 비유동자산은 2조 7,258억원으로 전년 대비 409% 증가하였습니다. 이는 Ithaca Holdings LLC 인수, 두나무(주)의 지분 인수 등에 따른 영향입니다.

부채총계는 전년 대비 154% 증가한 1조 8,423억원을 기록하였습니다. 유동부채는 5,866억원으로 전년 대비 98% 증가하였으며, 비유동부채는 1조 2,557억원으로 전년 대비 193% 증가하였습니다.

자본총계는 당기 중 진행한 유상증자 등에 따라 전년 대비 141% 증가한 2조 8,866억원을 기록하였습니다.

[연결재무상태표]

(단위 : 백만원)

구분	2021년 제17기 (당기)	2020년 제16기 (전기)	증감금액	증감율
유동자산	2,003,133	1,389,257	613,876	44%
당좌자산	1,919,948	1,327,296	592,653	45%
재고자산	83,185	61,961	21,224	34%
비유동자산	2,725,782	535,186	2,190,596	409%
투자자산	845,245	10,934	834,311	7631%
유형자산	86,867	48,409	38,458	79%
무형자산	1,330,038	288,375	1,041,664	361%
기타비유동자산	463,632	187,468	276,163	147%
[자산총계]	4,728,915	1,924,443	2,804,473	146%
유동부채	586,619	296,242	290,377	98%
비유동부채	1,255,711	429,261	826,450	193%
[부채총계]	1,842,330	725,503	1,116,827	154%
지배주주지분	2,811,931	1,195,335	1,616,597	135%
비지배지분	74,654	3,605	71,049	1971%
[자본총계]	2,886,585	1,198,939	1,687,646	141%

※ 제17기(당기)는 주주총회 승인 전 연결재무제표입니다. 향후 정기주주총회에서 재무제표 승인 관련 안건이 부결되거나 수정이 발생한 경우 정정보고서를 통해 그 내용 및 사유 등을 반영할 예정입니다.

나. 영업실적

1) 연결 영업 실적

당사의 2021년 매출은 1조 2,559억원으로 전년 대비 58% 성장하였습니다. 하이브 소속 아

티스트들의 유기적인 성장과, Ithaca Holdings LLC 인수 등을 통한 비유기적 성장이 앨범, 광고 등 아티스트 직접참여형 매출과 MD 및 라이선싱, 콘텐츠 등 간접참여형 매출 등 고른 사업부문에서 견조한 성장을 달성했습니다.

연결 영업비용은 1조 657억원으로 전년 대비 64% 증가하였으며, 매출 증가에 따른 매출 연동비 및 사업 확대에 따른 인력 충원으로 인한 인건비가 증가하였으며, 자회사 인수 등의 영향으로 상각비가 증가하였습니다.

2021년 연결영업이익은 1,902억원으로 전년 대비 31% 성장하였습니다.

[연결손익계산서]

(단위 : 백만원)

구분	2021년 제17기 (당기)	2020년 제16기 (전기)	증감금액	증감율
매출액	1,255,926	796,283	459,643	58%
매출원가	632,927	421,538	211,389	50%
매출총이익	622,999	374,745	248,254	66%
판매비와관리비	432,751	229,230	203,522	89%
영업이익	190,248	145,516	44,732	31%
법인세비용차감전순손익	210,484	126,247	84,237	67%
법인세비용	69,649	39,185	30,464	78%
당기순이익	140,835	87,061	53,773	62%
지배기업의 소유주 귀속 당기순이익	136,801	85,721	51,081	60%
비지배지분 귀속 당기순이익	4,033	1,340	2,693	201%
총포괄손익	202,485	86,685	115,800	134%
기본주당순이익 (원)	3,625	2,986	639	21%

※ 제17기(당기)는 주주총회 승인 전 연결재무제표입니다. 향후 정기주주총회에서 재무제표 승인 관련 안건이 부결되거나 수정이 발생한 경우 정정보고서를 통해 그 내용 및 사유 등을 반영할 예정입니다.

[수익성 지표]

구분	산식	비율	
		당기	전기
매출액 영업이익률	$\frac{\text{영업이익}}{\text{매출액}} \times 100$	15.15%	18.27%
매출액 순이익률	$\frac{\text{당기순이익}}{\text{매출액}} \times 100$	11.21%	10.93%

자기자본 순이익율	$\frac{\text{당기순이익}}{\text{자 기 자 본}} \times 100$	4.88%	7.26%
--------------	--	-------	-------

2) 사업부문별 매출

(1) 앨범매출

소속 아티스트의 앨범 매출 증가 및 신규 레이블 인수 아티스트의 확대에 따라 앨범 매출이 전년 대비 17.5% 증가했습니다.

(2) 공연매출

코로나 19의 영향으로 오프라인 공연을 없었던 전기 대비 오프라인 공연 재개로 공연 매출은 전년 대비 883.8% 증가하였습니다.

(3) 광고, 출연료, 매니지먼트

광고, 출연료 매출은 전년 대비 115.3% 성장했습니다.

(4) MD 및 라이선싱매출

당사 플랫폼인 위버스의 매출 증가와 다양한 기업과의 콜라보레이션에 힘입어 MD 및 라이선싱 매출은 전년 대비 22.4% 성장했습니다.

(5) 콘텐츠매출

오프라인으로 진행하지 못한 행사를 온라인 콘서트 개최 등으로 대체하여 진행함으로써 콘텐츠 매출은 전년 대비 180.0% 증가하였습니다.

(6) 팬클럽 매출 등

팬클럽 사업 등 기타 매출은 전년 대비 38.5% 증가하였습니다.

<부문별 영업실적>

(단위: 백만원)

구분	품목	2021년		2020년		2019년	
		매출액	비중	매출액	비중	매출액	비중
앨범	음반, 음원 등	376,877	30.01%	320,618	40.26%	108,327	18.45%
공연	콘서트, 팬미팅 등	45,284	3.61%	3,422	0.43%	191,087	32.54%
광고, 출연료, 매니지먼트	광고수익, 출연료 수익 등	100,737	8.02%	46,798	5.88%	20,071	3.42%
MD 및 라이선싱	공식 상품(MD), IP라이선싱 등	317,019	25.24%	259,032	32.53%	168,238	28.65%
콘텐츠	영상콘텐츠, 영상출판물 등	370,380	29.49%	133,467	16.76%	78,044	13.29%
팬클럽 등 기타	팬클럽 등	45,629	3.63%	32,946	4.14%	21,457	3.65%
합계		1,255,926	100.00%	796,283	100.00%	587,224	100.00%

주) 연결재무제표 기준

4. 유동성 및 자금조달과 지출

당사는 유동성위험을 선제적으로 관리하기 위해 현금흐름 및 유동성 계획 등에 대해 주기적으로 예측하고 이에 따른 대응방안을 수립하고 있습니다.

가. 유동성 현황

당사의 영업활동으로 인한 현금유입은 1,773억원으로 전년 대비 52% 증가하였고, 투자활동으로 인한 현금유출은 2조 1,102억원으로 이는 공정가치측정금융자산의 증가 등으로 인한 영향입니다. 재무활동으로 인한 현금유입은 2조 2,263억원으로 이는 유상증자 등에 따른 영향입니다.

기초의 현금 총 3,802억원이며, 당기 동안 현금 및 현금성자산은 2,934억원 증가하였고, 환율변동 효과인 41억원을 반영한 기말 현금 및 현금성자산은 6,777억원을 기록하며 전년 대비 78% 증가하였습니다.

[연결현금흐름표]

(단위: 백만원)

구 분	2021년 제17기 (당기)	2020년 제16기 (전기)	증감금액	증감율
I. 영업활동으로 인한 현금흐름	177,258	116,677	60,581	52%
II. 투자활동으로 인한 현금흐름	(2,110,184)	(1,022,430)	(1,087,754)	106%
III. 재무활동으로 인한 현금흐름	2,226,297	1,133,409	1,092,888	96%
IV. 현금및현금성자산의 증가	293,371	227,656	65,715	29%
V. 외화표시 현금및현금성자산의 환율변동효과	4,064	(8,192)	12,257	-150%
VI. 기초 현금및현금성자산	380,244	160,781	219,463	136%
VII. 기말 현금및현금성자산	677,679	380,244	297,435	78%

※ 제17기(당기)는 주주총회 승인 전 연결재무제표입니다. 향후 정기주주총회에서 재무제표 승인 관련 안건이 부결되거나 수정이 발생한 경우 정정보고서를 통해 그 내용 및 사유 등을 반영할 예정입니다.

나. 연결회사의 차입금 현황

당기말과 전기말 현재 차입금의 내역은 다음과 같습니다.

(단위: 천원)						
구 분		차입처	최장만기일	연이자율(%)	당기말	전기말
단기차입금	원화대출(주1)	KDB산업은행	2022.03.31	1.31	30,000,000	-
	원화대출(주1)	KDB산업은행	2022.08.23	1.23~1.58	120,000,000	-
단기차입금 합계					150,000,000	-

장기차입금	원화대출(주1)	KDB산업은행	2023.05.20	1.33	94,452,289	94,452,289
	원화대출(주1)	KDB산업은행	2023.05.20	1.50	105,547,711	105,547,711
	원화대출(주1)	KDB산업은행	2024.04.23	1.67	56,000,000	-
	원화대출	KDB산업은행	2024.04.28	1.71	230,000,000	-
	원화대출	중소기업진흥공단	2023.03.09	-	-	74,790
	원화대출	중소기업대표이사	2021.12.31	-	-	275,187
	원화대출	우리은행	2021.03.19	-	-	500,000
	원화대출	우리은행	2023.03.20	-	-	135,000
	외화대출	KEB하나은행(뉴욕지점)	2023.05.04	1.79	29,637,500	-
	외화대출	KEB하나은행(뉴욕지점)	2024.05.04	2.01	88,912,500	-
소 계					604,550,000	200,984,977
유동성 대체					(14,818,750)	(868,427)
장기차입금 합계					589,731,250	200,116,550

(주1) 상기 차입약정과 관련하여 당사의 종속기업인 주식회사 플레디스엔터테인먼트종속기업투자주식과 임차보증금, 산업은행의 정기예금을 담보로 제공하고 있습니다.

다. 연결회사의 전환사채 현황

당기말과 전기말 현재 당사가 발행한 전환사채의 내역은 다음과 같습니다.

(단위: 천원)					
구 분	발행일	만기일	연이자율(%)	당기말	전기말
제3회 무기명식 무이권부 무보증 사모 전환사채	2021.11.05	2026.11.05	0.0%	332,269,222	-

연결회사가 2021년 11월 05일에 발행한 제3회 무기명식 무이권부 무보증 사모 전환사채의 발행내역은 다음과 같습니다.

구 분	내 용
사채의 명칭	제3회 무기명식 무이권부 무보증 사모 전환사채
액면금액	400,000백만원
발행가액	400,000백만원
이자지급조건	액면이자율 연 0.0%, 만기보장수익률 연 0.0%
상환방법	만기까지 보유하고 있는 사채의 원금에 대하여는 2026년 11월 05일에 액면금액의 100.00%에 해당하는 금액을 일시 상환
전환시 발행할 주식의 종류 및 주식수	기명식 보통주 1,037,613주
전환청구기간	2022년 11월 05일 ~ 2026년 10월 05일
전환가격	385,500원
조기상환권	발행일로부터 3년이 되는 2024년 11월 05일 및 이후 매 6개월에 해당되는 날에 만기 전 조기상환을 청구할 수 있음.

매도청구권	발행일로부터 12개월에 해당하는 2022년 11월 05일부터 발행 후 54개월이 경과한 날인 2026년 05월 05일까지 사채발행금액의 33%에서 사전에 정한 바에 따른 조정된 금액을 한도로 매월의 말일마다 매도하여 줄 것을 청구할 수 있음. 동 매도청구권에 대한 상환 수익율은 연 1%임.
-------	--

5. 부외 거래

당사의 부외 거래는 동 공시 서류 "XI. 그 밖에 투자자 보호를 위하여 필요한 사항"의 "2. 우발부채 등에 관한 사항"을 참고하시기 바랍니다.

6. 그 밖에 투자의사결정에 필요한 사항

가. 중요한 회계정책 및 추정에 관한 사항

연결회사는 2021년 1월 1일로 개시하는 회계기간부터 다음의 제·개정 기준서 및 해석서를 신규로 적용하였습니다.

- 이자율지표 개혁의 최초 적용에 따른 영향

연결실체는 당기에 '이자율지표개혁 2단계 - 기업회계기준서 제1109호, 제1039호, 제1104호, 제1107호 및 제1116호(개정)'를 도입하였습니다. 연결실체는 동 개정사항을 도입하여 재무제표의 정보이용자에게 유용한 정보를 제공하지 못할 회계적 영향을 발생시키지 않으면서, 은행간대출금리(IBOR)에서 대체지표이자율(무위험이자율 또는 RFR)로의 전환을 반영할 수 있습니다.

동 개정사항은 이자율지표개혁이 시행될 것으로 예상되는 2021년 이후까지 연장되는 다음 유형의 위험회피관계 및 연결실체의 금융상품과 관련이 있습니다.

- 고정금리부 채무상품의 LIBOR 위험요소와 관련하여 LIBOR연계 파생상품을 공정가치위험회피로 지정한 경우 공정가치 위험회피
- IBOR연계 파생상품이 IBOR연계 은행차입금의 현금흐름위험회피로 지정된 경우 현금흐름위험회피
- LIBOR를 참조하고 이자율지표개혁의 대상이 되는 어음 또는 환어음 및 리스부채

해당 기준서의 개정이 재무제표에 미치는 중요한 영향은 없습니다.

나. 환경 및 종업원 등에 관한 사항

보고서 작성 기간 중 당사가 환경 관련 법률 등에 따라 부담하거나 부담할 것으로 예상되는 환경복구비용이나 손해배상 등의 책임, 또는 정부나 지방자치단체로부터 행정조치를 받았거나 받을 것으로 예상되는 내역은 없습니다.

또한 동 기간 중 심각한 주요 인력의 이동이나 산업재해 발생 및 관련 자금의 지출도 없었습니다.

다. 법규상의 규제에 관한 사항

당사의 사업과 관련된 법규상 주요 규제 내용은 "XI. 그 밖에 투자자 보호를 위하여 필요한 사항"의 "3. 제재 등과 관련된 사항"을 참고하여 주시기 바랍니다.

V. 회계감사인의 감사의견 등

1. 외부감사에 관한 사항

1. 회계감사인의 명칭 및 감사의견(검토의견 포함한다. 이하 이 조에서 같다)을 다음의 표에 따라 기재한다.

사업연도	감사인	감사의견	강조사항 등	핵심감사사항
제17기(당기)	삼일회계법인	적정	-	현금창출단위 손상평가
제16기(전기)	한영회계법인	적정	-	사업결합
제15기(전전기)	한영회계법인	적정	-	-

나. 별도재무제표에 대한 감사인(공인회계사)의 감사의견 등

사업연도	감사인	감사의견	강조사항 등	핵심감사사항
제17기(당기)	삼일회계법인	적정	-	종속기업투자에 대한 손상평가
제16기(전기)	한영회계법인	적정	-	음반 및 음원 매출
제15기(전전기)	한영회계법인	적정	-	-

다. 감사용역 체결 현황

사업연도	감사인	내 용	감사계약내역		실제수행내역	
			보수	시간	보수	시간
제17기(당기)	삼일회계법인	별도 및 연결 재무제표에 대한 감사 내부회계관리제도 감사	510	5,100	510	9,170
제16기(전기)	한영회계법인	별도 및 연결 재무제표에 대한 감사 내부회계관리제도 검토 반기 재무제표 검토	370	2,745	370	2,745
제15기(전전기)	한영회계법인	별도 및 연결 재무제표에 대한 감사	350	3,226	350	3,226

3. 회계감사인과의 비감사용역 계약체결 현황은 다음의 표에 따라 기재한다.

사업연도	계약체결일	용역내용	용역수행기간	용역보수	비고
제17기(당기)	2021.02	- 하이브의 2020사업연도의 법인세 및 지방소득세 신고의 세무대리인 - 하이브 잠재 환급세액 항목에 대한 검토 및 경정청구 업무	2021.02.08 ~ 2021.12.31	-하이브 법인세 및 지방소득세: 17 -법인세 경정청구: 성공보수	삼일회계법인
	2021.08	-하이브의 2021사업연도의 법인세 및 지방소득세 신고 (피합병법인 의제사업연도 신고 포함)의 세무대리인 -하이브의 2016~2020 사업연도 법인세 경정청구	2021.07.02 ~ 2022.04.30	-하이브 법인세 및 지방소득세: 20 -법인세 경정청구: 성공보수	삼일회계법인
	2021.12	- 하이브의 2020 사업연도에 대한 BEPS 문서화 작성 지원	2021.12	35	삼일회계법인
제16기(전기)	-	-	-	-	-
제15기(전전기)	2019.09	유성증자 관련 beNX 가치평가용역	2019.08.31~09.30	40	한영회계법인

마. 내부감사기구와 회계감사인간의 논의 결과

구분	일자	참석자	방식	주요 논의 내용
1	2019년 12월 30일	회사 : 감사 등 3명 감사인 : 업무수행이사 등 3명	서면 회의	감사계획 커뮤니케이션
2	2020년 03월 24일	회사 : 감사 등 3명 감사인 : 업무수행이사 등 3명	서면 회의	독립성 및 감사종결보고
3	2020년 11월 10일	회사: 감사, 회계팀장 감사인: 업무수행이사 등 3인	서면 회의	감사계획 논의, 핵심감사사항 논의
4	2021년 02월 16일	회사: 감사, 회계팀장 감사인: 업무수행이사 등 3인	서면 회의	핵심감사사항 논의
5	2021년 03월 15일	회사: 감사, 회계팀장 감사인: 업무수행이사 등 3인	서면 회의	감사결과 보고
6	2021년 07월 26일	회사: 감사위원회, 재무담당이사 (CFO), 회계팀장 등 7인 감사인: 업무수행이사 등 3인	대면회의	감사계획 및 핵심감사사항 논의
7	2021년 08월 12일	회사측: 감사위원회 위원 3명, CFO 외 2명 감사인: 업무수행이사 외 1명	서면회의	- 내부회계관리제도 감사 진행 경과 - 중간재무제표에 대한 검토 진행 경과 - 그룹감사 진행경과 등
8	2021년 11월 12일	회사:감사위원회 감사인: 업무수행이사 등 3인	서면 회의	검토결과 보고
9	2021년 12월 30일	회사측: 감사위원회 위원 3명, CFO 외 2명 감사인: 업무수행이사 외 1명	서면회의	- 핵심감사사항의 소개 및 논의
10	2022년 03월 14일	회사측: 감사위원회 위원 3명, CFO 외 2명 감사인 : 업무수행이사 외 1명	서면회의	- 내부회계관리제도 감사 진행 경과 - 핵심감사사항에 대한 회계감사 진행 경과 - 그룹감사 및 기말 감사절차 진행 경과 - 감사인의 독립성 등

바. 조정협의회내용 및 재무제표 불일치정보 보고서 작성기준일 현재 해당사항 없습니다.

사. 회계감사인의 변경

당사는 한국거래소 상장을 위해 「주식회사의 외부감사에 관한 법률」 및 동법 시행령에 따라 2019년 증권선물위원회에 감사인 지정을 신청하여 한영회계법인 및 이촌회계법인을 지정 받았으며, 이 중 2019년 11월에 한영회계법인과 감사 계약을 체결하였습니다.

당사의 외부감사인이었던 한영회계법인과 계약기간이 2020년(제16기) 결산기를 마지막으로 만료됨에 따라 「주식회사의 외부감사에 관한 법률」 제4조 및 같은 법 제4조의 2 제1항에 의거 2021년 2월 15일 양사간의 계약을 통해서 삼일회계법인을 외부감사인으로 선정하였습니다.

선임된 외부감사인은 특별한 사정이 없는 한 향후 3 회계년도에 걸쳐 감사를 수행할 예정입니다.

2. 내부통제에 관한 사항

사업연도	감사인	용역내용	지적사항
제17기(당기)	삼일회계법인	[감사의견] 회사의 내부회계관리제도는 2021년 12월 31일 현재 「내부회계관리제도 설계 및 운영 개념체계」에 따라 중요성의 관점에서 효과적으로 설계 및 운영되고 있습니다.	해당사항 없음
제16기(전기)	한영회계법인	[검토의견] 회사의 내부회계관리제도는 2020년 12월 31일 현재 내부회계관리제도모범규준 제 5장 '중소기업에 대한 적용'의 규정에 따라 작성되지 않았다고 판단하게 하는 점이 발견되지 아니하였습니다.	해당사항 없음
제15기(전전기)	한영회계법인	[검토의견] 회사의 내부회계관리제도는 2019년 12월 31일 현재 내부회계관리제도모범규준 제 5장 '중소기업에 대한 적용'의 규정에 따라 작성되지 않았다고 판단하게 하는 점이 발견되지 아니하였습니다.	해당사항 없음

VI. 이사회 등 회사의 기관에 관한 사항

1. 이사회에 관한 사항

가. 이사회 구성 개요

(1) 이사회 구성 현황

당사의 이사회는 주주총회에서 선임된 이사 전원으로 구성됩니다.

보고서 제출일 현재 당사의 이사회는 사내이사 3인, 사외이사 3인, 기타비상무이사 1인 등 총 7인의 이사로 구성되어 있습니다. 이사회 의장은 사내이사 방시혁이 맡고 있습니다. 이사회 내 위원회로 사외이사후보추천위원회, 내부거래위원회, 감사위원회가 설치되어 있습니다.

당사의 이사의 수 및 공시대상 기간 중 사외이사의 변동현황은 다음과 같습니다.

(단위 : 명)

이사의 수	사외이사 수	사외이사 변동현황		
		선임	해임	중도퇴임
7	3	1	-	2

(2) 이사회 의 권한 내용

당사 이사회규정에 의하면 당사의 이사회는 법령 또는 정관에 정해진 사항, 주주총회로부터 위임 받은 사항, 회사 경영의 기본방침 및 업무 집행에 관한 중요 사항을 의결하고 있습니다. 이사회는 이사의 직무 집행을 감독합니다.

(3) 이사회 운영규정의 주요 내용

구분	세부내용
제4조 (구성)	이사회는 이사 전원 (사외이사, 기타 비상무이사 포함)으로 구성한다.
제5조 (의장)	1. 이사회 의장은 정관에 정의된 바에 따라 레이블 부문 대표이사 또는 이사회에서 정하는 자로 한다. 2. 제1항에 따르는 의장이 사고로 인하여 의장의 직무를 행할 수 없을 때에는 (사업부문 대표이사, 최고운영 책임자)의 순으로 그 직무를 대행한다.
제7조 (소집권자)	1. 이사회는 이사회 의장이 소집한다. 그러나 이사회 의장이 사고로 인하여 직무를 행할 수 없을 때에는 제5조 제2항에 정한 순으로 그 직무를 대행한다. 2. 각 이사는 이사회 의장에게 의안과 그 사유를 밝히어 이사회 소집을 청구할 수 있다. 이사회 의장이 정당한 사유없이 이사회 소집을 하지 아니하는 경우에는 이사회 소집을 청구한 이사가 이사회를 소집할 수 있다.
제8조 (소집절차)	1. 이사회를 소집할 때에는 회일을 정하고 그 7일 전에 각 이사 및 감사에 대하여 통지를 발송하여야 한다. 2. 이사회는 이사 전원의 동의가 있는 때에는 제1항의 절차 없이 언제든지 회의를 열수 있다.

제9조 (결의방법)	<p>1. 이사회 결의는 이사 과반수의 출석과 출석이사 과반수로 한다. 다만, 사외이사인 감사 위원회 위원의 해임에 관한 이사회 결의는 이사 총수의 3분의 2 이상의 결의로 하여야 한다.</p> <p>2. 이사회는 이사의 전부 또는 일부가 직접 회의에 출석하지 아니하고 모든 이사가 음성을 송수신하는 통신수단에 의하여 결의에 참가하는 것을 허용할 수 있으며, 이 경우 당해 이사는 이사회에 직접 출석한 것으로 본다.</p> <p>3. 이사회 결의에 관하여 특별한 이해관계가 있는 이사는 의결권을 행사하지 못한다.</p> <p>4. 제3항의 규정에 의하여 의결권을 행사할 수 없는 이사의 수는 출석한 이사의 수에 산입하지 아니한다.</p>
제12조 2 (관계인의출석)	의장은 필요하다고 인정할 경우에는 관계임직원 또는 외부인사를 출석시켜 의견을 청취할 수 있다.
제14조 (의사록)	<p>1. 이사회 의사에 관하여는 의사록을 작성한다.</p> <p>2. 의사록에는 의사의 안건, 경과요령, 그 결과, 반대하는 자와 그 반대이유를 기재하고 출석한 이사가 기명날인 또는 서명한다.</p> <p>3. 주주는 영업시간 내에 이사회 의사록의 열람 또는 등사를 청구할 수 있다.</p> <p>4. 회사는 제3항의 청구에 대하여 이유를 붙여 이를 거절할 수 있다. 이 경우 주주는 법원의 허가를 얻어 이사회 의사록을 열람 또는 등사할 수 있다.</p>

나. 중요결사항 등

(1) 이사회 의 주요활동내역

차	개최일자	의안내용	가결	이사의 찬/반 여부 (출석률)												Scott
			여부	방시혁 (출석률 : 94%)	윤석준 (출석률 : 88%)	이진형 (출석률 : 88%)	박준성 (출석률 : 100%)	김병규 (출석률 : 88%)	임수현 (출석률 : 100%)	함윤식 (출석률 : 81%)	조병우 (출석률 : 67%)	이강민 (출석률 : 67%)	박지원 (출석률 : 100%)	박영호 (출석률 : 85%)	Samuel Braun (출석률 : 89%)	
1	2021-01-27	1) 주식회사 비엔엑스 신주 발행 및 사업 양수의 건	가결	찬성	찬성	불참	찬성	불참	찬성	찬성	찬성	찬성				
		2) 타법인 주식 취득의 건		찬성	찬성		찬성		찬성	찬성	찬성					
		3) 자회사 임시 주주총회 안건 동의의 건		찬성	찬성		찬성		찬성	찬성	찬성					
		4) 신규 조인트벤처 설립의 건		찬성	찬성		찬성		찬성	찬성	찬성					
		5) 계열회사 간 거래 승인의 건		찬성	찬성		찬성		찬성	찬성	찬성					
2	2021-02-23	1) 2020년 결산 재무제표 승인의 건	가결	찬성	찬성	찬성		찬성	찬성	찬성	찬성	찬성	-	-		
		2) 타법인 주식 취득의 건		찬성	찬성	찬성		찬성	찬성	찬성	찬성					
3	2021-03-10	1) 제16기 정기주주총회 소집 결정 및 회의 목적사항 결정의 건	가결	찬성	찬성	찬성		찬성	찬성	찬성	불참	불참				
		2) 주식매수선택권 부여의 건		찬성	찬성	찬성		찬성	찬성	찬성						
		3) 자회사 주주총회 안건 동의의 건		찬성	찬성	찬성		찬성	찬성	찬성						
		4) 이사 겸직 승인의 건		찬성	-	찬성		찬성	찬성	찬성						
4	2021-03-30	1) 본점 이전의 건	가결	찬성	찬성	찬성		찬성	찬성	찬성			찬성	찬성		
		2) 이사회 내 위원회 위원장 선임의 건		찬성	찬성	찬성		찬성	찬성	찬성						
		3) 이사의 보수 지급 위임의 건		찬성	찬성	찬성		찬성	찬성	찬성						
		4) 이사 겸직 승인의 건		찬성	찬성	찬성		찬성	찬성	찬성			-	찬성		
5	2021-04-01	1) 합병계약서 체결 승인의 건	가결	찬성	불참	찬성		찬성	찬성	불참			찬성	찬성	-	
		2) 분할계획서 승인의 건		찬성		찬성		찬성	찬성				찬성	찬성		
		3) 자회사 주주총회 안건 동의의 건		찬성		찬성		찬성	찬성				찬성	찬성		
		4) 타법인 주식 취득의 건		-		찬성		찬성	찬성				찬성	찬성		
		5) 사업양도 승인의 건		찬성		찬성		찬성	찬성				찬성	찬성		찬성
6	2021-04-02	1) 자회사 이사회 안건 승인의 건	가결	찬성	찬성	찬성	-	찬성	찬성	불참	-	-	찬성	불참		
		2) BIG HIT AMERICA INC. 증자의 건		찬성	찬성	찬성		찬성	찬성				찬성			
		3) BIG HIT AMERICA INC. 차입에 대한 보증 제공의 건		찬성	찬성	찬성		찬성	찬성				찬성			
		4) 미국 자회사 및 손자회사 합병계약 체결 및 관련 보증 제공의 건		찬성	찬성	찬성		찬성	찬성				찬성			
		5) 제3자 배정 유상증자의 건		찬성	찬성	찬성		찬성	찬성				찬성			
		6) 차입 결의의 건		찬성	찬성	찬성		찬성	찬성				찬성			
		7) 파생상품 계약 체결의 건		찬성	찬성	찬성		찬성	찬성				찬성			
		8) 유상 신주발행의 건		찬성	찬성	찬성		찬성	찬성				찬성			
		9) 주주확정 기준일 설정의 건		찬성	찬성	찬성		찬성	찬성				찬성			
		10) 임시주주총회 소집의 건		찬성	찬성	찬성		찬성	찬성				찬성			찬성
7	2021-04-27	1) 차입금 기한 연장 승인의 건	가결	불참	찬성	찬성		찬성	찬성	불참			찬성	불참		
		2) 차입 약정 체결 승인의 건			찬성	찬성		찬성	찬성				찬성			
		3) 임직원 대출 관련 담보제공의 건			찬성	찬성		찬성	찬성				찬성			
		4) 타법인 주식 취득의 건			찬성	찬성		찬성	찬성				찬성			
8	2021-05-14	1) 합병 승인의 건	가결	찬성	찬성	찬성	불참		찬성	찬성			찬성	찬성	찬성	
		2) 대표이사 재선임의 건		-	찬성	찬성			찬성	찬성			찬성			
		3) 자회사 주주총회 안건 승인의 건(위버스컴퍼니 이사 선임)		찬성	찬성	찬성			찬성	찬성			찬성	찬성	찬성	
9	2021-07-01	1) 회사 분할에 관한 경과 보고의 건	가결	찬성	-	-		찬성	찬성	찬성			찬성	찬성	찬성	
		2) 합병경과 보고 및 공고의 건														
		3) 대표이사 선임의 건														

		4) 사업권 부여 계약서 변경의 건															
		5) 사업권 부여 계약서 체결의 건															
		6) 자금 대여 승인의 건															
10	2021-07-27	1) 대표이사 유고시 대리 순서 결의의 건	가결	찬성				찬성	찬성	찬성			찬성	찬성	찬성		
		2) 이사회 의장 유고시 대리 순서 결의의 건															
		3) 사업권 부여 계약서 변경의 건															
		4) 사업권 부여 계약서 변경의 건															
		5) 자회사 주주총회 안건 동의의 건															
11	2021-08-31	1) 타법인 주식 취득 승인의 건	가결	찬성				찬성	찬성	찬성			찬성	찬성	찬성		
		2) 합병 계약서 체결 승인의 건															
		3) 자회사 설립의 건															
		4) 자회사 주주총회 안건 동의의 건															
		5) 자회사 주주총회 안건 동의의 건															
12	2021-09-28	1) 자회사 자금 대여의 건	가결	찬성				찬성	찬성	찬성			찬성	찬성	불참		
		2) 자회사 주주총회 안건 승인의 건															
		3) 지점 설립의 건															
13	2021-09-29	1) 합병 승인의 건	가결	찬성				찬성	찬성	찬성			찬성	찬성	찬성		
14	2021-10-26	1) 타법인 주식 취득의 건	가결	찬성				찬성	찬성	찬성			찬성	찬성	찬성		
		2) 업무협약서 체결의 건															
		3) 타법인 주식 취득의 건															
		4) 타법인 주식 취득의 건															
		5) 이사 겸직 승인의 건															
15	2021-11-03	1) 타법인 주식 취득의 건	가결	찬성				찬성	찬성	찬성			찬성	찬성	찬성		
		2) 제 3자 배정 유상증자의 건															
		3) 조인트벤처 설립의 건															
		4) 사모전환사채 발행의 건															
		5) 타법인 주식 취득의 건															
		6) 주식매수선택권 부여의 건															
		7) 임시 주주총회 소집의 건															
16	2021-11-30	1) 타법인 주식 취득의 건	가결	찬성				찬성	찬성	찬성			찬성	찬성	찬성		
		2) 주주총회 안건 동의의 건															
		3) 2021년 안전 보건 계획서 승인의 건															

- 주1) 상기 안건은 보고안건을 제외한 결의사항 기준입니다.
- 주2) 박준성 기타비상무이사는 2021년 2월 16일 일신상의 사유로 사임하였습니다.
- 주3) 이강민 및 조병우 사외이사는 2021년 3월 29일 사임하였습니다.
- 주4) 박지원 사내이사과 박영호 사외이사는 2021년 3월 30일 선임되었습니다.
- 주5) 2021년 3월 10일 이사회는 윤석준 사내이사의 자회사 겸직과 관련한 안건이 표결되었으며 본 안건과 이해관계가 존재하는 윤석준 사내이사는 의결권을 행사하지 아니하였습니다.
- 주6) 2021년 3월 30일 이사회는 박지원 사내이사의 자회사 겸직과 관련한 안건이 표결되었으며 본 안건과 이해관계가 존재하는 박지원 사내이사는 의결권을 행사하지 아니하였습니다.
- 주7) 2021년 4월 1일 이사회는 주식회사 위버스컴퍼니의 주식취득과 관련한 안건이 표결되었으며 본 안건과 이해관계가 존재하는 방시혁 사내이사는 의결권을 행사하지 아니하였습니다.
- 주8) 2021년 5월 14일 이사회는 대표이사 재선임과 관련한 안건이 표결되었으며 본 안건과 이해관계가 존재하는 방시혁 사내이사는 의결권을 행사하지 아니하였습니다.
- 주9) Scott Samuel Braun 사내이사는 2021년 5월 14일 선임되었습니다.
- 주10) 윤석준 사내이사과 이진형 사내이사는 2021년 6월 17일 사임하였습니다.
- 주11) 2021년 10월 26일 이사회는 박지원 사내이사의 이사 겸직과 관련한 안건이 표결되었으며 본 안건과 이해관계가 존재하는 박지원 사내이사는 의결권을 행사하지 아니하였습니다.

(2) 사외이사 현황

성명	주요경력	최대주주등과의 이해관계	결격요건 여부	비고
----	------	--------------	---------	----

임수현	2021.03~현재 DS프라이빗에쿼티 대표이사 2011~2021.02 파인트리자산운용(주) 대표이사 2010~2011 파인트리파트너스(유) 전무 1994~2010 기획재정부 등 정부부처 근무	해당사항 없음	없음	감사위원회 위원
함윤식	2020~현재 우아한형제들 2019~2020 법무법인 KHL(함윤식법률사무소) 2016~2019 김&장 법률사무소 2014~2016 고법판사(서울고등법원) 2013~2014 부장판사 (울산지방법원) 2009~2012 심의관 (법원행정처) 2001~2008 판사 (서울지방법원 등)	해당사항 없음	없음	감사위원회 위원
박영호	2021.01~현재 라구나인베스트먼트 대표이사 2020.12~현재 조이시티 CIO 2018~2020 조이시티 대표이사 2016~2018 네시삼십삼분 대표이사 2015~2016 네시삼십삼분 CIO 2010~2015 한국투자파트너스 심사역	해당사항 없음	없음	감사위원회 위원

다. 이사회 내 위원회

(1) 위원회별 명칭, 소속 이사 및 위원장의 이름, 설치 목적과 권한

① 사외이사후보추천위원회

구성	성명	설치목적 및 권한사항		비고
사외이사 3인	위원장: 박영호 위원: 임수현, 함윤식	설치목적	사외이사 선임 시 주주총회에 사외이사를 추천하기 위하여 설치	-
		권한사항	<p>제3조(권한)</p> <p>① 위원회는 주주총회에서 사외이사 후보의 추천권을 가진다.</p> <p>② 위원회는 사외이사 후보로 추천할 자를 결정함에 있어 상법 제363조의2 제1항, 제542조의6 제1항 제2항의 권리를 행사할 수 있는 요건을 갖춘 주주가 추천한 후보를 포함시켜야 한다.</p> <p>제10조(관계인의 의견청취)</p> <p>① 위원회는 필요하다고 인정하는 경우 관계임·직원 또는 외부인사를 회의에 출석시켜 의견을 청취할 수 있다.</p> <p>② 위원회는 필요할 경우 위원회의 결의로써 회사의 비용으로 전문가 등에게 자문을 구할 수 있다.</p>	

② 내부거래위원회

구성	성명	설치목적 및 권한사항		비고
사외이사 3인	위원장: 함윤식 위원: 임수현, 박영호	설치목적	공정거래 자율준수 체계 구축 및 경영투명성 제고	-
		권한사항	<p>제7조 (권한 및 의무)</p> <p>① 위원회는 아래 각호의 권한을 가진다.</p> <p>1. 내부거래승인권</p> <p>가. 위원회는 회사의 영업활동과 무관한 최대주주 및 특수관계인, 자회사, 관계회사와의 다음 각호의 내부거래에 대한 심사·승인을 한다.</p> <p>(1) 가자금 또는 대여금 등의 자금을 제공 또는 거래하는 행위</p> <p>(2) 주식 또는 회사채 등의 유가증권을 제공 또는 거래하는 행위</p> <p>(3) 부동산 또는 무체재산권 등의 자산을 제공 또는 거래하는 행위</p> <p>(4) 자본시장과 금융투자업에 관한 법률상 회사의 최대주주 및 특수관계인과의 거래</p> <p>나. 위원회는 경상적인 영업활동에서 발생하는 매출/매입 거래 및 보수/비용을 제외한 상기 내부거래에 대해 사전 심의하고, 경상적인 영업활동에 대해서도 간사가 중요한 거래라고 판단하는 거래에 대해 사전 심의한다.</p> <p>2. 내부거래 직권 조사 명령권</p> <p>가. 위원회는 언제든지 간사에게 내부거래 세부현황 자료 조사를 명령할 수 있다.</p> <p>3. 내부거래 시정 조치 건의권</p> <p>가. 위원회는 법령 및 회사 규정에 중대하게 위반되는 내부거래에 대해서는 이사회에 시정 조치를 건의할 수 있다.</p> <p>4. 위원회는 회사 비용으로 전문가의 조력을 구할 수 있다.</p> <p>② 위원회는 아래 각호의 의무를 지닌다.</p> <p>1. 위원회의 위원은 선량한 관리자의 주의로써 그 직무를 행하여야 한다</p>	

			2. 위원회는 제4조에 규정된 내부거래를 보고받고 이를 심의 또는 결의하며, 회사가 법령 또는 규정에 중대하게 위반하는 내부거래를 한 경우 이사회에 이를 보고하여야 한다.	
--	--	--	---	--

(2) 위원회 활동 내역

① 사외이사후보추천위원회

위원회명	개최 일자	의안내용	가결 여부	사외이사 성명(출석률)		
				함윤식 (100%)	조병우 (100%)	이강민 (0%)
				찬반여부		
사외이사후보추천위원회	21.03.10	1. 제16기 정기주주총회 사외이사 후보 추천(안)	가결	찬성	찬성	-

② 내부거래위원회

위원회명	개최 일자	의안내용	가결 여부	사외이사 성명(출석률)		
				함윤식 (67%)	임수현 (100%)	박영호 (100%)
				찬반여부		
내부거래 위원회	21.04.01	1. 타법인 주식 취득의 건(위버스컴퍼니 구주)	가결	불참	찬성	찬성
	21.04.02	1. BIG HIT AMERICA INC. 증자의 건 2. BIG HIT AMERICA INC. 차입에 대한 보증 제공의 건 3. 미국 자회사 및 손자회사 합병계약 체결 관련 보증 제공의 건	가결	불참	찬성	찬성
	21.07.26	1. 사업권 부여 계약서 체결의 건 2. 법인가간 지원업무에 대한 계약 개편의 건	가결	찬성	찬성	찬성
	21.08.30	1. 타법인 주식 취득의 건 2. 합병 계약서 체결 승인의 건	가결	찬성	찬성	찬성
	21.09.27	1. 자회사 자금 대여의 건	가결	찬성	찬성	찬성
	21.10.26	1. 타법인 주식 취득의 건 2. 업무협약서 체결의 건	가결	찬성	찬성	찬성

라. 이사의 독립성

(1) 이사회 구성원의 독립성

당사는 상법을 준수하여 이사 선임 및 이사회 구성에 관한 내용을 정관에 규정함에 따라, 당사의 이사는 주주총회에서 선임하며, 그 후보는 이사회가 선정하여 주주총회에 제출할 의안으로 확정하고 있습니다. 보고서 제출일 현재 당사의 이사 현황은 다음과 같습니다.

구분	성명	추천인	선임일	연임 여부 (연임 횟수)	임기	담당업무	회사와의 거래	최대주주등과의 관계
----	----	-----	-----	------------------	----	------	------------	---------------

사내이사 (상근/등기)	방시혁	이사회	12.05.30	연임 (4회)	3년	이사회 의장	-	본인
대표이사 (상근/등기)	박지원	이사회	21.03.30	-	3년	CEO	-	-
사내이사 (비상근/등기)	Scott Samuel Braun	이사회	21.05.14	-	3년	HYBE AMERICA CEO, ITHACA HOLDINGS CEO	해당인이 최대주주 및 대표이사로서 있는 해외법인(Ithaca Holdings LLC)과 당사 종속회사와의 합병 계약 체결(주1)	-
기타비상무이사 (비상근/등기)	김병규	이사회	20.04.20	-	3년	경영자문	-	-
사외이사 (비상근/등기)	임수현	이사회	19.08.23	-	3년	감사위원회 위원장	-	-
사외이사 (비상근/등기)	함윤식	이사회	19.08.23	-	3년	내부거래 위원회 위원장	-	-
사외이사 (비상근/등기)	박영호	이사회	21.03.30	-	3년	사외이사후보추천위원회 위원장	-	-

주1) 자세한 내용은 2021년 4월 2일 공시된 회사합병결정(자율공시)(종속회사의주요경영사항)을 참고하여 주시기 바랍니다.

주2) 2021년 7월 1일 이사회에서 박지원 사내이사의 대표이사직 선임이 가결되었습니다.

(2) 사외이사후보추천위원회

당사는 사외이사후보추천위원회를 2020년 4월 20일 설치하였으며, 동 위원회는 향후 사외이사후보를 추천하기 위해 구성된 위원회로 이사후보의 역량 등을 검증하여 이사회에 추천하는 역할을 수행하고 있습니다. 사외이사후보추천위원회 위원은 박영호 사외이사(위원장), 임수현 사외이사, 함윤식 사외이사 등 3인입니다.

구성	성명	설치목적 및 권한사항		비고
사외이사 3인	위원장: 박영호 위원: 임수현, 함윤식	설치목적	사외이사 선임 시 주주총회에 사외이사를 추천하기 위하여 설치	-
		권한사항	<p>제3조(권한)</p> <p>① 위원회는 주주총회에서 사외이사 후보의 추천권을 가진다.</p> <p>② 위원회는 사외이사 후보로 추천할 자를 결정함에 있어 상법 제363조의2 제1항, 제542조의6 제1항 및 제2항의 권리를 행사할 수 있는 요건을 갖춘 주주가 추천한 후보를 포함시켜야 한다.</p> <p>제10조(관계인의 의견청취)</p> <p>① 위원회는 필요하다고 인정하는 경우 관계임·직원 또는 외부인사를 회의에 출석시켜 의견을 청취할 수 있다.</p> <p>② 위원회는 필요할 경우 위원회의 결의로써 회사의 비용으로 전문가 등에게 자문을 구할 수 있다.</p>	

마. 사외이사의 전문성

(1) 사외이사 업무지원 조직

부서(팀)명	직원수(명)	직위(근속연수)	주요 활동내역
--------	--------	----------	---------

IR팀	3	평균근속연수 : 15개월	- 이사회 운영 - 이사회 및 이사회 내 위원회의 활동 보좌 - 사내 주요 현안 등에 대해 수시 정보 제공
-----	---	---------------	---

(2) 사외이사 교육 미실시 내역

사외이사 교육 실시여부	사외이사 교육 미실시 사유
미실시	이사회 각 안건에 대한 내용과 경영현황에 대하여 사외이사에게 충분히 설명하고 필요한 자료를 제공하고 있습니다. 현재는 사외이사의 산업 및 회사에 대한 이해도가 높은 점을 고려하여 추가적인 교육은 실시하고 있지 않으나 추후 전문성을 높이기 위한 교육이 필요할 경우 실시할 예정입니다.

2. 감사제도에 관한 사항

가. 감사위원회 위원의 인적사항 및 사외이사 여부

성명	사외이사 여부	경력	회계·재무전문가 관련		
			해당 여부	전문가 유형	관련 경력
임수현	예	2021.03~현재 DS프라이빗에쿼티 대표이사 2011~2021.02 파인트리자산운용(주) 대표이사 2010~2011 파인트리파트너스(유) 전무 1994~2010 기획재정부 등 정부부처 근무	예	「상법 시행령」 제37조 제2항 ④ 금융기관·정부·증권유관기관 등 경력자	1994 - 2010 - 기획재정부 세제실 조세정책및제도의기획·입안및총괄·조정 조세감면제도기획·입안및조세지출예산보고서작성 - 기획재정부 국제금융국 국제금융시장 동향 분석 및 정책 대응 국부의효율적운용
함윤식	예	2020~현재 우아한형제들 2019~2020 법무법인 KHL(함윤식법률사무소) 2016~2019 김&장 법률사무소 2014~2016 고법판사(서울고등법원) 2013~2014 부장판사 (울산지방법원) 2009~2012 심의관 (법원행정처) 2001~2008 판사 (서울지방법원 등)	-	-	-
박영호	예	2021.01~현재 라구나인베스트먼트 대표이사 2020.12~현재 조이시티 CIO 2018~2020 조이시티 대표이사 2016~2018 네시삼십삼분 대표이사 2015~2016 네시삼십삼분 CIO 2010~2015 한국투자파트너스 심사역	-	-	-

나. 감사위원회 위원의 독립성

당사의 감사위원회는 경영진이 채택한 내부통제 정책 및 제도의 적정성과 효과성에 대하여 독립적이고 객관적인 평가를 수행하고 있습니다.

당사의 감사위원회는 「상법」 제542조의11에 따른 감사위원회이며, 상기 기재한 바와 같이 감사위원회 위원인 사외이사 3인은 사외이사의 자격요건은 물론 감사위원회 위원의 자격요건 또한 충족합니다.

선출기준의 주요내용	선출기준의 충족여부	관련 법령 등
- 3명 이상의 이사로 구성	충족(3명)	상법 제415조의2 제2항
- 사외이사가 위원의 3분의 2 이상	충족(전원 사외이사)	
- 위원 중 1명 이상은 회계 또는 재무전문가	충족(1인)	상법 제542조의 11 제2항
- 감사위원회의 대표는 사외이사	충족	
- 그밖의 결격요건(최대주주의 특수관계자 등)	충족(해당사항 없음)	상법 제542조의 11 제3항

다. 감사위원회의 주요 활동내역

회차	개최일자	의안내용	가결 여부	조병우 (참석률 : 100%)	함윤식 (참석률 : 100%)	이강민 (참석률 : 0%)
1	2021-03-10	1) 내부회계관리제도 운영실태 평가 결의의 건	가결	찬성	찬성	-

라. 감사위원회 교육 미실시 내역 및 실시 계획

감사위원회 교육 실시여부	감사위원회 교육 미실시 사유
미실시	감사위원회 교육에 필요한 내용 및 과정 등에 대해 내부 검토가 진행 중에 있습니다. 추후 감사의 일정 등을 고려하여 교육을 실시할 예정에 있습니다.

마. 감사위원회 지원조직 현황

부서(팀)명	직원수(명)	직위(근속연수)	주요 활동내역
IR팀	3	평균근속연수 : 15개월	감사위원회 지원 업무

바. 준법지원인 등에 관한 사항

보고서 작성기준일 현재 해당사항 없습니다.

3. 주주총회 등에 관한 사항

가. 투표제도

(기준일 : 2021년 12월 31일)

투표제도 종류	집중투표제	서면투표제	전자투표제
도입여부	배제	미도입	도입
실시여부	미실시	미실시	실시 (제16기 정기주총, 제17기 1차 임시주총, 제17기 2차 임시주총)

나. 소수주주권의 행사 여부

당사는 보고서 작성 대상기간 중 소수주주권이 행사된 사실이 없습니다.

다. 경영권 경쟁 여부

당사는 보고서 작성 대상기간 중 경영권 분쟁이 발생한 사실이 없습니다.

라. 의결권 현황

(기준일 : 2021년 12월 31일)

(단위 : 주)

구 분	주식의 종류	주식수	비고
발행주식총수(A)	보통주	41,353,387	-
	종류주식	-	-
의결권없는 주식수(B)	보통주	-	-
	종류주식	-	-
정관에 의하여 의결권 행사가 배제된 주식수(C)	보통주	-	-
	종류주식	-	-
기타 법률에 의하여 의결권 행사가 제한된 주식수(D)	보통주	-	-
	종류주식	-	-
의결권이 부활된 주식수(E)	보통주	-	-
	종류주식	-	-
의결권을 행사할 수 있는 주식수 (F = A - B - C - D + E)	보통주	41,353,387	-
	종류주식	-	-

마. 주식사무

정관상 신주인수권의 내용 등	제10조(신주인수권) ① 주주는 그가 소유한 주식의 수에 비례하여 신주의 배정을 받을 권리를 갖는다.
--------------------	---

<p>② 회사는 제1항의 규정에도 불구하고 다음 각 호의 경우에는 이사회결의로 주주 이외의 자에게 신주를 배정할 수 있다.</p> <p>1. 발행주식총수의 100분의 50을 초과하지 않는 범위 내에서 「자본시장과 금융투자업에 관한 법률」 제165조의6에 따라 일반공모증자 방식으로 신주를 발행하는 경우.</p> <p>2. 주식매수선택권의 행사로 인하여 신주를 발행하는 경우</p> <p>3. 발행하는 주식총수의 100분의 20 범위 내에서 우리사주조합에게 주식을 우선 배정하는 경우</p> <p>4. 발행주식총수의 100분의 30을 초과하지 않는 범위 내에서 상법 제418조 제2항 단서에 따라 신기술의 도입, 재무구조의 개선 등 회사의 경영상 목적을 달성하기 위하여 필요한 경우</p> <p>5. 발행주식총수의 100분의 30을 초과하지 않는 범위 내에서 외국인투자촉진법에 따라 외국인에게 신주를 발행하는 경우</p> <p>③ 제2항 제1호의 방식으로 신주를 배정하는 경우에는 이사회 결의로 다음 각 호의 어느 하나에 해당하는 방식으로 신주를 배정하여야 한다.</p> <p>1. 신주인수의 청약을 할 기회를 부여하는 자의 유형을 분류하지 아니하고 불특정 다수의 청약자에게 신주를 배정하는 방식</p> <p>2. 관계 법령에 따라 우리사주조합원에 대하여 신주를 배정하고 청약되지 아니한 주식까지 포함하여 불특정다수인에게 신주인수의 청약을 할 기회를 부여하는 방식</p> <p>3. 주주에 대하여 우선적으로 신주인수의 청약을 할 수 있는 기회를 부여하고 청약되지 아니한 주식이 있는 경우 이를 불특정 다수인에게 신주를 배정받을 기회를 부여하는 방식</p> <p>4. 투자매매업자 또는 투자중개업자가 인수인 또는 주선인으로서 마련한 수요예측 등 관계 법규에서 정하는 합리적인 기준에 따라 특정한 유형의 자에게 신주인수의 청약을 할 수 있는 기회를 부여하는 방식</p> <p>④ 제2항에 따라 주주가 아닌 자에게 신주를 배정하는 경우 회사는 신주의 종류와 수, 신주의 발행가액과 납입 기일, 신주의 인수 방법 등 상법에서 정하는 사항을 그 납입기일의 2주전까지 주주에게 통지하거나 공고하여야 한다. 다만 「자본시장과 금융투자업에 관한 법률」 제165조의9에 따라 주요사항보고서를 금융위원회 및 거래소에 공시함으로써 그 통지 및 공고를 갈음할 수 있다.</p> <p>⑤ 제2항 각 호 중 어느 하나의 규정에 의해 신주를 발행할 경우 발행할 주식의 종류와 수 및 발행가격 등은 이사회 결의로 정한다.</p> <p>⑥ 신주배정에서 발생한 단주에 대한 처리방법은 이사회 결의로 정한다.</p>			
결 산 일	12월 31일	정기주주총회	사업연도 종료 후 3개월 이내
주주명부폐쇄시기	1월 1일 ~ 1월 7일		
주권의 종류	<p>제8조 (주권의 발행과 종류)</p> <p>① 회사가 발행하는 주권은 기명식으로 한다.</p> <p>② 회사의 주권은 1주권, 5주권, 10주권, 50주권, 100주권, 500주권, 1,000주권 및 10,000주권의 8종류로 한다. 다만, 회사가 「주식 사채 등의 전자등록에 관한 법률」에 따라 전자등록기관의 전자등록계좌부에 주식을 전자등록하는 경우에는 본항을 적용하지 아니한다.</p>		
명의개서대리인	한국예탁결제원		
공고게재신문	한국경제신문		

바. 주주총회 의사록 요약

주총일자	안 건	결 의 내 용
------	-----	---------

정기주주총회 (2017.03.29)	제1호 의안 : 제 12기(2016년) 재무제표 승인의 건 제2호 의안 : 정관 변경의 건 제3호 의안 : 이사 보수한도(8억) 승인의 건 제4호 의안 : 감사 보수한도(5천만원) 승인의 건 제5호 의안 : 임원 퇴직금 한도 승인의 건	1. 원안 가결 2. 원안 가결 3. 원안 가결 4. 원안 가결 5. 원안 가결
임시주주총회 (2017.05.17)	제1호 의안 : 이사 중임의 건(사외이사 김충동) 제2호 의안 : 이사 선임의 건(사내이사 윤석준) 제3호 의안 : 감사 선임의 건(감사조재연)	1. 원안 가결 2. 원안 가결 3. 원안 가결
정기주주총회 (2018.03.21)	보고사항 : 제13기(2017년) 영업 보고의 건 제1호 의안 : 제 13기(2017년) 재무제표 승인의 건 제2호 의안 : 정관 변경의 건 제3호 의안 : 이사 선임의 건(사외이사 전필규) 제4호 의안 : 이사 보수한도(11억) 승인의 건 제5호 의안 : 감사 보수한도(5천만원) 승인의 건 제6호 의안 : 주식매수선택권 부여 취소 승인의 건 (성명 : 채은, 대상주식수 : 3,500주)	1. 원안 가결 2. 원안 가결 3. 원안 가결 4. 원안 가결 5. 원안 가결 6. 원안 가결
임시주주총회 (2018.05.29)	제1호 의안 : 이사 선임의 건(사내이사 방시혁, 사내이사 최유정)	1. 원안 가결
임시주주총회 (2018.06.26)	제1호 의안 : 분할계획서 승인의 건(주식회사 비엔엑스) 제2호 의안 : 이사 선임의 건(사외이사 김병규)	1. 원안 가결 2. 원안 가결
임시주주총회 (2018.11.27)	제1호 의안 : 이사 선임의 건(사외이사 채진호)	1. 원안 가결
정기주주총회 (2019.03.19)	보고사항 : 제14기(2018년) 영업 보고의 건 제1호 의안 : 제 14기(2018년) 재무제표 승인의 건 제2호 의안 : 이사 선임의 건(사내이사 이진형) 제3호 의안 : 이사 보수한도(50억) 승인의 건 제4호 의안 : 감사 보수한도(5천만원) 승인의 건 제5호 의안 : 정관 변경의 건	1. 원안 가결 2. 원안 가결 3. 원안 가결 4. 원안 가결 5. 원안 가결
임시주주총회 (2019.05.17)	제1호 의안 : 이사 중임의 건(사외이사 박준성)	1. 원안 가결
임시주주총회 (2019.08.23)	제1호 의안 : 정관 변경의 건(이사회 내 위원회 설치) 제2호 의안 : 사외이사 선임의 건(사외이사 양준혁, 임수현, 함윤식)	1. 원안 가결 2. 원안 가결
임시주주총회 (2019.09.30)	제1호 의안 : 분할계획서 승인의 건(주식회사 빅히트쓰리식스티, 주식회사 빅히트아이피)	1. 원안 가결
정기주주총회 (2020.03.30)	보고사항 : 제15기(2019년) 영업 보고의 건 제1호 의안 : 제 15기(2019년) 재무제표 승인의 건 제2호 의안 : 이사 보수한도(50억) 승인의 건 제3호 의안 : 감사 보수한도(5천만원) 승인의 건	1. 원안 가결 2. 원안 가결 3. 원안 가결
임시주주총회 (2020.04.20)	제1호 의안 : 정관 변경의 건 제2호 의안 : 이사 선임의 건 (사외이사 조병우, 이강민 신규 취임, 박준성, 김병규, 채진호, 양준석 사외이사 사임 후 기타비상무이사 취임 등) 제3호 의안 : 임원 퇴직금 규정 변경의 건 제4호 의안 : 주주총회 운영규정 제정의 건	1. 원안 가결 2. 원안 가결 3. 원안 가결 4. 원안 가결

정기주주총회 (2021.03.30)	제1호 의안 : 제16기(2020.1.1. ~ 2020.12.31) 재무제표 승인의 건(결손금처리계산서(안) 포함) 제2호 의안 : 정관 일부 변경의 건 제2-1호 의안 : 상호 변경의 건 제2-2호 의안 : 사업목적 추가의 건 제2-3호 의안 : 주식매수선택권 부여 한도 변경의 건 제3호 의안 : 이사 선임의 건 제3-1호 의안 : 사내이사 선임의 건(후보: 방시혁) 제3-2호 의안 : 사내이사 선임의 건(후보: 박지원) 제4호 의안 : 감사위원회 위원이 되는 사외이사 선임의 건(후보: 박영호) 제5호 의안 : 감사위원회 위원 선임의 건(후보: 임수현) 제6호 의안 : 이사 보수한도 승인의 건 제7호 의안 : 이사회 결의로 기 부여한 주식매수선택권 승인의 건 제8호 의안 : 주식매수선택권 부여의 건 제9호 의안 : 임원 퇴직금 지급 규정 개정의 건	1. 원안 가결 2-1. 원안 가결 2-2. 원안 가결 2-3. 원안 가결 3-1. 원안 가결 3-2. 원안 가결 4. 원안 가결 5. 원안 가결 6. 원안 가결 7. 원안 가결 8. 원안 가결 9. 원안 가결
임시주주총회 (2021.05.14)	제1호 의안 : 분할계획서 승인의 건 제2호 의안 : 사내이사 선임의 건(후보: Scott Samuel Braun)	1. 원안 가결 2. 원안 가결
임시주주총회 (2021.12.16)	제1호 의안 : 정관 일부 변경의 건 제2호 의안 : 이사회 결의로 기 부여한 주식매수선택권 승인의 건 제3호 의안 : 주식매수선택권 부여의 건	1. 원안 가결 2. 원안 가결 3. 원안 가결

VII. 주주에 관한 사항

1. 최대주주 및 특수관계인의 주식소유 현황

가. 최대주주 및 특수관계인의 주식소유 현황

보고서 작성기준일 현재 당사의 발행주식의 총수는 보통주 41,353,387주입니다. 당사의 최대주주인 방시혁 외 특수관계인은 보통주 13,687,571주(33.1%)를 보유하고 있습니다.

(기준일 : 2021년 12월 31일)

(단위 : 주, %)

성 명	관 계	주식의 종류	소유주식수 및 지분율				비고
			기 초		기 말		
			주식수	지분율	주식수	지분율	
방시혁	최대주주	보통주	12,377,337	34.7	13,151,394	31.8	-
Scott Samuel Braun	등기임원	보통주	0	0	462,380	1.1	-
윤석준	계열회사 등기임원	보통주	0	0	60,000	0.1	-
David Bolno	계열회사 등기임원	보통주	0	0	5,355	0.0	-
민희진	계열회사 등기임원	보통주	3,720	0.0	2,700	0.0	-
김명진	계열회사 등기임원	보통주	3,344	0.0	2,440	0.0	-
박용한	계열회사 등기임원	보통주	3,700	0.0	2,000	0.0	-
신영재	계열회사 등기임원	보통주	4,302	0.0	1,302	0.0	-
계		보통주	12,392,403	34.8	13,687,571	33.1	-
		-	-	-	-	-	-

나. 최대주주의 개요

성 명	주요 경력
방시혁	'21.06 ~ 현재 주식회사 하이브 사내이사, 의장 '05.02 ~ '21.06 주식회사 하이브 대표이사, 의장 '01.08 ~ '05.02 JYP Ent. 공동 창업

다. 최대주주의 변동내역

해당사항 없습니다.

2. 주식의 분포

가. 5% 이상 주주의 주식소유 및 보유 현황

(기준일 : 2021년 12월 31일)

(단위 : 주)

구분	주주명	소유주식수	지분율(%)	비고
5% 이상 주주	방시혁	13,151,394	31.8	-
	(주)넷마블	7,530,813	18.2	-
	국민연금공단	3,128,554	7.6	-
	두나무(주)	2,302,570	5.6	-
우리사주조합		114,782	0.3	-

나. 소액주주현황

(기준일 : 2021년 12월 31일)

(단위 : 주)

구 분	주주			소유주식			비 고
	소액 주주수	전체 주주수	비율 (%)	소액 주식수	총발행 주식수	비율 (%)	
소액주주	164,952	164,958	99.99	13,777,676	41,353,387	33.32	-

주1) 소액주주 : 발행주식 총수의 100분의 1에 미달하는 주식을 보유한 주주

VIII. 임원 및 직원 등에 관한 사항

1. 임원 및 직원 등의 현황

가. 임원 현황

(1) 임원현황

(기준일 : 2021년 12월 31일)

(단위 : 주)

성명	성별	출생년월	직위	등기임원 여부	상근 여부	담당 업무	주요경력	소유주식수		최대주주와 의 관계	재직기간	임기 만료일
								의결권 있는 주식	의결권 없는 주식			
방시혁	남	1972년 08월	Chairman	사내이사	상근	의장	현) 하이브 이사회 의장 전) JYP Ent. 공동 창업	13,151,394	-	본인	16년 10개 월	2024년 05월 31일
박지원	남	1977년 06월	CEO	사내이사	상근	CEO	현) 하이브 대표이사 CEO 전) 넥슨 자판 글로벌 COO 전) 넥슨 코리아 CEO	-	-	-	1년 7개월	2024년 03월 29일
Scott Samuel Braun	남	1981년 06월	사내이사	사내이사	비상근	사내이사	현) HYBE America CEO 전) Scooter Braun Projects 설립	462,380	-	-	7개월	2024년 05월 13일
김태호	남	1974년 03월	미등기임원	미등기	상근	COO	현) 하이브 COO 전) 플러스 대표이사 전) 다음커뮤니케이션 마케팅센터본부 장 전) NHN 네이비스서비스2본부 부장	-	-	-	2년 9개월	-
이진형	남	1971년 03월	미등기임원	미등기	상근	CCO	현) 하이브 CCO 전) 에스큐버드바이저 대표이사 전) 위메프 경영지원 총괄 부사장	-	-	-	3년 11개 월	-
이경준	남	1978년 06월	미등기임원	미등기	상근	CFO	현) 하이브 CFO 전) MCM Fashion Group 전) 김앤장법률사무소, 회계사 전) 삼일회계법인 회계사	-	-	-	1년 4개월	-
김동준	남	1978년 02월	미등기임원	미등기	상근	쓰리식스티본부 President	현) 하이브 쓰리식스티본부 President 전) CJ E&M 글로벌 콘서트 총괄 전) Livenation Korea 팀장 전) SK 커뮤니케이션즈	-	-	-	4년 2개월	-
이승석	남	1969년 06월	미등기임원	미등기	상근	IPX본부 President	현) IPX본부 President 전) 리앤플래닝 대표이사 전) (주)퍼블리싱파트너스코리아 대표이 사 전) (주)더라임라이트유직권선택 CSO 전) (주)네오폐력스테크놀로지스 CSO 전) (주)기세정보통신 CSO 전) 제일기획 AE	-	-	-	2년 3개월	-
김신규	남	1977년 04월	미등기임원	미등기	상근	CAMO	현) 하이브 CAMO 전) 부기엔터테인먼트 Artist 매니지먼트 전) 나이스엔터테인먼트 Artist 매니지먼 트	88,000	-	-	13년 5개 월	-

김병규	남	1974년 05월	이사	기타비상무이사	비상근	경영자문	현) 자비스앤밀런즈 부사장 전) 삼성물산 전) 법무법인 서정	-	-	-	1년 5개월	2023년 04월 20일
임수현	남	1969년 08월	이사	사외이사	비상근	감사위원회 위원장 사외이사후보추천위원회 소속 감사위원회 소속 내부거래위원회 소속	현) DS프라임에쿼티 대표이사 전) 파인트리자산운용(주) 대표이사 전) 파인트리파트너스(유) 전무 전) 기획재정부 등 정부부처 근무	-	-	-	2년 1개월	2022년 08월 23일
황윤식	남	1970년 08월	이사	사외이사	비상근	내부거래위원회 위원장 사외이사후보추천위원회 소속 감사위원회 소속	현) 우아한형제들 전) 법무법인 KHL(황윤식법률사무소) 전) 김&장 법률사무소 전) 부장판사 (울산지방법원)	-	-	-	1년 5개월	2022년 08월 23일
박영호	남	1978년 06월	이사	사외이사	비상근	사외이사후보추천위원회 위원장 사외이사후보추천위원회 소속 감사위원회 소속 내부거래위원회 소속	현) 라구나인베스트먼트 대표이사 현) 조이시티 CIO 전) 조이시티 대표이사 전) 엔드럼 대표이사 전) 네시상상상본 대표이사	-	-	-	7개월	2024년 03월 29일

(2) 임원의 변동

보고기간종료일 이후 제출일 현재까지 변동사항 없습니다.

(3) 임원의 겸직 현황

성명	당사직책	겸직회사명	직책	담당업무
박지원	대표이사 (상근/등기)	(주)위버스컴퍼니	사내이사	경영자문
		(주)플레디스엔터테인먼트	기타비상무이사	경영자문
		(주)오션드라이브스튜디오	감사	감사
		(주)오션드라이브인베스트먼트	대표이사	CEO
Scott Samuel Braun	이사 (상근/등기)	HYBE America Inc.	사내이사	CEO
		Ithaca Holdings LLC	사내이사	CEO
		Atlas Music Publishing, LLC	사내이사	CEO
		Artist Investment Holdings, LLC	사내이사	경영자문
		BeatBuds Media, LLC	사내이사	경영자문
		NSN Apparel Co, LLC	사외이사	경영자문
		Good Story Entertainment, LLC	사외이사	경영자문
		AGRB, LLC	사외이사	경영자문
		100 Thieves Inc.	사외이사	경영자문
		DLGIH, LLC	사외이사	경영자문
이진형	이사 (상근/미등기)	(주)위버스컴퍼니	기타비상무이사	경영자문
		HYBE America INC.	기타비상무이사	경영자문
		(주)쏘스뮤직	기타비상무이사	경영자문
		(주)플레디스엔터테인먼트	기타비상무이사	경영자문

김태호	이사 (상근/미등기)	(주)위버스컴퍼니	대표이사	경영총괄
		(주)빌리프랩	대표이사	경영총괄
		(주)도모	사내이사	경영자문
이경준	이사 (상근/미등기)	HYBE JAPAN INC.	사내이사	경영자문
		(주)위버스컴퍼니	감사	감사
		(주)하이프에듀	기타비상무이사	경영자문
		HYBE Solution Japan Inc.	사내이사	경영자문
		HYBE America INC.	감사	감사
		(주)쏘스뮤직	기타비상무이사	경영자문
		(주)빅히트뮤직	사내이사	경영자문
		(주)어도어	사내이사	경영자문
		(주)플레디스엔터테인먼트	감사	감사
김병규	기타비상무이사 (비상근/등기)	(주)자비스앤빌런즈	부사장	경영총괄
		게임문화재단	이사	이사
임수현	사외이사 (비상근/등기)	DS프라이빗에쿼티	대표이사	경영총괄
함윤식	사외이사 (비상근/등기)	우아한형제들	부사장	경영총괄
박영호	사외이사 (비상근/등기)	라구나인베스트먼트	대표이사	경영총괄

나. 직원 현황

(기준일 : 2021년 12월 31일)

(단위 : 백만원)

직원										소속 외 근로자			비고
사업부문	성별	직 원 수				평 균 근속연수	연간급여 총 액	1인평균 급여액	남	여	계		
		기간의 정함이 없는 근로자		기간제 근로자								합 계	
		전체	(단시간 근로자)	전체	(단시간 근로자)								
전사	남	228	-	11	-	239	1.6	25,573	121	-	6	6	-
전사	여	408	2	13	-	421	1.9	24,734	79				-
합 계		636	2	24	-	660	1.8	50,307	97				-

주1) 상기 직원 현황은 등기 이사를 제외한 전체 직원의 수치가 포함되어 있습니다.(미등기임원 포함)

주2) 상기 연간급여 총액에는 급여 및 상여 등이 포함되어 있으며, 퇴직금은 제외하였고, 소득세법 제20조에 따른 근로소득지급명세의 근로소득이 적용되어 있습니다.

다. 미등기임원 보수 현황

(기준일 : 2021년 12월 31일)

(단위 : 백만원)

구 분	인원수	연간급여 총액	1인평균 급여액	비고
-----	-----	---------	----------	----

미등기임원	6	4,381	477	-
-------	---	-------	-----	---

2. 임원의 보수 등

가. 이사·감사 전체의 보수현황

<이사·감사 전체의 보수현황>

(1) 주주총회 승인금액

(단위 : 백만원)

구 분	인원수	주주총회 승인금액	비고
등기이사 (사외이사 포함)	8	7,000	-

주1) 인원수는 제16기 정기주주총회 승인 당시 기준입니다.

주2) 당사는 정관 제39조에 따라 주주총회의 결의로 정한 별도의 임원퇴직금 지급규정에 근거하여 이사의 퇴직금을 지급하고 있으므로 상기 주주총회 승인 보수 한도에는 퇴직금이 포함되어 있지 않습니다.

(2) 보수지급금액 총액

(단위 : 백만원)

인원수	보수총액	1인당 평균보수액	비고
5	860	181	-

주1) 기타비상무이사 1인에 대해서는 보수가 지급되지 않으며, 상기 인원수 및 1인당 평균보수액은 보수가 지급되는 이사를 기준으로 작성하였습니다.

주2) 등기임원(사외이사제외) 3인 중 1인에 대해서는 하이브에서 보수가 지급되지 않으며, 상기 인원수 및 1인당 평균보수액은 보수가 지급되는 이사를 기준으로 작성하였습니다.

주3) 보수총액은 자본시장과 금융투자업에 관한 법률 제159조, 동법 시행령 제168조에 따라 당해 사업연도에 재임 또는 퇴임한 등기이사·사외이사·감사위원회 위원이 등기임원 자격으로 지급받은 소득세법상의 소득 금액입니다.

(3) 유형별 보수지급금액

(단위 : 백만원)

구 분	인원수	보수총액	1인당 평균보수액	비고
등기이사 (사외이사, 감사위원회 위원 제외)	2	794	398	-

사외이사 (감사위원회 위원 제외)	-	-	-	-
감사위원회 위원	3	66	24	-
감사	-	-	-	-

- 주1) 기타비상무이사 1인에 대해서는 보수가 지급되지 않으며, 상기 인원수 및 1인당 평균보수액은 보수가 지급되는 이사를 기준으로 작성하였습니다.
- 주2) 등기임원(사외이사제외) 3인 중 1인에 대해서는 하이브에서 보수가 지급되지 않으며, 상기 인원수 및 1인당 평균보수액은 보수가 지급되는 이사를 기준으로 작성하였습니다.
- 주3) 보수총액은 자본시장과 금융투자업에 관한 법률 제159조, 동법 시행령 제168조에 따라 당해 사업연도에 재임 또는 퇴임한 등기이사·사외이사·감사위원회 위원이 등기임원 자격으로 지급받은 소득세법상의 소득 금액입니다.

나. 이사·감사의 개인별 보수현황

<보수지급금액 5억원 이상인 이사·감사의 개인별 보수현황>

1. 개인별 보수지급금액

(단위 : 백만원)

이름	직위	보수총액	보수총액에 포함되지 않는 보수
윤석준	Global CEO	39,229	주식매수선택권 부여
박지원	대표이사	509	주식매수선택권 부여

2. 산정기준 및 방법

(단위 : 백만원)

이름	보수의 종류		총액	산정기준 및 방법
윤석준	근로소득	급여	269	임원 보수규정에 따라 2021년 이사의 보수 한도 내에서 개인의 수행 역할과 기여도, 전문성, 리더십 등을 종합적으로 고려하여 인사위원회에서 당해년도 연간 급여를 4억 755만원으로 결정 후, 매월 균등 분할하여 지급하였음
		상여	191	2020년 경영성과 및 능력에 대한 종합적인 평가에 근거하여 이사회 의 승인을 통해 2021년에 지급된 성과상여금임. 하이브 도 메인 사업의 Global 확장을 통해 새로운 시너지를 창출하고, 신규 성장 동력을 발굴함으로써 지속 성장에 기여하였다는 점을 고려하여 지급하였음
		주식매수선택권	38,369	주주총회 결의 (또는 이사회 결의)로 부여

		행사이익		받은 주식매수선택권의 행사가격 (1,062원)과 행사 당시 주가(32만 2천원)와의 차이에 행사수량(7만 2천주)를 곱하여 산출된 231억 800만원과 행사 당시 주가(31만 9천원)와의 차이에 행사수량(4만 8천주)를 곱하여 산출된 152억 6,100만원을 합산하였음
		기타 근로소득	1	복리후생 기준에 따름
	퇴직소득		399	퇴임한 날로부터 소급하여 3개월간 지급된 평균임금을 기준으로 임원퇴직금규정에서 정의한 임원퇴직금 지급률 및 직위별 재직기간을 곱하여 산정된 퇴직금임. 단, 직원으로서 근무한 기간에 대해서는 직원 퇴직금 산정 방식에 따름
	기타소득		-	해당 없음
박지원	근로소득	급여	500	임원 보수규정에 따라 2021년 이사의 보수 한도 내에서 개인의 수행 역할과 기여도, 전문성, 리더십 등을 종합적으로 고려하여 인사위원회에서 당해년도 연간 급여를 5억원으로 결정 후, 매월 균등 분할하여 지급하였음
		상여	7	2020년 경영성과 및 능력에 대한 종합적인 평가에 근거하여 이사회 의 승인을 통해 2021년에 지급된 성과상여금임. 경영전문성과 사업적 인사이트에 기반하여, 하이브의 경영 내실을 다지며 사업 모델을 고도화한 점을 고려하여 지급하였음
		주식매수선택권 행사이익	-	해당 없음
		기타 근로소득	3	복리후생 기준에 따름
	퇴직소득		-	해당 없음
	기타소득		-	해당 없음

다. 보수지급금액 5억원 이상 중 상위 5명의 개인별 보수현황

<보수지급금액 5억원 이상 중 상위 5명의 개인별 보수현황>

1. 개인별 보수지급금액

(단위 : 백만원)

이름	직위	보수총액	보수총액에 포함되지 않는 보수
강효원	수석 프로듀서	40,077	-

윤석준	Global CEO	39,229	주식매수선택권 부여
김신규	CAMO	27,800	-
민희진	CBO	526	주식매수선택권 부여
박지원	대표이사	509	주식매수선택권 부여

2. 산정기준 및 방법

(단위 : 백만원)

이름	보수의 종류		총액	산정기준 및 방법
강효원	근로소득	급여	38	근로자 취업규칙에 따라 개인의 전문성 및 성과를 종합적으로 고려하여 결정된 기본연봉을 매월 균등분할하여 지급하였음
		상여	111	2020년 개인별 업무 성과 및 능력에 대한 종합적인 평가에 근거하여 근로자 성과급 지급 기준에 따라 결정/지급하였음
		주식매수선택권 행사이익	39,928	주주총회 결의 (또는 이사회 결의)로 부여받은 주식매수선택권의 행사가격 (1,062원)과 행사 당시 주가(31만 3천원)와의 차이에 행사수량(12만 8천주)를 곱하여 399억 2,800만원을 산출하였음
		기타 근로소득	-	해당 없음
	퇴직소득		-	해당 없음
	기타소득		-	해당 없음
윤석준	근로소득	급여	269	임원 보수규정에 따라 2021년 이사의 보수한도 내에서 개인의 수행 역할과 기여도, 전문성, 리더십 등을 종합적으로 고려하여 인사위원회에서 당해년도 연간 급여를 4억 755만원으로 결정 후, 매월 균등 분할하여 지급하였음
		상여	191	2020년 경영성과 및 능력에 대한 종합적인 평가에 근거하여 이사회의 승인을 통해 2021년에 지급된 성과상여금임. 하이브 도메인 사업의 Global 확장을 통해 새로운 시너지를 창출하고, 신규 성장 동력을 발굴함으로써 지속 성장에 기여하였다는 점을 고려하여 지급하였음
		주식매수선택권 행사이익	38,369	주주총회 결의 (또는 이사회 결의)로 부여받은 주식매수선택권의 행사가격 (1,062원)과 행사 당시 주가(32만 2천원)와의 차이에 행사수량(7만 2천주)를 곱하여 산출된 231억 800만원과 행사 당시 주가(31만 9천원)와의 차이에 행사수량(4만 8천주)를 곱하여 산출된 152억 6,100만원을 합산하였음
		기타 근로소득	1	복리후생 기준에 따름
	퇴직소득		399	퇴임한 날로부터 소급하여 3개월간 지급된 평균 임금을 기준으로 임원퇴직금규정에서 정의한 임원퇴직금 지급률 및 직위별 재직기간을 곱하여

				산정된 퇴직금임. 단, 직원으로서 근무한 기간에 대해서는 직원 퇴직금 산정 방식에 따라 산정되어 합산하였음
	기타소득		-	해당 없음
김신규	근로소득	급여	185	임원 보수규정에 따라 2021년 이사의 보수한도 내에서 개인의 수행 역할과 기여도, 전문성, 리더십 등을 종합적으로 고려하여 인사위원회에서 당해년도 연간 급여를 1억 8,540만원으로 결정 후, 매월 균등 분할하여 지급하였음
		상여	163	2020년 경영성과 및 능력에 대한 종합적인 평가에 근거하여 이사회 승인을 통해 2021년에 지급된 성과상여금임. 전사 레이블 매니지먼트 및 의전 업무 총괄자로서 아티스트 지원 서비스 수준을 향상시키고 업무 체계를 효율화했다는 점을 고려하여 지급하였음
		주식매수선택권 행사이익	27,451	주주총회 결의 (또는 이사회 결의)로 부여받은 주식매수선택권의 행사가격 (1,062원)과 행사 당시 주가(31만 3천원)와의 차이에 행사수량(8만 8천 주)를 곱하여 274억 5,100만원을 산출하였음
		기타 근로소득	2	복리후생 기준에 따름
	퇴직소득		-	해당 없음
	기타소득		-	해당 없음
민희진	근로소득	급여	338	임원 보수규정에 따라 2021년 이사의 보수한도 내에서 개인의 수행 역할과 기여도, 전문성, 리더십 등을 종합적으로 고려하여 인사위원회에서 당해년도 연간 급여를 3억 9,295만원으로 결정 후, 매월 균등 분할하여 지급하였음
		상여	187	2020년 경영성과 및 능력에 대한 종합적인 평가에 근거하여 이사회 승인을 통해 2021년에 지급된 성과상여금임. 전사 브랜딩 총괄자로서 하 이브 브랜딩 전략을 수립하고 신사옥 프로젝트 등을 성공적으로 리딩한 점을 고려하여 지급하였음
		주식매수선택권 행사이익	-	해당 없음
		기타 근로소득	1	복리후생 기준에 따름
	퇴직소득		-	해당 없음
	기타소득		-	해당 없음
박지원	근로소득	급여	500	임원 보수규정에 따라 2021년 이사의 보수한도 내에서 개인의 수행 역할과 기여도, 전문성, 리더십 등을 종합적으로 고려하여 인사위원회에서 당해년도 연간 급여를 5억원으로 결정 후, 매월 균등 분할하여 지급하였음
		상여	7	2020년 경영성과 및 능력에 대한 종합적인 평가에 근거하여 이사회 승인을 통해 2021년에 지급된 성과상여금임. 경영전문성과 사업적 인사이

				트에 기반하여, 하이브의 경영 내실을 다지며 사업 모델을 고도화한 점을 고려하여 지급하였음
		주식매수선택권 행사이익	-	해당 없음
		기타 근로소득	3	복리후생 기준에 따름
	퇴직소득		-	해당 없음
	기타소득		-	해당 없음

라. 주식매수선택권의 부여 및 행사현황 등

(1) 임원에게 부여한 주식매수선택권의 공정가치

(단위 : 백만원)

구 분	인원수	주식매수선택권의 공정가치 총액	비고
등기이사	2	269,913	-
사외이사	3	12,486	-
감사위원회 위원 또는 감사	-	-	-
계	5	282,399	-

(2) 주식매수선택권의 부여 및 행사현황

(기준일 : 2021년 12월 31일)

(단위 : 원, 주)

부여 받은자	관 계	부여일	부여방법	주식의 종류	최초 부여 수량	당기변동수량		총변동수량		기말 미행사수량	행사기간	행사 가격
						행사	취소	행사	취소			
윤석준	등기임원	2016년 11월 30일	신주교부	보통주	120,000	120,000	-	120,000	-	-	19.01.01~23.12.31	1,062
김신규	미등기임원	2016년 11월 30일	신주교부	보통주	88,000	88,000	-	88,000	-	-	19.01.01~23.12.31	1,062
OOO	직원	2016년 11월 30일	신주교부	보통주	128,000	128,000	-	128,000	-	-	19.01.01~23.12.31	1,062
박지현	등기임원	2021년 03월 10일	신주교부, 자기주식양도, 차액지급	보통주	15,000	-	-	-	-	15,000	23.03.10~26.03.09	211,708
김태호	미등기임원	2021년 03월 10일	신주교부, 자기주식양도, 차액지급	보통주	9,500	-	-	-	-	9,500	23.03.10~26.03.09	211,708
이경준	미등기임원	2021년 03월 10일	신주교부, 자기주식양도, 차액지급	보통주	7,500	-	-	-	-	7,500	23.03.10~26.03.09	211,708
김동준	미등기임원	2021년 03월 10일	신주교부, 자기주식양도, 차액지급	보통주	5,000	-	-	-	-	5,000	23.03.10~26.03.09	211,708
이승석	미등기임원	2021년 03월 10일	신주교부, 자기주식양도, 차액지급	보통주	5,000	-	-	-	-	5,000	23.03.10~26.03.09	211,708
황보상우	미등기임원	2021년 03월 10일	신주교부, 자기주식양도, 차액지급	보통주	3,500	-	-	-	-	3,500	23.03.10~26.03.09	211,708
OOO 외 5명	계열회사 임원	2021년 03월 10일	신주교부, 자기주식양도, 차액지급	보통주	32,500	-	-	-	-	32,500	23.03.10~26.03.09	211,708
OOO 외 7명	계열회사 직원	2021년 03월 10일	신주교부, 자기주식양도, 차액지급	보통주	8,500	-	-	-	-	8,500	23.03.10~26.03.09	211,708
OOO 외 8명	직원	2021년 03월 10일	신주교부, 자기주식양도, 차액지급	보통주	5,000	-	-	-	-	5,000	23.03.10~26.03.09	211,708
이진형	미등기임원	2021년 03월 30일	신주교부, 자기주식양도, 차액지급	보통주	7,500	-	-	-	-	7,500	23.03.30~26.03.29	225,353
OOO	계열회사 임원	2021년 03월 30일	신주교부, 자기주식양도, 차액지급	보통주	15,000	-	-	-	-	15,000	23.03.30~26.03.29	225,353
김태호	미등기임원	2021년 11월 03일	신주교부, 자기주식양도, 차액지급	보통주	9,500	-	-	-	-	9,500	23.11.03~26.11.02	322,862
이진형	미등기임원	2021년 11월 03일	신주교부, 자기주식양도, 차액지급	보통주	7,500	-	-	-	-	7,500	23.11.03~26.11.02	322,862
이경준	미등기임원	2021년 11월 03일	신주교부, 자기주식양도, 차액지급	보통주	7,500	-	-	-	-	7,500	23.11.03~26.11.02	322,862
김동준	미등기임원	2021년 11월 03일	신주교부, 자기주식양도, 차액지급	보통주	5,000	-	-	-	-	5,000	23.11.03~26.11.02	322,862
이승석	미등기임원	2021년 11월 03일	신주교부, 자기주식양도, 차액지급	보통주	5,000	-	-	-	-	5,000	23.11.03~26.11.02	322,862
정우용	미등기임원	2021년 11월 03일	신주교부, 자기주식양도, 차액지급	보통주	10,000	-	-	-	-	10,000	23.11.03~26.11.02	322,862

OOO 외 6명	계열회사 임원	2021년 11월 03일	신주교부, 자기주식양도,차액지급	보통주	49,879	-	-	-	-	49,879	23.11.03~26.11.02	322,862
OOO 외 2명	계열회사 직원	2021년 11월 03일	신주교부, 자기주식양도,차액지급	보통주	34,791	-	-	-	-	34,791	23.11.03~26.11.02	322,862
OOO 외 1명	직원	2021년 11월 03일	신주교부, 자기주식양도,차액지급	보통주	35,500	-	-	-	-	35,500	23.11.03~26.11.02	322,862
박지원	등기임원	2021년 12월 16일	신주교부, 자기주식양도,차액지급	보통주	15,000	-	-	-	-	15,000	23.12.16~26.12.15	357,052
박영호	등기임원	2021년 12월 16일	신주교부, 자기주식양도,차액지급	보통주	1,500	-	-	-	-	1,500	23.12.16~26.12.15	357,052
임수현	등기임원	2021년 12월 16일	신주교부, 자기주식양도,차액지급	보통주	1,500	-	-	-	-	1,500	23.12.16~26.12.15	357,052
함윤식	등기임원	2021년 12월 16일	신주교부, 자기주식양도,차액지급	보통주	1,500	-	-	-	-	1,500	23.12.16~26.12.15	357,052
Scott Samuel Braun	등기임원	2021년 12월 16일	신주교부, 자기주식양도,차액지급	보통주	21,048	-	-	-	-	21,048	23.12.16~26.12.15	357,052

2020년 4월 29일 무상증자(증자비율 1,500%)에 따라 부여수량 및 행사가격이 변동되었으며, 상기표의 주식매수선택권은 이를 반
주 1) 영하였습니다.

IX. 계열회사 등에 관한 사항

1. 계열회사의 현황

가. 기업집단의 명칭 및 소속 회사의 명칭

당사는 「독점규제 및 공정거래에 관한 법률」 상의 대규모기업집단에 지정되어 있지 않으며, 2021년 12월 31일 현재 63개의 계열회사가 있습니다.

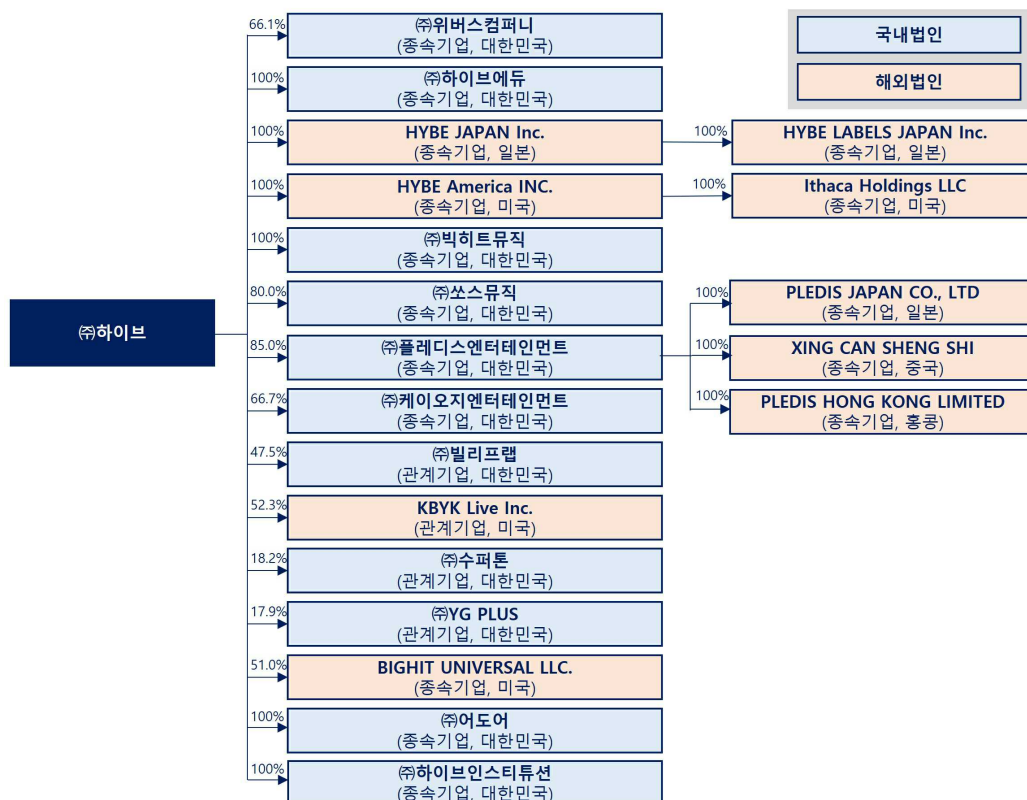
(기준일 : 2021년 12월 31일)

(단위 : 사)

기업집단의 명칭	계열회사의 수		
	상장	비상장	계
하이브	1	62	63

※상세 현황은 '상세표-2. 계열회사 현황(상세)' 참조

나. 계열회사간의 지배, 종속 및 출자 현황을 파악할 수 있는 계통도



다. 계열회사중 회사의 경영에 직접 또는 간접으로 영향력을 미치는 회사가 있는 경우에는 그 회사명과 내용

보고서 작성기준일 현재 해당사항 없습니다.

라. 회사와 계열회사간 임원 겸직 현황

성 명	당사직책	겸직회사명	직 책	담당업무
박지원	대표이사 (상근/등기)	(주)위버스컴퍼니	사내이사	경영자문
		(주)플레디스엔터테인먼트	기타비상무이사	경영자문
Scott Samuel Braun	이사 (상근/등기)	HYBE America Inc.	사내이사	CEO
		Ithaca Holdings LLC	사내이사	CEO
		Atlas Music Publishing, LLC	사내이사	CEO
		Artist Investment Holdings, LLC	사내이사	경영자문
		BeatBuds Media, LLC	사내이사	경영자문
		NSN Apparel Co, LLC	사외이사	경영자문
		Good Story Entertainment, LLC	사외이사	경영자문
		AGRB, LLC	사외이사	경영자문
		100 Thieves Inc.	사외이사	경영자문
		DLGIH, LLC	사외이사	경영자문
이진형	이사 (상근/미등기)	(주)위버스컴퍼니	기타비상무이사	경영자문
		HYBE America INC.	기타비상무이사	경영자문
		(주)쏘스뮤직	기타비상무이사	경영자문
		(주)플레디스엔터테인먼트	기타비상무이사	경영자문
김태호	이사 (상근/미등기)	(주)위버스컴퍼니	대표이사	경영총괄
		(주)빌리프랩	대표이사	경영총괄
이경준	이사 (상근/미등기)	HYBE JAPAN INC.	사내이사	경영자문
		(주)위버스컴퍼니	감사	감사
		(주)하이프에듀	기타비상무이사	경영자문
		HYBE Solution Japan Inc.	사내이사	경영자문
		HYBE America INC.	감사	감사
		(주)쏘스뮤직	기타비상무이사	경영자문
		(주)빅히트뮤직	사내이사	경영자문
		(주)어도어	사내이사	경영자문
		(주)플레디스엔터테인먼트	감사	감사

2. 타법인 출자 현황

(기준일 :
2021년 12월 31일
)
(단위 : 백만원)

출자 목적	출자회사수			총 출자금액			
	상장	비상장	계	기초 장부 가액	증가(감소)		기말 장부 가액
					취득 (처분)	평가 손익	
경영참여	-	-	-	-	-	-	-
일반투자	2	22	24	245,363	1,849,522	35,292	2,130,177
단순투자	-	-	-	-	-	-	-
계	2	22	24	245,363	1,849,522	35,292	2,130,177

※상세 현황은 '상세표-3. 타법인출자 현황(상세)' 참조

X. 대주주 등과의 거래내용

1. 대주주등에 대한 신용공여등

가. 가지급금 및 대여금(유가증권 대여 포함)내역

보고서 작성기준일 현재 대주주에 대한 가지급금 및 대여금 내역은 없으며, 당기 중 당사의 종속기업에 대한 대여내역은 없습니다.

나. 담보 및 지급보증 제공 내역

(1) (주)하이브는 2021년 4월 2일 이사회에서 (주)하이브의 100% 자회사인 Big Hit America Inc. 가 하나은행 뉴욕지점으로부터 USD 120,000,000를 차입 시 채무에 대해 보증하는 안건을 결의하였습니다. 자세한 내용은 2021년 4월 2일 공시된 타인에대한채무보증결정 공시를 참고하여 주시기 바랍니다.

(2) (주)하이브는 2021년 4월 2일 이사회에서 (주)하이브의 100% 자회사인 Big Hit America Inc.의 Ithaca Holdings와의 합병 계약상 대금 지급 이행을 보증하는 안건을 결의하였습니다. 자세한 내용은 2021년 4월 2일 공시된 타인에대한채무보증결정 공시를 참고하여 주시기 바랍니다.

2. 대주주와의 자산양수도 등

가. 자산양수도

보고서 작성기준일 현재 해당사항 없습니다.

나. 증권 등 매수 또는 매도 거래

거래상대방	회사와의 관계	거래종류	거래일자	거래일기준	거래대상물	거래목적	거래금액	거래조건	비고
방시혁	최대주주	지분매입	2021.05.17	매입일자	(주)위버스컴퍼니 지분 14.8%, 주식수 628,079주	하이브, 네이버와의 유기적 인 협업 및 시너지 창출	594억	현금지급	2021.04.01 이사회에서 타법인 주식 취득의 건을 승인함

주) 거래금액은 회계법인의 평가자료를 근거로 산정하였습니다.

3. 대주주와의 영업거래

보고서 작성기준일 현재 해당사항 없습니다.

4. 대주주 이외의 이해관계자와의 거래

보고서 작성기준일 현재 해당사항 없습니다.

XI. 그 밖에 투자자 보호를 위하여 필요한 사항

1. 공시내용 진행 및 변경사항

해당사항 없습니다.

2. 우발부채 등에 관한 사항

가. 중요한 소송사건

당분기말 현재 연결회사가 피고인으로 계류 중인 소송사건은 2건으로서 소송가액은 226,000백만원이며, 원고로 계류 중인 소송사건은 6건입니다. 연결회사는 상기소송의 결과에 대한 합리적인 예측이 불가능하고 자원의 유출금액 및 시기가 불확실하며, 연결회사의 당기재무제표에 미치는 영향은 중요하지 아니할 것으로 추정하고 있습니다.

나. 전질 또는 담보용 어음·수표현황

(기준일 : 2021년 12월 31)

(단위 : 매, 백만원)

제 출 처	매 수	금 액	비 고
은 행	-	-	-
금융기관(은행제외)	-	-	-
법 인	-	-	-
기타(개인)	-	-	-

다. 채무보증 현황

(1) (주)하이브는 2021년 4월 2일 이사회에서 (주)하이브의 100% 자회사인 Big Hit America Inc. 가 KEB로부터 USD 100,000,000를 차입 시 채무에 대해 보증하는 안건을 결의하였습니다. 자세한 내용은 2021년 4월 2일 공시된 타인에대한채무보증결정 공시를 참고하여 주시기 바랍니다.

라. 채무인수약정 현황

보고서 작성기준일 현재 해당사항 없습니다.

마. 그 밖의 우발채무 등

(1) 2021년말 현재 연결회사가 금융기관 등과 체결하고 있는 한도거래 및 약정사항은 다음과 같습니다.

(원화단위: 백만원)		
내역	한도금액	금융기관
일반대출	150,000	(주)산업은행
시설자금대출	599,000	(주)산업은행 외 1개은행

합계	749,000	-
----	---------	---

(2) 2021년 기말과 2020년 기말 현재 사용이 제한된 금융상품은 다음과 같습니다.

(단위: 백만원)			
계정과목	내역	제17(당)기	제16(전)기
금융기관예치금	차입금 담보제공	200,000	200,000
합계		200,000	200,000

3. 제재 등과 관련된 사항

가. 제재현황

보고서 작성기준일 현재 해당사항 없습니다.

나. 한국거래소 등으로부터 받은 제재

보고서 작성기준일 현재 해당사항 없습니다.

다. 단기매매차익의 발생 및 반환에 관한 사항

보고서 작성기준일 현재 해당사항 없습니다.

4. 작성기준일 이후 발생한 주요사항 등 기타사항

가. 합병등의 사후정보

(1) (주)하이프쓰리식스티(구. (주)빅히트쓰리식스티)와 (주)하이프아이피(구. (주)빅히트아이피)의 분할

당사는 2019년 10월 01일 (주)하이프(구. (주)빅히트엔터테인먼트)의 공연기획업 부문을 물적 분할하여 종속회사 (주)하이프쓰리식스티(구. (주)빅히트쓰리식스티)를 설립하였으며, IP 기반 콘텐츠 개발 및 유통업 부문을 물적분할하여 종속회사 (주)하이프아이피(구. (주)빅히트아이피)를 설립하였습니다. 본 분할은 상법 제530조의2 내지 제530조의12의 규정이 정하는 바에 따라 단순·물적분할의 방법에 해당합니다.

- 분할 사업부문

구분	회사명	사업부문
분할되는 회사 (존속회사)	(주)하이프(구. (주)빅히트엔터테인먼트)	분할대상 사업부문을 제외한 나머지 사업부문

분할신설회사1	(주)하이프쓰리식스티(구. (주)빅히트쓰리식스티)	분할회사 조직 중 360본부가 영위하는 사업 부문(다만 광고, 음반/음원, 공연, 전시회 관련하여 본건 분할의 분할기일 현재 계속 진행 중에 있거나 종료된 개별 사업은 제외함)
분할신설회사2	(주)하이프아이피(구. (주)빅히트아이피)	분할회사 조직 중 IP사업실이 영위하는 사업 부문

- 분할 주요일정

구분	일자
이사회 결의	2019년 09월 19일
주요사항보고서 제출	-
분할 주주총회를 위한 주주확정일	2019년 09월 19일
분할계획서 승인을 위한 주주총회일	2019년 09월 30일
분할기일	2019년 10월 01일
분할보고총회일 또는 창립총회일	2019년 10월 01일

주1) 상기 분할 당시 당사는 비상장사로, 주요사항보고서는 제출하지 않았습니다.

주2) 상기 내용 중 분할보고총회는 이사회 결의에 의한 공고로 갈음하였습니다.

- 분할 전 · 후의 재무상태표

[분할재무상태표]

(단위 : 천원)

과 목	분할 전	분할 후		
		존속회사	분할신설회사1	분할신설회사2
자산				
유동자산	144,330,569	109,617,105	5,882,385	28,831,079
비유동자산	36,768,988	63,089,029	126,467	154,279
자산총계	181,099,557	172,706,133	6,008,853	28,985,357
부채				
유동부채	59,404,479	51,480,433	124,019	7,800,027
비유동부채	4,105,544	3,636,166	422,266	47,111
부채총계	63,510,023	55,116,599	546,285	7,847,139
자본				
자본금	888,985	888,985	1,000,000	1,000,000
주식발행초과금	14,942,364	14,942,364	4,462,568	20,138,219
자본조정	1,498,934	1,498,934	-	-
기타포괄손익누계액	378,967	378,967	-	-

이익잉여금	99,880,284	99,880,284	-	-
자본총계	117,589,534	117,589,534	5,462,568	21,138,219
부채및자본총계	181,099,557	172,706,133	6,008,853	28,985,357

주1) 상기 금액은 2019년 06월 30일 기준으로 작성되었으며, 2019년 06월 30일 이후 발생한 유상증자, 차입금 등 재무활동 및 영업활동으로 인한 자산 및 부채의 변동은 포함하고 있지 않습니다.

주2) 상기 분할 후 (주)하이프, (주)하이프쓰리식스티, (주)하이프아이피의 재무상태표는 외부감사인의 감사를 받지 아니하였습니다.

※ 합병등 전후의 재무사항 비교표를 위 재무상태표로 갈음합니다.

(2) (주)하이프와 (주)하이프쓰리식스티, (주)하이프아이피의 합병

당사는 2021년 07월 01일 (주)하이프쓰리식스티 및 (주)하이프아이피를 흡수합병하였습니다. 본 분할은 상법 제527조의3의 규정에 의한 소규모합병의 방법에 해당합니다.

- 합병의 목적

합병 후 존속회사인 (주)하이프는 합병을 통해 경영 효율성을 제고하고, 사업의 시너지 효과를 극대화하여 경쟁력을 강화하고자 합니다.

- 합병의 상대방

합병 후 존속회사	회사명	(주)하이프
	본점소재지	서울특별시 용산구 한강대로 42
	대표이사	박지원
	상장 여부	유가증권시장 주권상장법인

합병 후 소멸회사	회사명	(주)하이프아이피
	본점소재지	서울특별시 용산구 한강대로 42
	대표이사	이승석
	상장 여부	주권비상장법인

합병 후 소멸회사	회사명	(주)하이프쓰리식스티
	본점소재지	서울특별시 용산구 한강대로 42
	대표이사	김동준
	상장 여부	주권비상장법인

- 합병 주요일정

구분	(주)하이프	(주)하이프아이피	(주)하이프쓰리식스티
----	--------	-----------	-------------

		(존속회사)	(소멸회사)	(소멸회사)
합병 이사회 결의일		2021년 04월 01일	2021년 04월 01일	2021년 04월 01일
주요사항보고서 제출		2021년 04월 01일	-	-
주주확정기준일 지정 및 주주명부 폐쇄 공고		2021년 04월 02일	-	-
합병 계약일		2021년 04월 06일	2021년 04월 06일	2021년 04월 06일
주주확정기준일		2021년 04월 19일	-	-
소규모합병 공고		2021년 04월 19일	-	-
주주명부 폐쇄기간		-	-	-
합병반대의사 통지 접수기간	시작일	2021년 04월 19일	-	-
	종료일	2021년 05월 03일	-	-
합병계약승인을 위한 주총갈음 이사회 승인		2021년 05월 14일	2021년 05월 14일	2021년 05월 14일
채권자 이의제출 공고		2021년 05월 17일	2021년 05월 17일	2021년 05월 17일
채권자 이의제출 기간	시작일	2021년 05월 18일	2021년 05월 18일	2021년 05월 18일
	종료일	2021년 06월 17일	2021년 06월 17일	2021년 06월 17일
구주권 제출 공고		-	2021년 05월 17일	2021년 05월 17일
구주권 제출 기간	시작일	-	2021년 05월 18일	2021년 05월 18일
	종료일	-	2021년 06월 17일	2021년 06월 17일
합병기일		2021년 07월 01일	2021년 07월 01일	2021년 07월 01일
합병 종료보고 이사회		2021년 07월 01일	-	-
합병 종료보고 공고		2021년 07월 01일	-	-
합병 및 해산 등기		2021년 07월 02일	2021년 07월 02일	2021년 07월 02일

- 합병 전 · 후의 재무상태표

[합병 후 재무상태표]

(단위: 원)

구분	합병 전			합병 후
	(주)하이브	(주)하이브아이피	(주)하이브쓰리식스티	(주)하이브
유동자산	1,177,102,408,122	84,430,124,430	63,676,150,309	1,226,242,879,254
비유동자산	535,843,979,665	3,962,964,520	1,278,637,899	533,406,183,788
자산총계	1,712,946,387,787	88,393,088,950	64,954,788,208	1,759,649,063,042
유동부채	163,353,912,129	66,764,268,210	42,585,343,509	176,321,460,006
비유동부채	345,750,019,139	4,058,551,793	198,254,323	347,360,101,466
부채총계	509,103,931,268	70,822,820,003	42,783,597,832	523,681,561,472
자본금	17,811,880,000	1,000,000,000	1,000,000,000	17,811,880,000
주식발행초과금	1,147,514,940,280	3,845,113,167	2,211,131,657	1,147,514,940,280
기타자본	41,752,653,321	-	-	41,752,653,321
기타포괄손익누계액	(277,019,240)	90,647,727	(86,987,496)	(273,359,009)
이익잉여금	(2,959,997,842)	12,634,508,053	19,047,046,215	29,161,386,978
자본총계	1,203,842,456,519	17,570,268,947	22,171,190,376	1,235,967,501,570
부채와 자본총계	1,712,946,387,787	88,393,088,950	64,954,788,208	1,759,649,063,042

주1) 상기 재무상태표는 (주)하이프, (주)하이프아이피, (주)하이프쓰리식스티의 2020년 12월 31일 현재의 별도 재무상태표를 기준으로 작성한 것으로 실제 합병기일(2021년 07월 01일) 기준으로 작성될 재무상태표와는 차이가 발생할 수 있습니다.

주2) 상기 합병 후 (주)하이프의 재무상태표는 외부감사인의 감사를 받지 아니하였습니다.

※ 합병등 전후의 재무사항 비교표를 위 재무상태표로 갈음하며, 그 외 본 합병에 관한 상세한 내용은 2021년 04월 01일 제출한 주요사항보고서와 2021년 07월 02일 제출한 합병등종료보고서를 참고해 주시기 바랍니다.

(3) (주)빅히트뮤직의 분할

당사는 2021년 07월 01일 (주)하이프의 레이블 사업부문을 물적분할하여 종속회사 (주)빅히트뮤직을 설립하였습니다. 본 분할은 상법 제530조의2 내지 제530조의12의 규정이 정하는 바에 따라 단순·물적분할의 방법에 해당합니다.

- 분할 사업부문

구분	회사명	사업부문
분할되는 회사 (존속회사)	(주)하이프	분할신설회사에 이전되는 레이블 사업을 제외한 모든 기존 사업
분할신설회사	(주)빅히트뮤직	레이블 사업 및 기타 이와 관련된 일체의 사업부문

- 분할 당사회사의 개요

분할되는 회사 (존속회사)	상호	(주)하이프
	소재지	서울특별시 용산구 한강대로 42
	대표이사	박지원
	법인구분	유가증권시장 상장법인

분할신설회사	상호	(주)빅히트뮤직
	소재지	서울특별시 용산구 한강대로 42
	대표이사	신영재
	법인구분	비상장법인

- 분할 주요일정

구분	일자
이사회 결의일	2021년 04월 01일
주요사항보고서 제출일	2021년 04월 01일
분할 주주총회를 위한 주주확정일 (기준일)	2021년 04월 19일
분할계획서 승인을 위한 주주총회일	2021년 05월 14일

분할기일		2021년 07월 01일
분할보고총회일 및 창립총회일		2021년 07월 01일
분할등기일		2021년 07월 02일
기타 일정	주주확정 기준일 공고	2021년 04월 02일
	주주총회 소집통지서 발송 및 소집공고	2021년 04월 27일
	채권자 이의제출 기간	2021년 05월 18일 ~ 2021년 06월 17일

※ 상기 내용 중 분할보고총회는 이사회 결의에 의한 공고로 갈음하였으며, 해당 내용은 2021년 07월 01일 자로 당사 홈페이지(<https://www.hybe.co>)에 공고되었습니다.

- 분할 전 · 후의 재무상태표

[분할 후 재무상태표]

(단위: 원)

구분	분할전	분할후	
	주식회사 하이브	주식회사 하이브 (존속회사)	주식회사 빅히트뮤직 (분할신설회사)
자산			
유동자산	1,177,102,408,122	998,143,359,425	178,959,048,697
현금및현금성자산	239,642,543,616	213,342,543,616	26,300,000,000
당기손익-공정가치 측정 금융자산	59,657,225,846	59,657,225,846	-
매출채권	129,506,591,977	5,056,651,910	124,449,940,067
금융리스채권	34,793,079	34,793,079	-
기타유동금융자산	723,962,520,222	715,410,643,348	8,551,876,874
기타유동자산	16,173,199,772	4,641,501,626	11,531,698,146
재고자산	8,125,533,610	-	8,125,533,610
비유동자산	535,843,979,665	601,130,568,683	50,628,211,903
당기손익-공정가치 측정 금융자산	15,973,711,085	15,973,711,085	-
비유동금융리스채권	63,012,648	63,012,648	-
기타비유동금융자산	26,488,789,702	26,375,063,558	113,726,144
종속기업투자	242,699,982,139	358,528,915,741	-
공동기업 및 관계기업투자	3,952,618,673	3,952,618,673	-
유형자산	42,634,188,708	42,416,562,915	217,625,793
사용권자산	145,038,100,715	144,956,135,444	81,965,271
무형자산	58,974,832,783	8,845,805,407	50,129,027,376
이연법인세자산	-	-	85,867,319
기타비유동자산	18,743,212	18,743,212	-
자산총계	1,712,946,387,787	1,599,273,928,108	229,587,260,600

부채			
유동부채	163,353,912,129	52,616,945,619	110,736,966,510
매입채무	2,804,159,424	-	2,804,159,424
리스부채	17,098,943,360	16,903,946,312	194,997,048
기타유동금융부채	80,047,242,291	10,370,413,784	69,676,828,507
당기법인세부채	10,585,354,081	10,585,354,081	-
기타유동부채	52,743,494,154	14,682,512,623	38,060,981,531
총당부채	74,718,819	74,718,819	-
비유동부채	345,750,019,139	342,814,525,970	3,021,360,488
차입금	200,000,000,000	200,000,000,000	-
리스부채	120,476,754,253	120,354,767,180	121,987,073
기타비유동금융부채	5,570,892,199	5,570,892,199	-
기타비유동부채	2,515,808,718	-	2,515,808,718
순확정급여부채	1,820,948,133	1,437,383,436	383,564,697
이연법인세부채	5,407,005,271	5,492,872,590	-
총당부채	9,958,610,565	9,958,610,565	-
부채총계	509,103,931,268	395,431,471,589	113,758,326,998
자본			
자본금	17,811,880,000	17,811,880,000	5,791,445,000
자본잉여금	1,147,514,940,280	1,147,514,940,280	110,037,488,602
기타자본	41,752,653,321	41,752,653,321	-
기타포괄손익누계액	(277,019,240)	(277,019,240)	-
이익잉여금	(2,959,997,842)	(2,959,997,842)	-
자본총계	1,203,842,456,519	1,203,842,456,519	115,828,933,602
자본및부채 총계	1,712,946,387,787	1,599,273,928,108	229,587,260,600

주1) 상기 금액은 2020년 12월 31일 기준으로 작성되었으며, 2020년 12월 31일 이후 발생한 유상증자, 차입금 등 재무활동 및 영업활동으로 인한 자산 및 부채의 변동은 포함하고 있지 않습니다.

주2) 상기 분할 후 (주)하이브와 (주)빅히트뮤직의 재무상태표는 외부감사인의 감사를 받지 아니하였습니다.

※ 합병등 전후의 재무사항 비교표를 위 재무상태표로 갈음하며, 그 외 본 분할에 관한 상세한 내용은 2021년 04월 01일 제출한 주요사항보고서와 2021년 07월 02일 제출한 합병등종료보고서를 참고해 주시기 바랍니다.

(4) (주)수퍼브의 합병

당사는 2021년 11월 03일 (주)수퍼브를 흡수합병하였습니다. 본 분할은 상법 제527조의3의 규정에 의한 소규모합병의 방법에 해당합니다.

- 합병의 목적

합병 후 존속회사인 (주)하이브는 합병을 통해 경영 효율성을 제고하고, 사업의 시너지 효과를 극대화하여 경쟁력을 강화하고자 합니다.

- 합병의 상대방

합병 후 존속회사	회사명	(주)하이브
	본점소재지	서울특별시 용산구 한강대로 42
	대표이사	박지원
	상장 여부	유가증권시장 주권상장법인

합병 후 소멸회사	회사명	(주)수퍼브
	본점소재지	서울특별시 용산구 한강대로 42
	대표이사	정우용
	상장 여부	주권비상장법인

- 합병 주요일정

구분		날짜	비고
합병 이사회 결의일		2021. 8. 31.	-
주요사항보고서 제출		2021. 8. 31.	-
주주확정기준일 공고		2021. 8. 31.	-
합병 계약 체결일		2021. 9. 1.	-
주주확정기준일		2021. 9. 14.	-
소규모합병 공고		2021. 9. 14.	-
주주명부 폐쇄기간		-	-
합병반대의사 통지 접수기간	시작일	2021. 9. 14.	-
	종료일	2021. 9. 28.	
합병승인 이사회		2021. 9. 29.	주주총회 같음
채권자 이의제출 공고		2021. 9. 29.	-
채권자 이의제출 기간	시작일	2021. 9. 29.	-
	종료일	2021. 10. 29.	
합병기일		2021. 11. 2.	-
합병 종료보고 이사회		2021. 11. 2.	주주총회 같음
합병 종료보고 공고		2021. 11. 2.	-
합병 등기 (예정)		2021. 11. 3.	-

- 합병 전 · 후의 재무상태표

[합병 후 재무상태표]

(단위: 원)

구분	합병 전		합병 후
	(주)하이브	(주)수퍼브	(주)하이브
유동자산	864,417,080,265	2,264,416,056	865,593,246,007
비유동자산	1,920,710,378,616	4,562,084,286	1,917,528,784,155
자산총계	2,785,127,458,881	6,826,500,342	2,783,122,030,162
유동부채	306,820,630,683	4,464,596,866	308,971,704,631
비유동부채	627,530,223,817	10,527,038,985	630,396,064,406
부채총계	934,350,854,500	14,991,635,851	939,367,769,037
자본금	19,501,408,500	509,820,000	19,501,408,500
주식발행초과금	1,770,822,810,452	1,777,490,508	1,770,822,810,452
기타자본	41,511,242,205	-	37,400,454,590
기타포괄손익누계액	-297,593,267	(77,418,349)	-366,543,791
이익잉여금	19,238,736,491	(10,375,027,668)	16,396,131,374
자본총계	1,850,776,604,381	(8,165,135,509)	1,843,754,261,125
부채와 자본총계	2,785,127,458,881	6,826,500,342	2,783,122,030,162

주1) 상기 재무상태표는 (주)하이브, (주)수퍼브의 2021년 06월 30일 현재의 별도 재무상태표를 기준으로 작성한 것으로 실제 합병기일(2021년 11월 02일) 기준으로 작성될 재무상태표와는 차이가 발생할 수 있습니다.

주2) 상기 합병 후 (주)하이브의 재무상태표는 외부감사인의 감사를 받지 아니하였습니다.

※ 합병등 전후의 재무사항 비교표를 위 재무상태표로 갈음하며, 그 외 본 합병에 관한 상세한 내용은 2021년 8 31일 제출한 주요사항보고서와 2021년 11월 03일 제출한 합병등종료보고서를 참고해 주시기 바랍니다.

다. 보호예수 현황

(기준일 : 2021.12.31)

(단위 : 주)

주식의 종류	예수주식수	예수일	반환예정일	보호예수기간	보호예수사유	총발행주식수
보통주	863,209	2021년 06월 30일	2022년 06월 29일	1년	제3자배정 유상증자 배정	41,353,387
보통주	2,302,570	2021년 12월 09일	2022년 12월 08일	1년	제3자배정 유상증자 배정	41,353,387

XII. 상세표

1. 연결대상 종속회사 현황(상세)

(단위 : 백만원)

상호	설립일	주소	주요사업	최근사업연도말 자산총액	지배관계 근거	주요종속 회사 여부
주식회사 위버스컴퍼니	2018년 07월 02일	서울특별시 강남구 테헤란로108길 42	전자상거래업	238,104	의결권의 과반수 보유	O
주식회사 하이브에듀	2018년 12월 03일	서울특별시 용산구 한강대로42, 8층	출판업	3,882	의결권의 과반수 보유	X
HYBE America INC.	2019년 04월 26일	2121 Avenue of the Starts, Suite 2570, Los Angeles, CA 90067, USA	전자상거래업	1,207,448	의결권의 과반수 보유	O
주식회사 포스유직	2014년 04월 29일	서울특별시 용산구 한강대로42, 10층	애니메이션대행업	11,539	의결권의 과반수 보유	X
주식회사 플레디스엔터테인먼트	2010년 07월 05일	서울특별시 용산구 한강대로42, 13층	애니메이션 대행업	97,770	의결권의 과반수 보유	O
PLEDIS JAPAN CO, LTD	2013년 10월 02일	6F Roomy Ikuine Bldg.,6-18-3 Jingumae, Shibuya-ku, Tokyo JAPAN	애니메이션 대행업	2,094	의결권의 과반수 보유	X
PLEDIS HONG KONG LIMITED	2018년 05월 04일	UNIT B 3/F ETON BULD 288DES VOEUX RD CENTRAL SHEUNG WAN Hong Kong	애니메이션 대행업	267	의결권의 과반수 보유	X
XING CAN SHENG SHI	2018년 12월 18일	C810, Tower1, Wangjing SOHO, Futong East Road, Chaoyang District, Beijing, CHINA	애니메이션 대행업	682	의결권의 과반수 보유	X
주식회사 케이오지엔터테인먼트	2018년 12월 18일	서울특별시 용산구 한강대로42, 11층	애니메이션 대행업	2,194	의결권의 과반수 보유	X
주식회사 어도어	2021년 11월 01일	서울특별시 용산구 한강대로42, 16층	애니메이션 대행업	10,622	의결권의 과반수 보유	X
BigHit Universal LLC	2021년 02월 10일	2140 S. Dupont Highway, Camden, Delaware 19934, USA	애니메이션 대행업	12,871	의결권의 과반수 보유	X
Ithaca Holdings LLC	2013년 06월 24일	2110 Colorado Avenue, Suite 200, Santa Monica, CA 90404	지주회사	104,283	의결권의 과반수 보유	O
Ithaca Label Holdings LLC	2016년 06월 08일	2110 Colorado Avenue, Suite 200, Santa Monica, CA 90404	레코드 레이블업	-13,020	의결권의 과반수 보유	X
Silent Records Ventures LLC	2016년 07월 08일	2110 Colorado Avenue, Suite 200, Santa Monica, CA 90404	지주회사	2,128	의결권의 과반수 보유	X
SB Projects LLC	2013년 04월 18일	2110 Colorado Avenue, Suite 200, Santa Monica, CA 90404	애니메이션대행업	1	의결권의 과반수 보유	X
ILH - LE Production Co LLC	2020년 10월 01일	2110 Colorado Avenue, Suite 200, Santa Monica, CA 90404	애니메이션대행업	51	의결권의 과반수 보유	X
Ithaca Management Holdings LLC	2013년 05월 03일	2110 Colorado Avenue, Suite 200, Santa Monica, CA 90404	지주회사	-205,868	의결권의 과반수 보유	X
Scooter Braun Projects LLC	2005년 04월 21일	2110 Colorado Avenue, Suite 200, Santa Monica, CA 90404	애니메이션대행업	19,290	의결권의 과반수 보유	X
Ithaca MHM Holdco LLC	2015년 01월 23일	2110 Colorado Avenue, Suite 200, Santa Monica, CA 90404	지주회사	795	의결권의 과반수 보유	X
Ithaca Sandbox Holdco LLC	2015년 12월 03일	2110 Colorado Avenue, Suite 200, Santa Monica, CA 90404	지주회사	7,192	의결권의 과반수 보유	X
Artist Investment Holdings LLC	2016년 12월 14일	2110 Colorado Avenue, Suite 200, Santa Monica, CA 90404	지주회사	9,272	의결권의 과반수 보유	X
Ithaca EMG Holdco LLC	2015년 04월 17일	2110 Colorado Avenue, Suite 200, Santa Monica, CA 90404	지주회사	1,786	의결권의 과반수 보유	X
Ithaca Publishing Holdings LLC	2016년 06월 08일	2110 Colorado Avenue, Suite 200, Santa Monica, CA 90404	지주회사	11,018	의결권의 과반수 보유	X
Atlas Music Publishing LLC	2018년 12월 10일	2110 Colorado Avenue, Suite 200, Santa Monica, CA 90404	레코드 레이블업	583	의결권의 과반수 보유	X

Silent Publishing Ventures LLC	2016년 07월 08일	2110 Colorado Avenue, Suite 200, Santa Monica, CA 90404	레코드 레이블업	511	의결권의 과반수 보유	X
PBB Holdco LLC	2019년 06월 04일	2110 Colorado Avenue, Suite 200, Santa Monica, CA 90404	지주회사	3,112	의결권의 과반수 보유	X
Big Machine Label Group LLC	2005년 08월 08일	1219 16th Avenue South, Nashville, TN 37212	레코드 레이블업	50,914	의결권의 과반수 보유	X
Big Machine Music LLC (주1)	2019년 07월 29일	1219 16th Avenue South, Nashville, TN 37212	레코드 레이블업	-	의결권의 과반수 보유	X
The Valory Music Company LLC (주1)	2007년 10월 25일	1219 16th Avenue South, Nashville, TN 37212	레코드 레이블업	-	의결권의 과반수 보유	X
Brickfest LLC (주1)	2019년 07월 29일	1219 16th Avenue South, Nashville, TN 37212	공연제작업	-	의결권의 과반수 보유	X
Ithaca Content Holdings LLC	2016년 06월 18일	2110 Colorado Avenue, Suite 200, Santa Monica, CA 90404	지주회사	2,113	의결권의 과반수 보유	X
Silent Content Ventures LLC	2016년 07월 08일	2110 Colorado Avenue, Suite 200, Santa Monica, CA 90404	콘텐츠사업	18,477	의결권의 과반수 보유	X
SCV AG Concert Doc Project LLC	2019년 10월 09일	2110 Colorado Avenue, Suite 200, Santa Monica, CA 90404	콘텐츠사업	0	의결권의 과반수 보유	X
SCV JB Concert Doc Project LLC	2019년 11월 21일	2110 Colorado Avenue, Suite 200, Santa Monica, CA 90404	콘텐츠사업	0	의결권의 과반수 보유	X
Silent Content Development LLC	2016년 07월 08일	2110 Colorado Avenue, Suite 200, Santa Monica, CA 90404	콘텐츠사업	123	의결권의 과반수 보유	X
Ithaca Media Ventures LLC	2016년 07월 29일	2110 Colorado Avenue, Suite 200, Santa Monica, CA 90404	지주회사	164,199	의결권의 과반수 보유	O
RF Boxing Investment CO LLC	2017년 03월 10일	2110 Colorado Avenue, Suite 200, Santa Monica, CA 90404	지주회사	888	의결권의 과반수 보유	X
Ithaca Initiatives LLC	2020년 07월 31일	2110 Colorado Avenue, Suite 200, Santa Monica, CA 90404	자산사업	0	의결권의 과반수 보유	X
Ithaca Specialty Holdings LLC (주2)	2017년 04월 17일	2110 Colorado Avenue, Suite 200, Santa Monica, CA 90404	지주회사	-	의결권의 과반수 보유	X
주식회사 빅히트뮤직	2021년 07월 01일	서울특별시 용산구 한강대로42, 15층	애니메이션 대행업	278,446	의결권의 과반수 보유	O
주식회사 하이브인스티튜션	2021년 09월 03일	서울특별시 용산구 한강대로42, 16층	교육서비스업	85	의결권의 과반수 보유	X
HYBE LABELS JAPAN Inc.	2021년 07월 01일	Izumi Shiba Daimon BLDG 2F, 2-2-11 Shibadaimon, Minato-ku, Tokyo, JAPAN	애니메이션 대행업	25,858	의결권의 과반수 보유	X
HYBE JAPAN Inc.	2021년 07월 01일	Izumi Shiba Daimon BLDG 2F, 2-2-11 Shibadaimon, Minato-ku, Tokyo, JAPAN	전자상거래업	194,078	의결권의 과반수 보유	O
SB MUSIC RBMG	2021년 04월 12일	10960 Wilshire Blvd, 5th Floor, LA, CA	애니메이션 대행업	1,525	의결권의 과반수 보유	X
HYBE America Comm. Holdings, LLC	2021년 09월 08일	874 Walker Road, Suite C, Dover, DE	상품 판매업	-	의결권의 과반수 보유	X

주1) 해당 자산총액은 현지 상황 상 별도 구분되지 않고 Big Machine Label Group LLC에 합산됨

주2) 해당 자산총액은 현지 상황 상 별도 구분되지 않고 Ithaca Holdings LLC에 합산됨

2. 계열회사 현황(상세)

(기준일 : 2021.12.31)

(단위 : 사)

상장여부	회사수	기업명	법인등록번호
상장	1	주식회사 YG PLUS	110111-1342289
		-	-
비상장	62	주식회사 위버스컴퍼니	110111-6799386
		주식회사 하이브에듀	110111-6944163
		주식회사 쏘스뮤직	110111-5404514
		주식회사 플레디스엔터테인먼트	110111-4385640
		주식회사 빌리프랩	110111-6873883
		주식회사 케이오지엔터테인먼트	110111-6937134
		주식회사 수퍼톤	131111-0586362
		주식회사 빅히트뮤직	110111-7942140
		주식회사 하이브인스티튜션	110111-8015623
		주식회사 어도어	110111-8077318
		HYBE LABELS JAPAN Inc.	-
		HYBE JAPAN Inc.	-
		HYBE America INC.	-
		BigHit UNIVERSAL LLC	-
		PLEDIS JAPAN CO, LTD	-
		XING CAN SHENG SHI	-
		PLEDIS HONG KONG LIMITED	-
		KBYK Live Inc.	-
		Ithaca Holdings LLC	-
		Ithaca Label Holdings LLC	-
		Silent Records Ventures LLC	-
		SB Projects LLC	-
		ILH - LE Production Co LLC	-
		Ithaca Management Holdings LLC	-
		Scooter Braun Projects LLC	-
		Ithaca MHM Holdco LLC	-
		Ithaca Sandbox Holdco LLC	-
		Artist Investment Holdings LLC	-
		Ithaca EMG Holdco LLC	-
		Ithaca Publishing Holdings LLC	-
		Atlas Music Publishing LLC	-
		Silent Publishing Ventures LLC	-
		PBB Holdco LLC	-

		Big Machine Label Group LLC	-
		Big Machine Music LLC	-
		The Valory Music Company LLC	-
		Brickfest LLC	-
		Ithaca Content Holdings LLC	-
		Silent Content Ventures LLC	-
		SCV AG Concert Doc Project LLC	-
		SCV JB Concert Doc Project LLC	-
		Silent Content Development LLC	-
		Ithaca Media Ventures LLC	-
		RF Boxing Investment CO LLC	-
		Ithaca Initiatives LLC	-
		Ithaca Specialty Holdings LLC	-
		SRV LabelCo, LLC	-
		ILH Production Co	-
		Sandbox Entertainment Group, LLC	-
		BeatBuds Media, LLC	-
		Good Story Entertainment, LLC	-
		Mythos Studios, LLC	-
		NSN Apparel CO, LLC	-
		AGRB, LLC	-
		Void Music, LLC	-
		The 740 Project, LLC	-
		Whalers, LLC	-
		SB Music RBMG, LLC	-
		DLGIH, LLC	-
		HYBE America Comm. Holdings, LLC	-
		Constellar, LLC	-
		SB Music RBMG, LLC	-

3. 타법인출자 현황(상세)

(기준일 : 2021.12.31)

(단위 : 백만원, 주, %)

법인명	상장 여부	최초취득일자	출자 목적	최초취득금액	기초잔액			증가(감소)			기말잔액			최근사업연도 재무현황	
					수량	지분율	장부 가액	취득(지분)		평가 손익	수량	지분율	장부 가액	총자산	당기 순손익
								수량	금액						
㈜위버스컴퍼니	비상장	2018.07.02	플랫폼 사업 확대	5,055	3,000,000	71	5,055	628,079	59,372	-	3,628,079	66	64,427	238,104	8,024
㈜하이프메듀	비상장	2018.12.03	출판 및 교육사업 확대	50	100,000	100	50	-	-	-	100,000	100	50	3,882	340
HYBE JAPAN Inc.	비상장	2019.03.12	법인분할	101	1,000	100	101	-	667	-	1,000	100	1,099	181,454	22,622
HYBE America Inc.	비상장	2019.04.26	책이 사업 거점 확보	335	300,000	100	335	950,000,000	1,063,485	-	950,300,000	100	1,063,820	1,353,170	-7,957
㈜쏘스뮤직	비상장	2019.08.05	레이블 부문 확장	12,800	160,000	80	12,800	-	-2,282	-	160,000	80	10,518	11,539	-1,646

㈜수퍼브	비상장	2019.08.14	게임사업 확대	5,612	52,010	51	5,612	-52,010	-5,612	-	-	-	-	-	443
㈜플래디스엔터테인먼트	비상장	2020.05.19	레이블 부문 확장	200,000	20,468	85	200,472	-	-	-	20,468	85	200,472	100,046	9,337
㈜케이오지엔터테인먼트	비상장	2020.11.17	레이블 부문 확장	10,005	27,286	67	10,005	-	-	-	27,286	67	10,005	2,194	-1,410
㈜발리프랩	비상장	2018.09.17	레이블 부문 확장	3,360	672,000	48	698	-	-	3,023	672,000	48	3,720	23,765	6,241
KBYK Live Inc.	비상장	2020.09.18	사업 관련 기술 투자	593	505,001	59	645	231,249	263	802	736,250	52	1,711	4,299	836
KISWE MOBILE INC.	비상장	2020.06.14	사업 관련 기술 투자	1,201	50,000	1	1,201	-	-	-	50,000	1	1,201	9,072	-934
네이버제트㈜	비상장	2020.10.08	사업 관련 기술 투자	7,000	5,095	5	7,000	903	7,053	21,436	5,998	5	35,489	238,723	-112,925
㈜와이지플러스	상장	2021.01.27	사업재휴 강화	70,047	-	-	-	11,350,650	70,047	4,345	11,350,650	18	74,392	223,118	-66
㈜수퍼톤	비상장	2021.02.26	사업 관련 기술 투자	4,000	-	-	-	44,445	4,000	-12	44,445	18	3,988	4,099	22,616
㈜드림머스컴퍼니	상장	2019.03.20	계약상 취득	1,400	263,160	1	1,389	-263,160	-1,389	-	-	-	-	-	-
SHOWROOM INC.	비상장	2021.05.14	사업 관련 기술 투자	5,131	-	-	-	417	5,131	-	417	3	5,131	39,015	-6,043
HYBE LABELS JAPAN Inc.	비상장	2021.07.02	법인분할	99,821	-	-	-	1,000	99,821	-	1,000	100	99,821	30,914	-4,999
㈜빅히트뮤직	비상장	2021.07.01	법인분할	111,879	-	-	-	1,158,289	111,571	-	1,158,289	100	111,571	278,446	85,131
WaveXR, Inc.	비상장	2021.07.27	사업 관련 기술 투자	2,875	-	-	-	516,560	2,875	-	516,560	1	2,875	38,846	-5,342
㈜라이브인스티튜션	비상장	2021.09.01	교육사업 확대	100	-	-	-	200,000	100	-	200,000	100	100	85	-53
BIGHIT UNIVERSAL LLC	비상장	2021.09.13	백미 사업 거점 확보	6,566	-	-	-	-	6,566	-	-	51	6,566	12,871	-252
주식회사 여도어	비상장	2021.11.01	레이블 부문 확장	15,401	-	-	-	2,020,000	15,423	-	2,020,000	100	15,423	10,622	-1,308
두나무 주식회사	비상장	2021.11.22	사업 관련 기술 투자	500,000	-	-	-	861,004	500,000	4,000	861,004	2	504,000	10,155,087	2,132,567
주식회사 자이언트스텝	상장	2021.11.22	사업 관련 기술 투자	5,723	-	-	-	53,000	5,723	1,697	53,000	0	7,420	143,725	-3,472
주식회사 헤시드벤처스	비상장	2021.11.02	사업 관련 기술 투자	1,200	-	-	-	1,200	1,200	-	1,200	1	1,200	95,621	-379
주식회사 마코필	비상장	2021.12.21	사업 관련 기술 투자	5,000	-	-	-	31,635	5,000	-	31,635	8	5,000	15,749	-1,934
합 계				-	-	-	245,363	-	1,849,522	35,292	-	-	2,130,177	-	-

주1) 최근 사업연도 재무현황은 2021년 기말 기준입니다.(SHOWROOM INC은 3월 결산법인으로 2021년 3월 31일 기준입니다.)

주2) HYBE America Inc.와 ㈜플래디스엔터테인먼트, ㈜와이지플러스, ㈜드림머스컴퍼니의 최근사업연도 재무현황은 연결재무제표 기준입니다.

주3) ㈜드림머스컴퍼니 투자는 당사와 드림머스컴퍼니(구, 아이리버)간 체결한 음반 및 디지털콘텐츠 유통계약에 따라 계약금 중 일부를 드림머스컴퍼니가 발행한 전환사채로 지급받은 내역이며, 당기 중 모두 처분하였습니다.

【 전문가의 확인 】

1. 전문가의 확인

해당사항 없습니다.

2. 전문가와의 이해관계

해당사항 없습니다.