


Manual Book

ELECTRONIC POWER



Link Github : https://github.com/Rianawati/PA_Pemrograman_Mobile

Tema : Aplikasi penjualan barang elektronik

Kelompok 5 :

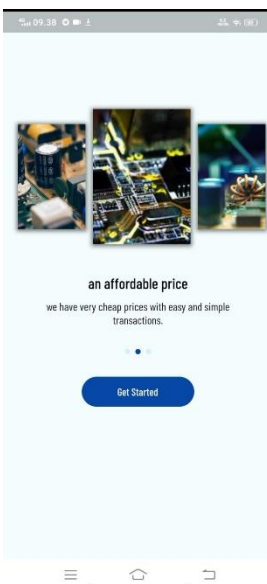
- Rianawati 2009106132
- Asrina Nur Syahbani 2009106131
- Kevin Riando Lumban Toruan 2009106104

Cara menggunakan aplikasi electronic power

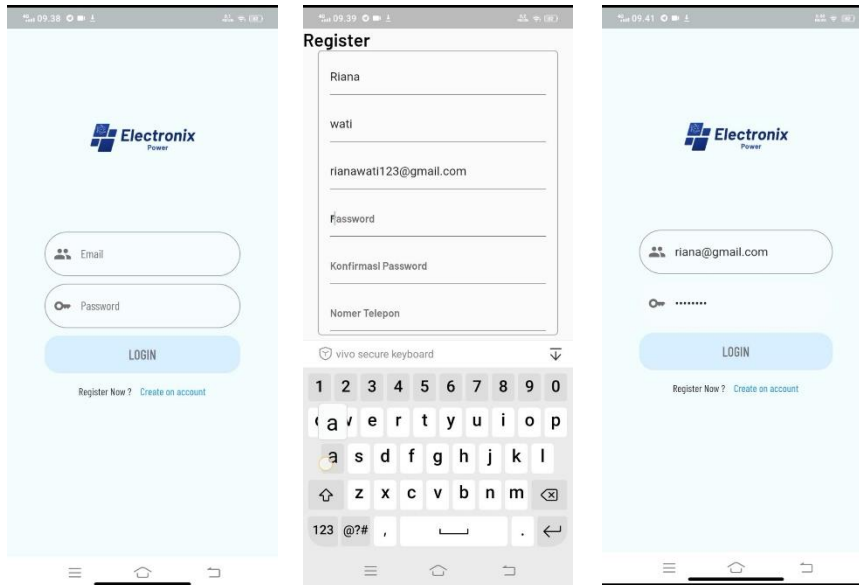
1. Saat membuka aplikasi akan muncul logo dari aplikasi user akan melihat splash screen



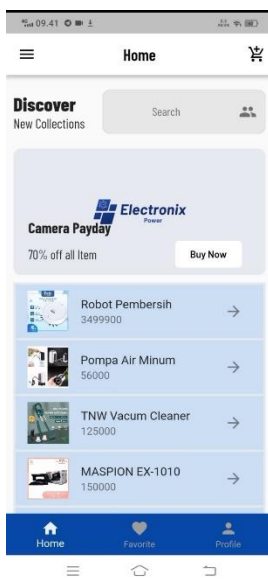
2. Setelah itu akan menampilkan landing page aplikasi. Ketika user mengklik tombol “Get started” akan masuk ke halaman berikutnya



3. Halaman login, jika user belum punya akun, user akan diarahkan untuk membuat akun. Setelah mengisi form pembuatan akun, lalu user mengklik tombol register. Lalu akan diarahkan kembali ke halaman login untuk mengisi username dan password. Jika benar akan masuk ke halaman selanjutnya dan jika salah akan diperintahkan memasukkan akunnya lagi.



4. Pada halaman selanjutnya user akan masuk ke halaman home yang di mana di halaman home terdapat berbagai fitur diantaranya ada bottom navigation, appbar, drawer, fitur search, listview produk.



5. Pada bottom navigation bar ini terdapat halaman home dan profile. Pada appbar di halaman home terdapat drawer di sebelah kiri dan cart di sebelah kanan. Di dalam drawer itu terdapat menu profile, tentang aplikasi, pengaturan, kebijakan privasi, tambah item, dan logout (mungkin bisa bertambah) menu ini kami buat untuk memperindah tampilan di bagian drawer agar tidak sepi. Pada saat user ingin keluar dari akun nya. User dapat meng klik tombol logout pada halaman drawer.

