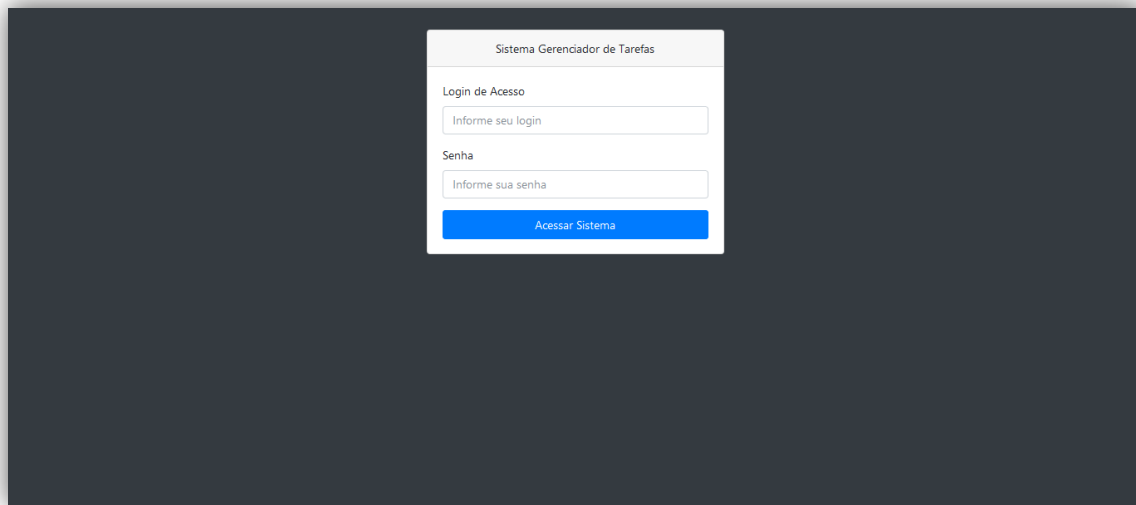
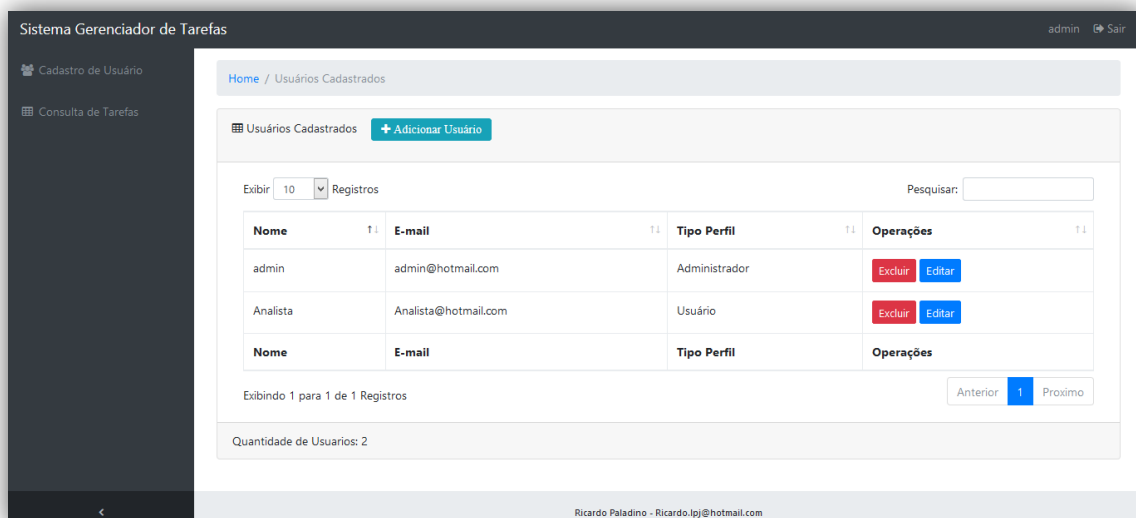


Projeto Gerenciador de Tarefas

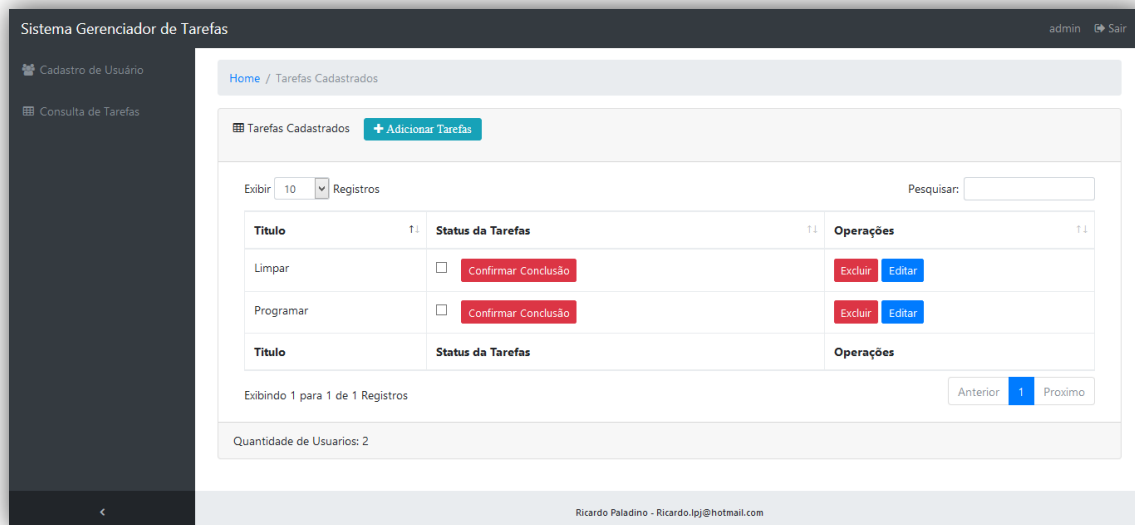
O Projeto Gerenciador de Tarefas foi dividido em algumas camadas como: Modelagem de Entidades, Camada de Apresentação, Camada de Acesso a Dados e Camada de Segurança. A primeira tela é a de Acesso ao Sistema, o sistema possui um controle de acesso com perfis de administrador com um login e senha previamente criado (Login= admin@hotmail.com e Senha= admin) com permissão de Administrador e um outro (Login= Analista@hotmail.com e Senha= Analista) com permissão de Usuário. O Usuário com permissão de Administrador tem acesso às telas de gerenciamento de usuário e consultas de tarefas.



Na tela de gerenciamento de usuário o administrador pode criar, consultar, editar e Excluir usuário.



Na tela de consultas de tarefas podem criar, marcar como concluída, consultar, editar e Excluir tarefas.



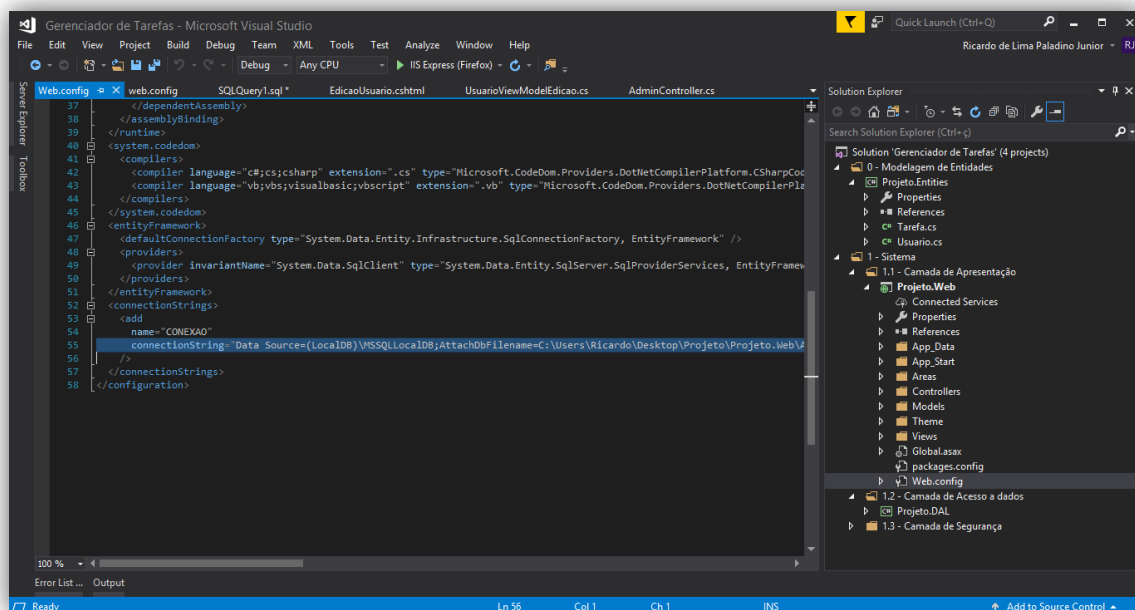
Tecnologias Utilizadas

Neste Projeto foram utilizadas tecnologias como: ASP.NET C# MVC, Sql Server, Entity-Framework, Bootstrap, Razor

Observações Necessárias

O banco utilizado e o SqlServer com um localDb, encontra-se na Camada de Apresentação, na pasta App_Data com o nome Banco.mdf.

Para testar o sistema necessário alterar a connectionStrings, no arquivo Web.config na Camada de Apresentação.



Endereço do Projeto no Git Hub

<https://github.com/RicardoPaladino/GerenciadorTarefa>