

## 下载安装

直接双击安装文件

名称	修改日期	类型	大小
navicat161_premium_cs_x64.exe	2022/9/10 12:10	应用程序	94,259 KB
NavicatCracker.exe	2022/3/21 23:10	应用程序	5,147 KB

或者 官网下载最新版本 下载地址：

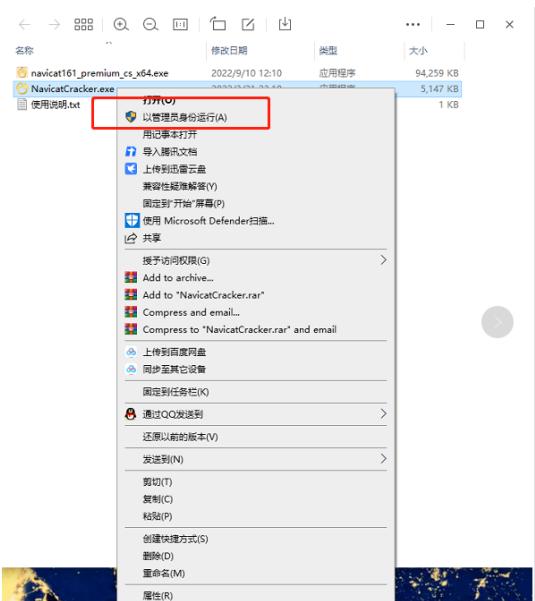
[https://download.navicat.com.cn/download/navicat161\\_premium\\_cs\\_x64.exe](https://download.navicat.com.cn/download/navicat161_premium_cs_x64.exe)

## 永久激活

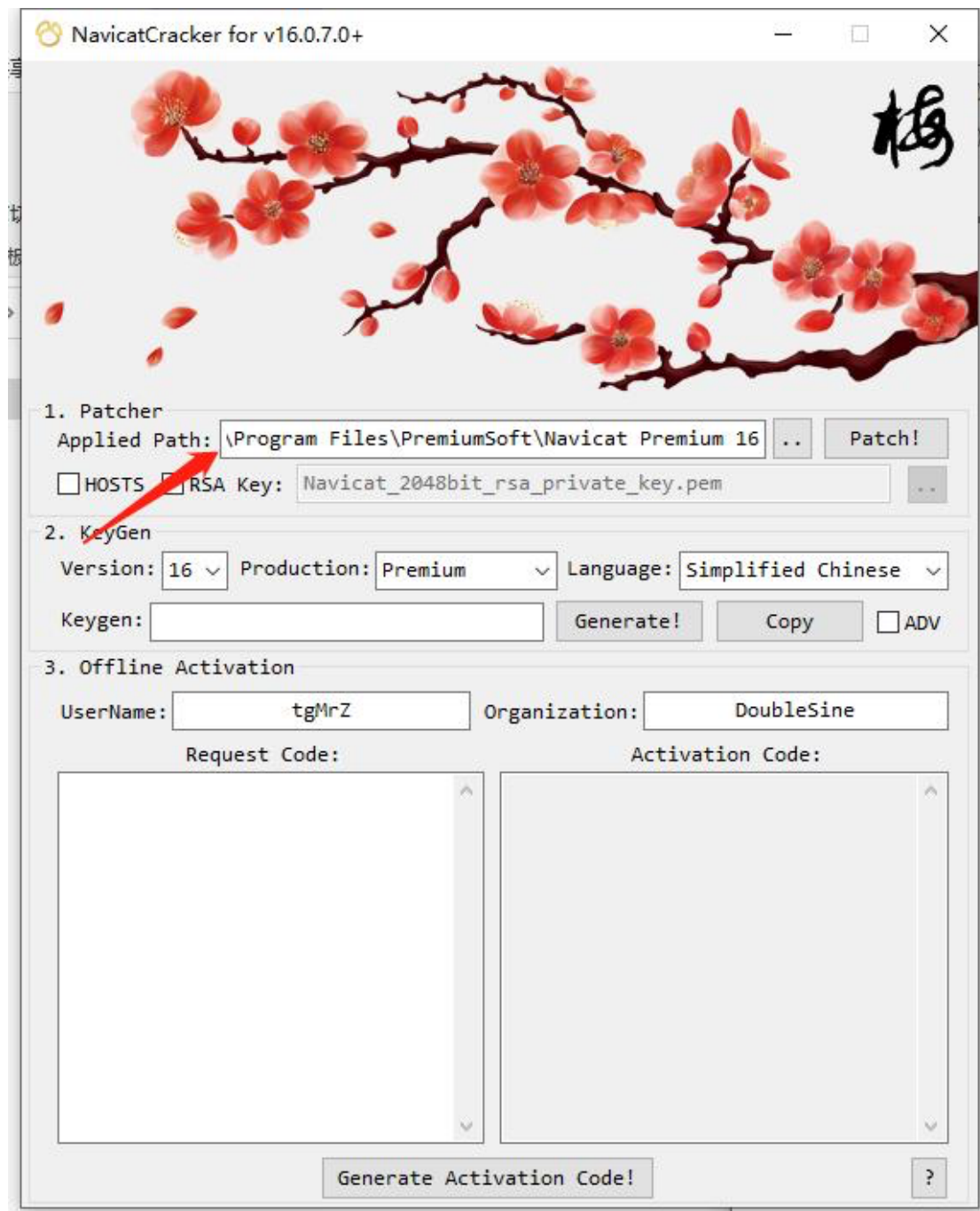
下载激活工具，如果解压软件消失，需要关闭 windows 安全中心-病毒防护，激活后在打开。因为激活工具没有用企业证书打包发行，会被杀毒软件识别出并删除。



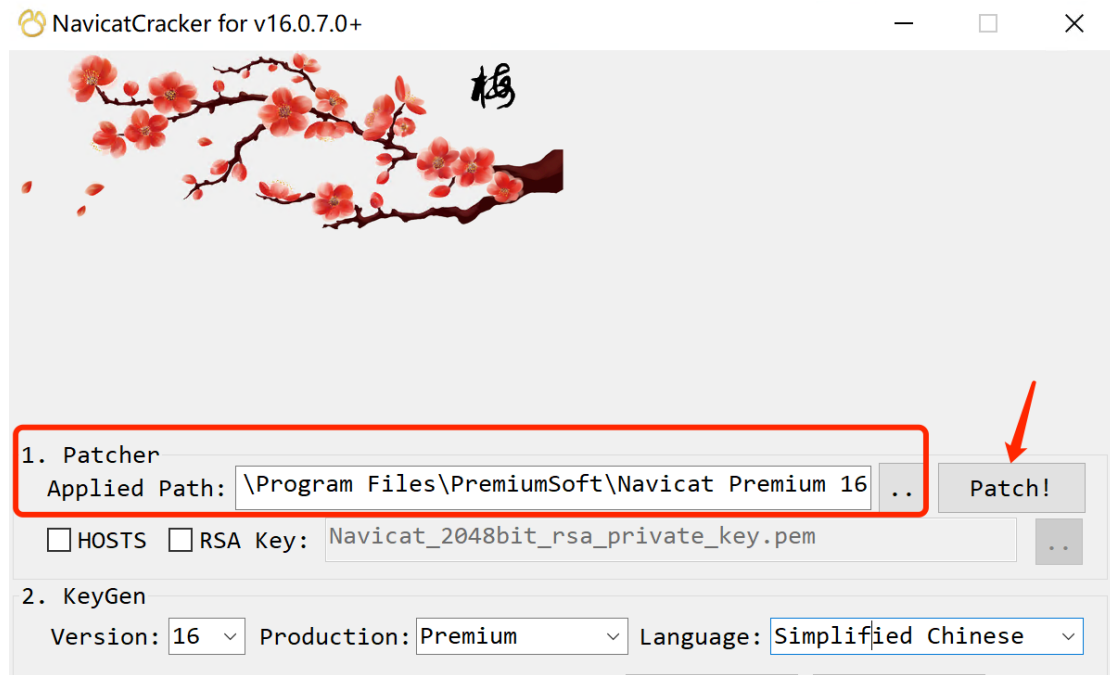
点击 **NavicatCracker.exe** 鼠标右键选择 以管理员身份运行



选择 **Navicat** 安装目录.

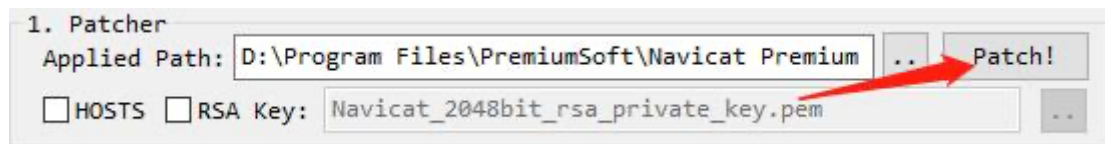


- 1、先选择路径
- 2、2 点击 pathc

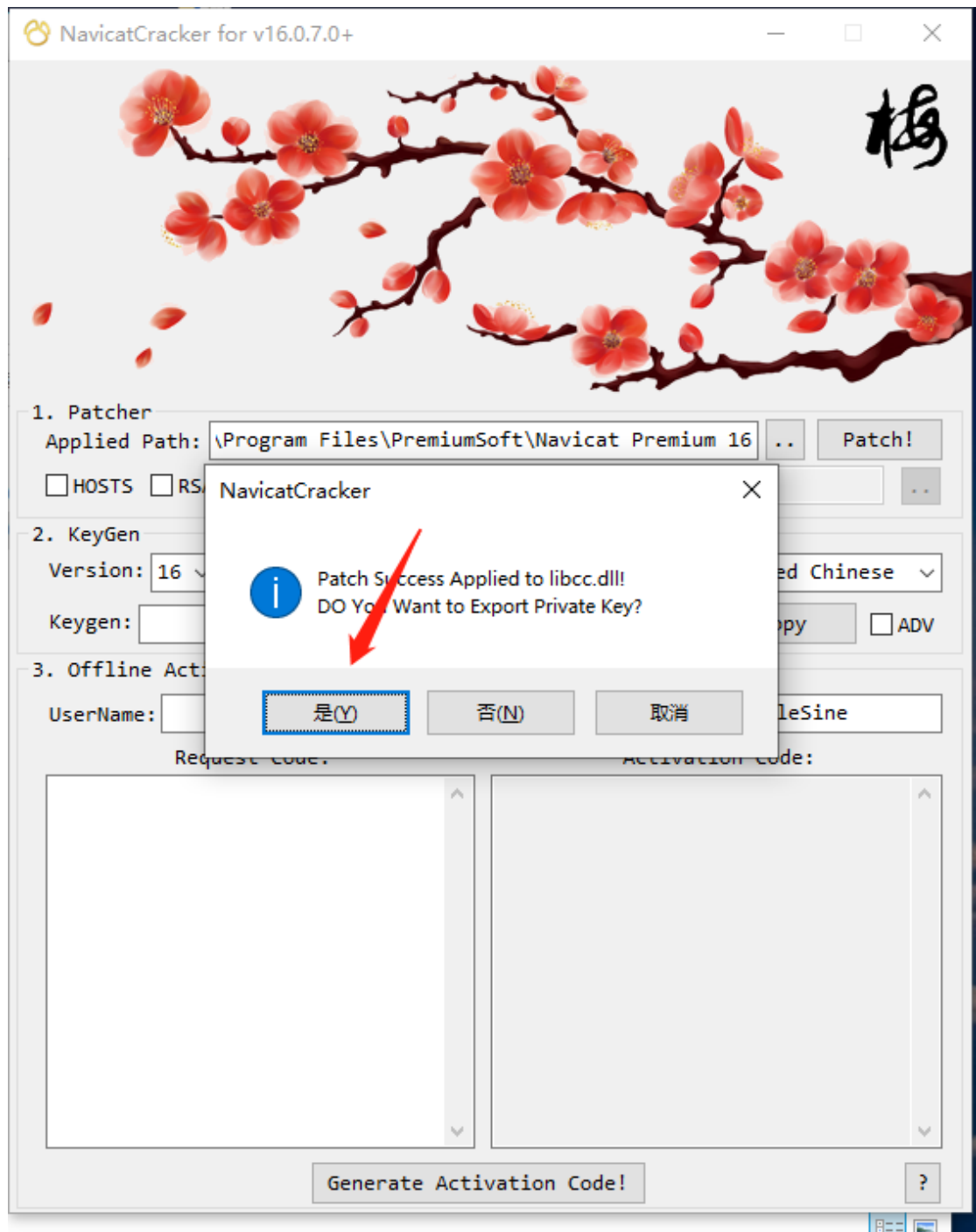


**PS:** 小编自己试的是不需要断网的，有的小伙伴就需要断网才能成功；如果联网失败了再断网尝试一下!!!

点击 **Patch!**

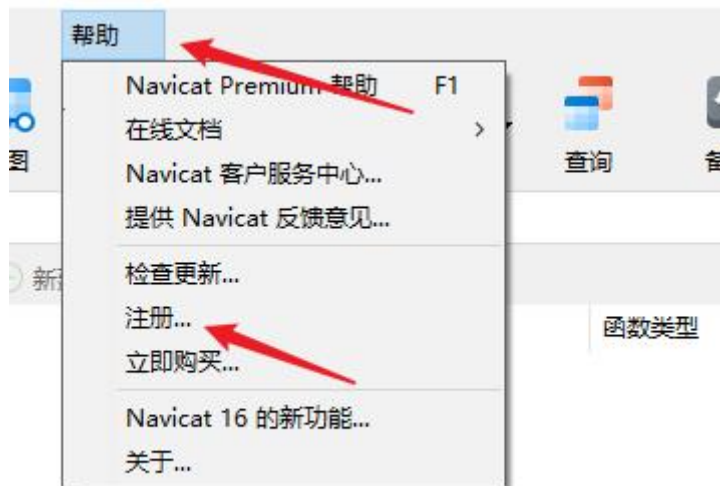


然后点击是,请勿选择否,否则重装再来一次.

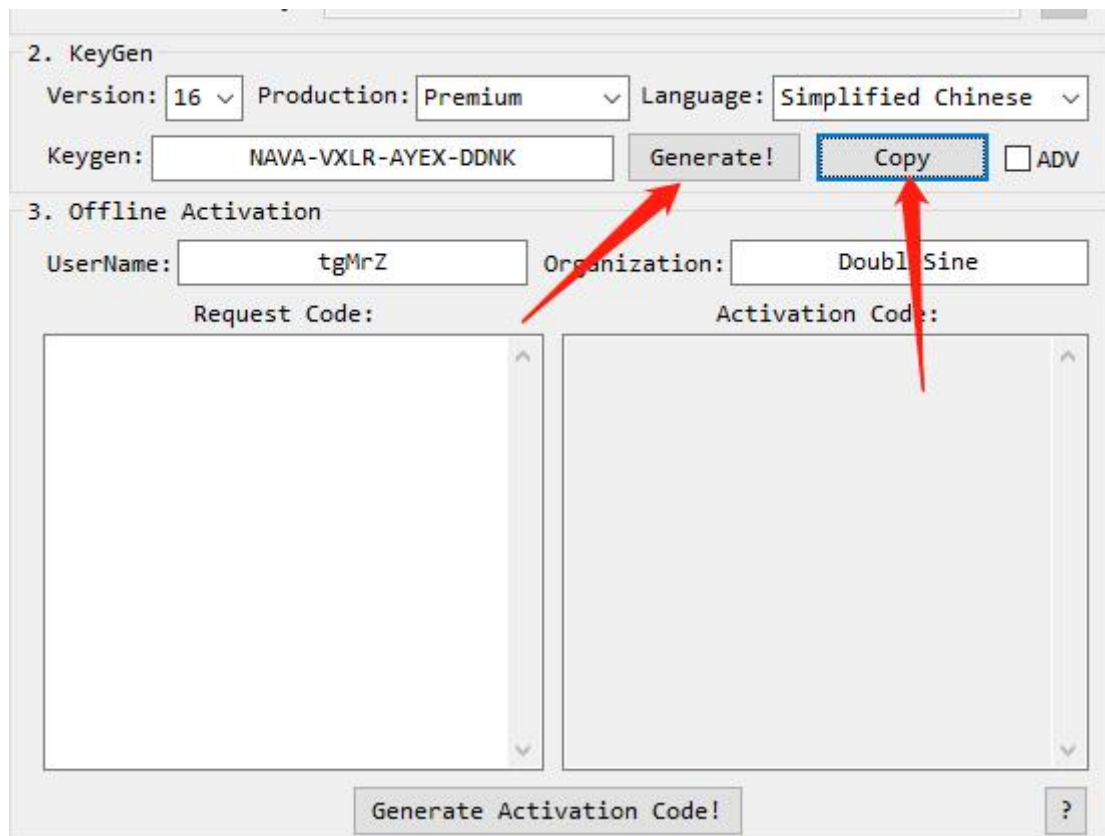


然后打开 Navicat Premium 16，可以直接进行注册；

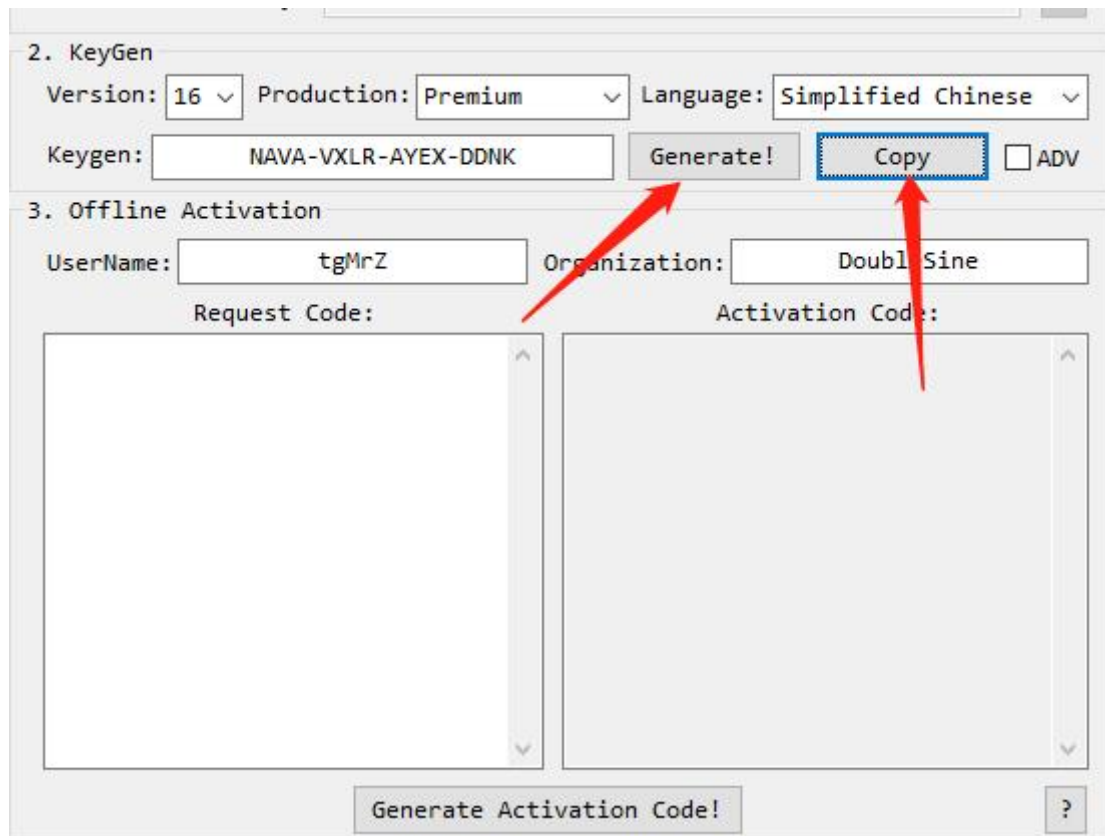
如果点击了试用可以进去点击帮助-->注册；如图：



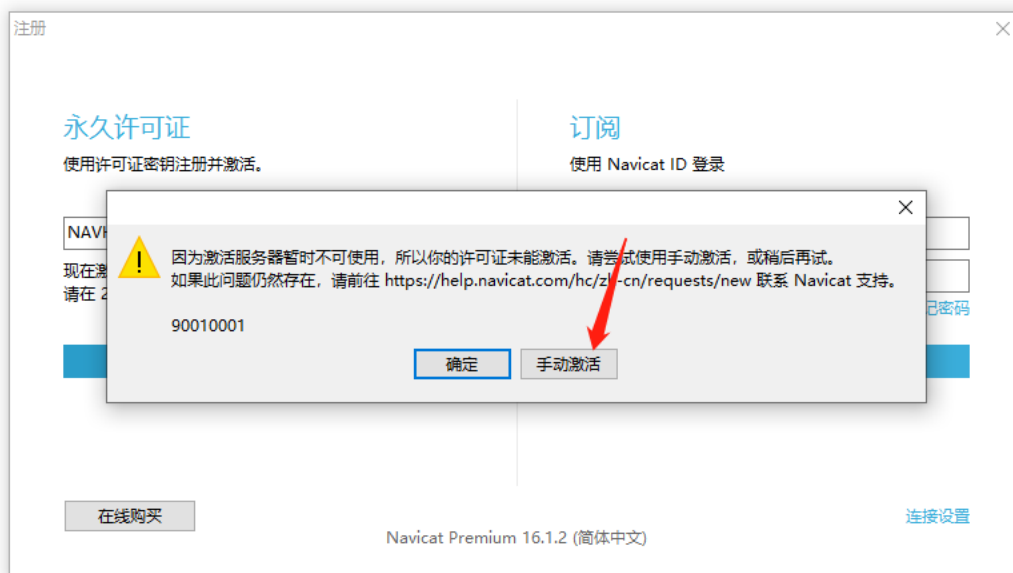
打开注册软件.点击 **Generate** 生成注册码.再点击 **copy**.



粘贴刚刚生成的注册码,点击激活.



选择手动激活.



复制生成的请求码.

手动激活

请在有连接的电脑前往 [https://customer.navicat.com/cn/manual\\_activate.php](https://customer.navicat.com/cn/manual_activate.php)，输入请求码来即时获取激活码。然后，在激活码字段输入你的激活码并点击激活按钮。

请求码:

nQfJy1zD86g0F1FWo1EV0TMiw3bkMN0vP6F++soL/TqoQi4F7w3K8XPVOWSTdizES0GL+7D1v20CJR  
+1DKKttX51q/affHstXmEzg4VwRQWeHmDxhtfYhjwjT  
+SjgbsU6zdo/TRkdEs2tiLok6NmwUPUJwKpRwGRKD  
+Y9qcMh4koPDDRC740Hrj/tyQ0umN70tIdjD8aIwWFXur6YoSaxpaSmSZP2dYKRNgS EP5wLmnCPwi4O  
BCh4fWmuYWfo70eD8n4nWyn4PuGrNZOV/j5V1P9r6wABK3dOqtLe0o9aZVJKahUA58m1DoEWrGz3p5Q  
I16XsMFih4eVGx/1BB2t3w==

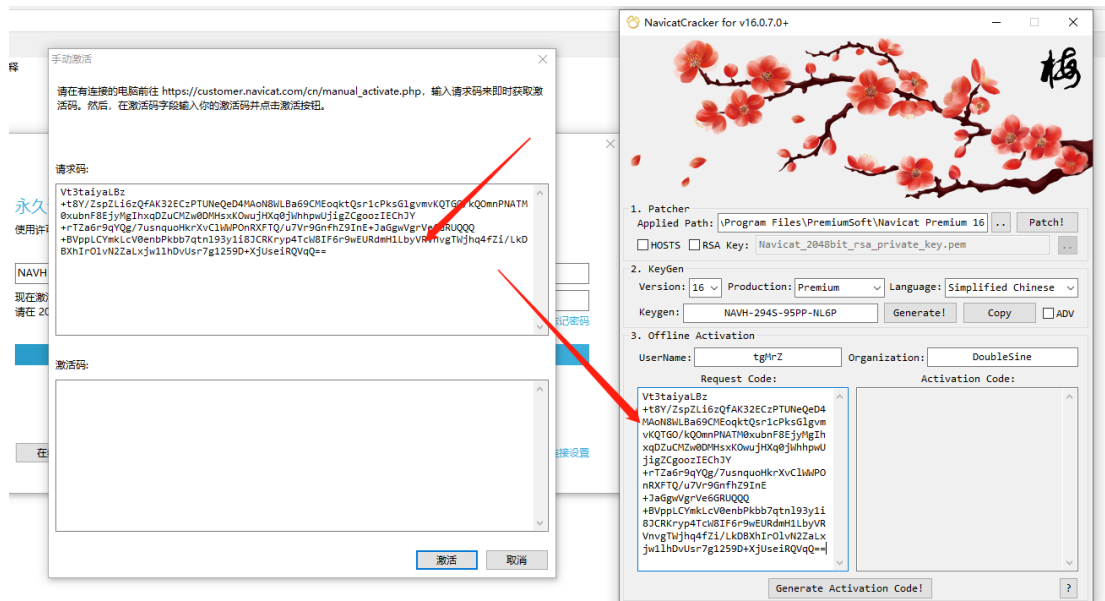
激活码:

激活

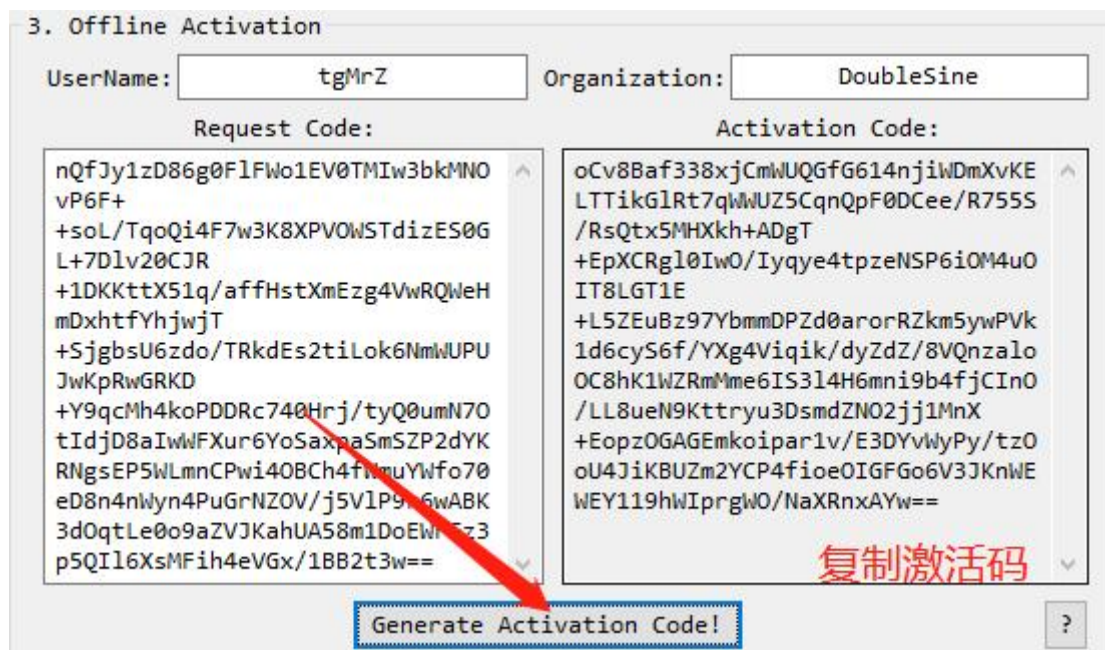
取消

将 Navicat 给的请求码复制到注册机 Request Code 中



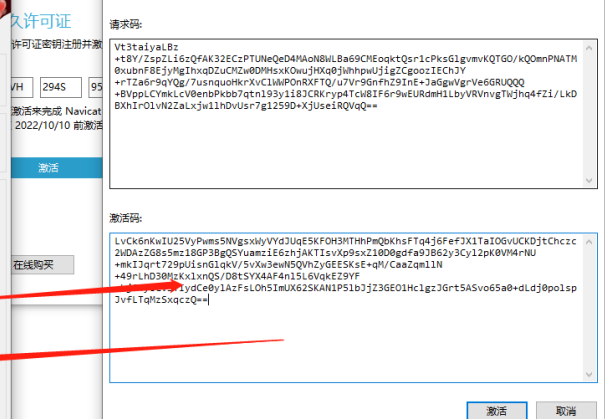
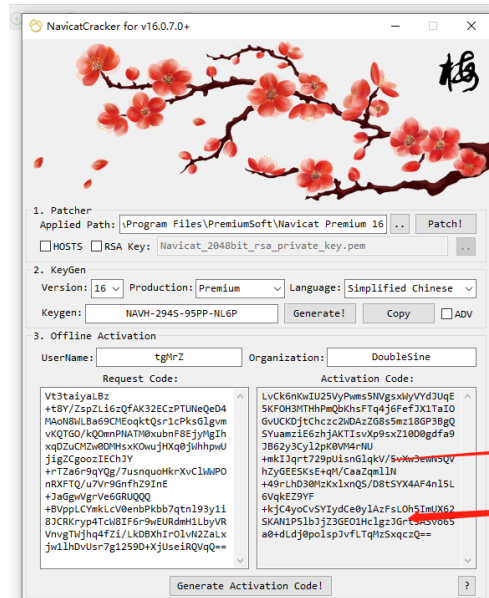
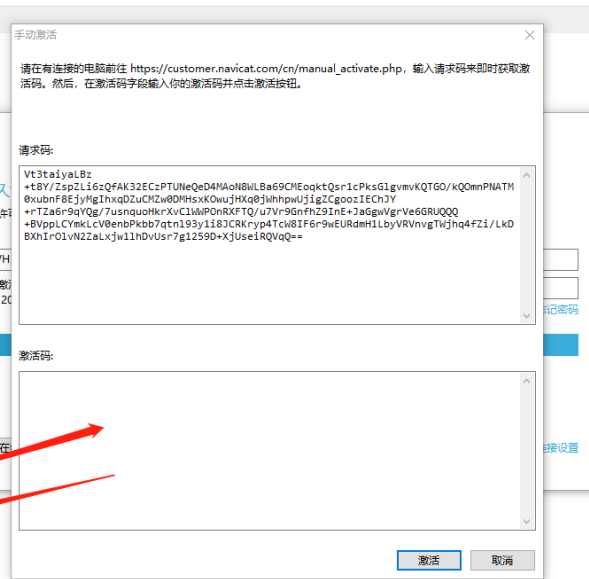
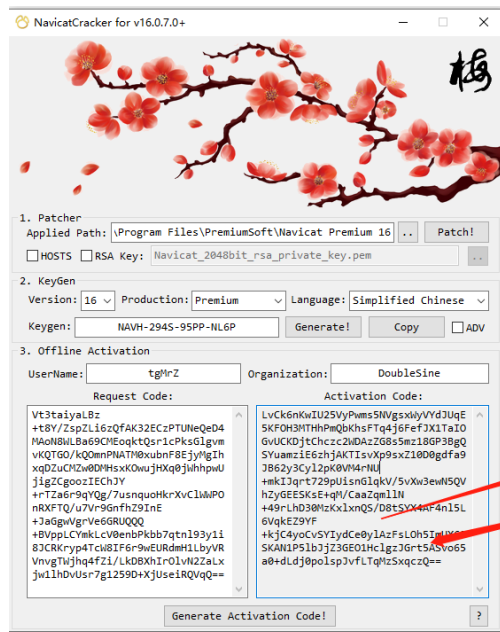


点击 **Generate Activation Code** 进行激活.复制激活码.



然后粘贴激活码.点击激活即可.





手动激活

请在有连接的电脑前往 [https://customer.navicat.com/cn/manual\\_activate.php](https://customer.navicat.com/cn/manual_activate.php), 输入请求码来即时获取激活码。然后, 在激活码字段输入你的激活码并点击激活按钮。

请求码:

Vt3taiyaLBz  
+t8Y/ZspZLi6zQfAK32ECzPTUNeQeD4MAoN8WLBa69CMEoqktQsr1cPksG1gvmvKQTGO/kQOmnPNATM  
0xubnF8EjyMgIhxqDZuCMZw0DMHsxKOWujHXq0jWhhpwUjigZCgoozIEChJY  
+rTZa6r9qYQg/7usnquoHkrXvClWwPOnRXFTQ/u7Vr9GnfhZ9InE+JaGwVgrVe6GRUQQQ  
+BVppLCYmkLcV0enbPkbb7qtn193y1i8JCRKryp4TcW8IF6r9wEURdmH1LbyVRVnvgTwjhq4fZi/LkD  
BXhIrO1vN2ZaLxjw11hDvUstr7g1259D+XjUseiRQVqQ==

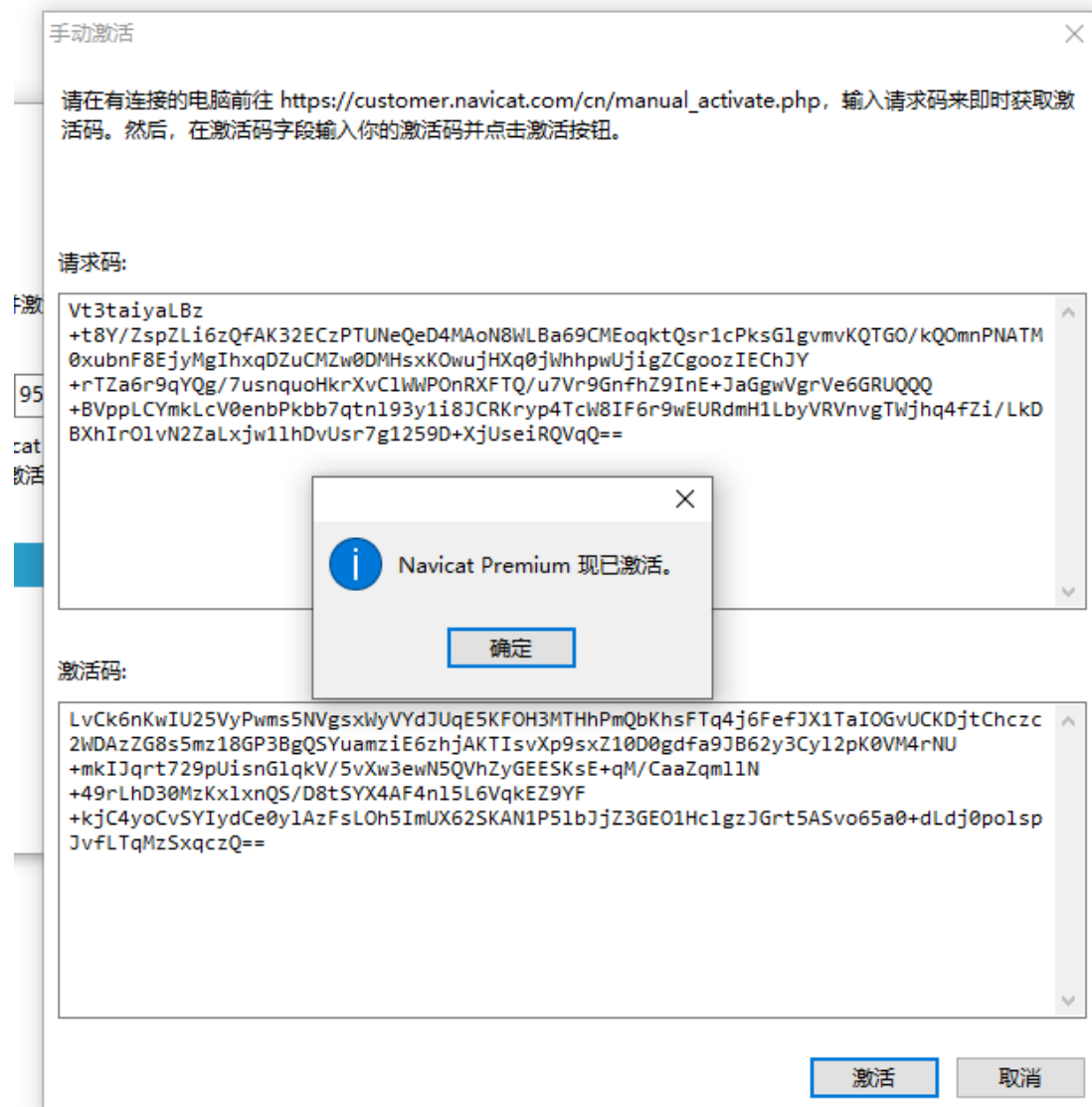
激活码:

LvCk6nKwIU25VyPwms5NVgsxWYVYdJUqE5KFOH3MTHhPmQbKhsFTq4j6FeFJX1TaIOGvUCKDjtChczc  
2WDAzZG8s5mz18GP3BgQSYuamziE6zhjAKTIsvXp9sxZ10D0gdfa9JB62y3Cy12pK0VM4rNU  
+mkIJqrt729pUisnG1qkV/5vXw3ewN5QVhZyGEESKsE+qM/CaaZqm11N  
+49rLhD30MzKx1xnQS/D8tSYX4AF4n15L6VqkEZ9YF  
+kjC4yoCvSYIydCe0y1AzFsLOh5ImUX62SKAN1P51bJjZ3GE01HclgzJGrt5ASvo65a0+dLdj0polsp  
JvfLTqMzSxqczQ==

激活

取消

然后就激活成功啦!完美!



然后就可以快乐的玩耍了.

注册

永久许可证

名:

tgMrZ

组织:

DoubleSine

键:

NAVH-294S-95PP-\*\*\*\*

取消激活

如果我想使用订阅方案该怎么办?

确定

永久许可证

名:

tgMrZ

组织:

DoubleSine

键:

NAVJ-SY8U-RKHV-\*\*\*\*

取消激活

如果我想使用订阅方案该怎么办?

确定

Copyright © 1999 – 2022 PremiumSoft™ CyberTech Ltd. 保留所有权利.