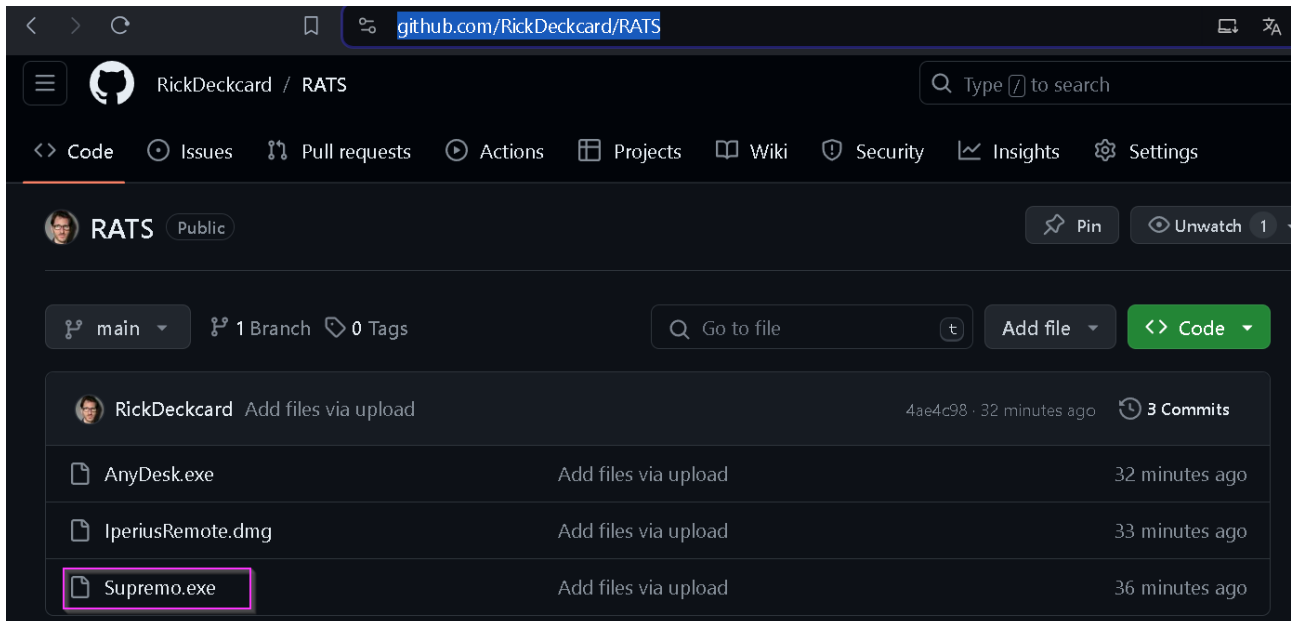


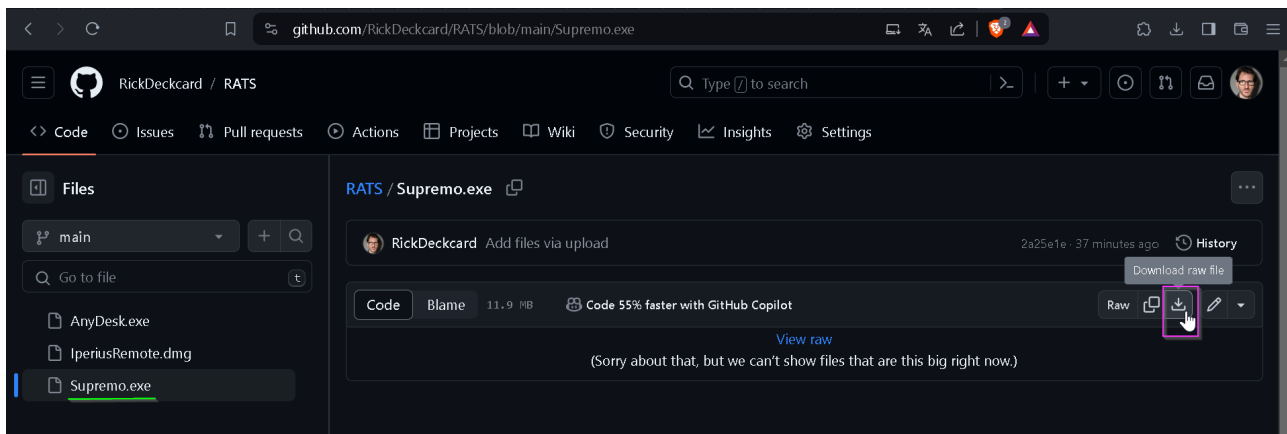
A. - GUÍA DE CONEXIÓN REMOTA WINDOWS

1. Descargar el programa necesario según necesite. Acceda a la web:

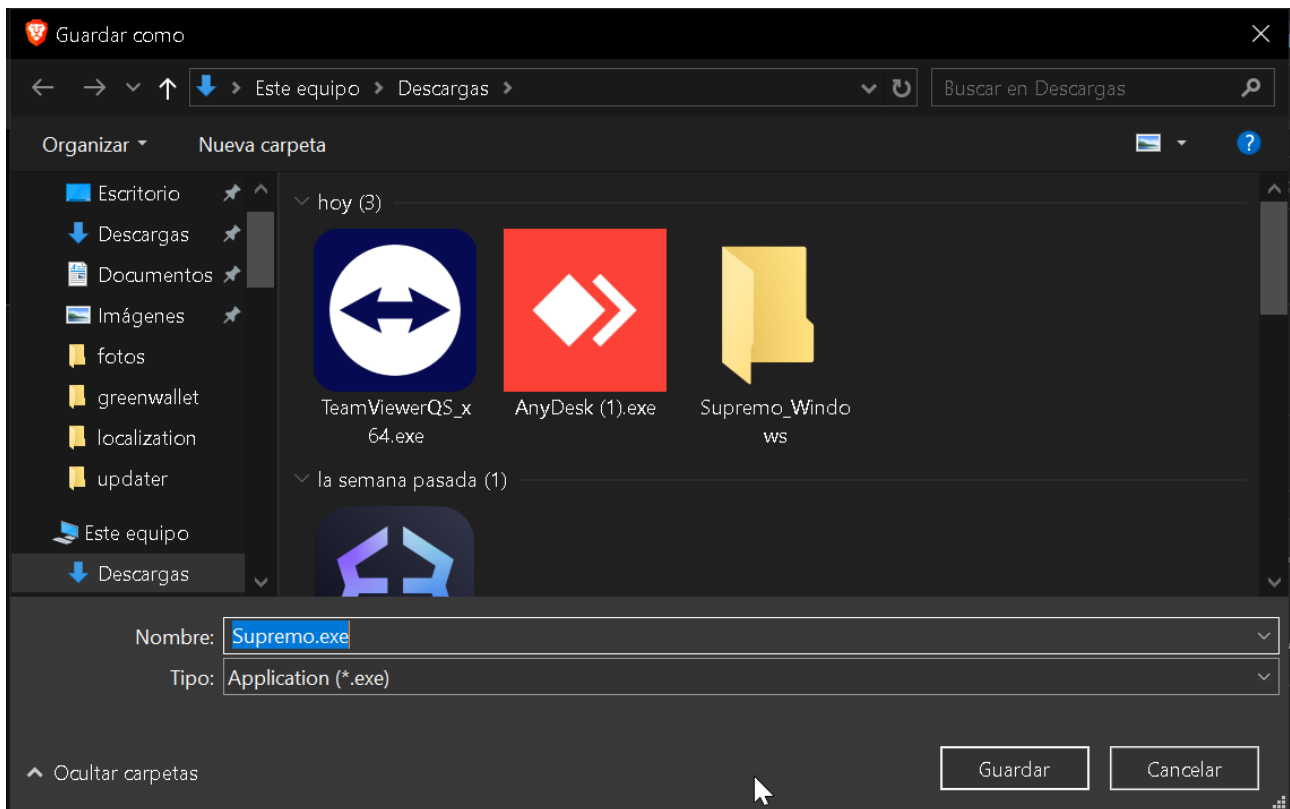
<https://github.com/RickDeckcard/RATS> y haga click en el archivo que necesite descargar según se ve en la siguiente imagen:



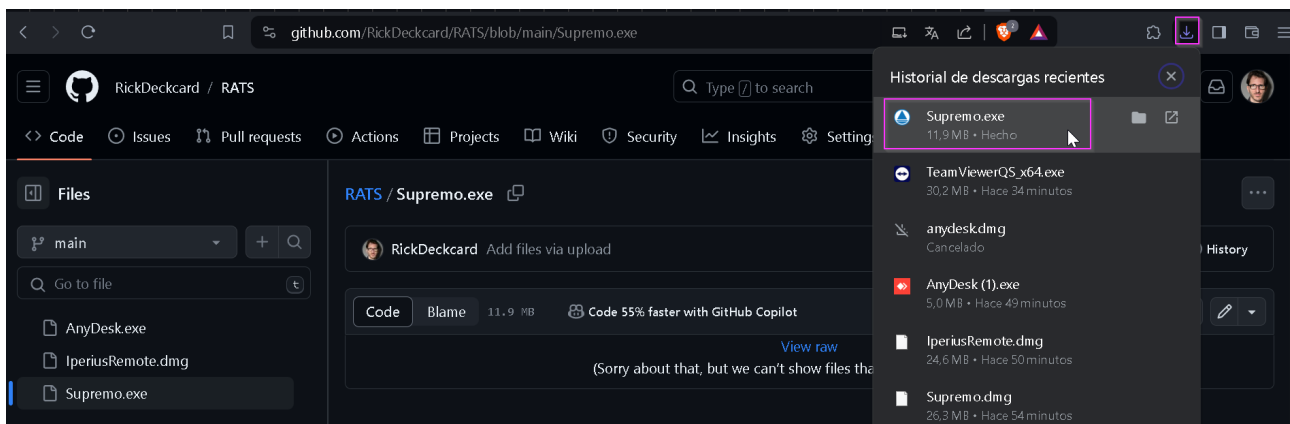
2. A continuación verá la siguiente imagen donde a la izquierda verá el archivo seleccionado (subrayado en verde) y a la derecha el icono de descarga que debe pulsar para descargarlo.



3. Antes de empezar la descarga debe elegir el lugar de su equipo donde descargarlo. Normalmente es en la carpeta Downloads (ver siguiente imagen).



4. Para ejecutar el fichero debe hacerlo bien desde el historial de descargas de su navegador (como se indica en la imagen siguiente) o bien buscando en la carpeta donde lo descargo para ejecutarlo.



5. Una vez ejecutado Supremo.exe le aparecerá la pantalla siguiente donde a la izquierda verá los datos que debe facilitar para su conexión. NOTA: es posible que salga una imagen de advertencia si es la primera vez que lo ejecuta, debe aceptar pulsando “Sí”.

Recibir

Tu ID 081 485 271

[Copiar datos de acceso](#)

Contraseña zdo62r

Conectar a

Id remota

Conectar

Supremo

● Listo para conexiones entrantes

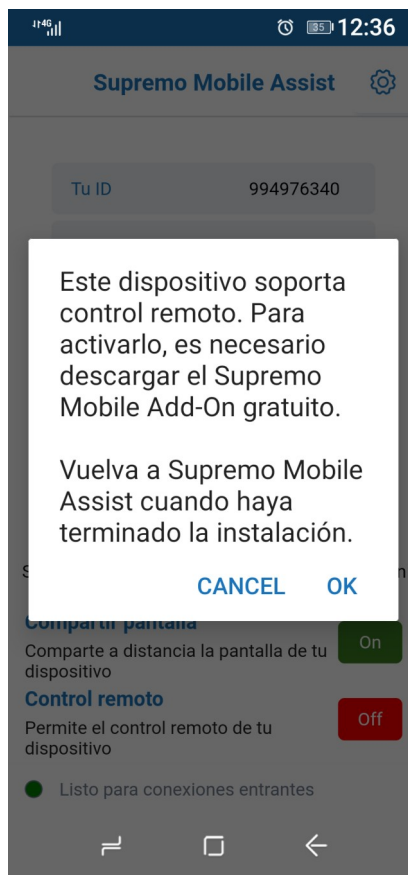
Licencia: Free

B. - GUÍA DE CONEXIÓN REMOTA MÓVIL ANDROID

1. Vaya a Google Play y busque la app llamada “Supremo Mobile Assist”. Dele a Instalar.



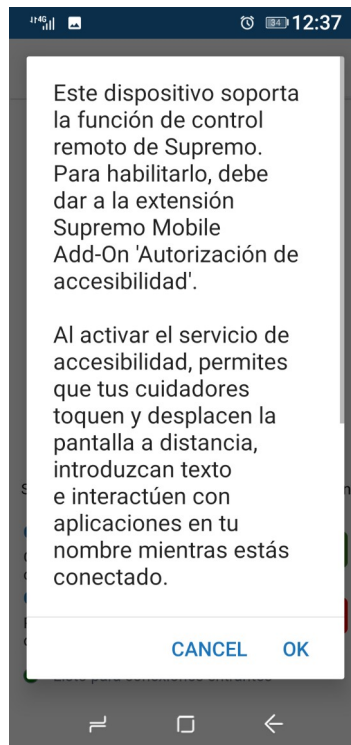
2. Abra la app y en la ventana emergente dar a “OK” para instalar complemento.



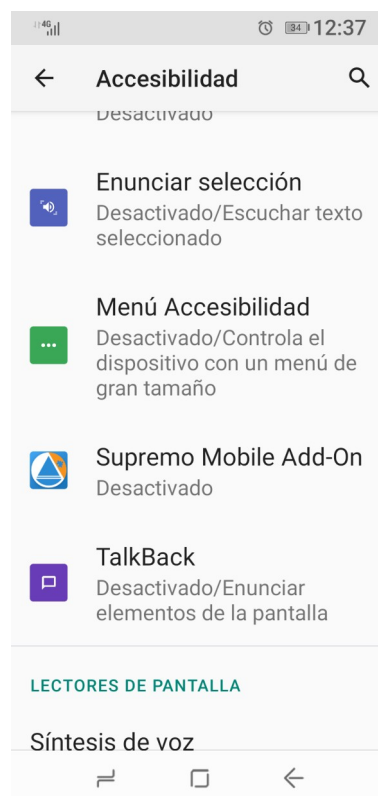
3. Dar a instalar la app “Supremo Mobile Add-On”.



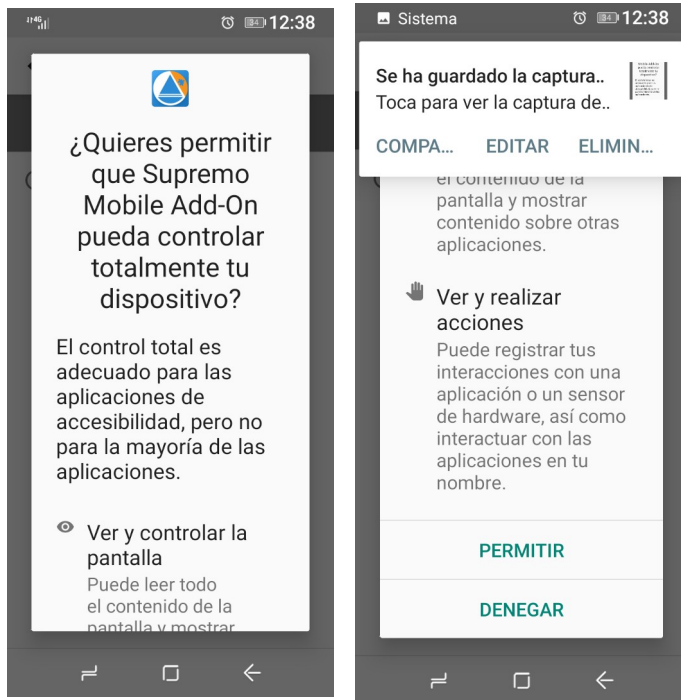
4. Dar a “OK” para otorgar permisos de manejo de su móvil.



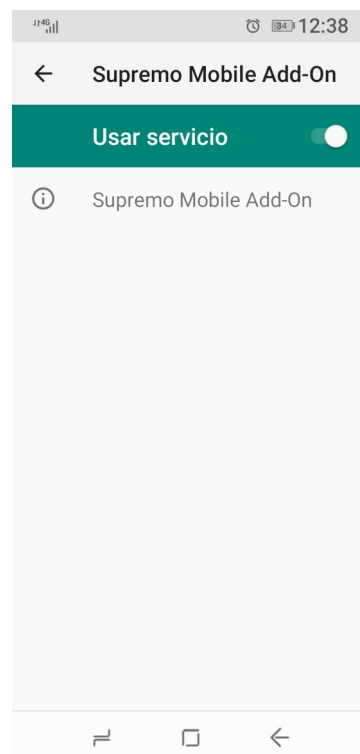
5. En el panel de accesibilidad verá la app “Supremo Mobile Add-On” Desactivado. Debe pulsar sobre él para proceder con la activación:



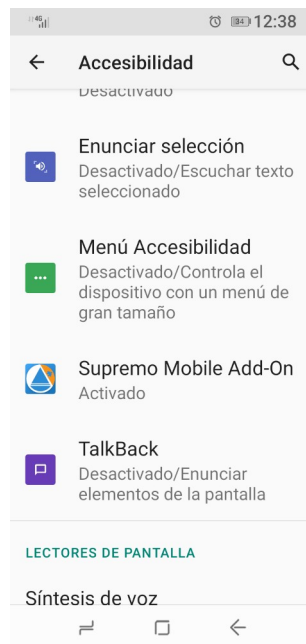
6. Debe deslizar hacia abajo y dar a “PERMITIR”.



7. Ahora verá que “Usar servicio” está activado. Si no debe activarlo.



8. Ahora en “Accesibilidad” verá “Supremo Mobile Add-On” Activado.



9. Verá que “Supremo Mobile Assist” ya está listo. Si no vé esta pantalla busque la app en su móvil y ejecutela. Ahora tiene el ID y la contraseña que deberá facilitar para la conexión remota.

