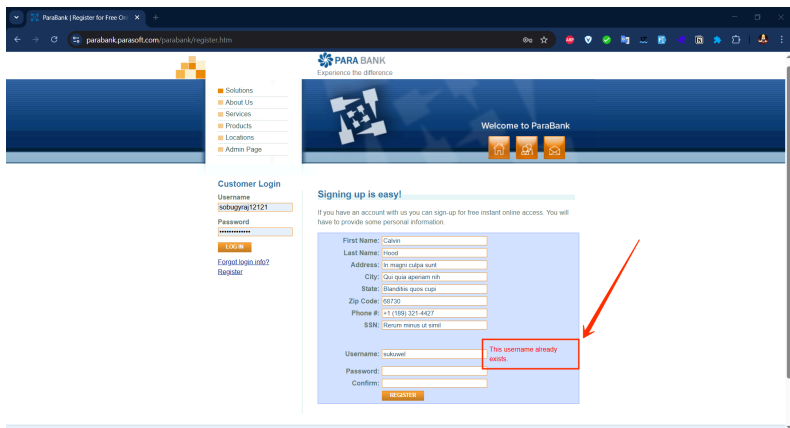


Проект: [ParaBank](#)

Тестировщик: Марина Замула

Дата проведения тестирования: 16.05.2025

Окружение: Windows 10 Pro 22H2, Google Chrome (136.0.7103.114)

№	1
Краткое описание	Отображается ошибка "This username already exists." в поле "Username" на форме регистрации при попытке зарегистрироваться
Модуль	Регистрация
Серьёзность	Blocker
Шаги воспроизведения	<p>Предусловия: Пользователя с вводимым логином нет в базе</p> <ol style="list-style-type: none">1. Перейти на форму регистрации на сайте2. Заполнить все поля валидными данными3. В поле "Username" указать имя пользователя, которого нет в базе4. Нажать на кнопку "REGISTER"5. Обратить внимание на то, что отобразилась ошибка "This username already exists." и зарегистрироваться не получается
Фактический результат	Отображается ошибка "This username already exists." в поле "Username" на форме регистрации при попытке зарегистрироваться
Ожидаемый результат	Если имени пользователя, вводимого в поле "Username" нет в базе данных: Ошибка "This username already exists." не отображается. Пользователь успешно завершает регистрацию на сайте
Комментарии	
Вложения	 <p>https://drive.google.com/file/d/11Qo-qf0TZOUlsGOGgPGxS</p>

	SrASh_Vmtxx/view?usp=drive_link
--	---

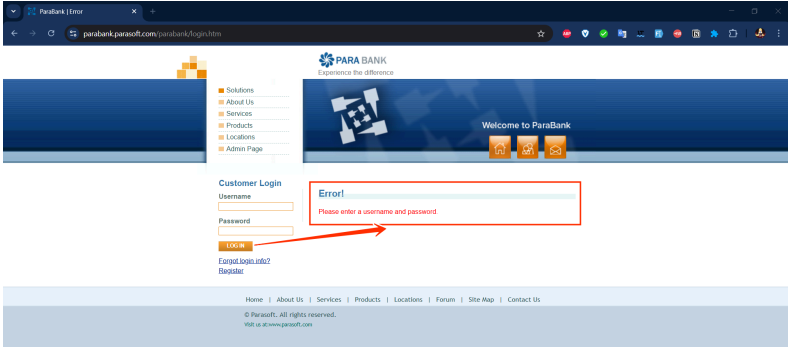
№	2
Краткое описание	Отображается панель администратора для неавторизованного пользователя
Модуль	Главное меню
Серьёзность	Critical
Шаги воспроизведения	<ol style="list-style-type: none"> 1. Нажать на пункт меню "Admin Page" 2. Обратить внимание на то, что открывается панель администратора
Фактический результат	Отображается панель администратора для неавторизованного пользователя
Ожидаемый результат	Не отображается пункт "Admin Page" в главном меню для неавторизованного пользователя и пользователей, не обладающих соответствующей ролью - Администратор.
Комментарии	
Вложения	https://drive.google.com/file/d/1C12rqPemf8IzHcqJ2sPUU1Xf17qgsD6F/view?usp=drive_link

№	3
Краткое описание	Не выделяется активный пункт главного меню
Модуль	Главное меню
Серьёзность	Major
Шаги воспроизведения	<ol style="list-style-type: none"> 1. Перейти на главную страницу сайта 2. В главном меню нажать на пункт "About Us" или "Services" 3. Обратить внимание на то, что активный пункт не выделяется, в главном меню всегда активен пункт "Solutions"
Фактический результат	Не выделяется активный пункт главного меню
Ожидаемый результат	Активный пункт меню выделяется, как выбранный после перехода на соответствующую ему страницу
Комментарии	Из-за этого дефекта нет возможности перейти на страницу "Solutions" из главного меню

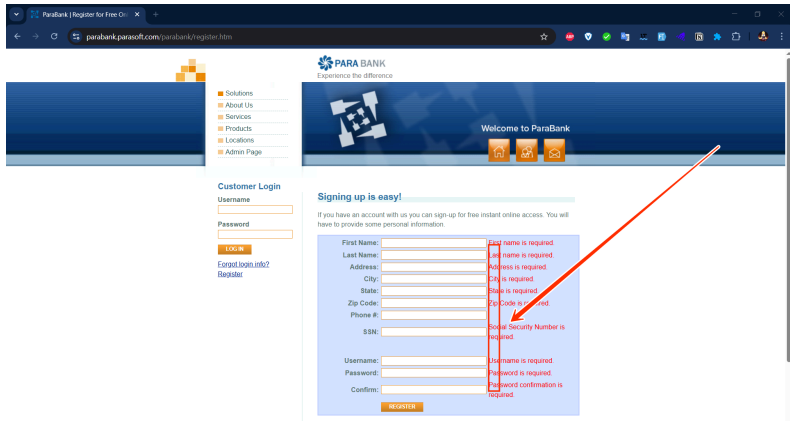
Вложения	https://drive.google.com/file/d/1sdLtNdIARdLWSilFttZi_y9OvXK6FUpD/view?usp=drive_link
-----------------	---

№	4
Краткое описание	Автофокус на поле "Username" при переходе на сайт или обновлении страницы
Модуль	Авторизация
Серьёзность	Minor
Шаги воспроизведения	<p>Предусловия: Пользователь не авторизован</p> <ol style="list-style-type: none"> 1. Открыть сайт или обновить страницу 2. Обратить внимание на то, что в поле "Username" установлен курсор
Фактический результат	Отображается курсор в поле "Username" при открытии сайта или обновлении страницы
Ожидаемый результат	Не установлен фокус и не отображается курсор в поле "Username" при переходе на сайт или обновлении страницы
Комментарии	
Вложения	https://drive.google.com/file/d/1T2z4yH_bNZqi01ShH5p0Lz1lt8X0Ew0L/view?usp=drive_link

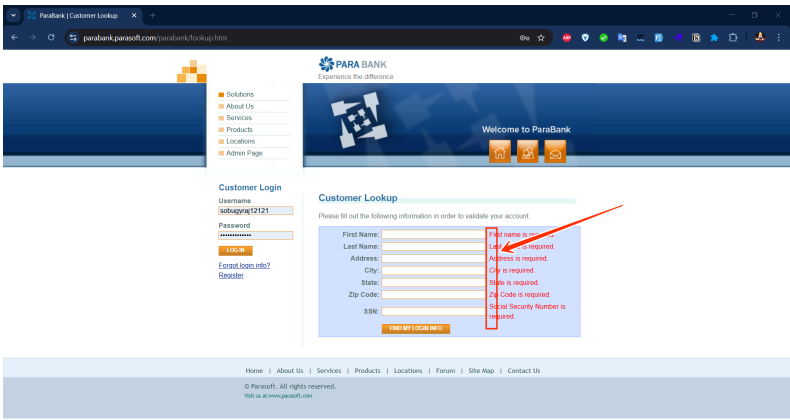
№	5
Краткое описание	Ошибка валидации формы авторизации отображается в области контента
Модуль	Авторизация
Серьёзность	Minor
Шаги воспроизведения	<p>Предусловия: Пользователь не авторизован</p> <ol style="list-style-type: none"> 1. Нажать на кнопку "LOG IN", не заполняя поля "Username" и "Password" данными 2. Обратить внимание на то, что ошибка валидации формы отображается в области контента, заменяя его содержимое
Фактический результат	Ошибка валидации формы авторизации отображается в области контента
Ожидаемый результат	Ошибки валидации полей формы отображается на

	форме авторизации, ниже соответствующих полей
Комментарии	
Вложения	 <p>https://drive.google.com/file/d/1oh_AKpHqEBZJ_yhfSQcGhuk-Se-jut0R/view?usp=drive_link</p>

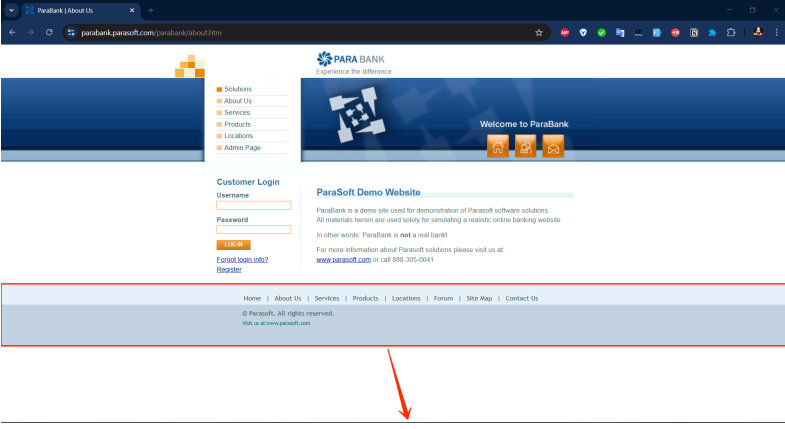
№	6
Краткое описание	Пункты “Products” и “Locations” главного меню ведут на сторонний сайт
Модуль	Главное меню
Серьёзность	Minor
Шаги воспроизведения	<ol style="list-style-type: none"> 1. В главном меню нажать на пункты “Locations” и “Products” 2. Обратить внимание на то, что пункты меню ведут на сторонний сайт
Фактический результат	Пункты “Products” и “Locations” главного меню ведут на сторонний сайт
Ожидаемый результат	Пункты меню “Products” и “Locations” перемещены в футер. Сторонний сайт открывается в новой вкладке после нажатия на пункты “Products” и “Locations”.
Комментарии	Если пункты “Products” и “Locations” все же нужны в главном меню - то нужно открывать сайт в новой вкладке, а не в текущей.
Вложения	<p>https://drive.google.com/file/d/1nUy2TltBGOAHErh1PVqEiitkVb_QqLHG/view?usp=drive_link</p>

№	7
Краткое описание	Не отмечены обязательные поля на форме регистрации
Модуль	Регистрация
Серьёзность	Minor
Шаги воспроизведения	<ol style="list-style-type: none"> 1. Нажать на ссылку “Register” ниже формы авторизации 2. Не заполняя полей в открывшейся форме регистрации нажать на кнопку “REGISTER” 3. Обратить внимание на то, что все поля являются обязательными на форме регистрации, но отметки об этом у полей нет
Фактический результат	Не отмечены обязательные поля на форме регистрации
Ожидаемый результат	Отображается звездочка справа от обязательных полей на форме регистрации
Комментарии	
Вложения	 <p>https://drive.google.com/file/d/1V0nI4P7cKWxoHcEiYVfmzQzKE152H_kz/view?usp=drive_link</p>

№	8
Краткое описание	Не отмечены обязательные поля на форме “Customer Lookup”
Модуль	Информация о пользователе
Серьёзность	Minor
Шаги воспроизведения	<ol style="list-style-type: none"> 1. Нажать на ссылку “Forgot login info?” ниже формы авторизации 2. Не заполняя полей в открывшейся форме нажать на кнопку “FIND MY LOGIN INFO”

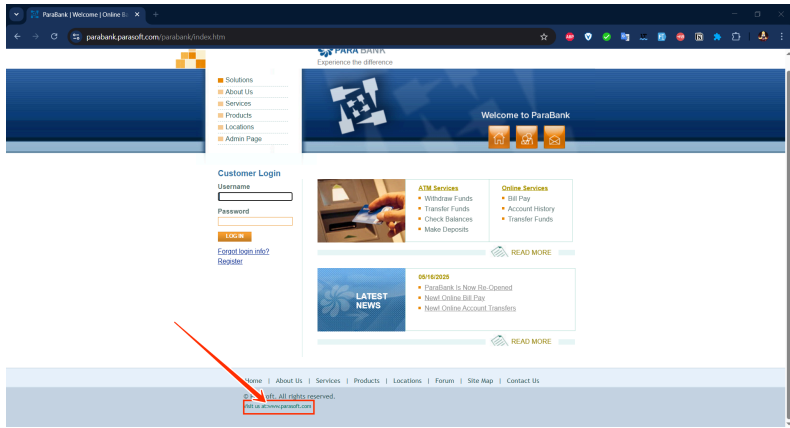
	3. Обратить внимание на то, что все поля являются обязательными на форме, но отметки об этом у полей нет
Фактический результат	Не отмечены обязательные поля на форме “Customer Lookup”
Ожидаемый результат	Отображается звездочка справа от обязательных полей на форме “Customer Lookup”
Комментарии	
Вложения	 <p>https://drive.google.com/file/d/1yFZkZP0KCmwaMHiFwHyCxDTx-qEzeZOY/view?usp=drive_link</p>

№	9
Краткое описание	Футер не закреплен к нижнему краю сайта на страницах с маленьким содержимым области контента
Модуль	Футер
Серьёзность	Trivial
Шаги воспроизведения	<ol style="list-style-type: none"> 1. Перейти на страницу с маленьким содержимым контента (например, страница “About Us”) 2. Обратить внимание на то, что футер не закреплен к нижнему краю сайта
Фактический результат	Футер не закреплен к нижнему краю сайта
Ожидаемый результат	Футер закреплен к нижнему краю сайта на страницах с маленьким содержимым контента
Комментарии	

Вложения	 <p>https://drive.google.com/file/d/1TKzPBF1wKyyTq7DYe6r26ht0T0QNHP0/view?usp=drive_link</p>
----------	---

№	10
Краткое описание	Отображается горизонтальный скролл на странице “Services”
Модуль	
Серьёзность	Trivial
Шаги воспроизведения	<ol style="list-style-type: none"> 1. Перейти на страницу “Services” 2. Обратить внимание на горизонтальный скролл
Фактический результат	Отображается горизонтальный скролл на странице “Services”
Ожидаемый результат	Таблица уменьшена по ширине до ширины области контента; горизонтальный скролл не отображается
Комментарии	
Вложения	https://drive.google.com/file/d/150X8KYpSNR0WVqcaQ0Ae0XvS89AhLg_G/view?usp=drive_link

№	11
Краткое описание	Пропущен пробел в тексте в футере сайта
Модуль	Футер
Серьёзность	Trivial
Шаги воспроизведения	<ol style="list-style-type: none"> 1. Перейти на сайт 2. Обратить внимание на текст “Visit us at:www.parasoft.com”

Фактический результат	Пропущен пробел в тексте в футере сайта
Ожидаемый результат	Отображается текст "Visit us at: www.parasoft.com"
Комментарии	
Вложения	 <p>The screenshot shows the footer of the Parasoft website. A red arrow points to the text "Visit us at: www.parasoft.com" in the footer, which is missing a space after "at:". The text is enclosed in a red box.</p> <p>https://drive.google.com/file/d/1GrHKMoHMFNyi2F73_Mqk8NhOU2ZIUONB/view?usp=drive_link</p>

№	12
Краткое описание	Не отображается всплывающая подсказка в хедере при наведении на кнопки
Модуль	Хедер
Серьёзность	Trivial
Шаги воспроизведения	<ol style="list-style-type: none"> 1. Навести курсор мыши на кнопки в хедере 2. Обратить внимание на то, что не отображается всплывающая подсказка на кнопке
Фактический результат	Не отображается всплывающая подсказка в хедере при наведении на кнопки
Ожидаемый результат	Отображается всплывающая подсказка с названием страницы, куда ведет кнопка, при наведении на кнопку
Комментарии	
Вложения	<p>https://drive.google.com/file/d/1QUmDcOr3DlpTOZO8zgcrp8botnSPHlwV/view?usp=drive_link</p>