


DOKUMENTASI EKSTERNAL <i>External Documentation</i>	
[PROYEK] <i>[Project]</i>	
MATAKULIAH <BO01> – <Human and Computer Interaction> <i>Subject</i>	
SEMESTER [GENAP] 2020/2021 <i>[Odd] Semester Year 2020/2021</i>	

Judul Proyek

[Project] Title

- **LaForant**

Pendahuluan

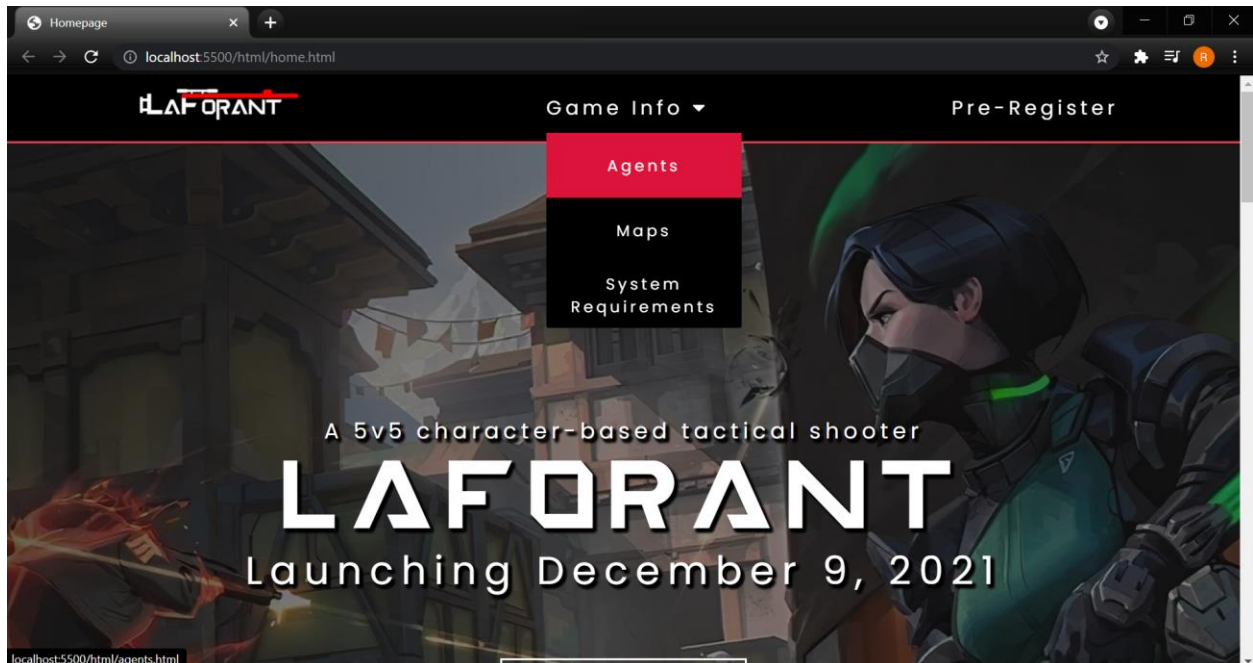
Introduction

- Dalam Project ini kami membuat sebuah website game yang memiliki genre FPS yang masih dalam tahap CBT (Closed Beta) yang berjudul LaForant.

Dokumentasi

Report / Documentation

- **REPORT / PRINT SCREEN & DESCRIPTION**
- **HOME PAGE**

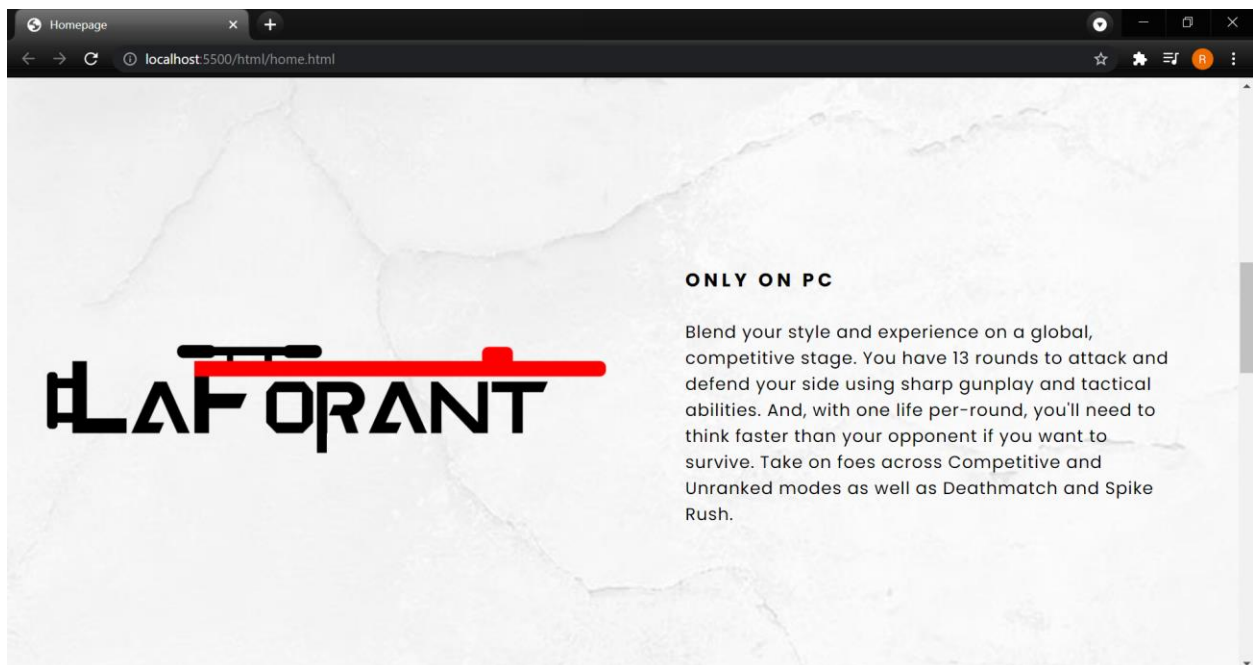


Gambar di atas merupakan tampilan awal dari homepage. Terdapat logo “LaForant” pada pojok kiri yang mengarahkan user kembali ke homepage ketika di klik. Ada juga menu Game Info yang ketika di klik akan muncul sebuah dropdown menu yang terdiri atas Agents, Maps, dan System requirement. Di pojok kanan atas terdapat menu Pre-register yang ketika di klik akan mengarahkan

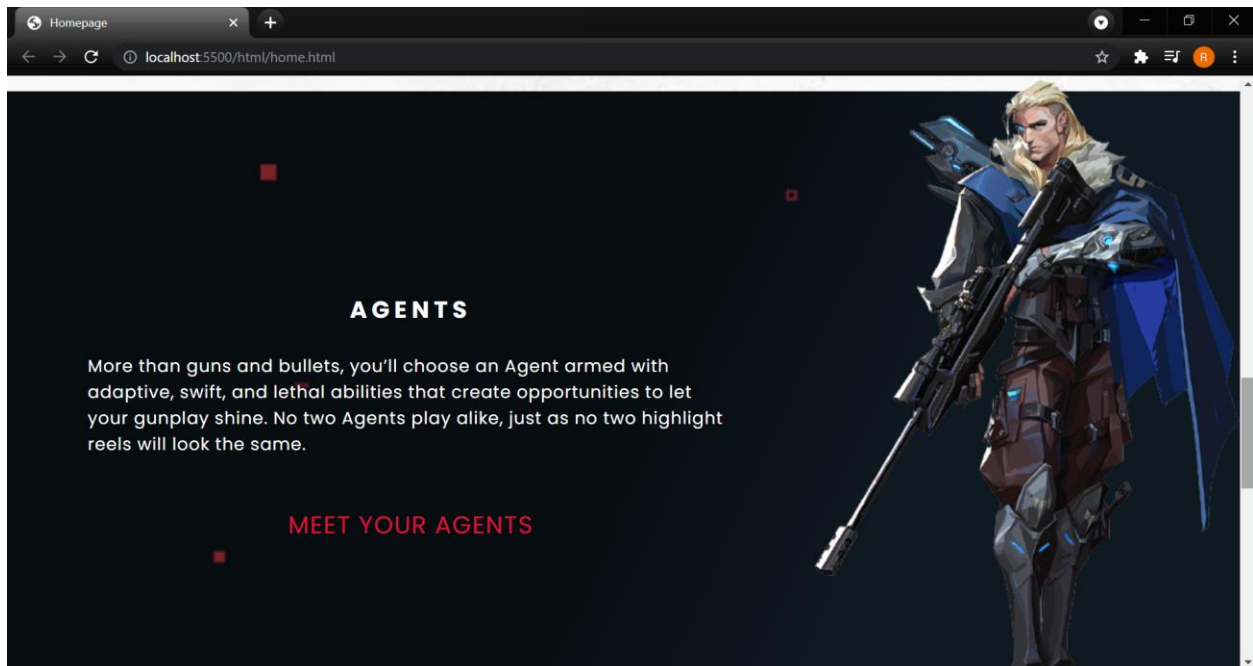
user ke page pre-register. Semua navigation menu diberi animasi untuk memberi feedback kepada user.



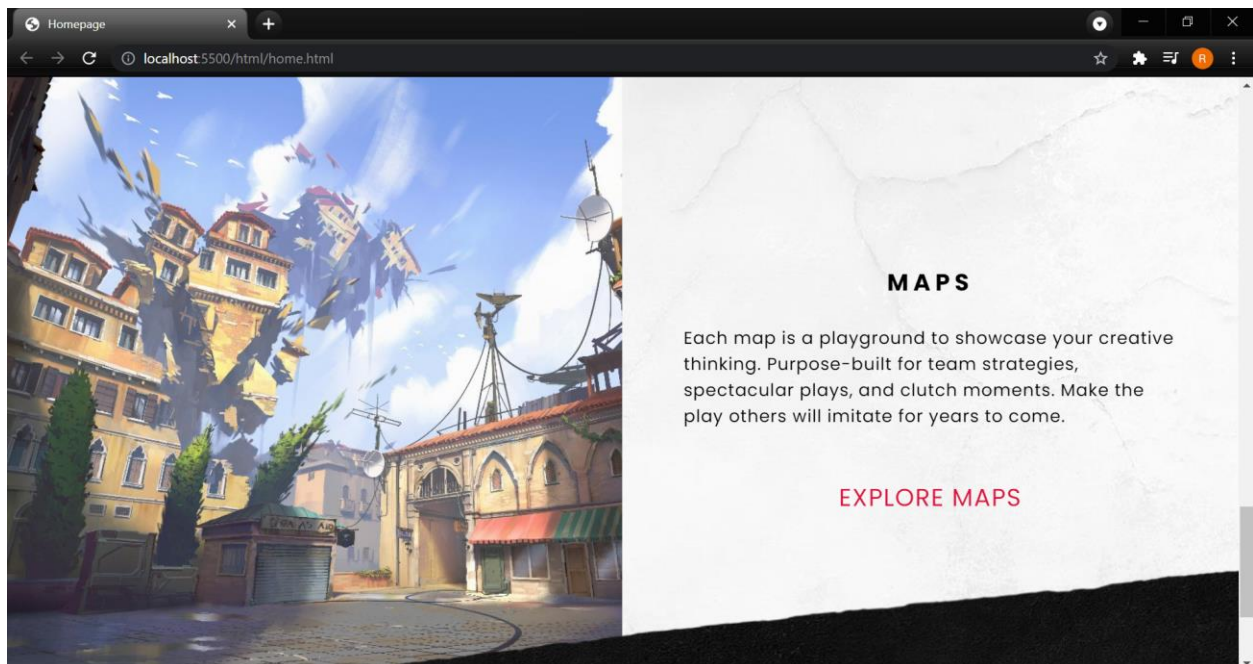
Dibawah navigation bar terdapat sebuah section yang memberi informasi tanggal launching LaForant beserta sebuah button yang mengarahkan user ke page pre-register.



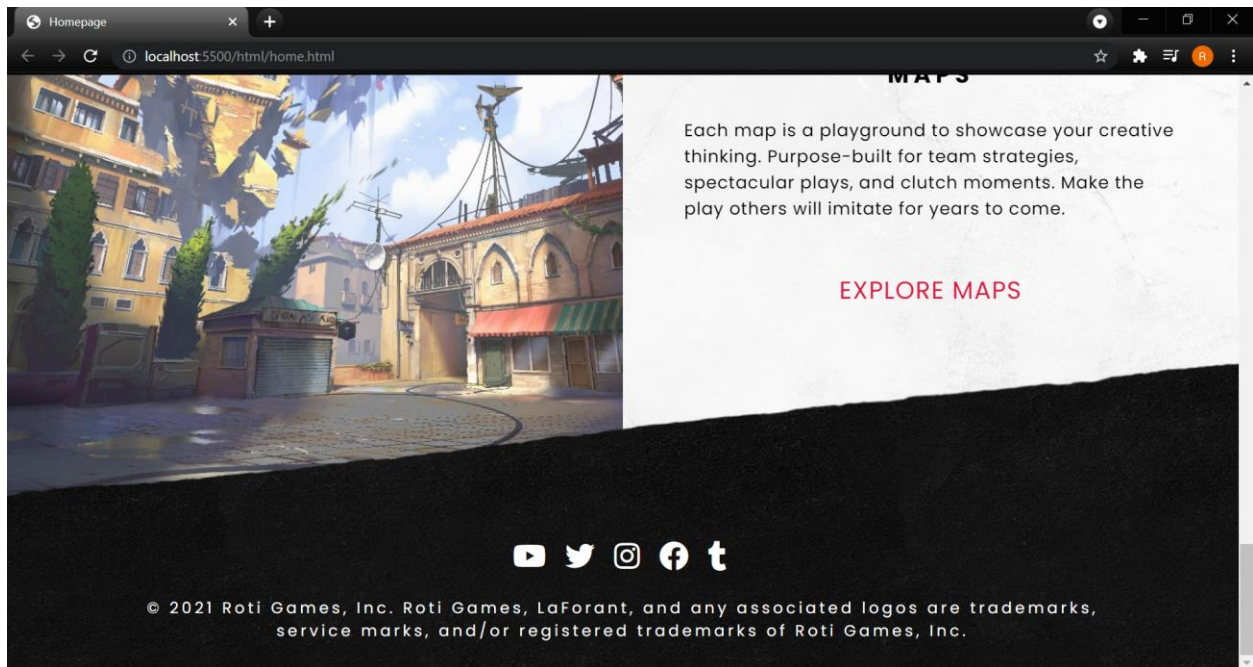
Saat scroll kebawah selanjutnya akan muncul section introduction LaForant. Section ini menjelaskan tentang apa itu Game LaForant secara garis besar dan menjelaskan bahwa LaForant hanya tersedia di PC serta menceritakan sedikit tentang bagaimana cara LaForant dimainkan.



Selanjutnya saat scroll lebih kebawah terdapat section Agents. Pada bagian ini terdapat informasi secara garis besar mengenai Agents yang ada pada LaForant, serta terdapat preview salah satu agent yang terdapat pada game LaForant. Selain itu, user dapat mengklik tombol “Meet your Agents” untuk melihat karakter apa saja yang dapat dimainkan pada game yang bergenre fps ini.

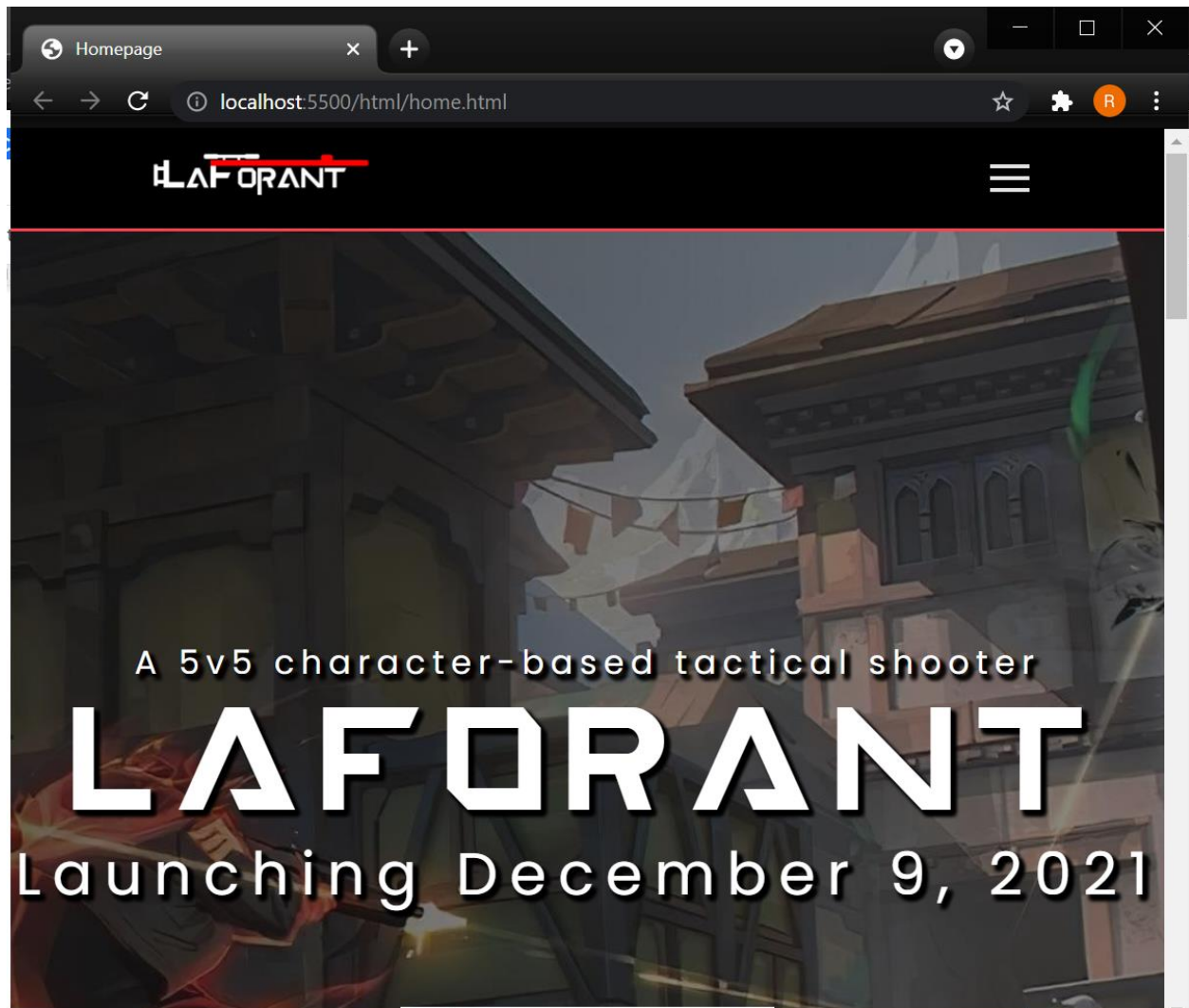


Kembali men-scroll page Home kebawah, maka dapat menemukan section Maps. Pada bagian ini terdapat informasi secara garis besar mengenai maps di LaForant dan preview dari salah satu maps yang terdapat pada game ini. Maps sendiri merupakan tempat yang akan player gunakan saat memainkan game ini dengan agent yang sudah mereka pilih dan maps sendiri memiliki banyak tempat. Maps LaForant dapat kita lihat dengan mengklik “Explore Maps”.

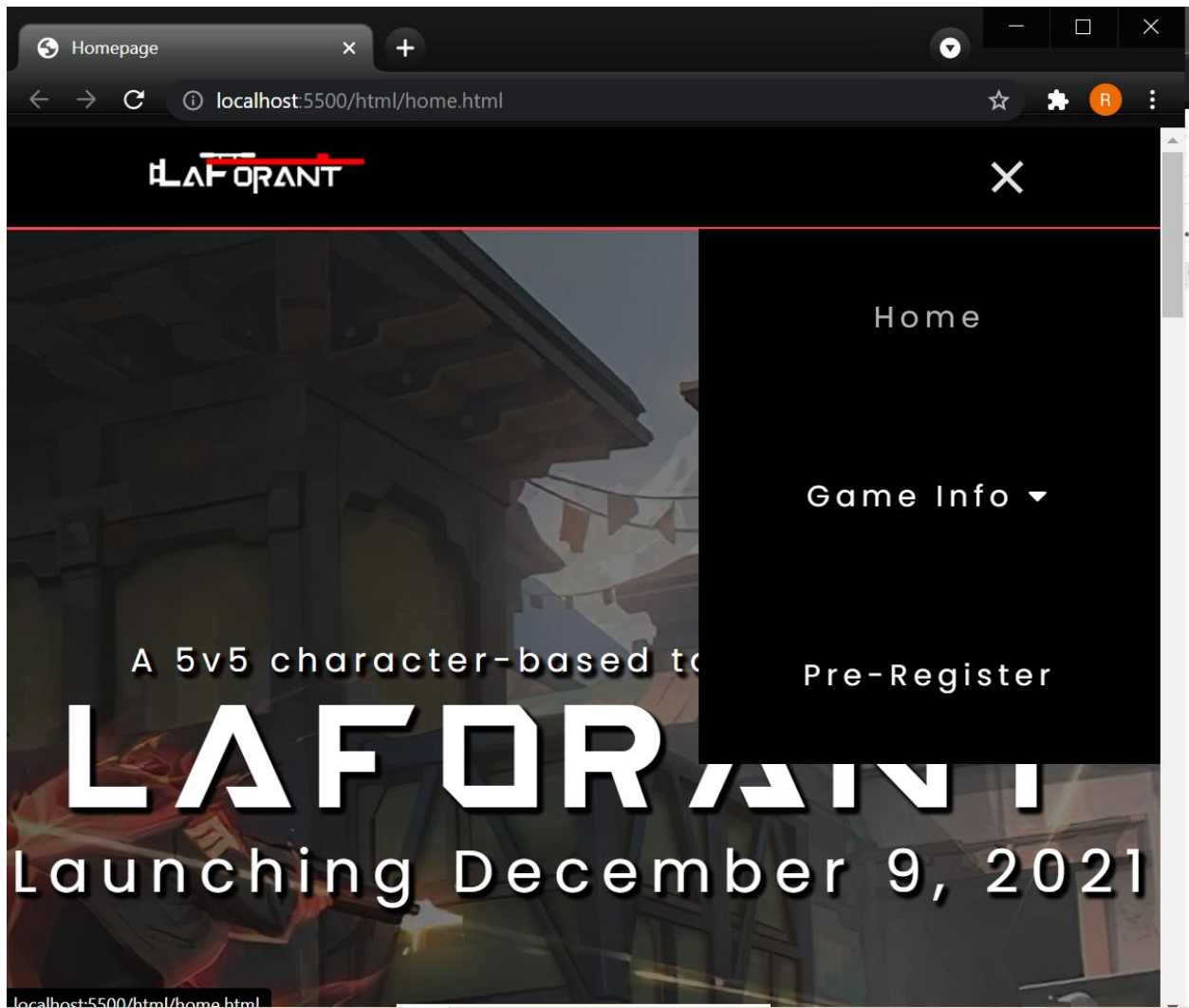


Pada bagian paling bawah homepage terdapat footer yang menjelaskan kapan website game ini didirikan serta trademark LaForant sendiri. Selain itu terdapat logo-logo yang mengarahkan user ke media sosial LaForant setelah di klik.

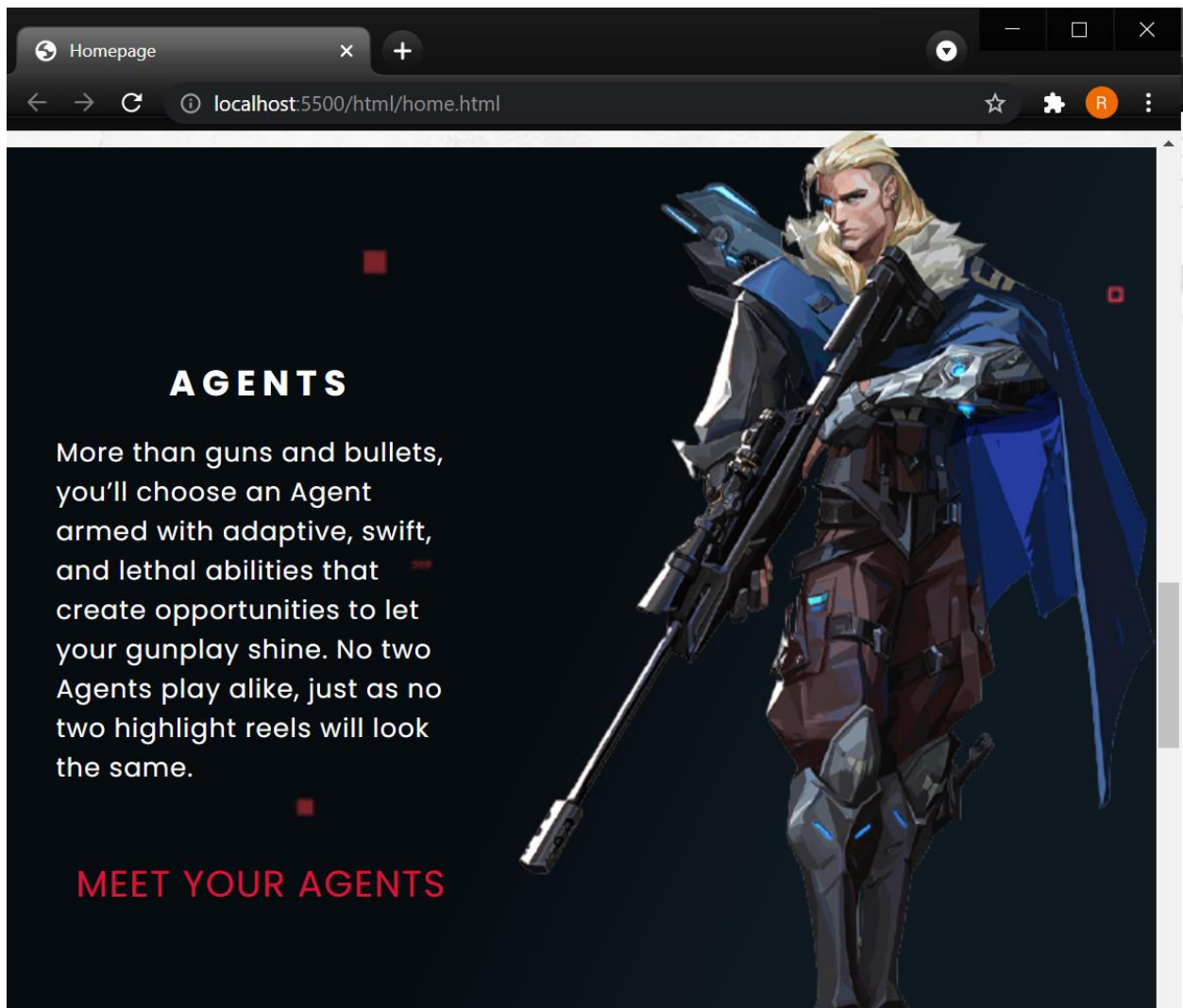
Semua text pada bagian section memiliki animasi fade ke atas saat user telah scrolling sampai pada section tersebut. Setiap button yang ada di section juga diberi animasi hover untuk memberi feedback kepada user.



Jika layar memiliki width dibawah 800 px, maka navigation bar hanya akan menampilkan logo LaForant di sebelah kiri dan icon hamburger menu di sebelah kanan.



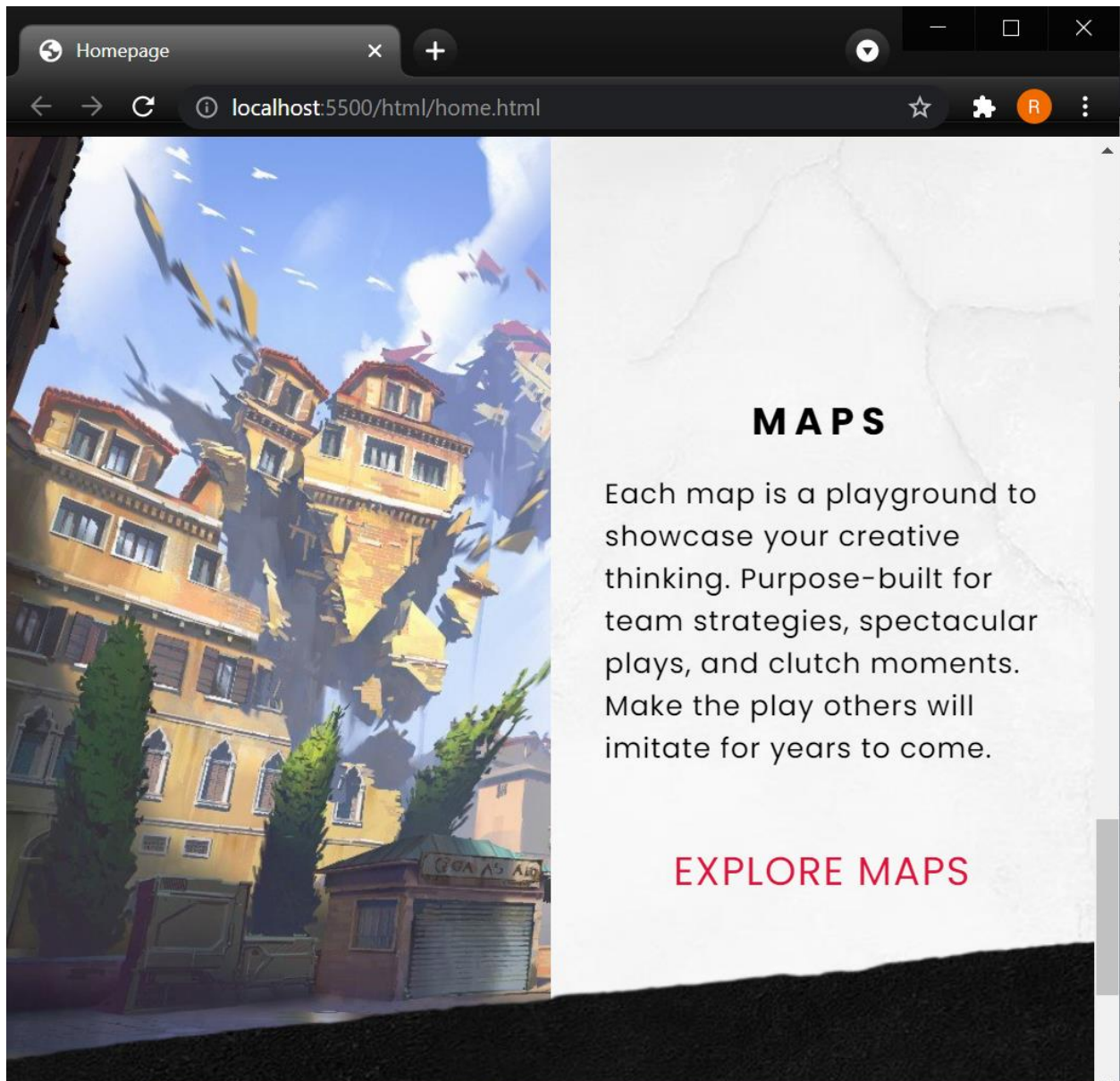
Ketika icon hamburger menu di klik, akan muncul dropdown menu yang berisi menu lainnya. Selain itu, icon hamburger juga akan berubah menjadi icon bertanda “X” setelah di klik.



AGENTS

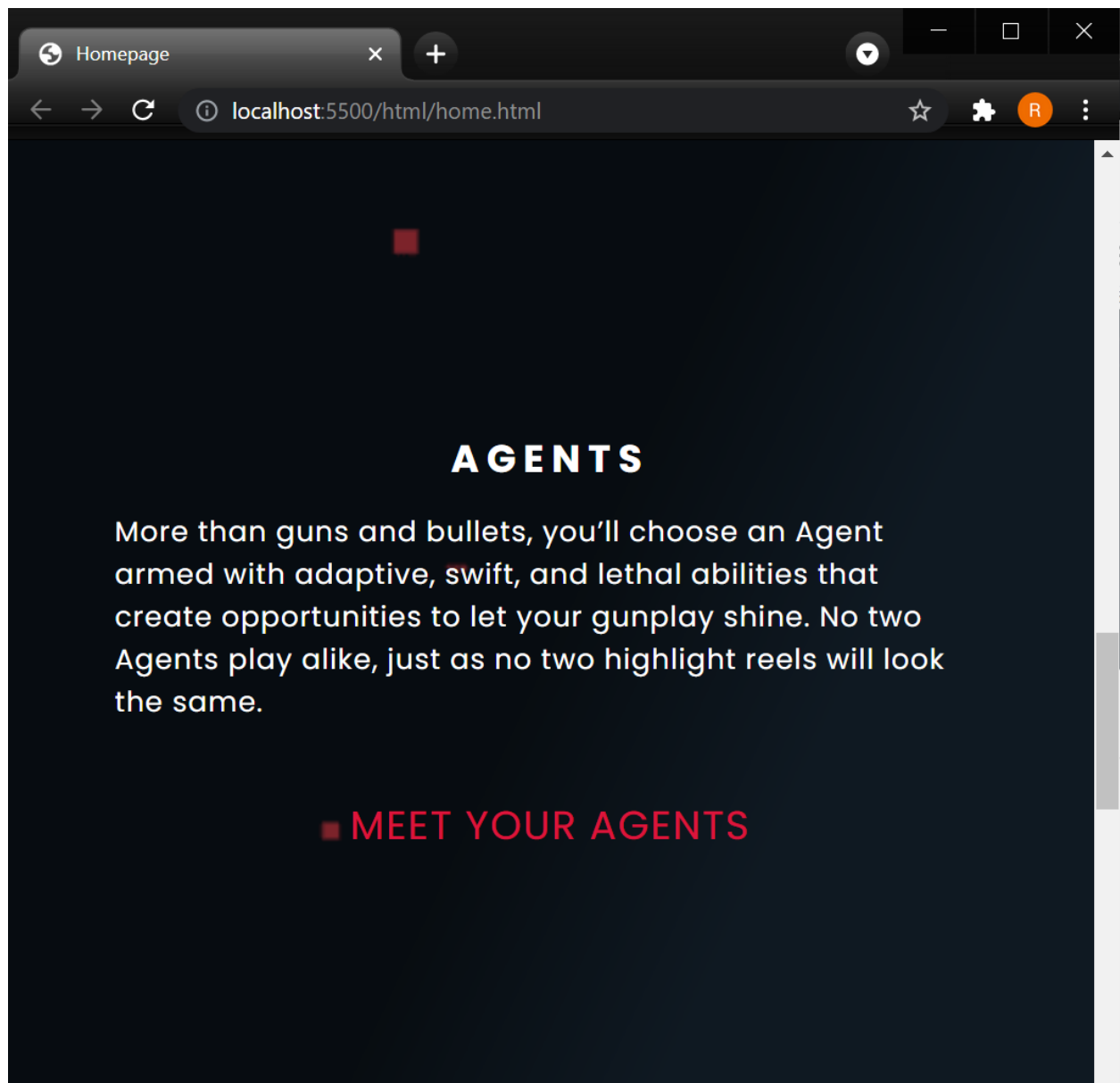
More than guns and bullets, you'll choose an Agent armed with adaptive, swift, and lethal abilities that create opportunities to let your gunplay shine. No two Agents play alike, just as no two highlight reels will look the same.

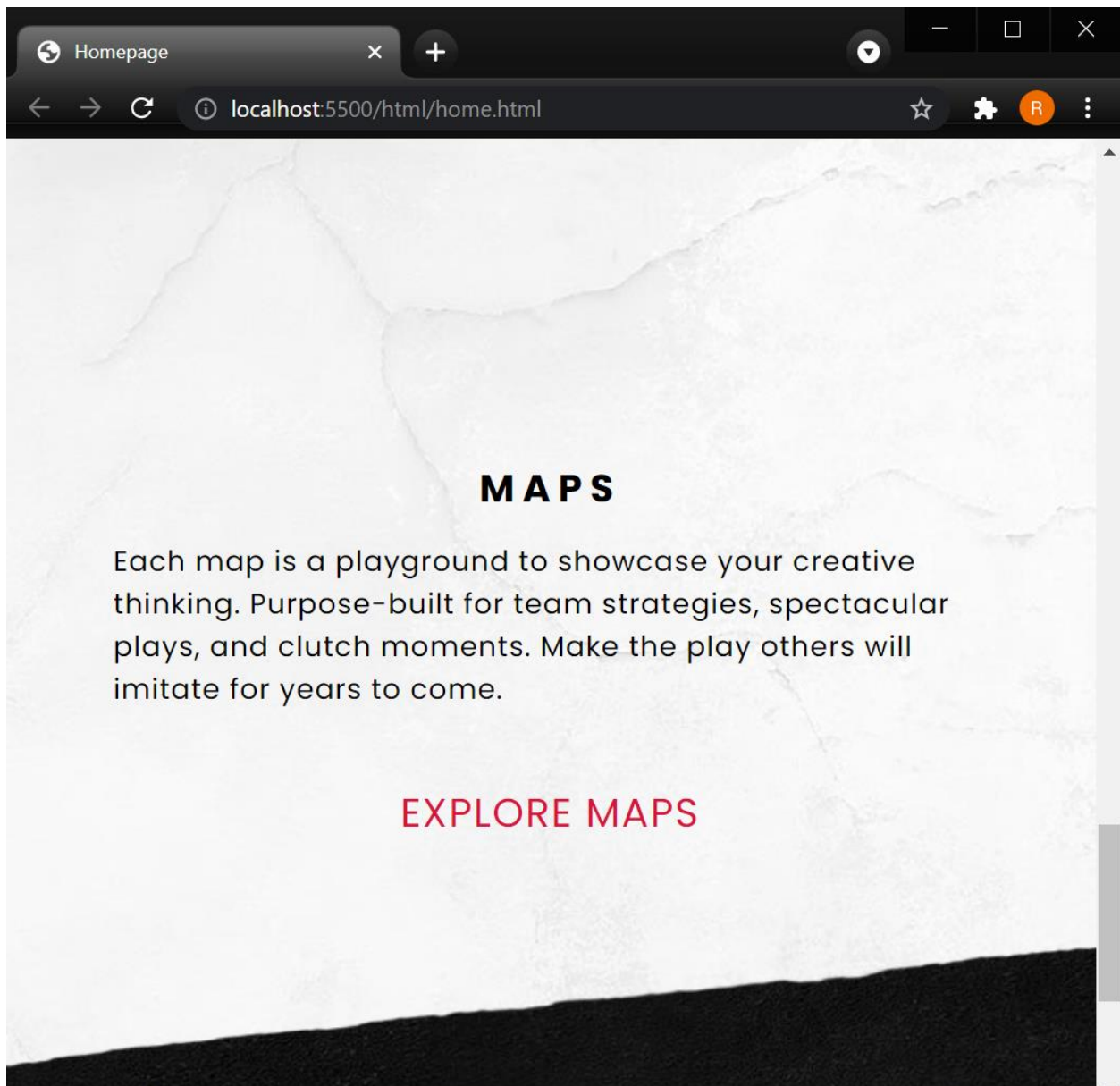
MEET YOUR AGENTS



Semua section lainnya dan footer memiliki tampilan yang sama seperti tampilan saat layar memiliki width diatas **800px**.

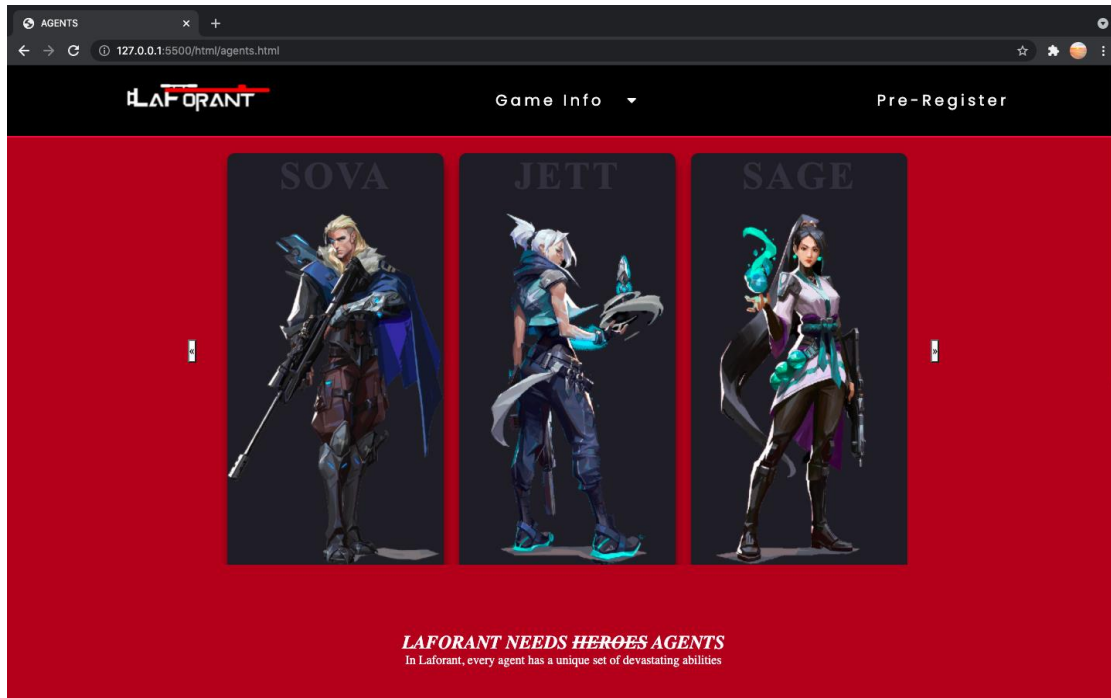
Tetapi, terdapat 2 section yang berubah tampilannya saat layar memiliki width dibawah **700px**.



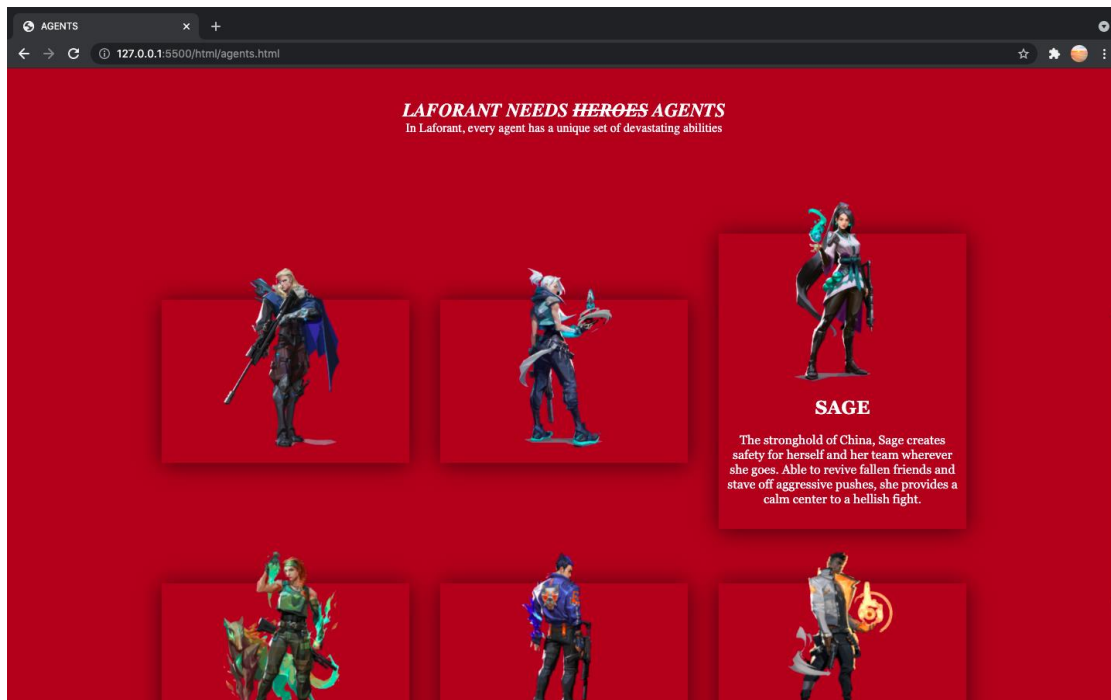


Section Agents dan Maps hanya akan berisi text dan button saja (Gambarnya dihilangkan) ketika layar memiliki width dibawah **700px** agar homepage tetap dapat memiliki tampilan yang baik dan berfungsi dengan baik.

- **AGENTS PAGE**

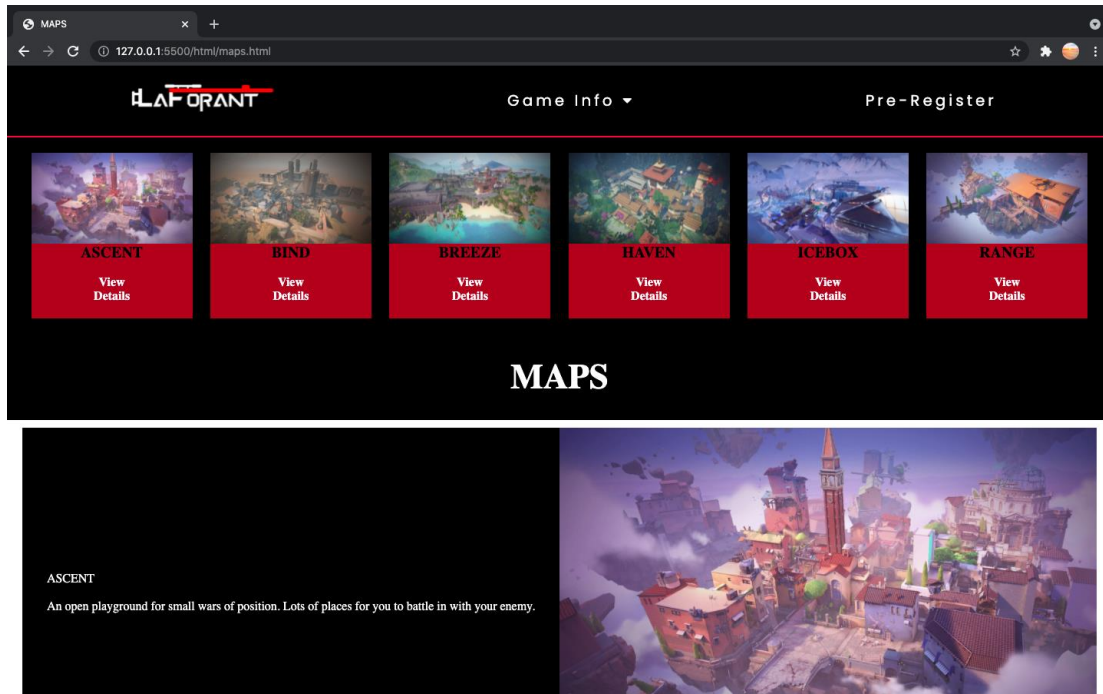


Pada bagian “Agent” pertama kali dilihat ada slide-bar mengenai agent. User dapat menggeser slide ini dengan menekan tombol panah kanan atau kiri untuk melihat agent apa saja yang terdapat pada LaForant. Pada saat user menghover box agent tersebut, warna tulisan dari agent akan menyala merah.



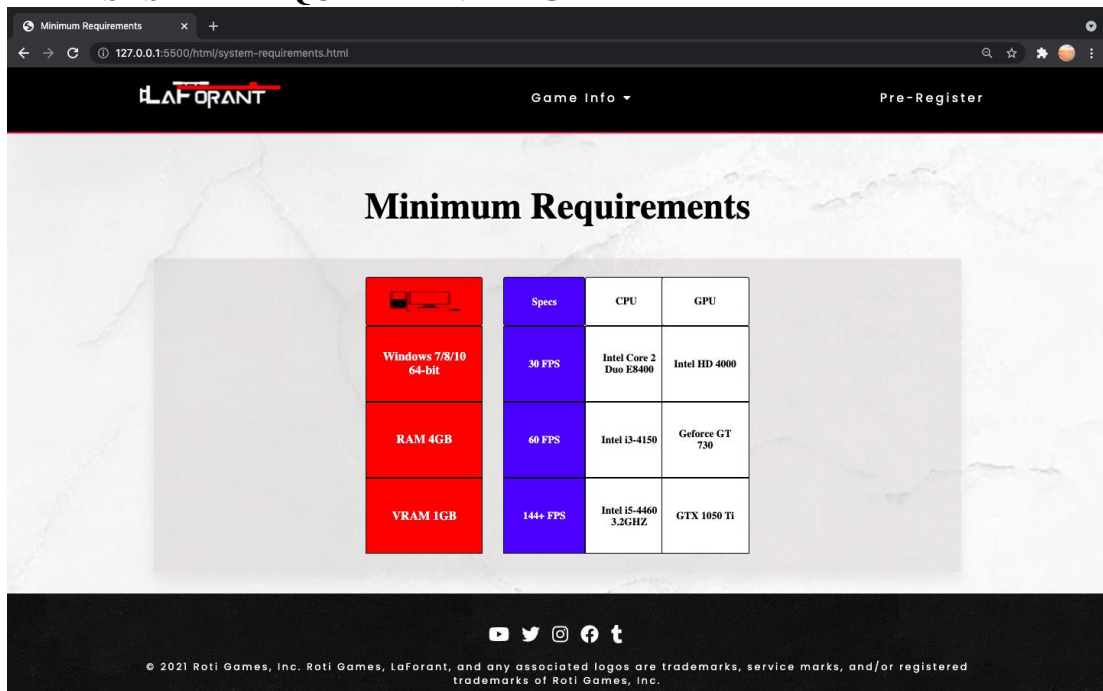
Saat men-scroll kebawah, akan terdapat deskripsi serta gambar dari agent-agent. Hal ini akan terjadi saat user meng-hover kepada card agent.

- **MAPS PAGE**



Pada bagian “MAPS” terdapat maps apa saja yang tersedia pada game LaForant, baik dari segi gambar, deskripsi, serta nama map nya tersedia pada halaman ini. Jika males men-scroll, user dapat mengklik “View Details” dan nanti akan ke redirect ke bagian yang sesuai dengan apa yang dituju.

● SYSTEM REQUIREMENT PAGE



Untuk melihat minimum requirements dapat dilakukan dengan mengklik game info dan memilih menu system requirement dan akan diarahkan ke page ini. Di page ini user dapat melihat

spesifikasi yang harus dipenuhi agar dapat memainkan game LaForant dengan lancar tanpa adanya masalah dari segi fps atau lainnya.

● PRE-REGISTER PAGE

Untuk melakukan pre-register sendiri dapat dilakukan dengan mengklik tombol pre-register dan akan diarahkan ke page seperti gambar di atas dan user dapat melakukan registrasi dengan mengisi email, username, password, tanggal lahir dan negara apa.

Referensi

Reference

Agents:

Sage: <https://images.app.goo.gl/KNoQSghEgGspuDRs5>

Sova: <https://images.app.goo.gl/uRSKoPBHCmLW4GeF8>

Jett: <https://images.app.goo.gl/VuRLniz5ScgAEj7y7>

Skye: <https://images.app.goo.gl/PaYfeYwgidLM49vp6>

Yoru: <https://images.app.goo.gl/cKcN6BzXWe7wrHkT7>

Phoenix: <https://images.app.goo.gl/K4mtwRBpJG2TbEYCA>

Maps:

Ascent: <https://images.app.goo.gl/q2ZUQCKygJFKyKyX6>

Bind: <https://images.app.goo.gl/NJskN9SyVgf8iLWJ7>

Breeze: <https://images.app.goo.gl/PwJDmJvEZyrWCNXh7>

Haven: <https://images.app.goo.gl/tzqvXtjSYvcZPeAN8>

Icebox: <https://images.app.goo.gl/PEjFXx8481Qqj5Ue7>

Range: <https://images.app.goo.gl/7H2u9qwNhRQw7na66>

Backgrounds:

Home wallpaper: <https://images.app.goo.gl/xuEoKtBhzclriNjm6>

PC Icon: [Pc Icon, Transparent Pc.PNG Images & Vector - FreeIconsPNG](#)

Marble: <https://godofwar.playstation.com/static/img/global/bg-marble.jpg>

Footer-sliver: <https://godofwar.playstation.com/static/img/global/footer/footer-sliver.png>

Footer: <https://godofwar.playstation.com/static/img/global/footer/bg-footer.jpg>

Fonts:

Titanfall Frontline: <https://www.ffonts.net/TITANFALL-FRONTLINE.font?text=JETT>

Poppins: <https://fonts.google.com/specimen/Poppins?query=poppins>

Disiapkan Oleh,

Prepared by,

- <2440015291> - <Mauricio Felix Tan>
- <2440087214> - <Debora>
- <2440016804> - <Rio Pramana>