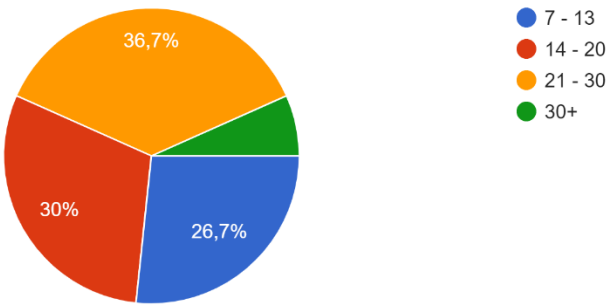


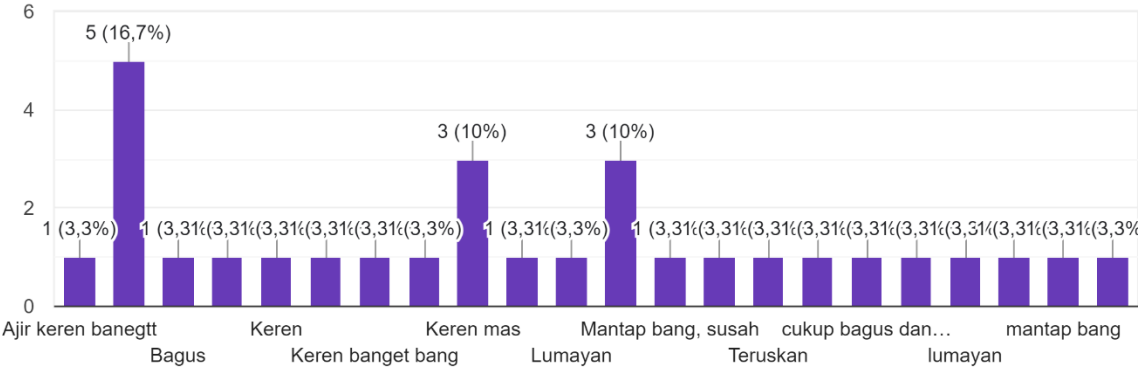
# Laporan Hasil Survey Perbandingan UI pada Game Bouncy Ballons

Pada survey perbandingan UI pada game Bouncy Ballons, ada 30 orang yang berpartisipasi dalam melakukan survey. Diantara kedua game tersebut, game manakah lebih di minati.

Umur  
30 jawaban

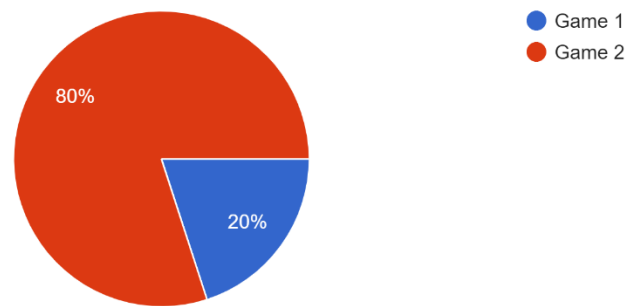


Bagaimana kesan pertama anda setelah mencoba kedua game tesebut?  
30 jawaban



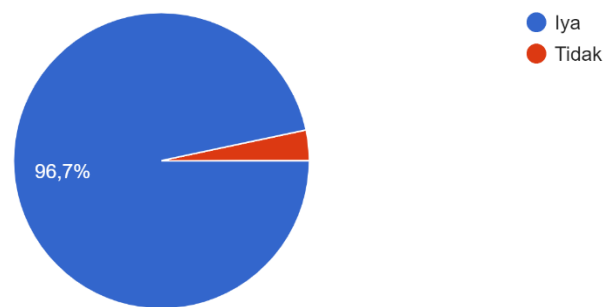
Berdasarkan kedua game tersebut, manakah yang terlihat cocok bagi anda?

30 jawaban



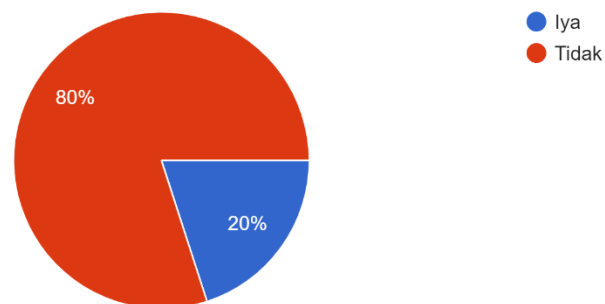
Menurut anda dengan adanya penambahan UI Score di salah satu game, apakah akan terlihat lebih bagus?

30 jawaban



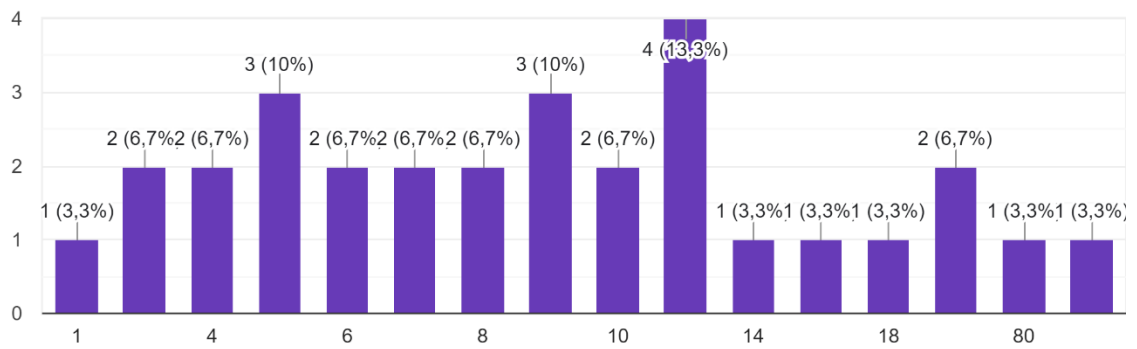
Berdasarkan kedua game tersebut, menurut anda dengan adanya UI tersebut dapat mengganggu konsentrasi anda dalam bermain?

30 jawaban



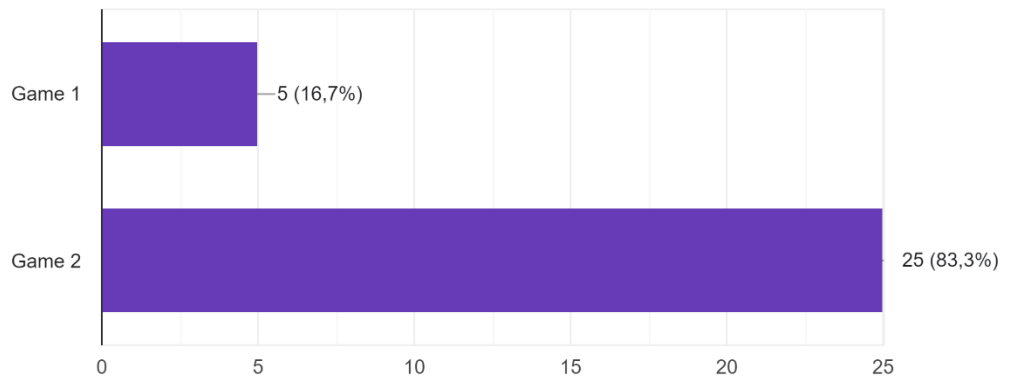
Berapa score yang anda dapatkan dari game kedua?

30 jawaban



Dari kedua game tersebut, manakah yang lebih anda suka?

30 jawaban



### **Kesimpulan**

Dari data data yang telah disajikan di atas, ada 30 partisipan yang telah mengisi survey. Game kedua adalah game yang paling di sukai para partisipan daripada game kesatu.

Game yang di sukai	Partisipan
Game kesatu	5
Game Kedua (Modifikasi)	25

Dengan adanya data-data dari para peserta yang telah memainkan kedua game tersebut. Saya jadi tahu bahwa User Interface sangatlah berpengaruh terhadap perkembangan game tersebut. Dengan adanya UI pengalaman dalam bermain game menjadi lebih baik.

