

KPI's Ventas

Total Ventas
\$1.322,24K

Rentabilidad Bruta
\$205,58K

Clientes Alcanzados
1177

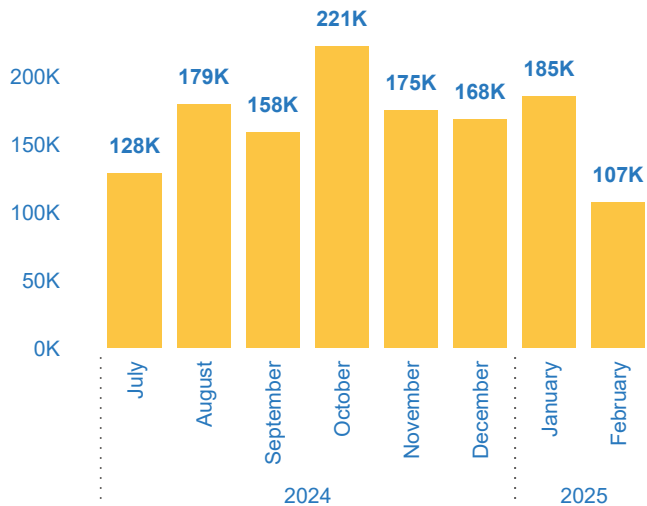
Productos Distintos
305

Factura Promedio
\$122,192

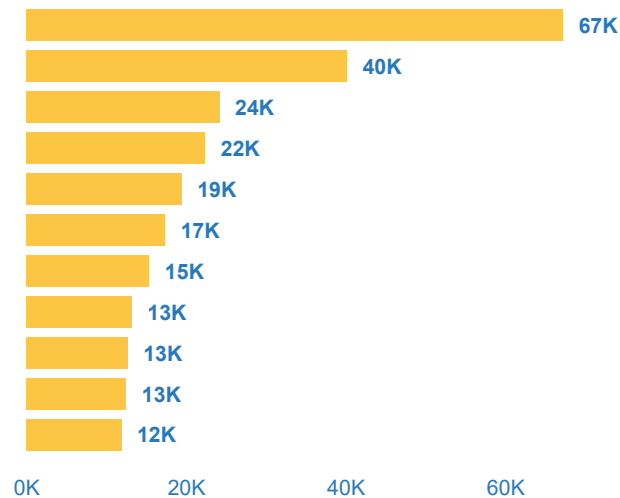
Productos por Factura
3,15

Cantidad por Factura
5,55

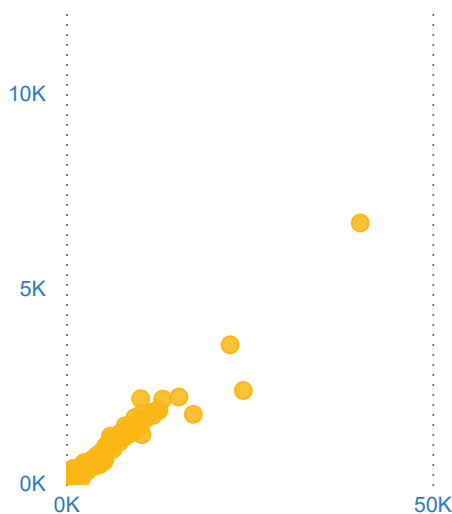
Distribución Ventas por Mes



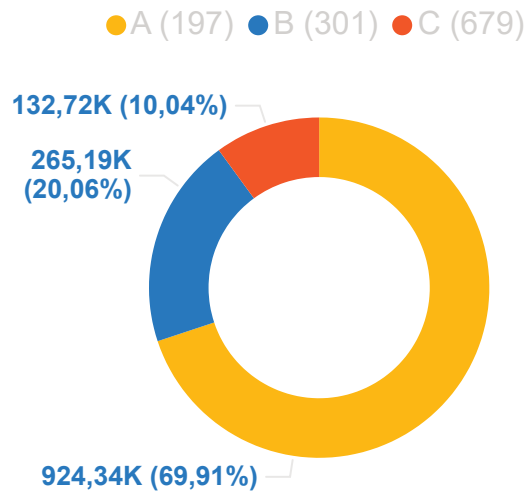
Top Clientes



Rentabilidad vs Ventas Clientes



Clasificación ABC Clientes



Clasificación Clientes ML

Cluster	N_Clientes	Venta Total	Factura Promedio	Frecuencia Promedio	Productos Comprados
0	449	\$339.290,02	\$19,73	12,84	53
1	192	\$886.530,03	\$122,75	16,39	64
2	177	\$20.107,87	\$33,36	1,33	18
3	358	\$66.584,56	\$18,97	4,68	18

Distribución de Clusters en K-Means

