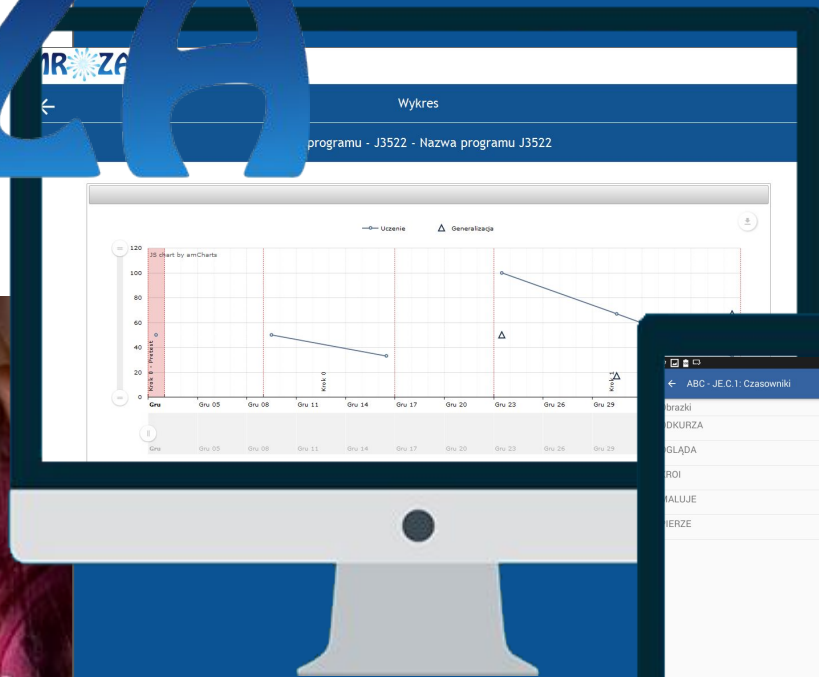


MRZA



The smartphone displays a table with columns for dates and data points. The table is titled "ABC - J.E.C.1: Czasowniki".

Grupa	Grupa 05	Grupa 08	Grupa 11	Grupa 14	Grupa 17	Grupa 20	Grupa 23	Grupa 26	Grupa 29
Grupa 05	0	0	0	0	0	0	0	0	0
Grupa 08	0	0	0	0	0	0	0	0	0
Grupa 11	0	0	0	0	0	0	0	0	0
Grupa 14	0	0	0	0	0	0	0	0	0
Grupa 17	0	0	0	0	0	0	0	0	0
Grupa 20	0	0	0	0	0	0	0	0	0
Grupa 23	0	0	0	0	0	0	0	0	0
Grupa 26	0	0	0	0	0	0	0	0	0
Grupa 29	0	0	0	0	0	0	0	0	0

Nowy wymiar terapii

Funkcjonalność systemu

Szablony programów

Wizualizacja wyników

Tabelki dla danych

Wygodne wyszukiwanie

Okresy zbierania danych

Synchronizacja

Aplikacja mobilna

Zbieranie danych

Synchronizacja

Wyszukiwanie

Notatki

Kolorowe oznaczenia

Dostępna na tabletach

Aplikacja www

Profil dziecka

Okresy zbierania danych

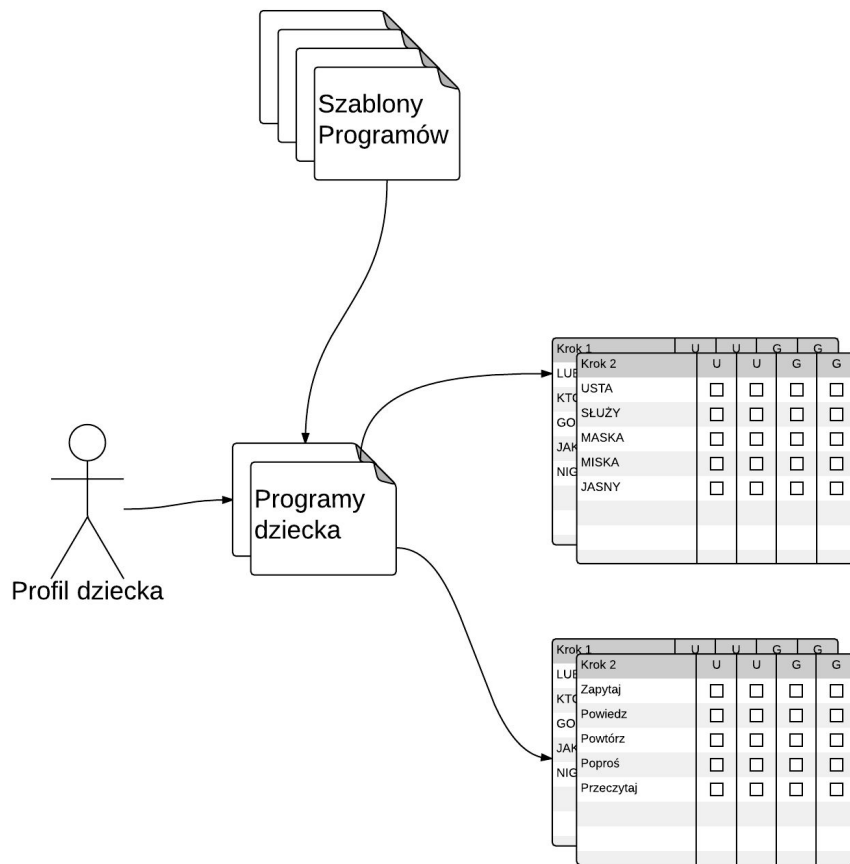
Szablony programów

Wizualizacja

Tabelki dla danych

Wyszukiwanie

Dziecko i programy



Dziecko i programy



Aplikacja www - dostęp

Z dowolnego komputera w sieci wprowadzić adres

Polecana przeglądarka - Firefox



Aplikacja www - powitanie

Witamy

MR  ZA



Dodawanie dziecka

Dzieci

Szukaj:	<input type="text" value="Szukaj"/>
Dziecko ↕	
OK040	<button>Wybierz</button>
WO367	<button>Wybierz</button>
(1 of 1) 1 10	



Dodaj dziecko

Programy

Nowe dziecko

Kod

Anuluj

Zapisz



Szablon programu

Dzieci

Szukaj:	<input type="text" value="Szukaj"/>
Dziecko ↕	
OK040	<button>Wybierz</button>
WO367	<button>Wybierz</button>
(1 of 1) 1 10	

Dodaj dziecko

Programy



Programy

Szukaj:	<input type="text" value="Szukaj"/>
* A B C D E F G H I J K L M N O P Q R S T U V W X Y Z	
Symbol ↕	Nazwa ↕
Nie znaleziono wyników spełniających podane kryteria	
(1 of 1) 1 10	



Dodaj program

Dzieci

Szablon programu

Nowy program

Nazwa






Symbol

Opis



Przypisanie programu do dziecka

Dzieci

Szukaj: <input type="text" value="Szukaj"/>	
Dziecko ↕	
OK040	 <button>Wybierz</button>
WO367	<button>Wybierz</button>
(1 of 1)   1   10 ▼	

Dodaj dziecko

Programy

Przypisanie programu do dziecka

Programy przypisane do dziecka

OK040

Programy


Programy na okres

Wykresy

Szukaj:

*	A	B	C	D	E	F	G	H	I	J	K	L	M	N	O	P	Q	R	S	T	U	V	W	X	Y	Z
Symbol ↕														Nazwa ↕										Zakończony		
I4973														Nazwa programu I4973										<input type="checkbox"/>	Tabelki	
T6991														Nazwa programu T6991										<input type="checkbox"/>	Tabelki	

(1 of 1) 1 10

 Dodaj program

Przypisanie programu do dziecka

Programy przypisane do dziecka

OK040

Programy Programy na okres Wy


Szukaj: Szukaj

* A B C D E F
Symbol
I4973
T6991

Przypisz program

Szukaj: Szukaj

* A B C D E F G H I J K L
M N O P Q R S T U V W X Y
Z

Symbol	Nazwa	
ASC234	Nauka literek	 Wybierz
KL1234	Nauka czytania	Wybierz






(1 of 1) < << 1 >> > 10

Dodaj program

V W X Y Z		
Zakończony	<input type="checkbox"/>	Tabelki
	<input type="checkbox"/>	Tabelki

Tabela (krok) w programie dziecka

Dzieci

Szukaj: <input type="text" value="Szukaj"/>	
Dziecko ↕	
OK040	 <button>Wybierz</button>
WO367	<button>Wybierz</button>
(1 of 1)   1   10 ▾	

Dodaj dziecko

Programy

Tabela (krok) w programie dziecka

Programy przypisane do dziecka

OK040

Programy

Programy na okres

Wykresy

Szukaj:

* A B C D E F G H I J K L M N O P Q R S T U V W X Y Z			
Symbol ↕	Nazwa ↕	Zakończony	
I4973	Nazwa programu I4973	<input type="checkbox"/>	<div><div></div>Tabelki</div>
T6991	Nazwa programu T6991	<input type="checkbox"/>	<div><div></div>Tabelki</div>

(1 of 1)

1

10

Dodaj program

Tabelka (krok) w programie dziecka

Dodawanie tabelek

ASC234 - Nauka literek

No records found.

Anuluj

Dodaj tabelkę



Tabela (krok) w programie dziecka

Dodawanie tabelki

ASC234 - Nauka literek

The screenshot shows a web-based interface for managing a table. At the top, there is a text input field labeled "Nazwa tabelki" with a red arrow pointing to it labeled "1". Below this is a row with two dropdown menus: "U:" with the value "2" and "G:" with the value "1", with a red arrow pointing to the "G:" dropdown labeled "2". Below these are three rows, each with a text input field (containing "zadanie 1", "zadanie 2", and "zadanie 3" respectively), a small square checkbox, and a "Usuń" button. A red arrow points to the first text input field labeled "4". At the bottom of the table are two buttons: "Dodaj wiersz" and "Zapisz". Below these are two more buttons: "Anuluj" and "Dodaj tabelkę". A red arrow points to the "Anuluj" button labeled "3", and another red arrow points to the "Dodaj tabelkę" button labeled "5".

Nazwa tabelki			
	U: 2	G: 1	
zadanie 1	<input type="checkbox"/>	<input type="checkbox"/>	Usuń
zadanie 2	<input type="checkbox"/>	<input type="checkbox"/>	Usuń
zadanie 3	<input type="checkbox"/>	<input type="checkbox"/>	Usuń
Dodaj wiersz Zapisz			

Anuluj Dodaj tabelkę

Utworzenie okresu zbierania danych

Programy przypisane do dziecka

OK040



Programy Programy na okres Wykresy

Szukaj:

*	A	B	C	D	E	F	G	H	I	J	K	L	M	N	O	P	Q	R	S	T	U	V	W	X	Y	Z
Symbol ↕														Nazwa ↕										Zakończony		
I4973														Nazwa programu I4973										<input type="checkbox"/>	Tabelki	
T6991														Nazwa programu T6991										<input type="checkbox"/>	Tabelki	
(1 of 1)														<div>1</div>										10 ▾		

Dodaj program

Utworzenie okresu zbierania danych

Programy przypisane do dziecka

OK040

Programy

Programy na okres

Wykresy

Aktualnie wybrany okres: Od Do

Szukaj:

* A B C D E F G H I J K L M N				
O P Q R S T U V W X Y Z				
Symbol ▾	Nazwa ▾	Tabela ▾	Akcje	IOA
I4973	Nazwa programu I4973	Krok 0		<input type="checkbox"/>
T6991	Nazwa programu T6991	Krok 0		<input type="checkbox"/>

(1 of 1) 1 10

Teraz

Styczeń 2016

Miesiąc

Pon	Wt	Śr	Czw	Pt	So	Nie
28	29	30	31	1	2	3
22-12-2015 - 2	12a 29-12-2015 - 04-01-2016					
4	5	6	7	8	9	10
29-12-2015 - 4	12a 05-01-2016 - 11-01-2016					
11	12	13	14	15	16	17
05-01-2016 - 7	12a 12-01-2016 - 18-01-2016					
18	19	20	21	22	23	24
12-01-2016 - 7						
25	26	27	28	29	30	31
1	2	3	4	5	6	7

Usuń okres

Dodaj program

Zakończ

Utworzenie okresu zbierania danych

Programy przypisane do dziecka

OK040

Programy Programy na okres Wykresy

Aktualnie wybrany okres: Od 01-12-2015 Do 07-12-2015

Szukaj: Szukaj

Teraz

Styczeń 2016

Miesiąc

* A B C D E F G H I J K L M N		Wt	Śr	Czw	Pt	So	Nie
O P Q R S T U V W X Y		29	30	31	1	2	3
Symbol ↓ Nazwa ↓ Tabelka ↓		12a 29-12-2015 - 04-01-2016					
I4973 Nazwa programu I4973 Krok 0		5	6	7	8	9	10
T6991 Nazwa programu T6991 Krok 0		12a 05-01-2016 - 11-01-2016					
(1 of 1)		11	12	13	14	15	16
		12a 12-01-2016 - 18-01-2016					
		18	19	20	21	22	24
		12-01-2016 -					
		25	26	27	28	29	31
		1	2	3	4	5	6
							7

Nowy okres

Od: 20-01-2016

Do: 20-01-2016

Zapisz

Usuń okres Dodaj program Zakończ

Dodanie programu (kroku) do okresu

Programy przypisane do dziecka

OK040





Programy





Programy na okres



Wykresy

Aktualnie wybrany okres: Od Do

Szukaj:

*	A	B	C	D	E	F	G	H	I	J	K	L	M	N
O	P	Q	R	S	T	U	V	W	X	Y	Z			
Symbol	Nazwa		Tabela		Akcje		IOA							
I4973	Nazwa programu I4973		Krok 2		 		<input type="checkbox"/>							
T6991	Nazwa programu T6991		Krok 2		 		<input type="checkbox"/>							


(1 of 1)   **1**   10

  Teraz

Styczeń 2016

Miesiąc

Pon	Wt	Śr	Czw	Pt	So	Nie
28	29	30	31	1	2	3
22-12-2015 - 2 12a 29-12-2015 - 04-01-2016						
4	5	6	7	8	9	10
29-12-2015 - 4 12a 05-01-2016 - 11-01-2016						
11	12	13	14	15	16	17
05-01-2016 - 12a 12-01-2016 - 18-01-2016						
18	19	20	21	22	23	24
12-01-2016 - 7						
25	26	27	28	29	30	31
1	2	3	4	5	6	7



Usuń okres

 Dodaj program

Zakończ

Dodanie programu (kroku) do okresu

Programy przypisane do dziecka

OK040

Programy **Programy na okres** Wy

Aktualnie wybrany okres: Od 12-01-2016

Szukaj: Szukaj

* A B C D E F
O P Q R S T U

Symbol	Nazwa
I4973	Nazwa programu I4973

(1 of 1)

Przypisz program

Szukaj: Szukaj

* A B C D E F G H I J K L
M N O P Q R S T U V W X Y
Z

Symbol	Nazwa	
T6991	Nazwa programu T6991	Wybierz
ASC234	Nauka literek	Wybierz

(1 of 1) 1 10

tyczeń 2016 Miesiąc

Czw	Pt	So	Nie
31	1	2	3
7	8	9	10
14	15	16	17
21	22	23	24
25	26	27	28
1	2	3	4

12-01-2016 - 1

Usun okres Dodaj program Zakończ

Dodanie programu (kroku) do okresu

Programy przypisane do dziecka

OK040

Programy Programy na okres Wykresy

Aktualnie wybrany okres: Od 12-01-2016

Szukaj: Szukaj

* A B C D E F
O P Q R S T U
Symbol Nazwa
I4973 Nazwa programu I4973
(1 of 1)

Przypisz tabelkę

Tabelki	
Krok 0	Wybierz
Krok 1	Wybierz
Krok 2	Wybierz


(1 of 1) 1 10

Styczeń 2016 Miesiąc


Czw	Pt	So	Nie
31	1	2	3
7	8	9	10
14	15	16	17
21	22	23	24
28	29	30	31
1	2	3	4
5	6	7	

Usuń okres Dodaj program Zakończ



Synchronizacja






Aplikacja mobilna - dostęp




Zbieranie danych



 20:15

MROZA 

XV152 

YO677

VI502

QS146

Zbieranie danych

The screenshot shows a mobile application interface. At the top, there is a black status bar with icons for a camera, clipboard, Wi-Fi, battery, and the time 20:15. Below this is a blue header bar containing a back arrow, the text 'YO677', a search icon, an underline icon, and a list icon. The main content area has a date range '30-lis-2015 - 07-gru-2015' centered between two large grey navigation arrows. Below the date range, there are three rows of text, each with a label and a description: 'L7100 Nazwa programu L7100' (with a red arrow pointing to it), 'C6664 Nazwa programu C6664' (highlighted in red), and 'S8044 Nazwa programu S8044' (highlighted in green).

YO677

30-lis-2015 - 07-gru-2015

L7100 Nazwa programu L7100

C6664 Nazwa programu C6664

S8044 Nazwa programu S8044

Zbieranie danych

20:16

← YO677 - C6664: Nazwa programu C6664

Nazwa programu SS5653	U	U	G
Zadanie do wykonania nr 70	1 ➡ +	+	?
Zadanie do wykonania nr 71	-	+	?
Zadanie do wykonania nr 72	+	?	?
Zadanie do wykonania nr 73	+	?	?
Zadanie do wykonania nr 74	-	?	?

Notatka ➡ 2

ZAPISZ

ZAKOŃCZ UCZENIE

ZAKOŃCZ GENERALIZACJĘ

ZACZNIJ OD NOWA


3

4

5

6

Synchronizacja



Wizualizacja wyników

Programy przypisane do dziecka

OK040



Programy Programy na okres Wykresy

Szukaj:

*	A	B	C	D	E	F	G	H	I	J	K	L	M	N	O	P	Q	R	S	T	U	V	W	X	Y	Z	
Symbol ↕															Nazwa ↕										Zakończony		
I4973															Nazwa programu I4973										<input type="checkbox"/>	Tabelki	
T6991															Nazwa programu T6991										<input type="checkbox"/>	Tabelki	

(1 of 1) 1 10

Dodaj program

Wizualizacja wyników

Programy przypisane do dziecka

OK040

Programy

Programy na okres

Wykresy

Szukaj:

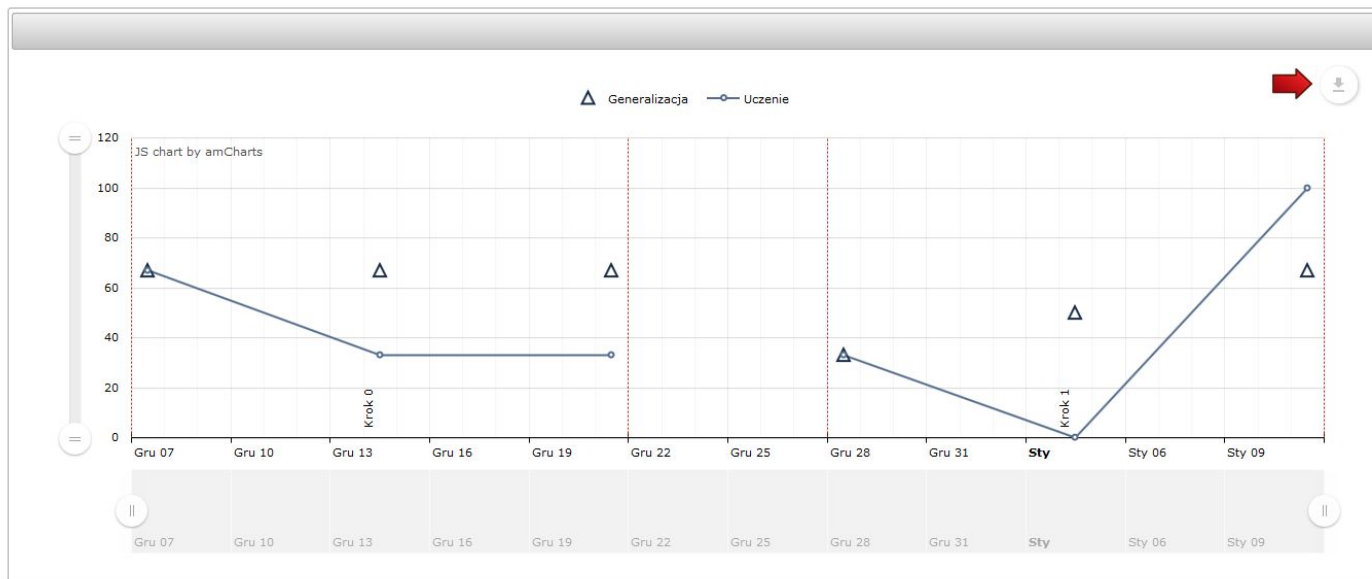
*	A	B	C	D	E	F	G	H	I	J	K	L	M	N	O	P	Q	R	S	T	U	V	W	X	Y	Z
Symbol ↕										Nazwa ↕										Typ						
I4973										Nazwa programu I4973										Wykres						
T6991										Nazwa programu T6991										Wykres						

(1 of 1) 1-16 <16 1 16> 1-1 10

Wizualizacja wyników

Wykres

Dla programu - I4973 - Nazwa programu I4973



Wizualizacja wyników

Wykres

Dla programu - I4973 - Nazwa programu I4973



Pytania