



ESTO ES NISSAN
FRONTIER





QR25DE | 2,488 cc | 4 CILINDROS EN LÍNEA | DOHC 16 VÁLVULAS

		S	SE	XE	PRO-4X
MOTOR	Potencia máxima	158 hp @ 6,000 rpm		162 hp @ 6,000 rpm	
	Par max. de torsión	233 Nm @ 4,000 rpm		238 Nm @ 4,000 rpm	
	Transmisión	Manual de 6 velocidades		AT con modo manual de 7 velocidades	
	Combustible	Gasolina			
	Sistema de alimentación	MPI (Inyección multipunto)			
	Tracción	4x2		4x4* (2WD/4h/4L) * Con bloqueo de diferencial trasero	
MECÁNICA	Dirección	Hidráulica			
	Suspensión	Delantera	Doble horquilla con barra estabilizadora		
		Trasera	Multi-Link de 5 brazos		
	Frenos	Delanteros	Discos ventilados		
		Traseros	Tambor		



Conectividad Android Auto y Apple CarPlay





Capacidad para 5 pasajeros

DIMENSIONES

		<div>SSEXEPRO-4X</div>			
Capacidad de combustible	l	80			
Capacidad de carga	kg	1,000			
Alto total	mm	1,804	1,809	1,826	1,851
Ancho total	mm	1,850			1,875
Largo total	mm	5,253			
Despeje de piso	mm	206	214	227	233
Trocha delantera/trasera	mm	1,550		1,570	
Peso bruto vehicular	kg	2,550		2,910	

COLORES



La disponibilidad de colores estará sujeta al stock. Las fotografías e imágenes son referenciales.
*El color gris volcánico es exclusivo de la versión Pro-4x.

	S	SE	XE	PRO-4X
CONFORT				
Advanced Drive-Assist Display (ADAD) de 7" con tacómetro y velocímetro análogos	S	S	S	S
i-Key (x2) y botón de encendido de motor	-	-	-	S
Controles de menú, audio, teléfono y control crucero (ASCD) en el volante / con reconocimiento de voz	S/-	S/-	S/S	S/S

INTERIOR Y CABINA

Volante con ajuste manual de altura	S	S	S	S
Sistema eléctrico de apertura y cierre de ventanas delanteras, de un solo toque para conductor y antiopresión	op	S	S	S
Sistema eléctrico de apertura y cierre de ventanas traseras	op	S	S	S
Cierre centralizado de puertas con sensor de velocidad y seguro para niños	S	S	S	S


EXTERIOR

Jaladores de puerta en color negro/cromado	S/-	S/-	-/S	-/-
Jaladores de puerta en color negro gloss	-	-	-	S
Espejos retrovisores de color negro de plegado y ajuste manual	S	-	-	-
Espejos retrovisores de color negro de plegado manual y ajuste eléctrico	-	S	-	-
Espejos retrovisores del color de la carrocería de plegado y ajuste eléctrico con luces direccionales	-	-	S	-
Espejos retrovisores en color negro gloss, de plegado automático y ajuste eléctrico, calefactados, con luces direccionales y cámaras	-	-	-	S
Parachoques delantero del color de la carrocería	S	S	S	S
Parachoques trasero negro/del color de la carrocería	S/-	-/S	-/S	-/S
Parrilla frontal cromada	-	S	S	-
Parrilla frontal en color negro/con diseño off road y emblema en color magma	S/-	-/-	-/-	S/S
Loderas (x4)	-	-	S	S
Pisaderas laterales	-	-	-	S
Overfenders en color negro	-	-	-	S
Rieles en el techo de color negro	-	-	-	S

serie: S no disponible: -



HECHA PARA IMPULSAR TU MODO PRO



CARGA 1 TONELADA

SEGURIDAD	S	SE	XE	PRO-4X
6 bolsas de aire: para conductor, acompañante, laterales delanteras y tipo cortina	S	S	S	S
Cinturones de seguridad delanteros de 3 pt con pretensor, limitador de carga y ajustables en altura	S	S	S	S
Cinturones de seguridad traseros de 3 pt (x3)	S	S	S	S
Seguros para asientos de niños con anclaje ISO-FIX (I-Size) y Tether	S	S	S	S
Inmovilizador de motor/Alarma	S/-	S/S	S/S	S/S
Monitor de Presión de Neumáticos (TPMS)	-	-	-	S
Sistema de frenos ABS con EBD y BA	S	S	S	S
Control Dinámico Vehicular (VDC) con switch de desactivación	S	S	S	S
Asistente de Ascenso en Pendiente (HSA)	S	S	S	S
Control de Estabilidad de Remolque (TSA)	S	S	S	S
Diferencial de Deslizamiento Limitado, asistido por freno (B-LSD)	S	S	S	S
Asistente de Descenso en Pendiente (HDC)	-	-	S	S
Monitor Inteligente de Alerta al Conductor (I-DA)	-	-	-	S
Alerta de Colisión Frontal (FCW)	-	-	-	S
Frenado Inteligente de Emergencia (I-EB)	-	-	-	S
Sensores de estacionamiento traseros (x4)	-	-	-	S
Cámara de reversa	-	-	S	-
Monitor Inteligente de Visión Periférica (I-AVM) y Detector de Objetos en Movimiento (MOD)	-	-	-	S

ASIENTOS Y ÁREA DE CARGA

Asientos delanteros tapizados en tela con ajuste manual de 6 posiciones para conductor y de 4 posiciones para pasajero	S	S	S	-
Asientos delanteros tapizados en cuero con ajuste manual de 6 posiciones para conductor y de 4 posiciones para pasajeros	-	-	-	S
Segunda fila de asientos traseros tipo banca, plegable y tapizado en tela	S	S	S	-
Segunda fila de asientos traseros tipo banca, plegable y tapizado en cuero	-	-	-	S
Bedliner espreado/con sistema utility track (canales en caja y ganchos móviles sujetadores de carga)	-	-	S/-	S/S

serie: S no disponible: -



DESEMPEÑO PARA CUALQUIER ENTORNO



COMODIDAD PARA EL TRABAJO DURO

	S	SE	XE	PRO-4X
VISIBILIDAD				
Limpiaparabrisas delantero intermitentemente variable, sensible a la velocidad con función de barrido/Sensor de lluvia	s/-	s/-	s/s	s/s
Faros delanteros de halógeno con acabado negro	s	s	s	-
Faros delanteros LED con acabado negro y DRL	-	-	-	s
Faros neblineros de halógeno/LED	-	-	s/-	-/s
Faros traseros tipo bulbo	s	s	s	-
Faros traseros LED	-	-	-	s
Sistema automático de luces con sensor, luces de emergencia automáticas y función <i>sígueme a casa</i>	-	-	s	s
Tercera luz de freno LED	s	s	s	s

CLIMATIZACIÓN

Aire acondicionado de ajuste manual	op	s	-	-
Calefacción de ajuste manual	s	s	-	-
Aire acondicionado automático de doble zona	-	-	s	s

AROS Y NEUMÁTICOS

Aros de acero de 16" con tapacubos - Neumáticos 205 R16	s	-	-	-
Aros de aleación de 17" con tapacubos - Neumáticos 255/65 R17	-	s	s	-
Aros de aleación de 17" con tapacubos off road - Neumáticos 255/65 R17 todoterreno	-	-	-	s
Aro de auxilio de acero y neumático de tamaño completo	s	s	s	s

SISTEMA DE AUDIO

Sistema de audio NON-DIN, AM/FM y BTHF	s	s	-	-
Sistema de audio con pantalla táctil de 8" con Android Auto y Apple CarPlay	-	-	s	s
2 parlantes delanteros y 2 tweeter	s	s	s	-
2 parlantes delanteros, 2 parlantes traseros y 2 tweeter	-	-	-	s

serie: s no disponible: -



ASISTENTE DE ESTABILIDAD DE REMOLQUE



ROBUSTA PERO ESTILIZADA



NISSAN
INTELLIGENT
MOBILITY

Nissan Intelligent Mobility es una suite de avanzadas tecnologías que crea una forma completamente nueva de manejar mucho más segura, más conectada y emocionante. El futuro de la conducción ya está aquí. ¡Y es emocionante!



Esto es Nissan **Frontier**, una camioneta con tecnologías para hacer tu conducción más emocionante dentro y fuera de la ciudad. Usa el **Asistente de Descenso en Pendiente (HDC)** en caminos off-road donde necesites control en la dirección sin preocuparte por nada más. El **Control Dinámico Vehicular (VDC)**, evitará incidentes en situaciones de sobreviraje o subviraje.

Descubre más sobre las 9 asistencias en [Nissan.com.bo](https://www.nissan.com.bo)



CONTROL DINÁMICO
VEHICULAR (**VDC**)



ASISTENTE DE ASCENSO
EN PENDIENTE (**HSA**)



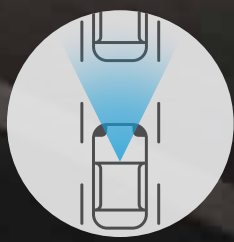
ASISTENTE DE DESCENSO
EN PENDIENTE (**HDC**)



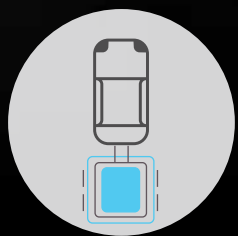
MONITOR INTELIGENTE DE
ALERTA AL CONDUCTOR (**I-DA**)



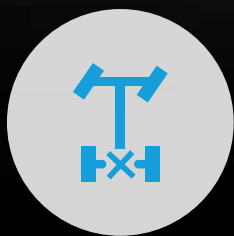
FRENADO INTELIGENTE
DE EMERGENCIA **(I-EB)**



ALERTA DE COLISIÓN
FRONTAL **(FCW)**



CONTROL DE ESTABILIDAD
DE REMOLQUE **(TCS)**



DIFERENCIAL DE DESLIZAMIENTO
LIMITADO, ASISTIDO POR FRENO
(B-LSD)



MONITOR INTELIGENTE DE VISIÓN
PERIFÉRICA **(I-AVM)** CON DETECTOR
DE OBJETOS EN MOVIMIENTO **MOD**

TCCVD23 - 03/24



ESTO ES NISSAN POSVENTA



Garantía de 3 años o 100.000 kilómetros, lo que ocurra primero.

Nissan Posventa es el servicio exclusivo y especializado de la marca, que se orienta en mantener la vida útil y el valor de los vehículos en base a la innovación establecida por Nissan a nivel mundial.



nissanenbolivia



nissan.bolivia



@Nissan_Bolivia



@NissanBoliviaOficial



Nissan.com.bo