

Proyecto Final Sprint 12

ROBERTO CARLOS GARCÍA PÉREZ

Reunir requisitos técnicos

Trabajas como analista de vídeos publicitarios en la agencia de publicidad Sterling & Draper. Dedicas mucho tiempo a analizar tendencias de vídeos en YouTube para determinar qué contenido merece atención para la mercadotecnia.

Cada video tiene una categoría específica (entretenimiento, música, noticias y política, etc.), una región y una fecha en que se hace tendencia.

Cada semana, las nuevas empleadas Melanie y Ashok te preguntan esto:

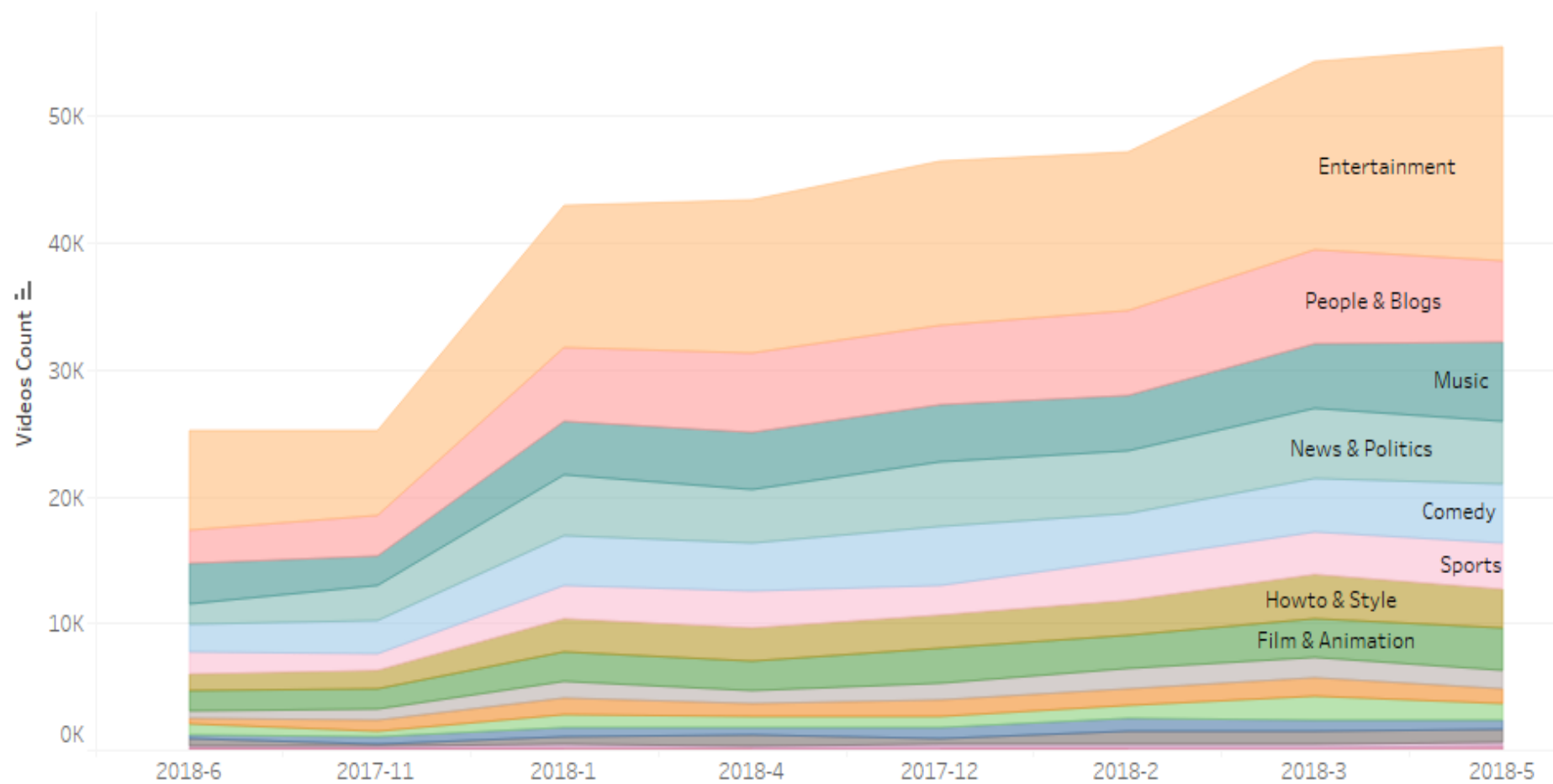
Usa tu dashboard para responder a las preguntas que te hicieron:

¿Qué categorías de videos estuvieron en tendencia más frecuentemente?

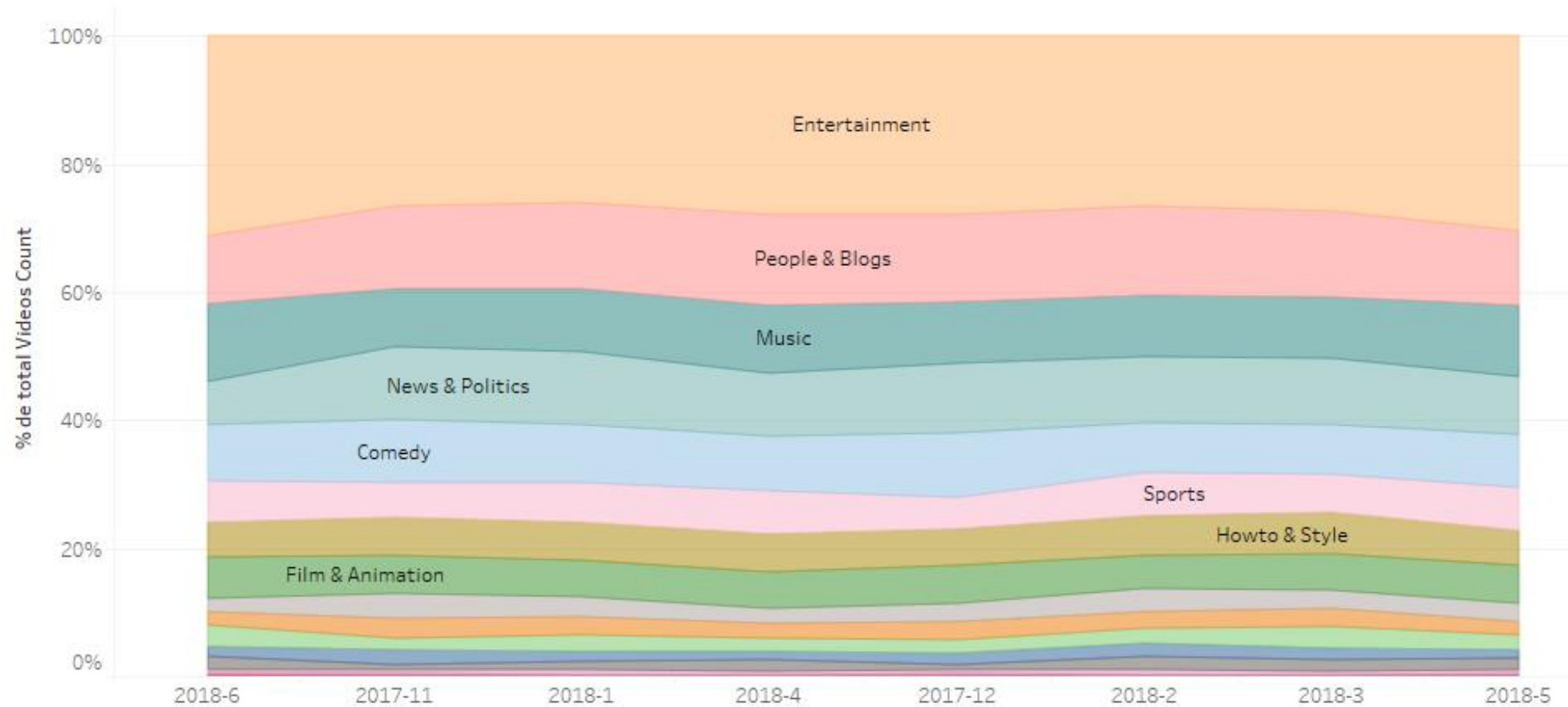
La categoría de videos que estuvo con mas tendencia fue "Entertainment"

Podemos verlos en los gráficos de historial de tendencia donde se muestra la cantidad de video por los años de la muestra

Historial de Tendencia



Porcentual mente Entertainment logra un 31% del total de las tendencia



¿Cómo se distribuyeron en las regiones?

En United States una distribucion del 23.75%

En France una distribucion del 22.18%

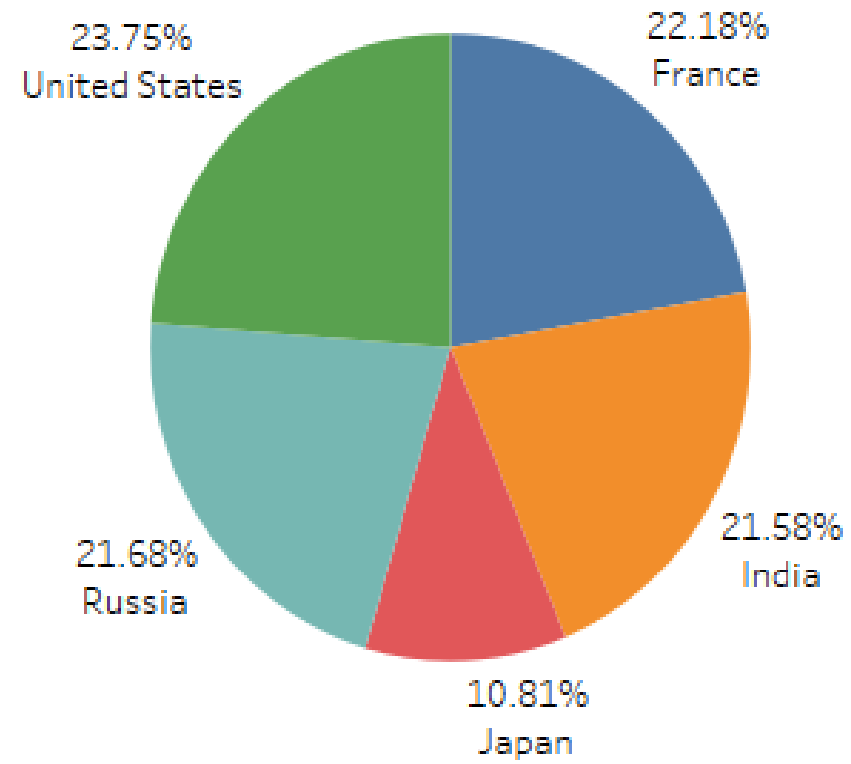
En Russia una distribucion del 21.68%

En India una distribucion del 21.58%

En Japan una distribucion del 10.81%

Podemos verlo en el siguiente grafico Tendencia de videos por País

Tendencia de Videos por País



¿Qué categorías fueron particularmente populares en los Estados Unidos? ¿Hubo diferencias entre las categorías populares en Estados Unidos y en otros lugares?

La categoría mas particularmente popular en los Estados Unidos fue Entertainment comparada con los otros lugares el único que mostro diferencia fue Rusia donde la mas popular fue People & Blogs para las demás regiones fueron las misma categoría la mas popular podemos verlo en el grafico Tabla de Tendencia por país y categoría

Tabla de Tendencia por pais y categoría

Category Title	France	India	Japan	Russia	United States
Entertainment	19,020	32,924	11,734	11,692	19,638
People & Blogs	9,346	4,988	5,792	18,452	6,122
Comedy	8,446	6,814	1,372	5,968	6,870
Sports	8,002	1,424	3,606	3,684	4,250
Music	7,658	7,714	2,480	3,664	12,874
News & Politics	6,526	10,346	2,654	9,858	4,818
Howto & Style	4,668	1,674	1,574	3,928	8,280
Film & Animation	3,768	3,298	2,140	5,676	4,680
Gaming	2,786	132	1,834	2,050	1,606
Science & Technology	1,588	1,096	300	2,226	4,722
Education	1,480	2,360	212	1,326	3,284
Autos & Vehicles	1,220	138	538	3,116	758
Pets & Animals	468	6	2,250	1,154	1,832
Travel & Events	204	16	276	510	804
Shows	198	410		388	114
Movies	22	32		2	
Trailers	4				
Nonprofits & Activism					106

LINK DE TABLEAU

https://public.tableau.com/views/ProyectoFinalSprint12_17478854267480/Dashboard1?:language=en-US&publish=yes&:sid=&:redirect=auth&:display_count=n&:origin=viz_share_link