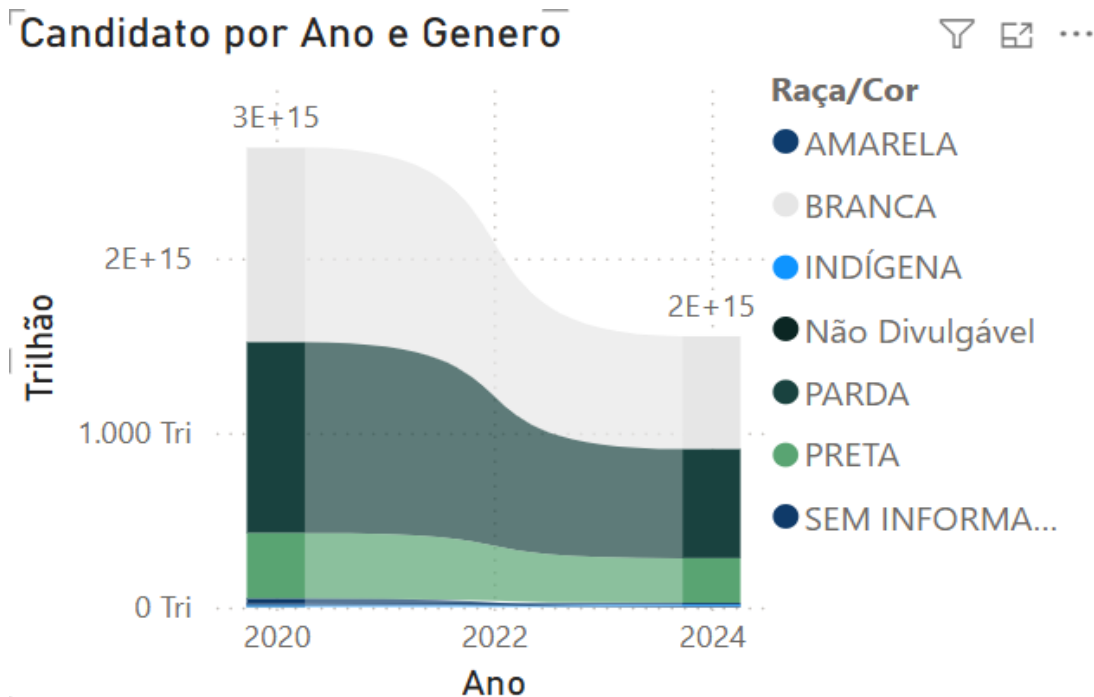


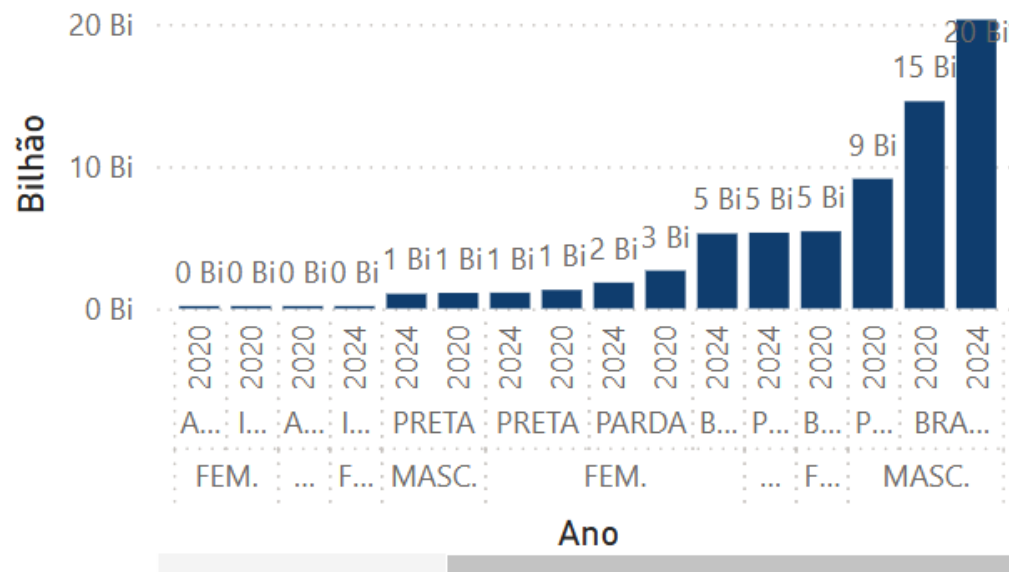
Queda acentuada na diversidade entre os anos de 2020 e 2024



- Queda geral no volume de candidaturas de todos os grupos entre 2020 e 2024.
- Pessoas pardas e pretas mantêm presença, mas não cresceram proporcionalmente.
- A raça branca ainda representa a maior área no gráfico, indicando predominância nas candidaturas.
- Grupos como indígenas, amarelos e sem informação seguem com participação estatística mínima.

Disparidade Racial e de Gênero no Financiamento

Valor de Receita por Genero e Raça/Cor



- Houve diferenças significativas no financiamento por gênero e raça entre 2020 e 2024:
- Homens brancos: R\$ 14,6 bi (2020) → R\$ 20+ bi (2024)
- Mulheres negras: menos de R\$ 2 bi em ambos os anos
- Mulheres brancas: R\$ 5,4 bi (2024), quase 4x menos que homens brancos
- Indígenas: arrecadação < R\$ 100 milhões em 2024

Partidos e Capitais - Quem elegeu mais diversos?

Total Eleitos	Partido	Cidade
14	PSB	Recife
11	PDT	Fortaleza
9	PSD	Belo Horizonte
8	AVANTE	Manaus
7	MDB	Belém
7	MDB	Goiânia
7	PSD	Campo Grande
6	DEM	Curitiba
6	MDB	Porto Alegre
6	PDT	Natal
6	PSD	Curitiba

670

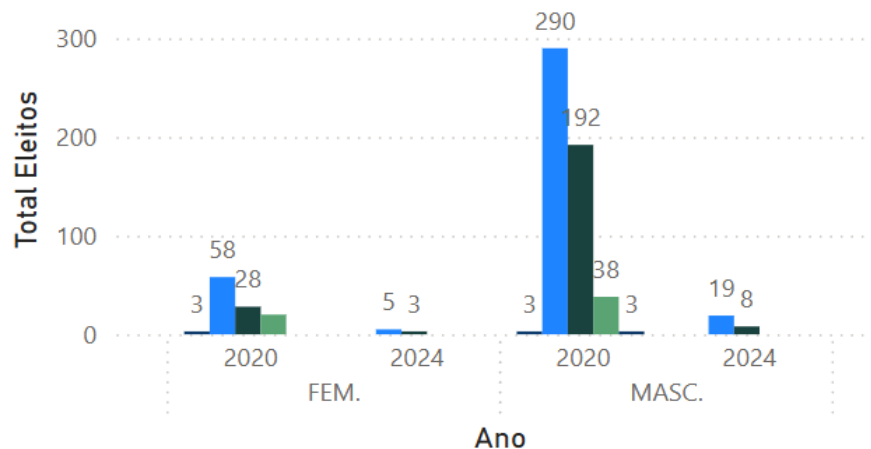
Obs. Apesar de avanços pontuais, a diversidade nos eleitos ainda está longe da equilibrada. O poder permanece concentrado em perfis brancos.

- Recife (PSB): 10 eleitos brancos
- Belo Horizonte, Curitiba, Fortaleza, Natal: 6 brancos cada
- Campo Grande, Florianópolis, Porto Alegre (MDB): 5 brancos
- Capitais com maior número de eleitos seguem elegendo majoritariamente pessoas brancas
- Partidos como PSB, PSD, DEM, MDB e PDT dominam nesses cenários

Representatividade Cresceu em 2024?

Total Eleitos por Genero, Ano e Raça/Cor

Raça/Cor ● AMARELA ● BRANCA ● PARDA ● PRETA ● SEM INFO...



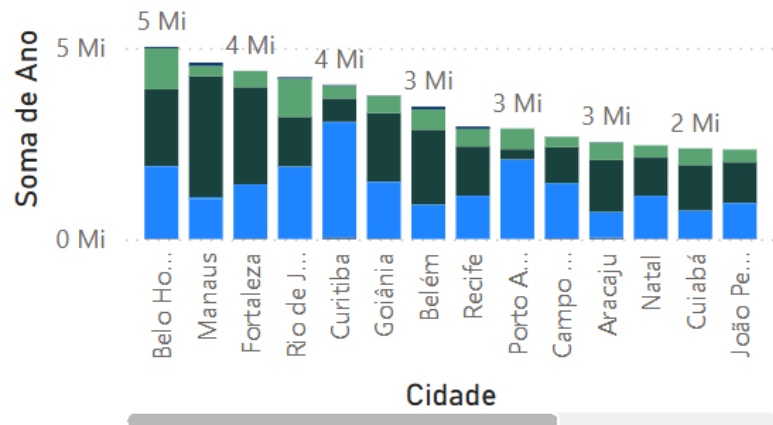
➤ Com base nos dados de 2020 e 2024, não houve aumento na representatividade de mulheres, pessoas negras ou indígenas entre os eleitos.

- Pelo contrário, observamos uma queda no número de mulheres negras eleitas. Em 2020, havia 86 mulheres negras (28 pardas e 20 pretas) eleitas; em 2024, apenas 8 (5 pardas e 3 pretas).
- A eleição de homens negros também caiu de forma significativa – de 38 em 2020 para apenas 0 em 2024.
- Candidaturas indígenas não obtiveram representação significativa entre os eleitos nos dois ciclos.

Capitais - Avanços e Retrocessos na Diversidade

Soma de Ano e Total Eleitos por Cidade Raça/Cor

Raça/Cor ● AMARELA ● BRANCA ● INDÍGENA



- Capitais com Baixa Diversidade
- Rio de Janeiro: apenas 3 eleitos, todos brancos
- Recife, Belo Horizonte, Curitiba, Florianópolis, Porto Alegre: eleitos majoritariamente brancos e de partidos como PSB, PSD, DEM, MDB, PDT.

- Capitais com Maior Diversidade
- Campo Grande: presença equilibrada de pretos, pardos e brancos.
- João Pessoa, Maceió, Aracaju, Cuiabá, Boa Vista: boa proporção de pardos e até amarelos.
- Macapá e Palmas: representação expressiva de pardos