

https://

A Web Page

Administración de Folios

Bienvenid@ Roberto Vergara Domínguez

OpcionesAdministradorCerrar sesión

Da click sobre alguno de tus folios asignados:

123456789

Imprimir.docx

Avanza estado

Proceso de documentación

Eliminar

Nuevo!

987654321

Imprimir.docx

Avanza estado

Finalizado

Eliminar

Pagina de administración de folios.

En esta pagina se puede imprimir el documento .docx con los datos que lleno el cliente en el formulario.

En esta pagina se puede avanzar de estatus el folio y agregar etiquetas cuando se realiza el cambio.

En esta pagina se pueden desechar folios.

En esta pagina se observa con una notificación los folios nuevos.

https://

A Web Page

Consulta de Pagos

Bienvenid@ Roberto Vergara Domínguez

Opciones

Administrador

Cerrar sesión

Selecciona un rango de fechas para ver los ingresos:

Fecha inicio: 01/02/2022

Fecha Final: 25/02/2022

Folios	Costo	IVA	Pagado
123456789	\$500.00	\$80.00	\$580.00
987654321	\$800.00	\$128.00	\$928.00
159753456	\$600.00	\$96.00	\$696.00
987123456	\$1,000.00	\$160.00	\$1,160.00

TOTAL DEL MES

\$3,364.00

Pagina de consulta de pagos.

En esta pagina se puede observar el pago del folio.

En esta pagina se puede observar el total percibido en el rango de fechas especificado.

← → × 🏠 https:// A Web Page 🔍

🏠

Ingresar a tu cuenta

INGRESAR

Correo electronico:

Contraseña:

[Crear una nueva cuenta](#) [Olvide mi contraseña](#)


Inicia sesión

Inicia sesión con Google

Inicia sesión con Facebook

A Web Page

https://



DESPACHO JURIDICO ABOGABOT

CREACIÓN DE CUENTA

Complete los datos para crear su cuenta

Nombre Completo:

Edad:

INE: RFC: NSS:

Domicilio:

Correo electrónico: Teléfono:



DESPACHO JURIDICO ABOGABOT

Bienvenid@ Roberto Vergara Domínguez

 [Opciones de tu Cuenta](#) [Cerrar sesión](#)

FORMULARIO JURÍDICO

Rellene el formulario que esta a continuación para comenzar con su proceso:

Nombre Completo:

Edad:

21/02/2022



INE:

RFC:

NSS:


Domicilio:

Tramite a Realizar:

Genera folio y proceso de pago:

Una vez llenado el formulario y seleccionado el tramite, se almacenaran temporalmente los datos en una base de datos para crear un formato Word referente al tramite seleccionado.


Una vez que se concluya el pago se podrá imprimir el formato docx junto al recibo de pago; si no se realiza el pago se eliminaran los datos de la base de datos.



DESPACHO JURIDICO ABOGABOT

FORMULARIO JURÍDICO

Rellene el formulario que esta a continuación para comenzar con su proceso:

Nombre Completo: Edad: 

INE: RFC: NSS:

Domicilio:

Tramite a Realizar:

Genera folio y proceso de pago:

Una vez llenado el formulario y seleccionado el tramite, se almacenaran temporalmente los datos en una base de datos para crear un formato Word referente al tramite seleccionado.

Una vez que se concluya el pago se podrá imprimir el formato docx junto al recibo de pago; si no se realiza el pago se eliminaran los datos de la base de datos.



DESPACHO JURIDICO ABOGABOT

 [Opciones de tu Cuenta](#) [Cerrar sesión](#)

FORMULARIO JURÍDICO

Rellene el formulario que esta a continuación para comenzar con su proceso:

Nombre Completo: Edad: 

INE: RFC: NSS:

Domicilio:

Tramite a Realizar:

[Genera folio y proceso de pago:](#)

Si se inicia sesión el formulario tomara por default los datos de la cuenta del cliente, facilitando el proceso de llenado.

Una vez llenado el formulario y seleccionado el tramite, se almacenaran temporalmente los datos en una base de datos para crear un formato Word referente al tramite seleccionado.

Una vez que se concluya el pago se podrá imprimir el formato docx junto al recibo de pago; si no se realiza el pago se eliminaran los datos de la base de datos.

https:// A Web Page



DESPACHO JURIDICO ABOGABOT

Metodo de Pago

Correo electronico: Se enviará el recibo de compra a este correo

Telefono:

Nombre completo como aparece en la tarjeta:

Ingrese los 16 dígitos de su tarjeta: CCV:

PAGAR

Al completar los campos requeridos, la pagina lo redirigirá a la pagina del banco.

Al concluir el pago, se le asignará un folio al tramite, y se genera el documento docx con la información del pre formulario.

https:// A Web Page



DESPACHO JURIDICO ABOGABOT

Bienvenid@ Roberto Vergara Domínguez

 Opciones de tu Cuenta [Cerrar sesión](#)

Metodo de Pago

Correo electronico: Se enviará el recibo de compra a este correo

Telefono:

Nombre completo como aparece en la tarjeta:

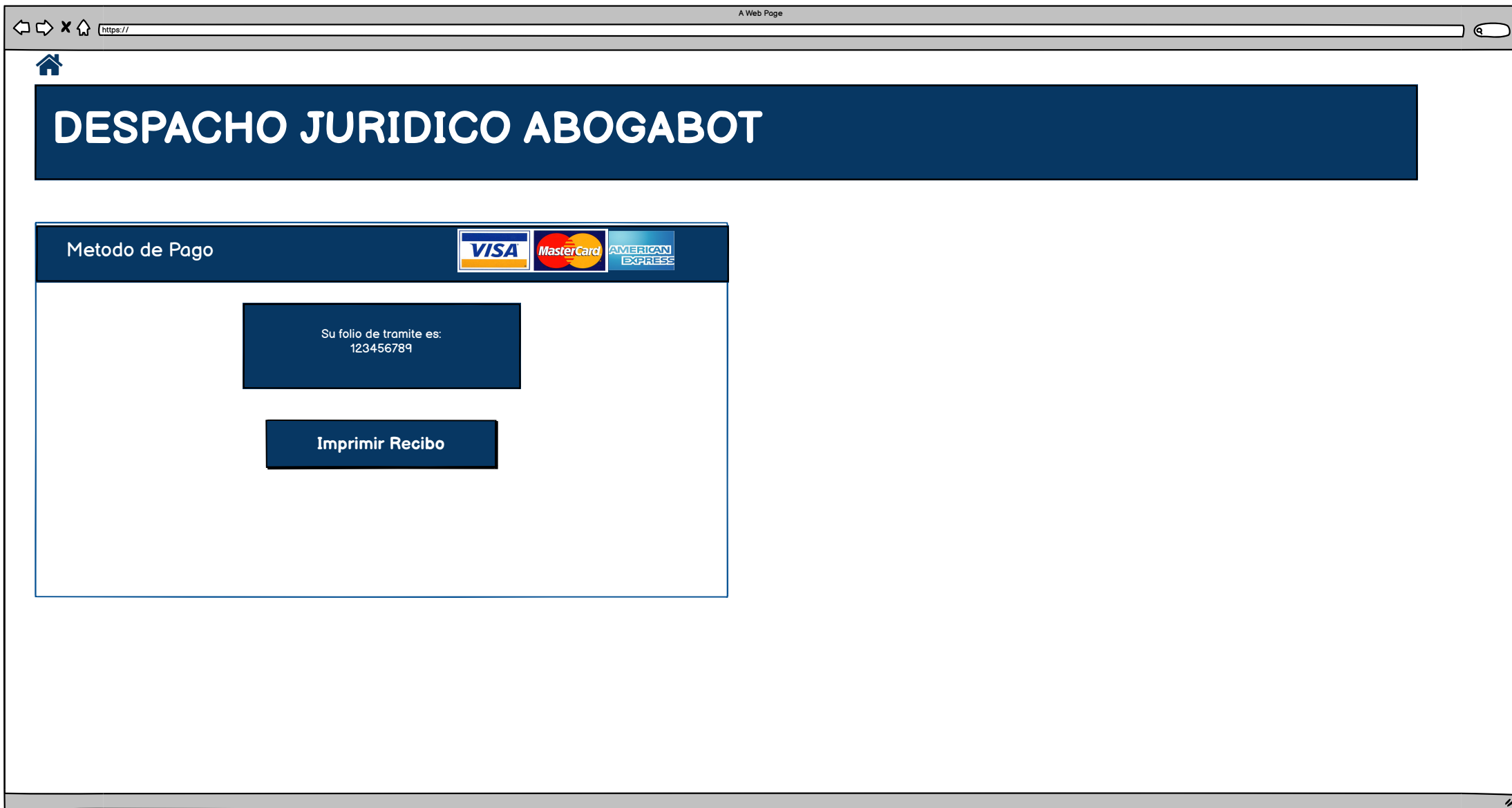
Ingrese los 16 dígitos de su tarjeta: CCV:

PAGAR

Si se tiene una sesión iniciada, se llenara los campos de correo y teléfono del cliente por default.

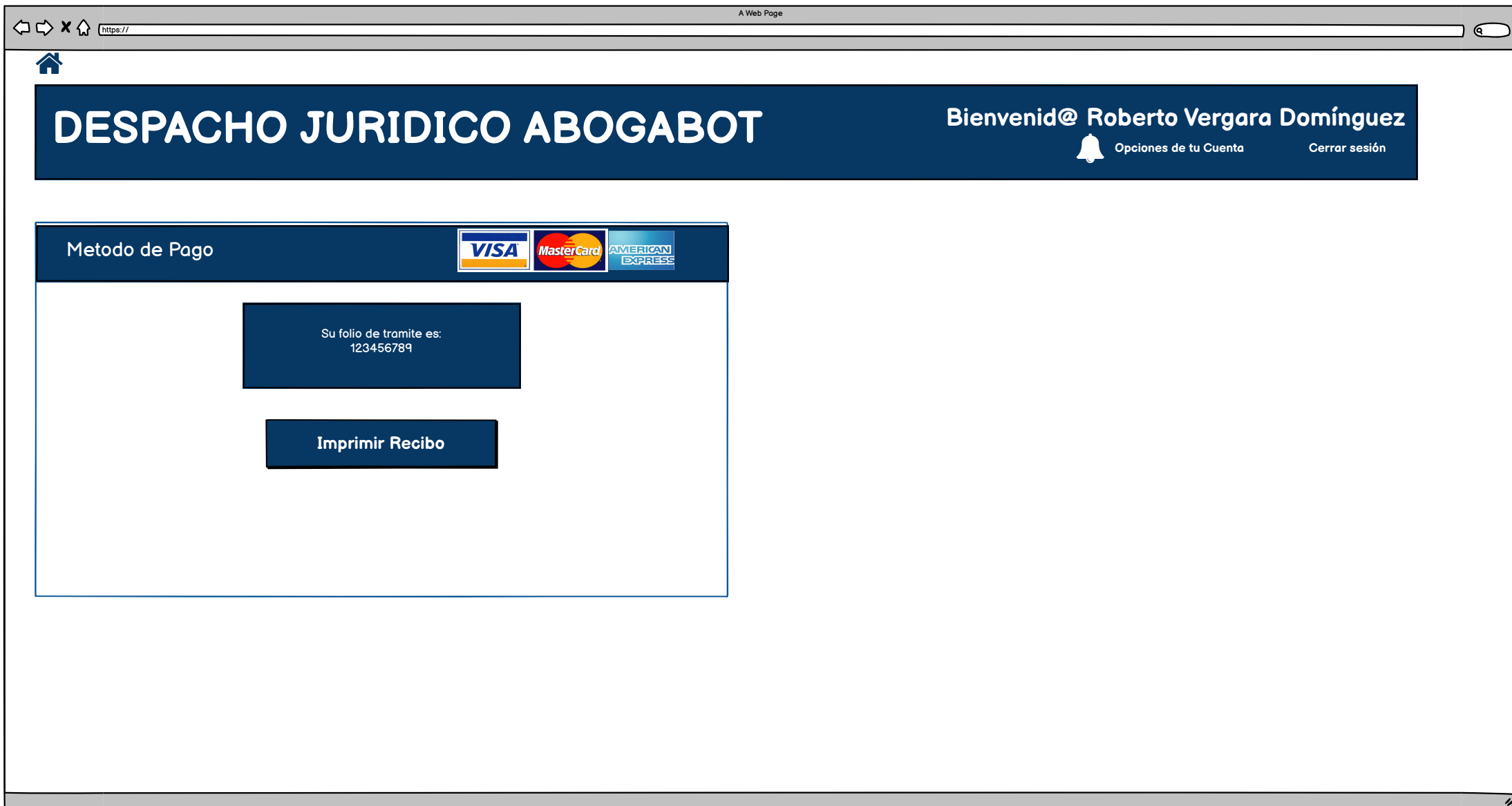
Al completar los campos requeridos, la pagina lo redirigirá a la pagina del banco.

Al concluir el pago, se le asignará un folio al tramite, y se genera el documento docx con la información del pre formulario.



Al completar los campos requeridos, la pagina lo redirigirá a la pagina del banco.

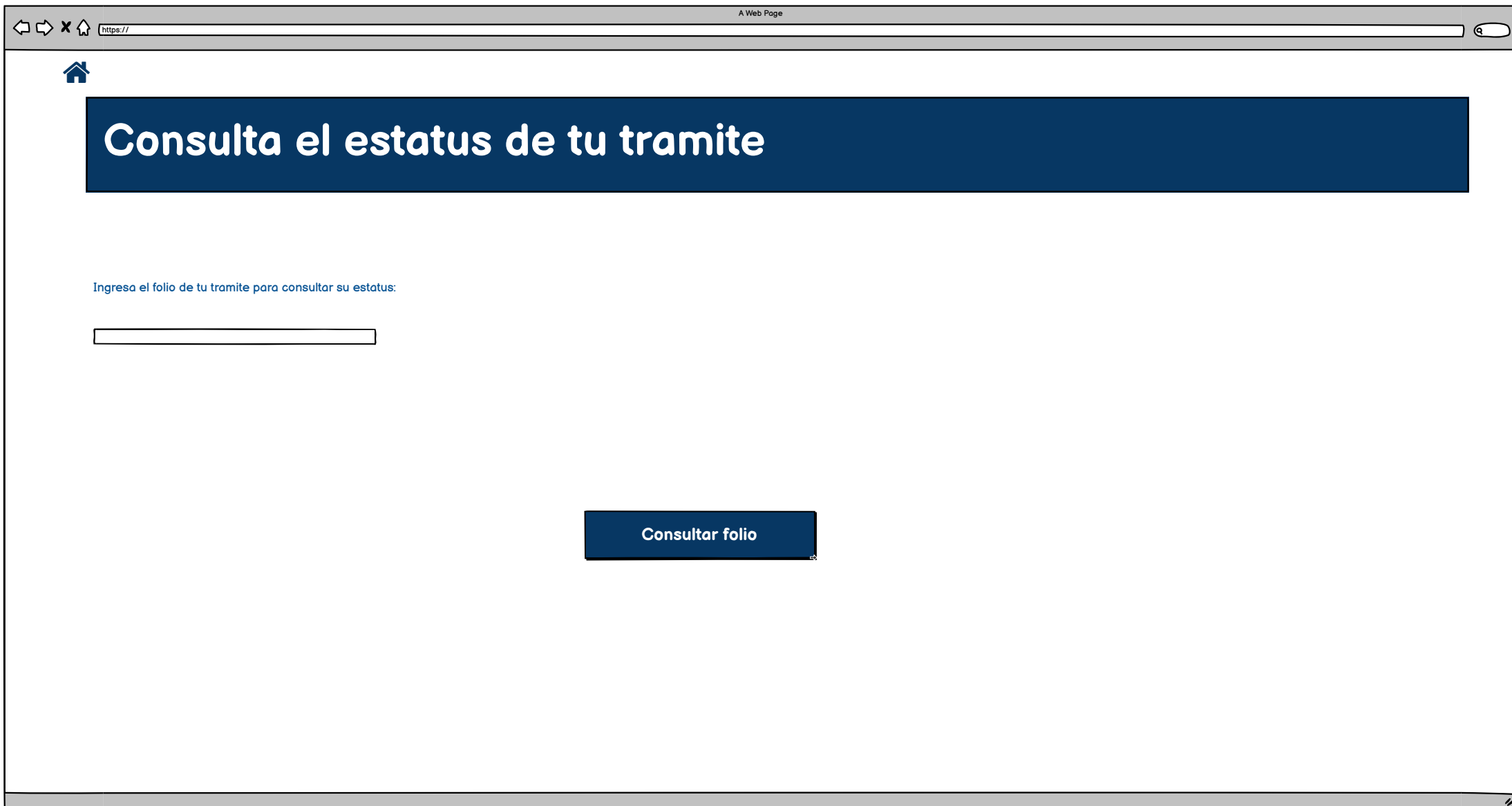
Al concluir el pago, se le asignará un folio al tramite, y se genera el documento docx con la información del pre formulario.



Al completar los campos requeridos, la pagina lo redirigirá a la pagina del banco.

Al concluir el pago, se le asignará un folio al tramite, y se genera el documento docx con la información del pre formulario.

Al tener una sesión de cliente iniciada se guardara el folio en su cuenta.



The screenshot shows a web browser window with a title bar that says "A Web Page". The address bar contains "https://". The main content area has a dark blue header with the text "Consulta el estatus de tu tramite" in white. Below the header, there is a light blue text prompt: "Ingresa el folio de tu tramite para consultar su estatus:". Underneath this prompt is a white rectangular input field. At the bottom center of the page is a dark blue button with the text "Consultar folio" in white.

Consulta el estatus de tu tramite

Ingresa el folio de tu tramite para consultar su estatus:

Consultar folio

Pagina de consulta de Folios

El cliente si no creo una cuenta, puede consultar el estatus de su folio ingresándolo manualmente.



Pagina de consulta de folios con sesión iniciada.

El usuario puede consultar los folios que tenga asignados desde esta pagina.



Pagina de consulta de estatus del folio seleccionado.

El usuario puede imprimir su documento .docx con el tramite seleccionado en su formulario.



Pagina de consulta de estatus del folio seleccionado con sesión iniciada.

El usuario puede imprimir su documento .docx con el tramite seleccionado en su formulario.