

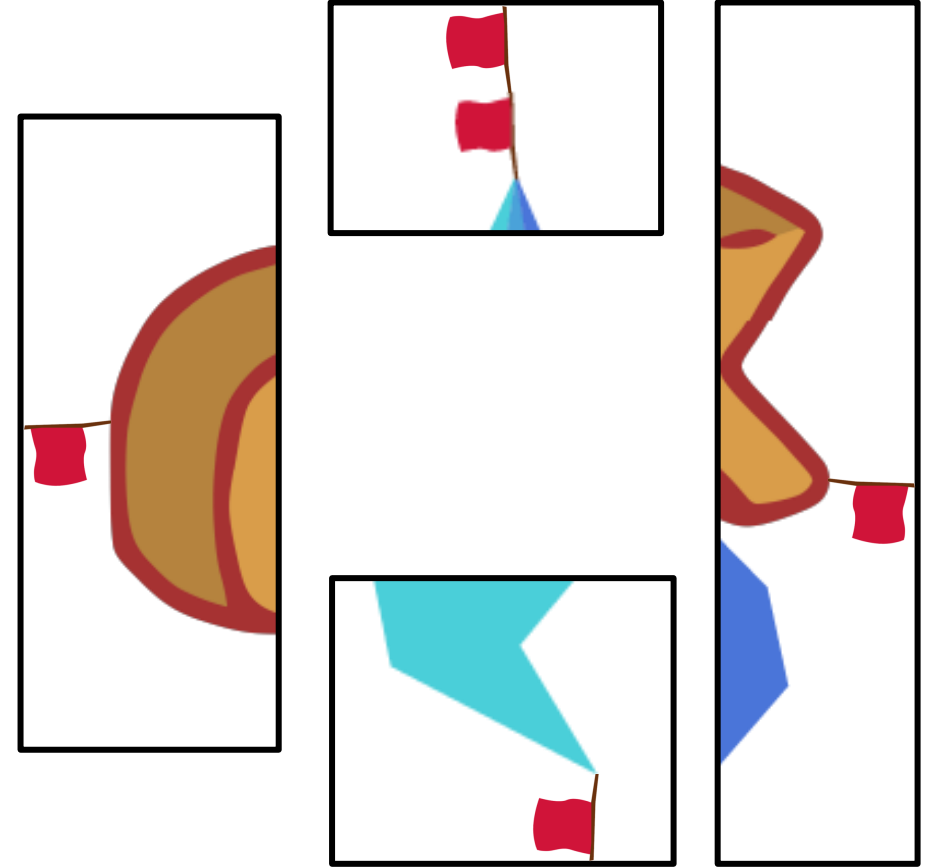
La charte graphique

TAILLE ET MESURES



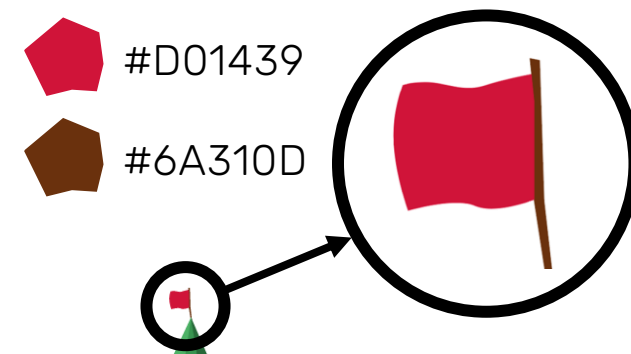
Zone de protection

(oui vous devez planter un drapeau sur un drapeau)

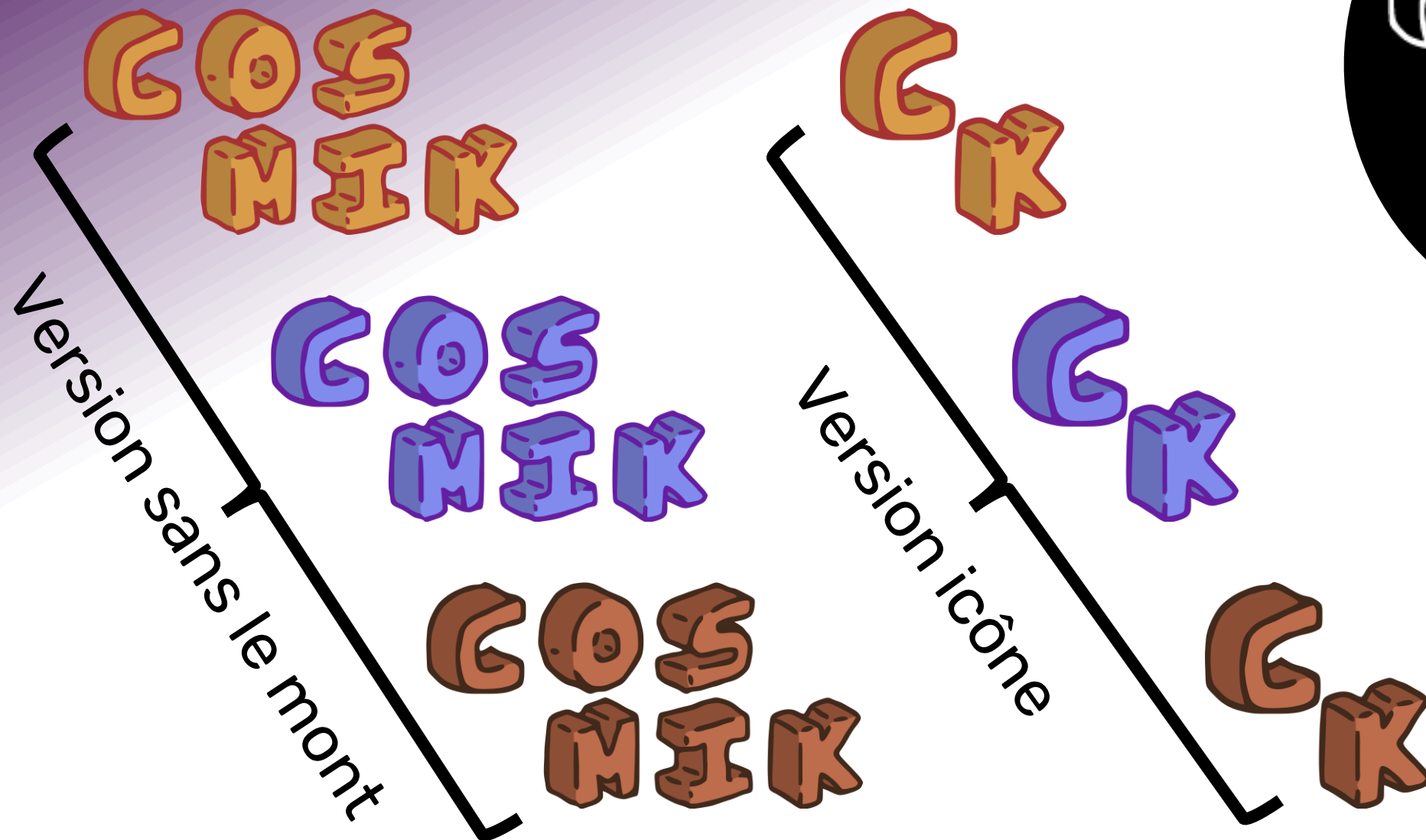


Pour référencer la taille de la zone de protection, recadrer le logo jusqu'au drapeau (ne laissez pas de pixel bleu apparaître) et planter le drapeau sur les 4 éléments les plus éloignés du centre, cela vous donnera la dimension de la zone !

VARIANTES DU LOGO



VARIANTES DU LOGO



Version
Noir et Blanc

JEU DE POLICES

PENGUIN 

A B C D E F G H I J K L M

N O P Q R S T U V W X Y Z

! ? .

0 9 8 7 6 5 4 3 2 1

Rubik

Aa Bb Cc Dd Ee Ff Gg

Hh Ii Jj Kk Ll Mm Nn On

Pp Qq Rr Ss Tt Uu Vv

Ww Xx Yy Zz

! ? .

0 9 8 7 6 5 4 3 2 1

INTERDICTIONS

Ne pas distordre
le logo



Ne pas pencher
le logo



Ne pas incruster des
éléments devant ou
derrière le logo

(surtout si c'est des champis)



INTERDICTIONS



MOCKUPS

