



_CYBERPHYSICAL ENGINEERING

Creëer bodemloze synergie

_Brand-guide



_CONTENT

- Visie en Missie	pg 1
- Doelpubliek	pg 2
- Logo	pg 3
- Kleuren	pg 4
- Lettertype	pg 5
- Font hiërarchie	pg 6
- Brand-voice	pg 7
- Beeldmateriaal	pg 8
- Patroon	pg 9
- Foto's	pg 10
- Sociale media	pg 11
- Online gebruik	pg 12
- Mock-ups	pg 13



_Visie en Missie

Visie

Samen streven we naar technologische evolutie en verwezenlijken we de gekste tech-dromen.

Missie

Onze missie is om de volgende generatie cyberphysical engineers op te leiden en hen de vaardigheden te bieden om een slimme toekomst vorm te geven. Dit doen we door hen op de hoogte te houden van de IT-wereld, een breed scala aan informatie over Industrie 4.0-praktijken te leren en sterke samenwerkingen met bedrijven aan te moedigen.



Doelpubliek

Instromers

Studenten die nieuw zijn in het hoger onderwijs en enthousiast zijn om hun ideale studie te ontdekken.

Huidige studenten

Huidige studenten die de identiteit van hun studierichting niet kunnen duiden en moeite hebben om hun capaciteiten uit te leggen.

Bedrijven

Bedrijven hebben vaak een stereotiep beeld van deze studierichting, terwijl het veel meer te bieden heeft dan alleen maar PCB-plaatjes.



_Logo

Het hoofd logo

Te gebruiken in algemene toepassingen.




**_CYBERPHYSICAL
ENGINEERING**

Creëer bodemloze synergie


Het versimpelde logo

Te gebruiken als er weinig plaats is.





000 - Black



fff - White



Gradient



Purple (b78cff)



Blue (77c0ff)



Green (39f2ae)

Kleuren

Dark vs. Light

Donkere achtergrond gebruikt groen als de accentkleur. Bij wit is dat paars.

Gradient gaat van paars naar groen.
De overgang van de kleuren zijn
overal altijd in die volgorde. Als het
lijnen zijn, volgen ze de leesrichting.



Lettertype

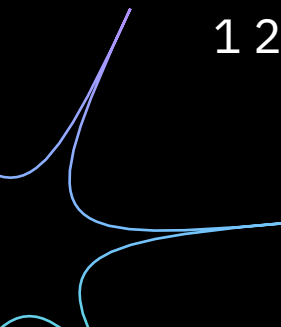


IBM Plex Mono

A B C D E F G H I J K L M N O P Q R S T U V W X Y Z
a b c d e f g h i j k l m n o p q r s t u v w x y z
1 2 3 4 5 6 7 8 9 0 ! ? , . / & " à é è ï ö + = - *

IBM Plex Sans

A B C D E F G H I J K L M N O P Q R S T U V W X Y Z
a b c d e f g h i j k l m n o p q r s t u v w x y z
1 2 3 4 5 6 7 8 9 0 ! ? , . / & " à é è ï ö + = - * _



_Font hiërarchie

_Titel - - - - - IBM Plex mono - BOLD (48pt)

Tussentitel - - - - - IBM Plex mono - Regular (26pt)

_Subtitel - - - - - IBM Plex Sans - BOLD (22pt)

Body text-

Lorem ipsum dolor sit amet, consectetur
adipiscing elit, sed diam nonummy nibh
euismod tincidunt ut laoreet dolore magna

Kleine comment/tekst-

Lorem ipsum dolor sit amet,
consectetur adipiscing elit, sed
diam nonummy nibh euismod

Brand-voice

Energiek

De optimisme en de verfrissende
zicht op de toekomst.

Toegankelijk

Mensen van alle achtergronden
kunnen nut en interesse vinden in
deze studies.

Vriendelijk

De band tussen de
organisatie en de persoon is
informeel, zoals men gewoon
is bij de docent.

Beeldmateriaal



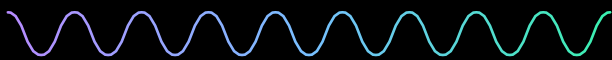
Versierings-elementen

Alle elementen kunnen op foto's gebruik worden, als dividers of als achtergrond elementen om sfeer te scheppen.



Strepen

Gebruiken als dividers

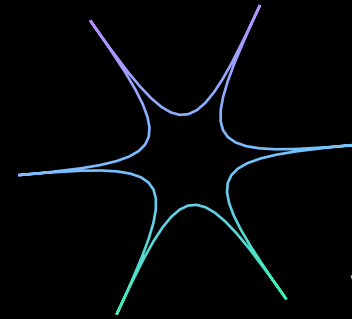


Blobs

Gebruiken versiering op foto's

Stars

Weinig gebruik en vooral voor randen en foto's gebruiken



Patroon

Patroon gebruik

Het patroon kan worden gebruikt om overgangen te maken voor zwart naar witte achtergronden. Ook voor fysieke mock-up's. Volgt nog altijd de 'paars-naar-groen' idee.

Foto's

Uitknipsels

Uitknipsels van foto's zijn gebruikt om de overgang van foto en achtergrond te vervagen. Vooral gebruikt bij sociale media campagnes.



Hele foto's

Foto's hebben een filter (overlay-bedekken 50%) om de stijl door te trekken. Bovendien zijn de randen altijd gebogen.



Online gebruik

Highlighted tekst

Highlightable tekst

- Contrasterende kleur (zwart of wit)
- Heeft verder geen aanduiding

Highlightable tekst

- Accent kleur van de thema
- Wordt groter en bolder bij een hover

Buttons

Click me!

Normale staat

- Groene button
- Zwarte tekst

Click me!

Hover staat

- Paarse button
- Witte tekst
- Grotere padding

Click me!

Visited staat

- Blauwe button
- Zwarte tekst
- Zelfde grootte als normale staat



Mock-up's

