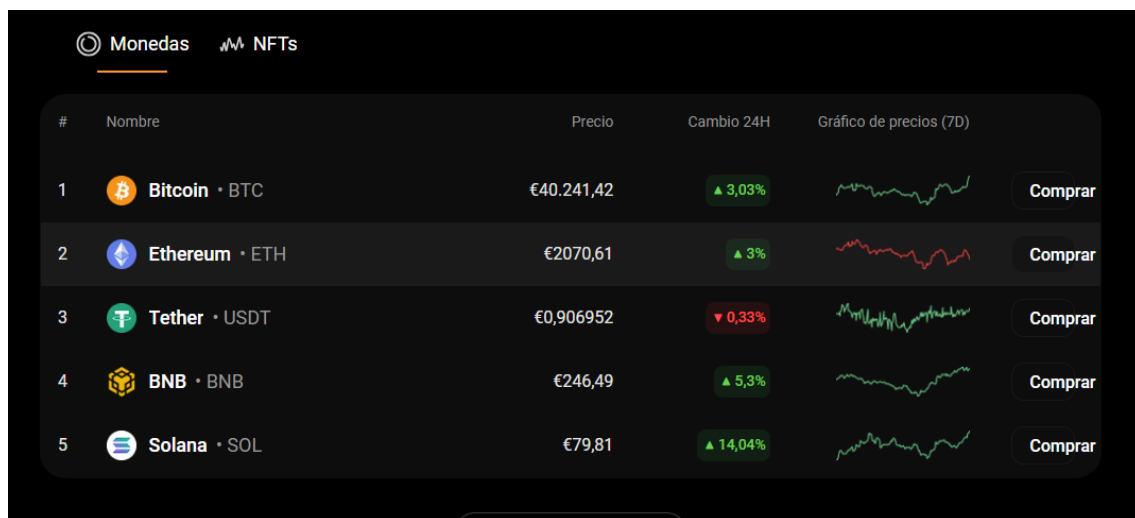


EJEMPLO:

A continuación os dejo un ejemplo explicado de una página web que os puede servir de referencia para realizar el proyecto. En este caso voy a utilizar la página web [CoinStats](https://coinstats.net), esta página es una web donde podremos encontrar información actualizada sobre la capitalización y valor de mercado de diferentes Cryptomonedas

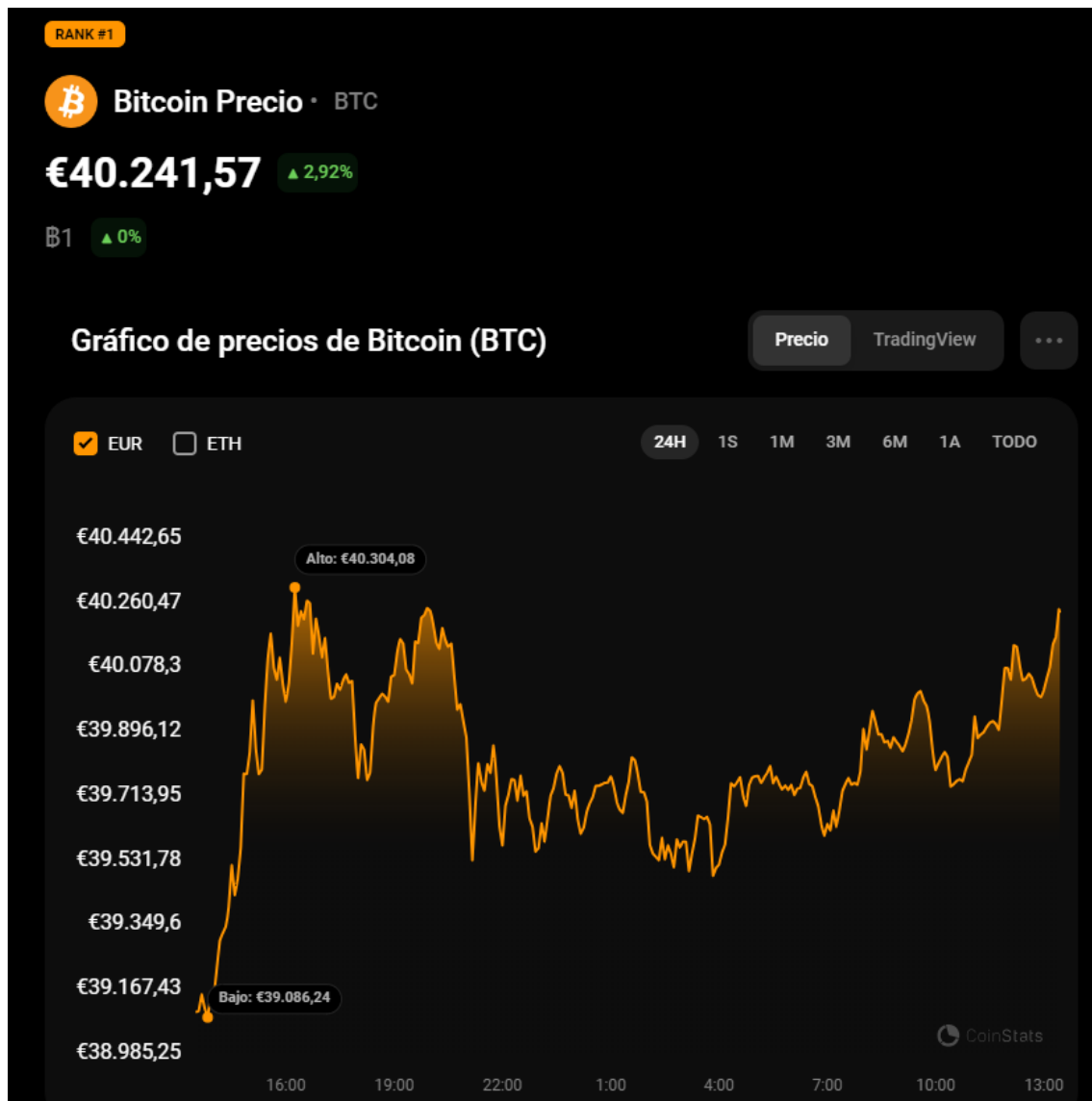
1. RESUMEN

Al acceder nos encontraremos un ranking con las cryptomonedas y NFTs más interesantes, además de algunos indicadores:



2. VISUALIZACIÓN DE DATOS

Si hacemos click sobre una de las cryptomonedas del ranking, por ejemplo Bitcoin, nos aparece un gráfico con información sobre dicha moneda, en este caso un gráfico con las variaciones de su precio en las ultimas 24h.



3. FUNCIONALIDAD EXTRA

En este caso, os dejo como ejemplo varias cosas que pueden ser consideradas como funcionalidad extra.

Como primer ejemplo de funcionalidad extra, podemos ver, que en la ventana de visualización de datos anterior, arriba a la derecha podemos ver el precio en las últimas 24h, 1 semana, 1 mes, 3 meses, 6 meses, 1 año, a lo largo de toda su historia.

Si clickamos en uno de estos filtros, cambiara el valor del gráfico.



Otro *ejemplo* podría la parte baja de la página, donde nos aparece información adicional de las estadísticas de mercado de la criptomoneda:


Estadísticas de mercado			
Capitalización de mercado ⓘ	Valoración totalmente diluida ⓘ	Activos en circulación ⓘ	Suministro total ⓘ
€788 mil M	€845 mil M	19,576,450	21,000,000
Volumen 24h ⓘ	Price Change (1h) ⓘ	Price Change (24h) ⓘ	Price Change (7d) ⓘ
€50 mil M	▲ 0,48%	▲ 3,03%	▲ 2,15%
All Time High ⓘ Nov 10, 2021	All Time Low ⓘ Jul 6, 2013		
€62.891,05 ▼ 36,1%	€61,77 ▲ 64.962,15%		

Para acabar, os dejo *un último ejemplo*, como es la sección de noticias relacionadas con el criptoactivo:

Noticias de Bitcoin

Ver más

ETH VS BTC




glassnode

27m hace · [CryptoSlate](#)

Bitcoin fees surpass Ethereum, hitting a high not seen since 2017

Quick Take Bitcoin has surpassed Ethereum in the generation of fees on a 7-day average for the first time since 2017. ...


En Alza: ▲ 0 En Baja: ▼ 0 [Compartir](#)



27m hace · [Cointribune English](#)

Bitcoin: A Drastic Descent to Come After the ETF Approval!


En Alza: ▲ 0 En Baja: ▼ 0 [Compartir](#)



27m hace · [CaptainAltcoin](#)

Bitcoin Bonds Announcement for 2024; Polkadot & Boroe Finance Poised for ...

En Alza: ▲ 0 En Baja: ▼ 0 [Compartir](#)



43m hace · [U.Today](#)

Bitcoin Price to Hit \$50,000 by February, Jihan Wu's Matrixport Predicts, If This ...

En Alza: ▲ 1 En Baja: ▼ 0 [Compartir](#)