



CLÍNICA MÉDICA

PROJETO DE PROGRAMAS

Prof° Horácio



THIAGO RODRIGO MONTEIRO SALGADO

21954456

Clínica Médica

Cadastrar Médico

Area Recepcionista

Area Medico

O menu principal possui 3 botões:

- Cadastrar médico: direciona você para o CRUD dos médicos (onde você poderá criar, deletar, ler e atualizar o médico);
- Área Recepcionista: direciona você para área de acesso dos recepcionistas onde eles poderão marcar uma consulta para algum paciente;
- Área médico: aqui na área médico, apenas o médico irá acessar para ver os sintomas do paciente, sua idade, seu tipo sanguíneo, entre outros. Além de poder adicionar outros sintomas à ele.



ÁREA MÉDICA

 Cadastro Médico

— □ ×

Ações

MENU

CADASTRAR MÉDICO

Nome do Médico

Especialidade

Horário de Entrada

Horário de Saída

Cadastrar

Exibir / Alterar / Deletar Médicos

Quando acessamos a área cadastrar médico vamos ter como cadastrar um médico de imediato (apenas cadastros podem ser realizados aqui), o horário de saída e entrada é importante para que se saiba o horário que algum paciente pode ser cadastrado.

Cadastro Médico

Ações

MENU

CADASTRAR MÉDICO

Nome do Médico: Suzan Evellyn

Especialidade: Pediatra

Horário de Entrada: 10

Horário de Saída: 16

Cadastrar

Exibir / Alterar / Deletar Médicos

Demonstração do cadastro de um médico: Cadastramos Suzan Evellyn e ela começa a trabalhar às 10h e sai às 16h, sua especialidade é Pediatra (também importante para saber se existe a especialidade que o paciente deseja)

Cadastro Médico

Ações

MENU

CADASTRAR MÉDICO

Nome do M: Suzan Evellyn

Especialida: Pediatra

Horário de: 10

Horário de Saída: 16

Cadastrar

Exibir / Alterar / Deletar Médicos

Mensagem

 Médico Cadastrado

OK

Exibir / Alterar / Deletar Médicos



Lista de Médicos

Nome Doutor	Especiliadade	horario de entrada	horario de saída
-------------	---------------	--------------------	------------------

Atualizar Lista

Voltar

Alterar Cadastro

Identificação

Nome

Especialidade

Horário de Entrada

Horário de saída

Atualizar

Excluir

Achar Médico

Buscar

Se clicarmos para exibir /alterar / deletar dados médicos, teremos uma tabela com uma lista de médicos. Para ver a lista de médicos precisamos clicar em atualizar Lista, a partir daí surgirá uma tabela com todos os médicos e seus principais dados.

Lista de Médicos

Nome Doutor	Especiliadade	horario de entrada	horario de saída
Mae	Pediatra	20	6
Rodolfo	Pediatra	9	15
jessica	otorrino	8	12
Suzan Evellyn	Pediatra	10	16

Atualizar Lista

Voltar

Alterar Cadastro

Identificação

Nome

Especialidade

Horário de Entrada

Horário de saída

Atualizar

Excluir

Achar Médico

Buscar

Agora temos todos os dados mais importantes listados e sempre que fizermos alguma alteração podemos clicar em atualizar lista e então a tabela mais atual aparecerá.

Alterar Cadastro

Identificação

Nome

Especialidade

Horário de Entrada

Horário de saída

Achar Médico

Alterar Cadastro

Identificação

Nome

Especialidade

Horário de Entrada

Horário de saída

Achar Médico

Alterar Cadastro

Identificação

Nome


Especialidade

Horário de Entrada

Horário de saída

Achar Médico

Mensagem

 Atualizado com sucesso

Aqui podemos mostrar o funcionamento da atualização de um cadastro médico. Para atualizarmos, precisamos buscar utilizando o nome, automaticamente os campos acima da aba de busca serão preenchidos com os dados atuais. Como podemos ver o nome da médica "Suzan Evellyn" foi atualizado para "Suzan Evellyn Nascimento Mota". Ao fazer a alteração que deseja nos campos basta apertar atualizar e será atualizado o dado no banco de dados.

Lista de Médicos

Nome Doutor	Especiliadade	horario de entrada	horario de saída
Mae	Pediatra	20	6
Rodolfo	Pediatra	9	15
jessica	otorrino	8	12
Suzan Evellyn Nascimento Mota	Pediatra	10	16

Atualizar Lista

Voltar

Alterar Cadastro

Identificação

Nome

Especialidade

Horário de Entrada

Horário de saída

Atualizar

Excluir

Achar Médico

Buscar

No momento temos mãe como um dos médicos, agora vamos excluir

Se buscarmos o médico, por exemplo, buscamos o médico com nome "Mae", quando ele aparecer nas campos acima, se clicarmos em excluir ele automaticamente é excluído do banco de dados.

Alterar Cadastro

Identificação

Nome

Especialidade


Horário de Entrada

Horário de saída

Achar Médico

Lista de Médicos

Nome Doutor	Especiliadade	horario de entrada	horario de saída
Mae	Pediatria	20	6
Rodolfo	Pediatria	9	15
jessica	otorrino	8	12
Suzan Evellyn Nascimento Mota	Pediatria	10	16

Mensagem
 **Medico Excluido**

Alterar Cadastro

Identificação

Nome

Especialidade

Horário de Entrada

Horário de saída

Achar Médico

Lista de Médicos

Nome Doutor	Especiliadade	horario de entrada	horario de saída
Rodolfo	Pediatra	9	15
jessica	otorrino	8	12
Suzan Evellyn Nascimento Mota	Pediatra	10	16

Atualizar Lista

Voltar

Alterar Cadastro

Identificação

Nome

Especialidade

Horário de Entrada

Horário de saída

Atualizar

Excluir

Achar Médico

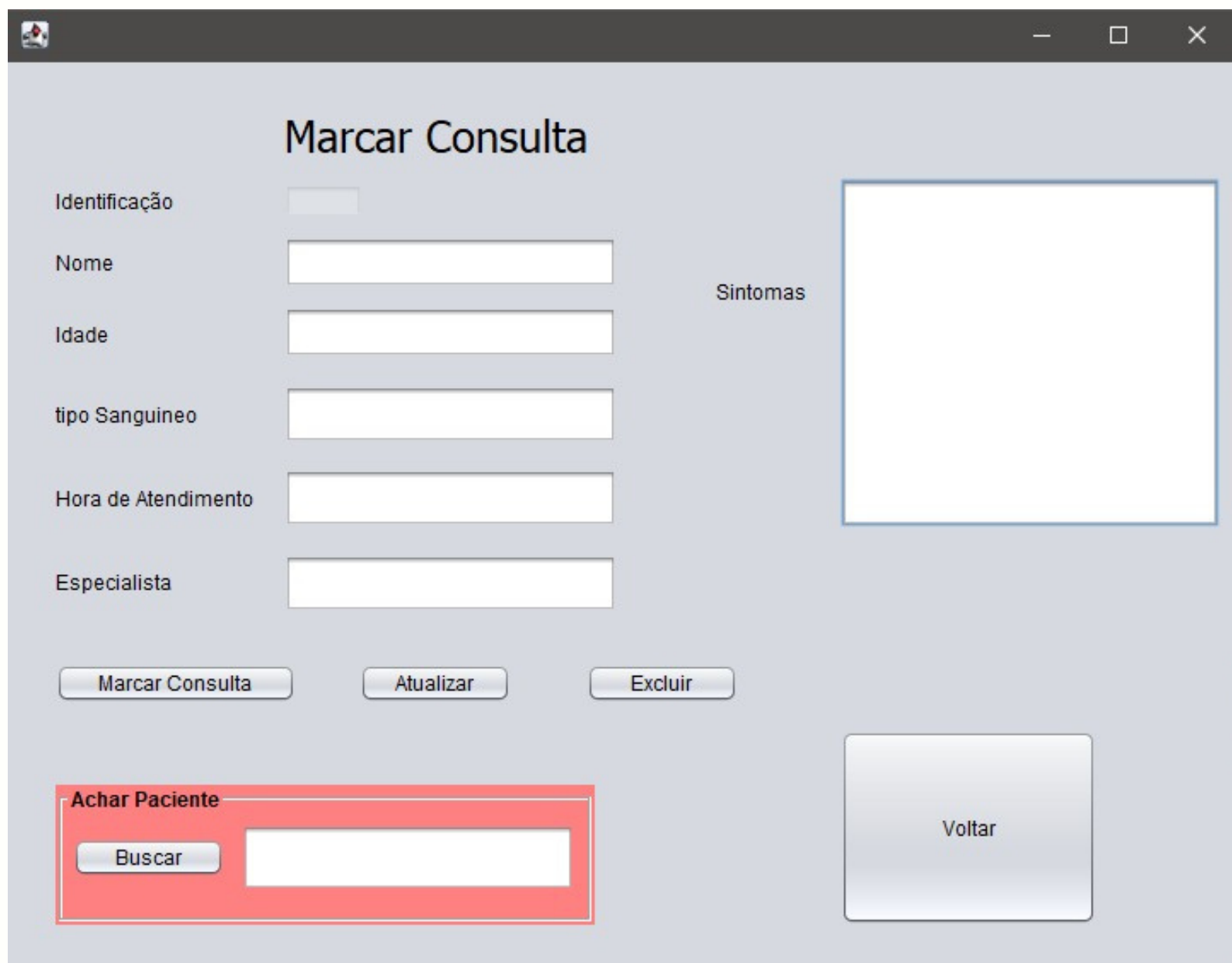
Buscar

Atualizando podemos ver que ela sumiu.



ÁREA RECEPCIONISTA

Aqui o recepcionista pode marcar a consulta de algum paciente, mas com adendos! Cadastramos o paciente que precisa de um "pediatra" como especialistas e que solicitou hora de atendimento às 13h. Se houver horário e médico disponível a consulta será marcada.



Marcar Consulta

Identificação

Nome

Idade

tipo Sanguineo

Hora de Atendimento

Especialista

Sintomas

Achar Paciente



Marcar Consulta

Identificação

Nome

Idade

tipo Sanguineo

Hora de Atendimento

Especialista

Sintomas

Dor no coração, falta de ar

Achar Paciente

Identificação

Nome

Idade

tipo Sanguineo

Hora de Atendimento

Especialista

Marcar Consulta

Atualizar

Excluir

Achar Paciente

Buscar

Voltar

Sintomas

Mensagem

Temos um horário disponível, o usuário será cadastrado.

OK

Identificação

Nome

Idade

tipo Sanguineo

Hora de Atendimento

Especialista

Marcar Consulta

Atualizar

Excluir

Achar Paciente

Buscar

Voltar

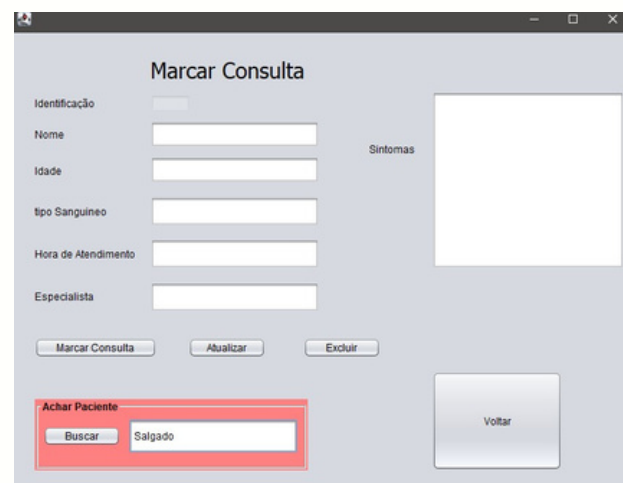
Sintomas

Febre e vomito

Mensagem

Consulta Marcada

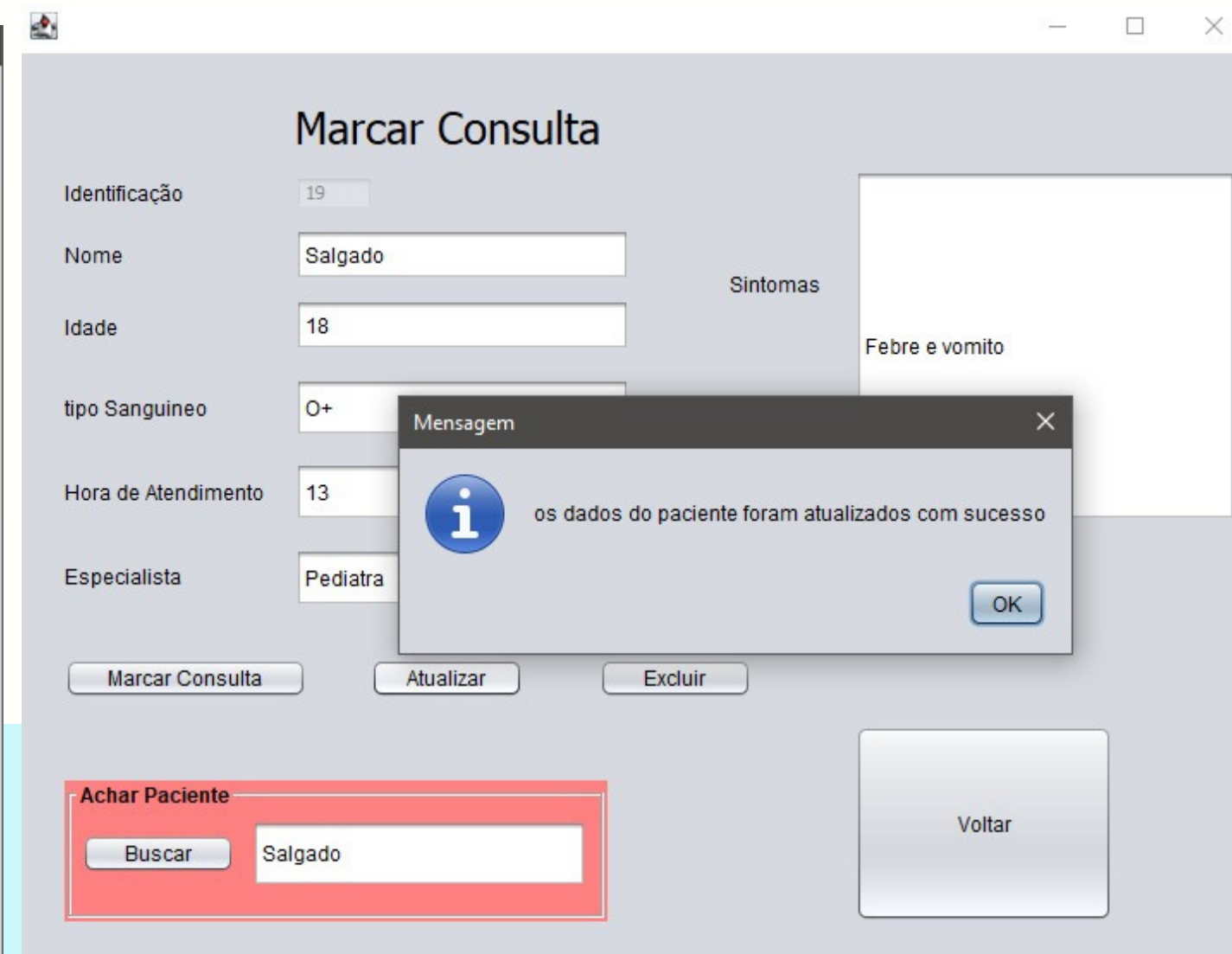
OK



Thumbnail of the 'Marcar Consulta' form. It shows the 'Identificação' section with fields for Nome, Idade, tipo Sanguineo, Hora de Atendimento, and Especialista. A red box highlights the 'Achar Paciente' section with a 'Buscar' button and a text input field containing 'Salgado'. A 'Voltar' button is also visible.



Main 'Marcar Consulta' form. The 'Identificação' section contains the following data: Idade: 19, Nome: Salgado, Idade: 22, tipo Sanguineo: O+, Hora de Atendimento: 13, Especialista: Pediatra. The 'Sintomas' section contains the text 'Febre e vomito'. At the bottom, there are buttons for 'Marcar Consulta', 'Atualizar', and 'Excluir'. A red box highlights the 'Achar Paciente' section with a 'Buscar' button and a text input field containing 'Salgado'. A 'Voltar' button is also visible.



Main 'Marcar Consulta' form with a success message overlay. The 'Identificação' section contains the following data: Idade: 19, Nome: Salgado, Idade: 18, tipo Sanguineo: O+, Hora de Atendimento: 13, Especialista: Pediatra. The 'Sintomas' section contains the text 'Febre e vomito'. A message box titled 'Mensagem' is overlaid on the form, displaying an information icon and the text 'os dados do paciente foram atualizados com sucesso'. The message box has an 'OK' button. At the bottom, there are buttons for 'Marcar Consulta', 'Atualizar', and 'Excluir'. A red box highlights the 'Achar Paciente' section with a 'Buscar' button and a text input field containing 'Salgado'. A 'Voltar' button is also visible.

Atualizando o cadastro do paciente funciona da mesma forma que para o do médico. Você busca pelo nome do médico e então o programa retornará nos campos os dados do usuário. O que você quiser, após as alterações você clica em "*marcar consulta*".

Marcar Consulta

Identificação: 2

Nome: Rodrigo

Idade: 21

tipo Sanguineo: O-

Hora de Atendimento: 23

Especialista: PEDIATRA

Sintomas: gripe

Marcar Consulta Atualizar Excluir

Achar Paciente

Buscar Rodrigo

Voltar



Marcar Consulta

Identificação:

Nome: Rodrigo

Idade: 21

tipo Sanguineo: O-

Hora de Atendimento: 23

Especialista: PEDIATRA

Sintomas:

Marcar Consulta Atualizar Excluir

Achar Paciente

Buscar

Voltar

Mensagem

Paciente Excluído do sistema

OK

Da mesma forma que para atualizar, você procura pelo paciente e então você pode apertar em excluir e então deletar do banco de dados.



ÁREA MÉDICO

Lista de Pacientes

Nome	Idade	Tipo Sanguineo	Especialista	Horar de atendimento	Sintomas
------	-------	----------------	--------------	----------------------	----------

Atualizar Lista

Voltar

Alterar Cadastro

Identificação

Nome

Sintomas

Excluir

Atualizar

Achar Paciente

Buscar

Agora temos todos os dados mais importantes listados e sempre que fizermos alguma alteração podemos clicar em atualizar lista e então a tabela mais atual aparecerá.

Lista de Pacientes

Nome	Idade	Tipo Sanguineo	Especialista	Horar de atendi...	Sintomas
Maria Lourdes Fonseca Lima	99	o+	Pediatra	18	Catapora
henrique	12	0-	42	12	Diarreia forte
Salgado	18	O+	Pediatra	13	Febre e vomito

Atualizar Lista

Voltar

Alterar Cadastro

Identificação

Nome

Sintomas

Excluir

Atualizar

Achar Paciente

Buscar

Na nossa tela de Área médico, o médico poderá visualizar todos os pacientes e buscando pelo nome do paciente, ele poderá consultar os sintomas e o nome do paciente (podendo fazer alterações nos sintomas ou no nome, além de poder excluir o paciente).

Alterar Cadastro

Identificação

Nome

Sintomas

Excluir

Atualizar

Achar Paciente

Buscar

Lista de Pacientes

Nome	Idade	Tipo Sanguineo	Especialista	Horar de atendi...	Sintomas
Maria Lourdes Fonseca Lima	99	o+	Pediatra	18	Catapora
henrique	12	0-	42	12	Diarreia forte
Salgado	18	O+	Pediatra	13	Febre e vomito

Atualizar Lista

Voltar

Alterar Cadastro

Identificação

14

Nome

Maria Lourdes Fonseca Lima

Sintomas

Osteoporose

Excluir

Atualizar

Achar Paciente

Buscar

Mensagem

i

os dados do paciente foram atualizados com sucesso

OK

Nome	Idade	Tipo Sanguineo	Especialista	Horar de atendi...	Sintomas
Maria Lourdes Fonseca Lima	99	o+	Pediatra	18	Osteoporose
henrique	12	0-	42	12	Diarreia forte
Salgado	18	O+	Pediatra	13	Febre e vomito

Aqui nesta aba poderemos atualizar, por exemplo a "*Maria Lourdes Fonseca Lima*", estava com catapora e agora ela está com sintomas de Osteoporose, clicamos em buscar com o nome dela no campo ao lado, achamos e os dados são preenchidos com os dados atuais, fazemos as alterações, atualizamos a lista (em atualizar lista) e então os sintomas dela são atualizados.

Alterar Cadastro

Identificação

Nome

Sintomas

Achar Paciente

Da mesma forma que o atualizar, podemos buscar um paciente e então excluí-lo do sistema. Ao atualizar ele não pertencerá mais a lista de pacientes cadastrados.

Lista de Pacientes

Nome	Idade	Tipo Sanguineo	Especialista	Horar de atendimento	Sintomas
Maria Lourdes Fon...	99	o+	Pediatra	18	Osteoporose
henrique	12	0-	42	12	Diarreia forte
Salgado	18	O+	Pediatra	13	Febre e vomito

Mensagem

Paciente Excluido do sistema

Alterar Cadastro

Identificação

Nome

Sintomas

Achar Paciente

OBRIGADO

“Seu foco
determina sua
realidade.”

QUI-GON JIN - STAR WARS
EP I