

El home será el inicio de nuestra página, aquí se puede ver arriba los tres primeros links:

- Home: sitio donde estas.
- Login: lugar para iniciar sesión.
- Registro: Lugar para registrarte

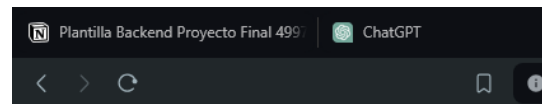
Las que le siguen son

Administrar productos: donde se da alta baja y modificación de productos, esta vista solo está permitida para Admins, y Premiums.

Ir a chat: Una sección donde hay un chat para la comunidad, solo se puede acceder si estas iniciado, el admin no puede ingresar.

Ver productos: es la sección donde sumas productos a tu carrito, este solo es accesible para usuarios y premiums, ningun usuario puede comprarse su producto

Abajo tenemos diferentes tipos de filtros por categoría y por electrodomésticos, siendo estos dos poder filtrar el conjunto, también se agregó la función de cambiar de paginas



inicio

[Administrar productos](#)

[Ir al chat](#)

[Ver productos](#)

[Filtrar por comida](#) [Filtrar por electrodomesticos](#)

Orden: [asc](#) [desc](#)

Productos sin websocket


Pizza

\$8000

Polenta

\$1600

Aquí tenemos el apartado de login donde se puede iniciar sesión, puede iniciar sesión con github, además si se olvida la contraseña puedes cambiarla, te enviara un mail a tu correo para que puedas editarla



[Home](#) [Login](#) [Registro](#)

[Iniciar sesion con github](#)

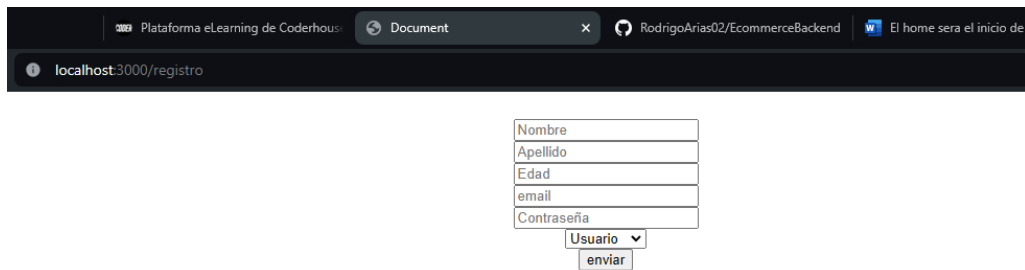
email

Contraseña

enviar

[Olvidaste tu contraseña?](#)

También tenemos el registro donde puedes registrar un usuario siendo admin, usuario o premium, a este se le asigna y crea un carrito automatico



Nombre

Apellido

Edad

email

Contraseña

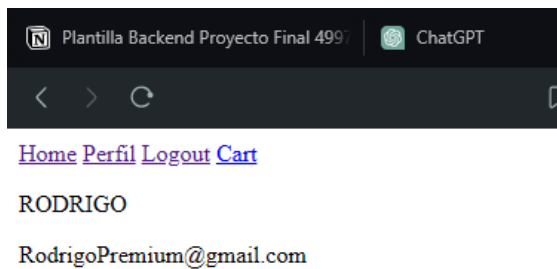
Usuario ▼

enviar

Enseguida te registre te mandara al login ya con tu email escrito en el input.

Cuando inicies sesión te enviara al perfil donde podrás ver algún dato tuyo.

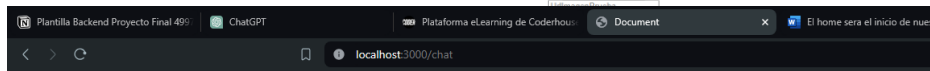
Además se habilita la opción de ver el carrito



En este caso con un usuario premium tenemos la opción de ver el administrador de productos.



Aquí podremos agregar un producto, eliminarlo o editarlo, solo aparecerán para editar los productos a tu nombre.



En el chat tendras la casilla para escribir, aparecerán la hora y el nombre del usuario que escriben.

Chat con WebSocket y mongoDB

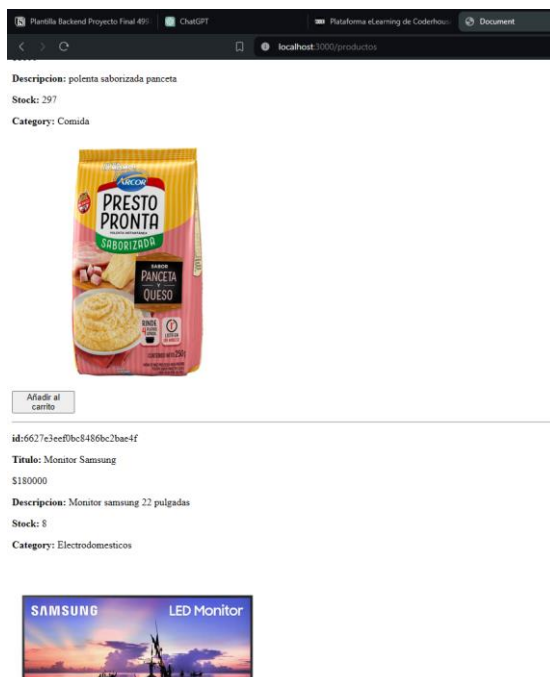
[Volver al inicio](#)

user: RODRIGO

Chat:

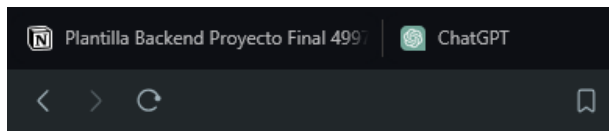


Una vez iniciada sesión podrás acceder a ver productos:



Donde basta con apretar el botón para añadir al carrito, mientras más apretes un mismo producto más cantidad añadirás

Una vez con la sesión vas a ver nuevas rutas arriba, logout, para cerrar sesión, perfil para ver tu perfil, cart para ver tu carrito y en el caso de que seas admin, veras ese último enlace




[Home](#) [Perfil](#) [Logout](#) [Cart](#) [Admin](#)

inicio

[Administrar productos](#)

[Ir al chat](#)



[Home](#) [Perfil](#) [Logout](#) [Cart](#) [Admin](#)

Administrador

elija un email

elija un email

RodrigoPremium@gmail.com

ludmilavaleria2003@gmail.com

Eliminar usuario

Actualizar rol

En el caso de admin te dejara eliminar usuario y editar su rol siempre y cuando sean usuarios o premium(puedes eliminar admins)

j