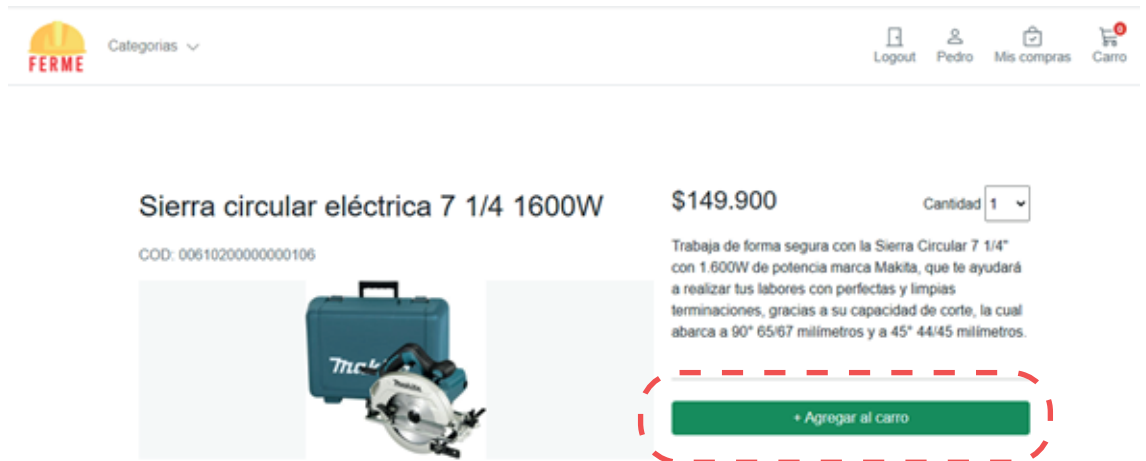
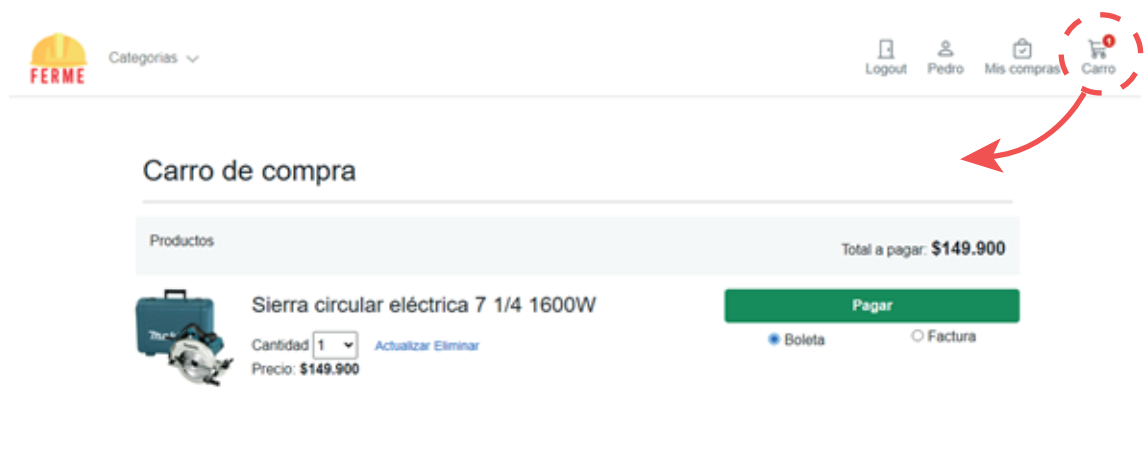


MANUAL PARA REALIZAR COMPRA

- 1 El cliente debe seleccionar un producto, donde será redirigido a la ventana de detalle de producto, en esta ingresa la cantidad y presionar el botón agregar al carro, posteriormente el cliente puede clickear en el icono de carro, en el costado superior derecho, donde será redirigido a la ventana de resumen de carro.



- 2 En esta ventana el cliente puede ver y modificar los productos que tiene actualmente en su carro, para continuar con la compra debe seleccionar si es una compra con boleta o factura y presionar el botón pagar.



- 3 a - En caso de seleccionar **boletera**, al cliente se le despliega la siguiente ventana donde puede seleccionar su método de pago.

FERME Categorías ▾ Logout Pedro Mis compras Carro

Opciones de pago

Seleccione su medio de pago:

PayPal

Tarjeta de débito o crédito

Desarrollado por PayPal

Total: \$149.900

- 3 b En caso de seleccionar **factura** se despliega la siguiente ventana con un formulario solicitando datos de la empresa, previo a seleccionar el método de pago.

Opciones de pago

Seleccione su medio de pago:

Nombre empresa*

sipa Ltda

Rut empresa*

786009089

Telefono*

912341234

Continuar con el pago

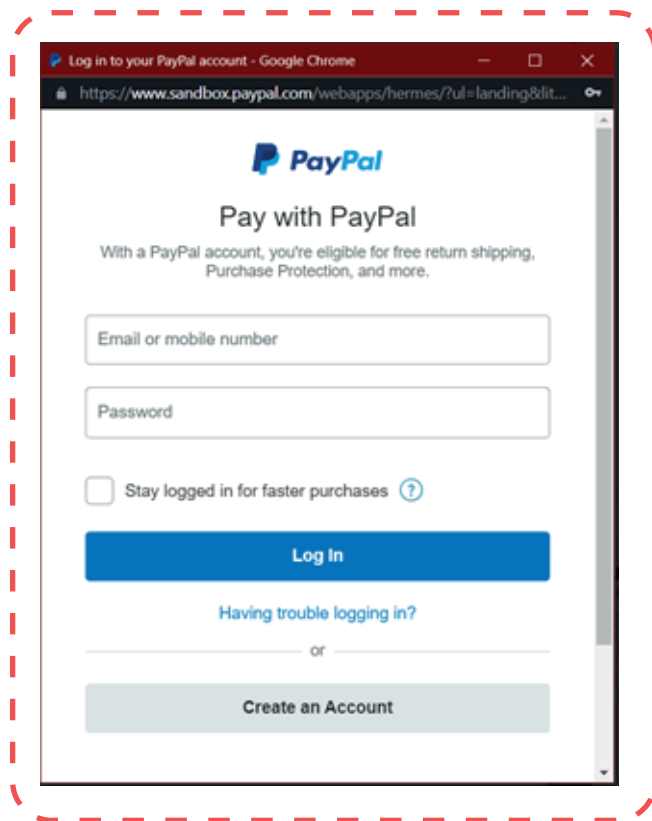
PayPal

Debit or Credit Card

Powered by PayPal

Sub total: \$149.900
IVA: -\$28.481
Total: \$121.419

- 4 Al seleccionar el medio de pago PayPal, se abre una ventana externa, donde el cliente puede continuar con el proceso de pago.



- 5 Una vez validado el pago, se redirige al cliente a una ventana con información para realizar el retiro en tienda.

