

::: Instruções da Aplicação Web Biblioteca :::

Desenvolvido em Visual Studio 2017 através do Entity Framework, MVC, Bootstrap e JQuery.

Passos:

1. Alterar WebConfig da Aplicação:

```
<connectionStrings>
  <add name="Biblioteca" connectionString="ALTERAR AQUI;
  Catalog=BibliotecaRHDK; Integrated Security=SSPI;AttachDBFilename=|DataDirectory|\BibliotecaRHDK.mdf"
  providerName="System.Data.SqlClient" />
  <add name="BibliotecaRHDKEntities"
</connectionStrings>
```

2. Executar Aplicação: 

3. Conforme Imagens abaixo a primeira tela é a de Login, onde clica-se em Cadastro do Usuário e foi cadastrado como exemplo o usuário Rodrigo Hideki.

Login

Email:

Senha:

Log In

[Cadastrar Usuário](#)



Clique Aqui

© 2018 - Rodrigo Hideki :: Teste

Registrar

Email:

rodrigo_hideki@hotmail.com

Senha:

.....

Primeiro Nome:

Rodrigo

Último Nome:

Hideki

Registrar



Clique em Registrar

© 2018 - Rodrigo Hideki :: Teste

4. Então é redirecionado a tela de login para logar:

Login

Email:

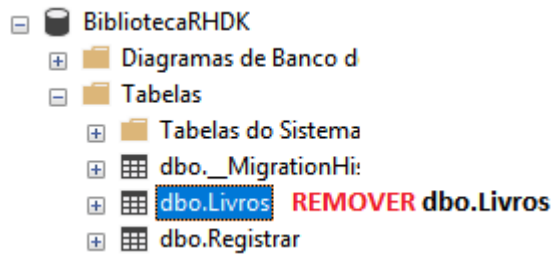
rodrigo_hideki@hotmail.com

Senha:

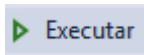
.....

Log In

5. Antes de iniciar os testes, remova a tabela livros da base do SQL Server e execute o scriptLivros. Conforme prints abaixo:



F5 ou



```
scriptBiblioteca.sql...T540-PC\GT540 (52)) X
USE [BibliotecaRHDK]
GO
/***** Object: Table [dbo].[Livros]    Script Date: 29/10/2018 06:57:21 *****/
SET ANSI_NULLS ON
GO
SET QUOTED_IDENTIFIER ON
GO
CREATE TABLE [dbo].[Livros](
    [Id] [int] IDENTITY(1,1) NOT NULL,
    [Nome] [nvarchar](250) NULL,
    [Descricao] [nvarchar](500) NULL,
    [Editora] [nvarchar](150) NULL,
    [Ano] [nvarchar](4) NULL,
    [Autor] [nvarchar](150) NULL,
    CONSTRAINT [PK_Livros] PRIMARY KEY CLUSTERED
    (
        [ID] ASC
    )WITH (PAD_INDEX = OFF, STATISTICS_NORECOMPUTE = OFF, IGNORE_DUP_KEY = OFF, ALLOW_ROW_LOCKS = ON, ALLOW_PAGE_LOCKS = ON) ON [PRIMARY]
) ON [PRIMARY]
GO
SET IDENTITY_INSERT [dbo].[Livros] ON

INSERT [dbo].[Livros] ([ID], [NOME], [DESCRICAO], [EDITORA], [ANO], [AUTOR]) VALUES (1, N'Quem Pensa Enric
INSERT [dbo].[Livros] ([ID], [NOME], [DESCRICAO], [EDITORA], [ANO], [AUTOR]) VALUES (2, N'Geraç�o de Valor
INSERT [dbo].[Livros] ([ID], [NOME], [DESCRICAO], [EDITORA], [ANO], [AUTOR]) VALUES (3, N'Os Segredos da P
INSERT [dbo].[Livros] ([ID], [NOME], [DESCRICAO], [EDITORA], [ANO], [AUTOR]) VALUES (4, N'Pai Rico Pai Pot
INSERT [dbo].[Livros] ([ID], [NOME], [DESCRICAO], [EDITORA], [ANO], [AUTOR]) VALUES (5, N'Pai Rico Indepec
INSERT [dbo].[Livros] ([ID], [NOME], [DESCRICAO], [EDITORA], [ANO], [AUTOR]) VALUES (6, N'Escola de Neg�ci
INSERT [dbo].[Livros] ([ID], [NOME], [DESCRICAO], [EDITORA], [ANO], [AUTOR]) VALUES (7, N'O Segredo', N'Al
INSERT [dbo].[Livros] ([ID], [NOME], [DESCRICAO], [EDITORA], [ANO], [AUTOR]) VALUES (8, N'A Magia', N'Autc
INSERT [dbo].[Livros] ([ID], [NOME], [DESCRICAO], [EDITORA], [ANO], [AUTOR]) VALUES (9, N'O Poder do Subcc
```

6. Após Login na Aplicação é carregado na tela o grid com Nome do Livro, Autor e Editora. Também é exibido filtro de pesquisa e paginação:

Biblioteca

Log Out

Pesquisar pelo Nome do Livro ou Autor		Pesquisar	+ Adicionar
Nome	Autor	Editora	Ações
Nada é por Acaso	Zibia Gasparetto	Vida Consciência	Q ✎ 🗑
Telepsiquismo	Joseph Murphy	Vivo Livros	Q ✎ 🗑
A Jornada	Billy Graham	Thomas Nelson	Q ✎ 🗑
O Homem mais Rico da Babilônia	George Samuel Clason	Penguin Books	Q ✎ 🗑
O Negócio do Século XXI	Robert Kiyosaki	Campus	Q ✎ 🗑
O Poder do Subconsciente	Joseph Murphy	Vivo Livros	Q ✎ 🗑
A Magia	Rhonda Byrne	Sextante	Q ✎ 🗑
O Segredo	Rhonda Byrne	Sextante	Q ✎ 🗑
Escola de Negócios	Robert Kiyosaki	Campus	Q ✎ 🗑
Pai Rico Inepedência Finaceira	Robert Kiyosaki	Campus	Q ✎ 🗑
			1 2 >

© 2018 - Rodrigo Hideki :: Teste

+ Adicionar

7. Então clico em Adicionar e abre uma modal para cadastrar um novo livro. Conforme print abaixo:

Adicionar

X

Nome Admirável Mundo Novo

Descricao Ficção

Editora Alta Vista

Ano 1997


Autor Chuck Palahniuk

Salvar

Fechar

8. Após clicar em Salvar é exibido no grid o livro cadastrado:

Pesquisar pelo Nome do Livro ou Autor		Pesquisar	+ Adicionar
Nome	Autor	Editora	Ações
Admirável Mundo Novo	Chuck Palahniuk	Alta Vista	Q ✎ 🗑
Nada é por Acaso	Zibia Gasparetto	Vida Consciência	Q ✎ 🗑
Telepsiquismo	Joseph Murphy	Vivo Livros	Q ✎ 🗑
A Jornada	Billy Graham	Thomas Nelson	Q ✎ 🗑


9. Ao clicar na lupa  da coluna **Ações** é aberta Modal “Detalhes” onde exibe todas as informações do Livro:

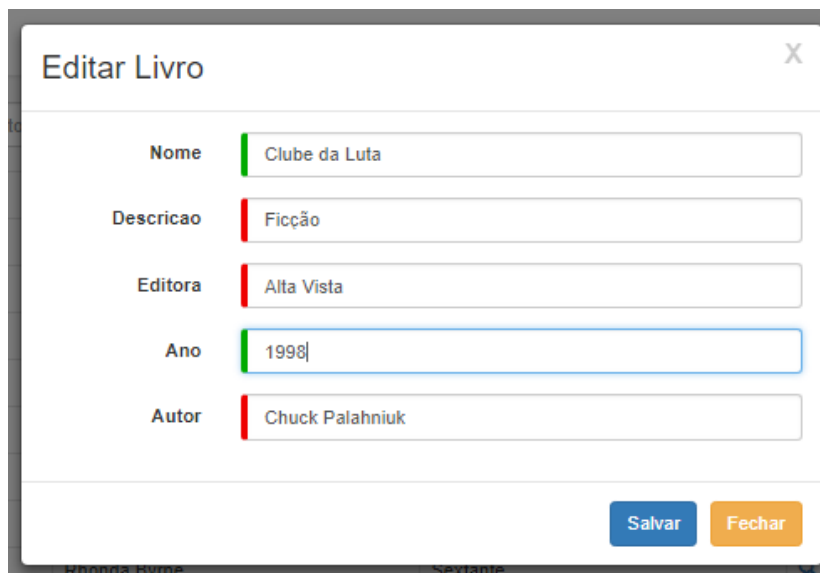


Modal titled "Detalhes" showing book information:

- Nome: Admirável Mundo Novo
- Descricao: Ficção
- Editora: Alta Vista
- Ano: 1997
- Autor: Chuck Palahniuk

Buttons: Fechar

10. Ao clicar na Edição  da coluna **Ações** é aberta Modal “Editar Livro”, onde pode ser feita alteração das informações. No exemplo abaixo foi mudado **Nome** para “Clube da Luta” e **Ano** para “1998”:









Modal titled "Editar Livro" showing book information with edit fields:

- Nome: Clube da Luta
- Descricao: Ficção
- Editora: Alta Vista
- Ano: 1998
- Autor: Chuck Palahniuk

Buttons: Salvar, Fechar

11. Após clicar em Salvar, a informação que foi alterada é exibida no grid:

Pesquisar pelo Nome do Livro ou Autor		Pesquisar	+ Adicionar
Nome	Autor	Editora	Ações
Clube da Luta	Chuck Palahniuk	Alta Vista	  
Nada é por Acaso	Zibia Gasparetto	Vida Consciência	  

12. Ao Clicar na lixeira  da coluna Ações, é aberta a Modal “Remover Livro”, da qual é feita a Exclusão:

Remover Livro

Nome

Clube da Luta

Descricao

Ficção

Editora

Alta Vista

Ano

1998

Autor

Chuck Palahniuk

Confirma exclusão deste Livro?

Sim

Não