


Cadastro no SEI	03
Pedido de Licença	05
Acompanhando o Processo	13
Boleto	14
Impressão da licença	17

PRÉ - REQUISITO

Atenção




O pedido de licença só deve ser feito se o requerente já for outorgado.

NÃO DE ENTRADA NA LICENÇA SEM OUTORGA!!!

Documentos necessários

- **COMPROVANTE DE RESIDÊNCIA (PDF)**
- **DOCUMENTOS DE IDENTIDADE (PDF)**



PRÉ - REQUISITO

1

CADASTRO NO SEI



QUEM DEVE FAZER?

O cadastro no SEI deverá ser feito por todos os usuários que desejam ser radioamador.

COMO FAZER?

- Preencher e enviar o **formulário online**;
- Preencher e enviar o PDF do **Termo de Declaração de Concordância e Veracidade** assinado com o Assinador Digital do Governo Federal para o e-mail: **sei@anatel.gov.br**.



Após o envio do formulário online e do Termo de Declaração de Concordância e Veracidade, será comunicada a autorização de acesso, via e-mail, após análise da Anatel.

A análise pode levar até **3 dias úteis**.
A liberação do acesso ao SEI não é automática.

PRIMEIRO PASSO

2

PEDIDO DE LICENÇA

Acesse a página de usuário externo SEI - [CLIQUE AQUI](#)

sei!

Acesso para Usuários Externos

E-mail

Senha

ENTRAR

[Clique aqui para se cadastrar](#)

[Esqueci minha senha](#)

Digite seu e-mail e senha, depois clique em **ENTRAR**

Clique em “MENU”



Na aba “Petiçãoamento”, clique em “**Processo Novo**”

Pesquisar no Menu

Controle de Acessos Externos

Alterar Senha

Pesquisa Pública

Responsável Legal de Pessoa Jurídica

Procurações Eletrônicas

Petiçãoamento

Processo Novo

Intercorrente

PASSO A PASSO

1 - Selecione "Outorga: Radioamador"

Outorga: Limitado Móvel Marítimo
Outorga: Procedimento Simplificado de Outorga
Outorga: Rádio do Cidadão
Outorga: Radioamador
Outorga: Radiotelefonista
Outorga: SCM

2 - Formulário de Peticionamento

Formulário de Peticionamento

Especificação (resumo limitado a 100 caracteres):

Solicitação de Licença para Radioamador

UF: ?

DF

Interessados: ?

☒ Pessoa Física ☐ Pessoa Jurídica

CPF:

Nome:

Validar

Adicionar

1 - Especificações - Digite "Solicitação de Licença para Radioamador";

2 - UF - Selecione seu Estado;

3 - CPF - do Requerente;

4 - Validar - Pressione Validar

2 - Formulário de Peticionamento - Pressione Adicionar

CPF:

Validar

Nome:

Adicionar

Natureza	CPF/CNPJ	Nome/Razão Social	Ações
Pessoa Física			


Adicionar


PASSO A PASSO

3 - Documentos - Pressione "Requerimento do Serviço de Radioamador"

Documentos

Os documentos devem ser carregados abaixo, sendo de sua exclusiva responsabilidade a conformidade entre os dados informados e os documentos. Os Níveis de Acesso que forem indicados abaixo estarão condicionados à análise por servidor público, que poderá alterá-los a qualquer momento sem necessidade de prévio aviso.

Documento Principal:  [Requerimento do Serviço de Radioamador \(clique aqui para editar conteúdo\)](#)

Nível de Acesso: 

Requerimento do Serviço de Radioamador

REQUERIMENTO DO SERVIÇO DE RADIOAMADOR

I - Ao apresentar esse requerimento o usuário declara conhecer a legislação dos serviços de telecomunicações aplicáveis ao serviço referenciado, sujeitando-se às condições nela fixadas, responsabilizando-se pela veracidade das informações prestadas.

II - Em caso de dúvida acesse a página: <https://www.gov.br/anatel/pt-br/regulacao/outorga>

1. IDENTIFICAÇÃO DO INTERESSADO NO PROCESSO

Nome ou Razão Social	Nome do Requerente
CPF ou CNPJ	CPF do Requerente

Marque com um "X" a opção correspondente:

<input checked="" type="checkbox"/> Peticionamento em interesse próprio como Pessoa Física; ou	Indicar aqui o Número SEI da Procuração Eletrônica ou Vinculação de Responsável Legal a Pessoa Jurídica emitida diretamente no SEI
<input type="checkbox"/> Peticionamento representando terceiro, Pessoa Jurídica ou Pessoa Física	

- 1 - Nome ou Razão Social - Escreva o nome do requerente;
- 2 - CPF - Escreva o CPF do requerente;
- 3 - Marque com **X** a opção "Peticionamento em interesse próprio como pessoa Física".

Requerimento do Serviço de Radioamador

3. REGULARIDADE FISCAL

<input checked="" type="checkbox"/> Declaro que não foram encontrados quaisquer débitos pendentes na consulta realizada por CPF/CNPJ no Sistema de Boletins da Anatel: https://sistemas.anatel.gov.br/boleto . Caso se trate de transferência de titularidade da licença, também confirmo que não há débitos pendentes do titular anterior.

4. OBJETO DA SOLICITAÇÃO

4.1. Certificado

Emissão de COER (Informar a Classe)	Classe A	Classe B	Classe C	2ª Via do COER
-------------------------------------	----------	----------	----------	----------------

4.2. Serviço

Notificação de Interesse	Prorrogação/Autorização de RF	Exclusão Total (Renúncia do Serviço de Interesse Restrito)
--------------------------	-------------------------------	--

4.3. Estação

<input checked="" type="checkbox"/> Inclusão	<input type="checkbox"/> Alteração	<input type="checkbox"/> Exclusão	2ª Via de Licença	Indicativo Especial / IARP
--	------------------------------------	-----------------------------------	-------------------	----------------------------

- 1 - Marque um **X** no item 3 "Regularidade Fiscal";
- 2 - Marque um **X** no item 4.3 "Inclusão".

PASSO A PASSO

Requerimento do Serviço de Radioamador

6. TIPOS DE ESTAÇÃO									
<input checked="" type="checkbox"/>	Assinale caso faça uso de satélites de Radioamador								
<input checked="" type="checkbox"/>	Móvel (Tipo 6) (Informar a quantidade)	<input checked="" type="checkbox"/>	Fixa na mesma UF (Tipo 1)	<input type="checkbox"/>	Fixa em Outra UF (Tipo 2)	<input type="checkbox"/>	Fixa de Emissão de Sinais Pilotos (Tipo 3)	<input type="checkbox"/>	Repetidora SEM conexão a redes (Tipo 4)
<input type="checkbox"/>	Repetidora COM conexão a redes (Tipo 5)	<input type="checkbox"/>	Estação TERRENA via satélite (Tipo 7)						

	1ª Preferência	2ª Preferência	3ª Preferência
Indicativo de Estação (Efetivo/Especial)	OPÇÃO 1	OPÇÃO 2	OPÇÃO 3

7. DADOS DA ESTAÇÃO FIXA OU REPETIDORA	
7.1. Endereço Completo	Endereço do Requerente
7.2. Bairro / Distrito	Bairro do Requerente
7.3. Município	Município do Requerente
7.4. UF	Unidade Federativa do Requerente
7.5. CEP	CEP do Requerente

- 1 - Marque um **X** em “**satélites de radioamador**”;
- 2 - Marque um **X** em “**Móvel (tipo 6)**” (**se for colocar número, não coloque um número maior que 1**);
- 3 - Marque um **X** em “**Fixa (tipo 1)**”;
- 4 - Em indicativo de estação: Digite três preferências de indicativo (**ao escolher o indicativo, lembre-se que ele é distribuído por estado e por classe de COER**);

DÚVIDAS DE COMO MONTAR O INDICATIVO?

CLIQUE AQUI !!!



O INDICATIVO QUE ESCOLHEU ESTÁ VAGO?

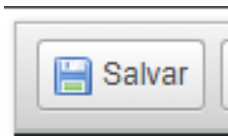
CONSULTE AQUI



- 5 - Digite os dados de endereço do requerente em “**Dados da Estação Fixa ou Repetidora**”;

PASSO A PASSO

Requerimento do Serviço de Radioamador






- 1 - Pressione **“Salvar”**;
- 2 - Feche o requerimento para voltar a tela anterior.



3 - Documentos - Nível de acesso

Documentos

Os documentos devem ser carregados abaixo, sendo de sua exclusiva responsabilidade a conformidade entre os dados informados e os documentos. Os Níveis de Acesso que forem indicados abaixo estarão condicionados à análise por servidor público, que poderá alterá-los a qualquer momento sem necessidade de prévio aviso.

Documento Principal:  Requerimento do Serviço de Radioamador (clique aqui para editar conteúdo)

Nível de Acesso:  

Hipótese Legal:  

- 1 - Nível de Acesso - Escolha **“Restrito”**;
- 2 - Hipótese Legal - Escolha **“Informação Pessoal (Art. 31 da Lei nº 12.527/2011)”**.

4 - Documentos Complementares

SEPARE SEUS DOCUMENTOS ///

- **COMPROVANTE DE RESIDÊNCIA (PDF)**
- **IDENTIDADE (PDF)**

PASSO A PASSO

4 - Documentos Complementares

1 Documentos Complementares (260 Mb):
Escolher arquivo Nenhum arquivo escolhido

2 Tipo de Documento: ? 3 Complemento do Tipo de Documento: ?

4 Nível de Acesso: ?

5 Formato: ? 6 Adicionar

Nato-digital Digitalizado

Nome do Arquivo	Data	Tamanho	Documento	Nível de Acesso	Formato	Ações
-----------------	------	---------	-----------	-----------------	---------	-------

Este é o momento de anexar o comprovante de residência e a carteira de identidade do requerente

- 1 - Escolha de arquivo - Procure no computador o arquivo de comprovante de residência;
- 2 - Tipo de Documento - Selecione **“Comprovante”**;
- 3 - Complemento do Tipo de Documento - Escreva **“Comprovante de Residência”**;
- 4 - Nível de Acesso - Selecione **“Restrito”**;
 - 4.1 - Hipótese Legal - Escolha **“Informação Pessoal (Art. 31 da Lei nº 12.527/2011)”**.
- 5 - Formato - Se o arquivo foi digitalizado, selecione **“Digitalizado”** se o arquivo não foi digitalizado, selecione **“Nato-digital”**;
- 6 - Adicionar - Pressione **“Adicionar”**.

PASSO A PASSO

4 - Documentos Complementares

Documentos Complementares (280 Mb):

CNH Digital pdf

Tipo de Documento: ?

CNH

Complemento do Tipo de Documento: ?

Carteira de Identidade

Nível de Acesso: ?

Restrito

Hipótese Legal: ?

Informação Pessoal (Art. 31 da Lei nº 12.527/2011)

Formato: ?

☒ Nato-digital ☐ Digitalizado

Nome do Arquivo	Data	Tamanho	Documento	Nível de Acesso	Formato	Ações
Comprovante Residência.pdf	14/08/2024 13:22:03	100.23 Kb	Comprovante Comprovante de Endereço	Restrito	Digitalizado	

Repita o processo com a carteira de identidade. O exemplo abaixo é utilizando a CNH.

- 1 - Escolha de arquivo - Procure no computador o arquivo da CNH;
- 2 - Tipo de Documento - Selecione **“CNH”**;
- 3 - Complemento do Tipo de Documento - Escreva **“Carteira de Identidade”**;
- 4 - Nível de Acesso - Selecione **“Restrito”**;
 - 4.1 - Hipótese Legal - Escolha **“Informação Pessoal (Art. 31 da Lei nº 12.527/2011)”**.
- 5 - Formato - Se o arquivo foi digitalizado, selecione **“Digitalizado”** se o arquivo não foi digitalizado, selecione **“Nato-digital”**;
- 6 - Adicionar - Pressione **“Adicionar”**.

PASSO A PASSO

5 - Peticionamento

Peticionar

No canto inferior direito da tela, pressione **“Peticionar”**

6 - Assinatura

Concluir Peticionamento - Assinatura Eletrônica

3 **Assinar** Fechar

A confirmação de sua senha importa na aceitação dos termos e condições que regem o processo eletrônico, além do disposto no credenciamento prévio, e na assinatura dos documentos nato-digiais e declaração de que são autênticos os digitalizados, sendo responsável civil, penal e administrativamente pelo uso indevido. Ainda, são de sua exclusiva responsabilidade: a conformidade entre os dados informados e os documentos; a conservação dos originais em papel de documentos digitalizados até que decaia o direito de revisão dos atos praticados no processo, para que, caso solicitado, sejam apresentados para qualquer tipo de conferência; a realização por meio eletrônico de todos os atos e comunicações processuais com o próprio Usuário Externo ou, por seu intermédio, com a entidade porventura representada; a observância de que os atos processuais se consideram realizados no dia e hora do recebimento pelo SEI, considerando-se tempestivos os praticados até as 23h59min59s do último dia do prazo, considerado sempre o horário oficial de Brasília, independente do fuso horário em que se encontre; a consulta periódica ao SEI, a fim de verificar o recebimento de intimações eletrônicas.

Usuário Externo:

Cargo/Função:

1 **Cidadão**

Senha de Acesso ao SEI:

2

1 - Cargo/Função - Selecione **“Cidadão”**;

2 - Senha de Acesso ao SEI - Digite a senha de acesso ao SEI;

3 - Assinar - Pressione **“Assinar”**.

acompanhamento

3

acompanhando o processo

Acesse o SEI

Na tela inicial do sistema SEI, são apresentados todos os processos abertos pelo usuário. Se o processo de radioamador tiver sido o último feito pelo usuário, ele será o primeiro da tabela.

ÁREA NACIONAL DE TELECOMUNICAÇÕES

seil

Proteção

Menu

Controle de Acessos Externos

Ver registros

Lista de Processos Externos (5 registros)

Processo	Documento para Assinatura	Tipo	Liberação	Validade	Ações
			14/09/2024	21/07/2024	
			14/09/2024	21/07/2024	
			12/09/2024	10/11/2024	
			19/07/2024	25/06/2024	
			19/07/2024	25/06/2024	

Clique em cima do número do processo do radioamador

Lista de Processos (11 registros)

Processos / Documento	Tipo	Data	Unidade	Ações
<input type="checkbox"/> 12405620	Requerimento do Serviço de Radioamador	20/08/2024	GR2QOR	
<input type="checkbox"/> 12405621	Compromisso	20/08/2024	GR2QOR	
<input type="checkbox"/> 12405622	CNH	20/08/2024	GR2QOR	
<input type="checkbox"/> 12405623	Racão Eletrônica de Protocolo	20/08/2024	GR2QOR	
<input type="checkbox"/> 12405684	Consulta	21/08/2024	GR2QOR	
<input type="checkbox"/> 12405612	Check List de Análise	21/08/2024	GR2QOR	
<input type="checkbox"/> 12405697	Consulta	21/08/2024	GR2QOR	
<input type="checkbox"/> 12405799	Consulta	21/08/2024	GR2QOR	
<input type="checkbox"/> 12408882	Bolero	21/08/2024	GR2QOR	
<input type="checkbox"/> 12408912	Ofício 4017	21/08/2024	GR2QOR	
<input type="checkbox"/> 12405105	Certidão de Informação Cumprida	22/08/2024	GR2QOR	

Lista de Andamentos (9 registros)

Data/Hora	Unidade	Descrição
22/08/2024 10:04	GR2QOR	Conclusão do processo na unidade
22/08/2024 10:03	GR2QOR	Processo recebido na unidade
22/08/2024 09:59	GR2QOR	Processo remetido pela unidade GR2QOR
22/08/2024 09:59	GR2QOR	Informação cumprida em 22/08/2024 por [redacted] conforme Certidão 12405105, por consulta direta, sobre a Informação expedida em 21/08/2024 16:30:38 e Documento Principal 12408912 (Ofício 4017).
21/08/2024 16:30	GR2QOR	Informação Eletrônica expedida em 21/08/2024 16:30:38 sobre o Documento Principal 12408912 (Ofício 4017), para [redacted]
20/08/2024 16:48	GR2QOR	Processo recebido na unidade
20/08/2024 16:28	GR2QOR	Processo remetido pela unidade GR2QOR
20/08/2024 16:28	GR2QOR	O Usuário Externo [redacted] efetivou Petição de Processo Novo, tendo gerado o recibo 12405623 (Racão Eletrônica de Protocolo)
20/08/2024 16:28	GR2QOR	Processo público gerado

Na tela que abrir, o usuário conseguirá acompanhar o andamento do processo.

PAGAMENTO

4

1ª FORMA - BOLETOS

Recepção do e-mail

Após análise e aprovação da ANATEL, o requerente receberá um e-mail como este:

Prezado(a) [REDACTED],

No SEI-ANATEL foi expedida Intimação Eletrônica referente a "Envio de Boleto/GRU", no âmbito do processo nº [REDACTED] conforme documento principal de protocolo nº 12460812 (Ofício 4017).

OBSERVAÇÃO: A presente intimação não demanda qualquer tipo de resposta, por geralmente encaminhar documento para mero conhecimento, o que não dispensa a necessidade de acesso aos documentos para ciência de seu teor. Após o cumprimento da intimação, observar que neste caso não será disponibilizada a funcionalidade para Peticionamento de Resposta a Intimação Eletrônica, sem que isso impeça o uso do Peticionamento Intercorrente, caso ainda seja necessário protocolizar documento no processo acima indicado.

Para visualizar o documento principal da Intimação Eletrônica e possíveis anexos, acesse a área destinada aos Usuários Externos no SEI-ANATEL destacada em nosso Portal na Internet ou acesse diretamente o link a seguir: https://sei.anatel.gov.br/sei/controlador_externo.php?acao=usuario_externo_logar&id_orgao_acesso_externo=0



Lembramos que, independentemente de e-mail de alerta, é de responsabilidade exclusiva do Usuário Externo a consulta periódica ao SEI a fim de verificar o recebimento de Intimações, considerando-se realizadas na data em que efetuar sua consulta no sistema ou, não efetuada a consulta, em 15 dias após a data de sua expedição.

Dessa forma, como a presente Intimação foi expedida em 21/08/2024 16:30:38 e em conformidade com as regras de contagem de prazo dispostas no art. 66 da Lei nº 9.784/1999, mesmo se não ocorrer a consulta direta no sistema aos documentos correspondentes, a Intimação será considerada cumprida por decurso do prazo tácito ao final do dia 05/09/2024.

ANATEL
Agência Nacional de Telecomunicações
<https://www.gov.br/anatel>

Acesso ao SEI para impressão do boleto

- 1 - **Acesse o SEI** com seu login;
- 2 - Clique sobre o número do processo de radioamador;
- 3 - Na lista de protocolos, procure a linha do boleto e clique sobre a numeração;

<input type="checkbox"/>	12460812	Consulta	21/08/2024	GR02OR	
<input type="checkbox"/>	12460812	Boleto	21/08/2024	GR02OR	
<input type="checkbox"/>	12460812	Ofício 4017	21/08/2024	GR02OR	

PAGAMENTO

4

2ª FORMA - BOLETOS

Acesse o sistema de boletos da ANATEL [clcando aqui!!!!](#)

Digite seu **CPF (sem pontos e traço)** e o número de seu **Fistel**.
Pressione **Confirmar**.

The screenshot shows the ANATEL logo and name at the top. Below it is a green navigation bar with 'Menu Principal' and a dropdown arrow. The main form area has two input fields: 'CNPJ/CPF:' and 'Fistel:', both containing red 'x' characters. A red and white checkered box with the text 'Confirmar' is positioned at the bottom left of the form.

Acesso ao SEI para impressão do boleto

Marque a opção **CNPJ/CPF**.
Pressione **Confirmar**.

The screenshot shows the same ANATEL header. Below the navigation bar, there are two tabs: 'Dados da Consulta' and 'Consulta'. The 'Consulta' tab is active. The form contains several fields: 'Tipo de Boleto:' with radio buttons for 'DEVEDORES' (selected) and 'QUITADO'; 'Consultar por:' with radio buttons for 'Nº FISTEL' and 'CNPJ/CPF' (selected); 'CNPJ/CPF:' with a text input field; 'Data para Pagamento:' with a date input field; and 'Ordenar por:' with a dropdown menu set to 'Data de Vencimento'. A red and white checkered box with the text 'Confirmar' is at the bottom left.

Na página que seguinte, clique sobre o número de cada boleto.

PAGAMENTO

Boleto

Será necessário pagar os dois boletos:

- Preço Público pelo Direito de Uso de Radiofrequência - Código= 7242 (PPDUR);
- Taxa de Fiscalização de Instalação - Código= 8766 (TFI).

Indicativo

No boleto da TFI (2º Boleto), estará o indicativo do radioamador:

1. Informações

Radioamador - Código= 302

Taxa de Fiscalização de Instalação - Código= 8766

- Quantidade de estações referente ao ano = 2024:

A - ESTACOES FIXAS = 1

C - ESTACOES MOVEIS = 1

Estações(s)/Indicativo(s):  - PY2VZ|001

2. Mensagem

Nº Fistel:  Sequencial: 00 Documento: 

Referência:

Data de Vencimento: 30/09/2024 11:4

Para pagamento IntraSIAFI, inclua no campo de REFERÊNCIA o número do Fistel seguido do número do sequencial, no seguinte formato XXXXXXXXXXXSSSS, sendo X o número do Fistel e S o número do sequencial

3. Regras

- Após vencimento cobrar: Multa + Juros (ELIC)

- Não conceder desconto/abatimento/dedução

IMPRESSÃO DA LICENÇA

5

ACESSO AO SISTEMA DA ANATEL



Acesso ao sistema da ANATEL

Acesse <https://apps.anatel.gov.br/aceesso/> e clique no botão **Entrar com gov.br**



Identifique-se no gov.br com:

Número do CPF

Digite seu CPF para criar ou acessar sua conta gov.br

CPF

Continuar

Outras opções de identificação:

Login com seu banco 0 a 1200h (24x7x365)

Login com QR code

Seu certificado digital


Seu certificado digital em nuvem

Está com dúvidas e precisa de ajuda?

[Termo de Uso e Aviso de Privacidade](#)

IMPRESSÃO DA LICENÇA

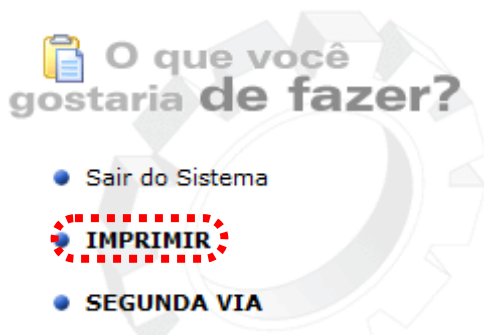
Acesse o Sistema de Controle do Serviço de Radioamador - SCRA



Clique em Licença



Clique em Imprimir



IMPRESSÃO DA LICENÇA

Clique em Confirmar



Agência Nacional de Telecomunicações

Menu Principal ▾

Impressão de Licença

CPF: [REDACTED]

Verifique se as licenças estão marcadas e pressione **Imprimir Selecionados**

Dados do Usuário no Serviço

Nome/Razão Social:	[REDACTED]
CNPJ/CPF:	[REDACTED]
Serviço:	302

Endereço da Sede

CEP:	[REDACTED]	Logradouro:	[REDACTED]
Número:	[REDACTED]	Complemento:	[REDACTED]
Bairro:	[REDACTED]	UF:	[REDACTED]
Município:	[REDACTED]	Distrito:	[REDACTED]

Estação(ões) para Impressão - 2 de 2

Marque para Impressão	Indicativo	
<input checked="" type="checkbox"/>	[REDACTED]	Móvel
<input checked="" type="checkbox"/>	[REDACTED]	Fixa

Clique sobre sua licença e imprima, lembre-se de desabilitar o bloqueio de POP-UP.

REPÚBLICA FEDERATIVA DO BRASIL AGÊNCIA NACIONAL DE TELECOMUNICAÇÕES		Nº: 000074/2024-DF	
LICENÇA PARA FUNCIONAMENTO DE ESTATION		RLS: 001/001	
NOME/RAZÃO SOCIAL [REDACTED]		Nº DA ENTIDADE [REDACTED]	
RF DA ESTATION [REDACTED]	Serviço Radioamador	Nº DE SÉRIE CV	LATITUDE [REDACTED]
FREQÜÊNCIA DA ESTATION OU LOCAL DE OPERATION [REDACTED]		LONGITUDE [REDACTED]	
DISTRITO [REDACTED]		MUNICÍPIO [REDACTED]	
SAÍDA [REDACTED]		UF DF	
ESTATION MÓVEL (TIPO 6)			
INDICATIVO DE CHAMADA - [REDACTED] CLASSE B POTÊNCIA MÉDIA MÁXIMA - 1000 (WATTS)			
O RADIOAMADOR OU TITULAR DE CERTIFICADO DE OPERADOR DE ESTATION DE RADIOAMADOR DEVERÁ CERTIFICAR-SE DE QUE A ESTATION, AO SER OPERADA, TENHA SEUS COMPONENTES DE PORTADORA E BANDAS LATERAIS RADIADES DENTRO DA FAIXA DE OPERATION, RESPEITADOS, OBRIGATORIAMENTE, OS LIMITES MÁXIMO E MÍNIMO, ESTABELECIDOS PARA CADA FAIXA DE FREQUENCIA, SEM COMO AS CONDIÇÕES ESTABELECIDAS PARA CADA CLASSE.			
O RADIOAMADOR TEM A OBRIGATION DE PAGAR, ANUALMENTE, A TAXA DE FISCALIZATION DAS TELECOMUNICACÓES.			
Observação: As informações da licença podem ser verificadas no link https://informacoes.anatel.gov.br/paineis/outorga-a-licenciamento/estacoes-licenciadas .			
ESTA ESTATION É AUTORIZADA PARA COMUNICACÓES VIA SATELITE DO SERVIÇO RADIOAMADOR.			
IMPRESSA EM 05/09/2024			
APLICACÓES [REDACTED]	Emisso Em 04/09/2024	VÁLIDA ATÉ 14/08/2044	Superintendente do Orlone e Recursos à Prestação [REDACTED]