

# Caso de Teste 01 - Login

O código está escrito em **JavaScript**, utilizando a ferramenta **TestComplete**.

Testes:

1 LoginCorreto

2 LoginErrado



<Adopet>

<Rodrigo Farnum | (21) 995105169 | [LinkedIn](#)>

## Caso de Teste 01 - Login

Site	Adopet	Nome	Rodrigo Farnum
Release Version	2.0	Data do teste	18 de março de 2025

Caso de Teste 01			
História do Usuário	<ul style="list-style-type: none"><li>• Precisa ser executado toda vez que sair uma nova versão.</li><li>• Gerar evidências de teste.</li></ul>	Pré-requisitos	<ul style="list-style-type: none"><li>• Precisa ter uma conta criada no site.</li></ul>
Link	<a href="#">SocialMedia App Test Server v1.0</a>	Dependências	<ul style="list-style-type: none"><li>• KeywordTests</li><li>• Script</li></ul>



Configurações Necessárias

- Ter o TestComplete instalado .
- Ter a licença ativa.



RESUMO DOS RESULTADOS

- Sucesso Caminho Certo
- Sucesso Caminho Errado

Fluxo Positivo

Arquivo	Resultado Esperado	Resultado	Pass/Fail?
1. LoginCorreto	<p><b>Dado</b> que acessa o site;</p> <p><b>Quando</b> inserir e-mail e senha corretos;</p> <p><b>E</b> clicar em entrar;</p> <p><b>Então</b> deve direcionar ao catálogo de adoção;</p>	Comportou-se como esperado	<div> <div>  Pass </div> <div>  Fail </div> </div>

Fluxo Negativo

Arquivo	Resultado Esperado	Resultado	Pass/Fail
2. LoginErrado	<p><b>Dado</b> que acessa o site;</p> <p><b>Quando</b> inserir e-mail e senha inválidos;</p> <p><b>E</b> clicar em entrar;</p> <p><b>Então</b> deve conferir a mensagem de alerta ao usuário informando que os dados estão inválidos.</p>	Comportou-se como esperado	<div> <div>  Pass </div> <div>  Fail </div> </div>

