

RockInBar
Projeto de software

PLANEJAMENTO

Linha do tempo

Backlog

Painel

DESENVOLVIMENTO

Código

Páginas de projeto

Checklist

Você está em um projeto gerenciado por uma equipe

Saiba mais

Projetos / RockInBar

Backlog

Barra de busca



Epic

Insights

Sprint 1 - MVP 7 jul – 21 jul (11 issues)

21

2

0

Completar sprint

Desenvolver o MVP para o projeto RockInBar

ROC-2	Cadastro de bares	MVP	2	EM ANDAMENTO	
ROC-10	Pesquisa por bares	MVP	3	TAREFAS PENDENTES	
ROC-5	Cadastro de bandas	MVP	3	TAREFAS PENDENTES	
ROC-11	Pesquisa por bandas	MVP	2	TAREFAS PENDENTES	
ROC-3	Exibir perfil do bar	MVP	1	TAREFAS PENDENTES	
ROC-4	Exibir agenda do bar	MVP	1	TAREFAS PENDENTES	
ROC-6	Exibir perfil da banda	MVP	1	TAREFAS PENDENTES	
ROC-7	Exibir agenda da banda	MVP	1	TAREFAS PENDENTES	
ROC-8	Agendamento entre bandas e bares	MVP	5	TAREFAS PENDENTES	
ROC-12	Consultar eventos por cidade	MVP	2	TAREFAS PENDENTES	
ROC-22	Login	MVP	2	TAREFAS PENDENTES	

+ Criar item

Projetos / RockInBar / ROC-1 / ROC-2

Cadastro de bares



Descrição

Como dono de bar quero cadastrar meus estabelecimento para utilizar o aplicativo

O formulário de cadastro deve possuir os seguintes campos:

- Nome do bar
- Login
- CNPJ
- Nome do responsável
- Telefone de contato
- E-mail de contato
- Senha de acesso
- Endereço
 - Logradouro
 - Bairro
 - Cep
 - localização geográfica
 - Número
 - Cidade
 - Estado
 - Complemento

Com exceção do campo localização geográfica, todos os demais campos são obrigatórios.

O CNPJ deve possuir a seguinte mascara de exibição: **XX.XXX.XXX/0001-XX**.

O Telefone deve seguir o seguinte formato: (XX) XXXXX-XXXX

O Telefone não pode ter menos de 8 caracteres ou mais do que 9 caracteres

A Senha deve possuir ao menos 1 carácter especial e deve ter no mínimo 6 e no máximo 8 dígitos

Checklist

0/17

+

Add ToDo item or header text here...

Critérios de aceitação

- ☐ Dado que estou no formulário de cadastro de bar QUANDO informo um CNPJ que não segue os padrões exigidos pela receita federal ENTÃO uma mensagem informando que o CNPJ é inválido é exibida
- ☐ Dado que estou no formulário de cadastro de bar QUANDO informo um CNPJ já cadastrado ENTÃO uma mensagem informando que o CNPJ pertence a um bar já cadastrado é exibida
- ☐ Dado que estou no formulário de cadastro de bar QUANDO clico no botão cadastrar sem preencher todos os campos do formulário ENTÃO uma mensagem informando que existem campos não preenchidos é exibida
- ☐ Dado que estou no formulário de cadastro de bar QUANDO informo um telefone com menos de 8 dígitos ou mais do que 9 dígitos ENTÃO uma mensagem informando que o campo telefone está incorreto é exibida na tela
- ☐ Dado que estou no formulário de cadastro de bar QUANDO informo um senha com menos de 6 ou mais de 8 dígitos ENTÃO uma mensagem informando que o campo senha possui uma quantidade irregular de dígitos é exibida
- ☐ Dado que estou no formulário de cadastro de bar QUANDO informo uma senha que não contenha ao menos 1 caractere especial ENTÃO uma mensagem informando que o campo senha deve possuir ao menos um caractere especial é exibida
- ☐ Dado que estou no formulário de cadastro de bar QUANDO informo um e-mail que não contém um @ ENTÃO uma mensagem informando que o campo e-mail é inválido é exibida
- ☐ Dado que estou no formulário de cadastro de bar QUANDO os campos obrigatórios estão preenchidos, a senha contém ao menos 1 caractere especial, o CNPJ digitado atende aos padrões estabelecidos pela receita federal, o telefone possui entre 8 ou 9 dígitos e o e-mail possui um @ ENTÃO uma mensagem informando que o cadastro foi realizado com sucesso é exibida


Definition of Done

- ☐ Aplicativo rodando no IOS e Android
 - ☐ Build sem Warnings
 - ☐ Código Revisado por pares
 - ☐ Documentação Atualizada
 - ☐ Todos os critérios de aceitação devem ser atendidos
 - ☐ Testes do QA
 - ☐ Requisitos não funcionais
- [Hide description](#)
- Menos de 4 segundos para resposta do formulário

Definition of Ready


- ☐ Story points estimados
- ☐ Descrição bem definida

Em andamento

 Ações

Informações

Responsável

 Não definido

[Atribuir a mim](#)

Categorias

Nenhum


Story point estimate

2

Print

[Print](#)


Relator

 **RP**

Rodrigo do Nascimento Pinto

Criado 7 de julho de 2023 às 01:32

Atualizado 8 de julho de 2023 às 18:41

 Configurar

RockInBar

Projeto de software

PLANEJAMENTO

Linha do tempo

Backlog

Painel

DESENVOLVIMENTO

Código

Páginas de projeto

Você está em um projeto gerenciado por uma equipe

Saiba mais

Projetos

RockInBar

ROC-1

ROC-10

Pesquisa por bares



Descrição

Como usuário quero listar os bares cadastrados no aplicativo.

O usuário acessa o menu bares

É exibido um combo contendo todos os estados do país que possuem bares cadastrados.

Após escolher o estado é carregado um combo com todas as cidades que possuem bares cadastrado no estado selecionado.

Após selecionar a cidade uma lista de bares deverá ser exibida em ordem alfabética.

A lista de bares deve ser paginada de 5 em 5.

Checklist

0 / 11

Add ToDo item or header text here...

Critérios de aceitação

- ☐ Dado que estou em qualquer área do RockInBar QUANDO acesso o menu principal e cliço em bares ENTÃO é exibida uma página com o select de estados.
- ☐ Dado que estou em qualquer área do RockInBar QUANDO acesso o menu principal e cliço em bares ENTÃO é exibida uma mensagem informando que não há bares cadastrados caso não exista nenhuma bar cadastrado

Definition of Done

- ☐ Aplicativo rodando no IOS e Android
- ☐ Build sem Warnings
- ☐ Código Revisado por pares
- ☐ Documentação Atualizada
- ☐ Todos os critérios de aceitação devem ser atendidos
- ☐ Testes do QA

Hide description

• Teste de acessibilidade
- ☐ Requisitos não funcionais

Hide description

• Menos de 4 segundos para resposta do formulário

Definition of Ready

- ☐ Story points estimados
- ☐ Descrição bem definida

Atividade

Mostrar: Comentários

Mais recentes primeiro

RP

Adicionar comentário...

Dica de ouro: aperte para fazer comentários



Tarefas pendentes

Ações

Informações

Responsável

Não definido

Atribuir a mim

Categorias

Nenhum

Story point estimate

3

Sprint

Spint 1 - MVP

Relator

RP

Rodrigo do Nascimento Pinto

Criado 7 de julho de 2023 às 02:27

RockInBar
Projeto de software

PLANEJAMENTO

Linha do tempo

Backlog

Painel

DESENVOLVIMENTO

Código

Páginas de projeto

Você está em um projeto gerenciado por uma equipe

Saiba mais

Projetos / RockInBar / ROC-1 / ROC-5

Cadastro de bandas



Descrição

Como usuário quero cadastrar a minha banda no aplicativo

O formulário de cadastro deve possuir os seguintes campos:

- Nome da banda
- Login
- Descrição da banda
- Nome do responsável
- Telefone de contato
- E-mail de contato
- Senha de acesso

Todos os campos do formulário são obrigatórios.

O Telefone deve seguir o seguinte formato: (XX) XXXXX-XXXX

O Telefone não pode ter menos de 8 caracteres ou mais do que 9 caracteres

A Senha deve possuir ao menos 1 carácter especial e deve ter no mínimo 6 e no máximo 8 dígitos

Checklist

0 / 15



Add ToDo item or header text here...

Critérios de aceitação

- ☐ Dado que estou no formulário de cadastro de banda QUANDO clico no botão cadastrar sem preencher todos os campos do formulário ENTÃO uma mensagem informando que existem campos não preenchidos é exibida
- ☐ Dado que estou no formulário de cadastro de banda QUANDO informo um telefone com menos de 8 dígitos ou mais do que 9 dígitos ENTÃO uma mensagem informando que o campo telefone está incorreto é exibida na tela
- ☐ Dado que estou no formulário de cadastro de banda QUANDO informo um senha com menos de 6 ou mais de 8 dígitos ENTÃO uma mensagem informando que o campo senha possui uma quantidade irregular de dígitos é exibida
- ☐ Dado que estou no formulário de cadastro de banda QUANDO informo uma senha que não contenha ao menos 1 caractere especial ENTÃO uma mensagem informando que o campo senha deve possuir ao menos um caractere especial é exibida
- ☐ Dado que estou no formulário de cadastro de banda QUANDO informo um e-mail que não contenha um @ ENTÃO uma mensagem informando que o campo e-mail é inválido é exibida
- ☐ Dado que estou no formulário de cadastro de banda QUANDO os campos obrigatórios estão preenchidos, a senha contenha ao menos 1 caractere especial, o telefone possuir entre 8 ou 9 dígitos e o e-mail possuir um @ ENTÃO uma mensagem informando que o cadastro foi realizado com sucesso é exibida

Definition of Done

- ☐ Aplicativo rodando no IOS e Android
- ☐ Build sem Warnings
- ☐ Código Revisado por pares
- ☐ Documentação Atualizada
- ☐ Todos os critérios de aceitação devem ser atendidos
- ☐ Testes do QA
- ☐ Requisitos não funcionais
 - Hide description
 - Menos de 4 segundos para resposta do formulário

Definition of Ready

- ☐ Story points estimados
- ☐ Descrição bem definida

Atividade

Mostrar: Comentários

Mais recentes primeiro



Adicionar comentário...

Dica de ouro: aperte **M** para fazer comentários

Tarefas pendentes 1 Ações

Informações

Responsável	Não definido Atribuir a mim
Categorias	Nenhum
Story point estimate	3
Sprint	Sprint 1 - MVP
Relator	RP Rodrigo do Nascimento Pinto

Criado 7 de julho de 2023 às 01:33

RockInBar

Projeto de software

PLANEJAMENTO

Linha do tempo

Backlog

Pannel

DESENVOLVIMENTO

Código

Páginas de projeto ▾

Você está em um projeto gerenciado por uma equipe

Saiba mais

Projetos / RockInBar / ROC-1 / ROC-11

Pesquisa por bandas



Descrição

Como usuário quero listar as bandas cadastradas no aplicativo

Usuário acessa o menu bandas

As bandas cadastradas no aplicativo são exibidas paginadas de 5 em 5 e em ordem alfabética

Deverá existir um select para ser possível alterar a ordem de exibição.

O select deverá ter as opções:

- Eventos mais próximos
- Alfabética

Checklist

0 / 12

Add ToDo item or header text here...

Critérios de aceitação

- ☐ Dado que estou em qualquer área do RockInBar QUANDO acesso o menu principal e clico em bandas ENTÃO é exibida uma página contendo as bandas cadastradas em ordem alfabética e paginadas de 5 em 5.
- ☐ Dado que estou em qualquer área do RockInBar QUANDO acesso o menu principal e clico em bandas ENTÃO é exibida uma mensagem informando que não há bandas cadastradas caso não exista nenhuma banda cadastrada
- ☐ Dado que estou na página de bandas QUANDO desejo mudar a ordenação de exibição ENTÃO altero para opção de ordenação desejada no select ordenação e o sistema exibe uma nova listagem, paginada de 5 em 5, na ordem selecionada

Definition of Done

- ☐ Aplicativo rodando no IOS e Android
 - ☐ Build sem Warnings
 - ☐ Código Revisado por pares
 - ☐ Documentação Atualizada
 - ☐ Todos os critérios de aceitação devem ser atendidos
 - ☐ Testes do QA
 - ☐ Requisitos não funcionais
- Hide description ▾
- Menos de 4 segundos para resposta do formulário

Definition of Ready

- ☐ Story points estimados
- ☐ Descrição bem definida

Atividade

Mostrar:

Comentários ▾

Mais recentes primeiro ⌵

RP

Adicionar comentário...

Dica de ouro: aperte **M** para fazer comentários

1

Tarefas pendentes ▾

Ações ▾

Informações

Responsável	<div></div> Não definido Atribuir a mim
Categorias	Nenhum
Story point estimate	2
Sprint	Spint 1 - MVP
Relator	<div>RP</div> Rodrigo do Nascimento Pinto

Criado 7 de julho de 2023 às 02:27

RockInBar

Projeto de software

- PLANEJAMENTO
- Linha do tempo
- Backlog
- Painel

- DESENVOLVIMENTO
- Código

Páginas de projeto

Você está em um projeto gerenciado por uma equipe

Saiba mais

Projetos / RockInBar / ROC-1 / ROC-3

Exibir perfil do bar



Descrição

Como usuário quero exibir os dados de perfil do bar.

Na listagem de bares é exibido o botão Perfil do bar habilitado para clique do usuário

Ao clicar no botão perfil do bar são carregadas todas as informações cadastradas do bar e um botão com a nomenclatura ver agenda.

Caso tenha sido informada as coordenadas geográficas um mapa do google deve ser exibido.

Caso o bar não possua show cadastrados o botão deverá aparecer desabilitado para clique e uma mensagem deverá informar que não há agenda de eventos disponível

Checklist

0 / 12

Add ToDo item or header text here...

Critérios de aceitação

- ☐ Dado que estou na listagem de bares QUANDO clico no botão ver perfil em um dos bares exibidos ENTÃO a página com os dados do bar é exibida
- ☐ Dado que estou na página de perfil de um bar QUANDO o bar não possui agenda disponível ENTÃO o botão ver agenda aparece desabilitado
- ☐ Dado que estou na página de perfil de um bar QUANDO o bar possui agenda disponível ENTÃO o botão ver agenda aparece habilitado

Definition of Done

- ☐ Aplicativo rodando no IOS e Android
- ☐ Build sem Warnings
- ☐ Código Revisado por pares
- ☐ Documentação Atualizada
- ☐ Todos os critérios de aceitação devem ser atendidos
- ☐ Testes do QA
- ☐ Requisitos não funcionais
- Hide description ▾

• Menos de 4 segundos para carregamento da página

Definition of Ready

- ☐ Story points estimados
- ☐ Descrição bem definida

Atividade

Mostrar:

Comentários ▾

Mais recentes primeiro ⌵

RP

Adicionar comentário...

Dica de ouro: aperte **M** para fazer comentários



Tarefas pendentes ▾

Ações ▾

Informações

Responsável

Não definido

[Atribuir a mim](#)

Categorias

Nenhum

Story point estimate

1

Sprint

[Spint 1 - MVP](#)

Relator

RP

 Rodrigo do Nascimento Pinto

Criado 7 de julho de 2023 às 01:32

RockInBar

Projeto de software

- PLANEJAMENTO
- Linha do tempo
- Backlog
- Painel

DESENVOLVIMENTO

Código

Páginas de projeto

Você está em um projeto gerenciado por uma equipe

Saiba mais

Projetos

/

RockInBar

/

ROC-1

/

ROC-4

Exibir agenda do bar



Descrição

Como usuário, no perfil do bar. Quero acessar a agenda de eventos ao clicar no botão agenda

Ao clicar no botão agenda deverá ser exibido um calendário marcado na data do evento mais próximo.

Checklist

0 / 11

Add ToDo item or header text here...

Critérios de aceitação

- ☐ Dado que estou na página do perfil do bar QUANDO clico no botão ver agenda ENTÃO o calendário marcado na data do evento mais próximo é exibido
- ☐ Dado que estou na página do perfil do bar QUANDO o botão ver agenda está desabilitado ENTÃO é exibida uma mensagem informando que não eventos cadastrados para aquele bar

Definition of Done

- ☐ Aplicativo rodando no IOS e Android
- ☐ Build sem Warnings
- ☐ Código Revisado por pares
- ☐ Documentação Atualizada
- ☐ Todos os critérios de aceitação devem ser atendidos
- ☐ Testes do QA
- ☐ Requisitos não funcionais
- Hide description
- Menos de 4 segundos para exibir o calendário

Definition of Ready

- ☐ Story points estimados
- ☐ Descrição bem definida

Atividade

Mostrar: Comentários

Mais recentes primeiro

RP

Adicionar comentário...

Dica de ouro: aperte **M** para fazer comentários



Tarefas pendentes

Ações

Informações

Responsável

Não definido

Atribuir a mim

Categorias

Nenhum

Story point estimate

1

Sprint

Spint 1 - MVP

Relator

RP

 Rodrigo do Nascimento Pinto

Criado 7 de julho de 2023 às 01:33

RockInBar

Projeto de software

PLANEJAMENTO

Linha do tempo

Backlog

Painel

DESENVOLVIMENTO

Código

Páginas de projeto

Você está em um projeto gerenciado por uma equipe

Saiba mais

Projetos / RockInBar / ROC-1 / ROC-6

Exibir perfil da banda



Descrição

Como usuário quero exibir os dados de perfil do banda.

Ao clicar no nome da banda são carregadas todas as informações cadastradas do banda e um botão com a nomenclatura ver agenda.

Caso a banda não possua show cadastrados o botão deverá aparecer desabilitado para clique e uma mensagem deverá informar que não há agenda de eventos disponível

Checklist

0 / 12

Add ToDo item or header text here...

Critérios de aceitação

- ☐ Dado que estou na listagem de bandas QUANDO clico no botão ver perfil em uma dos bandas exibidas ENTÃO a página com os dados do banda exibida
- ☐ Dado que estou na página de perfil de uma banda QUANDO a banda não possuí agenda disponível ENTÃO o botão ver agenda aparece desabilitado
- ☐ Dado que estou na página de perfil de uma banda QUANDO o banda possuí agenda disponível ENTÃO o botão ver agenda aparece habilitado

Definition of Done

- ☐ Aplicativo rodando no IOS e Android
- ☐ Build sem Warnings
- ☐ Código Revisado por pares
- ☐ Documentação Atualizada
- ☐ Todos os critérios de aceitação devem ser atendidos
- ☐ Testes do QA
- ☐ Requisitos não funcionais

Hide description ▾

• Menos de 4 segundos para carregamento da página

Definition of Ready

- ☐ Story points estimados
- ☐ Descrição bem definida

Atividade

Mostrar:

Comentários ▾

Mais recentes primeiro ↕

RP

Adicionar comentário...

Dica de ouro: aperte

M

 para fazer comentários

1

Tarefas pendentes ▾ Ações ▾

Informações

Responsável

Não definido

Atribuir a mim

Categorias

Nenhum

Story point estimate

1

Sprint

Spint 1 - MVP

Relator

RP

 Rodrigo do Nascimento Pinto

Criado 7 de julho de 2023 às 01:33

➤ Código

Saiba mais

0 / 11

Add ToDo item or header text here...

- ☐ Aplicativo rodando no iOS e Android
 - ☐ Build sem Warnings
 - ☐ Código Revisado por pares
 - ☐ Documentação Atualizada
 - ☐ Todos os critérios de aceitação devem ser atendidos
 - ☐ Testes do QA
 - ☐ Requisitos não funcionais
- [Hide description](#) ▼
- Menos de 4 segundos para exibir o calendário

- ☐ Story points estimados
- ☐ Descrição bem definida

Mostrar: Comentários ▾

Mais recentes primeiro ↓

RP

Adicionar comentário...

Dica de ouro: aperte **M** para fazer comentários

Tarefas pendentes ▾

Ações ▾

Informações

Responsável  Não definido
[Atribuir a mim](#)

Categorias	Nenhum
------------	--------

Story point estimate 1

Sprint	Spint 1 - MVP
--------	---------------

Relator Rodrigo do Nascimento Pinto

Criado 7 de julho de 2023 às 01:34

Jira Software

Seu trabalho ▾

Projetos ▾

Filtros ▾

Painéis de controle ▾

Mais ▾

Criar

Q

Pesquisar

1

RockInBar

Projeto de software

PLANEJAMENTO

Linha do tempo

Backlog

Painel

DESENVOLVIMENTO

Código

Páginas de projeto

Você está em um projeto gerenciado por uma equipe

Saiba mais

Projetos /

RockInBar

 /

ROC-1

 /

ROC-8

Agendamento entre bandas e bares

Descrição

Alterações não salvas

Como banda ou bar Quero incluir na minha agenda um evento já confirmado com uma respectiva banda ou bar.

Ao me logar no aplicativo e acessar o meu perfil de banda ou bar é exibido o botão marcar agendamentos.

Após clicar no botão ver agendamentos uma página com um select de bandas ou bares, um calendário e o botão solicitar evento são exibidos

Após escolher a banda ou bar, a data do evento e clicar no botão solicitar eventos um alerta será exibido para a banda ou bar na sua página de perfil

Esse alerta só poderá ser exibido caso o detentor do perfil esteja devidamente logado

Ao entrar em seu perfil a banda ou bar deverá confirmar o alerta clicando no botão confirmar evento.

O Alerta deverá exibir o nome do bar ou banda, endereço do bar quando for solicitado pelo bar e a data solicitada para evento

Caso o bar ou a banda não deseje confirmar o evento deverá clicar no botão não confirmar.

Caso o evento seja confirmado o evento será marcado na agenda do bar e da banda e ficará disponível para consulta.

Caso o evento seja solicitado para uma data já ocupada pelo bar ou banda, ao clicar no botão solicitar evento o aplicativo exibirá uma mensagem informando que a data solicitada não está disponível.

Checklist

0 / 17

Add ToDo item or header text here...

Critérios de aceitação

Dado que como bar QUANDO acesso o meu perfil e clico no botão marcar agendamentos ENTÃO um select com todas as bandas disponíveis, um calendário e o botão solicitar eventos são exibidos em uma nova tela

Dado que como banda QUANDO acesso o meu perfil e clico no botão marcar agendamentos ENTÃO um select com todas os bares disponíveis, um calendário e o botão solicitar eventos são exibidos em uma nova tela

Dado que como bar QUANDO clico no botão solicitar eventos mas a data não está disponível na agenda da banda ENTÃO uma mensagem informando que a data não está disponível é exibida

Dado que como banda QUANDO clico no botão solicitar eventos mas a data não está disponível na agenda do bar ENTÃO uma mensagem informando que a data não está disponível é exibida

Dado que como bar QUANDO acesso o meu perfil e clico no botão confirmar evento de solicitação existente ENTÃO o evento é disponibilizado na minha agenda e na agenda da banda e uma mensagem informando que o evento foi confirmado com sucesso é exibida

Dado que como banda QUANDO acesso o meu perfil e clico no botão confirmar evento de solicitação existente ENTÃO o evento é disponibilizado na minha agenda e na agenda do bar e uma mensagem informando que o evento foi confirmado com sucesso é exibida

Dado que como bar QUANDO acesso o meu perfil e clico no botão não confirmar de solicitação de evento existente ENTÃO o evento não é confirmado e uma mensagem informando que o evento não foi confirmado é exibida para mim e para a banda solicitante ao visualizar a solicitação de evento

Dado que como banda QUANDO acesso o meu perfil e clico no botão não confirmar de solicitação de evento existente ENTÃO o evento não é confirmado e uma mensagem informando que o evento não foi confirmado é exibida para mim e para o bar solicitante ao visualizar a solicitação de evento

Definition of Done

Aplicativo rodando no IOS e Android

Build sem Warnings

Código Revisado por pares

Documentação Atualizada

Todos os critérios de aceitação devem ser atendidos

Testes do QA

Requisitos não funcionais

Hide description ▾

As informações de confirmação ou não confirmação não devem demorar mais de 4 segundos para serem exibidas

Definition of Ready

Story points estimados

Descrição bem definida

Atividade

Mostrar: Comentários ▾

Mais recentes primeiro ↴

RP

Adicionar comentário...

Dica de ouro: aperte

M

 para fazer comentários

Tarefas pendentes ▾

Ações ▾

Informações

Responsável

Não definido

Atribuir a mim

Categorias

Nenhum

Story point estimate

5

Sprint

Spint 1 - MVP

Relator

RP

Rodrigo do Nascimento Pinto

Criado 7 de julho de 2023 às 01:34

RockInBar

Projeto de software

PLANEJAMENTO

Linha do tempo

Backlog

Painel

DESENVOLVIMENTO

Código

Páginas de projeto

Você está em um projeto gerenciado por uma equipe

Saiba mais

Projetos / RockInBar / ROC-1 / ROC-12

Consultar eventos por cidade



Descrição

Como usuário do aplicativo quero consultar os eventos em uma determinada cidade

O usuário acessa o menu eventos

O usuário seleciona o estado na combo Estados que deverá ter todos os estados que tenham cidades com eventos marcados

Os eventos cadastrados são exibidos paginados de 5 em 5 e ordenados pela data mais próxima

Deverão ser exibidos os eventos com data maior que a data atual.

Checklist

0 / 11

Add ToDo item or header text here...

Critérios de aceitação

- ☐ Dado acesso o menu de eventos QUANDO seleciono um determinado estado ENTÃO a lista de eventos é exibida
- ☐ Dado acesso o menu de eventos QUANDO não há eventos cadastrados ENTÃO uma mensagem informa que não ainda não existem eventos cadastrados

Definition of Done

- ☐ Aplicativo rodando no IOS e Android
- ☐ Build sem Warnings
- ☐ Código Revisado por pares
- ☐ Documentação Atualizada
- ☐ Todos os critérios de aceitação devem ser atendidos
- ☐ Testes do QA
- ☐ Requisitos não funcionais

Hide description

• Menos de 4 segundos para exibição dos eventos

Definition of Ready

- ☐ Story points estimados
- ☐ Descrição bem definida

Atividade

Mostrar: Comentários

Mais recentes primeiro

RP

Adicionar comentário...

Dica de ouro: aperte **M** para fazer comentários

1

Tarefas pendentes

Ações

Informações

Responsável	<div></div> Não definido Atribuir a mim
Categorias	Nenhum
Story point estimate	2
Sprint	Spint 1 - MVP
Relator	<div>RP</div> Rodrigo do Nascimento Pinto

Criado 7 de julho de 2023 às 19:49

RockInBar

Projeto de software

PLANEJAMENTO

Linha do tempo

Backlog

Painel

DESENVOLVIMENTO

Código

Páginas de projeto

Você está em um projeto gerenciado por uma equipe

Saiba mais

Projetos / RockInBar / ROC-1 / ROC-22

Login

Descrição

Como banda ou bar quero informar meu login e senha cadastrados e me logar no sistema

O usuário não logado deverá acessar o menu no aplicativo, preencher o login e a senha e clicar no botão logar.

Caso os dados inseridos estejam corretos será exibida uma saudação com o nome do bar ou banda e um link rápido para seu perfil e outro para a sua agenda

A senha digitada não deverá ser exibida. Serão exibidos * no lugar dos dígitos.

Caso os dados inseridos para login estejam incorretos será exibida uma mensagem informando que os dados informados não estão corretos.

Checklist

0 / 11

+

Add ToDo item or header text here...

Critérios de aceitação

- Dado que como usuario QUANDO acesso o menu do aplicativo e in

?

 senha e cliço no botão logar ENTÃO uma saudação é exibida junto a um link para meu perfil e um link para minha agenda caso meus dados estejam corretos
- Dado que como usuario QUANDO acesso o menu do aplicativo e informo meu login e senha e cliço no botão logar ENTÃO uma mensagem de informando que o login ou senha estão incorreto é exibida abaixo do botão logar caso meus dados estejam incorretos

Definition of Done

- Aplicativo rodando no IOS e Android
- Build sem Warnings
- Código Revisado por pares
- Documentação Atualizada
- Todos os critérios de aceitação devem ser atendidos
- Testes do QA

Hide description ▾

• Teste de acessibilidade
- Requisitos não funcionais

Hide description ▾

• Menos de 4 segundos para resposta do formulário

Definition of Ready

- Story points estimados
- Descrição bem definida

Atividade

Mostrar:

Comentários ▾

Mais recentes primeiro ⌵

RP

Adicionar comentário...

Dica de ouro: aperte

M

 para fazer comentários

1

Tarefas pendentes ▾

Ações ▾

Informações

Responsável Não definido

Atribuir a mim

Categorias Nenhum

Story point estimate

2

Sprint

Spint 1 - MVP

Relator

RP

 Rodrigo do Nascimento Pinto

Criado 9 de julho de 2023 às 15:25