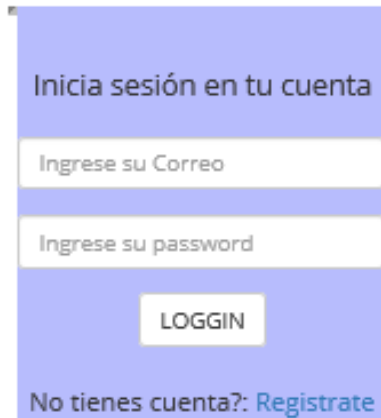



Creación e ingreso de cuentas

Es necesario que Iniciemos sesión en el sistema para poder acceder a los distintos servicios del sistema para ello se debe crear una nueva cuenta dando clic en el botón registrarse.



Formulario de inicio de sesión con un fondo azul. El título es "Inicia sesión en tu cuenta". Hay dos campos de entrada: "Ingrese su Correo" y "Ingrese su password". Debajo de los campos hay un botón "LOGGIN". En la parte inferior, el texto "No tienes cuenta?: [Regístrate](#)".

Y debemos llenar los campos requeridos como son: Número de cédula, Nombres, Apellidos, Correo electrónico, Teléfono, Teléfono móvil, Dirección y clave. A continuación damos clic en registrar.



REGISTRO

RESERVA AQUÍ

HABITACIONES CON:

- Baños privados
- Televisión por cable
- Servicio de WIFI
- Amplio parqueadero
- Piscina temperada
- Muro e hidromasaje

RESERVAR

► Registro nuevo cliente

☐ Nacional ☐ Extranjero

Nombres

Apellidos

Correo electrónico

Teléfono

Teléfono móvil

Dirección

Clave

Inicia sesión en tu cuenta

Ingrese su Correo

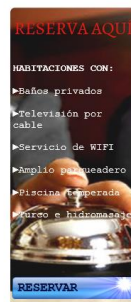
Ingrese su password

No tienes cuenta?: [Regístrate](#)

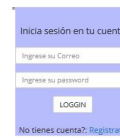
El sistema nos indica que la cuenta ha sido registrada por lo que debemos verificar el enlace de confirmación en nuestro correo electrónico y nuestra cuenta será activada. Luego debemos iniciar sesión con los datos antes ingresados y nuestro acceso será concedido.



Bienvenidos a Hotel Sierra Norte



Página de inicio



Una vez que iniciemos sesion podemos acceder a los botones: PERFIL, FOTO, CONTRASEÑA y CERRAR SESIÓN.

