



QuickPoint

Atiende, Registra y Cobra

HERRAMIENTAS

Todo en la nube
Facilita e integra las operaciones
de venta de tus productos con un
solo Software.

- Inventarios
- Tesorería
- Contabilidad

Tu negocio en tiempo real



Inicio - Credenciales - Clientes - Proveedores - Rutas - Productos - Inventarios - Almacenes - Compras - Pedidos - Ventas Mostrador

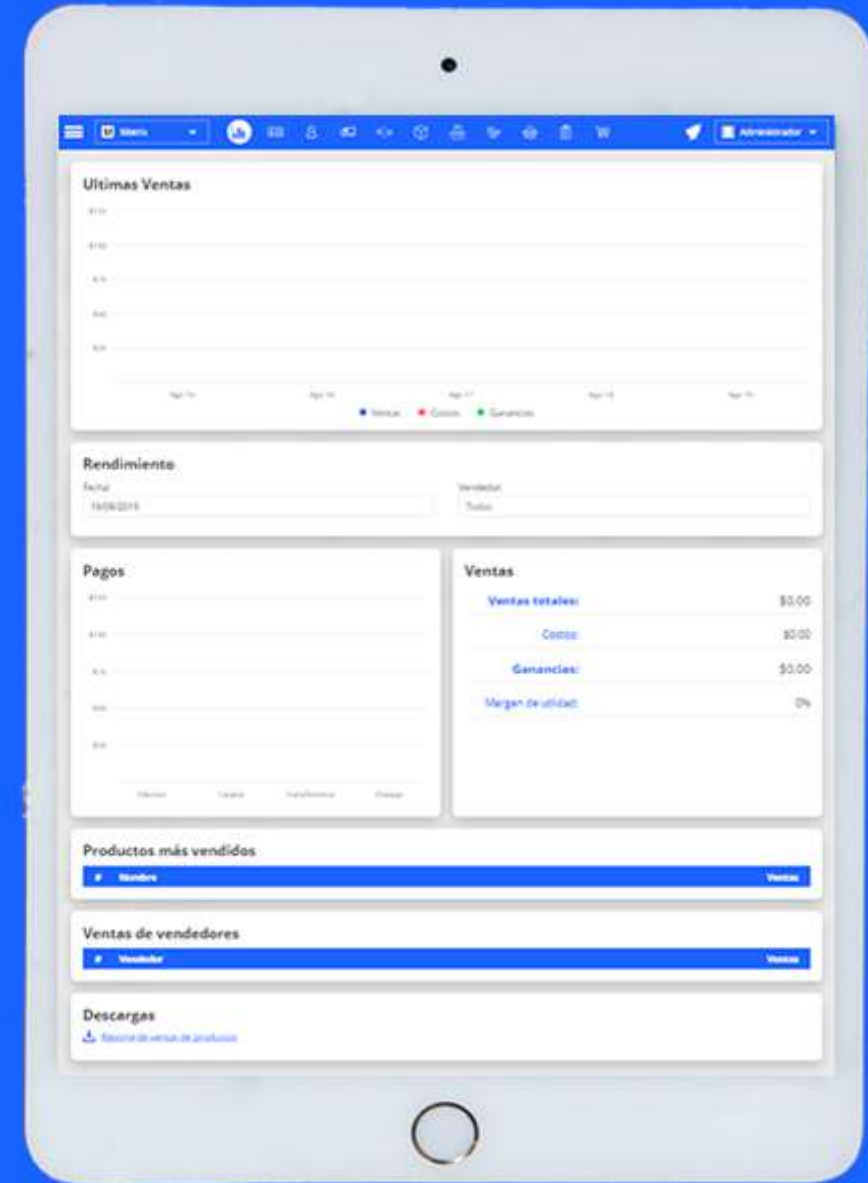
QuickPoint

INICIO



Visualiza los movimientos realizados sobre:

- Ventas
- Pagos
- Rendimiento
- Productos mas vendidos
- Ventas de vendedores
- Descarga un reporte con la venta de productos



QuickPoint

CREDENCIALES

Agregar Credencial



Se mostrara una lista de todas las credenciales registradas.

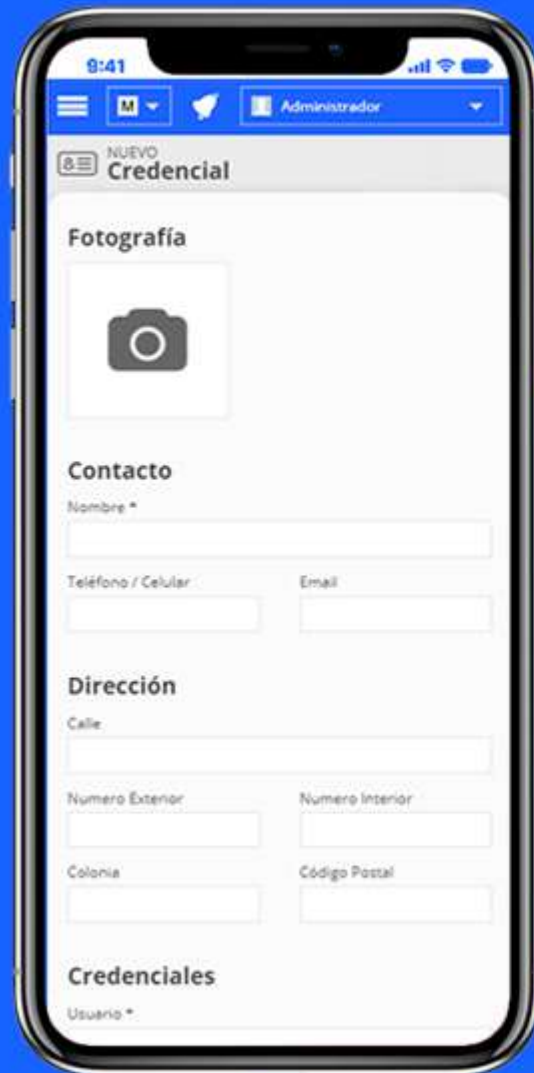
- Folio
- Nombre
- Privilegios
- Nivel
- Estado (Online / Offline)

La lista se mostrar mediante el orden que quieras ya sea por:



- Folio
- Nombre
- Orden ascendente
- Orden descendente

QuickPoint

CREDENCIALES

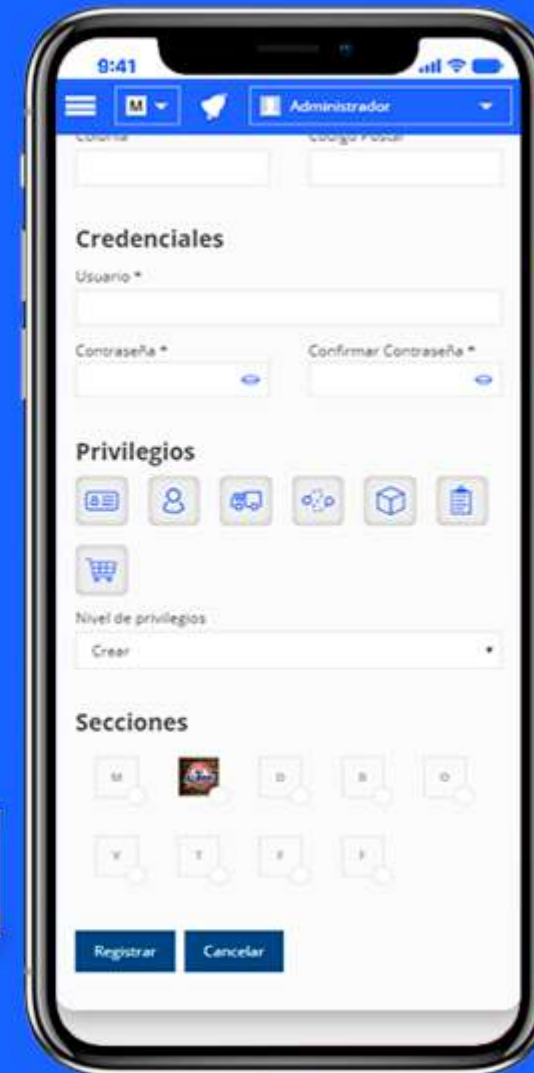


Smartphone screen showing the 'NUEVO Credencial' form. The form includes fields for 'Fotografía' (with a camera icon), 'Contacto' (Nombre *, Teléfono / Celular, Email), 'Dirección' (Calle, Numero Exterior, Numero Interior, Colonia, Código Postal), and 'Credenciales' (Usuario *).

 Credenciales 

Agregar Credenciales

Registro de nuevas credenciales
permitiendo asignar privilegios.



Smartphone screen showing the 'Credenciales' form. The form includes fields for 'Usuario *', 'Contraseña *', 'Confirmar Contraseña *', 'Privilegios' (with a grid of icons), 'Nivel de privilegios' (Crear), and 'Secciones' (with a grid of icons). At the bottom are 'Registrar' and 'Cancelar' buttons.

QuickPoint

CLIENTES

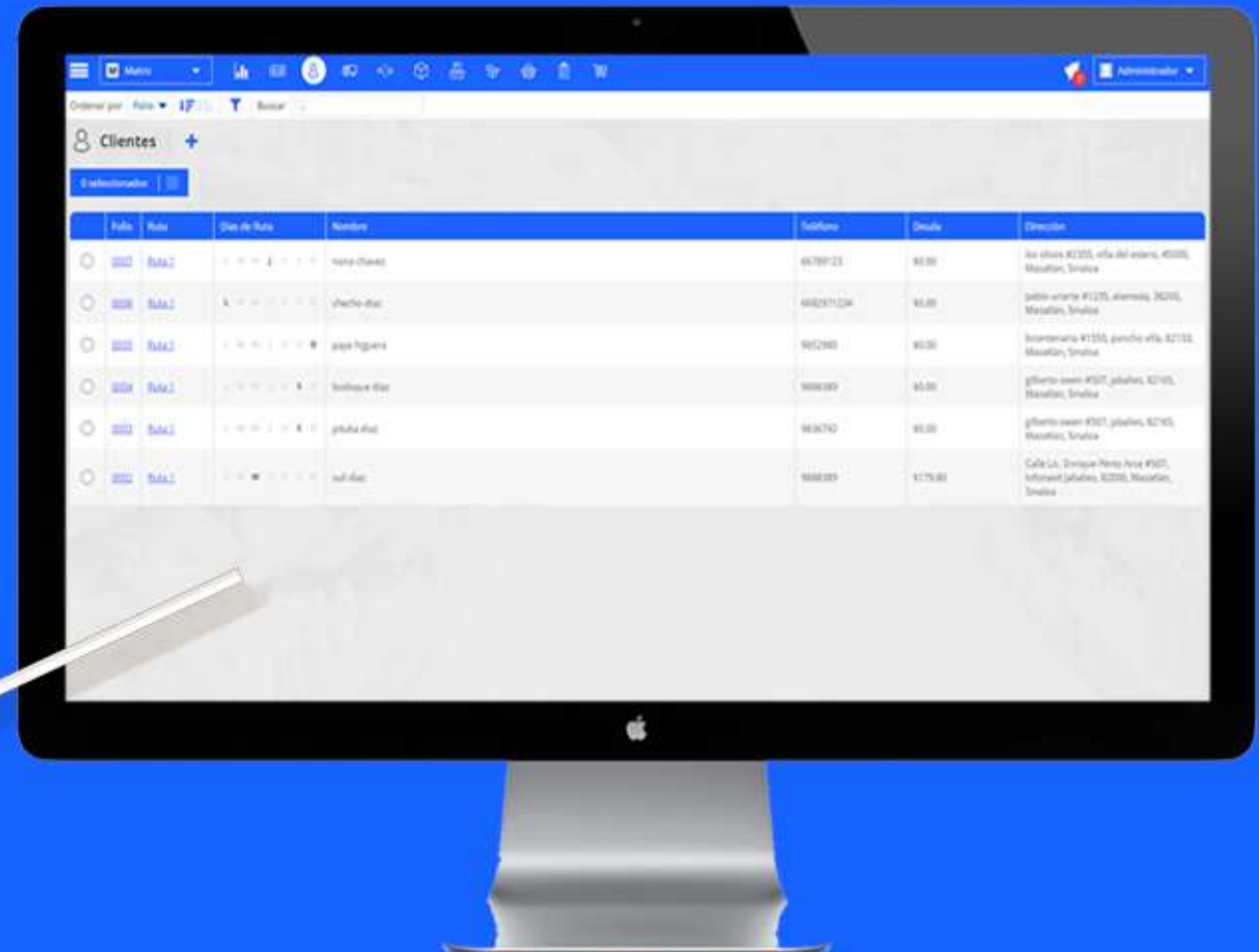


Visualiza la lista de todos los clientes registrados.

- Folio
- Ruta
- Días de ruta
- Nombre
- Teléfono
- Deuda
- Dirección

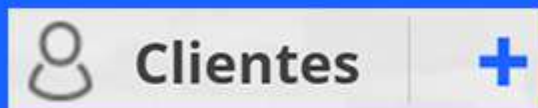
Ve la lista en el orden que quieras:

- Folio
- Ruta
- Días de ruta
- Nombre
- Orden descendente
- Teléfono
- Deuda
- Dirección
- Orden ascendente



QuickPoint

CLIENTES



Agregar Clientes

Registra nuevos clientes llenando sus datos y agregando la ubicación

9:41

M Administrador

NUEVO Cliente

Datos

Nombre *

Teléfono / Celular

Email

Credito *

\$ 0.00

Ruta

Ninguna

Días de ruta

LUN MAR MIE JUE VIE

SAB DOM

Dirección

Obtener ubicación con dirección

Calle

Numero Exterior

Numero Interior

Colonia

Código Postal

Ciudad

Estado

9:41

M Administrador

Ubicación

Obtener dirección con ubicación

Obtener Ubicación

Registrar Cancelar

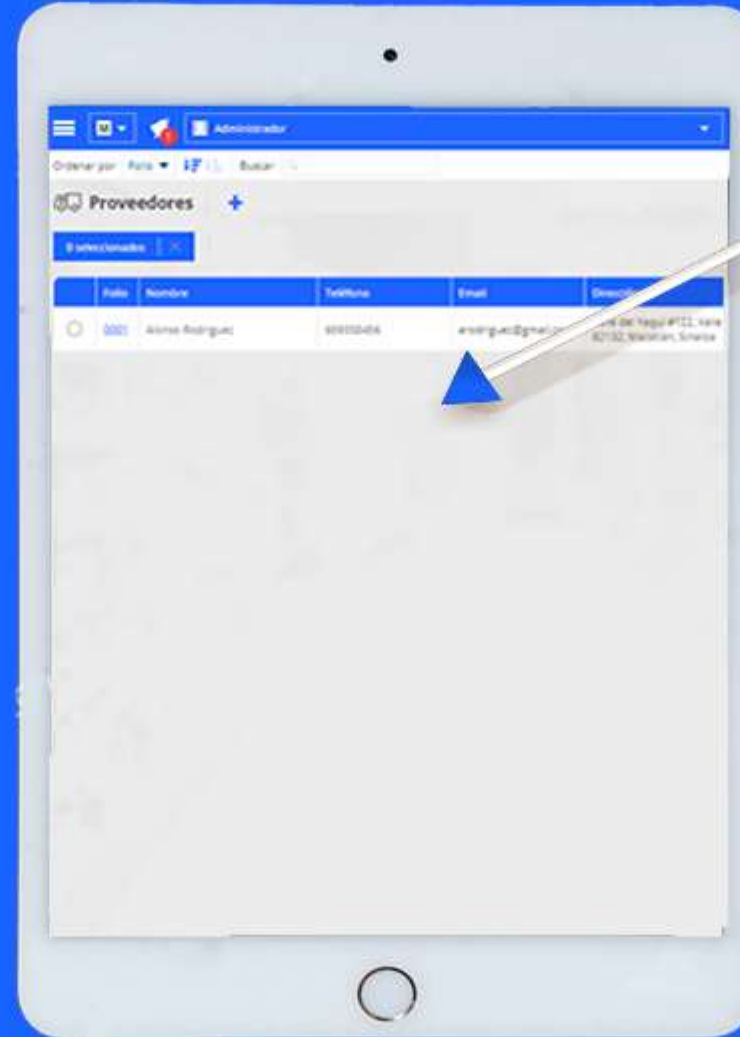
QuickPoint

PROVEEDORES



Lista de todos los proveedores ya registrados.

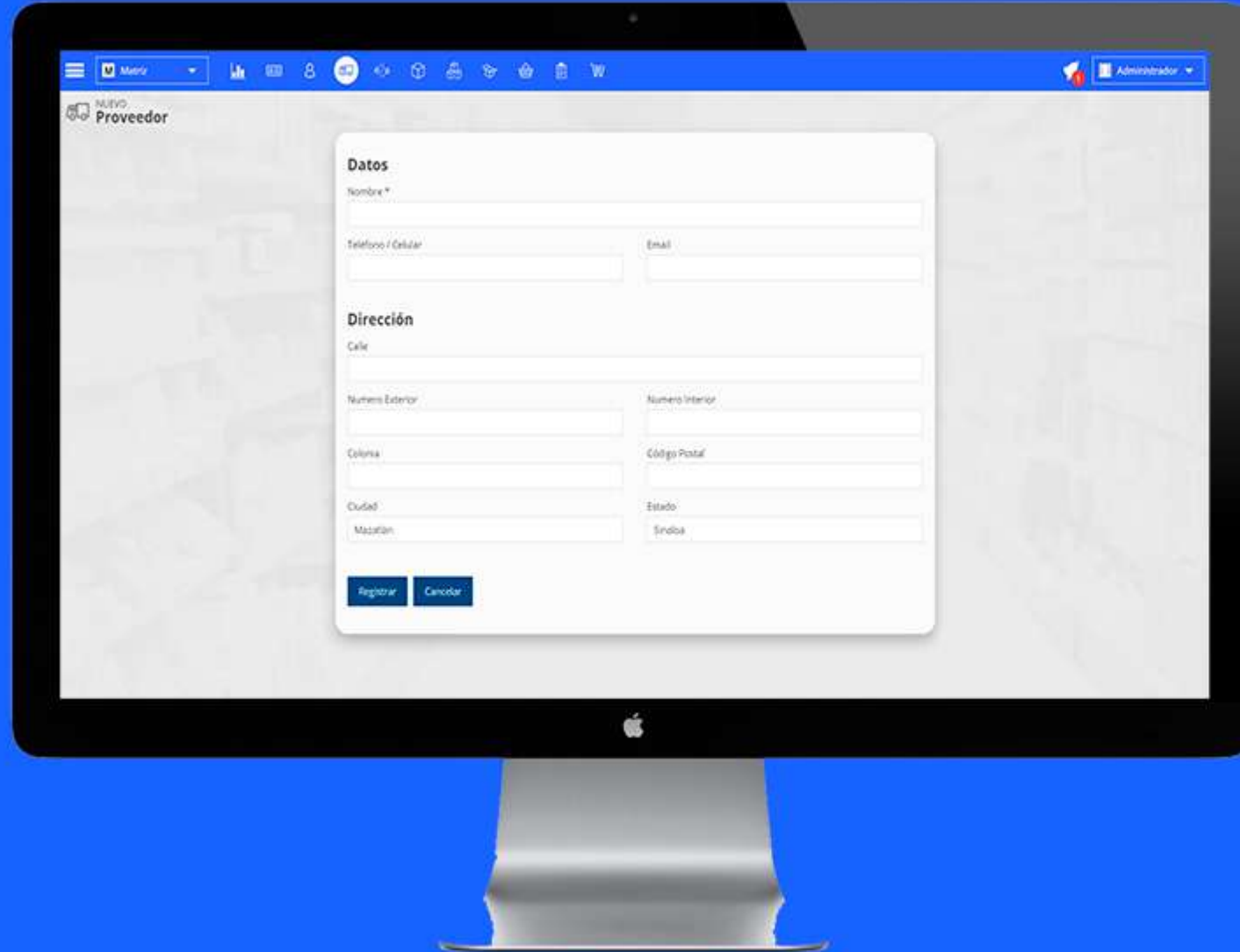
- Folio
- Nombre
- Teléfono
- Email
- Dirección




Lista en diferente orden:

- Folio
- Nombre
- Dirección
- Orden ascendente
- Orden descendente

PROVEEDORES



The screenshot shows a web application interface on a monitor. The top navigation bar is blue with a menu icon, a 'Inicio' dropdown, and several icons. The main content area is titled 'Nuevo Proveedor' and contains a form with two sections: 'Datos' and 'Dirección'. The 'Datos' section has a 'Nombre' field, a 'Telefono / Celular' field, and an 'Email' field. The 'Dirección' section has fields for 'Calle', 'Numero Exterior', 'Numero Interior', 'Colonia', 'Codigo Postal', 'Ciudad', 'Estado', and 'Municipio'. At the bottom of the form are 'Registrar' and 'Cancelar' buttons.

 Proveedores +

Agregar Proveedor

Agrega tus nuevos proveedores
llenando el formulario

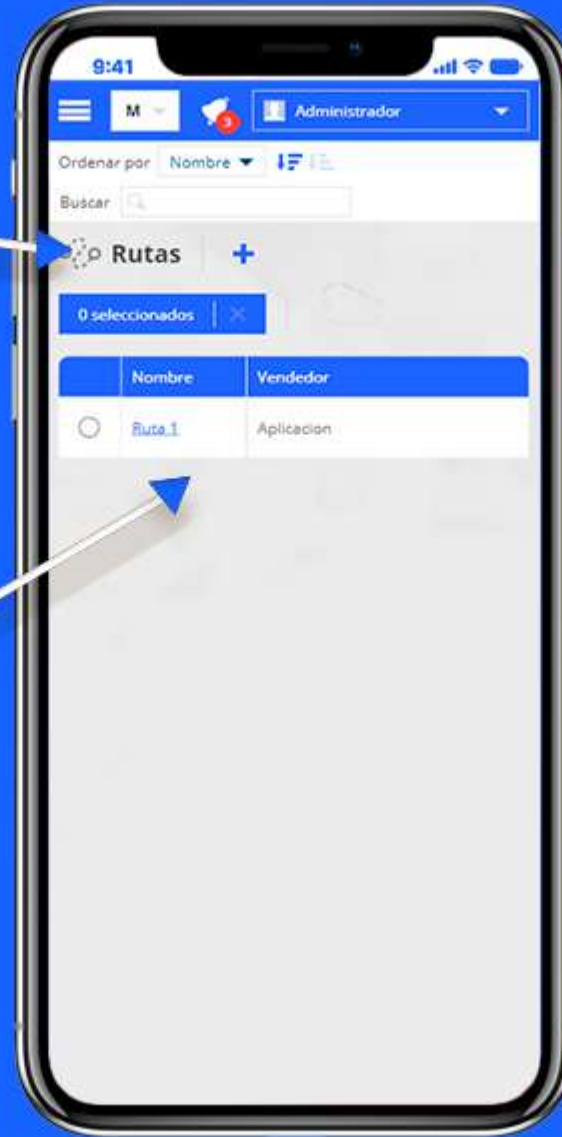
QuickPoint

RUTAS

Agregar Ruta

Ve la lista por el orden que quieras.

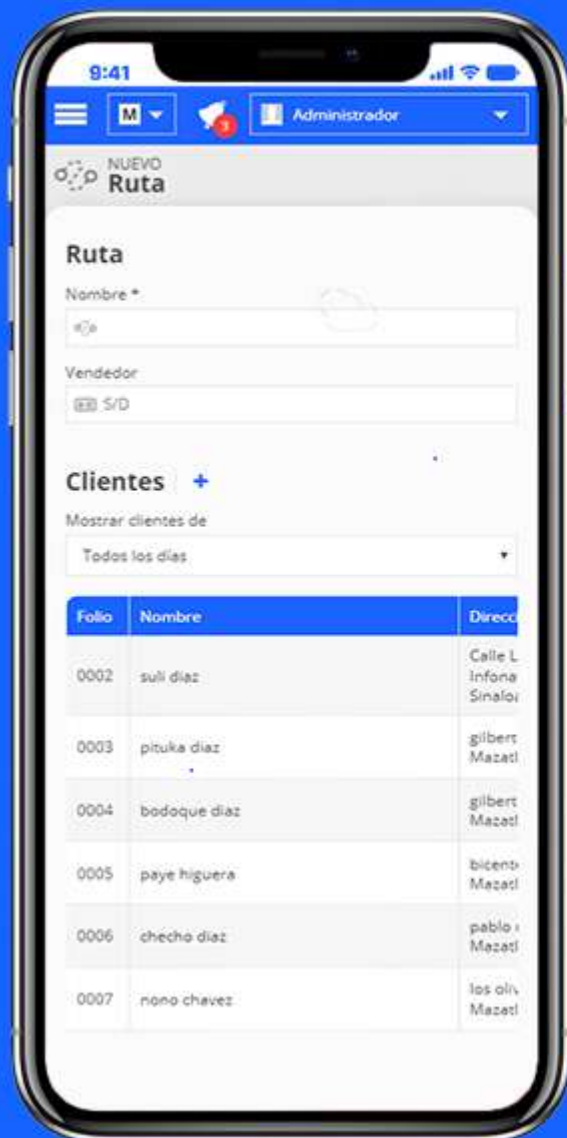
- Nombre - Orden ascendente
- Vendedor - Orden descendente



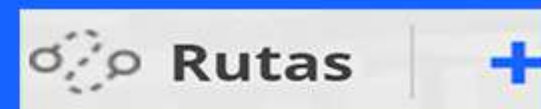
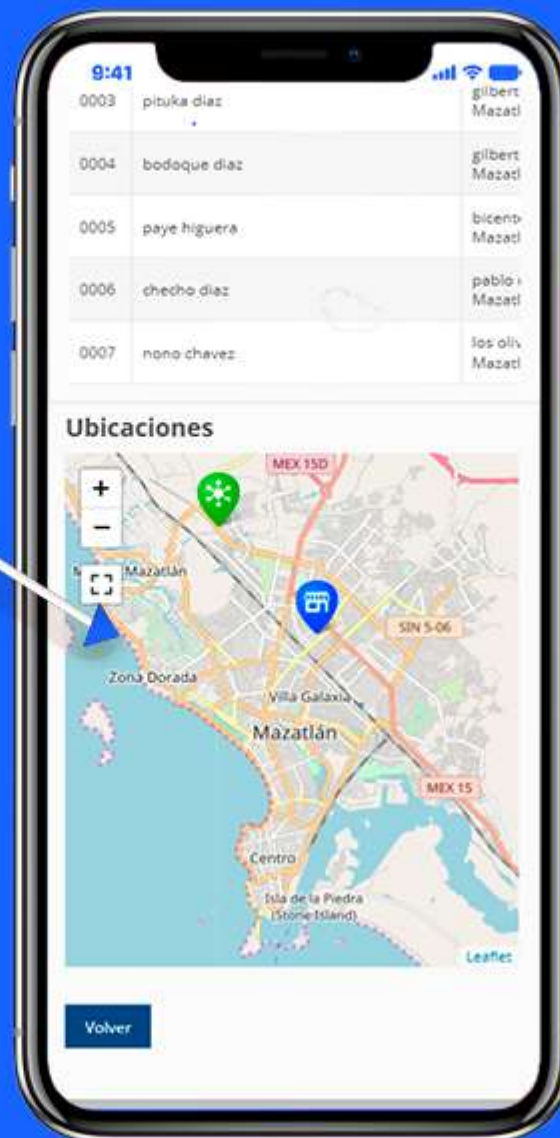
Se vera una lista con las rutas agregadas.

- Nombre
- Vendedor

RUTAS



Ubicación
de
Cliente



Agregar Rutas

Registra las rutas que cada
vendedor va a tener

QuickPoint

PRODUCTOS



Visualiza la lista de todos tus productos registrados.

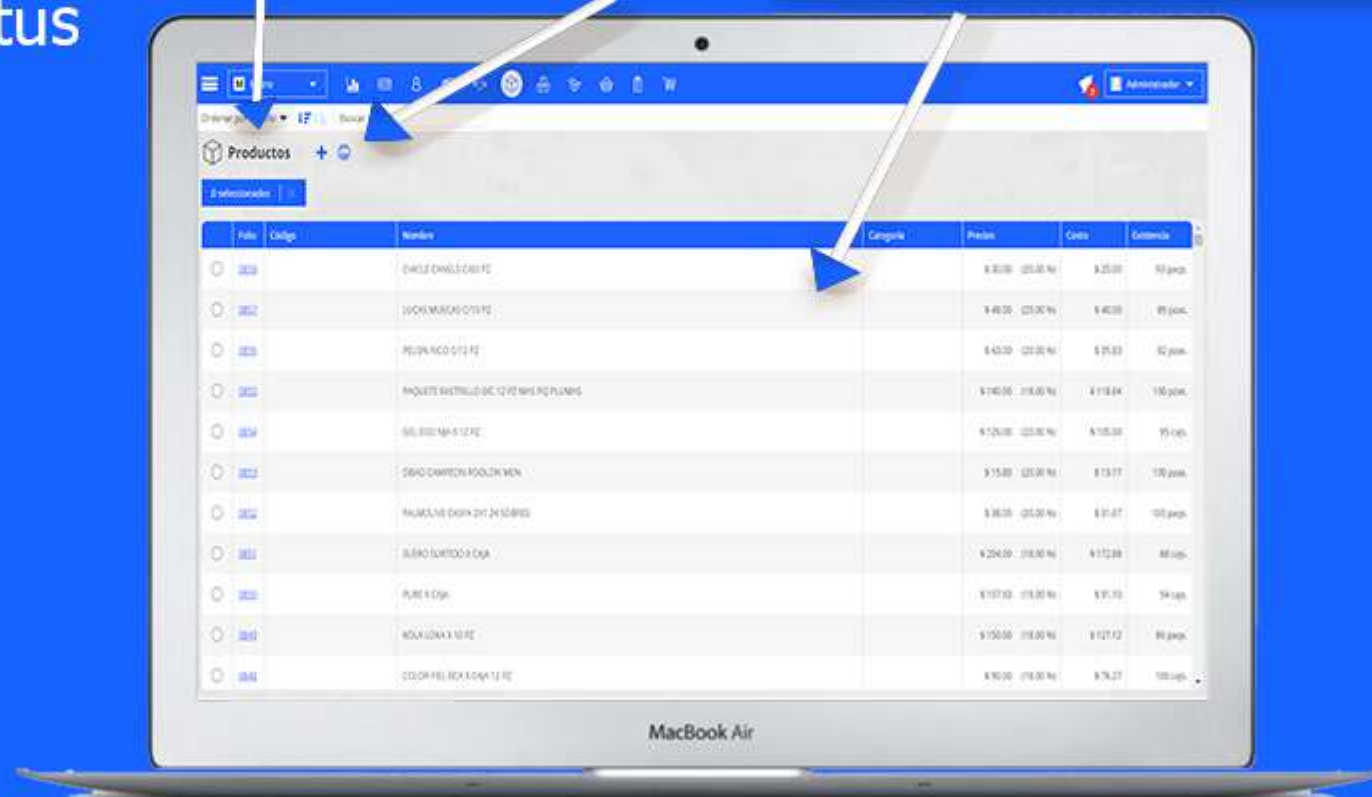
- Folio
- Código
- Nombre
- Categoría
- Precio
- Costo
- Existencia

Agregar
Producto

Imprimir
Productos

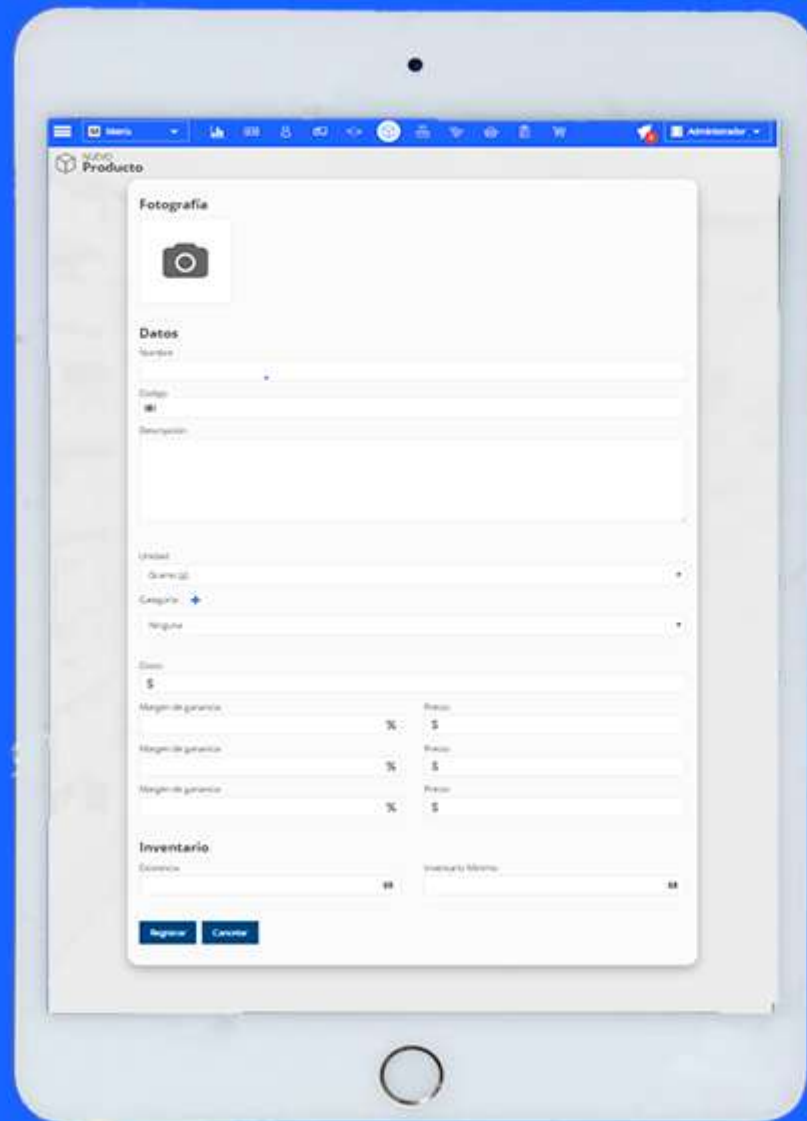
Ordena la lista por:

- Folio
- Código
- Nombre
- Categoría
- Precios
- Costo
- Existencia
- Orden ascendente
- Orden descendente



QuickPoint

PRODUCTOS



Agregar Producto

Registra todos tus productos

QuickPoint

INVENTARIOS

Agregar Inventario

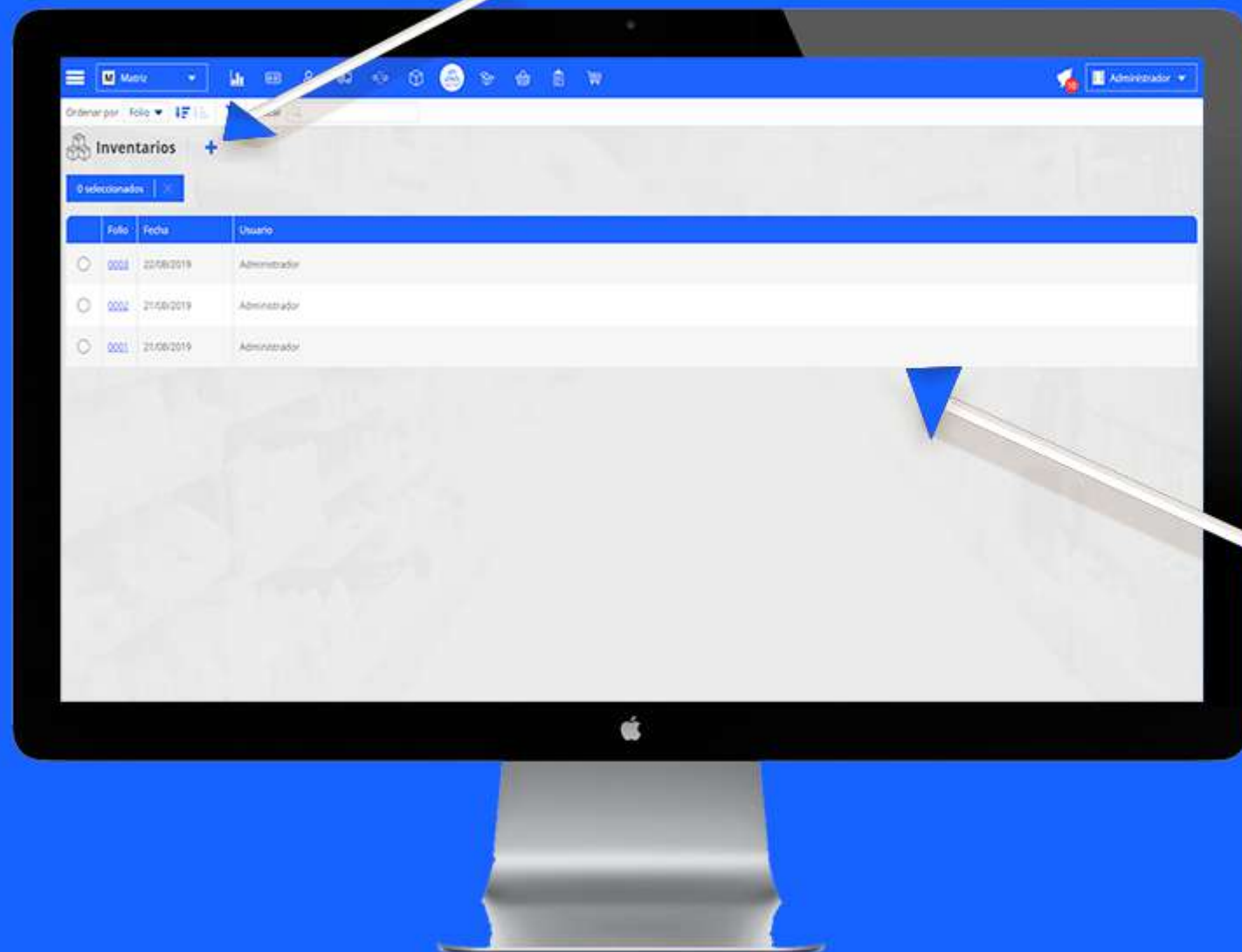


Se mostrara la lista con los inventarios hechos.

- Folio
- Fecha
- Usuario

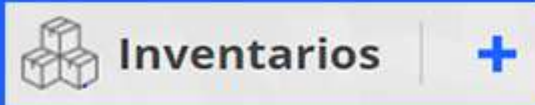
Podras ordenar la lista de la forma que quieras, por:

- Folio - Orden ascendente
- Fecha - Orden descendente



QuickPoint

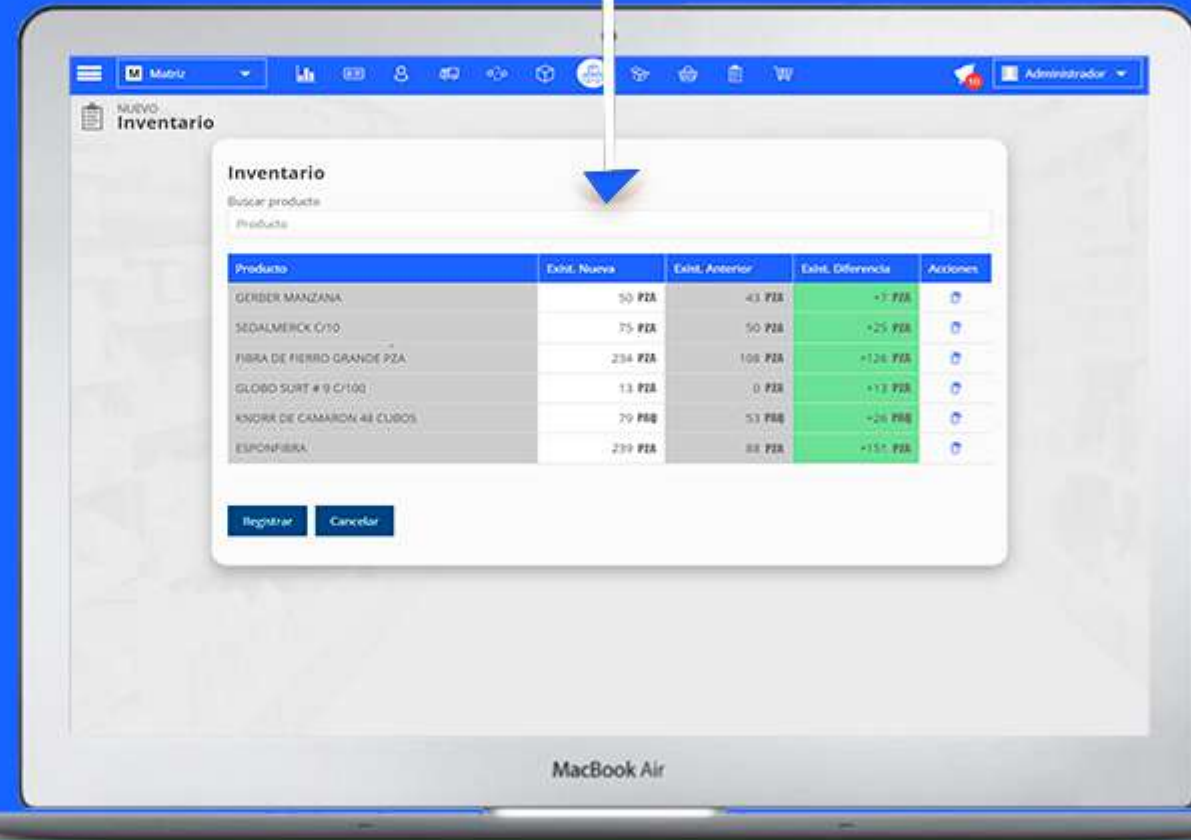
INVENTARIOS



Agregar Inventario

Agrega los inventarios cada
que los ocupes

Productos
Buscados



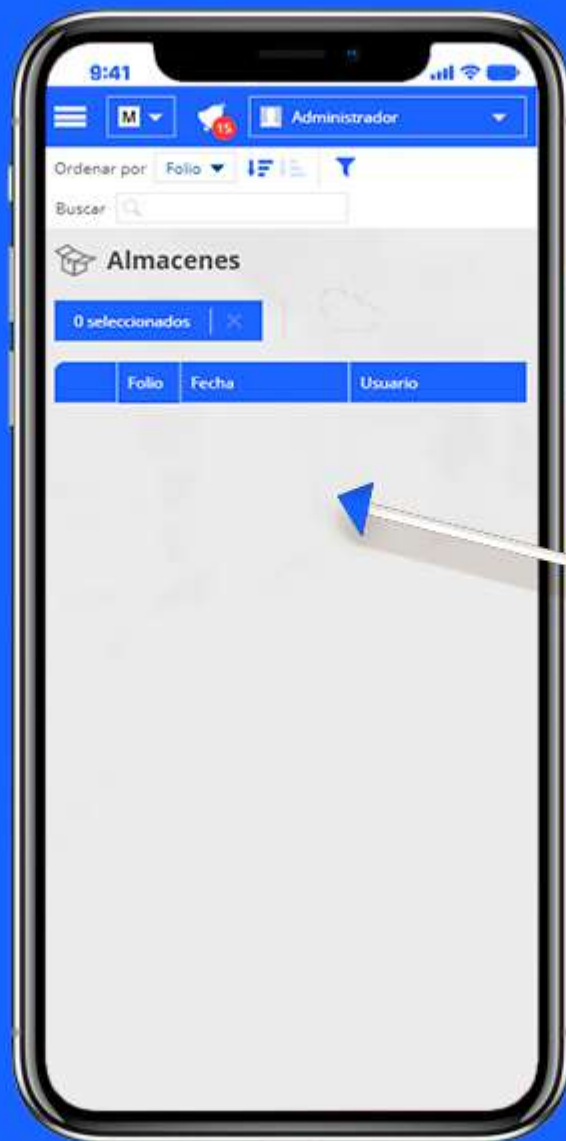
QuickPoint

ALMACENES



Lista de todos los almacenes activos de productos.

- Folio
- Fecha
- Usuario



Ver la lista en diferente orden como por:

- Fecha
- Folio
- Orden ascendente
- Orden descendente

COMPRAS



	Folio	Fecha	Proveedor	Usuario	Total	Pendiente
<input type="radio"/>	0003	22/06/2019 10:10:45	Eblio Gudencor	Administrador	\$ 7573.20	\$7573.20
<input type="radio"/>	0002	22/06/2019 08:56:15	Alonso Rodriguez	Administrador	\$ 89.55	Pagado
<input type="radio"/>	0001	21/06/2019 19:43:44	Alonso Rodriguez	Administrador	\$ 205.23	\$205.23

Visualiza una lista con las compras realizadas.

- Folio
- Fecha
- Proveedor
- Usuario
- Total
- Pendiente

Puedes ver la lista por orden

- Folio
- Orden ascendente
- Fecha
- Orden descendente

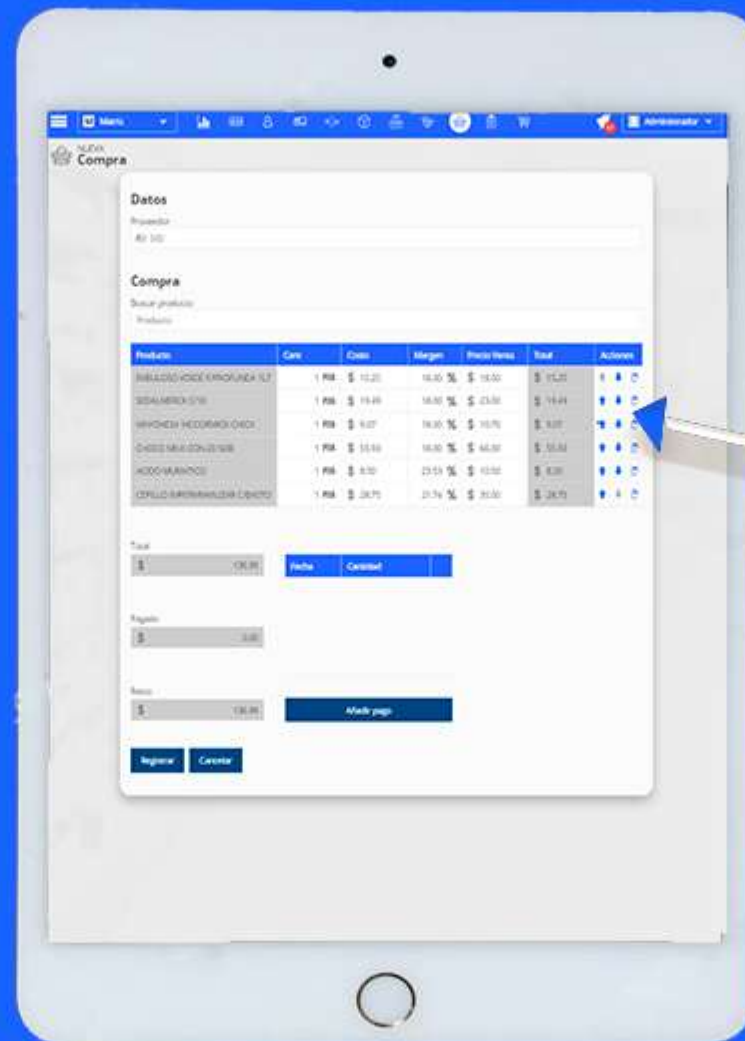
QuickPoint

COMPRAS



Agregar Compra

Registra todas tus compras
que vayas a realizar



Productos
Buscados

QuickPoint

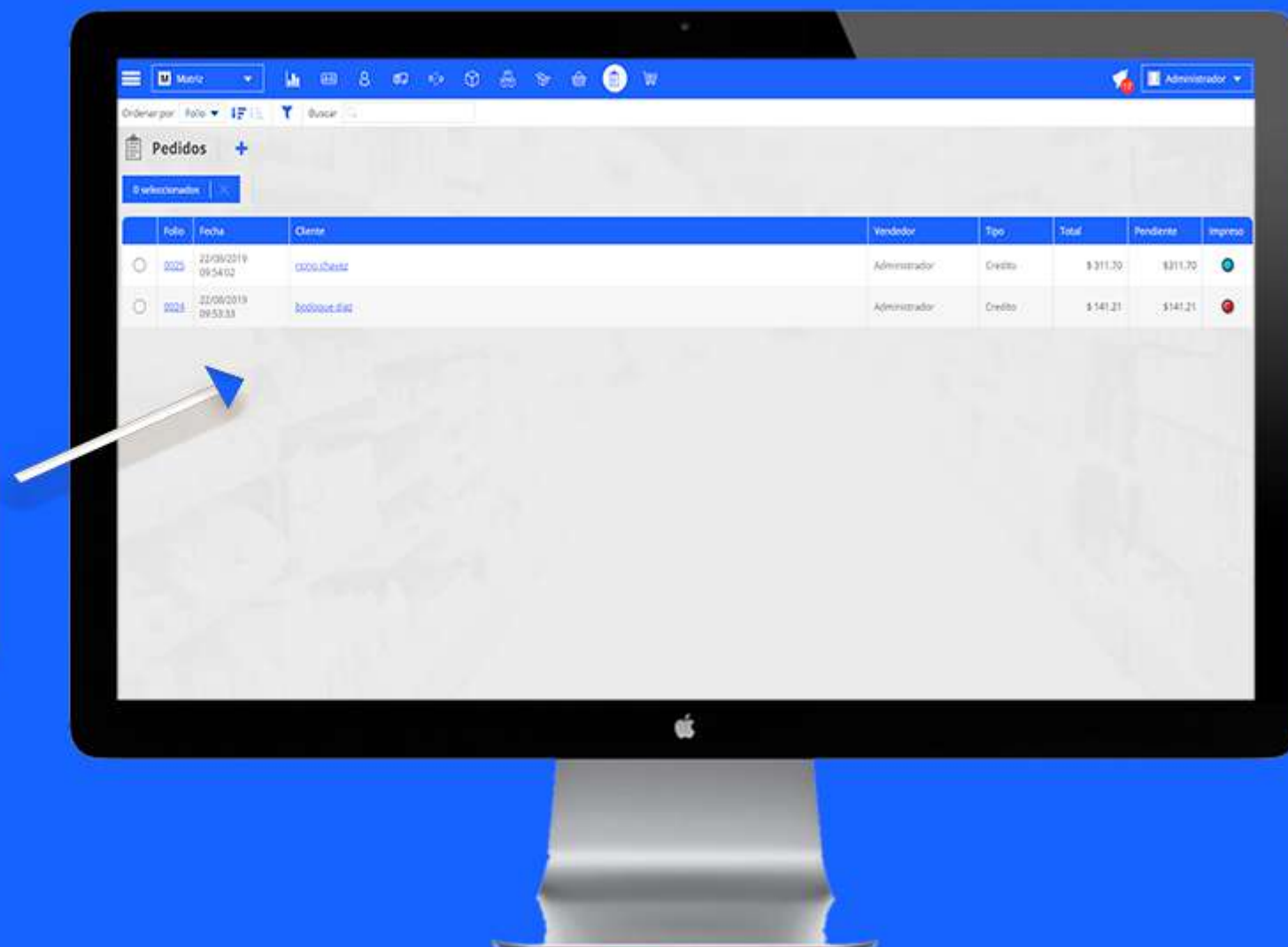
PEDIDOS



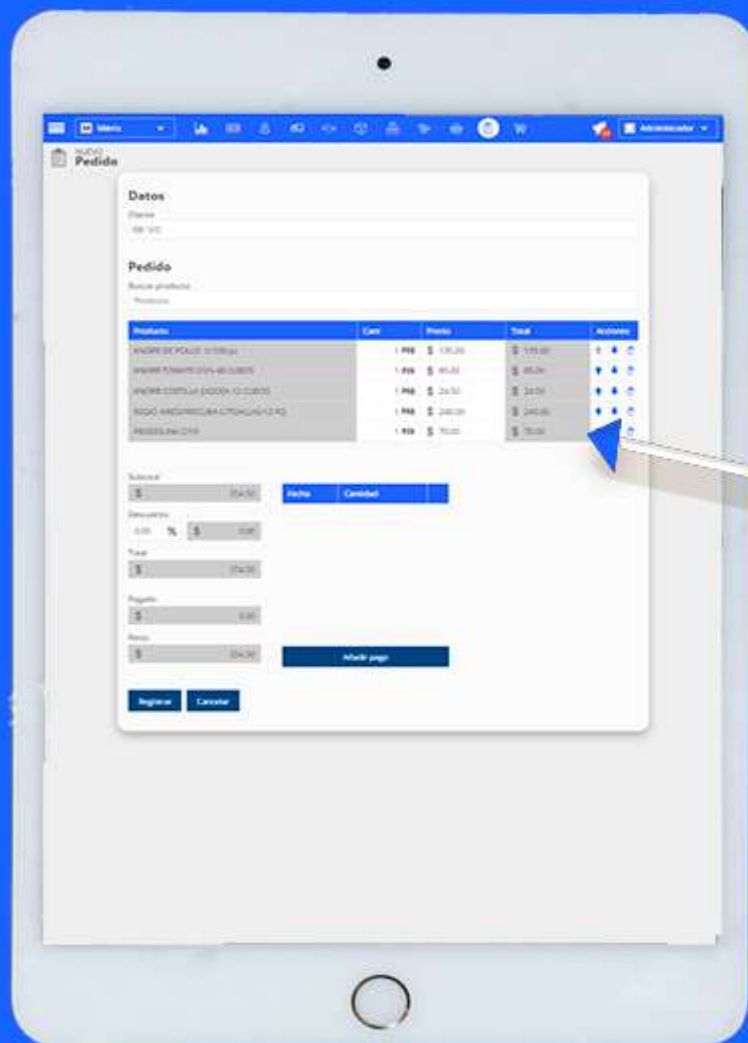
Lista con los pedidos agregados.

Ver la lista en distinto orden por:

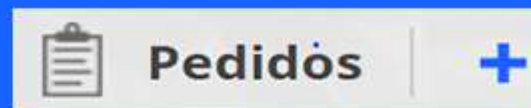
- Folio
- Fecha
- Orden ascendente
- Orden descendente



PEDIDOS



Productos
Buscados

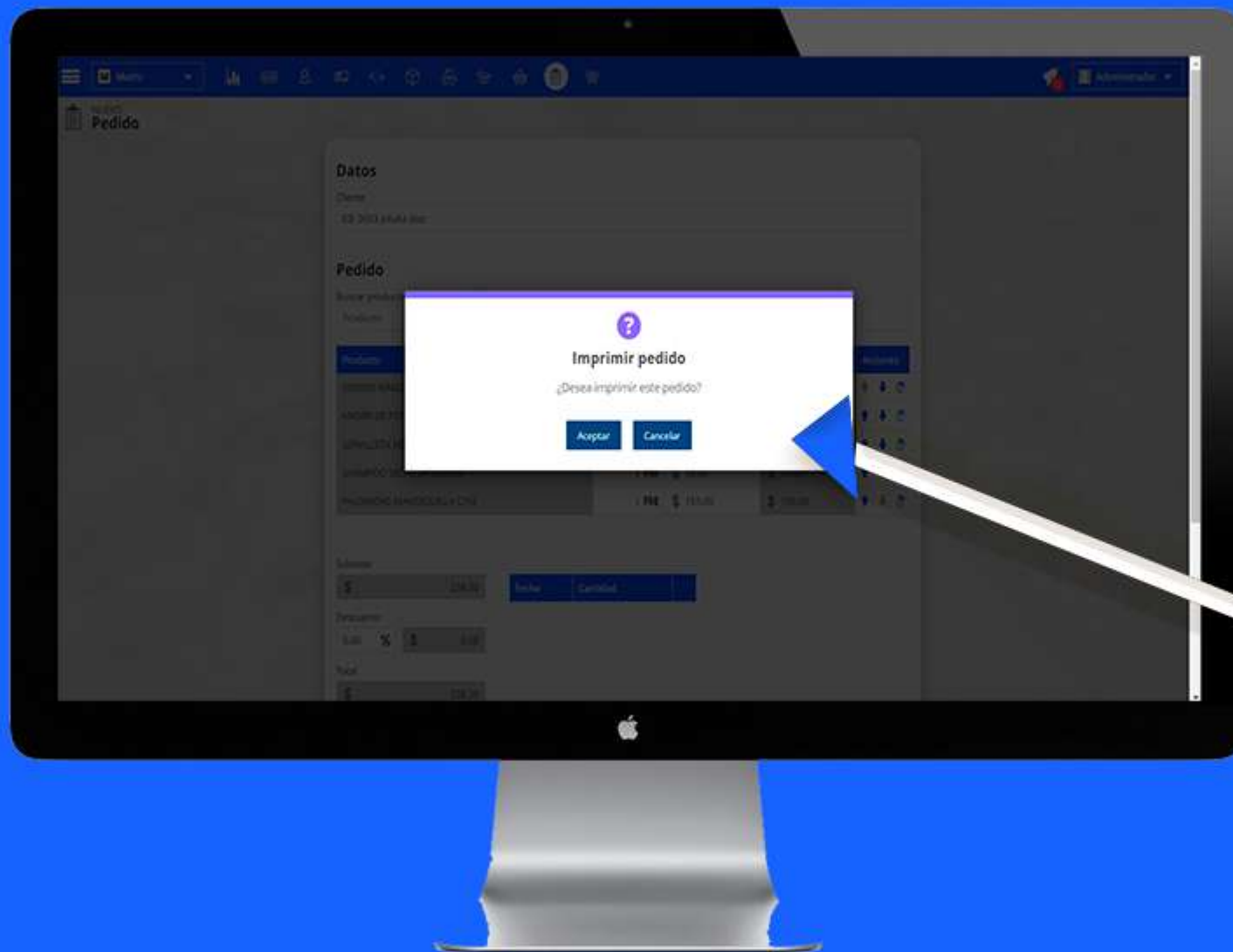


Agregar Pedido

Has todos los pedidos que
requieras

QuickPoint

PEDIDOS



Al momento de registrar un pedido inmediatamente podras imprimir el pedido con los datos agregados.

Imprimir
Pedido

QuickPoint

VENTAS MOSTRADOR

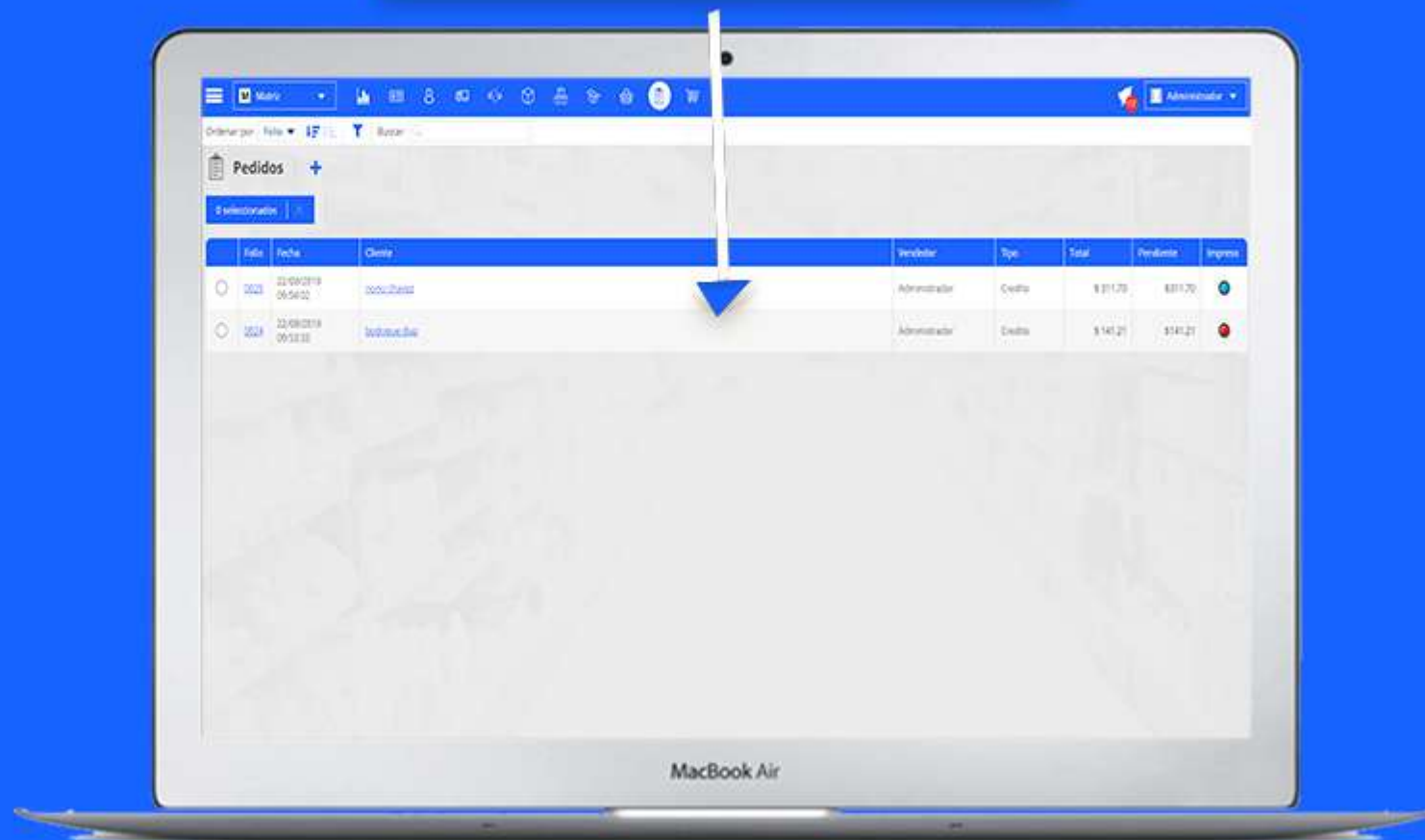


Se mostrara la lista de las ventas hechas desde el mostrador.

- Folio
- Fecha
- Cliente
- Vendedor
- Tipo
- Total

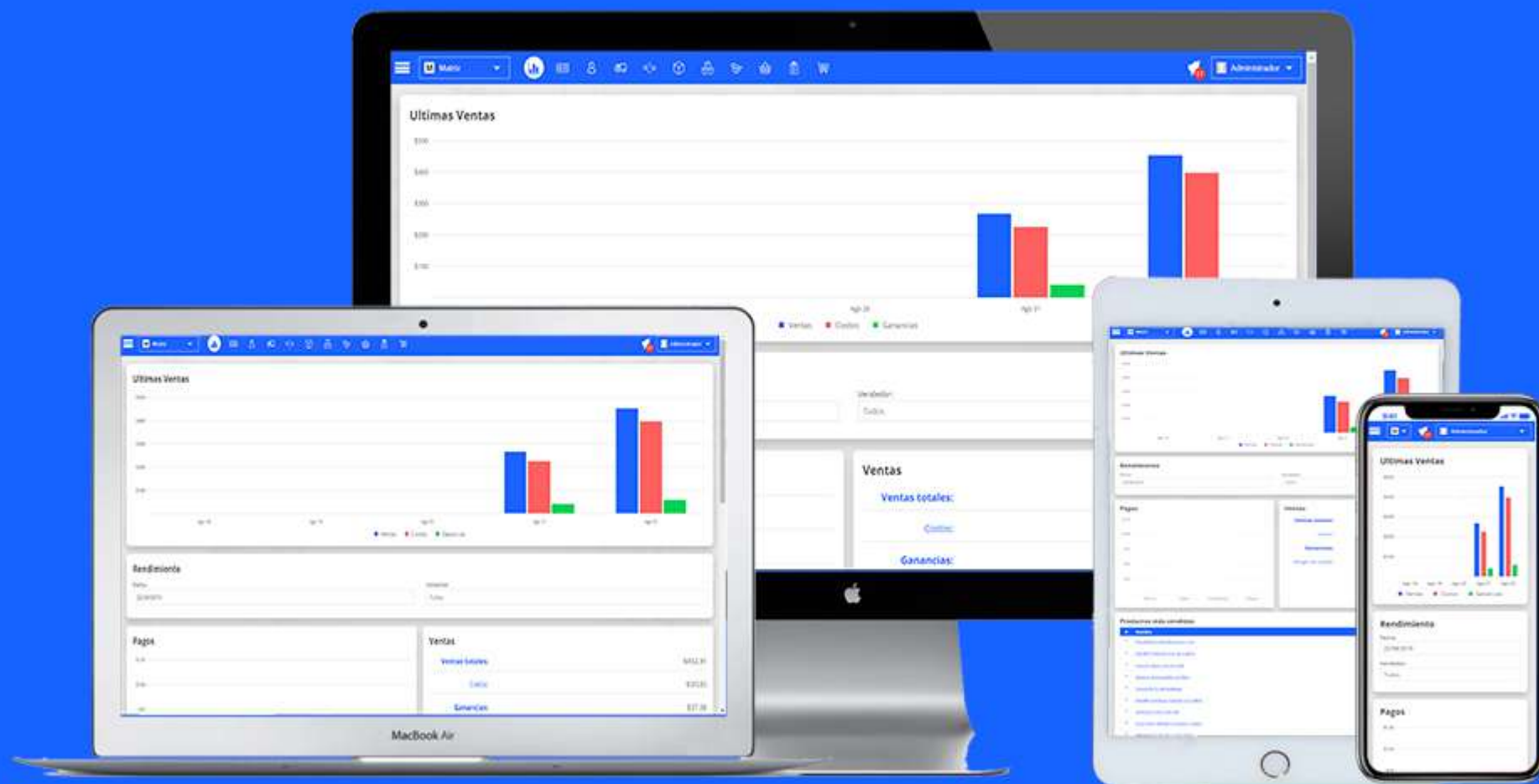
Lista por diferente orden segun quieras verla.

- Folio - Orden ascendente
- Fecha - Orden descendente




QuickPoint

¡ Usalo en el dispositivo que quieras !



QuickPoint

	Multiempresa	Ultimate	PYME	Home
	\$ 1,999 MXN Pago Mensual	\$ 999 MXN Pago Mensual	\$ 699 MXN Pago Mensual	\$ 299 MXN Pago Mensual
Versiones	Escritorio, Web, Movil	Escritorio, Web, Movil	Escritorio, Movil	Escritorio
Usuarios	Ilimitados	5	3	1
Inicio	✓	✓	✓	
Credenciales	✓	✓	✓	✓
Clientes	✓	✓	✓	✓
Proveedores	✓	✓	✓	
Rutas	✓	✓	✓	
Productos	✓	✓	✓	
Inventarios	✓	✓	✓	✓
Almacenes	✓	✓	✓	
Compras	✓	✓	✓	
Pedidos	✓	✓	✓	
Ventas Mostrador	✓	✓	✓	✓
Futuras Agregaciones	✓			
Facturación Electronica	Opcional	Opcional	Opcional	Opcional
Hosting*	32 Gb	16 Gb	Compartido	Compartido

Todos los paquetes son anuales e incluyen: Hosting de acuerdo al paquete seleccionado (1er año gratis, excepto el paquete Multiempresa).
Los precios no incluyen IVA*