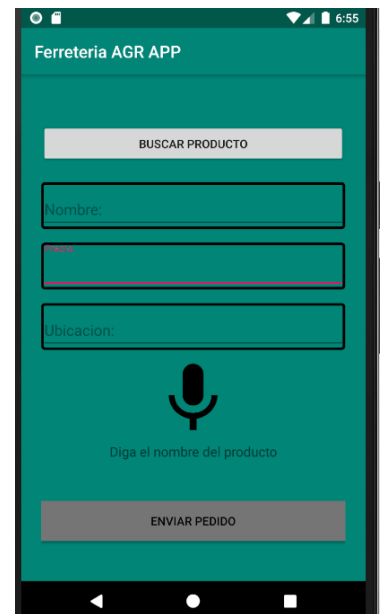




01. INTRODUCCION

AGR FERRETERIA MOVIL es una aplicación que permitirá buscar el producto vía reconocimiento de voz o el ingreso del producto por teclado del dispositivo, además de una actualización del stock de productos en línea. Por otro lado reducirá el costo de horas/hombre, ya que se reduce el costo del mantenimiento y soporte de equipos de escritorio.



02. DESCARGA APP AGR FERRETERIA MOVIL

Para descargar la app AGR FERRETERIA MOVIL en el dispositivo móvil (celulares, tablets) solamente se ha de entrar en Google Play, si eres usuario de Android.

Una vez dentro se debe escribir en el buscador la palabra AGR FERRETERIA MOVIL (instintivamente) y descargar la app.


La descarga de la app es libre y gratuita.



03. APP

PASO 01

En la pantalla principal al abrir el app el usuario vera un diseño de la aplicación y posteriormente el menú principal para empezar la consulta de productos



Botón Iniciar: El usuario al dar clic ingresa al Menú Iniciar Sesión

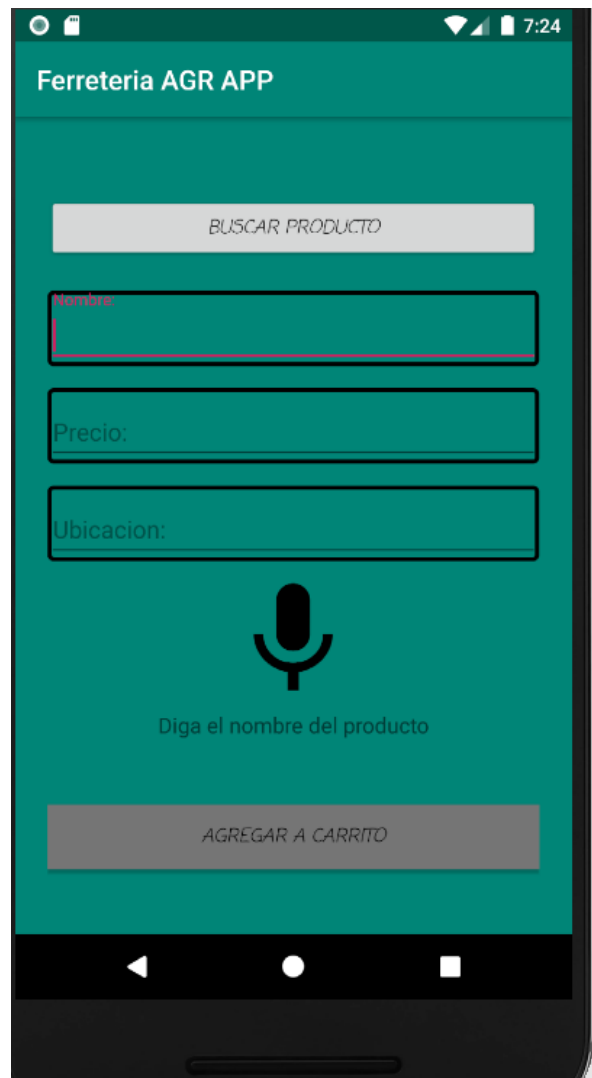
Botón Ingresar.- El usuario ingresa con su cuenta

Botón Registro: El usuario ingresa a crear una cuenta de usuario

Botón Colaborador: El usuario utiliza este botón si se trata de un empleado del establecimiento comercial.

PASO 02

Al darle click en el botón INGRESAR, el usuario (cliente) ingresa a un menú de opciones para empezar la consulta de productos.



Botón Buscar Producto: Al dar clic a este botón, la aplicación muestra el producto solicitado. El producto se ingresa por teclado o por voz.

Botón Agregar a carrito: Al dar clic a este botón el usuario agrega el producto seleccionado

PASO 03

Al darle click en el botón COLABORADOR, el usuario (colaborador) ingresa a un menú de opciones para empezar la consulta de productos, acceder al listado de productos recurrentes o el registro de la ubicación del producto



PASO 04

Al darle click en el botón COLABORADOR, el usuario (colaborador) ingresa a un menú de opciones para empezar la consulta de productos, acceder al listado de productos recurrentes o el registro de la ubicación del producto

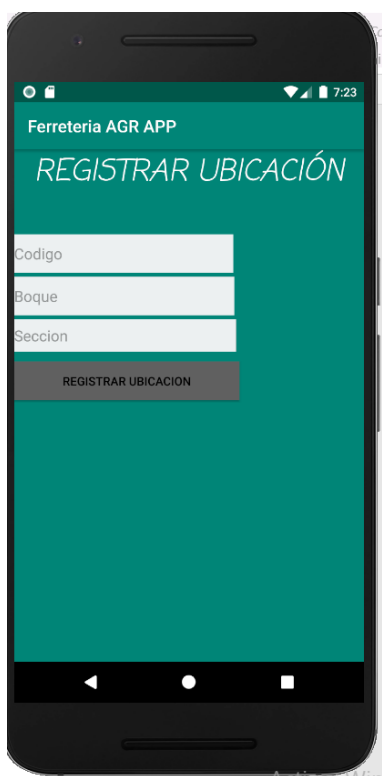


Botón Buscar Producto: Al dar clic a este botón, la aplicación muestra el producto solicitado. El producto se ingresa por teclado o por voz.

Botón Enviar pedido: Al dar clic a este botón el usuario envía el producto solicitado al colaborador interno (almacen)

PASO 05

Al darle click en el botón REGISTRAR UBICACIÓN PRODUCTO el usuario (colaborador) accede al menú de registro de ubicación de producto, cuando se trate de un producto nuevo.



Botón Registrar ubicación: Al dar clic a este botón, el usuario registra el nuevo producto.