


Renda Extra com Vídeos Curtos

Um guia prático para transformar sua paixão em lucro.



Made with GAMMA

Bem-vindos ao Mundo dos Vídeos Curtos!

As plataformas de vídeos curtos se tornaram um terreno fértil para a geração de renda extra. Seja através de pagamentos diretos, monetização indireta via parcerias e afiliados, ou como uma vitrine para seus próprios produtos e serviços, as possibilidades são vastas. Ter uma fonte de renda adicional proporciona segurança financeira, diversificação e a chance de transformar um hobby em um negócio lucrativo.

Segurança Financeira

Construa um futuro mais estável com múltiplas fontes de receita.

Diversificação

Não dependa apenas de um fluxo de renda; explore novas oportunidades.

Paixão em Negócio

Transforme seu hobby em uma empreitada lucrativa e gratificante.

Formas de Monetização: Uma Visão Geral

Existem diversas maneiras de transformar suas visualizações em receita. Compreender cada uma delas é o primeiro passo para uma estratégia de sucesso.

- **Programas Oficiais**

Plataformas como YouTube Shorts, TikTok Creator Fund/Rewards e Kwai pagam diretamente aos criadores com base em suas regras e métricas.

- **Publicidade e Receita Compartilhada**

No YouTube, parte da receita de anúncios e assinaturas Premium é compartilhada com os criadores.

- **E-commerce e Afiliados**

Venda produtos diretamente, use tags de produtos ou links de afiliados para gerar comissões.

- **Presentes e Lives**

Receba moedas virtuais e presentes durante transmissões ao vivo no Kwai e TikTok.



Dica de Ouro: Combine fontes de renda! A estratégia mais robusta envolve a monetização da plataforma, vendas/afiliados e serviços próprios.

Passo a Passo Inicial: Configuração e Requisitos

Antes de começar a criar, é essencial configurar sua conta corretamente e entender os requisitos de cada plataforma.



Criação e Verificação da Conta

Crie uma conta de criador (ou empresa), configure o idioma/país corretamente e complete seu perfil com foto e uma biografia com CTA e link.



Requisitos Mínimos

Cada plataforma tem critérios específicos (idade, número de seguidores/visualizações, localização). Verifique os requisitos oficiais para os programas de monetização antes de planejar sua estratégia.



Ferramentas de Apoio

Registre-se em ferramentas de análise como YouTube Studio, TikTok Analytics e Kwai Creator Center desde o início para coletar dados e otimizar seu conteúdo.



Planejamento de Conteúdo: Nicho, Formato e Calendário

O planejamento estratégico é a chave para o crescimento orgânico e a monetização eficaz.



Escolha do Nicho

Opte por um nicho que combine seu conhecimento com a demanda do público (ex: finanças pessoais, culinária rápida). Isso facilita a monetização e parcerias.



Formatos de Sucesso

Experimente formatos como listas, antes/depois, tutoriais rápidos, reacts ou roteiros em 3 atos (gancho, desenvolvimento, CTA).



Frequência e Calendário

Comece com consistência (3-5 vídeos/semana) e teste os melhores horários. Use analytics para ajustar sua estratégia.



Métricas-Chave

Acompanhe o alcance, retenção média, CTR (taxa de cliques) e engajamento. Estas métricas são cruciais para o algoritmo.

Crescendo no YouTube Shorts: SEO e Ferramentas

Para dominar o YouTube Shorts, use ferramentas de otimização e boas práticas de SEO.

1	TubeBuddy / vidIQ Extensões que sugerem palavras-chave, analisam concorrentes e ajudam na otimização de títulos, tags e descrições para Shorts.
2	Google Trends / YouTube Analytics Use-os para identificar assuntos em alta e tendências sazonais, garantindo que seu conteúdo seja relevante.
3	SocialBlade / vidIQ Monitore o crescimento de canais concorrentes e use benchmarks para avaliar seu próprio desempenho.
4	Boas Práticas de SEO Títulos curtos com palavras-chave, descrições com 1-2 hashtags relevantes e o uso estratégico de cartões e links.



Estratégias para Viralizar no TikTok e Kwai

TikTok e Kwai valorizam sinais rápidos de relevância. Aqui estão as estratégias para impulsionar seu conteúdo.

- **Gancho nos Primeiros Segundos:** Comece com uma pergunta, uma cena intrigante ou algo que prenda a atenção imediatamente (1-3 segundos).
- **Sons e Músicas em Alta:** Utilize os áudios e músicas que estão em tendência. Monitore a aba "Tendências" da plataforma para descobrir o que está bombando.
- **Trends com Toque Pessoal:** Adapte as tendências ao seu nicho, adicionando sua própria perspectiva. O público adora novidade com um toque de familiaridade.
- **Hashtags Estratégicas:** Combine hashtags amplas (#fyp, #viral) com específicas do seu nicho e tags de tendência. Use ferramentas como Exolyt e Rival IQ para encontrar as melhores.
- **Interação Rápida:** Responda aos comentários, utilize dueto e stitch para criar novos conteúdos e aumentar o engajamento.
- **Testes A/B:** Publique variações de um mesmo tema ou formato. Compare a retenção e os compartilhamentos para entender o que funciona melhor para sua audiência.
- **Programas Locais (Kwai):** O Kwai frequentemente promove programas e tarefas pagas. Participe das campanhas e aproveite as lives para receber presentes.



Monetização Prática: Transformando Visualizações em Dinheiro

Agora que você sabe como criar e impulsionar seu conteúdo, é hora de transformar visualizações em lucro.



Ative Programas Oficiais

Inscreva-se nos programas de monetização das plataformas assim que atingir os requisitos (ex: YouTube Partner Program, TikTok Creator Rewards).



E-commerce e Afiliados

Promova seus produtos ou de afiliados no link da bio. Vídeos curtos são ótimos para demonstrações e unboxings.



Patrocínios e Parcerias

Use seus dados de engajamento para propor colaborações com marcas. Ofereça pacotes que incluem vídeos, posts e stories.



Lives e Presentes

Interaja com sua audiência em lives e receba moedas virtuais ou presentes, disponíveis no Kwai e TikTok.




Diversificação de Canais

Não dependa de uma única plataforma. Crie audiências em múltiplos locais e incentive seus seguidores a transitarem entre eles.

IA e Automação: Produza Mais e Melhor

A inteligência artificial pode acelerar a criação de roteiros, imagens e até mesmo a edição de vídeos, otimizando seu tempo e recursos.



- **ChatGPT para Roteiros**

Use o ChatGPT para criar estruturas de roteiro com gancho, corpo e CTA. Peça por diferentes personas, tons e durações.

- **Gemini / Veo 3 para Geração de Vídeo**

Gere clipes de 8 segundos com áudio sincronizado a partir de prompts. Ideal para cenas curtas, loops visuais e elementos ASMR.

- **Flow para Filmmaking com IA**

Projetado para storytellers, o Flow permite juntar assets, gerar cenas cinematográficas e prototipar clipes mais longos com controle criativo.

- **Leonardo.ai para Imagens e Assets**

Crie thumbnails, elementos visuais e ilustrações estilizadas para seus vídeos. Lembre-se de revisar direitos e qualidade para uso comercial.

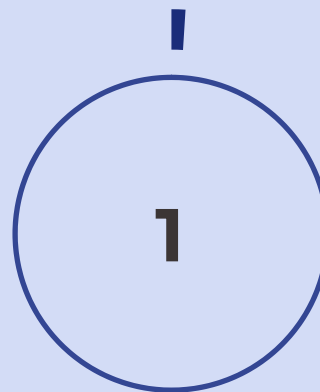
Conclusão: Comece Agora!

As plataformas de vídeo curto continuam a evoluir, abrindo novas portas para monetização. Com uma estratégia consistente, o uso inteligente de ferramentas de crescimento e o auxílio da IA, gerar uma renda extra escalável é totalmente possível.



Oportunidade Crescente

O mercado de vídeos curtos está em constante expansão.



Seu Primeiro Passo

Planeje seus primeiros 30 dias de conteúdo e comece a medir resultados.



Potencial de Lucro

Com dedicação, você pode transformar visualizações em uma fonte de renda.

O primeiro passo é a **ação**. Não espere, comece a construir sua renda extra hoje mesmo!