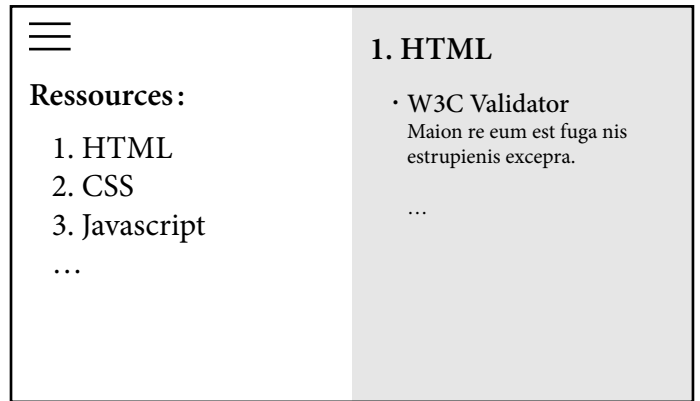


### Page Login

1. Picto : Petite icone ou autre qui reflète le site.

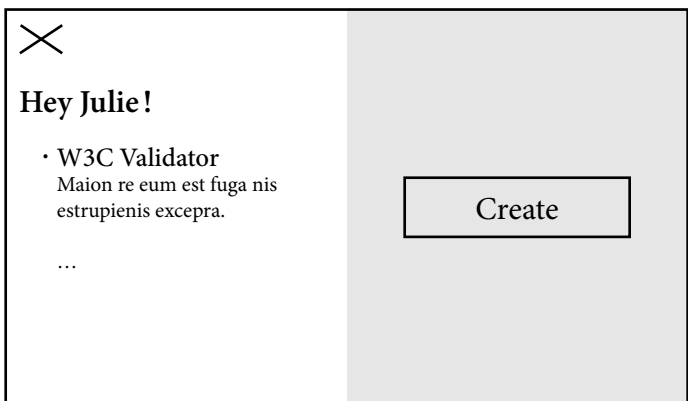
2. Bouton : Se connecter via github

Notes: Apparaît la première fois que les contributeurs visitent le site.



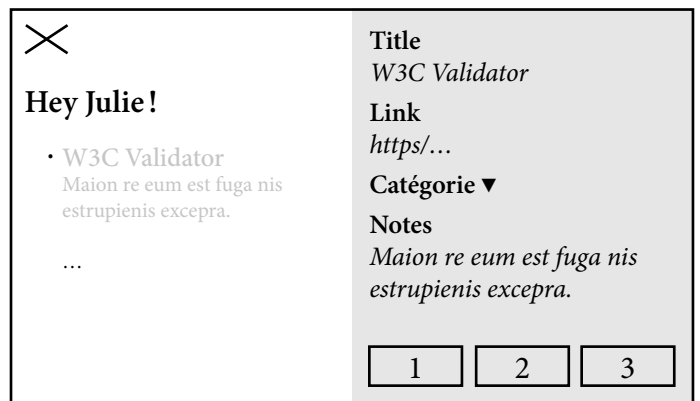
### Page Accueil

Notes: Côté gauche, table des matières. Côté droit, matière sélectionnée avec ses différents liens.  
[Overflow: hidden]



### Page Utilisateur (v1)

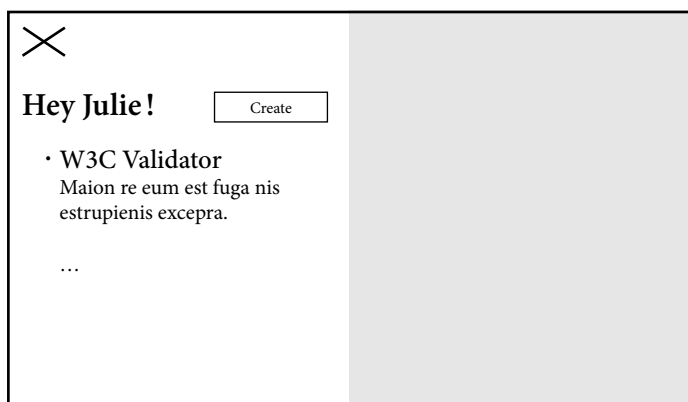
Notes: Côté gauche, page perso avec tout l'historique de ressources ajoutés. Côté droit, [bouton create] pour insérer un nouvel article.



### Page Utilisateur (v1)

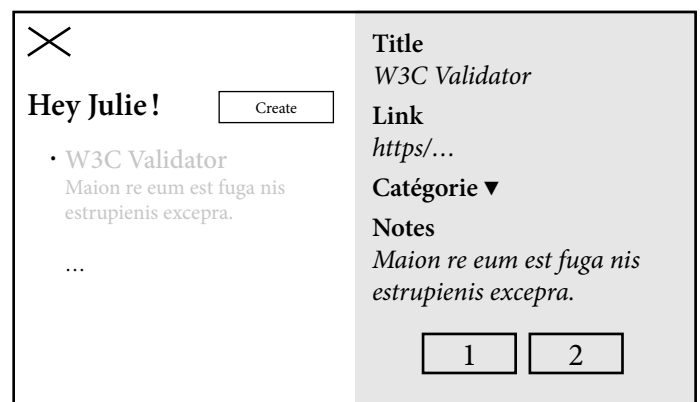
1. Bouton Edit  
2. Bouton Delete  
3. Bouton New

Notes: Quand on clique sur un des articles de l'historique, celui-ci s'affiche sur le côté droit.



### Page Utilisateur (v2)

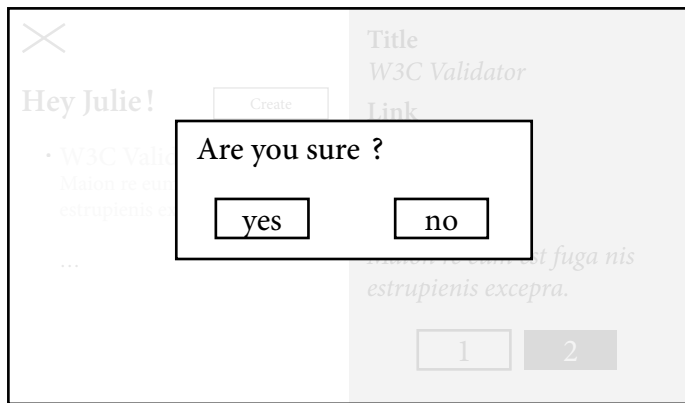
Notes: Côté gauche, page perso avec tout l'historique de ressources ajoutés + [boutton Create]



### Page Utilisateur (v2)

1. Bouton Edit  
2. Bouton Delete

Notes: Quand on clique sur un des articles de l'historique, celui-ci s'affiche sur le côté droit.



### Page Utilisateur / Delete Post

Notes: Boîte de dialogue pour confirmer la suppression.