




GRUPO 08

MANUAL MYRANCHER

PROYECTO N° 01

CURSO INTEGRADOR I:
SISTEMAS - SOFTWARE

PREPARADO POR
GRUPO 08



ÍNDICE



GRUPO 08

- 01 INICIO DE SESIÓN "LOGIN"
- 02 INICIO DE SESIÓN "LOGIN" REGISTRO CORRECTO
- 03 INICIO DE SESIÓN "LOGIN" REGISTRO INCORRECTO
- 04 VENTANA PRINCIPAL
- 05 VENTANA DE CAPACITACIÓN
- 06 VENTANA DE CAPACITACIÓN - VISUALIZACIÓN DE - MANUAL DE CAPACITACIÓN EN PDF
- 07 VENTANA DE CÁLCULO DE ALIMENTO SECO
- 08 VENTANA DE CÁLCULO DE FORRAJE
- 09 VENTANA DE CÁLCULO DE CABEZA DE RES



INICIO DE SESIÓN "LOGIN"

01

El usuario debe ingresar
sus credenciales:

USUARIO: admin
CONTRASEÑA: 1234

Login MyRancher

MyRancher



USUARIO



CONTRASEÑA

INGRESAR



GRUPO 08

INICIO DE SESIÓN "LOGIN" REGISTRO CORRECTO

02

El usuario debe dar click en el botón LOGIN

Se observará un mensaje de registro correcto:

"SE HA INICIADO CORRECTAMENTE".



Login MyRancher

MyRancher



USUARIO

admin



CONTRASEÑA

....

INGRESAR

Message



SE HA INICIADO CORRECTAMENTE
GRACIAS!!

OK



GRUPO 08

INICIO DE SESIÓN "LOGIN" REGISTRO INCORRECTO

03

El usuario debe dar click en el botón LOGIN


Si el usuario o contraseña es incorrecta se mostrará el siguiente mensaje:

"El Usuario o Contraseña incorrecto vuelva ingresar por favor".

Login MyRancher

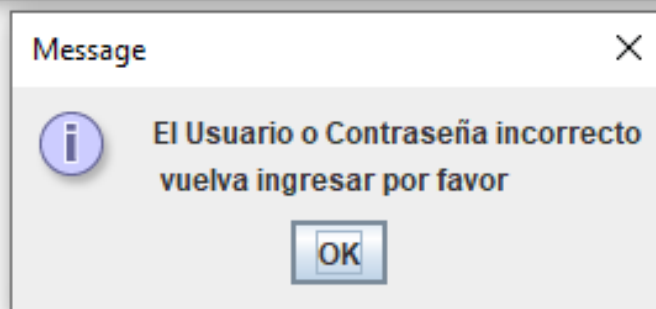
MyRancher



 **USUARIO**

 **CONTRASEÑA**

INGRESAR



GRUPO 08

VENTANA PRINCIPAL

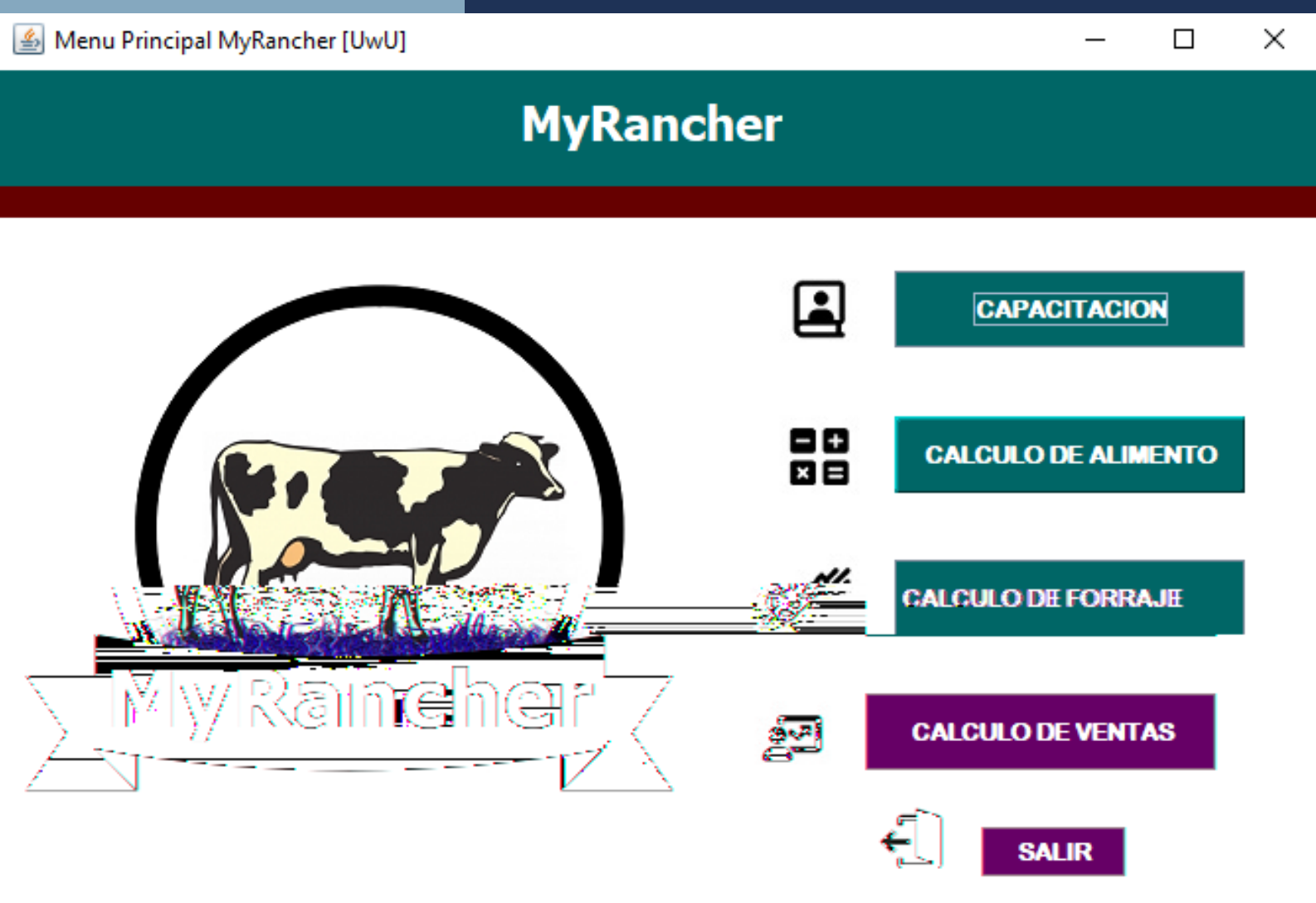
04

El usuario debe dar click en el botón la opción que desee dirigirse

El usuario podrá escoger la orientación a:

- CAPACITACIÓN
- CÁLCULO DE ALIMENTO
- CÁLCULO DE FORRAJE
- CÁLCULO DE VENTA

También podrá elegir la opción de SALIR de su sesión, para ello deberá presionar el botón SALIR.



GRUPO 08

VENTANA DE CAPACITACIÓN

05

El usuario debe dar click en el botón
Manual MyRancher

Se cargará una venta en el navegador
evidenciando el manual de uso del
sistema MyRancher en PDF.

Luego, el usuario podrá presionar el
botón REGRESAR, de tal forma que
pueda dirigirse a la ventana principal
para orientarse a la sección que desee.



GRUPO 08

VENTANA DE CAPACITACIÓN

VISUALIZACIÓN DE MANUAL DE CAPACITACIÓN EN PDF

06

**El usuario visualizará el manual
en PDF**

Se visiona el Manual MyRancher en PDF y si el usuario desea descargarlo puede presionar el botón señalado en la imagen a continuación:



VENTANA DE CÁLCULO DE ALIMENTO SECO

07

El usuario debe completar los datos según sea su cálculo propuesto

Si se desea visualizar el resultado del cálculo de datos se presiona el botón CALCULAR.

Si se desea borrar los datos y cambiar por otros se presiona el botón LIMPIAR.

Si se desea regresar a la venta principal se presiona el botón REGRESAR.

Calculo de Alimento MyRancher

MyRancher



CÁLCULO DE ALIMENTO SECO

Peso de saco: Kg.

Cant. saco de alimento:

Cant. Ganado Adulto:

Cant. Gando Ternero:

Peso promedio Adulto:

Kg. Peso promedio Ternero: Kg.

```
||=====DATOS=====||  
|| Peso de saco      [ 60.0 ]  
|| Cant. Sacos de Alimento: [ 50.0 ]  
|| Cant. Gando Adulto:   [ 30.0 ]  
|| Peso promedio Adulto: [ 500.0 Kg. ]  
|| Cant. Ganado Ternero: [ 8.0 ]  
|| Peso promedio Ternero: [ 90.0 Kg. ]  
||=====CÁLCULO=====||  
|| Peso a consumir Adulto: [ 450.0 Kg. ]  
|| Peso a consumir Ternero: [ 14.4 Kg. ]  
|| Peso Total consumo x DIA: [ 464.4 Kg. ]  
|| Peso actual de alimento: [ 3000.0 Kg. ]  
|| Días que durara el alimento: [ 6 días ]  
|| Cantidad restante de alimento: [214 Kg.]
```

CALCULAR

LIMPIAR

REGRESAR



GRUPO 08

VENTANA DE CÁLCULO DE FORRAJE

08

El usuario debe completar los datos según sea su cálculo propuesto

Si se desea visualizar el resultado del cálculo de datos se presiona el botón CALCULAR.

Si se desea borrar los datos y cambiar por otros se presiona el botón LIMPIAR.

Si se desea regresar a la venta principal se presiona el botón REGRESAR.

Calculo Forraje MyRancher [UwU]

MyRancher

CÁLCULO DE FORRAJE

Ingrese area del Terreno:

2

Cantidad Ganado Adulto:

20

Peso por metro cuadrado

Peso Muestra N° 1:

3

Kg.

Peso prom. Adulto:

450

Kg.

Cantidad Ganado Ternero:

5

Peso Muestra N° 2:

3.5

Kg.

Peso prom. Ternero:

90

Kg.

CALCULAR

LIMPIAR

REGRESAR

|| La cantidad de Hectaria es: [2.0 ha]

|| Peso del corte 1 es : [3.0 Kg.]

|| Peso del corte 2 es : [3.5 Kg.]

|| Cantidad de Ganado Adulto : [20.0]

|| Peso Promedio de Adulto : [450.0 Kg.]

|| ~~Cantidad de Ganado Ternero : [5.0]~~

|| ~~Peso Promedio de Ternero : [90.0 Kg.]~~

|| ~~Producción de Forraje (Kg/ha) es: [22500.0]~~

|| ~~Cantidad de Forraje consumido Adulto : [9000.0 Kg.]~~

|| ~~Cantidad de Forraje consumido Ternero : [450.0 Kg.]~~

|| ~~Cantidad total de Forraje es: [9450.0 Kg.]~~

|| ~~Después de usar forraje producido de la hectaria es: [15.0 ha]~~

|| ~~Forraje restante es: [2250.0 Kg.]~~



GRUPO 08

VENTANA DE CÁLCULO DE VENTA DE CABEZA DE RES

09

El usuario debe completar los datos según sea su cálculo propuesto

Si se desea examinar los datos se presiona el botón REGISTRAR.

Si se desea visualizar el resultado del cálculo de datos se presiona el botón CALCULAR.

Si se desea borrar los datos y cambiar por otros se presiona el botón LIMPIAR.

Si se desea regresar a la venta principal se presiona el botón REGRESAR.

Si se desea visualizar la gráfica con los datos proporcionados se presiona el botón GENERAR GRÁFICA.

Calculo Ventas MyRancher

MyRancher

CÁLCULO DE VENTA DE CABEZA DE RES

Ingrese cantidad de Ganado:

Ingrese Peso:

Ingrese precio x Kg. :

REGISTRAR

CALCULAR

LIMPIAR

REGRESAR

PESOS REGISTRADOS

500
450
550
400
500

|| Total de Kilos: [2400.0 Kg.]

||=====DATOS=====||
|| N° de reses sacrificadas es : [5]
|| Precio por Kilo de res es : [\$/18.0]
|| Peso total de reses sacrificadas : [2400.0 Kg.]
|| Ganancia Total es de : [\$/43200.0]

GENERAR GRAFICA

Ventas de cabeza de res

Vaca	Peso (Kg.)
Vaca [1]	480
Vaca [2]	450
Vaca [3]	520
Vaca [4]	400
Vaca [5]	480



GRUPO 08

MYRANCHER

CONTÁCTANOS

LIMA - PERÚ

06 DE MAYO DEL 2023

UNIVERSIDAD TECNOLÓGICA DEL PERÚ

DESARROLLADORES "GRUPO 08": <https://chat.whatsapp.com/Dd8M4ukN32cEICEK1bbKh5>