

ANÁLISIS DE CONTRATOS DE LA SECRETARÍA DEL BIENESTAR 2025

*Detección de riesgos
en contrataciones públicas*

284 contratos analizados · \$2.73 MMDP · 2025

Mtro. José César Romero Galván
Doctorante en Ciencias Políticas y Sociales – UNAM

Indicadores del Análisis

1,326

Registros totales de la
Secretaría de Bienestar

284

Contratos para
análisis financiero

\$2.73B

Monto total
analizado (MMDP)

\$9.62M

Promedio por
contrato (MDP)

\$0.38M

Mediana del total de contratos (MDP)

\$631.56M

Contrato máximo
MEDICA TEYCO SA DE CV

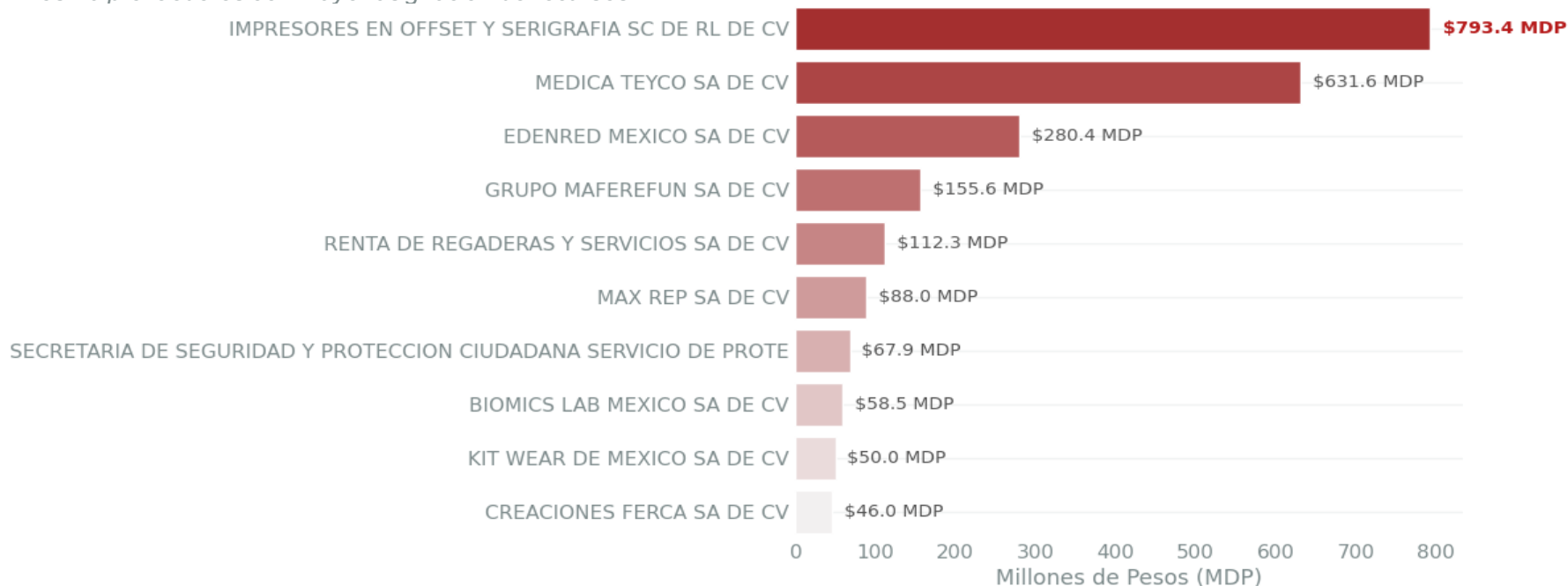
0

Coincidencias
listas SAT 69-B / Bis

*La enorme diferencia entre promedio y mediana revela que existen valores atípicos entre los contratos asignados y en los proveedores.
Son pocos los contratos que concentran la mayor parte del presupuesto.*

CONCENTRACIÓN DEL GASTO

Los 10 proveedores con mayor asignación de recursos



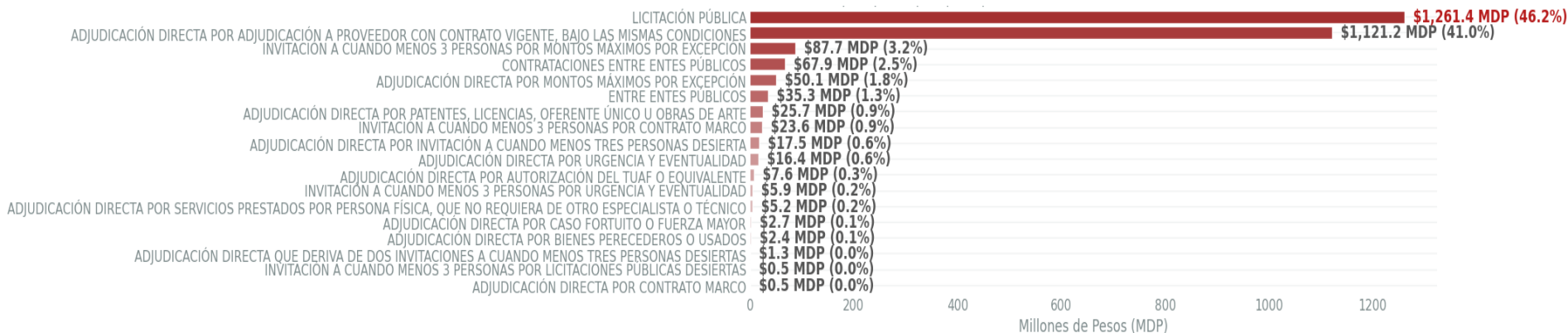
Fuente: Elaboración Propia con datos de Contratos de la Plataforma Integral de Compras 2025

Distribución del Presupuesto por Modalidades de Contratación

Bienestar 2025

MODALIDADES DE CONTRATACIÓN

Distribución del presupuesto por tipo de procedimiento

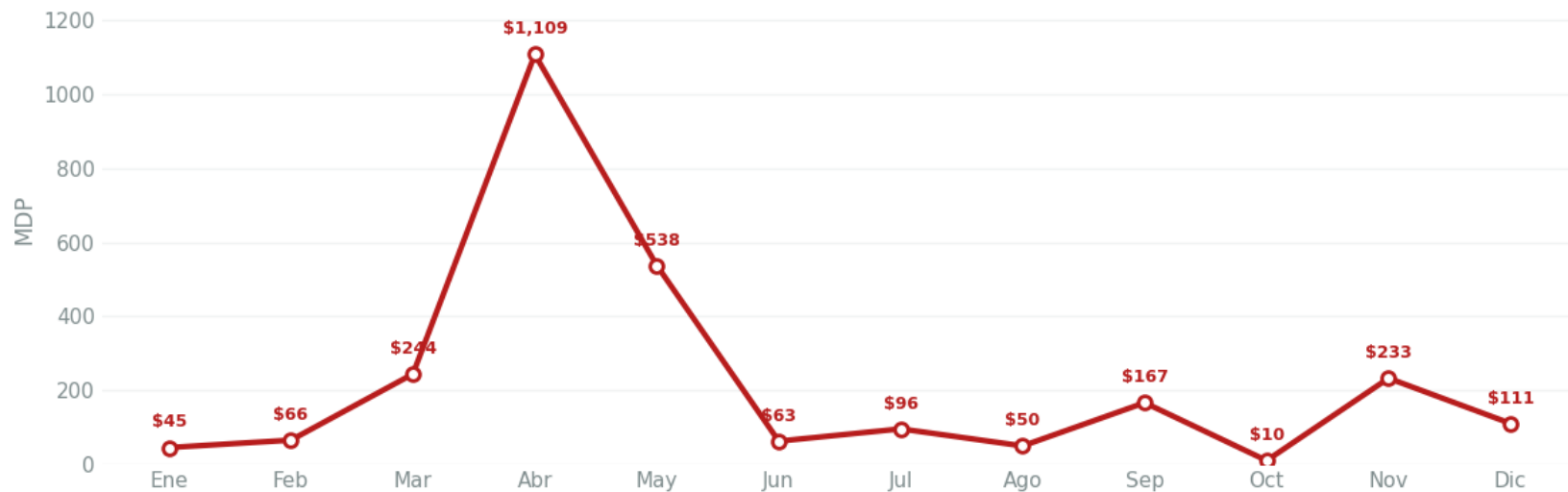


El 41% del presupuesto fue adjudicado de manera directa bajo contrato vigente, limitando la competencia y la transparencia en el proceso.

Fuente: Elaboración Propia con datos de Contratos de la Plataforma Integral de Compras 2025

GASTO ANUAL DE LA SECRETARÍA DEL BIENESTAR 2025

Ritmo de ejecución presupuestal mensual



Abril: Fue el pico máximo con 29 contratos asignados. El mayor contrato fue para MEDICA TEYCO SA DE CV por \$631.56 MDP por Adjudicación Directa.

Fuente: Elaboración Propia con datos de Contratos de la Plataforma Integral de Compras 2025

Contratos Asignados en el Mes de Abril de 2025

Bienestar 2025

DETALLES DEL GASTO EN EL MES DE ABRIL

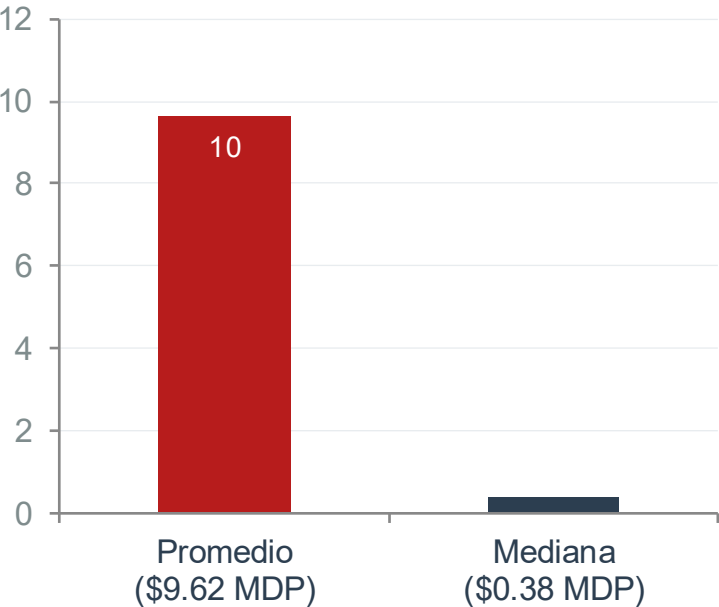
Se encontraron 29 contratos firmados en Abril. Los 5 contratos con mayor presupuesto

Concepto / Expediente	Proveedor Adjudicado	Tipo de Adjudicación	Monto (MDP)
ADQUISICIÓN DE EQUIPOS E INSUMOS MÉDICOS (TIRAS REACTIVAS Y OXIMETRO)	MEDICA TEYCO SA DE CV	ADJ. DIRECTA CONTRATO VIGENTE	\$631.56
SERV. INTEGRAL ARRENDAMIENTO MOBILIARIO PORTÁTIL Y SERVICIOS ADICIONALES	RENTA DE REGADERAS Y SERVICIOS SA DE CV	LICITACIÓN PÚBLICA	\$112.34
ADQUISICIÓN EQUIPO CÓMPUTO TIPO TABLET PROGRAMA SALUD	MAX REP SA DE CV	LICITACIÓN PÚBLICA	\$88.02
SERVICIO PROTECCIÓN, CUSTODIA, VIGILANCIA Y SEGURIDAD EN INSTALACIONES	SEC. DE SEG. Y PROTECCION CIUDADANA	ENTRE ENTES PÚBLICOS	\$67.92
ADQUISICIÓN EQUIPOS E INSUMOS MÉDICOS PERSONAL PROGRAMA SALUD	BIOMICS LAB MEXICO SA DE CV	ADJ. DIRECTA CONTRATO VIGENTE	\$48.40

Fuente: Elaboración Propia con datos de Contratos de la Plataforma Integral de Compras 2025

DISTRIBUCIÓN DE CONTRATOS

Análisis de variabilidad: ¿Montos fijos o dispersos?



\$631.56 MDP

Contrato con mayor monto — MEDICA TEYCO SA DE CV

Total de Contratos284

Promedio\$9.62 MDP

Mediana\$0.38 MDP

Máximo\$631.56 MDP

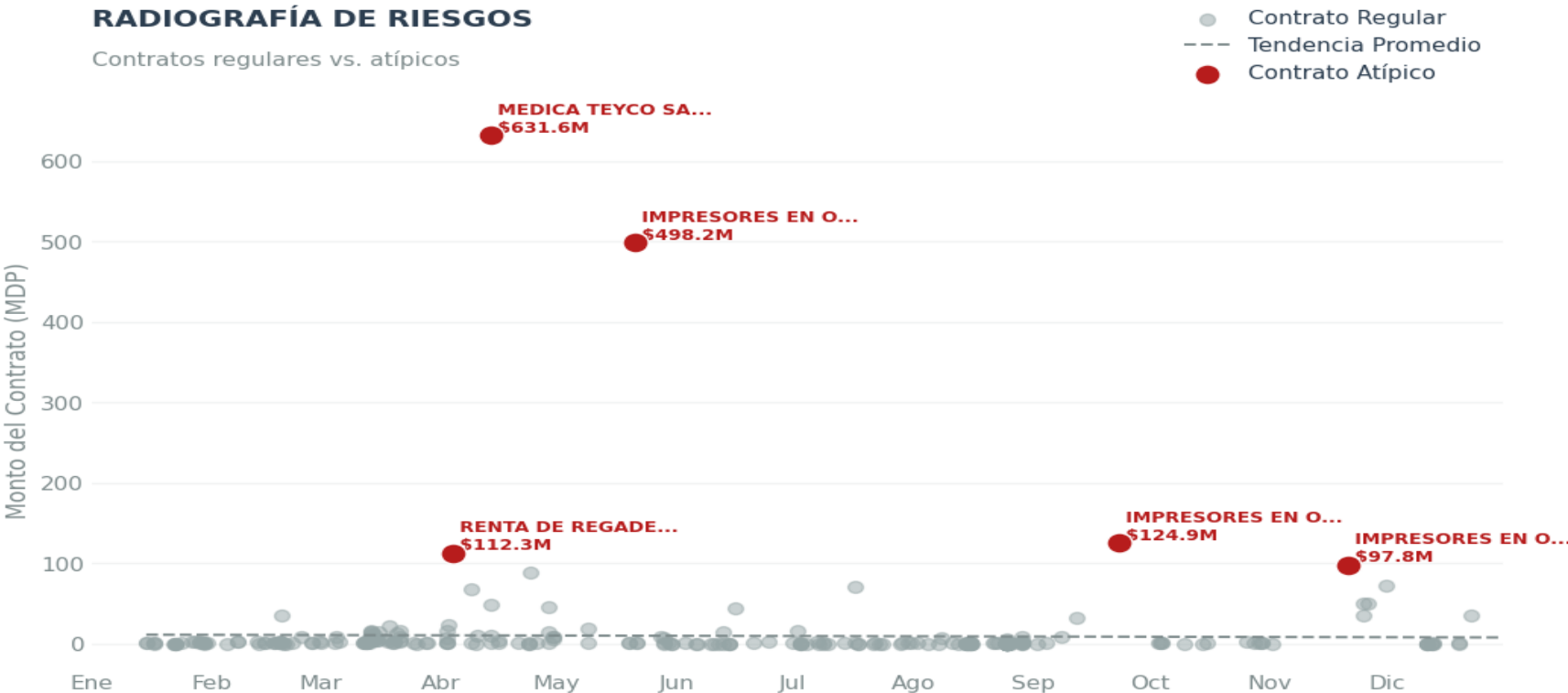
La mediana de \$0.38 MDP es el monto del valor de los contratos que más se repite. El promedio de \$9.62 MDP se dispara por pocos contratos multimillonarios de adjudicación directa.

Detalles de los 5 Contratistas más Beneficiados de la Secretaría del Bienestar en 2025

Agrupado por Proveedor y Tipo de Procedimiento

Proveedor / Contratista	Tipo Procedimiento	Contratos	Monto Total	Promedio	Mediana	Máximo
MEDICA TEYCO SA DE CV	ADJ. DIRECTA PROVEEDOR VIGENTE	1	\$631.56	\$631.56	\$631.56	\$631.56
IMPRESORES EN OFFSET Y SERIGRAFIA SC DE RL DE CV	LICITACIÓN PÚBLICA	1	\$498.21	\$498.21	\$498.21	\$498.21
	ADJ. DIRECTA PROVEEDOR VIGENTE	3	\$295.15	\$98.38	\$97.79	\$124.86
EDENRED MEXICO SA DE CV	LICITACIÓN PÚBLICA	27	\$265.26	\$9.82	\$8.44	\$31.79
RENTA DE REGADERAS Y SERVICIOS SA DE CV	LICITACIÓN PÚBLICA	1	\$112.34	\$112.34	\$112.34	\$112.34
GRUPO MAFEREFUN SA DE CV	ADJ. DIRECTA PROVEEDOR VIGENTE	2	\$85.00	\$42.50	\$42.50	\$50.00
	LICITACIÓN PÚBLICA	1	\$70.00	\$70.00	\$70.00	\$70.00

Fuente: Elaboración Propia con datos de Contratos de la Plataforma Integral de Compras 2025



Fuente: Elaboración Propia con datos de Contratos de la Plataforma Integral de Compras 2025

Cruce con Listas del SAT: Artículos 69-B y 69-B Bis del Código Fiscal de la Federación

RESULTADO NEGATIVO

No se encontraron coincidencias con los listados del SAT (Art. 69-B y 69-B Bis)

Art. 69-B

Empresas que Facturan Operaciones Simuladas

11,270 registros

0 coincidencias encontradas

Art. 69-B Bis

Listado Global de Contribuyentes

3 registros

0 coincidencias encontradas

Art. 69-B: Detección de simulación de operaciones sin activos, personal o infraestructura para respaldarlas.

Art. 69-Bis: Detección de transmisión indebida de perdidas fiscales para eludir el pago de impuestos.

Conclusiones del Análisis de Contratos de la Secretaría del Bienestar 2025

01

Distribución del Presupuesto

La mediana de \$0.38 MDP es el monto del valor de los contratos que más se repite. El promedio de \$9.62 MDP se dispara por pocos contratos multimillonarios de adjudicación directa.

03

Pico Atípico en Abril

29 contratos con el monto más alto del año en Abril: \$631.56 MDP a MEDICA TEYCO SA DE CV por Adjudicación Directa bajo contrato vigente.

02

Concentración en Adjudicación Directa

El grueso del dinero fluye hacia proveedores recurrentes. Los mecanismos competitivos quedan relegados a los remanentes del presupuesto.

04

Sin Coincidencias con Listas del SAT

Ningún proveedor aparece en las listas del SAT.

Análisis de Contratos de la Secretaría del Bienestar 2025

284 contratos analizados | \$2.73 MMDP | 1,326 registros totales de la Secretaría del Bienestar

Mtro. José César Romero Galván

Doctorante en Ciencias Políticas y Sociales — UNAM

GitHub: [RomeroStats](#)

Políticas Públicas | Ciencia de Datos