

# ROPERO - TOCADOR

MELAMINA DE 18MM

ROP- 1



Cant	largo	Ancho	Descripción	L	L	A	A	COLOR
1	1600 mm	550 mm	TABLERO		G	G	G	BLANCO - CANTO BLANCO
3	1564 mm	479 mm	TABLERO	D				
4	1564 mm	79 mm	AMARRE	D				
2	1100 mm	479 mm	PARANTE	D		D	D	
2	1094 mm	263 mm	PUERTA	G	G	G	G	
2	1083 mm	479 mm	PARANTE	D			D	
1	904 mm	169 mm	PARANTE	D				
1	899 mm	340 mm	PUERTA-ESPEJO	D	D	D	D	
12	710 mm	118 mm	CAJON	D	D			
2	698 mm	479 mm	PARANTE	D		D	D	
1	584 mm	479 mm	DIVISION	D				
2	520 mm	479 mm	REPISA	D				
2	520 mm	199 mm	REPISA	D				
4	504 mm	79 mm	AMARRE	D				
2	479 mm	299 mm	PARANTE	D		D		
1	479 mm	282 mm	DIVISION			D		
2	459 mm	98 mm	CAJON	D	D			
12	438 mm	138 mm	CAJON	D	D			
2	400 mm	98 mm	CAJON	D	D			
1	1600 mm	1101 mm	NORDEX					
1	1600 mm	619 mm	NORDEX					MDF 3MM
1	1600 mm	317 mm	NORDEX					
6	745 mm	439 mm	NORDEX					
1	494 mm	399 mm	NORDEX					
2	1094 mm	263 mm	PUERTA	G	G	G	G	VIOLETA - CANTO VIO
2	793 mm	291 mm	PUERTA	G	G	G	G	
4	793 mm	199 mm	FRENTE	G	G	G	G	
2	793 mm	199 mm	FRENTE	G	G	G	G	
1	510 mm	173 mm	FRENTE	G	G	G	G	
3	250 mm	170 mm	REPISA - ES					

CANT	MATERIAL
13	jaladores 96mm
7	pares de bisagras
6	deslizadores
150	tornillos 4x50mm
50	tornillos 3.5x15mm
50	tornillos 4x40 mm
2	piston de aire
1	accesorio push
	canto delgado
	canto grueso
1	espejo 34.4x90

**Lepton Sistemas**

**BLANCO- CANTO BLANCO**

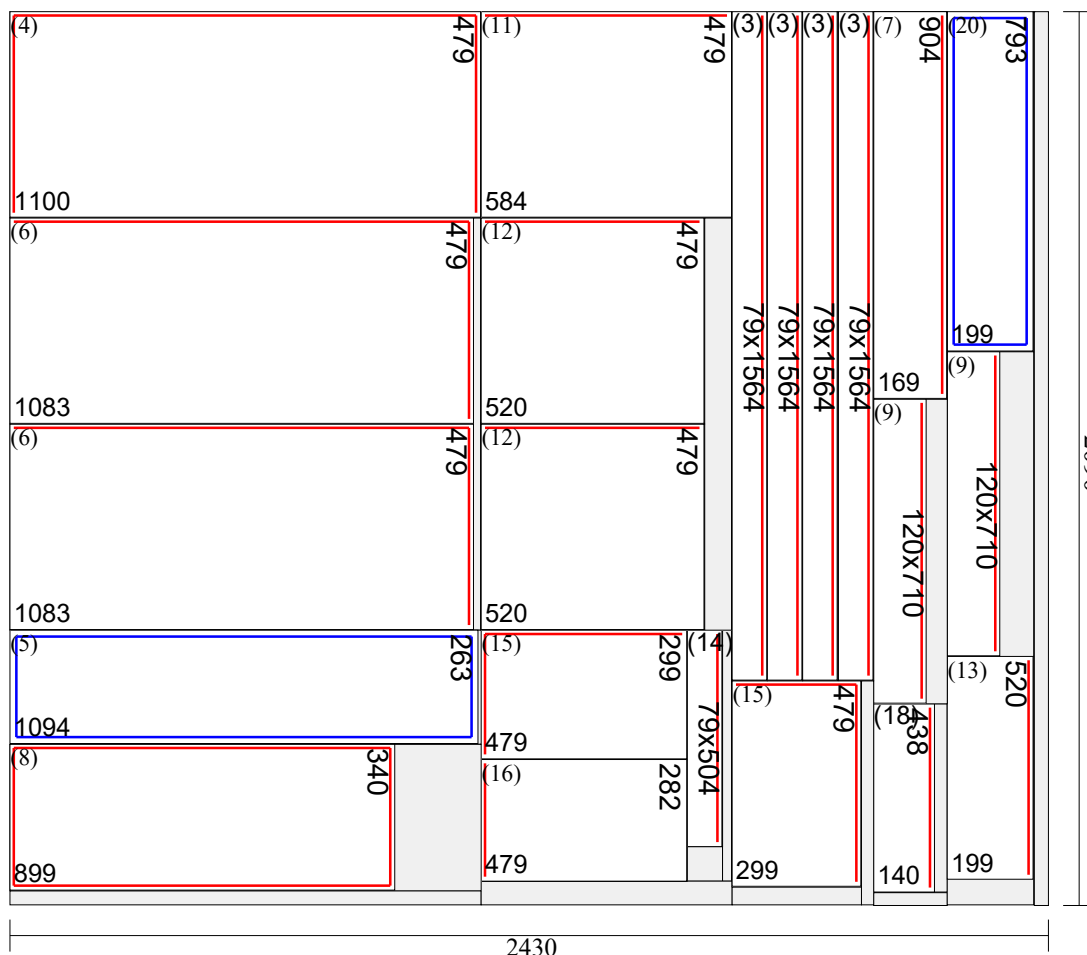
Av. Cabildo 4447 Piso 2 Bs. As. Argentina - 5411-4702-6879

Fecha: 26/04/2022

Hoja: 2/ 3 13:21:28  
E = 1:15
















E-mail:comercial@lepton.com.

1 de 2430 x 2090 Placa Entera



Piezas ubicadas


Rtes.Sobrantes

T	Ref.	Cant.	Base	Altura	Detalle
	(18)	1	438	140	
	(13)	1	520	199	
	(9)	2	710	120	
	(14)	1	504	79	
	(16)	1	479	282	
	(20)	1	793	199	
	(7)	1	904	169	
	(15)	2	479	299	
	(3)	4	1564	79	
	(12)	2	520	479	
	(11)	1	584	479	
	(8)	1	899	340	
	(5)	1	1094	263	
	(6)	2	1083	479	
	(4)	1	1100	479	

DESPERDICIO = 10.665 %

DESPLAZAMIENTOS = 37 por c/placa 31.41 mts

 DELGADO

 GRUESO



**Lepton Sistemas**

BLANCO- CANTO BLANCO

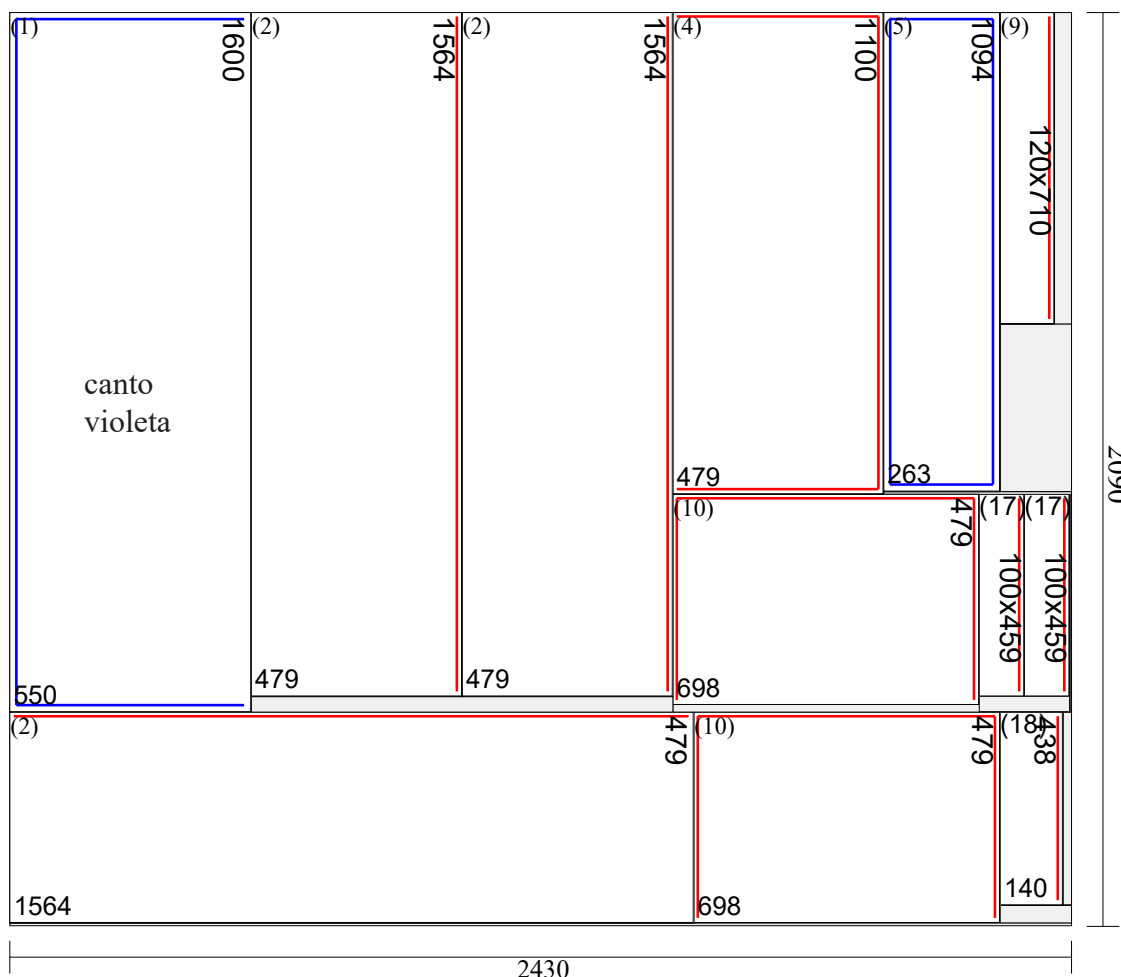
Av. Cabildo 4447 Piso 2 Bs. As. Argentin - 5411-4702-6879

Fecha: 26/04/2022

Hoja: 1/ 3 13:21:28  
E = 1:15









E-mail:comercial@lepton.com.

1 de 2430 x 2090 Placa Entera





Piezas ubicadas

Rtes.Sobrantes

T	Ref.	Cant.	Base	Altura	Detalle
	(17)	2	459	100	
	(9)	1	710	120	
	(18)	1	438	140	
	(5)	1	1094	263	
	(10)	2	698	479	
	(4)	1	1100	479	
	(2)	3	1564	479	
	(1)	1	1600	550	

DESPERDICIO = 4.521 %

DESPLAZAMIENTOS = 21 por c/placa 18.98 mts

 DELGADO  GRUESO

**Lepton Sistemas**

**VIOLETA - CANTOVIOLETA**

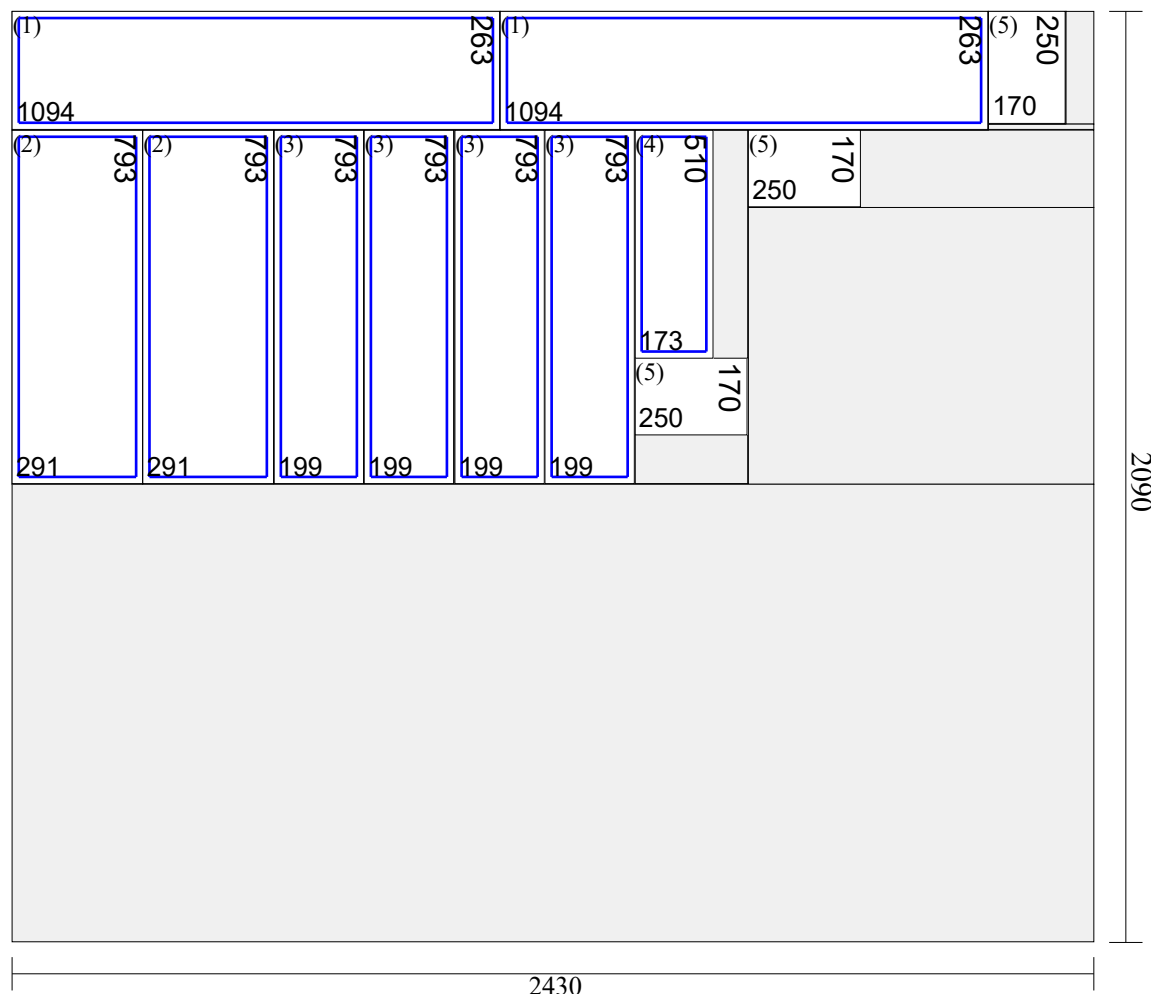
Av. Cabildo 4447 Piso 2 Bs. As. Argentina - 5411-4702-6879

Fecha: 26/04/2022

Hoja: 1/ 1 13:26:36  
E = 1:15






E-mail:comercial@lepton.com.

1 de 2430 x 2090 Placa Entera



2430 Rtes.Sobrantes

Piezas ubicadas

T	Ref.	Cant.	Base	Altura	Detalle
	(5)	3	250	170	
	(4)	1	173	510	
	(3)	4	199	793	
	(2)	2	291	793	
	(1)	2	1094	263	

DESPERDICIO = 62.905 %

DESPLAZAMIENTOS = 18 por c/placa 13.45 mts

 GRUESO